

Федеральная таможенная служба

**ТАМОЖЕННАЯ СТАТИСТИКА  
ВНЕШНЕЙ ТОРГОВЛИ  
РОССИЙСКОЙ ФЕДЕРАЦИИ**

СБОРНИК

2009 год

Москва 2010

БК 65.428  
Т17

Бюллетень зарегистрирован в Министерстве печати и информации  
Российской Федерации 2 февраля 1994 года,  
регистрационный номер 012366

Бюллетень издается с 1994 года.

При перепечатке материалов из бюллетеня ссылка на  
“Таможенную статистику внешней торговли Российской Федерации” обязательна

© Федеральная таможенная служба  
России, 2010

## ПРЕДИСЛОВИЕ

В сборнике «Таможенная статистика внешней торговли Российской Федерации» за 2009 год содержатся данные о торговле Российской Федерации с зарубежными странами.

Материалы сборника подготовлены на основе обработки и обобщения около 4,0 млн. грузовых таможенных деклараций, представляемых на таможенных российских участниками внешнеэкономических связей при перемещении ими товаров через таможенную границу Российской Федерации.

Сборник содержит данные:

- об экспорте и импорте в целом, а также с разбивкой по группам стран и странам;
- об экспорте и импорте в распределении по группам товаров (товарная структура, двузначные позиции ТН ВЭД России);
- индексы средних цен и физического объема;
- об экспорте и импорте в натуральном и стоимостном выражении по товарам (по 4-значным подгруппам);
- об экспорте и импорте в разрезе «страна-товар».

Таблицы сборника содержат данные о торговле России со странами дальнего зарубежья и странами СНГ.

Стоимостные показатели экспорта и импорта приведены в долларах США. Пересчет статистической стоимости в доллары США произведен по текущему курсу, котируемому Центральным банком Российской Федерации.

Данные сборника разработаны на основе положений «Методологии таможенной статистики внешней торговли», приведенных в кратких методологических пояснениях.

Отдельные наименования товарных позиций и субпозиций приведены в сокращении. Полный текст этих сокращенных наименований приведен в третьем издании ТН ВЭД России, введенной в действие с 01.01.2007 Постановлением Правительства Российской Федерации от 27.11.2006 № 718.

В соответствии с методологическим документом ООН «Статистика международной торговли. Концепция и определения» не включены в экспорт и импорт товары, не пересекающие таможенную границу Российской Федерации, в частности, рыба и все виды морских продуктов, выловленные (добытые) отечественными судами в открытом море и продаваемые с них за границу, в том числе на иностранные суда, находящиеся в территориальных водах иностранных государств или в открытом море, а также бункерное топливо, горючее, продовольствие и материалы. Указанные товары учитываются отдельно и должны включаться в обобщающие показатели экспорта и импорта при составлении национальных счетов и платежного баланса.

Статистическая стоимость при экспорте энергоносителей, перемещаемых трубопроводным транспортом и по линиям электропередач, соответствует фактурной стоимости товаров, заявленной в грузовых таможенных декларациях, пересчитанной в доллары США.

В настоящей публикации не учтен ввоз и вывоз физическими лицами товаров, не предназначенных для производственной или иной коммерческой деятельности.

Сведения о взаимной торговле России и Белоруссии за 2008 и 2009 гг. приведены на основе данных Федеральной службы государственной статистики, представлены в общих итогах внешней торговли Российской Федерации (табл. 1, 2, 3, 4) и как приложение к сборнику (приложения 2, 3, 4, 5).

В связи с выходом Грузии из Соглашения о создании СНГ, в 2009 году с сентября по декабрь Грузия включена в группу стран Дальнего зарубежья.

Сборник подготовлен Управлением таможенной статистики и анализа совместно с Главным научно-информационным вычислительным центром ФТС России.

## **Условные обозначения:**

- - явление отсутствует
- ... - данных не имеется
- 0 - небольшая величина (меньше половины используемой единицы измерения)
- x - значение не приводится ввиду значительного различия в размерности величин (темп роста свыше 100%)

В таблицах в отдельных случаях возможны незначительные расхождения между итогом и суммой слагаемых, что связано с округлением данных.

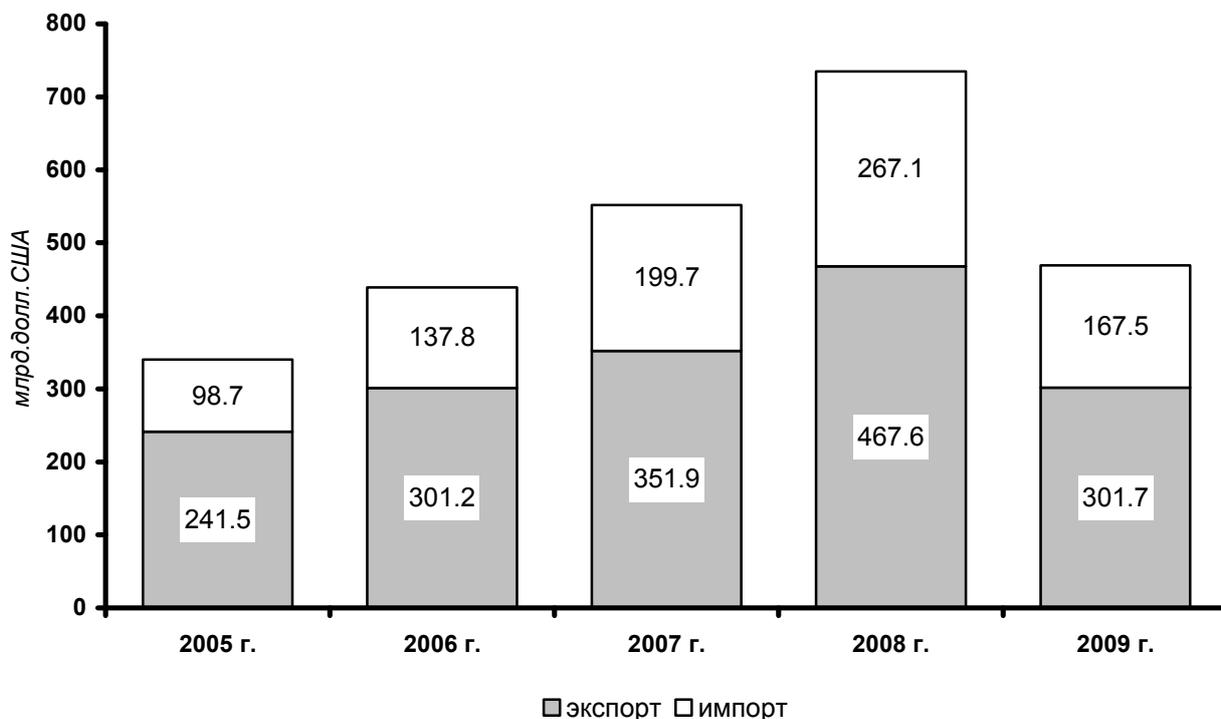
## Введение

### Внешняя торговля России в 2009 году

Внешнеторговый оборот России в 2009 году составил 469,2 млрд. долларов США и по сравнению с 2008 годом снизился на 36,1%, в том числе со странами дальнего зарубежья – 400,6 млрд. долларов США (на 36,2%), со странами СНГ – 68,6 млрд. долларов США (снижение на 35,5%).

В общем объеме внешнеторгового оборота на долю стран дальнего зарубежья в 2009 году приходилось 85,4%, на долю стран СНГ – 14,6%.

#### Динамика объема внешнеторгового оборота в 2005–2009 годах<sup>1</sup>

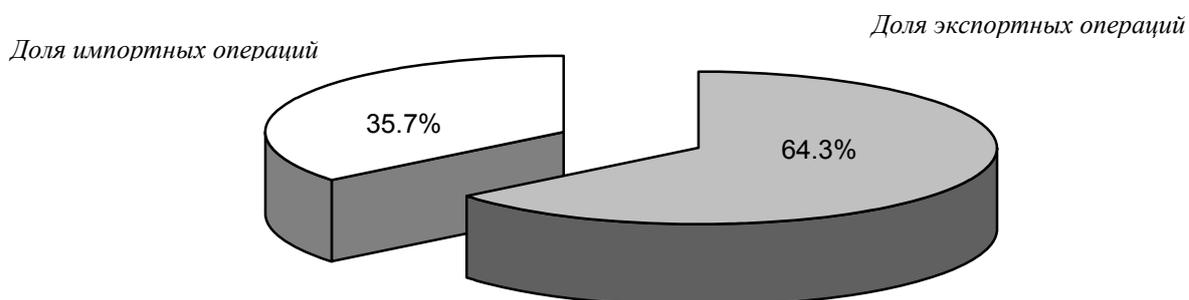


Сальдо торгового баланса в 2009 году составило 134,3 млрд. долларов США, сократившись по сравнению с 2008 годом на 66,2 млрд. долларов США.

<sup>1</sup> С учетом торговли России с Белоруссией

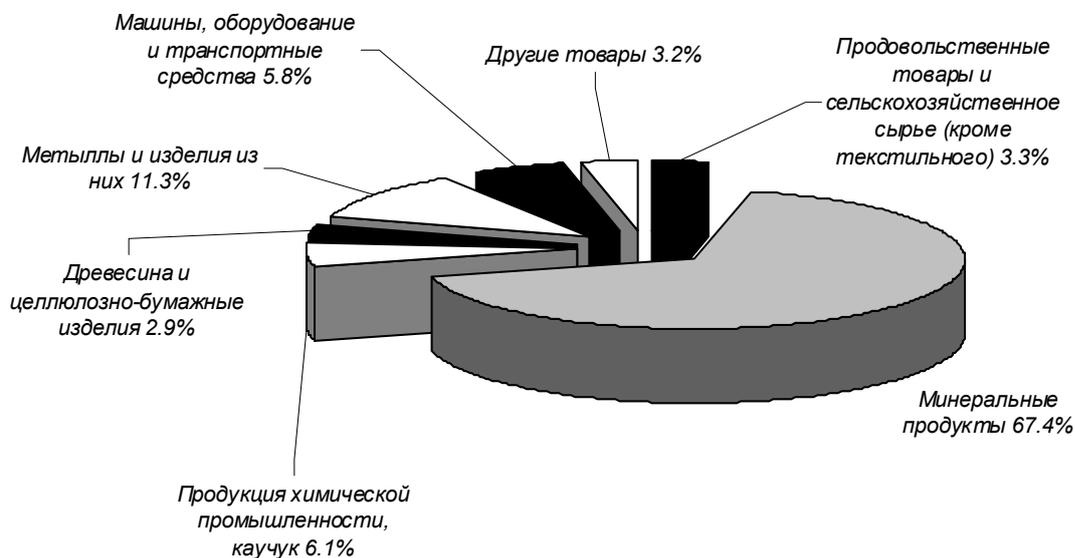
## II

### Соотношение стоимостных объемов экспортных и импортных операций



Экспорт России в стоимостном выражении в 2009 году составил 301,7 млрд. долларов США и по сравнению с 2008 годом снизился на 35,5%, в том числе в страны дальнего зарубежья – 255,0 млрд. долларов США (снижение на 35,9%), в страны СНГ – 46,7 млрд. долларов США (снижение на 32,8%).

### Товарная структура экспорта Российской Федерации в 2009 году<sup>2</sup>

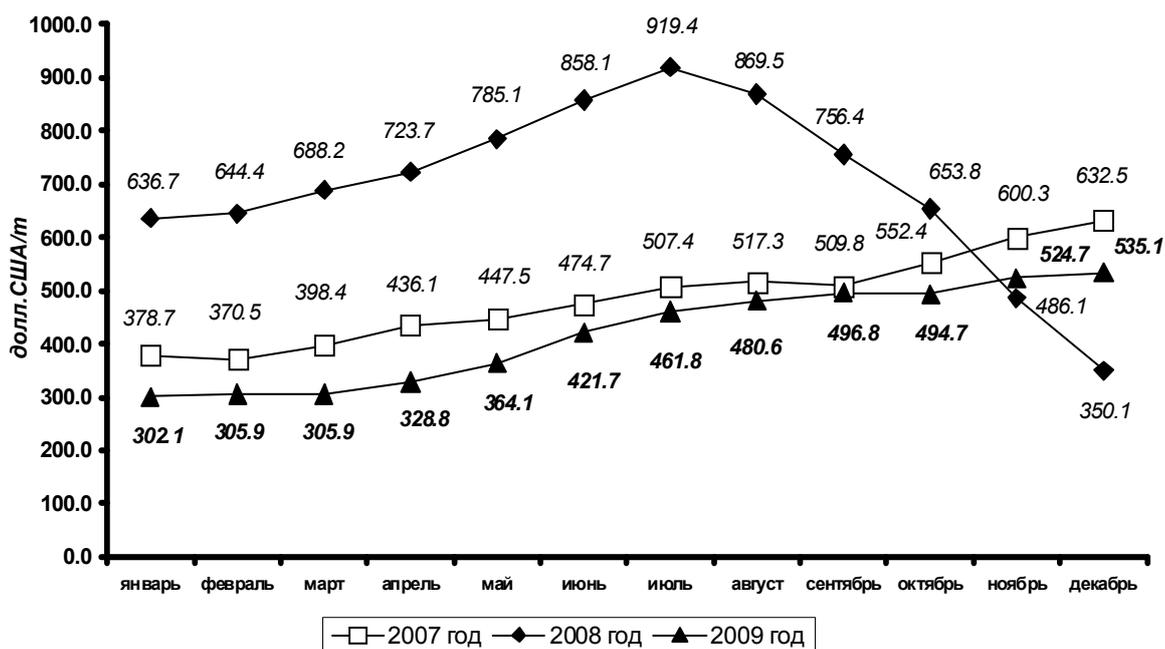


<sup>2</sup> Без учета торговли России с Белоруссией

### III

В товарной структуре экспорта России в 2009 году удельный вес топливно-энергетических товаров составил 66,7%, стоимостной объем экспорта этой группы по сравнению с 2008 годом снизился на 38,2%.

#### Динамика цен на нефть, вывозимую в страны дальнего зарубежья, в 2007–2009 годах



Средняя экспортная контрактная цена на российскую нефть, вывозимую в страны дальнего зарубежья, в 2009 году составила 420,1 долл.США/т. В течение 2009 года отмечался рост средней контрактной цены на нефть, которая в январе составила 302,1 долл.США/т, а в декабре – 535,1 долл.США/т.

Удельный вес металлов и изделий из них составил 11,3%. Стоимостной объем экспорта металлов и изделий из них в 2009 году снизился по сравнению с 2008 годом на 37,6%.

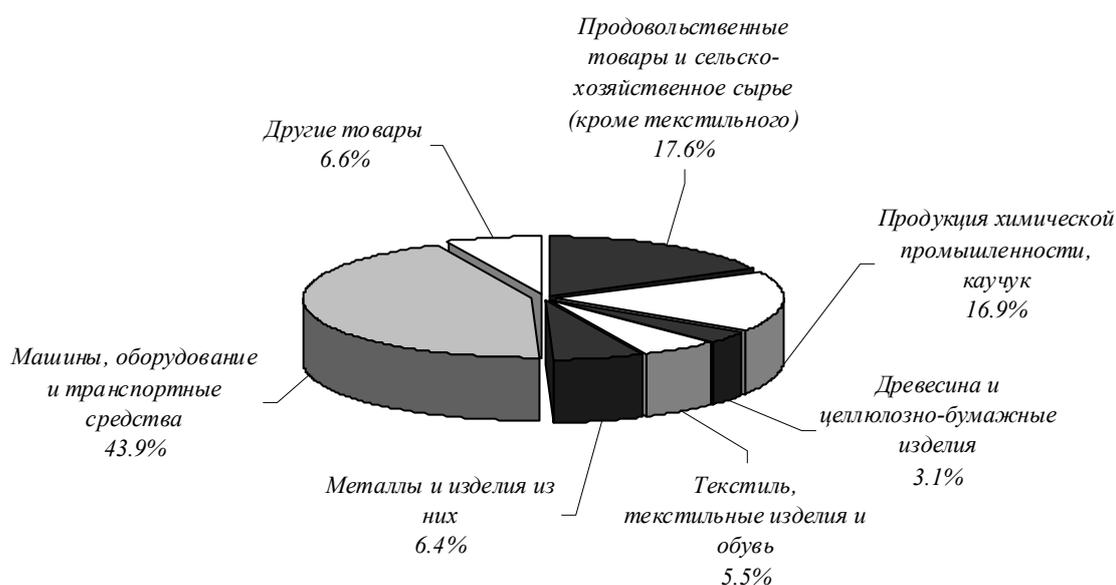
Стоимостной объем экспорта продукции химической промышленности в 2009 году снизился на 38,3%, при этом, удельный вес данной товарной группы в общем объеме экспорта составил 6,1%.

Доля продукции машиностроения в общем экспорте России в 2009 году составила 5,8%. Стоимостной объем экспорта этой продукции снизился на 17,9%.

Удельный вес продовольственных товаров и сельскохозяйственного сырья в стоимостном объеме экспорта страны возрос на 1,4 процентных пункта по сравнению с уровнем 2008 года и составил 3,3%. Стоимостной объем данной товарной группы увеличился на 10,8%.

Российский импорт в 2008 году составил 167,5 млрд. долларов США и по сравнению с 2008 годом снизился на 37,3%, в том числе из стран дальнего зарубежья – 145,6 млрд. долларов США, из стран СНГ – 21,9 млрд. долларов США. При этом снижение импорта из стран дальнего зарубежья составило 36,8%, из стран СНГ – 40,4%.

### Товарная структура импорта Российской Федерации в 2009 году<sup>3</sup>



Удельный вес продукции машиностроения в структуре российского импорта в 2009 году составил 43,9 % (в 2008 году – 53,2%). Стоимостной объем импорта продукции машиностроения сократился по сравнению с 2008 годом на 48,3%.

Удельный вес продовольственных товаров и сырья для их производства в общем импорте в 2009 году составил 13,0%, что превысило уровень 2008 года на 4,6 процентных пункта, при этом стоимостной объем ввоза этой продукции снизился на 15,0%.

В 2009 году по сравнению с прошлым годом уменьшились закупки продукции химической промышленности в стоимостном выражении на 20,9%. Доля этой продукции составила 16,9% против 13,4% в предыдущем году.

Снижение импорта в 2009 году металлов и изделий из них составило 40,7%, а удельный вес этих товаров – 6,4% против 6,8% в 2008 году, лесоматериалов и целлюлозно-бумажных изделий – 20,6% (3,1% против 2,4%), текстиля, текстильных изделий и обуви – 17,9% (5,5% против 4,2%).

<sup>3</sup> Без учета торговли России с Белоруссией



Крупнейшим экономическим партнером России остается Европейский Союз, на его долю в 2009 году приходилось 50,3% российского товарооборота (в 2008 году – 52,1%), на страны СНГ – 14,6% (14,5%), на страны ЕврАзЭС – 8,7% (8,2%), на страны АТЭС – 20,7% (20,3%).

#### Объемы торговли со странами дальнего зарубежья<sup>4</sup> и СНГ в 2009 году

Страны дальнего зарубежья <sup>4</sup>	Товарооборот, млрд. долларов США	В процентах к 2008 году	Страны СНГ	Товарооборот, млрд. долларов США	В процентах к 2008 году
Германия	39,9	59,3	Украина	22,9	57,6
Нидерланды	39,9	64,5	Белоруссия <sup>5</sup>	23,4	68,8
Китай	39,5	70,7	Казахстан	12,8	65,2
Италия	32,9	62,2	Узбекистан	2,5	76,2
Турция	19,6	58,0	Азербайджан	1,8	74,8
США	18,4	67,8	Киргизия	1,3	71,3
Франция	17,2	77,2	Молдова	1,0	58,2
Польша	16,7	61,3	Туркмения	1,0	114,9
Япония	14,5	50,2	Таджикистан	0,8	78,1
Финляндия	13,1	58,6	Армения	0,7	80,7
			Грузия <sup>6</sup>	0,3	46,5

<sup>4</sup> Основные торговые партнеры Российской Федерации

<sup>5</sup> По данным Федеральной службы государственной статистики

<sup>6</sup> Данные по Грузии приведены с учетом объемов товарооборота после выхода страны из СНГ

Таблица 1.

**Общие итоги внешней торговли Российской Федерации**

(миллионов долларов США)

	Экспорт	Импорт	Сальдо	В % к предыдущему году	
				Экспорт	Импорт
<b>2005</b>	241473.2	98707.5	142765.7	-	-
<b>2006</b>	301244.2	137806.9	163437.3	124.8	139.6
<b>2007</b>	351928.2	199746.3	152181.9	116.8	144.9
<b>2008</b>	467580.5	267100.7	200479.8	132.9	133.7
<b>2009</b>	301750.7	167457.0	134293.7	64.5	62.7

Таблица 2.

**Внешняя торговля Российской Федерации по группам стран \*)**

(миллионов долларов США)

Группы стран	Год 2008		Год 2009		Год 2009 в % к 2008
	Стоимость, млн.долл.	Удельный вес, в % к итогу	Стоимость, млн.долл.	Удельный вес, в % к итогу	
<b>ВСЕГО</b>					
Экспорт	467580.5	100.0	301750.7	100.0	64.5
Импорт	267100.7	100.0	167457.0	100.0	62.7
Сальдо	200479.8	-	134293.7	-	-
<b>СНГ - CIS</b>					
Экспорт	69655.9	14.9	46783.7	15.5	67.2
Импорт	36606.9	13.7	21805.6	13.0	59.6
Сальдо	33049.0	-	24978.1	-	-
<b>ЕВРАЗЭС - ЕАЕС</b>					
Экспорт	40945.8	8.8	29048.6	9.6	70.9
Импорт	18935.1	7.1	11833.0	7.1	62.5
Сальдо	22010.7	-	17215.6	-	-
<b>ОЭСР - OECD</b>					
Экспорт	312343.0	66.8	193636.4	64.2	62.0
Импорт	167428.6	62.7	101088.2	60.4	60.4
Сальдо	144914.4	-	92548.2	-	-
<b>ЕС - EU</b>					
Экспорт	265894.7	56.9	160812.8	53.3	60.5
Импорт	116522.5	43.6	75364.5	45.0	64.7
Сальдо	149372.2	-	85448.3	-	-
<b>ОПЕК - ОПЕС</b>					
Экспорт	7819.8	1.7	6607.1	2.2	84.5
Импорт	1522.9	0.6	930.4	0.6	61.1
Сальдо	6296.9	-	5676.7	-	-
<b>АТЭС - АПЕС</b>					
Экспорт	60307.4	12.9	45373.1	15.0	75.2
Импорт	89185.1	33.4	51873.0	31.0	58.2
Сальдо	-28877.7	-	-6499.9	-	-

\*) Учтены данные о торговле с Белоруссией.

## Индексы внешней торговли Российской Федерации в 2009 г.

(2008г. = 100%)

Индексы	Экспорт			Импорт		
	Во все страны	в том числе:		Из всех стран	в том числе:	
		в страны дальнего зарубежья	в страны СНГ		из стран дальнего зарубежья	из стран СНГ
Средних цен	66.5	65.0	76.4	99.1	103.4	77.5
Физического объема	97.0	98.6	87.9	63.3	61.1	76.9

Примечание: Индексы средних цен и физического объема исчислены с учётом Белоруссии

Таблица 4

**Объем внешней торговли Российской Федерации по странам**

(тысяч долларов США)

	Экспорт		Импорт		Сальдо	
	Год 2008	Год 2009	Год 2008	Год 2009	Год 2008	Год 2009
Всего	467580544	301750657	267100703	167456954	200479841	134293703
<b>ЕВРОПА - EUROPE</b>						
АВСТРИЯ - AUSTRIA	2303384	1624870	3114873	2060889	-811489	-436019
АЛБАНИЯ - ALBANIA	177289	53975	28022	4220	149267	49756
БЕЛАРУСЬ - BELARUS	23507356	16717150	10551896	6713942	12955460	10003208
БЕЛЬГИЯ - BELGIUM	4618494	4044490	4061895	2539994	556599	1504496
БОЛГАРИЯ - BULGARIA	4892276	2187888	639703	423515	4252573	1764373
БОСНИЯ И ГЕРЦЕГОВИНА - BOSNIA AND HERZEGOWINA	129084	209061	16625	23052	112459	186008
ВЕНГРИЯ - HUNGARY	9219700	3898748	3685319	2631018	5534382	1267730
ГЕРМАНИЯ - GERMANY	33164299	18711630	34115493	21200437	-951193	-2488807
ГИБРАЛТАР - GIBRALTAR	233336	77346	24	55	233312	77291
ГРЕЦИЯ - GREECE	4305850	2336681	438874	342127	3866977	1994555
ДАНИЯ - DENMARK	1851963	1795742	1828657	1373196	23307	422546
ДЖЕРСИ - JERSEY	40681	10751	76	-	40605	10751
ИРЛАНДИЯ - IRELAND	144078	160806	914260	669165	-770182	-508359
ИСЛАНДИЯ - ICELAND	15299	3881	80715	53940	-65416	-50058
ИСПАНИЯ - SPAIN	5060884	2891970	4268668	2277367	792216	614603
ИТАЛИЯ - ITALY	41998900	25058308	11001643	7887278	30997257	17171030
ЛАТВИЯ - LATVIA	7896568	4152451	593582	396512	7302987	3755939
ЛИТВА - LITHUANIA	4580608	3407298	941032	840872	3639576	2566426
ЛИХТЕНШТЕЙН - LIECHTENSTEIN	469840	166232	10920	6653	458919	159578
ЛЮКСЕМБУРГ - LUXEMBOURG	11418	3407	206089	122565	-194671	-119159
МАЛЬТА - MALTA	1019884	447965	46661	6391	973223	441574
МОЛДОВА, РЕСПУБЛИКА - MOLDOVA, REPUBLIC OF	1146732	694982	651764	352285	494969	342697
МОНАКО - MONACO	9435	149	7707	5026	1728	-4878
НИДЕРЛАНДЫ - NETHERLANDS	56972856	36297075	4816750	3586236	52156106	32710839
НОРВЕГИЯ - NORWAY	1183066	756315	1185302	1120562	-2236	-364247
ПОЛЬША - POLAND	20193638	12499537	7060221	4214806	13133416	8284731
ПОРТУГАЛИЯ - PORTUGAL	209450	132966	318234	239916	-108784	-106949
РЕСПУБЛИКА МАКЕДОНИЯ - MACEDONIA	55841	29108	62954	43732	-7114	-14623
РУМЫНИЯ - ROMANIA	4165648	1557745	1018805	876447	3146843	681298

Продолжение табл. 4

	Экспорт		Импорт		Сальдо	
	Год 2008	Год 2009	Год 2008	Год 2009	Год 2008	Год 2009
САН-МАРИНО - SAN MARINO	5995	3138	1976	1081	4019	2057
СЕРБИЯ - SERBIA	1247667	747336	522685	358439	724982	388897
СЛОВАКИЯ - SLOVAKIA	6564718	2969480	2995224	1808323	3569494	1161157
СЛОВЕНИЯ - SLOVENIA	312338	82229	1155337	787574	-842999	-705346
СОЕДИНЕННОЕ КОРОЛЕВСТВО - GREAT BRITAIN	14883860	9073132	7615540	3542679	7268320	5530453
СТРАНЫ ЕС - MEMBER-COUNTRIES OF THE EU	384	-	310985	389403	-310602	-389403
УКРАИНА - UKRAINE	23566980	13810988	16254247	9129099	7312733	4681889
ФАРЕРСКИЕ ОСТРОВА - FAROE ISLANDS	779	1851	17395	12624	-16617	-10773
ФИНЛЯНДИЯ - FINLAND	15741200	9159275	6639380	3953976	9101819	5205299
ФРАНЦИЯ - FRANCE	12200946	8722185	10015026	8428145	2185920	294039
ХОРВАТИЯ - CROATIA	1787757	765804	214883	154323	1572875	611481
ЧЕРНОГОРИЯ - MONTENEGRO	96562	59632	1460	2256	95102	57376
ЧЕШСКАЯ РЕСПУБЛИКА - CZECH REPUBLIC	7249806	4435428	3613849	2318940	3635957	2116487
ШВЕЙЦАРИЯ - SWITZERLAND	9557203	6319892	2381576	1961579	7175627	4358313
ШВЕЦИЯ - SWEDEN	4123174	3199777	4532560	2036513	-409387	1163264
ШПИЦБЕРГЕН И ЯН МАЙЕН - SVALBARD AND JAN MAYEN ISLANDS	7785	57	239	1	7546	56
ЭСТОНИЯ - ESTONIA	954629	1169535	521579	387468	433050	782067
<b>АЗИЯ - ASIA</b>						
АБХАЗИЯ - REPUBLIC ABHAZIA	17389	106019	2315	22655	15074	83365
АЗЕРБАЙДЖАН - AZERBAIJAN	1966163	1468316	412301	311385	1553862	1156930
АРМЕНИЯ - ARMENIA	692271	611923	204168	111231	488103	500692
АФГАНИСТАН - AFGHANISTAN	172336	336371	15135	15265	157201	321106
БАНГЛАДЕШ - BANGLADESH	222458	105315	145283	124820	77175	-19505
БАХРЕЙН - BAHRAIN	2627	1226	1010	682	1617	544
ВЬЕТНАМ - VIET NAM	580887	868617	852037	693116	-271150	175501
ГОНКОНГ - HONG KONG	365412	704974	56475	37702	308937	667272
ГРУЗИЯ - GEORGIA	530018	240968	49118	28202	480900	212766
ИЗРАИЛЬ - ISRAEL	2033979	1046482	735835	636338	1298145	410144
ИНДИЯ - INDIA	5230111	5936091	1706926	1524097	3523186	4411994
ИНДОНЕЗИЯ - INDONESIA	616206	334242	793463	640288	-177257	-306045
ИОРДАНИЯ - JORDAN	352143	240559	13288	16533	338855	224026
ИРАК - IRAQ	102336	64320	94	-	102242	64320

Продолжение табл. 4

	Экспорт		Импорт		Сальдо	
	Год 2008	Год 2009	Год 2008	Год 2009	Год 2008	Год 2009
ИРАН, ИСЛАМСКАЯ РЕСПУБЛИКА - IRAN	3288586	2846238	401738	213602	2886848	2632636
ЙЕМЕН - YEMEN	129266	173586	174	208	129092	173378
КАЗАХСТАН - KAZAKHSTAN	13298550	9147033	6379461	3692503	6919090	5454530
КАМБОДЖА - CAMBODIA	8629	9278	25560	29293	-16931	-20015
КАТАР - QATAR	6231	1512	16907	7227	-10676	-5715
КИПР - CYPRUS	1253745	792218	52237	22755	1201508	769463
КИРГИЗИЯ - KYRGYZSTAN	1307961	915531	491075	366764	816886	548767
КИТАЙ - CHINA	21141963	16669179	34780164	22864120	-13638201	-6194940
КОРЕЯ, НАРОДНО-ДЕМОКРАТИЧ.РЕСПУБЛ. - KOREA, DEMOCRATIC PEOPLE'S REPUBLIC OF	96844	41592	13942	7777	82901	33815
КОРЕЯ, РЕСПУБЛИКА - KOREA, REPUBLIC OF	7789491	5658965	10593868	4868074	-2804377	790891
КУВЕЙТ - KUWAIT	32535	76938	15117	43	17418	76895
ЛАОС - LAO PEOPLE'S DEMOCRATIC REPUBLIC	5693	10958	1160	486	4533	10472
ЛИВАН - LEBANON	178446	132388	17440	13186	161006	119202
МАКАО - MACAU	2	184	4144	4051	-4142	-3867
МАЛАЙЗИЯ - MALAYSIA	471061	496101	1971494	1137433	-1500433	-641333
МОНГОЛИЯ - MONGOLIA	1099896	654104	70907	62950	1028989	591154
МЬЯНМА - MYANMAR (BURMA)	32309	49514	5840	4600	26469	44914
НЕПАЛ - NEPAL	2764	66468	1272	531	1493	65937
ОБЪЕДИНЕННЫЕ АРАБСКИЕ ЭМИРАТЫ - UNITED ARAB EMIRATES	805270	643454	41510	27117	763760	616337
ОМАН - OMAN	20506	20402	5927	3810	14579	16592
ПАКИСТАН - PAKISTAN	461655	234639	155947	147739	305708	86899
САУДОВСКАЯ АРАВИЯ - SAUDI ARABIA	465991	333493	22777	28357	443214	305137
СИНГАПУР - SINGAPORE	1190416	1326530	464779	693149	725636	633381
СИРИЙСКАЯ АРАБСКАЯ РЕСПУБЛИКА - SYRIA	1940434	1142295	38975	38668	1901459	1103626
ТАДЖИКИСТАН - TAJIKISTAN	793913	572414	212807	214027	581106	358387
ТАИЛАНД - THAILAND	1232192	439251	1497320	931245	-265128	-491994
ТАЙВАНЬ (КИТАЙ) - TAIWAN, PROVINCE OF CHINA	1035768	792686	1823773	921385	-788005	-128699
ТУРКМЕНИЯ - TURKMENISTAN	807963	998756	100228	45103	707735	953653
ТУРЦИЯ - TURKEY	27655278	16395223	6145960	3221918	21509318	13173305
УЗБЕКИСТАН - UZBEKISTAN	2037972	1696489	1299851	845776	738121	850713

Продолжение табл. 4

	Экспорт		Импорт		Сальдо	
	Год 2008	Год 2009	Год 2008	Год 2009	Год 2008	Год 2009
ФИЛИППИНЫ - PHILIPPINES	243215	406871	171178	166182	72037	240689
ШРИ-ЛАНКА - SRI LANKA	21960	27045	301621	263776	-279661	-236730
ЮЖНАЯ ОСЕТИЯ - REPUBLIC SOUTH OSSETIA	2011	20297	85	302	1926	19994
ЯПОНИЯ - JAPAN	10327273	7257394	18586184	7254393	-8258911	3001
<b>АФРИКА - AFRICA</b>						
АЛЖИР - ALGERIA	1120545	1436832	221470	6844	899074	1429988
АНГОЛА - ANGOLA	76753	24467	60	5	76693	24463
БУРКИНА-ФАСО - BURKINA FASO	3077	741	83	5	2993	735
ГАБОН - GABON	4165	185	200	817	3965	-632
ГАНА - GHANA	31553	31926	76657	90862	-45103	-58936
ГВИНЕЯ - GUINEA	9947	3953	227236	115746	-217289	-111793
ДЖИБУТИ - DJIBOUTI	56593	2682	0	0	56593	2682
ЕГИПЕТ - EGYPT	1856298	1823981	206073	211964	1650225	1612017
ЗАМБИЯ - ZAMBIA	5025	693	11968	14310	-6943	-13616
ЗИМБАБВЕ - ZIMBABWE	5974	1959	25211	21992	-19237	-20033
КАМЕРУН - CAMEROON	12274	3081	3657	3145	8618	-64
КЕНИЯ - KENYA	135575	43057	64275	67311	71300	-24254
КОНГО - CONGO	636	4689	764	3719	-128	970
КОНГО, ДЕМОКРАТИЧЕСКАЯ РЕСПУБЛИКА - CONGO, THE DEMOCRATIC REPUBLIC OF THE	4648	3447	9056	2783	-4408	664
КОТ Д'ИВУАР - COTE D'IVOIRE	14337	28194	187667	177369	-173330	-149175
ЛИБЕРИЯ - LIBERIA	76215	13073	19	25	76196	13048
ЛИВИЙСКАЯ АРАБСКАЯ ДЖАМАХИРИЯ - LIBYAN ARAB JAMAHIRIYA	142390	198614	2747	1521	139643	197093
МАВРИКИЙ - MAURITIUS	5615	165	9580	9033	-3965	-8868
МАВРИТАНИЯ - MAURITANIA	57024	33531	50858	30660	6166	2871
МАДАГАСКАР - MADAGASCAR	15	41	1838	2316	-1823	-2275
МАЛАВИ - MALAWI	10473	-	52010	70920	-41537	-70920
МАЛИ - MALI	9118	1202	3	15	9115	1188
МАРОККО - MOROCCO	890959	410086	449774	357544	441185	52543
МОЗАМБИК - MOZAMBIQUE	527	9591	32364	35501	-31837	-25911
НАМИБИЯ - NAMIBIA	2678	1958	3673	3089	-994	-1131
НИГЕР - NIGER	14808	112	0	394	14808	-282
НИГЕРИЯ - NIGERIA	282395	274466	6701	4994	275694	269472
РУАНДА - RWANDA	2893	11671	959	391	1934	11280

Продолжение табл. 4

	Экспорт		Импорт		Сальдо	
	Год 2008	Год 2009	Год 2008	Год 2009	Год 2008	Год 2009
СЕЙШЕЛЫ - SEYCHELLES	4541	1753	1692	595	2849	1157
СЕНЕГАЛ - SENEGAL	2894	17173	743	331	2152	16841
СУДАН - SUDAN	106398	93499	13796	2149	92601	91351
СЬЕРРА-ЛЕОНЕ - SIERRA LEONE	76	37	1615	84	-1539	-47
ТАНЗАНИЯ, ОБЪЕДИНЕННАЯ РЕСПУБЛИКА - TANZANIA	48758	43720	40505	44332	8253	-612
ТОГО - TOGO	23881	5862	2785	3489	21096	2373
ТУНИС - TUNISIA	1009816	433643	49185	58147	960632	375497
УГАНДА - UGANDA	18309	37125	5389	14695	12919	22430
ЧАД - CHAD	73	23156	89	-	-16	23156
ЭКВАТОРИАЛЬНАЯ ГВИНЕЯ - EQUATORIAL GUINEA	346	1317	1	-	345	1317
ЭРИТРЕЯ - ERITREA	7037	7332	638	2	6399	7330
ЭФИОПИЯ - ETHIOPIA	106338	120739	8862	9240	97476	111499
ЮЖНАЯ АФРИКА - SOUTH AFRICA	40281	195968	443732	321242	-403450	-125274
<b>АМЕРИКА - AMERICA</b>						
АРГЕНТИНА - ARGENTINA	740205	203160	1236475	1156798	-496270	-953638
БАГАМЫ - BAHAMAS	2269	51359	2327	1486	-58	49873
БАРБАДОС - BARBADOS	130356	25162	25	41	130331	25121
БЕЛИЗ - BELIZE	28464	17701	88	757	28376	16944
БОЛИВИЯ, МНОГОНАЦИОНАЛ. ГОСУДАРСТВО - BOLIVIA	643	260	4896	5748	-4253	-5487
БРАЗИЛИЯ - BRAZIL	2040695	1082867	4671853	3513149	-2631157	-2430282
ВЕНЕСУЭЛА, БОЛИВАРИАНСКАЯ РЕСПУБЛИКА - VENEZUELA	957352	396972	415	361	956937	396611
ВИРГИНСКИЕ ОСТРОВА, БРИТАНСКИЕ - VIRGIN ISLANDS	391619	80320	242	2092	391377	78228
ВИРГИНСКИЕ ОСТРОВА, США - VIRGIN ISLANDS (U.S.)	262288	67553	18	1	262270	67552
ГАИТИ - HAITI	-	2242	85	118	-85	2124
ГВАТЕМАЛА - GUATEMALA	92192	27550	9751	8632	82441	18917
ГОНДУРАС - HONDURAS	9307	2046	5089	5526	4218	-3481
ГРЕНЛАНДИЯ - GREENLAND	-	-	7595	2942	-7595	-2942
ДОМИНИКА - DOMINICA	1904	154	3	7	1901	146
ДОМИНИКАНСКАЯ РЕСПУБЛИКА - DOMINICAN REPUBLIC	42563	10245	14878	8935	27685	1310
КАНАДА - CANADA	939836	489152	1630384	1217262	-690548	-728110
КОЛУМБИЯ - COLOMBIA	63807	105464	148755	118143	-84948	-12679



Продолжение табл. 4

	Экспорт		Импорт		Сальдо	
	Год 2008	Год 2009	Год 2008	Год 2009	Год 2008	Год 2009
КОСТА-РИКА - COSTA RICA	17670	8265	105395	58025	-87725	-49760
КУБА - CUBA	182407	284138	82662	69375	99744	214763
МЕКСИКА - MEXICO	612769	362894	618982	259484	-6213	103410
НИДЕРЛАНДСКИЕ АНТИЛЫ - NETHERLANDS ANTILLES	10361	1250	345	127	10016	1123
НИКАРАГУА - NICARAGUA	11412	22399	7254	8239	4158	14160
ПАНАМА - PANAMA	331987	38415	9067	6094	322919	32322
ПАРАГВАЙ - PARAGUAY	821	1950	355750	356737	-354929	-354787
ПЕРУ - PERU	295043	175035	32618	29334	262426	145701
ПУЭРТО-РИКО - PUERTO RICO	7103	3	37946	29767	-30842	-29764
СЕНТ-ВИНСЕНТ И ГРЕНАДИНЫ - SAINT VINCENT AND THE GRENADINES	16375	3219	-	-	16375	3219
СЕНТ-КИТС И НЕВИС - SAINT KITTS AND NEVIS	630	4720	-	-	630	4720
СОЕДИНЕННЫЕ ШТАТЫ - UNITED STATES	13356907	9213796	13790069	9181499	-433162	32297
ТРИНИДАД И ТОБАГО - TRINIDAD AND TOBAGO	456724	607104	101	100	456623	607004
УРУГВАЙ - URUGUAY	81572	172709	322203	299876	-240630	-127167
ФОЛКЛЕНДСКИЕ ОСТРОВА (МАЛЬВИНСКИЕ) - FALKLAND ISLANDS (MALVINAS)	-	297	1060	575	-1060	-277
ФРАНЦУЗСКАЯ ГВИАНА - FRENCH GUIANA	77361	89235	-	1	77361	89234
ЧИЛИ - CHILE	20908	12237	345453	257493	-324545	-245256
ЭКВАДОР - ECUADOR	87551	23043	848292	810949	-760741	-787906
ЭЛЬ-САЛЬВАДОР - EL SALVADOR	41011	1444	2648	39064	38363	-37620
ЯМАЙКА - JAMAICA	3	54	210342	9253	-210339	-9199
<b>АВСТРАЛИЯ, ОКЕАНИЯ - AUSTRALIA AND OCEANIA</b>						
АВСТРАЛИЯ - AUSTRALIA	82025	54548	1029219	591531	-947194	-536983
МАРШАЛЛОВЫ ОСТРОВА - MARSHALL ISLANDS	2048	131	-	11	2048	120
НАУРУ - NAURU	-	74336	-	1	-	74336
НОВАЯ ЗЕЛАНДИЯ - NEW ZEALAND	5216	108861	143835	124418	-138618	-15557
НОВАЯ КАЛЕДОНИЯ - NEW CALEDONIA	1102	251	-	-	1102	251
ПАПУА-НОВАЯ ГВИНЕЯ - PAPUA NEW GUINEA	31	1641	3763	4881	-3732	-3240
САМОА - SAMOA	3426	-	0	0	3426	0

## Товарная структура экспорта и импорта Российской Федерации в торговле со всеми странами \*)

(миллионов долларов США, в текущих ценах)

Код ТН ВЕД	Наименование товарной группы	Экспорт				Импорт			
		Год 2008		Год 2009		Год 2008		Год 2009	
		стоимость	в % к итогу	стоимость	в % к итогу	стоимость	в % к итогу	стоимость	в % к итогу
Всего		444073.2	100.0	285033.5	100.0	256548.8	100.0	160743.0	100.0
в том числе:									
01-24	Продовольственные товары и сельскохозяйственное сырье (кроме текстильного)	8369.2	1.9	9269.8	3.3	33352.4	13.0	28348.6	17.6
25-27	Минеральные продукты	312230.0	70.3	192069.7	67.4	8154.5	3.2	3985.3	2.5
27	топливно-энергетические товары	307633.6	69.3	190020.1	66.7	4083.2	1.6	2378.1	1.5
28-40	Продукция химической промышленности, каучук	28457.1	6.4	17556.6	6.1	34290.1	13.4	27136.3	16.9
41-43	Кожевенное сырье, пушнина и изделия из них	302.8	0.1	207.2	0.1	995.8	0.4	741.8	0.5
44-49	Древесина и целлюлозно-бумажные изделия	11153.1	2.5	8167.5	2.9	6180.6	2.4	4907.6	3.1
50-67	Текстиль, текстильные изделия и обувь	480.9	0.1	394.9	0.1	10808.3	4.2	8877.9	5.5
71	Драгоценные камни, драгоценные металлы и изделия из них	7164.1	1.6	5037.3	1.8	722.3	0.3	421.8	0.3
72-83	Металлы и изделия из них	51487.0	11.6	32129.2	11.3	17376.8	6.8	10301.1	6.4
84-90	Машины, оборудование и транспортные средства	20235.6	4.6	16619.6	5.8	136447.0	53.2	70568.0	43.9
68-70, 91-97	Другие товары	4193.5	0.9	3581.9	1.2	8221.0	3.1	5454.7	3.3

\*) Без учета данных о торговле с Белоруссией.

## Товарная структура экспорта и импорта Российской Федерации в торговле со странами дальнего зарубежья

(миллионов долларов США, в текущих ценах)

Код ТН ВЕД	Наименование товарной группы	Экспорт				Импорт			
		Год 2008		Год 2009		Год 2008		Год 2009	
		стои- мость	в % к итогу	стои- мость	в % к итогу	стои- мость	в % к итогу	стои- мость	в % к итогу
Всего		397924.7	100.0	254967.0	100.0	230493.8	100.0	145651.4	100.0
в том числе:									
01-24	Продовольственные товары и сельскохозяйственное сырье (кроме текстильного)	4904.9	1.2	6493.8	2.5	29763.3	12.9	25527.0	17.5
25-27	Минеральные продукты	292715.0	73.6	178947.2	70.2	3106.4	1.3	1154.5	0.8
27	топливно-энергетические товары	288705.9	72.6	177320.9	69.5	1404.9	0.6	758.2	0.5
28-40	Продукция химической промышленности, каучук	23691.1	6.0	14454.6	5.7	31926.9	13.9	25605.0	17.6
41-43	Кожевенное сырье, пушнина и изделия из них	284.4	0.1	194.8	0.1	990.0	0.4	738.1	0.5
44-49	Древесина и целлюлозно-бумажные изделия	9153.0	2.3	6646.2	2.6	5509.6	2.4	4311.9	3.0
50-67	Текстиль, текстильные изделия и обувь	226.6	0.1	196.8	0.1	10008.2	4.3	8250.8	5.7
71	Драгоценные камни, драгоценные металлы и изделия из них	7087.6	1.8	4995.1	2.0	664.9	0.3	400.5	0.3
72-83	Металлы и изделия из них	45507.5	11.4	28574.9	11.2	11879.2	5.2	7569.6	5.2
84-90	Машины, оборудование и транспортные средства	11312.8	2.8	11839.1	4.6	128948.9	55.9	67001.2	46.0
68-70, 91-97	Другие товары	3041.6	0.7	2624.3	1.0	7696.3	3.4	5092.9	3.4

## Товарная структура экспорта и импорта Российской Федерации в торговле со странами СНГ \*)

(миллионов долларов США, в текущих ценах)

Код ТН ВЕД	Наименование товарной группы	Экспорт				Импорт			
		Год 2008		Год 2009		Год 2008		Год 2009	
		стои- мость	в % к итогу	стои- мость	в % к итогу	стои- мость	в % к итогу	стои- мость	в % к итогу
Всего		46148.5	100.0	30066.5	100.0	26055.0	100.0	15091.6	100.0
в том числе:									
01-24	Продовольственные товары и сельскохозяйственное сырье (кроме текстильного)	3464.3	7.5	2775.9	9.2	3589.1	13.8	2821.5	18.7
25-27	Минеральные продукты	19514.9	42.3	13122.5	43.6	5048.1	19.4	2830.8	18.8
27	топливно-энергетические товары	18927.6	41.0	12699.2	42.2	2678.3	10.3	1620.0	10.7
28-40	Продукция химической промышленности, каучук	4765.9	10.3	3101.9	10.3	2363.2	9.1	1531.4	10.1
41-43	Кожевенное сырье, пушнина и изделия из них	18.3	0.0	12.4	0.0	5.8	0.0	3.7	0.0
44-49	Древесина и целлюлозно-бумажные изделия	2000.1	4.3	1521.2	5.1	671.0	2.6	595.7	3.9
50-67	Текстиль, текстильные изделия и обувь	254.3	0.6	198.1	0.7	800.1	3.1	627.1	4.2
71	Драгоценные камни, драгоценные металлы и изделия из них	76.5	0.2	42.2	0.1	57.5	0.2	21.4	0.1
72-83	Металлы и изделия из них	5979.4	13.0	3554.3	11.8	5497.6	21.1	2731.5	18.1
84-90	Машины, оборудование и транспортные средства	8922.8	19.3	4780.5	15.9	7498.1	28.8	3566.8	23.6
68-70, 91-97	Другие товары	1151.9	2.5	957.5	3.3	524.6	1.9	361.8	2.5

\*) Без учета данных о торговле с Белоруссией.

### Индексы средних цен и физического объема товарной структуры экспорта Российской Федерации в 2009 году

(2008г. = 100%)

Код ТН ВЭД	Наименование товарной группы	Индекс средних цен			Индекс физического объема		
		во все страны	из них:		во все страны	из них:	
			в страны дальнего зарубежья	в страны СНГ		в страны дальнего зарубежья	в страны СНГ
01-24	Продовольственные товары и сельскохозяйственное сырье (кроме текстильного)	71.1	66.8	83.9	155.8	198.3	95.5
25-27	Минеральные продукты	62.8	62.1	74.5	97.9	98.4	90.2
27	Топливо-энергетические товары	62.9	62.1	75.3	98.2	98.8	89.0
28-40	Продукция химической промышленности, каучук	60.7	58.5	73.8	101.5	104.4	87.5
41-43	Кожевенное сырье, пушнина и изделия из них	99.7	102.6	69.0	68.6	66.8	97.7
44-49	Древесина и целлюлозно-бумажные изделия	86.6	87.4	83.4	84.6	83.1	91.2
50-67	Текстиль, текстильные изделия и обувь	108.5	125.3	95.8	75.7	69.3	81.3
72-83	Металлы и изделия из них	65.6	65.7	65.1	95.2	95.7	91.3
84-90	Машины, оборудование и транспортные средства	101.9	109.9	86.5	80.6	95.2	61.9
68-70, 91-97	Другие товары	90.4	93.5	83.0	94.6	92.3	100.5

Таблица 9

### Индексы средних цен и физического объема товарной структуры импорта Российской Федерации в 2009 году

(2008г. = 100%)

Код ТН ВЭД	Наименование товарной группы	Индекс средних цен			Индекс физического объема		
		из всех стран	из них:		из всех стран	из них:	
			из стран дальнего зарубежья	из стран СНГ		из стран дальнего зарубежья	из стран СНГ
01-24	Продовольственные товары и сельскохозяйственное сырье (кроме текстильного)	101.1	103.2	85.5	84.0	83.1	91.8
25-27	Минеральные продукты	75.5	86.6	71.7	64.7	42.9	78.1
27	Топливо-энергетические товары	81.9	91.0	78.2	71.1	59.3	77.3
28-40	Продукция химической промышленности, каучук	94.9	96.2	77.1	83.4	83.3	84.1
41-43	Кожевенное сырье, пушнина и изделия из них	110.8	111.2	69.5	67.2	67.1	91.7
44-49	Древесина и целлюлозно-бумажные изделия	100.9	101.1	99.8	78.7	77.4	89.0
50-67	Текстиль, текстильные изделия и обувь	104.2	104.9	95.5	78.9	78.6	82.0
72-83	Металлы и изделия из них	90.2	104.1	66.0	65.6	61.2	75.3
84-90	Машины, оборудование и транспортные средства	105.3	107.0	81.4	49.1	48.6	58.4
68-70, 91-97	Другие товары	108.8	111.4	81.7	61.0	59.4	84.4

Примечание: Индексы средних цен и физического объема исчислены без учета Белоруссии

## Экспорт и импорт Российской Федерации по товарным группам в торговле со всеми странами \*)

(миллионов долларов США)

Код ТН ВЕД	Наименование товарной группы	Экспорт				Импорт			
		Год 2008		Год 2009		Год 2008		Год 2009	
		стоимость	удельн. вес, в % к итогу	стоимость	удельн. вес, в % к итогу	стоимость	удельн. вес, в % к итогу	стоимость	удельн. вес, в % к итогу
Всего		444073.2	100.0	285033.5	100.0	256548.8	100.0	160743.0	100.0
в том числе:									
01	Живые животные	5.7	0.0	8.5	0.0	446.5	0.2	468.8	0.3
02	Мясо и пищевые мясные субпродукты	17.1	0.0	21.7	0.0	7196.2	2.8	6245.9	3.9
03	Рыба и ракообразные, моллюски и прочие водные беспозвоночные	472.5	0.1	1697.6	0.6	2029.6	0.8	1692.5	1.1
04	Молочная продукция; яйца птиц; мед натуральный; пищевые продукты животного происхождения, в другом месте не поименованные или не включенные	294.9	0.1	225.9	0.1	1563.2	0.6	1259.4	0.8
05	Продукты животного происхождения, в другом месте не поименованные или не включенные	23.3	0.0	18.0	0.0	58.9	0.0	116.3	0.1
06	Живые деревья и другие растения; луковичи, корни и прочие аналогичные части растений; срезанные цветы и декоративная зелень	1.2	0.0	1.3	0.0	753.6	0.3	662.4	0.4
07	Овощи и некоторые съедобные корнеплоды и клубнеплоды	76.8	0.0	108.6	0.0	1756.9	0.7	1660.4	1.0
08	Съедобные фрукты и орехи; кожура цитрусовых плодов или корки дынь	66.5	0.0	55.2	0.0	4468.0	1.7	4392.4	2.7
09	Кофе, чай, мате, или парагвайский чай, и пряности	100.0	0.0	86.3	0.0	797.1	0.3	794.1	0.5
10	Злаки	3254.3	0.7	3444.4	1.2	468.1	0.2	227.3	0.1
11	Продукция мукомольно-крупяной промышленности; солод; крахмалы; инулин; пшеничная клейковина	276.2	0.1	188.9	0.1	169.7	0.1	94.7	0.1
12	Масличные семена и плоды; прочие семена, плоды и зерно; лекарственные растения и растения для технических целей; солома и фураж	100.9	0.0	117.7	0.0	873.4	0.3	853.4	0.5
13	Шеллак природный неочищенный; камеди, смолы и прочие растительные соки и экстракты	1.1	0.0	0.6	0.0	132.3	0.1	117.1	0.1
14	Растительные материалы для изготовления плетеных изделий; прочие продукты растительного происхождения, в другом месте не поименованные или не включенные	7.9	0.0	5.9	0.0	3.7	0.0	3.0	0.0

\*) Без учета данных о торговле с Белоруссией

Код ТН ВЕД	Наименование товарной группы	Экспорт				Импорт			
		Год 2008		Год 2009		Год 2008		Год 2009	
		стои- мость	удельн. вес, в % к итогу	стои- мость	удельн. вес, в % к итогу	стои- мость	удельн. вес, в % к итогу	стои- мость	удельн. вес, в % к итогу
15	Жиры и масла животного или растительного происхождения и продукты их расщепления; готовые пищевые жиры; воски животного или растительного происхождения	928.5	0.2	895.9	0.3	1617.1	0.6	942.8	0.6
16	Готовые продукты из мяса, рыбы или ракообразных, моллюсков или прочих водных беспозвоночных	193.5	0.0	141.6	0.0	362.8	0.1	287.9	0.2
17	Сахар и кондитерские изделия из сахара	116.5	0.0	135.7	0.0	1228.9	0.5	777.9	0.5
18	Какао и продукты из него	346.3	0.1	291.1	0.1	1080.7	0.4	984.0	0.6
19	Готовые продукты из зерна злаков, муки, крахмала или молока; мучные кондитерские изделия	383.5	0.1	288.6	0.1	604.3	0.2	536.1	0.3
20	Продукты переработки овощей, фруктов, орехов или прочих частей растений	100.1	0.0	87.6	0.0	1453.5	0.6	1196.3	0.7
21	Разные пищевые продукты	441.5	0.1	367.5	0.1	1369.8	0.5	1155.1	0.7
22	Алкогольные и безалкогольные напитки и уксус	459.9	0.1	341.1	0.1	2611.1	1.0	1775.0	1.1
23	Остатки и отходы пищевой промышленности; готовые корма для животных	270.4	0.1	272.3	0.1	1107.7	0.4	890.6	0.6
24	Табак и промышленные заменители табака	430.4	0.1	467.7	0.2	1199.3	0.5	1215.1	0.8
25	Соль; сера; земли и камень; штукатурные материалы, известь и цемент	2221.8	0.5	873.3	0.3	1754.6	0.7	564.2	0.4
26	Руды, шлак и зола	2374.6	0.5	1176.4	0.4	2316.7	0.9	1042.9	0.6
27	Топливо минеральное, нефть и продукты их перегонки; битуминозные вещества; воски минеральные	307633.6	69.3	190020.1	66.7	4083.2	1.6	2378.1	1.5
28	Продукты неорганической химии; соединения неорганические или органические драгоценных металлов, редкоземельных металлов, радиоактивных элементов или изотопов	6668.2	1.5	5203.1	1.8	3390.6	1.3	2163.6	1.3
29	Органические химические соединения	3886.0	0.9	2205.5	0.8	1606.3	0.6	1527.2	1.0
30	Фармацевтическая продукция	308.7	0.1	309.4	0.1	9047.9	3.5	8509.9	5.3
31	Удобрения	11831.0	2.7	5505.0	1.9	39.7	0.0	26.7	0.0
32	Экстракты дубильные или красильные; танины и их производные; красители, пигменты и прочие красящие вещества; краски и лаки; шпатлевки и прочие мастики; полиграфическая краска, чернила, тушь	160.2	0.0	125.9	0.0	2079.7	0.8	1570.7	1.0
33	Эфирные масла и резиноиды; парфюмерные, косметические или туалетные средства	308.4	0.1	292.9	0.1	3040.8	1.2	2603.8	1.6

Код ТН ВЕД	Наименование товарной группы	Экспорт				Импорт			
		Год 2008		Год 2009		Год 2008		Год 2009	
		стои- мость	удельн. вес, в % к итогу	стои- мость	удельн. вес, в % к итогу	стои- мость	удельн. вес, в % к итогу	стои- мость	удельн. вес, в % к итогу
34	Мыло, поверхностно-активные органические вещества, моющие средства, смазочные материалы, искусственные и готовые воски, составы для чистки или полировки, свечи и аналогичные изделия, пасты для лепки, пластилин, «зубоврачебный воск» и зубоврачебные составы на основе гипса	523.5	0.1	376.5	0.1	1176.5	0.5	991.5	0.6
35	Белковые вещества; модифицированные крахмалы; клеи; ферменты	25.8	0.0	20.0	0.0	440.9	0.2	414.6	0.3
36	Взрывчатые вещества; пиротехнические изделия; спички; пирефорные сплавы; некоторые горючие вещества	87.3	0.0	75.2	0.0	48.4	0.0	20.6	0.0
37	Фото- и кинотовары	12.6	0.0	6.4	0.0	192.1	0.1	216.8	0.1
38	Прочие химические продукты	431.6	0.1	301.8	0.1	2163.7	0.8	1704.9	1.1
39	Пластмассы и изделия из них	1410.4	0.3	1276.3	0.4	8465.5	3.3	5755.6	3.6
40	Каучук, резина и изделия из них	2803.3	0.6	1858.5	0.7	2598.1	1.0	1630.5	1.0
41	Необработанные шкуры (кроме натурального меха) и выделанная кожа	185.3	0.0	127.4	0.0	92.4	0.0	35.6	0.0
42	Изделия из кожи; шорно-седельные изделия и упряжь; дорожные принадлежности, дамские сумки и аналогичные им товары; изделия из кишок животных (кроме волокна из фиброина шелкопряда)	33.8	0.0	27.2	0.0	668.4	0.3	555.1	0.3
43	Натуральный и искусственный мех; изделия из него	83.7	0.0	52.6	0.0	235.0	0.1	151.1	0.1
44	Древесина и изделия из нее; древесный уголь	7785.1	1.8	5572.7	2.0	991.6	0.4	652.7	0.4
45	Пробка и изделия из нее	0.4	0.0	0.3	0.0	34.6	0.0	27.8	0.0
46	Изделия из соломы, альфы или прочих материалов для плетения; корзиночные изделия и плетеные изделия	0.2	0.0	0.2	0.0	17.1	0.0	14.1	0.0
47	Масса из древесины или из других волокнистых целлюлозных материалов; регенерируемые бумага или картон (макулатура и отходы)	1179.7	0.3	712.8	0.3	69.4	0.0	44.6	0.0
48	Бумага и картон; изделия из бумажной массы, бумаги или картона	1791.4	0.4	1539.6	0.5	3886.1	1.5	3288.6	2.0
49	Печатные книги, газеты, репродукции и другие изделия полиграфической промышленности; рукописи, машинописные тексты и планы	396.2	0.1	341.9	0.1	1181.8	0.5	879.7	0.5
50	Шелк	0.0	0.0	0.0	0.0	2.6	0.0	4.5	0.0
51	Шерсть, тонкий или грубый волос животных; пряжа и ткань, из конского волоса	20.3	0.0	11.6	0.0	29.2	0.0	22.2	0.0



Код ТН ВЕД	Наименование товарной группы	Экспорт				Импорт			
		Год 2008		Год 2009		Год 2008		Год 2009	
		стои- мость	удельн. вес, в % к итогу	стои- мость	удельн. вес, в % к итогу	стои- мость	удельн. вес, в % к итогу	стои- мость	удельн. вес, в % к итогу
52	Хлопок	74.5	0.0	44.7	0.0	525.6	0.2	410.8	0.3
53	Прочие растительные текстильные волокна;бумажная пряжа и ткани из бумажной пряжи	21.9	0.0	17.5	0.0	35.2	0.0	19.4	0.0
54	Химические нити; плоские и аналогичные нити из химических текстильных материалов	19.6	0.0	16.9	0.0	336.5	0.1	281.4	0.2
55	Химические волокна	33.0	0.0	28.0	0.0	432.5	0.2	405.1	0.3
56	Вата, войлок или фетр и нетканые материалы;специальная пряжа; бечевки, веревки, канаты и тросы и изделия из них	56.2	0.0	68.3	0.0	411.7	0.2	261.8	0.2
57	Ковры и прочие текстильные напольные покрытия	4.8	0.0	3.2	0.0	223.1	0.1	141.4	0.1
58	Специальные ткани; тафтинговые текстильные материалы; кружева; гобелены; отделочные материалы; вышивки	1.0	0.0	0.9	0.0	104.2	0.0	82.1	0.1
59	Текстильные материалы, пропитанные, с покрытием или дублированные; текстильные изделия технического назначения	49.0	0.0	41.7	0.0	326.3	0.1	354.1	0.2
60	Трикотажные полотна машинного или ручного вязания	1.5	0.0	0.9	0.0	350.0	0.1	280.9	0.2
61	Предметы одежды и принадлежности к одежде, трикотажные машинного или ручного вязания	17.4	0.0	17.7	0.0	1834.2	0.7	1629.0	1.0
62	Предметы одежды и принадлежности к одежде, кроме трикотажных машинного или ручного вязания	85.0	0.0	66.8	0.0	2387.0	0.9	2045.1	1.3
63	Прочие готовые текстильные изделия; наборы; одежда и текстильные изделия, бывшие в употреблении; тряпье	62.1	0.0	43.3	0.0	698.7	0.3	543.4	0.3
64	Обувь, гетры и аналогичные изделия; их детали	30.1	0.0	28.3	0.0	2953.8	1.2	2266.5	1.4
65	Головные уборы и их части	3.9	0.0	4.4	0.0	84.0	0.0	71.6	0.0
66	Зонты, солнцезащитные зонты, трости,трости-сиденья, хлысты, кнуты для верховой езды и их части	0.4	0.0	0.4	0.0	37.4	0.0	23.8	0.0
67	Обработанные перья и пух и изделия из перьев или пуха; искусственные цветы; изделия из человеческого волоса	0.2	0.0	0.2	0.0	36.3	0.0	34.7	0.0
68	Изделия из камня, гипса, цемента, асбеста, слюды или аналогичных материалов	362.2	0.1	274.5	0.1	985.8	0.4	516.1	0.3
69	Керамические изделия	201.6	0.0	174.7	0.1	996.5	0.4	622.5	0.4

Код ТН ВЕД	Наименование товарной группы	Экспорт				Импорт			
		Год 2008		Год 2009		Год 2008		Год 2009	
		стои- мость	удельн. вес, в % к итогу	стои- мость	удельн. вес, в % к итогу	стои- мость	удельн. вес, в % к итогу	стои- мость	удельн. вес, в % к итогу
70	Стекло и изделия из него	387.6	0.1	324.3	0.1	1074.4	0.4	585.6	0.4
71	Жемчуг природный или культивированный, драгоценные или полудрагоценные камни, драгоценные металлы, металлы, плакированные драгоценными металлами, и изделия из них; бижутерия; монеты	7164.1	1.6	5037.3	1.8	722.3	0.3	421.8	0.3
72	Черные металлы	28658.0	6.5	14724.6	5.2	6364.1	2.5	3324.7	2.1
73	Изделия из черных металлов	3086.4	0.7	3104.2	1.1	6218.1	2.4	3722.2	2.3
74	Медь и изделия из нее	4113.6	0.9	3557.6	1.2	583.3	0.2	415.3	0.3
75	Никель и изделия из него	5148.8	1.2	3668.4	1.3	51.4	0.0	68.5	0.0
76	Алюминий и изделия из него	8557.9	1.9	5849.7	2.1	1343.5	0.5	903.3	0.6
78	Свинец и изделия из него	150.9	0.0	142.6	0.1	34.8	0.0	10.8	0.0
79	Цинк и изделия из него	173.8	0.0	113.4	0.0	57.1	0.0	47.3	0.0
80	Олово и изделия из него	10.8	0.0	6.6	0.0	31.9	0.0	26.1	0.0
81	Прочие недрагоценные металлы; металлокерамика; изделия из них	1211.2	0.3	726.3	0.3	225.0	0.1	136.9	0.1
82	Инструменты, приспособления, ножевые изделия, ложки и вилки из недрагоценных металлов; их части из недрагоценных металлов	230.0	0.1	149.0	0.1	1057.0	0.4	735.5	0.5
83	Прочие изделия из недрагоценных металлов	145.6	0.0	86.8	0.0	1410.6	0.5	910.5	0.6
84	Реакторы ядерные, котлы, оборудование и механические устройства; их части	7150.1	1.6	5576.7	2.0	45989.9	17.9	27500.5	17.1
85	Электрические машины и оборудование, их части; звукозаписывающая и звуковоспроизводящая аппаратура, аппаратура для записи и воспроизведения телевизионного изображения и звука, их части и принадлежности	3269.9	0.7	2620.2	0.9	28117.5	11.0	18504.0	11.5
86	Железнодорожные локомотивы или моторные вагоны трамвая, подвижной состав и их части; путевое оборудование и устройства для железных дорог или трамвайных путей и их части; механическое (включая электромеханическое) сигнальное оборудование всех видов	1009.9	0.2	446.9	0.2	2442.1	1.0	1005.9	0.6
87	Средства наземного транспорта, кроме железнодорожного или трамвайного подвижного состава, и их части и принадлежности	3644.2	0.8	2380.0	0.8	48126.1	18.8	14156.9	8.8
88	Летательные аппараты, космические аппараты, и их части	2712.9	0.6	3923.6	1.4	2102.7	0.8	3190.7	2.0
89	Суда, лодки и плавучие конструкции	1272.2	0.3	674.8	0.2	1727.6	0.7	1354.7	0.8

Код ТН ВЕД	Наименование товарной группы	Экспорт				Импорт			
		Год 2008		Год 2009		Год 2008		Год 2009	
		стои- мость	удельн. вес, в % к итогу	стои- мость	удельн. вес, в % к итогу	стои- мость	удельн. вес, в % к итогу	стои- мость	удельн. вес, в % к итогу
90	Инструменты и аппараты оптические, фотографические, кинематографические, измерительные, контрольные, прецизионные, медицинские или хирургические; их части и принадлежности	1176.4	0.3	997.5	0.3	7941.2	3.1	4855.2	3.0
91	Часы всех видов и их части	16.3	0.0	4.7	0.0	286.1	0.1	160.3	0.1
92	Инструменты музыкальные; их части и принадлежности	1.0	0.0	0.9	0.0	87.4	0.0	57.6	0.0
93	Оружие и боеприпасы; их части и принадлежности	2660.6	0.6	2353.6	0.8	113.4	0.0	175.2	0.1
94	Мебель; постельные принадлежности, матрацы, основы матрацные, диванные подушки и аналогичные набивные принадлежности мебели; лампы и осветительное оборудование, в другом месте не поименованные или не включенные; световые вывески, световые таблички с именем или названием, или адресом и аналогичные изделия; сборные строительные конструкции	471.4	0.1	351.5	0.1	3014.3	1.2	1997.3	1.2
95	Игрушки, игры и спортивный инвентарь; их части и принадлежности	79.2	0.0	58.4	0.0	1251.1	0.5	908.0	0.6
96	Разные готовые изделия	10.0	0.0	38.1	0.0	382.3	0.1	335.2	0.2
97	Произведения искусства, предметы коллекционирования и антиквариат	3.5	0.0	1.2	0.0	29.2	0.0	96.4	0.1

## Экспорт и импорт Российской Федерации по товарным группам в торговле со странами дальнего зарубежья

(миллионов долларов США)

Код ТН ВЕД	Наименование товарной группы	Экспорт				Импорт			
		Год 2008		Год 2009		Год 2008		Год 2009	
		стоимость	удельн. вес, в % к итогу	стоимость	удельн. вес, в % к итогу	стоимость	удельн. вес, в % к итогу	стоимость	удельн. вес, в % к итогу
Всего		397924.7	100.0	254967.0	100.0	230493.8	100.0	145651.4	100.0
в том числе:									
01	Живые животные	2.0	0.0	3.1	0.0	444.6	0.2	466.9	0.3
02	Мясо и пищевые мясные субпродукты	12.6	0.0	20.0	0.0	7132.0	3.1	6184.9	4.2
03	Рыба и ракообразные, моллюски и прочие водные беспозвоночные	442.5	0.1	1676.3	0.7	1997.7	0.9	1671.2	1.1
04	Молочная продукция; яйца птиц; мед натуральный; пищевые продукты животного происхождения, в другом месте не поименованные или не включенные	11.2	0.0	14.9	0.0	1178.4	0.5	989.2	0.7
05	Продукты животного происхождения, в другом месте не поименованные или не включенные	21.7	0.0	17.1	0.0	58.7	0.0	115.5	0.1
06	Живые деревья и другие растения; луковичы, корни и прочие аналогичные части растений; срезанные цветы и декоративная зелень	0.5	0.0	0.5	0.0	750.6	0.3	660.0	0.5
07	Овощи и некоторые съедобные корнеплоды и клубнеплоды	58.7	0.0	85.3	0.0	1382.2	0.6	1317.8	0.9
08	Съедобные фрукты и орехи; кожура цитрусовых плодов или корки дынь	29.8	0.0	32.6	0.0	3646.0	1.6	3561.1	2.4
09	Кофе, чай, мате, или парагвайский чай, и пряности	5.8	0.0	6.6	0.0	788.7	0.3	785.6	0.5
10	Злаки	2886.5	0.7	3121.9	1.2	283.7	0.1	197.9	0.1
11	Продукция мукомольно-крупяной промышленности; солод; крахмалы; инулин; пшеничная клейковина	100.8	0.0	108.4	0.0	133.7	0.1	77.8	0.1
12	Масличные семена и плоды; прочие семена, плоды и зерно; лекарственные растения и растения для технических целей; солома и фураж	74.5	0.0	97.9	0.0	830.6	0.4	817.0	0.6
13	Шеллак природный неочищенный; камеди, смолы и прочие растительные соки и экстракты	0.8	0.0	0.4	0.0	132.0	0.1	116.5	0.1
14	Растительные материалы для изготовления плетеных изделий; прочие продукты растительного происхождения, в другом месте не поименованные или не включенные	7.9	0.0	5.9	0.0	2.1	0.0	2.2	0.0
15	Жиры и масла животного или растительного происхождения и продукты их расщепления; готовые пищевые жиры; воски животного или растительного происхождения	609.3	0.2	629.2	0.2	1223.4	0.5	797.8	0.5

Продолжение табл. 11

Код ТН ВЕД	Наименование товарной группы	Экспорт				Импорт			
		Год 2008		Год 2009		Год 2008		Год 2009	
		стои- мость	удельн. вес, в % к итогу	стои- мость	удельн. вес, в % к итогу	стои- мость	удельн. вес, в % к итогу	стои- мость	удельн. вес, в % к итогу
16	Готовые продукты из мяса, рыбы или ракообразных, моллюсков или прочих водных беспозвоночных	12.5	0.0	18.4	0.0	337.1	0.1	258.2	0.2
17	Сахар и кондитерские изделия из сахара	33.6	0.0	43.8	0.0	1185.8	0.5	713.1	0.5
18	Какао и продукты из него	53.4	0.0	57.0	0.0	776.5	0.3	716.2	0.5
19	Готовые продукты из зерна злаков, муки, крахмала или молока; мучные кондитерские изделия	51.0	0.0	45.2	0.0	521.1	0.2	465.0	0.3
20	Продукты переработки овощей, фруктов, орехов или прочих частей растений	13.1	0.0	17.1	0.0	1284.5	0.6	1049.5	0.7
21	Разные пищевые продукты	72.9	0.0	76.4	0.0	1344.9	0.6	1135.6	0.8
22	Алкогольные и безалкогольные напитки и уксус	130.2	0.0	139.8	0.1	2059.4	0.9	1360.6	0.9
23	Остатки и отходы пищевой промышленности; готовые корма для животных	209.7	0.1	213.8	0.1	1099.9	0.5	887.4	0.6
24	Табак и промышленные заменители табака	64.1	0.0	62.2	0.0	1170.0	0.5	1180.0	0.8
25	Соль; сера; земли и камень; штукатурные материалы, известь и цемент	2018.1	0.5	595.4	0.2	1096.2	0.5	303.7	0.2
26	Руды, шлак и зола	1991.0	0.5	1031.0	0.4	605.3	0.3	92.7	0.1
27	Топливо минеральное, нефть и продукты их перегонки; битуминозные вещества; воски минеральные	288705.9	72.6	177320.9	69.5	1404.9	0.6	758.2	0.5
28	Продукты неорганической химии; соединения неорганические или органические драгоценных металлов, редкоземельных металлов, радиоактивных элементов или изотопов	6106.6	1.5	4808.1	1.9	1868.4	0.8	1230.3	0.8
29	Органические химические соединения	3497.7	0.9	1989.9	0.8	1547.2	0.7	1485.7	1.0
30	Фармацевтическая продукция	52.9	0.0	58.6	0.0	9021.8	3.9	8483.7	5.8
31	Удобрения	10804.8	2.7	5121.0	2.0	33.8	0.0	21.8	0.0
32	Экстракты дубильные или красильные; танины и их производные; красители, пигменты и прочие красящие вещества; краски и лаки; шпатлевки и прочие мастики; полиграфическая краска, чернила, тушь	50.8	0.0	44.9	0.0	2018.4	0.9	1514.9	1.0
33	Эфирные масла и резиноиды; парфюмерные, косметические или туалетные средства	64.7	0.0	63.7	0.0	3010.8	1.3	2573.7	1.8
34	Мыло, поверхностно-активные органические вещества, моющие средства, смазочные материалы, искусственные и готовые воски, составы для чистки или полировки, свечи и аналогичные изделия, пасты для лепки, пластилин, «зубоврачебный воск» и зубоврачебные составы на основе гипса	167.8	0.0	92.1	0.0	1120.6	0.5	944.7	0.6

Код ТН ВЕД	Наименование товарной группы	Экспорт				Импорт			
		Год 2008		Год 2009		Год 2008		Год 2009	
		стои- мость	удельн. вес, в % к итогу	стои- мость	удельн. вес, в % к итогу	стои- мость	удельн. вес, в % к итогу	стои- мость	удельн. вес, в % к итогу
35	Белковые вещества; модифицированные крахмалы; клеи; ферменты	13.9	0.0	10.5	0.0	439.5	0.2	412.9	0.3
36	Взрывчатые вещества; пиротехнические изделия; спички; пиррофорные сплавы; некоторые горючие вещества	17.6	0.0	17.5	0.0	47.6	0.0	19.9	0.0
37	Фото- и кинотовары	6.7	0.0	2.0	0.0	191.2	0.1	215.5	0.1
38	Прочие химические продукты	209.9	0.1	130.3	0.1	2117.3	0.9	1633.7	1.1
39	Пластмассы и изделия из них	687.9	0.2	704.1	0.3	8020.3	3.5	5485.3	3.8
40	Каучук, резина и изделия из них	2009.9	0.5	1411.9	0.6	2490.0	1.1	1583.0	1.1
41	Необработанные шкуры (кроме натурального меха) и выделанная кожа	177.9	0.0	122.4	0.0	91.5	0.0	35.3	0.0
42	Изделия из кожи; шорно-седельные изделия и упряжь; дорожные принадлежности, дамские сумки и аналогичные им товары; изделия из кишок животных (кроме волокна из фиброина шелкопряда)	23.5	0.0	20.3	0.0	666.6	0.3	553.2	0.4
43	Натуральный и искусственный мех; изделия из него	83.1	0.0	52.1	0.0	231.9	0.1	149.6	0.1
44	Древесина и изделия из нее; древесный уголь	6555.5	1.6	4632.1	1.8	946.7	0.4	617.6	0.4
45	Пробка и изделия из нее	0.1	0.0	0.2	0.0	34.6	0.0	27.8	0.0
46	Изделия из соломы, альфы или прочих материалов для плетения; корзиночные изделия и плетеные изделия	0.2	0.0	0.1	0.0	16.7	0.0	13.1	0.0
47	Масса из древесины или из других волокнистых целлюлозных материалов; регенерируемые бумага или картон (макулатура и отходы)	1115.6	0.3	670.0	0.3	65.9	0.0	41.0	0.0
48	Бумага и картон; изделия из бумажной массы, бумаги или картона	1249.3	0.3	1126.0	0.4	3328.9	1.4	2797.4	1.9
49	Печатные книги, газеты, репродукции и другие изделия полиграфической промышленности; рукописи, машинописные тексты и планы	232.3	0.1	217.8	0.1	1116.8	0.5	815.0	0.6
50	Шелк	-	-	0.0	0.0	2.5	0.0	4.5	0.0
51	Шерсть, тонкий или грубый волос животных; пряжа и ткань, из конского волоса	11.8	0.0	6.9	0.0	20.0	0.0	17.7	0.0
52	Хлопок	25.2	0.0	13.2	0.0	161.5	0.1	124.9	0.1
53	Прочие растительные текстильные волокна; бумажная пряжа и ткани из бумажной пряжи	15.6	0.0	14.3	0.0	34.2	0.0	19.4	0.0
54	Химические нити; плоские и аналогичные нити из химических текстильных материалов	11.0	0.0	9.6	0.0	308.7	0.1	272.3	0.2

Код ТН ВЕД	Наименование товарной группы	Экспорт				Импорт			
		Год 2008		Год 2009		Год 2008		Год 2009	
		стои- мость	удельн. вес, в % к итогу	стои- мость	удельн. вес, в % к итогу	стои- мость	удельн. вес, в % к итогу	стои- мость	удельн. вес, в % к итогу
55	Химические волокна	13.2	0.0	9.0	0.0	429.2	0.2	402.8	0.3
56	Вата, войлок или фетр и нетканые материалы; специальная пряжа; бечевки, веревки, канаты и тросы и изделия из них	18.9	0.0	31.4	0.0	389.1	0.2	245.7	0.2
57	Ковры и прочие текстильные напольные покрытия	0.3	0.0	0.2	0.0	178.8	0.1	116.2	0.1
58	Специальные ткани; тафтинговые текстильные материалы; кружева; гобелены; отделочные материалы; вышивки	0.2	0.0	0.2	0.0	102.9	0.0	81.2	0.1
59	Текстильные материалы, пропитанные, с покрытием или дублированные; текстильные изделия технического назначения	7.4	0.0	9.6	0.0	302.3	0.1	345.4	0.2
60	Трикотажные полотна машинного или ручного вязания	0.0	0.0	0.0	0.0	337.1	0.1	257.0	0.2
61	Предметы одежды и принадлежности к одежде, трикотажные машинного или ручного вязания	8.9	0.0	10.8	0.0	1762.3	0.8	1547.7	1.1
62	Предметы одежды и принадлежности к одежде, кроме трикотажных машинного или ручного вязания	58.4	0.0	45.3	0.0	2255.4	1.0	1934.8	1.3
63	Прочие готовые текстильные изделия; наборы; одежда и текстильные изделия, бывшие в употреблении; тряпье	45.8	0.0	33.7	0.0	652.9	0.3	514.4	0.4
64	Обувь, гетры и аналогичные изделия; их детали	8.6	0.0	11.2	0.0	2916.1	1.3	2237.7	1.5
65	Головные уборы и их части	1.2	0.0	1.1	0.0	83.2	0.0	71.0	0.0
66	Зонты, солнцезащитные зонты, трости, трости-сиденья, хлысты, кнуты для верховой езды и их части	0.1	0.0	0.1	0.0	35.9	0.0	23.5	0.0
67	Обработанные перья и пух и изделия из перьев или пуха; искусственные цветы; изделия из человеческого волоса	0.1	0.0	0.1	0.0	36.1	0.0	34.6	0.0
68	Изделия из камня, гипса, цемента, асбеста, слюды или аналогичных материалов	82.1	0.0	72.4	0.0	872.7	0.4	466.8	0.3
69	Керамические изделия	27.2	0.0	43.4	0.0	904.6	0.4	554.8	0.4
70	Стекло и изделия из него	98.1	0.0	92.6	0.0	959.7	0.4	545.9	0.4
71	Жемчуг природный или культивированный, драгоценные или полудрагоценные камни, драгоценные металлы, металлы, плакированные драгоценными металлами, и изделия из них; бижутерия; монеты	7087.6	1.8	4995.1	2.0	664.9	0.3	400.5	0.3
72	Черные металлы	25469.0	6.4	13419.7	5.3	2800.0	1.2	1655.1	1.1

Код ТН ВЕД	Наименование товарной группы	Экспорт				Импорт			
		Год 2008		Год 2009		Год 2008		Год 2009	
		стои- мость	удельн. вес, в % к итогу	стои- мость	удельн. вес, в % к итогу	стои- мость	удельн. вес, в % к итогу	стои- мость	удельн. вес, в % к итогу
73	Изделия из черных металлов	1224.9	0.3	1359.4	0.5	4928.4	2.1	3106.5	2.1
74	Медь и изделия из нее	3909.5	1.0	3493.9	1.4	335.7	0.1	245.2	0.2
75	Никель и изделия из него	5089.0	1.3	3632.6	1.4	33.9	0.0	59.0	0.0
76	Алюминий и изделия из него	8231.3	2.1	5635.8	2.2	1216.3	0.5	800.6	0.5
78	Свинец и изделия из него	110.4	0.0	126.2	0.0	6.7	0.0	3.2	0.0
79	Цинк и изделия из него	150.6	0.0	108.9	0.0	12.2	0.0	6.3	0.0
80	Олово и изделия из него	1.7	0.0	1.1	0.0	29.6	0.0	26.1	0.0
81	Прочие недрагоценные металлы; металлокерамика; изделия из них	1172.1	0.3	684.0	0.3	138.1	0.1	99.2	0.1
82	Инструменты, приспособления, ножевые изделия, ложки и вилки из недрагоценных металлов; их части из недрагоценных металлов	123.1	0.0	86.5	0.0	1030.6	0.4	719.5	0.5
83	Прочие изделия из недрагоценных металлов	25.7	0.0	26.8	0.0	1347.8	0.6	849.0	0.6
84	Реакторы ядерные, котлы, оборудование и механические устройства; их части	3569.6	0.9	3383.4	1.3	43750.0	19.0	25960.1	17.8
85	Электрические машины и оборудование, их части; звукозаписывающая и звуковоспроизводящая аппаратура, аппаратура для записи и воспроизведения телевизионного изображения и звука, их части и принадлежности	1952.8	0.5	1797.9	0.7	26902.3	11.7	17763.7	12.2
86	Железнодорожные локомотивы или моторные вагоны трамвая, подвижной состав и их части; путевое оборудование и устройства для железных дорог или трамвайных путей и их части; механическое (включая электромеханическое) сигнальное оборудование всех видов	243.8	0.1	166.9	0.1	255.6	0.1	472.2	0.3
87	Средства наземного транспорта, кроме железнодорожного или трамвайного подвижного состава, и их части и принадлежности	1229.6	0.3	1578.8	0.6	46592.5	20.2	13748.4	9.4
88	Летательные аппараты, космические аппараты, и их части	2381.0	0.6	3717.3	1.5	2034.5	0.9	3106.8	2.1
89	Суда, лодки и плавучие конструкции	1109.7	0.3	430.9	0.2	1597.5	0.7	1204.3	0.8
90	Инструменты и аппараты оптические, фотографические, кинематографические, измерительные, контрольные, прецизионные, медицинские или хирургические; их части и принадлежности	826.3	0.2	763.8	0.3	7816.5	3.4	4745.6	3.3
91	Часы всех видов и их части	8.8	0.0	2.8	0.0	285.7	0.1	157.9	0.1



Код ТН ВЕД	Наименование товарной группы	Экспорт				Импорт			
		Год 2008		Год 2009		Год 2008		Год 2009	
		стои- мость	удельн. вес, в % к итогу	стои- мость	удельн. вес, в % к итогу	стои- мость	удельн. вес, в % к итогу	стои- мость	удельн. вес, в % к итогу
92	Инструменты музыкальные; их части и принадлежности	0.9	0.0	0.7	0.0	87.4	0.0	57.6	0.0
93	Оружие и боеприпасы; их части и принадлежности	2519.3	0.6	2132.9	0.8	76.5	0.0	71.0	0.0
94	Мебель; постельные принадлежности, матрацы, основы матрацные, диванные подушки и аналогичные набивные принадлежности мебели; лампы и осветительное оборудование, в другом месте не поименованные или не включенные; световые вывески, световые таблички с именем или названием, или адресом и аналогичные изделия; сборные строительные конструкции	241.4	0.1	200.9	0.1	2876.8	1.2	1923.1	1.3
95	Игрушки, игры и спортивный инвентарь; их части и принадлежности	58.0	0.0	43.7	0.0	1230.6	0.5	894.5	0.6
96	Разные готовые изделия	2.7	0.0	33.7	0.0	373.0	0.2	324.8	0.2
97	Произведения искусства, предметы коллекционирования и антиквариат	3.0	0.0	1.2	0.0	28.9	0.0	96.1	0.1

## Экспорт и импорт Российской Федерации по товарным группам в торговле со странами ЕС

(миллионов долларов США)

Код ТН ВЕД	Наименование товарной группы	Экспорт				Импорт			
		Год 2008		Год 2009		Год 2008		Год 2009	
		стоимость	удельн. вес, в % к итогу	стоимость	удельн. вес, в % к итогу	стоимость	удельн. вес, в % к итогу	стоимость	удельн. вес, в % к итогу
Всего		265894.7	100.0	160812.8	100.0	116522.5	100.0	75364.5	100.0
в том числе:									
01	Живые животные	0.4	0.0	0.2	0.0	332.6	0.3	368.2	0.5
02	Мясо и пищевые мясные субпродукты	11.4	0.0	14.4	0.0	1780.9	1.5	1495.7	2.0
03	Рыба и ракообразные, моллюски и прочие водные беспозвоночные	89.6	0.0	76.8	0.0	319.3	0.3	286.5	0.4
04	Молочная продукция; яйца птиц; мед натуральный; пищевые продукты животного происхождения, в другом месте не поименованные или не включенные	0.0	0.0	0.2	0.0	964.3	0.8	866.0	1.1
05	Продукты животного происхождения, в другом месте не поименованные или не включенные	10.5	0.0	4.9	0.0	39.7	0.0	45.1	0.1
06	Живые деревья и другие растения; луковицы, корни и прочие аналогичные части растений; срезанные цветы и декоративная зелень	0.3	0.0	0.3	0.0	408.7	0.4	342.8	0.5
07	Овощи и некоторые съедобные корнеплоды и клубнеплоды	43.0	0.0	47.0	0.0	545.9	0.5	460.3	0.6
08	Съедобные фрукты и орехи; кожура цитрусовых плодов или корки дынь	25.2	0.0	19.2	0.0	704.1	0.6	780.4	1.0
09	Кофе, чай, мате, или парагвайский чай, и пряности	3.9	0.0	3.7	0.0	91.4	0.1	87.6	0.1
10	Злаки	134.9	0.1	49.9	0.0	82.4	0.1	23.2	0.0
11	Продукция мукомольно-крупяной промышленности; солод; крахмалы; инулин; пшеничная клейковина	3.3	0.0	1.3	0.0	102.6	0.1	69.4	0.1
12	Масличные семена и плоды; прочие семена, плоды и зерно; лекарственные растения и растения для технических целей; солома и фураж	61.4	0.0	79.1	0.0	316.0	0.3	182.8	0.2
13	Шеллак природный неочищенный; камеди, смолы и прочие растительные соки и экстракты	0.0	0.0	0.0	0.0	82.7	0.1	66.1	0.1
14	Растительные материалы для изготовления плетеных изделий; прочие продукты растительного происхождения, в другом месте не поименованные или не включенные	7.8	0.0	5.9	0.0	0.2	0.0	0.2	0.0

Продолжение табл. 12

Код ТН ВЕД	Наименование товарной группы	Экспорт				Импорт			
		Год 2008		Год 2009		Год 2008		Год 2009	
		стои- мость	удельн. вес, в % к итогу	стои- мость	удельн. вес, в % к итогу	стои- мость	удельн. вес, в % к итогу	стои- мость	удельн. вес, в % к итогу
15	Жиры и масла животного или растительного происхождения и продукты их расщепления; готовые пищевые жиры; воски животного или растительного происхождения	407.7	0.2	300.1	0.2	364.0	0.3	271.7	0.4
16	Готовые продукты из мяса, рыбы или ракообразных, моллюсков или прочих водных беспозвоночных	2.5	0.0	2.6	0.0	184.2	0.2	161.8	0.2
17	Сахар и кондитерские изделия из сахара	17.7	0.0	18.1	0.0	181.6	0.2	131.7	0.2
18	Какао и продукты из него	29.8	0.0	25.0	0.0	367.9	0.3	323.7	0.4
19	Готовые продукты из зерна злаков, муки, крахмала или молока; мучные кондитерские изделия	25.0	0.0	17.4	0.0	411.7	0.4	378.5	0.5
20	Продукты переработки овощей, фруктов, орехов или прочих частей растений	5.5	0.0	7.9	0.0	600.1	0.5	476.8	0.6
21	Разные пищевые продукты	47.2	0.0	43.2	0.0	785.7	0.7	661.8	0.9
22	Алкогольные и безалкогольные напитки и уксус	90.5	0.0	80.7	0.1	1730.3	1.5	1128.4	1.5
23	Остатки и отходы пищевой промышленности; готовые корма для животных	137.9	0.1	120.6	0.1	623.2	0.5	651.2	0.9
24	Табак и промышленные заменители табака	20.0	0.0	18.3	0.0	222.1	0.2	198.9	0.3
25	Соль; сера; земли и камень; штукатурные материалы, известь и цемент	462.6	0.2	324.4	0.2	279.9	0.2	124.1	0.2
26	Руды, шлак и зола	1154.9	0.4	295.0	0.2	45.1	0.0	16.9	0.0
27	Топливо минеральное, нефть и продукты их перегонки; битуминозные вещества; воски минеральные	221703.4	83.4	133867.1	83.2	648.7	0.6	520.4	0.7
28	Продукты неорганической химии; соединения неорганические или органические драгоценных металлов, редкоземельных металлов, радиоактивных элементов или изотопов	3419.8	1.3	2401.3	1.5	618.9	0.5	523.8	0.7
29	Органические химические соединения	2052.9	0.8	1098.9	0.7	892.0	0.8	816.5	1.1
30	Фармацевтическая продукция	19.8	0.0	16.6	0.0	6923.3	5.9	6502.0	8.6
31	Удобрения	2005.4	0.8	702.9	0.4	25.8	0.0	18.6	0.0
32	Экстракты дубильные или красильные; танины и их производные; красители, пигменты и прочие красящие вещества; краски и лаки; шпатлевки и прочие мастики; полиграфическая краска, чернила, тушь	25.6	0.0	20.0	0.0	1747.2	1.5	1284.1	1.7

Продолжение табл. 12

Код ТН ВЕД	Наименование товарной группы	Экспорт				Импорт			
		Год 2008		Год 2009		Год 2008		Год 2009	
		стои- мость	удельн. вес, в % к итогу	стои- мость	удельн. вес, в % к итогу	стои- мость	удельн. вес, в % к итогу	стои- мость	удельн. вес, в % к итогу
33	Эфирные масла и резиноиды; парфюмерные, косметические или туалетные средства	58.4	0.0	55.2	0.0	2461.7	2.1	2132.5	2.8
34	Мыло, поверхностно-активные органические вещества, моющие средства, смазочные материалы, искусственные и готовые воски, составы для чистки или полировки, свечи и аналогичные изделия, пасты для лепки, пластилин, «зубоврачебный воск» и зубоврачебные составы на основе гипса	63.6	0.0	43.6	0.0	846.9	0.7	728.5	1.0
35	Белковые вещества; модифицированные крахмалы; клеи; ферменты	12.5	0.0	9.4	0.0	313.0	0.3	277.3	0.4
36	Взрывчатые вещества; пиротехнические изделия; спички; пиррофорные сплавы; некоторые горючие вещества	3.2	0.0	2.5	0.0	8.1	0.0	7.3	0.0
37	Фото- и кинотовары	2.1	0.0	1.4	0.0	96.7	0.1	110.9	0.1
38	Прочие химические продукты	103.0	0.0	70.1	0.0	1609.0	1.4	1249.3	1.7
39	Пластмассы и изделия из них	319.4	0.1	153.6	0.1	4709.2	4.0	3345.9	4.4
40	Каучук, резина и изделия из них	1284.3	0.5	884.6	0.6	1299.5	1.1	657.9	0.9
41	Необработанные шкуры (кроме натурального меха) и выделанная кожа	159.8	0.1	111.2	0.1	30.7	0.0	13.6	0.0
42	Изделия из кожи; шорно-седельные изделия и упряжь; дорожные принадлежности, дамские сумки и аналогичные им товары; изделия из кишок животных (кроме волокна из фиброина шелкопряда)	22.3	0.0	18.9	0.0	177.9	0.2	144.5	0.2
43	Натуральный и искусственный мех; изделия из него	52.0	0.0	30.7	0.0	89.4	0.1	50.7	0.1
44	Древесина и изделия из нее; древесный уголь	2446.0	0.9	1324.8	0.8	597.3	0.5	405.5	0.5
45	Пробка и изделия из нее	0.0	0.0	0.0	0.0	31.3	0.0	25.9	0.0
46	Изделия из соломы, альфы или прочих материалов для плетения; корзиночные изделия и плетеные изделия	0.1	0.0	0.1	0.0	1.1	0.0	0.5	0.0
47	Масса из древесины или из других волокнистых целлюлозных материалов; регенерируемые бумага или картон (макулатура и отходы)	187.4	0.1	100.1	0.1	40.7	0.0	24.1	0.0
48	Бумага и картон; изделия из бумажной массы, бумаги или картона	514.6	0.2	461.3	0.3	2850.5	2.4	2434.2	3.2
49	Печатные книги, газеты, репродукции и другие изделия полиграфической промышленности; рукописи, машинописные тексты и планы	49.8	0.0	39.8	0.0	970.7	0.8	714.3	0.9

Продолжение табл. 12

Код ТН ВЕД	Наименование товарной группы	Экспорт				Импорт			
		Год 2008		Год 2009		Год 2008		Год 2009	
		стои- мость	удельн. вес, в % к итогу	стои- мость	удельн. вес, в % к итогу	стои- мость	удельн. вес, в % к итогу	стои- мость	удельн. вес, в % к итогу
50	Шелк	-	-	0.0	0.0	1.2	0.0	2.2	0.0
51	Шерсть, тонкий или грубый волос животных;пряжа и ткань, из конского волоса	4.5	0.0	2.7	0.0	10.3	0.0	9.7	0.0
52	Хлопок	21.9	0.0	11.4	0.0	29.5	0.0	16.6	0.0
53	Прочие растительные текстильные волокна;бумажная пряжа и ткани из бумажной пряжи	10.8	0.0	8.6	0.0	4.2	0.0	2.5	0.0
54	Химические нити; плоские и аналогичные нити из химических текстильных материалов	4.5	0.0	4.4	0.0	125.1	0.1	78.9	0.1
55	Химические волокна	1.0	0.0	3.0	0.0	116.8	0.1	104.5	0.1
56	Вата, войлок или фетр и нетканые материалы;специальная пряжа; бечевки, веревки, канаты и тросы и изделия из них	9.6	0.0	21.1	0.0	231.3	0.2	166.5	0.2
57	Ковры и прочие текстильные напольные покрытия	0.1	0.0	0.2	0.0	78.5	0.1	53.4	0.1
58	Специальные ткани; тафтинговые текстильные материалы; кружева; гобелены; отделочные материалы; вышивки	0.1	0.0	0.1	0.0	32.8	0.0	17.8	0.0
59	Текстильные материалы, пропитанные, с покрытием или дублированные; текстильные изделия технического назначения	1.7	0.0	2.6	0.0	164.4	0.1	238.7	0.3
60	Трикотажные полотна машинного или ручного вязания	0.0	0.0	0.0	0.0	36.2	0.0	27.4	0.0
61	Предметы одежды и принадлежности к одежде, трикотажные машинного или ручного вязания	6.6	0.0	6.6	0.0	417.7	0.4	353.2	0.5
62	Предметы одежды и принадлежности к одежде, кроме трикотажных машинного или ручного вязания	54.5	0.0	39.3	0.0	438.4	0.4	327.2	0.4
63	Прочие готовые текстильные изделия; наборы; одежда и текстильные изделия, бывшие в употреблении; тряпье	28.6	0.0	21.1	0.0	156.9	0.1	138.4	0.2
64	Обувь, гетры и аналогичные изделия; их детали	5.1	0.0	7.2	0.0	495.7	0.4	371.2	0.5
65	Головные уборы и их части	0.4	0.0	0.3	0.0	20.3	0.0	21.4	0.0
66	Зонты, солнцезащитные зонты, трости,трости-сиденья, хлысты, кнуты для верховой езды и их части	0.1	0.0	0.1	0.0	5.3	0.0	2.6	0.0
67	Обработанные перья и пух и изделия из перьев или пуха; искусственные цветы; изделия из человеческого волоса	0.0	0.0	0.0	0.0	4.0	0.0	2.3	0.0

Продолжение табл. 12

Код ТН ВЕД	Наименование товарной группы	Экспорт				Импорт			
		Год 2008		Год 2009		Год 2008		Год 2009	
		стои- мость	удельн. вес, в % к итогу	стои- мость	удельн. вес, в % к итогу	стои- мость	удельн. вес, в % к итогу	стои- мость	удельн. вес, в % к итогу
68	Изделия из камня, гипса, цемента, асбеста, слюды или аналогичных материалов	63.6	0.0	49.8	0.0	485.2	0.4	235.2	0.3
69	Керамические изделия	16.8	0.0	12.7	0.0	508.4	0.4	351.4	0.5
70	Стекло и изделия из него	77.3	0.0	71.9	0.0	537.4	0.5	328.9	0.4
71	Жемчуг природный или культивированный, драгоценные или полудрагоценные камни, драгоценные металлы, металлы, плакированные драгоценными металлами, и изделия из них; бижутерия; монеты	2917.4	1.1	2511.2	1.6	325.4	0.3	149.8	0.2
72	Черные металлы	11890.4	4.5	5111.0	3.2	1368.4	1.2	959.5	1.3
73	Изделия из черных металлов	426.2	0.2	687.9	0.4	2684.4	2.3	1729.9	2.3
74	Медь и изделия из нее	2462.3	0.9	2054.5	1.3	215.1	0.2	145.3	0.2
75	Никель и изделия из него	3644.8	1.4	2456.0	1.5	24.8	0.0	36.7	0.0
76	Алюминий и изделия из него	2079.1	0.8	1272.6	0.8	858.0	0.7	519.5	0.7
78	Свинец и изделия из него	59.2	0.0	53.0	0.0	5.2	0.0	1.8	0.0
79	Цинк и изделия из него	88.8	0.0	35.8	0.0	5.9	0.0	3.3	0.0
80	Олово и изделия из него	0.3	0.0	0.5	0.0	6.6	0.0	3.6	0.0
81	Прочие недрагоценные металлы; металлокерамика; изделия из них	681.0	0.3	296.7	0.2	30.8	0.0	27.6	0.0
82	Инструменты, приспособления, ножевые изделия, ложки и вилки из недрагоценных металлов; их части из недрагоценных металлов	37.5	0.0	31.3	0.0	550.1	0.5	369.3	0.5
83	Прочие изделия из недрагоценных металлов	16.4	0.0	15.3	0.0	818.8	0.7	504.3	0.7
84	Реакторы ядерные, котлы, оборудование и механические устройства; их части	1268.5	0.5	1153.4	0.7	26028.8	22.3	15262.1	20.3
85	Электрические машины и оборудование, их части; звукозаписывающая и звуковоспроизводящая аппаратура, аппаратура для записи и воспроизведения телевизионного изображения и звука, их части и принадлежности	698.5	0.3	417.3	0.3	11836.6	10.2	7819.1	10.4
86	Железнодорожные локомотивы или моторные вагоны трамвая, подвижной состав и их части; путевое оборудование и устройства для железных дорог или трамвайных путей и их части; механическое (включая электромеханическое) сигнальное оборудование всех видов	176.5	0.1	95.2	0.1	140.0	0.1	423.0	0.6

Продолжение табл. 12

Код ТН ВЕД	Наименование товарной группы	Экспорт				Импорт			
		Год 2008		Год 2009		Год 2008		Год 2009	
		стои- мость	удельн. вес, в % к итогу	стои- мость	удельн. вес, в % к итогу	стои- мость	удельн. вес, в % к итогу	стои- мость	удельн. вес, в % к итогу
87	Средства наземного транспорта, кроме железнодорожного или трамвайного подвижного состава, и их части и принадлежности	336.9	0.1	506.8	0.3	21582.5	18.5	6325.9	8.4
88	Летательные аппараты, космические аппараты, и их части	263.3	0.1	273.5	0.2	1223.0	1.0	2375.8	3.2
89	Суда, лодки и плавучие конструкции	733.0	0.3	227.2	0.1	699.0	0.6	404.1	0.5
90	Инструменты и аппараты оптические, фотографические, кинематографические, измерительные, контрольные, прецизионные, медицинские или хирургические; их части и принадлежности	216.7	0.1	175.4	0.1	3416.3	2.9	2286.6	3.0
91	Часы всех видов и их части	7.5	0.0	1.6	0.0	24.6	0.0	10.6	0.0
92	Инструменты музыкальные; их части и принадлежности	0.9	0.0	0.7	0.0	18.0	0.0	12.3	0.0
93	Оружие и боеприпасы; их части и принадлежности	35.8	0.0	25.1	0.0	61.5	0.1	52.9	0.1
94	Мебель; постельные принадлежности, матрацы, основы матрацные, диванные подушки и аналогичные набивные принадлежности мебели; лампы и осветительное оборудование, в другом месте не поименованные или не включенные; световые вывески, световые таблички с именем или названием, или адресом и аналогичные изделия; сборные строительные конструкции	199.3	0.1	138.4	0.1	1765.9	1.5	1164.7	1.5
95	Игрушки, игры и спортивный инвентарь; их части и принадлежности	46.3	0.0	36.5	0.0	205.2	0.2	123.1	0.2
96	Разные готовые изделия	2.2	0.0	1.6	0.0	153.5	0.1	124.0	0.2
97	Произведения искусства, предметы коллекционирования и антиквариат	0.5	0.0	0.6	0.0	18.1	0.0	91.2	0.1

## Экспорт и импорт Российской Федерации по товарным группам в торговле со странами СНГ\*)

(миллионов долларов США)

Код ТН ВЕД	Наименование товарной группы	Экспорт				Импорт			
		Год 2008		Год 2009		Год 2008		Год 2009	
		стоимость	удельн. вес, в % к итогу	стоимость	удельн. вес, в % к итогу	стоимость	удельн. вес, в % к итогу	стоимость	удельн. вес, в % к итогу
Всего		46148.5	100.0	30066.5	100.0	26055.0	100.0	15091.6	100.0
в том числе:									
01	Живые животные	3.7	0.0	5.4	0.0	1.9	0.0	1.9	0.0
02	Мясо и пищевые мясные субпродукты	4.6	0.0	1.7	0.0	64.3	0.2	61.1	0.4
03	Рыба и ракообразные, моллюски и прочие водные беспозвоночные	30.0	0.1	21.2	0.1	31.9	0.1	21.4	0.1
04	Молочная продукция; яйца птиц; мед натуральный; пищевые продукты животного происхождения, в другом месте не поименованные или не включенные	283.7	0.6	210.9	0.7	384.8	1.5	270.1	1.8
05	Продукты животного происхождения, в другом месте не поименованные или не включенные	1.7	0.0	0.9	0.0	0.2	0.0	0.8	0.0
06	Живые деревья и другие растения; луковицы, корни и прочие аналогичные части растений; срезанные цветы и декоративная зелень	0.8	0.0	0.8	0.0	3.0	0.0	2.4	0.0
07	Овощи и некоторые съедобные корнеплоды и клубнеплоды	18.1	0.0	23.3	0.1	374.7	1.4	342.6	2.3
08	Съедобные фрукты и орехи; кожура цитрусовых плодов или корки дынь	36.7	0.1	22.6	0.1	822.0	3.2	831.3	5.5
09	Кофе, чай, мате, или парагвайский чай, и пряности	94.2	0.2	79.6	0.3	8.5	0.0	8.5	0.1
10	Злаки	367.8	0.8	322.5	1.1	184.5	0.7	29.4	0.2
11	Продукция мукомольно-крупяной промышленности; солод; крахмалы; инулин; пшеничная клейковина	175.4	0.4	80.5	0.3	36.0	0.1	16.9	0.1
12	Масличные семена и плоды; прочие семена, плоды и зерно; лекарственные растения и растения для технических целей; солома и фураж	26.4	0.1	19.8	0.1	42.8	0.2	36.4	0.2
13	Шеллак природный неочищенный; камеди, смолы и прочие растительные соки и экстракты	0.3	0.0	0.2	0.0	0.3	0.0	0.6	0.0
14	Растительные материалы для изготовления плетеных изделий; прочие продукты растительного происхождения, в другом месте не поименованные или не включенные	-	-	0.0	0.0	1.6	0.0	0.8	0.0

\*) Без учета данных о торговле с Белоруссией



Продолжение табл. 13

Код ТН ВЕД	Наименование товарной группы	Экспорт				Импорт			
		Год 2008		Год 2009		Год 2008		Год 2009	
		стои- мость	удельн. вес, в % к итогу	стои- мость	удельн. вес, в % к итогу	стои- мость	удельн. вес, в % к итогу	стои- мость	удельн. вес, в % к итогу
15	Жиры и масла животного или растительного происхождения и продукты их расщепления; готовые пищевые жиры; воски животного или растительного происхождения	319.2	0.7	266.8	0.9	393.6	1.5	144.9	1.0
16	Готовые продукты из мяса, рыбы или ракообразных, моллюсков или прочих водных беспозвоночных	181.0	0.4	123.2	0.4	25.6	0.1	29.6	0.2
17	Сахар и кондитерские изделия из сахара	83.0	0.2	91.9	0.3	43.1	0.2	64.8	0.4
18	Какао и продукты из него	292.9	0.6	234.1	0.8	304.1	1.2	267.9	1.8
19	Готовые продукты из зерна злаков, муки, крахмала или молока; мучные кондитерские изделия	332.5	0.7	243.4	0.8	83.3	0.3	71.1	0.5
20	Продукты переработки овощей, фруктов, орехов или прочих частей растений	87.0	0.2	70.6	0.2	169.0	0.6	146.8	1.0
21	Разные пищевые продукты	368.6	0.8	291.1	1.0	24.9	0.1	19.6	0.1
22	Алкогольные и безалкогольные напитки и уксус	329.7	0.7	201.3	0.7	551.8	2.1	414.4	2.7
23	Остатки и отходы пищевой промышленности; готовые корма для животных	60.7	0.1	58.5	0.2	7.8	0.0	3.2	0.0
24	Табак и промышленные заменители табака	366.2	0.8	405.5	1.3	29.3	0.1	35.0	0.2
25	Соль; сера; земли и камень; штукатурные материалы, известь и цемент	203.8	0.4	277.9	0.9	658.4	2.5	260.5	1.7
26	Руды, шлак и зола	383.5	0.8	145.4	0.5	1711.4	6.6	950.3	6.3
27	Топливо минеральное, нефть и продукты их перегонки; битуминозные вещества; воски минеральные	18927.6	41.0	12699.2	42.2	2678.3	10.3	1620.0	10.7
28	Продукты неорганической химии; соединения неорганические или органические драгоценных металлов, редкоземельных металлов, радиоактивных элементов или изотопов	561.6	1.2	395.0	1.3	1522.2	5.8	933.4	6.2
29	Органические химические соединения	388.3	0.8	215.6	0.7	59.1	0.2	41.5	0.3
30	Фармацевтическая продукция	255.8	0.6	250.8	0.8	26.1	0.1	26.2	0.2
31	Удобрения	1026.2	2.2	384.0	1.3	5.8	0.0	4.9	0.0
32	Экстракты дубильные или красильные; танины и их производные; красители, пигменты и прочие красящие вещества; краски и лаки; шпатлевки и прочие мастики; полиграфическая краска, чернила, тушь	109.4	0.2	81.0	0.3	61.3	0.2	55.8	0.4

Продолжение табл. 13

Код ТН ВЕД	Наименование товарной группы	Экспорт				Импорт			
		Год 2008		Год 2009		Год 2008		Год 2009	
		стои- мость	удельн. вес, в % к итогу	стои- мость	удельн. вес, в % к итогу	стои- мость	удельн. вес, в % к итогу	стои- мость	удельн. вес, в % к итогу
33	Эфирные масла и резиноиды; парфюмерные, косметические или туалетные средства	243.7	0.5	229.2	0.8	30.0	0.1	30.1	0.2
34	Мыло, поверхностно-активные органические вещества, моющие средства, смазочные материалы, искусственные и готовые воски, составы для чистки или полировки, свечи и аналогичные изделия, пасты для лепки, пластилин, «зубоврачебный воск» и зубоврачебные составы на основе гипса	355.8	0.8	284.5	0.9	55.9	0.2	46.8	0.3
35	Белковые вещества; модифицированные крахмалы; клеи; ферменты	12.0	0.0	9.5	0.0	1.5	0.0	1.7	0.0
36	Взрывчатые вещества; пиротехнические изделия; спички; пиррофорные сплавы; некоторые горючие вещества	69.6	0.2	57.7	0.2	0.7	0.0	0.7	0.0
37	Фото- и кинотовары	6.0	0.0	4.4	0.0	0.9	0.0	1.3	0.0
38	Прочие химические продукты	221.8	0.5	171.5	0.6	46.4	0.2	71.2	0.5
39	Пластмассы и изделия из них	722.5	1.6	572.2	1.9	445.2	1.7	270.3	1.8
40	Каучук, резина и изделия из них	793.4	1.7	446.6	1.5	108.1	0.4	47.5	0.3
41	Необработанные шкуры (кроме натурального меха) и выделанная кожа	7.4	0.0	5.0	0.0	0.8	0.0	0.3	0.0
42	Изделия из кожи; шорно-седельные изделия и упряжь; дорожные принадлежности, дамские сумки и аналогичные им товары; изделия из кишок животных (кроме волокна из фиброина шелкопряда)	10.3	0.0	6.9	0.0	1.8	0.0	1.9	0.0
43	Натуральный и искусственный мех; изделия из него	0.6	0.0	0.4	0.0	3.2	0.0	1.5	0.0
44	Древесина и изделия из нее; древесный уголь	1229.6	2.7	940.6	3.1	44.9	0.2	35.1	0.2
45	Пробка и изделия из нее	0.3	0.0	0.1	0.0	0.0	0.0	0.1	0.0
46	Изделия из соломы, альфы или прочих материалов для плетения; корзиночные изделия и плетеные изделия	0.1	0.0	0.0	0.0	0.4	0.0	1.0	0.0
47	Масса из древесины или из других волокнистых целлюлозных материалов; регенерируемые бумага или картон (макулатура и отходы)	64.1	0.1	42.8	0.1	3.5	0.0	3.6	0.0
48	Бумага и картон; изделия из бумажной массы, бумаги или картона	542.1	1.2	413.6	1.4	557.2	2.1	491.3	3.3
49	Печатные книги, газеты, репродукции и другие изделия полиграфической промышленности; рукописи, машинописные тексты и планы	163.9	0.4	124.1	0.4	65.1	0.2	64.7	0.4

Продолжение табл. 13

Код ТН ВЕД	Наименование товарной группы	Экспорт				Импорт			
		Год 2008		Год 2009		Год 2008		Год 2009	
		стои- мость	удельн. вес, в % к итогу	стои- мость	удельн. вес, в % к итогу	стои- мость	удельн. вес, в % к итогу	стои- мость	удельн. вес, в % к итогу
50	Шелк	0.0	0.0	0.0	0.0	0.1	0.0	0.1	0.0
51	Шерсть, тонкий или грубый волос животных;пряжа и ткань, из конского волоса	8.5	0.0	4.6	0.0	9.2	0.0	4.5	0.0
52	Хлопок	49.4	0.1	31.5	0.1	364.1	1.4	286.0	1.9
53	Прочие растительные текстильные волокна;бумажная пряжа и ткани из бумажной пряжи	6.3	0.0	3.2	0.0	1.0	0.0	0.0	0.0
54	Химические нити; плоские и аналогичные нити из химических текстильных материалов	8.6	0.0	7.3	0.0	27.9	0.1	9.1	0.1
55	Химические волокна	19.8	0.0	19.0	0.1	3.3	0.0	2.3	0.0
56	Вата, войлок или фетр и нетканые материалы;специальная пряжа; бечевки, веревки, канаты и тросы и изделия из них	37.3	0.1	36.9	0.1	22.6	0.1	16.0	0.1
57	Ковры и прочие текстильные напольные покрытия	4.6	0.0	3.0	0.0	44.3	0.2	25.2	0.2
58	Специальные ткани; тафтинговые текстильные материалы; кружева; гобелены; отделочные материалы; вышивки	0.9	0.0	0.8	0.0	1.4	0.0	0.9	0.0
59	Текстильные материалы, пропитанные, с покрытием или дублированные; текстильные изделия технического назначения	41.6	0.1	32.1	0.1	24.1	0.1	8.7	0.1
60	Трикотажные полотна машинного или ручного вязания	1.4	0.0	0.9	0.0	12.9	0.0	23.9	0.2
61	Предметы одежды и принадлежности к одежде, трикотажные машинного или ручного вязания	8.5	0.0	6.9	0.0	72.0	0.3	81.3	0.5
62	Предметы одежды и принадлежности к одежде, кроме трикотажных машинного или ручного вязания	26.6	0.1	21.5	0.1	131.6	0.5	110.3	0.7
63	Прочие готовые текстильные изделия; наборы; одежда и текстильные изделия, бывшие в употреблении; тряпье	16.3	0.0	9.6	0.0	45.7	0.2	29.0	0.2
64	Обувь, гетры и аналогичные изделия; их детали	21.5	0.0	17.2	0.1	37.6	0.1	28.8	0.2
65	Головные уборы и их части	2.7	0.0	3.3	0.0	0.9	0.0	0.6	0.0
66	Зонты, солнцезащитные зонты, трости,трости-сиденья, хлысты, кнуты для верховой езды и их части	0.3	0.0	0.3	0.0	1.5	0.0	0.3	0.0
67	Обработанные перья и пух и изделия из перьев или пуха; искусственные цветы; изделия из человеческого волоса	0.1	0.0	0.1	0.0	0.2	0.0	0.2	0.0

Продолжение табл. 13

Код ТН ВЕД	Наименование товарной группы	Экспорт				Импорт			
		Год 2008		Год 2009		Год 2008		Год 2009	
		стои- мость	удельн. вес, в % к итогу	стои- мость	удельн. вес, в % к итогу	стои- мость	удельн. вес, в % к итогу	стои- мость	удельн. вес, в % к итогу
68	Изделия из камня, гипса, цемента, асбеста, слюды или аналогичных материалов	280.1	0.6	202.1	0.7	113.0	0.4	49.3	0.3
69	Керамические изделия	174.4	0.4	131.3	0.4	91.9	0.4	67.7	0.4
70	Стекло и изделия из него	289.5	0.6	231.7	0.8	114.7	0.4	39.7	0.3
71	Жемчуг природный или культивированный, драгоценные или полудрагоценные камни, драгоценные металлы, металлы, плакированные драгоценными металлами, и изделия из них; бижутерия; монеты	76.5	0.2	42.2	0.1	57.5	0.2	21.4	0.1
72	Черные металлы	3189.0	6.9	1304.9	4.3	3564.1	13.7	1669.6	11.1
73	Изделия из черных металлов	1861.4	4.0	1744.8	5.8	1289.7	4.9	615.7	4.1
74	Медь и изделия из нее	204.1	0.4	63.7	0.2	247.7	1.0	170.1	1.1
75	Никель и изделия из него	59.7	0.1	35.8	0.1	17.5	0.1	9.4	0.1
76	Алюминий и изделия из него	326.6	0.7	214.0	0.7	127.2	0.5	102.7	0.7
78	Свинец и изделия из него	40.5	0.1	16.4	0.1	28.1	0.1	7.7	0.1
79	Цинк и изделия из него	23.2	0.1	4.5	0.0	44.9	0.2	41.0	0.3
80	Олово и изделия из него	9.1	0.0	5.5	0.0	2.4	0.0	-	-
81	Прочие недрагоценные металлы; металлокерамика; изделия из них	39.1	0.1	42.2	0.1	86.9	0.3	37.7	0.3
82	Инструменты, приспособления, ножевые изделия, ложки и вилки из недрагоценных металлов; их части из недрагоценных металлов	106.9	0.2	62.5	0.2	26.4	0.1	16.0	0.1
83	Прочие изделия из недрагоценных металлов	119.9	0.3	60.0	0.2	62.8	0.2	61.6	0.4
84	Реакторы ядерные, котлы, оборудование и механические устройства; их части	3580.5	7.8	2193.2	7.3	2239.9	8.6	1540.5	10.2
85	Электрические машины и оборудование, их части; звукозаписывающая и звуковоспроизводящая аппаратура, аппаратура для записи и воспроизведения телевизионного изображения и звука, их части и принадлежности	1317.2	2.9	822.3	2.7	1215.2	4.7	740.3	4.9
86	Железнодорожные локомотивы или моторные вагоны трамвая, подвижной состав и их части; путевое оборудование и устройства для железных дорог или трамвайных путей и их части; механическое (включая электромеханическое) сигнальное оборудование всех видов	766.1	1.7	280.0	0.9	2186.5	8.4	533.7	3.5

Продолжение табл. 13

Код ТН ВЕД	Наименование товарной группы	Экспорт				Импорт			
		Год 2008		Год 2009		Год 2008		Год 2009	
		стои- мость	удельн. вес, в % к итогу	стои- мость	удельн. вес, в % к итогу	стои- мость	удельн. вес, в % к итогу	стои- мость	удельн. вес, в % к итогу
87	Средства наземного транспорта, кроме железнодорожного или трамвайного подвижного состава, и их части и принадлежности	2414.6	5.2	801.2	2.7	1533.6	5.9	408.5	2.7
88	Летательные аппараты, космические аппараты, и их части	331.9	0.7	206.2	0.7	68.1	0.3	84.0	0.6
89	Суда, лодки и плавучие конструкции	162.5	0.4	243.9	0.8	130.1	0.5	150.3	1.0
90	Инструменты и аппараты оптические, фотографические, кинематографические, измерительные, контрольные, прецизионные, медицинские или хирургические; их части и принадлежности	350.0	0.8	233.6	0.8	124.7	0.5	109.6	0.7
91	Часы всех видов и их части	7.5	0.0	1.9	0.0	0.3	0.0	2.5	0.0
92	Инструменты музыкальные; их части и принадлежности	0.1	0.0	0.2	0.0	0.0	0.0	0.0	0.0
93	Оружие и боеприпасы; их части и принадлежности	141.4	0.3	220.7	0.7	36.8	0.1	104.2	0.7
94	Мебель; постельные принадлежности, матрацы, основы матрацные, диванные подушки и аналогичные набивные принадлежности мебели; лампы и осветительное оборудование, в другом месте не поименованные или не включенные; световые вывески, световые таблички с именем или названием, или адресом и аналогичные изделия; сборные строительные конструкции	229.9	0.5	150.6	0.5	137.6	0.5	74.2	0.5
95	Игрушки, игры и спортивный инвентарь; их части и принадлежности	21.2	0.0	14.7	0.0	20.5	0.1	13.5	0.1
96	Разные готовые изделия	7.2	0.0	4.3	0.0	9.4	0.0	10.4	0.1
97	Произведения искусства, предметы коллекционирования и антиквариат	0.5	0.0	0.0	0.0	0.3	0.0	0.3	0.0

## Распределение экспорта товаров Российской Федерации по странам

(тысяч долларов США)

Код и наименование страны контрагента	Ед. измерения	Экспорт		Код и наименование страны контрагента	Ед. измерения	Экспорт		Код и наименование страны контрагента	Ед. измерения	Экспорт	
		количество	стоимость			количество	стоимость			количество	стоимость
<b>01.01</b>				<b>02.01</b>				TM	ТУРКМЕНИЯ	0	0.5
ЛОШАДИ, ОСЛЫ, МУЛЫ И ЛОШАКИ ЖИВЫЕ				МЯСО КРУПНОГО РОГАТОГО СКОТА, СВЕЖЕЕ ИЛИ ОХЛАЖДЕННОЕ				UA	УКРАИНА	18	33.3
	ШТ				T			OS	ЮЖНАЯ ОСЕТИЯ	68	137.4
AZ	АЗЕРБАЙДЖАН	16	52.4	KZ	КАЗАХСТАН	4	30.9	000	прочие	65	67.0
KZ	КАЗАХСТАН	133	30.2	Всего		4	30.9	Всего		6012	6387.2
MN	МОНГОЛИЯ	179	432.0	Страны СНГ		4	30.9	Страны дальнего зарубежья		5317	5125.5
AE	ОБЪЕДИНЕННЫЕ АРАБСКИЕ ЭМИРАТЫ	30	237.9					Страны СНГ		696	1261.6
UZ	УЗБЕКИСТАН	12	11.2	<b>02.02</b>				<b>02.08</b>			
UA	УКРАИНА	2	4.8	МЯСО КРУПНОГО РОГАТОГО СКОТА, ЗАМОРОЖЕННОЕ				ПРОЧИЕ МЯСО И ПИЩЕВЫЕ МЯСНЫЕ СУБПРОДУКТЫ, СВЕЖИЕ, ОХЛАЖДЕННЫЕ ИЛИ ЗАМОРОЖЕННЫЕ			
000	прочие	24	68.0		T				T		
Всего		396	836.4	AB	АБХАЗИЯ	14	64.3	DE	ГЕРМАНИЯ	87	620.1
Страны дальнего зарубежья		233	737.9	GE	ГРУЗИЯ	29	139.7	KZ	КАЗАХСТАН	0	1.8
Страны СНГ		163	98.6	KZ	КАЗАХСТАН	23	105.3	TJ	ТАДЖИКИСТАН	0	0.0
				PL	ПОЛЬША	19	62.1	SE	ШВЕЦИЯ	50	365.2
<b>01.02</b>				TJ	ТАДЖИКИСТАН	1	0.3	Всего		137	987.1
КРУПНЫЙ РОГАТЫЙ СКОТ ЖИВОЙ				Всего		86	371.7	Страны дальнего зарубежья		137	985.3
	ШТ			Страны дальнего зарубежья		33	126.4	Страны СНГ		0	1.8
AZ	АЗЕРБАЙДЖАН	630	65.5	Страны СНГ		53	245.3	<b>02.09</b>			
UA	УКРАИНА	1	0.1	<b>02.03</b>				СВИНОЙ ЖИР, ОТДЕЛЕННЫЙ ОТ ТОЩЕГО МЯСА, И ЖИР ДОМАШНЕЙ ПТИЦЫ, НЕ ВЫТОПЛЕННЫЕ ИЛИ НЕ ИЗВЛЕЧЕННЫЕ ДРУГИМ СПОСОБОМ, СВЕЖИЕ, ОХЛАЖДЕННЫЕ, МОРОЖЕНЫЕ, СОЛЕННЫЕ, В РАССОЛЕ, СУШЕНЫЕ ИЛИ КОПЧЕНЫЕ			
Всего		631	65.6	СВИНИНА СВЕЖАЯ, ОХЛАЖДЕННАЯ ИЛИ ЗАМОРОЖЕННАЯ					T		
Страны СНГ		631	65.6		T			DE	ГЕРМАНИЯ	52	51.9
				AB	АБХАЗИЯ	17	79.1	ES	ИСПАНИЯ	61	118.8
<b>01.03</b>				BE	БЕЛЬГИЯ	20	58.1	KZ	КАЗАХСТАН	0	2.0
СВИНЬИ ЖИВЫЕ				GE	ГРУЗИЯ	4	17.0	MN	МОНГОЛИЯ	60	113.0
	ШТ			DK	ДАНИЯ	20	91.4	US	СОЕДИНЕННЫЕ ШТАТЫ	47	84.3
KZ	КАЗАХСТАН	1490	930.8	ES	ИСПАНИЯ	20	57.1	000	прочие	42	51.6
Всего		1490	930.8	KZ	КАЗАХСТАН	1	4.9	Всего		263	421.6
Страны СНГ		1490	930.8	LT	ЛИТВА	19	78.8	Страны дальнего зарубежья		262	419.6
				US	СОЕДИНЕННЫЕ ШТАТЫ	50	117.8	Страны СНГ		0	2.0
<b>01.04</b>				TJ	ТАДЖИКИСТАН	0	0.2	<b>02.10</b>			
ОВЦЫ И КОЗЫ ЖИВЫЕ				000	прочие	10	0.5	МЯСО И ПИЩЕВЫЕ МЯСНЫЕ СУБПРОДУКТЫ, СОЛЕННЫЕ, В РАССОЛЕ, СУШЕНЫЕ ИЛИ КОПЧЕНЫЕ; ПИЩЕВАЯ МУКА ТОНКОГО И ГРУБОГО ПОМОЛА ИЗ МЯСА ИЛИ МЯСНЫХ СУБПРОДУКТОВ			
	ШТ			Всего		162	504.9		T		
JO	ИОРДАНИЯ	14062	827.2	Страны дальнего зарубежья		156	482.8	DE	ГЕРМАНИЯ	2617	12586.0
LB	ЛИВАН	24226	1154.2	Страны СНГ		6	22.1	KZ	КАЗАХСТАН	1	2.2
Всего		38288	1981.3	<b>02.04</b>				UZ	УЗБЕКИСТАН	0	0.1
Страны дальнего зарубежья		38288	1981.3	БАРАНИНА ИЛИ КОЗЛЯТИНА СВЕЖАЯ, ОХЛАЖДЕННАЯ ИЛИ ЗАМОРОЖЕННАЯ				000	прочие	2	0.7
					T			Всего		2619	12588.9
<b>01.05</b>				KZ	КАЗАХСТАН	20	133.1	Страны дальнего зарубежья		2619	12586.6
ДОМАШНЯЯ ПТИЦА ЖИВАЯ, ТО ЕСТЬ КУРЫ ДОМАШНИЕ (GALLUS DOMESTICUS), УТКИ, ГУСИ, ИНДЕЙКИ И ЦЕСАРКИ				Всего		20	133.1	Страны СНГ		1	2.3
	ШТ			Страны СНГ		20	133.1	<b>03.01</b>			
AZ	АЗЕРБАЙДЖАН	84000	29.9	<b>02.06</b>				ЖИВАЯ РЫБА			
AM	АРМЕНИЯ	34300	27.3	ПИЩЕВЫЕ СУБПРОДУКТЫ КРУПНОГО РОГАТОГО СКОТА, СВИНЕЙ, ОВЕЦ, КОЗ, ЛОШАДЕЙ, ОСЛОВ, МУЛОВ ИЛИ ЛОШАКОВ, СВЕЖИЕ, ОХЛАЖДЕННЫЕ ИЛИ ЗАМОРОЖЕННЫЕ					T		
KZ	КАЗАХСТАН	3339760	3495.4		T			UZ	УЗБЕКИСТАН	0	4.7
MD	МОЛДОВА, РЕСПУБЛИКА	35825	111.6	GE	ГРУЗИЯ	0	1.4	Всего		0	4.7
MN	МОНГОЛИЯ	63000	68.2	US	СОЕДИНЕННЫЕ ШТАТЫ	25	71.1	Страны СНГ		0	4.7
TJ	ТАДЖИКИСТАН	251690	169.6	FR	ФРАНЦИЯ	39	54.6	<b>03.02</b>			
UZ	УЗБЕКИСТАН	288300	273.4	000	прочие	173	188.5	РЫБА СВЕЖАЯ ИЛИ ОХЛАЖДЕННАЯ, ЗА ИСКЛЮЧЕНИЕМ РЫБНОГО ФИЛЕ И ПРОЧЕГО МЯСА РЫБЫ ТОВАРНОЙ ПОЗИЦИИ 0304			
UA	УКРАИНА	45190	129.0	Всего		236	315.6		T		
Всего		4142065	4304.5	Страны дальнего зарубежья		236	314.2	KZ	КАЗАХСТАН	2	3.7
Страны дальнего зарубежья		63000	68.2	Страны СНГ		0	1.4	KG	КИРГИЗИЯ	26	23.2
Страны СНГ		4079065	4236.4	<b>02.07</b>				CN	КИТАЙ	70	112.0
				МЯСО И ПИЩЕВЫЕ СУБПРОДУКТЫ ДОМАШНЕЙ ПТИЦЫ, УКАЗАННОЙ В ТОВАРНОЙ ПОЗИЦИИ 0105, СВЕЖИЕ, ОХЛАЖДЕННЫЕ ИЛИ ЗАМОРОЖЕННЫЕ				UZ	УЗБЕКИСТАН	0	0.0
<b>01.06</b>					T			EE	ЭСТОНИЯ	63	112.9
ЖИВЫЕ ЖИВОТНЫЕ ПРОЧИЕ				AB	АБХАЗИЯ	1324	2702.5	JP	ЯПОНИЯ	56	149.4
	ШТ			VN	ВЬЕТНАМ	2584	1427.8	000	прочие	4	17.8
AM	АРМЕНИЯ	43	6.6	HK	ГОНКОНГ	1236	678.6	Всего		221	419.0
KZ	КАЗАХСТАН	1800105	52.3	GE	ГРУЗИЯ	8	15.8	Страны дальнего зарубежья		194	392.1
CN	КИТАЙ	137	68.8	KZ	КАЗАХСТАН	606	1011.9	Страны СНГ		28	26.9
MD	МОЛДОВА, РЕСПУБЛИКА	1	0.1	MN	МОНГОЛИЯ	40	112.2				
MN	МОНГОЛИЯ	820	54.8	TJ	ТАДЖИКИСТАН	63	200.2				
UA	УКРАИНА	14	5.2								
FR	ФРАНЦИЯ	60350	89.6								
000	прочие	1020191	104.2								
Всего		2881661	381.5								
Страны дальнего зарубежья		1081498	317.3								
Страны СНГ		1800163	64.2								







Код и наименование страны контрагента	Ед. измерения	Экспорт		Код и наименование страны контрагента	Ед. измерения	Экспорт		Код и наименование страны контрагента	Ед. измерения	Экспорт	
		количество	стоимость			количество	стоимость			количество	стоимость
<b>06.03</b>				<b>07.04</b>				<b>07.11</b>			
СРЕЗАННЫЕ ЦВЕТЫ И БУТОНЫ, ПРИГОДНЫЕ ДЛЯ СОСТАВЛЕНИЯ БУКЕТОВ ИЛИ ДЛЯ ДЕКОРАТИВНЫХ ЦЕЛЕЙ, СВЕЖИЕ, ЗАСУШЕННЫЕ, ОКРАШЕННЫЕ, ОТБЕЛЕННЫЕ, ПРОПИТАННЫЕ ИЛИ ПОДГОТОВЛЕННЫЕ ДРУГИМИ СПОСОБАМИ				КАПУСТА КОЧАННАЯ, КАПУСТА ЦВЕТНАЯ, КОЛЬРАБИ, КАПУСТА ЛИСТОВАЯ И АНАЛОГИЧНЫЕ СЪЕДОБНЫЕ ОВОЩИ ИЗ РОДА BRASSICA, СВЕЖИЕ ИЛИ ОХЛАЖДЕННЫЕ				ОВОЩИ КОНСЕРВИРОВАННЫЕ ДЛЯ КРАТКОВРЕМЕННОГО ХРАНЕНИЯ (НАПРИМЕР, ДИОКСИДОМ СЕРЫ, В РАССОЛЕ, СЕРНИСТОЙ ВОДЕ ИЛИ В ДРУГОМ ВРЕМЕННО КОНСЕРВИРУЮЩЕМ РАСТВОРЕ), НО В ТАКОМ ВИДЕ НЕПРИГОДНЫЕ ДЛЯ НЕПОСРЕДСТВЕННОГО УПОТРЕБЛЕНИЯ В ПИЩУ			
T				T				T			
KZ КАЗАХСТАН		1	4.7	AZ АЗЕРБАЙДЖАН		58	8.7	DE ГЕРМАНИЯ		290	879.2
KG КИРГИЗИЯ		0	6.4	KZ КАЗАХСТАН		1120	122.0	IT ИТАЛИЯ		9	83.7
TM ТУРКМЕНИЯ		0	0.2	000 прочие		0	0.0	KZ КАЗАХСТАН		29	36.3
Всего		1	11.2	Всего		1178	130.7	CN КИТАЙ		522	777.3
Страны СНГ		1	11.2	Страны дальнего зарубежья		0	0.0	LT ЛИТВА		200	503.7
				Страны СНГ		1178	130.7	TJ ТАДЖИКИСТАН		1	0.3
								FR ФРАНЦИЯ		56	161.0
<b>06.04</b>				<b>07.06</b>				SE ШВЕЦИЯ		34	93.2
ЛИСТЬЯ, ВЕТКИ И ДРУГИЕ ЧАСТИ РАСТЕНИЙ БЕЗ ЦВЕТКОВ ИЛИ БУТОНОВ, ТРАВЫ, МХИ И ЛИШАЙНИКИ, ПРИГОДНЫЕ ДЛЯ СОСТАВЛЕНИЯ БУКЕТОВ ИЛИ ДЛЯ ДЕКОРАТИВНЫХ ЦЕЛЕЙ, СВЕЖИЕ, ЗАСУШЕННЫЕ, ОКРАШЕННЫЕ, ОТБЕЛЕННЫЕ, ПРОПИТАННЫЕ ИЛИ ПОДГОТОВЛЕННЫЕ ДРУГИМИ СПОСОБАМИ				МОРКОВЬ, РЕПА, СВЕКЛА СТОЛОВАЯ, КОЗЛОБОРОДНИК, СЕЛЬДЕРЕЙ КОРНЕВОЙ, РЕДИС И ПРОЧИЕ АНАЛОГИЧНЫЕ СЪЕДОБНЫЕ КОРНЕПЛОДЫ, СВЕЖИЕ ИЛИ ОХЛАЖДЕННЫЕ				JP ЯПОНИЯ		1008	1755.1
T				T				Всего		2149	4289.8
AM АРМЕНИЯ		7	2.5	AZ АЗЕРБАЙДЖАН		300	67.7	Страны дальнего зарубежья		2119	4253.2
DE ГЕРМАНИЯ		32	122.1	KZ КАЗАХСТАН		1107	152.8	Страны СНГ		30	36.5
KZ КАЗАХСТАН		253	106.4	000 прочие		1	0.2				
TM ТУРКМЕНИЯ		89	54.6	Всего		1408	220.7	<b>07.12</b>			
FI ФИНЛЯНДИЯ		51	161.3	Страны дальнего зарубежья		1	0.2	ОВОЩИ СУШЕНЫЕ, ЦЕЛЫЕ, НАРЕЗАННЫЕ КУСКАМИ, ЛОМТИКАМИ, ИЗМЕЛЬЧЕННЫЕ ИЛИ В ВИДЕ ПОРОШКА, НО НЕ ПОДВЕРГНУТЫЕ ДАЛЬНЕЙШЕЙ ОБРАБОТКЕ			
Всего		432	447.0	Страны СНГ		1407	220.6	T			
Страны дальнего зарубежья		82	283.4					AZ АЗЕРБАЙДЖАН		3	12.7
Страны СНГ		350	163.6	<b>07.07</b>				DE ГЕРМАНИЯ		26	692.2
				ОГУРЦЫ И КОРНИШОНЫ, СВЕЖИЕ ИЛИ ОХЛАЖДЕННЫЕ				IT ИТАЛИЯ		8	269.9
				T				KZ КАЗАХСТАН		28	289.6
				AZ АЗЕРБАЙДЖАН		19	4.2	KG КИРГИЗИЯ		0	2.0
				KZ КАЗАХСТАН		627	123.8	MD МОЛДОВА, РЕСПУБЛИКА		0	0.0
				TM ТУРКМЕНИЯ		0	0.2	MN МОНГОЛИЯ		11	53.9
				000 прочие		4	2.3	TM ТУРКМЕНИЯ		22	1.3
				Всего		650	130.6	UA УКРАИНА		57	206.8
				Страны дальнего зарубежья		4	2.3	FR ФРАНЦИЯ		2	64.3
				Страны СНГ		646	128.2	000 прочие		1	15.1
				<b>07.08</b>				Всего		159	1607.9
				БОБОВЫЕ ОВОЩИ, ЛУЩЕНЫЕ ИЛИ НЕЛУЩЕНЫЕ, СВЕЖИЕ ИЛИ ОХЛАЖДЕННЫЕ				Страны дальнего зарубежья		49	1095.5
				T				Страны СНГ		110	512.5
				AZ АЗЕРБАЙДЖАН		10	3.9	<b>07.13</b>			
				KZ КАЗАХСТАН		627	123.8	ОВОЩИ БОБОВЫЕ СУШЕНЫЕ, ЛУЩЕНЫЕ, ОЧИЩЕННЫЕ ОТ СЕМЕННОЙ КОЖУРЫ ИЛИ НЕОЧИЩЕННЫЕ, КОЛОТЫЕ ИЛИ НЕКОЛОТЫЕ			
				TM ТУРКМЕНИЯ		0	0.2	T			
				000 прочие		4	2.3	AT АВСТРИЯ		32467	6656.9
				Всего		650	130.6	AZ АЗЕРБАЙДЖАН		6233	781.6
				Страны дальнего зарубежья		4	2.3	AM АРМЕНИЯ		971	469.1
				Страны СНГ		646	128.2	BG БОЛГАРИЯ		320	213.0
				<b>07.09</b>				HU ВЕНГРИЯ		191	184.4
				ОВОЩИ ПРОЧИЕ, СВЕЖИЕ ИЛИ ОХЛАЖДЕННЫЕ				EG ЕГИПЕТ		6566	1864.6
				T				IL ИЗРАИЛЬ		6210	2795.2
				AZ АЗЕРБАЙДЖАН		19	4.2	IN ИНДИЯ		66244	13954.8
				KZ КАЗАХСТАН		627	123.8	IO ИОРДАНИЯ		6976	2351.5
				TM ТУРКМЕНИЯ		0	0.2	ES ИСПАНИЯ		29332	5537.7
				000 прочие		4	2.3	IT ИТАЛИЯ		77709	14817.4
				Всего		650	130.6	KZ КАЗАХСТАН		3022	1346.3
				Страны дальнего зарубежья		4	2.3	KG КИРГИЗИЯ		417	137.0
				Страны СНГ		646	128.2	LV ЛИВАН		728	251.3
				<b>07.10</b>				MD МОЛДОВА, РЕСПУБЛИКА		47	41.8
				ОВОЩИ (СЫРЫЕ ИЛИ СВАРЕННЫЕ В ВОДЕ ИЛИ НА ПАРУ) ЗАМОРОЖЕННЫЕ				AE ОБЪЕДИНЕННЫЕ АРАБСКИЕ ЭМИРАТЫ		1246	436.5
				T				PK ПАКИСТАН		5634	1297.3
				AZ АЗЕРБАЙДЖАН		68	348.9	SY СИРИЙСКАЯ АРАБСКАЯ РЕСПУБЛИКА		236	77.4
				AZ АЗЕРБАЙДЖАН		12	18.6	TJ ТАДЖИКИСТАН		4713	1867.4
				DE ГЕРМАНИЯ		53	304.4	TM ТУРКМЕНИЯ		1146	352.9
				ES ИСПАНИЯ		14	145.6	TR ТУРЦИЯ		50258	12351.1
				IT ИТАЛИЯ		147	832.4	UZ УЗБЕКИСТАН		4201	1297.1
				KZ КАЗАХСТАН		873	1125.9	UA УКРАИНА		75	106.8
				LT ЛИТВА		140	331.1	FR ФРАНЦИЯ		3123	552.6
				TJ ТАДЖИКИСТАН		6	2.3	000 прочие		258	189.7
				UA УКРАИНА		192	268.6	Всего		308322	69931.3
				FR ФРАНЦИЯ		67	409.4	Страны дальнего зарубежья		287499	63531.3
				000 прочие		47	110.7	Страны СНГ		20823	6399.9
				Всего		1619	3897.9				
				Страны дальнего зарубежья		537	2482.4				
				Страны СНГ		1082	1415.5				





Код и наименование страны контрагента	Ед. измерения	Экспорт		Код и наименование страны контрагента	Ед. измерения	Экспорт		Код и наименование страны контрагента	Ед. измерения	Экспорт	
		количество	стоимость			количество	стоимость			количество	стоимость
SD СУДАН		161431	29218.8	<b>10.05</b> КУКУРУЗА	Т	AB АБХАЗИЯ	1069	202.8	Всего	6691	1612.5
TJ ТАДЖИКИСТАН		11357	2322.7			AZ АЗЕРБАЙДЖАН	61833	8440.6	Страны дальнего зарубежья	4870	946.0
TH ТАИЛАНД		30772	4631.0			AL АЛБАНИЯ	3340	525.7	Страны СНГ	1821	666.4
TZ ТАНЗАНИЯ, ОБЪЕДИНЕННАЯ						DZ АЛЖИР	16000	2144.1	<b>11.01</b> МУКА ПШЕНИЧНАЯ ИЛИ ПШЕНИЧНО-РЖАНАЯ		
РЕСПУБЛИКА		180749	31681.8			AM АРМЕНИЯ	37005	5234.4	Т		
TN ТУНИС		126147	21521.3			HU ВЕНГРИЯ	119	311.7	AB АБХАЗИЯ	15185	4345.4
TM ТУРКМЕНИЯ		0	0			GE ГРУЗИЯ	3981	584.6	AZ АЗЕРБАЙДЖАН	29168	6338.1
TR ТУРЦИЯ		2187944	356361.4			EG ЕГИПЕТ	573467	77758.7	AL АЛБАНИЯ	968	261.4
UG УГАНДА		75363	12394.4			IL ИЗРАИЛЬ	121797	17241.3	AM АРМЕНИЯ	1532	710.1
UZ УЗБЕКИСТАН		1314	730.8			JO ИОРДАНИЯ	12901	2072.4	AF АФГАНИСТАН	125690	43096.0
UA УКРАИНА		188	131.6	IR ИРАН, ИСЛАМСКАЯ			GE ГРУЗИЯ	669	202.7		
RH ФИЛИППИНЫ		179741	28923.4	РЕСПУБЛИКА	83332	10875.2	ZW ЗИМБАБВЕ	2533	1137.5		
ER ЭРИТРЕЯ		38499	6275.3	ES ИСПАНИЯ	25991	3638.7	IL ИЗРАИЛЬ	4120	1910.6		
ET ЭФИОПИЯ		19989	2698.5	KZ КАЗАХСТАН	3451	736.9	IQ ИРАК	195	54.7		
JP ЯПОНИЯ		9932	1974.6	CY КИПР	10700	1412.3	KZ КАЗАХСТАН	4429	1406.1		
000 прочие		350	70.6	KG КИРГИЗИЯ	970	138.7	KG КИРГИЗИЯ	9297	3479.1		
Всего		16821194	2753002.7	LB ЛИВАН	99604	13890.6	CN КИТАЙ	394	196.7		
Страны дальнего зарубежья		15407356	2502795.5	LY ЛИВИЙСКАЯ АРАБСКАЯ			KP КОРЕЯ, НАРОДНО-ДЕМОКРАТИЧ. РЕСПУБЛ.	11010	5084.7		
Страны СНГ		1413838	250207.2	SY СИРИЙСКАЯ	35937	4976.5	KR КОРЕЯ, РЕСПУБЛИКА	1939	626.2		
<b>10.02</b> РОЖЬ				Т			MD МОЛДОВА, РЕСПУБЛИКА	4548	1747.7		
AM АРМЕНИЯ		520	124.6	Т			MN МОНГОЛИЯ	103523	28216.1		
DE ГЕРМАНИЯ		3017	405.5	TJ ТАДЖИКИСТАН	2411	460.0	US СОЕДИНЕННЫЕ ШТАТЫ	145	85.8		
IL ИЗРАИЛЬ		2793	307.2	TN ТУНИС	23945	3620.7	TJ ТАДЖИКИСТАН	27421	10449.2		
KZ КАЗАХСТАН		1821	198.2	TM ТУРКМЕНИЯ	450	416.9	TH ТАИЛАНД	1273	368.3		
TM ТУРКМЕНИЯ		0	-	TR ТУРЦИЯ	119845	16870.1	TM ТУРКМЕНИЯ	20902	6017.2		
000 прочие		85	14.7	UZ УЗБЕКИСТАН	4197	744.6	UZ УЗБЕКИСТАН	9319	2432.5		
Всего		8235	1050.2	UA УКРАИНА	44	70.0	UA УКРАИНА	2472	1022.3		
Страны дальнего зарубежья		5894	727.4	000 прочие	6	3.6	RH ФИЛИППИНЫ	4853	1295.8		
Страны СНГ		2341	322.8	Всего	1358025	188277.7	OS ЮЖНАЯ ОСЕТИЯ	4239	883.4		
<b>10.03</b> ЯЧМЕНЬ				Страны дальнего зарубежья	1243682	171451.1	000 прочие	422	127.0		
AZ АЗЕРБАЙДЖАН		7116	638.9	Страны СНГ	114342	16826.6	Всего	386244	121494.7		
DZ АЛЖИР		11251	1149.8	<b>10.06</b> РИС			Страны дальнего зарубежья	276488	87689.6		
AM АРМЕНИЯ		2735	336.4	Т			Страны СНГ	109756	33805.1		
DE ГЕРМАНИЯ		1685	280.5	AZ АЗЕРБАЙДЖАН	6410	5141.1	<b>11.02</b> МУКА ИЗ ЗЕРНА ПРОЧИХ ЗЛАКОВ, КРОМЕ ПШЕНИЧНОЙ ИЛИ ПШЕНИЧНО-РЖАНОЙ				
GR ГРЕЦИЯ		11827	1318.7	AM АРМЕНИЯ	231	293.6	Т				
EG ЕГИПЕТ		13632	1509.5	GE ГРУЗИЯ	82	107.4	AZ АЗЕРБАЙДЖАН	200	40.2		
IL ИЗРАИЛЬ		152651	18449.8	KZ КАЗАХСТАН	25593	21185.4	AM АРМЕНИЯ	36	7.5		
JO ИОРДАНИЯ		321845	42513.2	KG КИРГИЗИЯ	2259	1908.2	KZ КАЗАХСТАН	1357	321.1		
IR ИРАН, ИСЛАМСКАЯ				MD МОЛДОВА, РЕСПУБЛИКА	3688	2880.5	KG КИРГИЗИЯ	668	132.3		
РЕСПУБЛИКА		346544	45139.5	US СОЕДИНЕННЫЕ ШТАТЫ	57	90.7	MD МОЛДОВА, РЕСПУБЛИКА	195	35.3		
IT ИТАЛИЯ		15226	1504.5	TJ ТАДЖИКИСТАН	1930	967.8	MN МОНГОЛИЯ	819	187.8		
KZ КАЗАХСТАН		16694	4351.5	TM ТУРКМЕНИЯ	3152	2388.5	TJ ТАДЖИКИСТАН	79	17.9		
CY КИПР		60312	7478.8	TR ТУРЦИЯ	31987	12900.0	TM ТУРКМЕНИЯ	203	35.3		
KG КИРГИЗИЯ		993	144.5	UZ УЗБЕКИСТАН	13157	10761.3	UZ УЗБЕКИСТАН	231	50.1		
KW КУВЕЙТ		97853	12321.8	UA УКРАИНА	3676	1760.7	UA УКРАИНА	12	5.6		
LB ЛИВАН		8954	887.4	000 прочие	75	118.5	000 прочие	199	33.8		
LY ЛИВИЙСКАЯ АРАБСКАЯ				Всего	92297	60503.8	Всего	4001	866.9		
ДЖАМАХИРИЯ		175431	22232.3	Страны дальнего зарубежья	32119	13109.2	Страны дальнего зарубежья	1019	221.6		
LT ЛИТВА		862	108.1	Страны СНГ	60177	47394.6	Страны СНГ	2982	645.3		
MD МОЛДОВА, РЕСПУБЛИКА		6	4.7	<b>10.07</b> СОРГО ЗЕРНОВОЕ			<b>11.03</b> КРУПА, МУКА ГРУБОГО ПОМОЛА И ГРАНУЛЫ ИЗ ЗЕРНА ЗЛАКОВ				
MN МОНГОЛИЯ		534	73.7	Т			Т				
OM ОМАН		11257	1281.7	IL ИЗРАИЛЬ	2995	329.5	AB АБХАЗИЯ	179	93.3		
SA САУДОВСКАЯ АРАВИЯ		2065991	255850.9	UA УКРАИНА	21	28.8	AZ АЗЕРБАЙДЖАН	2150	991.5		
SY СИРИЙСКАЯ				Всего	3016	358.3	AM АРМЕНИЯ	63	38.9		
АРАБСКАЯ РЕСПУБЛИКА		60758	7073.6	Страны дальнего зарубежья	2995	329.5	DE ГЕРМАНИЯ	122	101.5		
TJ ТАДЖИКИСТАН		4	2.4	Страны СНГ	21	28.8	GE ГРУЗИЯ	96	55.9		
TN ТУНИС		8610	948.7	<b>10.08</b> ГРЕЧИХА, ПРОСО И СЕМЕНА КАНАРЕЕЧНИКА; ПРОЧИЕ ЗЛАКИ			IL ИЗРАИЛЬ	115	63.4		
TM ТУРКМЕНИЯ		1876	1503.7	Т			KZ КАЗАХСТАН	10559	4454.3		
TR ТУРЦИЯ		37037	4184.4	AT АВСТРИЯ	458	70.8	KG КИРГИЗИЯ	2648	1055.8		
UA УКРАИНА		48	37.9	AZ АЗЕРБАЙДЖАН	684	82.8	MD МОЛДОВА, РЕСПУБЛИКА	83	70.9		
JP ЯПОНИЯ		58200	7857.0	AM АРМЕНИЯ	33	27.6	MN МОНГОЛИЯ	2340	890.2		
000 прочие		90	20.2	KZ КАЗАХСТАН	782	437.2	US СОЕДИНЕННЫЕ ШТАТЫ	712	593.9		
Всего		3490024	439202.0	KG КИРГИЗИЯ	107	31.4	TJ ТАДЖИКИСТАН	4504	1804.5		
Страны дальнего зарубежья		3460552	432182.1	CN КИТАЙ	408	160.4	TM ТУРКМЕНИЯ	1082	443.3		
Страны СНГ		29472	7020.0	LT ЛИТВА	1049	253.3	UZ УЗБЕКИСТАН	11672	4738.3		
<b>10.04</b> ОВЕС				MD МОЛДОВА, РЕСПУБЛИКА	1	0.9	UA УКРАИНА	282	252.0		
AZ АЗЕРБАЙДЖАН		1	0.1	NL НИДЕРЛАНДЫ	1048	165.3	FI ФИНЛЯНДИЯ	603	303.9		
KZ КАЗАХСТАН		59	19.5	GB СОЕДИНЕННОЕ КОРОЛЕВСТВО	1729	228.3	000 прочие	389	189.5		
KG КИРГИЗИЯ		20	7.9	TM ТУРКМЕНИЯ	0	-	Всего	37598	16141.1		
MN МОНГОЛИЯ		1920	334.5	UZ УЗБЕКИСТАН	213	86.6	Страны дальнего зарубежья	4459	2235.7		
Всего		2000	362.0	000 прочие	178	68.0	Страны СНГ	33138	13905.4		
Страны дальнего зарубежья		1920	334.5								
Страны СНГ		80	27.5								



Код и наименование страны контрагента	Ед. измерения	Экспорт		Код и наименование страны контрагента	Ед. измерения	Экспорт		Код и наименование страны контрагента	Ед. измерения	Экспорт	
		количество	стоимость			количество	стоимость			количество	стоимость
<b>12.09</b> СЕМЕНА, ПЛОДЫ И СПОРЫ ДЛЯ ПОСЕВА				<b>12.13</b> СОЛОМА И МЯКИНА ЗЕРНОВЫХ, НЕОБРАБОТАННАЯ, ИЗМЕЛЬЧЕННАЯ ИЛИ НЕИЗМЕЛЬЧЕННАЯ, РАЗМОЛОТАЯ ИЛИ НЕРАЗМОЛОТАЯ, ПРЕССОВАННАЯ ИЛИ В ВИДЕ ГРАНУЛ				<b>14.04</b> МАТЕРИАЛЫ РАСТИТЕЛЬНОГО ПРОИСХОЖДЕНИЯ, В ДРУГОМ МЕСТЕ НЕ ПОИМЕНОВАННЫЕ ИЛИ НЕ ВКЛЮЧЕННЫЕ			
Т				Т				Т			
AT	АВСТРИЯ	300	563.0	KZ	КАЗАХСТАН	99	13.3	KZ	КАЗАХСТАН	0	1.1
DE	ГЕРМАНИЯ	16	85.8	000	прочие	128	2.9	KG	КИРГИЗИЯ	0	0.2
DK	ДАНИЯ	4	80.9	Всего		227	16.2	LV	ЛАТВИЯ	12141	667.6
EG	ЕГИПЕТ	0	58.3	Страны дальнего зарубежья		128	2.9	GB	СОЕДИНЕННОЕ КОРОЛЕВСТВО	106821	4553.7
IR	ИРАН, ИСЛАМСКАЯ РЕСПУБЛИКА	0	177.2	Страны СНГ		99	13.3	UZ	УЗБЕКИСТАН	1	4.5
IT	ИТАЛИЯ	21	647.4	<b>12.14</b> БРЮКВА, СВЕКЛА ЛИСТОВАЯ (МАНГОЛЬД), КОРНЕПЛОДЫ КОРМОВЫЕ, СЕНО, ЛЮЦЕРНА, КЛЕВЕР, ЭСПАРЦЕТ, КАПУСТА КОРМОВАЯ, ЛЮПИН, ВИКА И АНАЛОГИЧНЫЕ КОРМОВЫЕ ПРОДУКТЫ, ГРАНУЛИРОВАННЫЕ ИЛИ НЕГРАНУЛИРОВАННЫЕ				UA	УКРАИНА	1	4.8
KZ	КАЗАХСТАН	26	137.6	Т				000	прочие	213	87.8
KG	КИРГИЗИЯ	3	15.7	NL	НИДЕРЛАНДЫ	180	88.3	Всего		119177	5319.8
TM	ТУРКМЕНИЯ	262	2244.2	PL	ПОЛЬША	540	182.6	Страны дальнего зарубежья		119175	5309.1
UZ	УЗБЕКИСТАН	15	168.0	000	прочие	203	52.7	Страны СНГ		2	10.7
OS	ЮЖНАЯ ОСЕТИЯ	50	85.1	Всего		923	323.6	<b>15.04</b> ЖИРЫ, МАСЛА И ИХ ФРАКЦИИ, ИЗ РЫБЫ ИЛИ МОРСКИХ МЛЕКОПИТАЮЩИХ, НЕРАФИНИРОВАННЫЕ ИЛИ РАФИНИРОВАННЫЕ, НО БЕЗ ИЗМЕНЕНИЯ ХИМИЧЕСКОГО СОСТАВА			
000	прочие	89	121.2	Страны дальнего зарубежья		923	323.6	Т			
Всего		786	4384.4	<b>13.01</b> ШЕЛЛАК ПРИРОДНЫЙ НЕОЧИЩЕННЫЙ; ПРИРОДНЫЕ КАМЕДИ, СМОЛЫ, ГУММИСМОЛЫ И ЖИВИЦА (НАПРИМЕР, БАЛЬЗАМЫ)				KG	КИРГИЗИЯ	0	1.4
Страны дальнего зарубежья		480	1818.9	Т				KR	КОРЕЯ, РЕСПУБЛИКА	114	62.5
Страны СНГ		306	2565.5	KZ	КАЗАХСТАН	3	6.9	TJ	ТАДЖИКИСТАН	0	0.0
<b>12.10</b> ШИШКИ ХМЕЛЯ, СВЕЖИЕ ИЛИ СУШЕНЫЕ, ДРОБЛЕННЫЕ ИЛИ НЕДРОБЛЕННЫЕ, В ПОРОШКООБРАЗНОМ ВИДЕ ИЛИ В ВИДЕ ГРАНУЛ; ЛУПУЛИН				UZ	УЗБЕКИСТАН	0	0.5	TM	ТУРКМЕНИЯ	0	0.0
Т				000	прочие	0	2.4	000	прочие	57	80.2
TJ	ТАДЖИКИСТАН	1	0.3	Всего		3	9.8	Всего		171	144.2
TM	ТУРКМЕНИЯ	1	31.8	Страны дальнего зарубежья		0	2.4	Страны дальнего зарубежья		171	142.7
Всего		2	32.1	Страны СНГ		3	7.4	Страны СНГ		0	1.5
Страны СНГ		2	32.1	<b>13.02</b> СОКИ И ЭКСТРАКТЫ РАСТИТЕЛЬНЫЕ; ПЕКТИНОВЫЕ ВЕЩЕСТВА, ПЕКТИНАТЫ И ПЕКТАТЫ; АГАР-АГАР И ДРУГИЕ КЛЕИ И ЗАГУСТИТЕЛИ РАСТИТЕЛЬНОГО ПРОИСХОЖДЕНИЯ, ВИДОИЗМЕНЕННЫЕ ИЛИ НЕВИДОИЗМЕНЕННЫЕ				MN	МОНГОЛИЯ	49	60.4
<b>12.11</b> РАСТЕНИЯ И ИХ ЧАСТИ (ВКЛЮЧАЯ СЕМЕНА И ПЛОДЫ), ИСПОЛЗУЕМЫЕ В ОСНОВНОМ В ПАРФЮМЕРИИ, ФАРМАЦИИ ИЛИ ИНСЕКТИЦИДНЫХ, ФУНГИЦИДНЫХ ИЛИ АНАЛОГИЧНЫХ ЦЕЛЯХ, СВЕЖИЕ ИЛИ СУШЕНЫЕ, ЦЕЛЫЕ ИЛИ ИЗМЕЛЬЧЕННЫЕ, ДРОБЛЕННЫЕ ИЛИ МОЛОТЫЕ				Т				Всего		49	60.4
DE	ГЕРМАНИЯ	41	422.2	GE	ГРУЗИЯ	1	8.3	Страны дальнего зарубежья		49	60.4
IR	ИРАН, ИСЛАМСКАЯ РЕСПУБЛИКА	7	56.1	KZ	КАЗАХСТАН	33	135.4	Страны СНГ		49	60.4
ES	ИСПАНИЯ	4	79.2	KG	КИРГИЗИЯ	2	36.2	<b>15.06</b> ПРОЧИЕ ЖИРЫ И МАСЛА ЖИВОТНЫЕ И ИХ ФРАКЦИИ, В ТОМ ЧИСЛЕ НЕРАФИНИРОВАННЫЕ ИЛИ РАФИНИРОВАННЫЕ, НО БЕЗ ИЗМЕНЕНИЯ ИХ ХИМИЧЕСКОГО СОСТАВА			
KZ	КАЗАХСТАН	8	39.0	KR	КОРЕЯ, РЕСПУБЛИКА	3	204.4	Т			
PL	ПОЛЬША	95	461.5	MD	МОЛДОВА, РЕСПУБЛИКА	0	0.2	DZ	АЛЖИР	7925	6079.0
TJ	ТАДЖИКИСТАН	1	3.3	US	СОЕДИНЕННЫЕ ШТАТЫ	9	133.3	AM	АРМЕНИЯ	3	3.7
UA	УКРАИНА	51	210.4	TJ	ТАДЖИКИСТАН	9	1.4	BE	БЕЛЬГИЯ	17551	12547.9
000	прочие	3	50.9	TM	ТУРКМЕНИЯ	0	0.0	DK	ДАНИЯ	7150	5469.6
Всего		210	1322.5	UZ	УЗБЕКИСТАН	0	5.9	ES	ИСПАНИЯ	3004	1877.4
Страны дальнего зарубежья		150	1069.8	UA	УКРАИНА	3	24.5	IT	ИТАЛИЯ	6031	5464.2
Страны СНГ		59	252.7	000	прочие	1	55.7	KR	КОРЕЯ, РЕСПУБЛИКА	1700	2011.0
<b>12.12</b> ПЛОДЫ РОЖКОВОГО ДЕРЕВА, МОРСКИЕ И ПРОЧИЕ ВОДОРОСЛИ, СВЕКЛА САХАРНАЯ И САХАРНЫЙ ТРОСТНИК, СВЕЖИЕ, ОХЛАЖДЕННЫЕ, МОРОЖЕНЫЕ ИЛИ СУШЕНЫЕ, ДРОБЛЕННЫЕ ИЛИ НЕДРОБЛЕННЫЕ; КОСТОЧКИ ПЛОДОВ И ИХ ЯДРА, ПРОЧИЕ ПРОДУКТЫ РАСТИТЕЛЬНОГО ПРОИСХОЖДЕНИЯ (ВКЛЮЧАЯ НЕОБЖАРЕННЫЕ КОРНИ ЦИКОРИЯ ВИДА CICHORIUM INTUBUS SATIVUM), ИСПОЛЗУЕМЫЕ ГЛАВНЫМ ОБРАЗОМ ДЛЯ ПИЩЕВЫХ ЦЕЛЕЙ, В ДРУГОМ МЕСТЕ НЕ ПОИМЕНОВАННЫЕ ИЛИ НЕ ВКЛЮЧЕННЫЕ				Всего		62	605.3	LT	ЛИТВА	10114	7200.6
Т				Страны дальнего зарубежья		13	393.4	MN	МОНГОЛИЯ	209	280.6
DE	ГЕРМАНИЯ	5	50.6	Страны СНГ		49	211.9	NL	НИДЕРЛАНДЫ	3041	2573.5
IL	ИЗРАИЛЬ	42	170.7	<b>14.01</b> МАТЕРИАЛЫ РАСТИТЕЛЬНОГО ПРОИСХОЖДЕНИЯ, ИСПОЛЗУЕМЫЕ ГЛАВНЫМ ОБРАЗОМ ДЛЯ ПЛЕТЕНИЯ (НАПРИМЕР, БАМБУК, РОТАНГ, ТРОСТНИК, СИТНИК, ИВА, РАФИЯ, ОЧИЩЕННАЯ, ОТБЕЛЕННАЯ ИЛИ ОКРАШЕННАЯ СОЛОМА ЗЕРНОВЫХ И ЛИПОВАЯ КОРА)				PL	ПОЛЬША	16811	11309.1
KZ	КАЗАХСТАН	1	2.2	Т				GB	СОЕДИНЕННОЕ КОРОЛЕВСТВО	27062	20200.8
MD	МОЛДОВА, РЕСПУБЛИКА	0	0.1	KZ	КАЗАХСТАН	0	0.0	TJ	ТАДЖИКИСТАН	2986	1602.4
UZ	УЗБЕКИСТАН	1	7.1	GB	СОЕДИНЕННОЕ КОРОЛЕВСТВО	698	549.0	TN	ТУНИС	49285	39694.8
UA	УКРАИНА	1	2.3	000	прочие	29	22.9	FR	ФРАНЦИЯ	9038	7098.5
JP	ЯПОНИЯ	28	167.5	Всего		727	572.0	000	прочие	22	13.7
000	прочие	2	15.3	Страны дальнего зарубежья		727	572.0	Всего		161932	123426.8
Всего		80	415.8	Страны СНГ		0	0.0	Страны дальнего зарубежья		158944	121820.7
Страны дальнего зарубежья		77	404.2	<b>15.08</b> МАСЛО АРАХИСОВОЕ И ЕГО ФРАКЦИИ, НЕРАФИНИРОВАННЫЕ ИЛИ РАФИНИРОВАННЫЕ, НО БЕЗ ИЗМЕНЕНИЯ ХИМИЧЕСКОГО СОСТАВА				Т			
Страны СНГ		3	11.7	Т				AZ	АЗЕРБАЙДЖАН	0	1.0
<b>12.09</b> СЕМЕНА, ПЛОДЫ И СПОРЫ ДЛЯ ПОСЕВА				<b>12.13</b> СОЛОМА И МЯКИНА ЗЕРНОВЫХ, НЕОБРАБОТАННАЯ, ИЗМЕЛЬЧЕННАЯ ИЛИ НЕИЗМЕЛЬЧЕННАЯ, РАЗМОЛОТАЯ ИЛИ НЕРАЗМОЛОТАЯ, ПРЕССОВАННАЯ ИЛИ В ВИДЕ ГРАНУЛ				<b>14.04</b> МАТЕРИАЛЫ РАСТИТЕЛЬНОГО ПРОИСХОЖДЕНИЯ, В ДРУГОМ МЕСТЕ НЕ ПОИМЕНОВАННЫЕ ИЛИ НЕ ВКЛЮЧЕННЫЕ			
Т				Т				Т			
AT	АВСТРИЯ	300	563.0	KZ	КАЗАХСТАН	99	13.3	KZ	КАЗАХСТАН	0	1.1
DE	ГЕРМАНИЯ	16	85.8	000	прочие	128	2.9	KG	КИРГИЗИЯ	0	0.2
DK	ДАНИЯ	4	80.9	Всего		227	16.2	LV	ЛАТВИЯ	12141	667.6
EG	ЕГИПЕТ	0	58.3	Страны дальнего зарубежья		128	2.9	GB	СОЕДИНЕННОЕ КОРОЛЕВСТВО	106821	4553.7
IR	ИРАН, ИСЛАМСКАЯ РЕСПУБЛИКА	0	177.2	Страны СНГ		99	13.3	UZ	УЗБЕКИСТАН	1	4.5
IT	ИТАЛИЯ	21	647.4	<b>12.14</b> БРЮКВА, СВЕКЛА ЛИСТОВАЯ (МАНГОЛЬД), КОРНЕПЛОДЫ КОРМОВЫЕ, СЕНО, ЛЮЦЕРНА, КЛЕВЕР, ЭСПАРЦЕТ, КАПУСТА КОРМОВАЯ, ЛЮПИН, ВИКА И АНАЛОГИЧНЫЕ КОРМОВЫЕ ПРОДУКТЫ, ГРАНУЛИРОВАННЫЕ ИЛИ НЕГРАНУЛИРОВАННЫЕ				UA	УКРАИНА	1	4.8
KZ	КАЗАХСТАН	26	137.6	Т				000	прочие	213	87.8
KG	КИРГИЗИЯ	3	15.7	NL	НИДЕРЛАНДЫ	180	88.3	Всего		119177	5319.8
TM	ТУРКМЕНИЯ	262	2244.2	PL	ПОЛЬША	540	182.6	Страны дальнего зарубежья		119175	5309.1
UZ	УЗБЕКИСТАН	15	168.0	000	прочие	203	52.7	Страны СНГ		2	10.7
OS	ЮЖНАЯ ОСЕТИЯ	50	85.1	Всего		923	323.6	<b>15.04</b> ЖИРЫ, МАСЛА И ИХ ФРАКЦИИ, ИЗ РЫБЫ ИЛИ МОРСКИХ МЛЕКОПИТАЮЩИХ, НЕРАФИНИРОВАННЫЕ ИЛИ РАФИНИРОВАННЫЕ, НО БЕЗ ИЗМЕНЕНИЯ ХИМИЧЕСКОГО СОСТАВА			
000	прочие	89	121.2	Страны дальнего зарубежья		923	323.6	Т			
Всего		786	4384.4	<b>13.01</b> ШЕЛЛАК ПРИРОДНЫЙ НЕОЧИЩЕННЫЙ; ПРИРОДНЫЕ КАМЕДИ, СМОЛЫ, ГУММИСМОЛЫ И ЖИВИЦА (НАПРИМЕР, БАЛЬЗАМЫ)				KG	КИРГИЗИЯ	0	1.4
Страны дальнего зарубежья		480	1818.9	Т				KR	КОРЕЯ, РЕСПУБЛИКА	114	62.5
Страны СНГ		306	2565.5	KZ	КАЗАХСТАН	3	6.9	TJ	ТАДЖИКИСТАН	0	0.0
<b>12.10</b> ШИШКИ ХМЕЛЯ, СВЕЖИЕ ИЛИ СУШЕНЫЕ, ДРОБЛЕННЫЕ ИЛИ НЕДРОБЛЕННЫЕ, В ПОРОШКООБРАЗНОМ ВИДЕ ИЛИ В ВИДЕ ГРАНУЛ; ЛУПУЛИН				UZ	УЗБЕКИСТАН	0	0.5	TM	ТУРКМЕНИЯ	0	0.0
Т				000	прочие	0	2.4	000	прочие	57	80.2
TJ	ТАДЖИКИСТАН	1	0.3	Всего		3	9.8	Всего		171	144.2
TM	ТУРКМЕНИЯ	1	31.8	Страны дальнего зарубежья		0	2.4	Страны дальнего зарубежья		171	142.7
Всего		2	32.1	Страны СНГ		3	7.4	Страны СНГ		0	1.5
Страны СНГ		2	32.1	<b>13.02</b> СОКИ И ЭКСТРАКТЫ РАСТИТЕЛЬНЫЕ; ПЕКТИНОВЫЕ ВЕЩЕСТВА, ПЕКТИНАТЫ И ПЕКТАТЫ; АГАР-АГАР И ДРУГИЕ КЛЕИ И ЗАГУСТИТЕЛИ РАСТИТЕЛЬНОГО ПРОИСХОЖДЕНИЯ, ВИДОИЗМЕНЕННЫЕ ИЛИ НЕВИДОИЗМЕНЕННЫЕ				MN	МОНГОЛИЯ	49	60.4
<b>12.11</b> РАСТЕНИЯ И ИХ ЧАСТИ (ВКЛЮЧАЯ СЕМЕНА И ПЛОДЫ), ИСПОЛЗУЕМЫЕ В ОСНОВНОМ В ПАРФЮМЕРИИ, ФАРМАЦИИ ИЛИ ИНСЕКТИЦИДНЫХ, ФУНГИЦИДНЫХ ИЛИ АНАЛОГИЧНЫХ ЦЕЛЯХ, СВЕЖИЕ ИЛИ СУШЕНЫЕ, ЦЕЛЫЕ ИЛИ ИЗМЕЛЬЧЕННЫЕ, ДРОБЛЕННЫЕ ИЛИ МОЛОТЫЕ				Т				Всего		49	60.4
DE	ГЕРМАНИЯ	41	422.2	GE	ГРУЗИЯ	1	8.3	Страны дальнего зарубежья		49	60.4
IR	ИРАН, ИСЛАМСКАЯ РЕСПУБЛИКА	7	56.1	KZ	КАЗАХСТАН	33	135.4	Страны СНГ		49	60.4
ES	ИСПАНИЯ	4	79.2	KG	КИРГИЗИЯ	2	36.2	<b>15.06</b> ПРОЧИЕ ЖИРЫ И МАСЛА ЖИВОТНЫЕ И ИХ ФРАКЦИИ, В ТОМ ЧИСЛЕ НЕРАФИНИРОВАННЫЕ ИЛИ РАФИНИРОВАННЫЕ, НО БЕЗ ИЗМЕНЕНИЯ ИХ ХИМИЧЕСКОГО СОСТАВА			
KZ	КАЗАХСТАН	8	39.0	KR	КОРЕЯ, РЕСПУБЛИКА	3	204.4	Т			
PL	ПОЛЬША	95	461.5	MD	МОЛДОВА, РЕСПУБЛИКА	0	0.2	DZ	АЛЖИР	7925	6079.0
TJ	ТАДЖИКИСТАН	1	3.3	US	СОЕДИНЕННЫЕ ШТАТЫ	9	133.3	AM	АРМЕНИЯ	3	3.7
UA	УКРАИНА	51	210.4	TJ	ТАДЖИКИСТАН	9	1.4	BE	БЕЛЬГИЯ	17551	12547.9
000	прочие	3	50.9	TM	ТУРКМЕНИЯ	0	0.0	DK	ДАНИЯ	7150	5469.6
Всего		210	1322.5	UZ	УЗБЕКИСТАН	0	5.9	ES	ИСПАНИЯ	3004	1877.4
Страны дальнего зарубежья		150	1069.8	UA	УКРАИНА	3	24.5	IT	ИТАЛИЯ	6031	5464.2
Страны СНГ		59	252.7	000	прочие	1	55.7	KR	КОРЕЯ, РЕСПУБЛИКА	1700	2011.0
<b>12.12</b> ПЛОДЫ РОЖКОВОГО ДЕРЕВА, МОРСКИЕ И ПРОЧИЕ ВОДОРОСЛИ, СВЕКЛА САХАРНАЯ И САХАРНЫЙ ТРОСТНИК, СВЕЖИЕ, ОХЛАЖДЕННЫЕ, МОРОЖЕНЫЕ ИЛИ СУШЕНЫЕ, ДРОБЛЕННЫЕ ИЛИ НЕДРОБЛЕННЫЕ; КОСТОЧКИ ПЛОДОВ И ИХ ЯДРА, ПРОЧИЕ ПРОДУКТЫ РАСТИТЕЛЬНОГО ПРОИСХОЖДЕНИЯ (ВКЛЮЧАЯ НЕОБЖАРЕННЫЕ КОРНИ ЦИКОРИЯ ВИДА CICHORIUM INTUBUS SATIVUM), ИСПОЛЗУЕМЫЕ ГЛАВНЫМ ОБРАЗОМ ДЛЯ ПИЩЕВЫХ ЦЕЛЕЙ, В ДРУГОМ МЕСТЕ НЕ ПОИМЕНОВАННЫЕ ИЛИ НЕ ВКЛЮЧЕННЫЕ				Всего		62	605.3	LT	ЛИТВА	10114	7200.6
Т				Страны дальнего зарубежья		13	393.4	MN	МОНГОЛИЯ	209	280.6
DE	ГЕРМАНИЯ	5	50.6	Страны СНГ		49	211.9	NL	НИДЕРЛАНДЫ	3041	2573.5
IL	ИЗРАИЛЬ	42	170.7	<b>14.01</b> МАТЕРИАЛЫ РАСТИТЕЛЬНОГО ПРОИСХОЖДЕНИЯ, ИСПОЛЗУЕМЫЕ ГЛАВНЫМ ОБРАЗОМ ДЛЯ ПЛЕТЕНИЯ (НАПРИМЕР, БАМБУК, РОТАНГ, ТРОСТНИК, СИТНИК, ИВА, РАФИЯ, ОЧИЩЕННАЯ, ОТБЕЛЕННАЯ ИЛИ ОКРАШЕННАЯ СОЛОМА ЗЕРНОВЫХ И ЛИПОВАЯ КОРА)				PL	ПОЛЬША	16811	11309.1
KZ	КАЗАХСТАН	1	2.2	Т				GB	СОЕДИНЕННОЕ КОРОЛЕВСТВО	27062	20200.8
MD	МОЛДОВА, РЕСПУБЛИКА	0	0.1	KZ	КАЗАХСТАН	0	0.0	TJ	ТАДЖИКИСТАН	2986	1602.4
UZ	УЗБЕКИСТАН	1	7.1	GB	СОЕДИНЕННОЕ КОРОЛЕВСТВО	698	549.0	TN	ТУНИС	49285	39694.8
UA	УКРАИНА	1	2.3	000	прочие	29	22.9	FR	ФРАНЦИЯ	9038	7098.5
JP	ЯПОНИЯ	28	167.5	Всего		727	572.0	000	прочие	22	13.7
000	прочие	2	15.3	Страны дальнего зарубежья		727	572.0	Всего		161932	123426.8
Всего		80	415.8	Страны СНГ		0	0.0	Страны дальнего зарубежья		158944	121820.7
Страны дальнего зарубежья		77	404.2	<b>15.08</b> МАСЛО АРАХИСОВОЕ И ЕГО ФРАКЦИИ, НЕРАФИНИРОВАННЫЕ ИЛИ РАФИНИРОВАННЫЕ, НО БЕЗ ИЗМЕНЕНИЯ ХИМИЧЕСКОГО СОСТАВА				Т			
Страны СНГ		3	11.7	Т				AZ	АЗЕРБАЙДЖАН	0	1.0

















Код и наименование страны контрагента	Ед. измерения	Экспорт		Код и наименование страны контрагента	Ед. измерения	Экспорт		Код и наименование страны контрагента	Ед. измерения	Экспорт	
		количество	стоимость			количество	стоимость			количество	стоимость
Всего		23793	2139.4	<b>25.07</b>				<b>25.11</b>			
Страны дальнего зарубежья		2836	515.7	КАОЛИН И ГЛИНЫ КАОЛИНОВЫЕ ПРОЧИЕ, Кальцинированные или некальцинированные				СУЛЬФАТ БАРИЯ ПРИРОДНЫЙ (БАРИТ); КАРБОНАТ БАРИЯ ПРИРОДНЫЙ (ВИТЕРИТ), Кальцинированный или некальцинированный, кроме оксида бария товарной позиции 2816			
Страны СНГ		20958	1623.6		T				T		
<b>25.03</b>				AM АРМЕНИЯ		1	0.1				
СЕРА ВСЕХ ВИДОВ, КРОМЕ СЕРЫ СУБЛИМИРОВАННОЙ, ОСАЖДЕННОЙ ИЛИ КОЛЛОИДНОЙ				KZ КАЗАХСТАН		122	20.6				
	T			KG КИРГИЗИЯ		0	0.0	UZ УЗБЕКИСТАН		2	0.6
AZ АЗЕРБАЙДЖАН		3043	63.0	UZ УЗБЕКИСТАН		29	21.5	UA УКРАИНА		2070	424.6
BE БЕЛЬГИЯ		2454	702.4	UA УКРАИНА		19	13.4	000 прочие		92	31.0
BR БРАЗИЛИЯ		138180	939.5	000 прочие		1	1.9	Всего		2164	456.1
DE ГЕРМАНИЯ		502	314.4	Страны дальнего зарубежья		1	1.9	Страны СНГ		92	31.0
DM ДОМИНИКА		336	71.8	Страны СНГ		171	55.5			2072	425.1
IL ИЗРАИЛЬ		83670	705.2	<b>25.08</b>				<b>25.12</b>			
JO ИОРДАНИЯ		19737	120.9	Глины ПРОЧИЕ (ИСКЛЮЧАЯ ВСПУЧЕННЫЕ Глины ТОВАРНОЙ ПОЗИЦИИ 6806), АНДАЛУЗИТ, КИАНИТ И СИЛЛИМАНИТ, Кальцинированные или некальцинированные; МУЛЛИТ; ЗЕМЛИ ШАМОТНЫЕ ИЛИ ДИНАСОВЫЕ				ЗЕМЛИ ИНFUЗОРНЫЕ КРЕМНИСТЫЕ (НАПР.КИЗЕЛЬГУР, ТРЕПЕЛ И ДИАТОМИТ) И АНАЛОГИЧНЫЕ КРЕМНИСТЫЕ ЗЕМЛИ, Кальцинированные или некальцинированные, с удельным весом 1 или менее			
KZ КАЗАХСТАН		24	9.1		T				T		
CN КИТАЙ		68684	4115.6	AZ АЗЕРБАЙДЖАН		31	62.3	VN ВЬЕТНАМ		91	70.6
LT ЛИТВА		185892	6083.2	AM АРМЕНИЯ		4	0.6	KZ КАЗАХСТАН		90	102.8
MA МАРОККО		1365837	11248.5	DE ГЕРМАНИЯ		535	145.8	KG КИРГИЗИЯ		2	3.8
SN СЕНЕГАЛ		96794	832.9	KZ КАЗАХСТАН		14004	1330.4	TJ ТАДЖИКИСТАН		7	2.9
TW ТАЙВАНЬ (КИТАЙ)		5604	1569.8	KG КИРГИЗИЯ		3	0.5	TM ТУРКМЕНИЯ		1	0.4
TN ТУНИС		499269	2663.4	MD МОЛДОВА, РЕСПУБЛИКА		23	9.8	UA УКРАИНА		5	2.4
TR ТУРЦИЯ		20824	198.3	TJ ТАДЖИКИСТАН		1	0.2	000 прочие		4	4.9
UA УКРАИНА		6914	944.9	TM ТУРКМЕНИЯ		1	0.6	Всего		201	187.8
000 прочие		6471	129.1	UA УКРАИНА		1683	110.0	Страны дальнего зарубежья		95	75.5
Всего		2504234	30712.1	FI ФИНЛЯНДИЯ		680	121.8	Страны СНГ		106	112.3
Страны дальнего зарубежья		2494253	29695.1	EE ЭСТОНИЯ		413	60.5				
Страны СНГ		9981	1017.0	000 прочие		238	92.4	<b>25.13</b>			
<b>25.04</b>				Всего		17615	1934.9	ПЕМЗА; НАЖДАК; КОРУНД ПРИРОДНЫЙ, ГРАНАТ ПРИРОДНЫЙ И ПРОЧИЕ ПРИРОДНЫЕ АБРАЗИВНЫЕ МАТЕРИАЛЫ, ТЕРМИЧЕСКИ ОБРАБОТАННЫЕ ИЛИ НЕОБРАБОТАННЫЕ			
ГРАФИТ ПРИРОДНЫЙ				Страны дальнего зарубежья		1866	420.5		T		
	T			Страны СНГ		15749	1514.4				
AZ АЗЕРБАЙДЖАН		30	20.9	<b>25.09</b>				KZ КАЗАХСТАН		50	16.5
KZ КАЗАХСТАН		126	73.9	МЕЛ				000 прочие		1	1.9
TM ТУРКМЕНИЯ		150	62.3		T			Всего		51	18.4
UZ УЗБЕКИСТАН		6	7.5	AZ АЗЕРБАЙДЖАН		201	11.9	Страны дальнего зарубежья		1	1.9
UA УКРАИНА		317	159.3	AM АРМЕНИЯ		1	1.1	Страны СНГ		50	16.5
000 прочие		1	3.1	KZ КАЗАХСТАН		2302	217.6				
Всего		629	327.0	KG КИРГИЗИЯ		582	36.4	<b>25.14</b>			
Страны дальнего зарубежья		1	3.1	LT ЛИТВА		2110	130.8	СЛАНЕЦ, ГРУБО РАЗДРОБЛЕННЫЙ ИЛИ НЕРАЗДРОБЛЕННЫЙ, РАСПИЛЕННЫЙ ИЛИ НЕРАСПЛЕННЫЙ, ЛИБО РАЗДЕЛЕННЫЙ ДРУГИМ СПОСОБОМ НА БЛОКИ ИЛИ ПЛИТЫ ПРЯМОУГОЛЬНОЙ (ВКЛЮЧАЯ КВАДРАТНУЮ) ФОРМЫ			
Страны СНГ		628	323.9	MD МОЛДОВА, РЕСПУБЛИКА		2109	124.4		T		
<b>25.05</b>				TJ ТАДЖИКИСТАН		128	6.7	KZ КАЗАХСТАН		0	0.4
ПЕСКИ ПРИРОДНЫЕ ВСЕХ ВИДОВ, ОКРАШЕННЫЕ ИЛИ НЕОКРАШЕННЫЕ, КРОМЕ МЕТАЛЛОНОСНЫХ ПЕСКОВ ГРУППЫ 26				UZ УЗБЕКИСТАН		1575	98.4	MD МОЛДОВА, РЕСПУБЛИКА		10	6.5
	T			UA УКРАИНА		26291	1373.7	UA УКРАИНА		61	21.0
AZ АЗЕРБАЙДЖАН		12962	823.3	000 прочие		665	53.3	000 прочие		44	35.3
AM АРМЕНИЯ		10	10.1	Всего		35964	2054.3	Всего		115	63.2
GE ГРУЗИЯ		205	9.4	Страны дальнего зарубежья		2775	184.0	Страны дальнего зарубежья		44	35.3
KZ КАЗАХСТАН		20128	361.2	Страны СНГ		33188	1870.3	Страны СНГ		72	27.9
KG КИРГИЗИЯ		6	8.5	<b>25.10</b>							
MN МОНГОЛИЯ		9248	616.4	ФОСФАТЫ КАЛЬЦИЯ ПРИРОДНЫЕ, ФОСФАТЫ АЛЮМИНИЕВО-КАЛЬЦИЕВЫЕ ПРИРОДНЫЕ И МЕЛ ФОСФАТНЫЙ							
TM ТУРКМЕНИЯ		481	76.4		T						
UZ УЗБЕКИСТАН		3146	355.7	AT АВСТРИЯ		1080	130.3	<b>25.15</b>			
UA УКРАИНА		400	39.2	BE БЕЛЬГИЯ		219934	50581.2	МРАМОР, ТРАВЕРТИН, ИЛИ ИЗВЕСТКОВЫЙ ТУФ, ЭКАУССИН И ДРУГИЕ ИЗВЕСТНЯКИ ДЛЯ ПАМЯТНИКОВ ИЛИ СТРОИТЕЛЬСТВА С УДЕЛЬНЫМ ВЕСОМ 2,5 ИЛИ БОЛЕЕ, И АЛЕБАСТР, ГРУБО РАЗДРОБЛЕННЫЕ ИЛИ НЕРАЗДРОБЛЕННЫЕ, РАСПИЛЕННЫЕ ИЛИ НЕРАСПИЛЕННЫЕ, ЛИБО РАЗДЕЛЕННЫЕ ДРУГИМ СПОСОБОМ НА БЛОКИ ИЛИ ПЛИТЫ ПРЯМОУГОЛЬНОЙ (ВКЛЮЧАЯ КВАДРАТНУЮ) ФОРМЫ			
000 прочие		93	12.9	BG БОЛГАРИЯ		47997	9272.4		T		
Всего		46679	2313.2	IL ИЗРАИЛЬ		34768	5683.4	AZ АЗЕРБАЙДЖАН		1577	184.9
Страны дальнего зарубежья		9342	629.3	LT ЛИТВА		1171865	212823.3	AM АРМЕНИЯ		137	23.3
Страны СНГ		37337	1683.9	NL НИДЕРЛАНДЫ		105739	14280.1	KZ КАЗАХСТАН		3533	177.0
<b>25.06</b>				NO НОРВЕГИЯ		303647	60546.5	UZ УЗБЕКИСТАН		516	76.9
КВАРЦ (КРОМЕ ПЕСКОВ ПРИРОДНЫХ); КВАРЦИТ, ГРУБО РАЗДРОБЛЕННЫЙ ИЛИ НЕРАЗДРОБЛЕННЫЙ, РАСПИЛЕННЫЙ ИЛИ НЕРАСПИЛЕННЫЙ, ИЛИ РАЗДЕЛЕННЫЙ ДРУГИМ СПОСОБОМ НА БЛОКИ ИЛИ ПЛИТЫ ПРЯМОУГОЛЬНОЙ (ВКЛЮЧАЯ КВАДРАТНУЮ) ФОРМЫ				UA УКРАИНА		65	2.0	UA УКРАИНА		192	4.4
	T			FI ФИНЛЯНДИЯ		1500	312.1	000 прочие		80	1.8
AZ АЗЕРБАЙДЖАН		138	13.8	JP ЯПОНИЯ		56618	10198.9	Всего		6035	468.4
AM АРМЕНИЯ		16	4.1	000 прочие		0	0.0	Страны дальнего зарубежья		80	1.8
GE ГРУЗИЯ		1	0.3	Всего		1943213	363830.3	Страны СНГ		5956	466.6
KZ КАЗАХСТАН		1150	241.0	Страны дальнего зарубежья		1943148	363828.4				
TJ ТАДЖИКИСТАН		60	15.8	Страны СНГ		65	2.0				
UZ УЗБЕКИСТАН		3566	669.1								
UA УКРАИНА		182	29.8								
JP ЯПОНИЯ		360	362.7								
000 прочие		94	42.5								
Всего		5567	1379.1								
Страны дальнего зарубежья		454	405.2								
Страны СНГ		5113	973.8								

Код и наименование страны контрагента	Ед. измерения	Экспорт		Код и наименование страны контрагента	Ед. измерения	Экспорт		Код и наименование страны контрагента	Ед. измерения	Экспорт	
		количество	стоимость			количество	стоимость			количество	стоимость
<b>25.16</b> ГРАНИТ, ПОРФИР, БАЗАЛТ, ПЕСЧАНИК И КАМЕНЬ ДЛЯ ПАМЯТНИКОВ ИЛИ СТРОИТЕЛЬСТВА ПРОЧИЙ, ГРУБО РАЗДРОБЛЕННЫЕ ИЛИ НЕРАЗДРОБЛЕННЫЕ, РАСПИЛЕННЫЕ ИЛИ НЕРАСПИЛЕННЫЕ, ЛИБО РАЗДЕЛЕННЫЕ ДРУГИМ СПОСОБОМ НА БЛОКИ ИЛИ ПЛИТЫ ПРЯМОУГОЛЬНОЙ (ВКЛЮЧАЯ КВАДРАТНУЮ) ФОРМЫ				<b>25.19</b> КАРБОНАТ МАГНИЯ ПРИРОДНЫЙ (МАГНЕЗИТ); МАГНЕЗИЯ ПЛАВЛЕНАЯ; МАГНЕЗИЯ ОБОЖЖЕННАЯ ДО СПЕКАНИЯ (АГЛОМЕРИРОВАННАЯ), СОДЕРЖАЩАЯ ИЛИ НЕ СОДЕРЖАЩАЯ НЕБОЛЬШИЕ КОЛИЧЕСТВА ДРУГИХ ОКСИДОВ, ДОБАВЛЯЕМЫХ ПЕРЕД АГЛОМЕРАЦИЕЙ; ПРОЧИЕ ОКСИДЫ МАГНИЯ, С ПРИМЕСЯМИ ИЛИ БЕЗ ПРИМЕСЕЙ				<b>25.23</b> ПОРТЛАНДЦЕМЕНТ, ЦЕМЕНТ ГЛИНОЗЕМИСТЫЙ, ЦЕМЕНТ ШЛАКОВЫЙ, ЦЕМЕНТ СУПЕРСУЛЬФАТНЫЙ И АНАЛОГИЧНЫЕ ГИДРАВЛИЧЕСКИЕ ЦЕМЕНТЫ, НЕОКРАШЕННЫЕ ИЛИ ОКРАШЕННЫЕ, ГОТОВЫЕ ИЛИ В ФОРМЕ КЛИНКЕРОВ			
Т				Т				Т			
AB АБХАЗИЯ		57	50.9	AZ АЗЕРБАЙДЖАН		133	41.3	AB АБХАЗИЯ		2962	312.0
AZ АЗЕРБАЙДЖАН		0	0.0	DE ГЕРМАНИЯ		11060	2186.3	AZ АЗЕРБАЙДЖАН		728131	55488.8
IT ИТАЛИЯ		689	155.6	GE ГРУЗИЯ		5	2.5	KZ КАЗАХСТАН		801398	68700.2
KZ КАЗАХСТАН		435	25.8	KZ КАЗАХСТАН		12161	2314.8	KG КИРГИЗИЯ		1041	239.9
LT ЛИТВА		4790	490.6	KG КИРГИЗИЯ		5	1.3	TJ ТАДЖИКИСТАН		775	88.6
PL ПОЛЬША		585	103.3	LV ЛАТВИЯ		1623	399.1	TM ТУРКМЕНИЯ		9792	2094.3
UA УКРАИНА		59	12.3	MD МОЛДОВА, РЕСПУБЛИКА		0	0.1	TR ТУРЦИЯ		1334	80.0
000 прочие		356	66.5	MN МОНГОЛИЯ		192	107.8	UZ УЗБЕКИСТАН		2589	703.0
Всего		6970	904.9	NL НИДЕРЛАНДЫ		1450	718.9	UA УКРАИНА		1249626	68979.5
Страны дальнего зарубежья		6477	866.9	PL ПОЛЬША		1007	223.3	FI ФИНЛЯНДИЯ		6201	386.9
Страны СНГ		494	38.0	SK СЛОВАКИЯ		2131	557.3	000 прочие		854	177.5
				TM ТУРКМЕНИЯ		129	29.1	Всего		2804704	197250.9
				UZ УЗБЕКИСТАН		2467	573.6	Страны дальнего зарубежья		11350	956.5
				UA УКРАИНА		82322	18272.8	Страны СНГ		2793353	196294.4
				FR ФРАНЦИЯ		8585	1736.7				
				000 прочие		283	77.3	<b>25.24</b> АСБЕСТ			
				Всего		123553	27242.1	Т			
				Страны дальнего зарубежья		26331	6006.6	AM АРМЕНИЯ		276	61.7
				Страны СНГ		97222	21235.4	BR БРАЗИЛИЯ		14858	5453.0
				<b>25.20</b> ГИПС; АНГИДРИТ; ГИПСОВЫЕ ВЯЖУЩИЕ (ПРЕДСТАВЛЯЮЩИЕ СОБОЙ КАЛЬЦИНИРОВАННЫЙ ГИПС ИЛИ СУЛЬФАТ КАЛЬЦИЯ), ОКРАШЕННЫЕ ИЛИ НЕОКРАШЕННЫЕ, СОДЕРЖАЩИЕ ИЛИ НЕ СОДЕРЖАЩИЕ НЕБОЛЬШИЕ КОЛИЧЕСТВА УСКОРИТЕЛЕЙ ИЛИ ЗАМЕДЛИТЕЛЕЙ				VN ВЬЕТНАМ		73219	16921.4
				Т				GE ГРУЗИЯ		0	2.4
				AZ АЗЕРБАЙДЖАН		80	16.9	IN ИНДИЯ		177804	45953.4
				KZ КАЗАХСТАН		9216	1837.3	ID ИНДОНЕЗИЯ		16798	4119.9
				KG КИРГИЗИЯ		0	0.0	IR ИРАН,			
				TJ ТАДЖИКИСТАН		11	7.3	ISЛАМСКАЯ РЕСПУБЛИКА		12996	5519.5
				TM ТУРКМЕНИЯ		0	0.0	KZ КАЗАХСТАН		30	12.9
				000 прочие		478	72.6	KG КИРГИЗИЯ		7242	3821.9
				Всего		9785	1934.2	CN КИТАЙ		218044	49176.6
				Страны дальнего зарубежья		478	72.6	CO КОЛУМБИЯ		4613	855.8
				Страны СНГ		9308	1861.6	KP КОРЕЯ,			
				<b>25.21</b> ФЛЮС ИЗВЕСТНЯКОВЫЙ; ИЗВЕСТНЯК И ПРОЧИЙ ИЗВЕСТНЯКОВЫЙ КАМЕНЬ, ИСПОЛЬЗУЕМЫЙ ДЛЯ ИЗГОТОВЛЕНИЯ ИЗВЕСТИ ИЛИ ЦЕМЕНТА				NR ОДНО-ДЕМОКРАТИЧ. РЕСПУБЛ.		883	332.7
				Т				CU КУБА		7940	2365.0
				GE ГРУЗИЯ		52	28.8	MY МАЛАЙЗИЯ		1082	299.4
				KZ КАЗАХСТАН		51686	543.1	MX МЕКСИКА		297	341.6
				000 прочие		115	56.3	MD МОЛДОВА, РЕСПУБЛИКА		305	95.2
				Всего		51853	628.3	NG НИГЕРИЯ		125	60.7
				Страны дальнего зарубежья		115	56.3	AE ОБЪЕДИНЕННЫЕ АРАБСКИЕ ЭМИРАТЫ		8163	5092.5
				Страны СНГ		51738	571.9	TJ ТАДЖИКИСТАН		51	39.1
				<b>25.22</b> ИЗВЕСТЬ НЕГАШЕНАЯ, ГАШЕНАЯ И ГИДРАВЛИЧЕСКАЯ, КРОМЕ ОКСИДА И ГИДРОКСИДА КАЛЬЦИЯ, УКАЗАННЫХ В ТОВАРНОЙ ПОЗИЦИИ 2825				TH ТАИЛАНД		98972	16460.7
				Т				TN ТУНИС		306	165.2
				AM АРМЕНИЯ		2	7.5	TM ТУРКМЕНИЯ		4142	2172.0
				KZ КАЗАХСТАН		9853	1113.5	UZ УЗБЕКИСТАН		14337	7044.0
				KG КИРГИЗИЯ		3	8.0	UA УКРАИНА		50438	12783.3
				MD МОЛДОВА, РЕСПУБЛИКА		2446	231.8	UK ШРИ-ЛАНКА		10119	2297.7
				UZ УЗБЕКИСТАН		39	8.7	000 прочие		140	33.2
				UA УКРАИНА		6052	660.1	Всего		723179	181480.7
				000 прочие		58	9.7	Страны дальнего зарубежья		646358	155448.2
				Всего		18454	2039.2	Страны СНГ		76821	26032.5
				Страны дальнего зарубежья		58	9.7	<b>25.25</b> СЛЮДА, В ТОМ ЧИСЛЕ РАССЛОЕННАЯ; СЛЮДЯНЫЕ ОТХОДЫ			
				Страны СНГ		18395	2029.5	Т			
								BE БЕЛЬГИЯ		220	119.8
								KZ КАЗАХСТАН		5	39.1
								CN КИТАЙ		174	71.6
								UZ УЗБЕКИСТАН		15	12.1
								UA УКРАИНА		626	210.9
								FR ФРАНЦИЯ		162	127.4
								000 прочие		141	62.7
								Всего		1342	643.7
								Страны дальнего зарубежья		697	381.5
								Страны СНГ		645	262.1
								<b>25.26</b> СТЕАТИТ ПРИРОДНЫЙ, ГРУБО РАЗДРОБЛЕННЫЙ ИЛИ НЕРАЗДРОБЛЕННЫЙ, РАСПИЛЕННЫЙ ИЛИ НЕРАСПИЛЕННЫЙ, ЛИБО РАЗДЕЛЕННЫЙ ДРУГИМ СПОСОБОМ НА БЛОКИ ИЛИ ПЛИТЫ ПРЯМОУГОЛЬНОЙ (ВКЛЮЧАЯ КВАДРАТНУЮ) ФОРМЫ; ТАЛЬК			
								Т			
								GE ГРУЗИЯ		1	0.9
								KZ КАЗАХСТАН		342	109.9







Код и наименование страны контрагента	Ед. изме-рения	Экспорт		Код и наименование страны контрагента	Ед. изме-рения	Экспорт		Код и наименование страны контрагента	Ед. изме-рения	Экспорт	
		количество	стоимость			количество	стоимость			количество	стоимость
UY УРУГВАЙ		414351	127067.3	GB СОЕДИНЕННОЕ КОРОЛЕВСТВО		8514	3659930.2	KR КОРЕЯ, РЕСПУБЛИКА		28454	11234.4
RH ФИЛИПИНЫ		271576	143773.5	US СОЕДИНЕННЫЕ ШТАТЫ		5664	1849171.2	LV ЛАТВИЯ		4619165	2118442.2
FI ФИНЛЯНДИЯ		9435641	3734362.0	TJ ТАДЖИКИСТАН		518	196405.6	LB ЛИВАН		30993	13590.5
FR ФРАНЦИЯ		3095254	1302381.8	TW ТАЙВАНЬ (КИТАЙ)		13	8389.8	LT ЛИТВА		101997	57164.8
HR ХОРВАТИЯ		1525253	616115.8	TN ТУНИС		550	272498.0	MR МАВРИТАНИЯ		53000	28640.8
CZ ЧЕШСКАЯ РЕСПУБЛИКА		5000555	2149185.8	TM ТУРКМЕНИЯ		1	965.8	MT МАЛЬТА		210886	113728.7
SE ШВЕЦИЯ		3391230	1391499.5	TR ТУРЦИЯ		8348	3518669.8	MD МОЛДОВА, РЕСПУБЛИКА		9985	4069.6
ZA ЮЖНАЯ АФРИКА		400448	172028.8	UZ УЗБЕКИСТАН		5	3590.9	MN МОНГОЛИЯ		309968	201828.8
JP ЯПОНИЯ		5351055	2441823.7	UA УКРАИНА		1869	779225.0	NR НАУРУ		162626	74336.2
Всего		225961405	93528214.5	UY УРУГВАЙ		65	26999.4	NG НИГЕРИЯ		145000	56361.9
Страны дальнего зарубежья		211006663	88650863.4	FI ФИНЛЯНДИЯ		1920	837341.2	NL НИДЕРЛАНДЫ		1764142	805888.4
Страны СНГ		14954742	4877351.1	FR ФРАНЦИЯ		6414	3120081.2	NO НОРВЕГИЯ		16416	7305.0
<b>27.10</b>				GF ФРАНЦУЗСКАЯ ГВИАНА		0	70.7	PG ПАПУА-НОВАЯ ГВИНЕЯ		3368	1362.5
НЕФТЕПРОДУКТЫ, ПОЛУЧЕННЫЕ ИЗ				ME ЧЕРНОГОРИЯ		58	27733.0	PL ПОЛЬША		38999	18024.4
БИТУМИНОЗНЫХ ПОРОД, ЗА ИСКЛЮЧЕНИЕМ				CZ ЧЕШСКАЯ РЕСПУБЛИКА		1	753.7	PT ПОРТУГАЛИЯ		52500	25402.6
СЫРЫХ				CH ШВЕЙЦАРИЯ		9048	2845603.9	YY ГРУЗИЯ (вне СНГ)		15647	8750.3
				SE ШВЕЦИЯ		2863	1162440.2	RO РУМЫНИЯ		37626	16949.7
	Тыс.Т			EC ЭКВАДОР		3	2176.0	SA САУДОВСКАЯ АРАВИЯ		51844	23624.6
AV АБХАЗИЯ		6	4470.5	EE ЭСТОНИЯ		1544	548552.6	SG СИНГАПУР		845216	360464.9
AZ АЗЕРБАЙДЖАН		7	8058.6	OS ЮЖНАЯ ОСЕТИЯ		2	1409.2	SY СИРИЙСКАЯ АРАБСКАЯ РЕСПУБЛИКА		264555	120609.5
AL АЛБАНИЯ		26	14156.7	JP ЯПОНИЯ		2944	1162425.3	GB СОЕДИНЕННОЕ КОРОЛЕВСТВО		4388261	2150348.5
DZ АЛЖИР		0	442.7	000 прочие		0	379.3	US СОЕДИНЕННЫЕ ШТАТЫ		89745	36379.6
AO АНГОЛА		0	113.2	Всего		120707	46868949.5	TJ ТАДЖИКИСТАН		131435	44530.4
AR АРГЕНТИНА		297	155935.9	Страны дальнего зарубежья		115512	44781608.0	TN ТУНИС		549753	272498.0
AM АРМЕНИЯ		7	6217.2	Страны СНГ		5195	2087341.5	TR ТУРЦИЯ		4094850	1953485.3
AF АФГАНИСТАН		108	66812.2	<b>(27.10.11.4100-</b>				UZ УЗБЕКИСТАН		1158	644.2
BS БАГАМЫ		138	47235.2	<b>27.10.11.5900)</b>				UA УКРАИНА		883745	427359.1
BV БАРБАДОС		98	25161.6	БЕНЗИН АВТОМОБИЛЬНЫЙ				UY УРУГВАЙ		65000	26999.4
BE БЕЛЬГИЯ		1611	838027.8					FI ФИНЛЯНДИЯ		701592	361163.0
BG БОЛГАРИЯ		30	13645.9					FR ФРАНЦИЯ		5093681	2595417.8
BR БРАЗИЛИЯ		25	10251.8					ME ЧЕРНОГОРИЯ		58356	27733.0
HU ВЕНГРИЯ		669	330001.1					CH ШВЕЙЦАРИЯ		135948	60042.9
VE ВЕНЕСУЭЛА, БОЛИВАРИАНСКАЯ РЕСПУБЛИКА		0	992.2					SE ШВЕЦИЯ		148245	66413.5
VG ВИРГИНСКИЕ ОСТРОВА, БРИТАНСКИЕ		18	3785.7					EE ЭСТОНИЯ		165078	90405.7
VI ВИРГИНСКИЕ ОСТРОВА, США		203	67427.8					OS ЮЖНАЯ ОСЕТИЯ		466	352.1
VN ВЬЕТНАМ		287	111562.2					JP ЯПОНИЯ		174943	79073.7
DE ГЕРМАНИЯ		333	144487.4					000 прочие		150	85.1
GI ГИБРАЛТАР		178	69682.0					Всего		37590231	17959825.4
HK ГОНКОНГ		424	213988.1					Страны дальнего зарубежья		36034043	17293938.3
GR ГРЕЦИЯ		1534	561113.7					Страны СНГ		1556188	665887.1
GE ГРУЗИЯ		8	3333.0					<b>(27.10.19.510 -</b>			
DK ДАНИЯ		1140	405557.3					<b>27.10.19.690)</b>			
EG ЕГИПЕТ		253	100782.8					ТОПЛИВА ЖИДКИЕ			
IL ИЗРАИЛЬ		984	338742.3								
IN ИНДИЯ		26	34918.3								
IR ИРАН, ИСЛАМСКАЯ РЕСПУБЛИКА		0	518.4								
IE ИРЛАНДИЯ		62	32762.9								
ES ИСПАНИЯ		2241	959263.8								
IT ИТАЛИЯ		13102	5092567.8								
KZ КАЗАХСТАН		1455	572318.1								
CA КАНАДА		29	9749.8								
CY КИПР		837	310772.7								
KG КИРГИЗИЯ		1258	493390.3								
CN КИТАЙ		4308	1827628.7								
KR КОРЕЯ, НАРОДНО-ДЕМОКРАТИЧ. РЕСПУБЛ.		4	2887.7								
KR КОРЕЯ, РЕСПУБЛИКА		1012	475670.8								
CU КУБА		0	165.6								
LV ЛАТВИЯ		5649	2456556.5								
LB ЛИВАН		31	13636.3								
LT ЛИТВА		194	99825.4								
MR МАВРИТАНИЯ		53	28640.8								
MY МАЛАЙЗИЯ		44	14154.6								
MT МАЛЬТА		858	275690.0								
MX МЕКСИКА		139	51133.2								
MD МОЛДОВА, РЕСПУБЛИКА		67	23837.0								
MN МОНГОЛИЯ		565	370799.3								
NR НАУРУ		163	74336.2								
NG НИГЕРИЯ		176	71923.9								
NL НИДЕРЛАНДЫ		24973	8566917.0								
NZ НОВАЯ ЗЕЛАНДИЯ		0	77.8								
NO НОРВЕГИЯ		62	23836.0								
AE ОБЪЕДИНЕННЫЕ АРАБСКИЕ ЭМИРАТЫ		10	7228.9								
PK ПАКИСТАН		1	601.8								
PG ПАПУА-НОВАЯ ГВИНЕЯ		3	1362.5								
PL ПОЛЬША		74	39489.3								
PT ПОРТУГАЛИЯ		152	70685.7								
YY ГРУЗИЯ (вне СНГ)		16	8812.6								
RO РУМЫНИЯ		304	109933.0								
SA САУДОВСКАЯ АРАВИЯ		52	23638.0								
RS СЕРБИЯ		1	1565.4								
SG СИНГАПУР		3672	1008824.0								
SY СИРИЙСКАЯ АРАБСКАЯ РЕСПУБЛИКА		385	145482.4								
SK СЛОВАКИЯ		1	549.6								
GB СОЕДИНЕННОЕ КОРОЛЕВСТВО		8514	3659930.2	AV АБХАЗИЯ		1223	714.6	BS БАГАМЫ		138308	47235.2
US СОЕДИНЕННЫЕ ШТАТЫ		5664	1849171.2	AL АЛБАНИЯ		26049	14156.7	BV БАРБАДОС		98087	25161.6
TJ ТАДЖИКИСТАН		518	196405.6	DZ АЛЖИР		100	70.3	BE БЕЛЬГИЯ		88783	34569.6
TW ТАЙВАНЬ (КИТАЙ)		13	8389.8	AR АРГЕНТИНА		296930	155935.9	VG ВИРГИНСКИЕ ОСТРОВА, БРИТАНСКИЕ		15204	2834.6
TN ТУНИС		550	272498.0	AM АРМЕНИЯ		1743	951.4	GI ГИБРАЛТАР		59852	12795.0
TM ТУРКМЕНИЯ		1	965.8	AF АФГАНИСТАН		6262	3471.9	GR ГРЕЦИЯ		952249	323445.7
TR ТУРЦИЯ		8348	3518669.8	VE БЕЛЬГИЯ		90745	44579.3	DK ДАНИЯ		714083	187175.9
UZ УЗБЕКИСТАН		5	3590.9	HU ВЕНГРИЯ		668268	329643.7	EG ЕГИПЕТ		74968	22006.5
UA УКРАИНА		1869	779225.0	VN ВЬЕТНАМ		272418	102762.6	IL ИЗРАИЛЬ		746491	212383.1
UY УРУГВАЙ		65	26999.4	DE ГЕРМАНИЯ		128834	63793.8	ES ИСПАНИЯ		1048836	367726.6
FI ФИНЛЯНДИЯ		1920	837341.2	GI ГИБРАЛТАР		115638	56118.5	IT ИТАЛИЯ		7159676	2280261.6
FR ФРАНЦИЯ		6414	3120081.2	HK ГОНКОНГ		424134	213988.1	KZ КАЗАХСТАН		3072	628.4
GF ФРАНЦУЗСКАЯ ГВИАНА		0	70.7	NR НАУРУ		438818	168128.4	CY КИПР		280247	80613.4
ME ЧЕРНОГОРИЯ		58	27733.0	GE ГРУЗИЯ		8040	3201.4	KG КИРГИЗИЯ		12726	1879.5
CZ ЧЕШСКАЯ РЕСПУБЛИКА		1	753.7	DK ДАНИЯ		324493	165626.8	CN КИТАЙ		2597962	1001019.6
CH ШВЕЙЦАРИЯ		9048	2845603.9	EG ЕГИПЕТ		178289	78751.7	LV ЛАТВИЯ		661339	173521.9
SE ШВЕЦИЯ		2863	1162440.2	IN ИНДИЯ		260	147.0	LT ЛИТВА		25991	7687.1
EC ЭКВАДОР		3	2176.0	IE ИРЛАНДИЯ		62255	32762.9	MY МАЛАЙЗИЯ		43916	14138.2
EE ЭСТОНИЯ		1544	548552.6	ES ИСПАНИЯ		1115258	551369.3	MT МАЛЬТА		646886	161961.3
OS ЮЖНАЯ ОСЕТИЯ		2	1409.2	IT ИТАЛИЯ		5762746	2727414.2	MX МЕКСИКА		138514	51133.2
JP ЯПОНИЯ		2944	1162425.3	KZ КАЗАХСТАН		357866	128597.3	MD МОЛДОВА, РЕСПУБЛИКА		40024	8982.9
000 прочие		0	379.3	CU КУБ		224411	96275.5	MN МОНГОЛИЯ		3048	1187.1
Всего		120707	46868949.5	KG КИРГИЗИЯ		162217	56533.6	NL НИДЕРЛАНДЫ		17458601	5227786.1
Страны дальнего зарубежья		115512	44781608.0	CN КИТАЙ		1477529	703560.4	NO НОРВЕГИЯ		9983	1925.1
Страны СНГ		5195	2087341.5	KR КОРЕЯ, НАРОДНО-ДЕМОКРАТИЧ. РЕСПУБЛ.		916	544.0	PT ПОРТУГАЛИЯ		15959	4229.2
<b>(27.10.11.4100-</b>								RO РУМЫНИЯ		243763	80983.7
<b>27.10.11.5900)</b>								SG СИНГАПУР		2821362	645434.9
БЕНЗИН АВТОМОБИЛЬНЫЙ								SY СИРИЙСКАЯ АРАБСКАЯ РЕСПУБЛИКА		120000	24608.6
								GB СОЕДИНЕННОЕ КОРОЛЕВСТВО		3151742	1044401.3
								US СОЕДИНЕННЫЕ ШТАТЫ		5197767	1687005.6
								TJ ТАДЖИКИСТАН		4426	1077.6
								TR ТУРЦИЯ		3028306	958845.2
								UA УКРАИНА		594749	173051.4
								FI ФИНЛЯНДИЯ		799389	281911.9
								FR ФРАНЦИЯ		978995	364718.2
								CH ШВЕЙЦАРИЯ		8805894	2732268.8
								SE ШВЕЦИЯ		2158613	829919.6
								EE ЭСТОНИЯ		946101	297684.8
								JP ЯПОНИЯ		1964742	718833.7





Код и наименование страны контрагента	Ед. измерения	Экспорт		Код и наименование страны контрагента	Ед. измерения	Экспорт		Код и наименование страны контрагента	Ед. измерения	Экспорт	
		количество	стоимость			количество	стоимость			количество	стоимость
Всего		129610	5947.2	DE ГЕРМАНИЯ		55	474.7	IN ИНДИЯ		505	408.7
Страны дальнего зарубежья		1522	273.8	EG ЕГИПЕТ		12	88.6	IR ИРАН,			
Страны СНГ		128088	5673.5	IN ИНДИЯ		309	459.2	ИСЛАМСКАЯ РЕСПУБЛИКА		2235	809.8
<b>28.08</b>				IT ИТАЛИЯ		27	240.7	ES ИСПАНИЯ		1092	506.5
КИСЛОТА АЗОТНАЯ; КИСЛОТЫ СУЛЬФОАЗОТНЫЕ				KZ КАЗАХСТАН		0	10.6	IT ИТАЛИЯ		19829	2679.8
T				KR КОРЕЯ, РЕСПУБЛИКА		0	274.5	KZ КАЗАХСТАН		99474	19722.7
EG ЕГИПЕТ		107	300.6	US СОЕДИНЕННЫЕ ШТАТЫ		275	1984.3	CM КАМЕРУН		315	101.9
KZ КАЗАХСТАН		885	468.7	TW ТАЙВАНЬ (КИТАЙ)		28	357.5	KG КИРГИЗИЯ		576	291.5
LV ЛАТВИЯ		3179	474.4	TR ТУРЦИЯ		37	288.8	CI КОТ Д'ИВУАР		3567	1322.2
TJ ТАДЖИКИСТАН		43	39.4	UA УКРАИНА		1442	681.4	LV ЛАТВИЯ		8233	1466.5
UA УКРАИНА		5084	1304.3	FR ФРАНЦИЯ		246	2149.4	LT ЛИТВА		1740	771.0
FI Финляндия		1443	366.5	JP ЯПОНИЯ		68	1624.1	MD МОЛДОВА, РЕСПУБЛИКА		440	218.1
000 прочие		103	62.6	000 прочие		5	47.1	MN МОНГОЛИЯ		47	67.0
Всего		10845	3016.6	Всего		2520	8788.2	NG НИГЕРИЯ		525	255.8
Страны дальнего зарубежья		4833	1204.1	Страны дальнего зарубежья		1078	8096.2	NL НИДЕРЛАНДЫ		367	169.4
Страны СНГ		6012	1812.5	Страны СНГ		1443	692.0	PL ПОЛЬША		1436	653.1
<b>28.09</b>				<b>28.13</b>				RS СЕРБИЯ		1301	585.4
ПЕНТАОКСИД ДИФОСФОРА; ФОСФОРНАЯ КИСЛОТА; ПОЛИФОСФОРНЫЕ КИСЛОТЫ ОПРЕДЕЛЕННОГО ИЛИ НЕОПРЕДЕЛЕННОГО ХИМИЧЕСКОГО СОСТАВА				СУЛЬФИДЫ НЕМЕТАЛЛОВ; ТРИСУЛЬФИД ФОСФОРА ТЕХНИЧЕСКИЙ				SY СИРИЙСКАЯ АРАБСКАЯ РЕСПУБЛИКА		5775	2117.0
T				T				GB СОЕДИНЕННОЕ КОРОЛЕВСТВО		1575	866.1
AZ АЗЕРБАЙДЖАН		44	29.0	AT АВСТРИЯ		4815	1687.2	US СОЕДИНЕННЫЕ ШТАТЫ		472	345.2
KZ КАЗАХСТАН		5	22.8	BG БОЛГАРИЯ		2091	568.6	TJ ТАДЖИКИСТАН		355	192.4
KG КИРГИЗИЯ		0	0.4	DE ГЕРМАНИЯ		4617	1530.9	TM ТУРКМЕНИЯ		5729	2210.4
TJ ТАДЖИКИСТАН		10	15.6	ES ИСПАНИЯ		1123	465.3	TR ТУРЦИЯ		79235	8350.1
UZ УЗБЕКИСТАН		0	1.2	KZ КАЗАХСТАН		936	298.5	UZ УЗБЕКИСТАН		9916	4998.6
UA УКРАИНА		783	348.3	LV ЛАТВИЯ		1128	124.3	UA УКРАИНА		169581	22862.4
000 прочие		3	6.6	SK СЛОВАКИЯ		2355	644.7	PH ФИЛИППИНЫ		336	312.5
Всего		846	423.9	Всего		17066	5319.4	FI Финляндия		363	194.0
Страны дальнего зарубежья		3	6.6	Страны дальнего зарубежья		16130	5020.9	CZ ЧЕШСКАЯ РЕСПУБЛИКА		1488	754.0
Страны СНГ		843	417.2	Страны СНГ		936	298.5	000 прочие		966	495.1
<b>28.10</b>				<b>28.14</b>				Всего		440956	81004.6
ОКСИДЫ БОРА; КИСЛОТЫ БОРНЫЕ				АММИАК, БЕЗВОДНЫЙ ИЛИ В ВОДНОМ РАСТВОРЕ				Страны дальнего зарубежья		148978	28861.0
T				T				Страны СНГ		291978	52143.6
AM АРМЕНИЯ		6	6.6	AZ АЗЕРБАЙДЖАН		79	21.0	<b>28.16</b>			
BE БЕЛЬГИЯ		3820	2110.5	BE БЕЛЬГИЯ		383029	76789.4	ГИДРОКСИД И ПЕРОКСИД МАГНИЯ; ОКСИДЫ, ГИДРОКСИДЫ И ПЕРОКСИДЫ СТРОНЦИЯ ИЛИ БАРИЯ			
HU ВЕНГРИЯ		200	106.6	DE ГЕРМАНИЯ		22548	4528.6	T			
KZ КАЗАХСТАН		35	49.4	IL ИЗРАИЛЬ		16974	3119.3	ES ИСПАНИЯ		180	146.0
KG КИРГИЗИЯ		6	6.6	IN ИНДИЯ		24200	5035.2	KZ КАЗАХСТАН		5	9.8
CN КИТАЙ		50018	26653.9	IT ИТАЛИЯ		12060	2351.6	UA УКРАИНА		434	277.0
KR КОРЕЯ, РЕСПУБЛИКА		24592	13124.7	KZ КАЗАХСТАН		638	312.1	000 прочие		102	73.7
TJ ТАДЖИКИСТАН		0	1.0	KG КИРГИЗИЯ		160	32.1	Всего		721	506.4
TM ТУРКМЕНИЯ		0	0.9	LV ЛАТВИЯ		14534	2559.5	Страны дальнего зарубежья		282	219.7
UZ УЗБЕКИСТАН		5	14.1	LT ЛИТВА		398807	71988.3	Страны СНГ		439	286.7
UA УКРАИНА		1684	1227.8	NL НИДЕРЛАНДЫ		31707	6747.3	<b>28.17</b>			
JP ЯПОНИЯ		17826	9779.8	NO НОРВЕГИЯ		34389	8225.3	ОКСИД ЦИНКА; ПЕРОКСИД ЦИНКА			
000 прочие		61	6.9	PE ПЕРУ		4177	419.1	T			
Всего		98253	53088.9	PL ПОЛЬША		40450	9709.2	AM АРМЕНИЯ		2	3.6
Страны дальнего зарубежья		96517	51782.4	PT ПОРТУГАЛИЯ		7752	1879.0	ES ИСПАНИЯ		96	125.3
Страны СНГ		1736	1306.4	GB СОЕДИНЕННОЕ КОРОЛЕВСТВО		192222	42588.8	IT ИТАЛИЯ		660	1058.0
<b>28.11</b>				US СОЕДИНЕННЫЕ ШТАТЫ		538698	91176.3	KZ КАЗАХСТАН		109	164.5
КИСЛОТЫ НЕОРГАНИЧЕСКИЕ ПРОЧИЕ И СОЕДИНЕНИЯ НЕМЕТАЛЛОВ С КИСЛОРОДОМ НЕОРГАНИЧЕСКИЕ ПРОЧИЕ				TN ТУНИС		149961	25291.8	KG КИРГИЗИЯ		0	0.7
T				TR ТУРЦИЯ		334091	60381.0	MD МОЛДОВА, РЕСПУБЛИКА		0	0.1
AM АРМЕНИЯ		9	13.1	UA УКРАИНА		651259	153077.6	PL ПОЛЬША		520	780.1
GE ГРУЗИЯ		10	14.0	FI Финляндия		293012	73758.3	RO РУМЫНИЯ		60	120.4
IN ИНДИЯ		0	111.5	FR ФРАНЦИЯ		34103	7214.4	RS СЕРБИЯ		400	794.1
KZ КАЗАХСТАН		2101	1176.4	SE ШВЕЦИЯ		13904	3051.3	SK СЛОВАКИЯ		321	402.4
KG КИРГИЗИЯ		3	10.6	EE ЭСТОНИЯ		998	249.6	TJ ТАДЖИКИСТАН		0	0.0
MD МОЛДОВА, РЕСПУБЛИКА		71	37.4	000 прочие		85	28.8	UZ УЗБЕКИСТАН		407	196.6
SY СИРИЙСКАЯ АРАБСКАЯ РЕСПУБЛИКА		4	100.5	Всего		3199839	650534.9	UA УКРАИНА		1753	2582.4
TJ ТАДЖИКИСТАН		1	0.1	Страны дальнего зарубежья		2547702	497092.1	FI Финляндия		420	736.1
TM ТУРКМЕНИЯ		83	49.2	Страны СНГ		652138	153442.8	CZ ЧЕШСКАЯ РЕСПУБЛИКА		160	268.1
UZ УЗБЕКИСТАН		14	59.5	<b>28.15</b>				000 прочие		60	46.2
UA УКРАИНА		825	854.9	ГИДРОКСИД НАТРИЯ (СОДА КАУСТИЧЕСКАЯ); ГИДРОКСИД КАЛИЯ (ЕДКОЕ КАЛИ); ПЕРОКСИДЫ НАТРИЯ ИЛИ КАЛИЯ				Всего		4967	7278.6
000 прочие		128	140.7	T				Страны дальнего зарубежья		2697	4330.6
Всего		3248	2568.0	AU АВСТРАЛИЯ		77	80.9	Страны СНГ		2270	2948.0
Страны дальнего зарубежья		132	352.7	AT АВСТРИЯ		900	531.8	<b>28.18</b>			
Страны СНГ		3116	2215.3	AZ АЗЕРБАЙДЖАН		5667	1514.7	ИСКУССТВЕННЫЙ КОРУНД ОПРЕДЕЛЕННОГО ИЛИ НЕОПРЕДЕЛЕННОГО ХИМИЧЕСКОГО СОСТАВА; ОКСИД АЛЮМИНИЯ; ГИДРОКСИД АЛЮМИНИЯ			
<b>28.12</b>				BE БЕЛЬГИЯ		1143	615.0	T			
ГАЛОГЕНИДЫ И ГАЛОГЕНИД ОКСИДЫ НЕМЕТАЛЛОВ				BR БРАЗИЛИЯ		1197	448.7	AZ АЗЕРБАЙДЖАН		0	0.5
T				HU ВЕНГРИЯ		138	75.7	DE ГЕРМАНИЯ		4832	3761.4
BE БЕЛЬГИЯ		15	107.5	VG ВИРГИНСКИЕ ОСТРОВА, БРИТАНСКИЕ		210	96.2	IR ИРАН,			
				GN ГВИНЕЯ		168	90.5	ИСЛАМСКАЯ РЕСПУБЛИКА		76	64.8
				DE ГЕРМАНИЯ		2742	1360.4	ES ИСПАНИЯ		734	592.6
				GE ГРУЗИЯ		60	43.4	KZ КАЗАХСТАН		160	277.7
				DO ДОМИНИКАНСКАЯ РЕСПУБЛИКА		294	114.7	KG КИРГИЗИЯ		1	1.3
				EG ЕГИПЕТ		1386	664.3	PL ПОЛЬША		1425	1124.0
				IL ИЗРАИЛЬ		9321	1551.6	GB СОЕДИНЕННОЕ КОРОЛЕВСТВО		2373	1971.0

Код и наименование страны контрагента	Ед. измерения	Экспорт		Код и наименование страны контрагента	Ед. измерения	Экспорт		Код и наименование страны контрагента	Ед. измерения	Экспорт	
		количество	стоимость			количество	стоимость			количество	стоимость
US СОЕДИНЕННЫЕ ШТАТЫ		260	213.3	<b>28.23</b> ОКСИДЫ ТИТАНА	Т			KZ КАЗАХСТАН		6784	2371.6
TJ ТАДЖИКИСТАН		2	2.0					KG КИРГИЗИЯ		124	45.4
TW ТАЙВАНЬ (КИТАЙ)		88	76.0					MD МОЛДОВА, РЕСПУБЛИКА		5	5.8
TR ТУРЦИЯ		280	231.3					AE ОБЪЕДИНЕННЫЕ АРАБСКИЕ ЭМИРАТЫ		1420	387.1
UZ УЗБЕКИСТАН		50	47.8					PL ПОЛЬША		402	314.8
UA УКРАИНА		814	894.9					US СОЕДИНЕННЫЕ ШТАТЫ		2012	638.7
FI ФИНЛЯНДИЯ		337	276.5					TJ ТАДЖИКИСТАН		60	14.9
FR ФРАНЦИЯ		215	180.7					TM ТУРКМЕНИЯ		20	7.4
CZ ЧЕШСКАЯ РЕСПУБЛИКА		720	597.2					TR ТУРЦИЯ		400	92.1
SE ШВЕЦИЯ		202	173.3					UZ УЗБЕКИСТАН		7229	843.1
JP ЯПОНИЯ		860	680.3					UA УКРАИНА		2265	468.4
000 прочие		166	168.8					SE ШВЕЦИЯ		5	111.6
Всего		13595	11335.3					000 прочие		453	127.6
Страны дальнего зарубежья		12568	10111.1					Всего		22728	6358.3
Страны СНГ		1026	1224.2					Страны дальнего зарубежья		5634	2406.6
								Страны СНГ		17093	3951.8
<b>28.19</b> ОКСИДЫ И ГИДРОКСИДЫ ХРОМА								<b>28.24</b> ОКСИДЫ СВИНЦА; СУРИК СВИНЦОВЫЙ (КРАСНЫЙ И ОРАНЖЕВЫЙ)			
Т								Т			
VN ВЬЕТНАМ		375	1154.6					KZ КАЗАХСТАН		8	23.8
DE ГЕРМАНИЯ		838	2418.7					US СОЕДИНЕННЫЕ ШТАТЫ		2	413.1
EG ЕГИПЕТ		18	52.2	UZ УЗБЕКИСТАН		32	160.3				
ID ИНДОНЕЗИЯ		18	53.6	000 прочие		0	2.8				
ES ИСПАНИЯ		1400	4248.0	Всего		42	599.9				
IT ИТАЛИЯ		280	836.0	Страны дальнего зарубежья		2	415.9				
KZ КАЗАХСТАН		1	8.8	Страны СНГ		40	184.0				
KG КИРГИЗИЯ		0	1.5	<b>28.25</b> ГИДРАЗИН И ГИДРОКСИЛАМИН И ИХ НЕОРГАНИЧЕСКИЕ СОЛИ; НЕОРГАНИЧЕСКИЕ ОСНОВАНИЯ ПРОЧИЕ; ОКСИДЫ, ГИДРОКСИДЫ И ПЕРОКСИДЫ МЕТАЛЛОВ ПРОЧИЕ							
CN КИТАЙ		120	336.0	Т							
KR КОРЕЯ, РЕСПУБЛИКА		18	54.6	AM АРМЕНИЯ		5	30.5				
MY МАЛАЙЗИЯ		54	153.0	BE БЕЛЬГИЯ		7	133.5				
MX МЕКСИКА		100	320.0	DE ГЕРМАНИЯ		522	8434.9				
MD МОЛДОВА, РЕСПУБЛИКА		0	2.3	IN ИНДИЯ		3	358.7				
NL НИДЕРЛАНДЫ		280	970.0	ES ИСПАНИЯ		30	523.8				
PK ПАКИСТАН		40	134.0	KZ КАЗАХСТАН		160	3786.4				
PL ПОЛЬША		53	155.7	CN КИТАЙ		47	615.1				
GB СОЕДИНЕННОЕ КОРОЛЕВСТВО		100	310.0	LI ЛИХТЕНШТЕЙН		52	1041.6				
TW ТАЙВАНЬ (КИТАЙ)		56	167.6	NL НИДЕРЛАНДЫ		725	8765.1				
TR ТУРЦИЯ		120	360.0	PL ПОЛЬША		40	842.3				
FR ФРАНЦИЯ		60	214.0	GB СОЕДИНЕННОЕ КОРОЛЕВСТВО		9	332.1				
CZ ЧЕШСКАЯ РЕСПУБЛИКА		40	158.2	US СОЕДИНЕННЫЕ ШТАТЫ		45	989.1				
000 прочие		15	46.8	UZ УЗБЕКИСТАН		2	60.8				
Всего		3987	12155.5	UA УКРАИНА		4	407.1				
Страны дальнего зарубежья		3985	12143.0	GF ФРАНЦУЗСКАЯ ГВИАНА		0	119.2				
Страны СНГ		2	12.5	CZ ЧЕШСКАЯ РЕСПУБЛИКА		2610	26754.9				
<b>28.20</b> ОКСИДЫ МАРГАНЦА				JP ЯПОНИЯ		2	1348.7				
Т				000 прочие		0	18.3				
KZ КАЗАХСТАН		0	0.2	Всего		4263	54562.1				
UZ УЗБЕКИСТАН		0	1.0	Страны дальнего зарубежья		4092	50277.4				
000 прочие		0	2.0	Страны СНГ		171	4284.7				
Всего		0	3.2	<b>28.26</b> ФТОРИДЫ; ФТОРОСИЛИКАТЫ, ФТОРОАЛЮМИНАТЫ И ПРОЧИЕ КОМПЛЕКСНЫЕ СОЛИ ФТОРА							
Страны дальнего зарубежья		0	2.0	Т							
Страны СНГ		0	1.2	AZ АЗЕРБАЙДЖАН		120	144.0				
<b>28.21</b> ОКСИДЫ И ГИДРОКСИДЫ ЖЕЛЕЗА; КРАСИТЕЛИ МИНЕРАЛЬНЫЕ, СОДЕРЖАЩИЕ 70 МАС.% ИЛИ БОЛЕЕ ХИМИЧЕСКИ СВЯЗАННОГО ЖЕЛЕЗА В ПЕРЕСЧЕТЕ НА FE2O3				HU ВЕНГРИЯ		1260	358.7				
Т				DE ГЕРМАНИЯ		1	147.8				
AZ АЗЕРБАЙДЖАН		20	10.5	ES ИСПАНИЯ		1688	399.6				
AM АРМЕНИЯ		5	4.7	KZ КАЗАХСТАН		23	105.7				
DK ДАНИЯ		83	109.1	GB СОЕДИНЕННОЕ КОРОЛЕВСТВО		1	77.9				
KZ КАЗАХСТАН		1054	1118.4	TJ ТАДЖИКИСТАН		2943	2750.8				
KG КИРГИЗИЯ		5	1.0	UA УКРАИНА		1470	1205.4				
TJ ТАДЖИКИСТАН		27	44.2	SE ШВЕЦИЯ		290	163.3				
UZ УЗБЕКИСТАН		41	73.8	000 прочие		273	117.2				
000 прочие		41	13.1	Всего		8069	5470.4				
Всего		1276	1374.9	Страны дальнего зарубежья		3513	1264.6				
Страны дальнего зарубежья		124	122.3	Страны СНГ		4557	4205.9				
Страны СНГ		1153	1252.6	<b>28.27</b> ХЛОРИДЫ, ХЛОРИД ОКСИДЫ И ХЛОРИД ГИДРОКСИДЫ; БРОМИДЫ И БРОМИД ОКСИДЫ; ИОДИДЫ И ИОДИД ОКСИДЫ							
<b>28.22</b> ОКСИДЫ И ГИДРОКСИДЫ КОБАЛЬТА; ОКСИДЫ КОБАЛЬТА ТЕХНИЧЕСКИЕ				Т							
Т				AZ АЗЕРБАЙДЖАН		605	195.0				
IN ИНДИЯ		0	146.2	AM АРМЕНИЯ		0	0.3				
NL НИДЕРЛАНДЫ		144	2616.7	BE БЕЛЬГИЯ		362	109.6				
UZ УЗБЕКИСТАН		1	49.2	BG БОЛГАРИЯ		226	60.7				
UA УКРАИНА		1	27.6	DE ГЕРМАНИЯ		115	496.0				
CN ШВЕЙЦАРИЯ		270	6387.4	IT ИТАЛИЯ		240	68.5				
Всего		416	9227.1	<b>28.28</b> ГИПОХЛОРИТЫ; ГИПОХЛОРИТ КАЛЬЦИЯ ТЕХНИЧЕСКИЙ; ХЛОРИТЫ; ГИПОБРОМИТЫ							
Страны дальнего зарубежья		414	9150.3	Т							
Страны СНГ		2	76.8	AM АРМЕНИЯ		0	0.1				
				KZ КАЗАХСТАН		620	358.5				
				KG КИРГИЗИЯ		0	0.4				
				TM ТУРКМЕНИЯ		3	6.9				
				UZ УЗБЕКИСТАН		69	52.1				
				UA УКРАИНА		94	59.1				
				000 прочие		80	55.7				



Код и наименование страны контрагента	Ед. измерения	Экспорт		Код и наименование страны контрагента	Ед. измерения	Экспорт		Код и наименование страны контрагента	Ед. измерения	Экспорт	
		количество	стоимость			количество	стоимость			количество	стоимость
<b>28.42</b>				<b>28.48</b>				<b>28.53</b>			
СОЛИ НЕОРГАНИЧЕСКИХ КИСЛОТ ИЛИ ПЕРОКСИКИСЛОТ (ВКЛЮЧАЯ АЛЮМОСИЛИКАТЫ ОПРЕДЕЛЕННОГО ИЛИ НЕОПРЕДЕЛЕННОГО ХИМИЧЕСКОГО СОСТАВА), КРОМЕ АЗИДОВ, ПРОЧИЕ				ФОСФИДЫ, ОПРЕДЕЛЕННОГО ИЛИ НЕОПРЕДЕЛЕННОГО ХИМИЧЕСКОГО СОСТАВА, ЗА ИСКЛЮЧЕНИЕМ ФЕРРОФОСФОРА				СОЕДИНЕНИЯ НЕОРГАНИЧЕСКИЕ ПРОЧИЕ (ВКЛЮЧАЯ ДИСТИЛЛИРОВАННУЮ ИЛИ КОНДУКТОМЕТРИЧЕСКУЮ ВОДУ И ВОДУ АНАЛОГИЧНОЙ ЧИСТОТЫ); ВОЗДУХ ЖИДКИЙ (С УДАЛЕНИЕМ ИЛИ БЕЗ УДАЛЕНИЯ ИНЕРТНЫХ ГАЗОВ); ВОЗДУХ СЖАТЫЙ; АМАЛЬГА			
T				T				T			
AZ АЗЕРБАЙДЖАН		20	43.7	000 прочие		0	7.0	AZ АЗЕРБАЙДЖАН		0	0.3
DE ГЕРМАНИЯ		0	518.2	Всего		0	7.0	AM АРМЕНИЯ		0	0.1
KZ КАЗАХСТАН		50	157.4	Страны дальнего зарубежья		0	7.0	GE ГРУЗИЯ		0	0.1
MD МОЛДОВА, РЕСПУБЛИКА		0	0.1	<b>28.49</b>				IT ИТАЛИЯ	1682	1858.5	
TJ ТАДЖИКИСТАН		0	12.4	КАРБИДЫ, ОПРЕДЕЛЕННОГО ИЛИ НЕОПРЕДЕЛЕННОГО ХИМИЧЕСКОГО СОСТАВА				KZ КАЗАХСТАН	288	114.6	
UZ УЗБЕКИСТАН		0	1.2	T				KG КИРГИЗИЯ	40	116.4	
UA УКРАИНА		58	129.7	AZ АЗЕРБАЙДЖАН	540	304.5		CN КИТАЙ	225	179.9	
000 прочие		12	148.0	BE БЕЛЬГИЯ	4618	5119.9		MD МОЛДОВА, РЕСПУБЛИКА	32	6.6	
Всего	141	1010.7		HU ВЕНГРИЯ	100	110.4		TJ ТАДЖИКИСТАН	1	1.9	
Страны дальнего зарубежья	12	666.2		DE ГЕРМАНИЯ	3238	3469.6		UA УКРАИНА	0	0.0	
Страны СНГ	129	344.5		IL ИЗРАИЛЬ	42	52.7		JP ЯПОНИЯ	233	709.5	
<b>28.45</b>				IN ИНДИЯ	10788	10910.4		000 прочие	45	22.3	
ИЗОТОПЫ, КРОМЕ ИЗОТОПОВ ТОВАРНОЙ ПОЗИЦИИ 2844; СОЕДИНЕНИЯ НЕОРГАНИЧЕСКИЕ ИЛИ ОРГАНИЧЕСКИЕ ЭТИХ ИЗОТОПОВ, ОПРЕДЕЛЕННОГО ИЛИ НЕОПРЕДЕЛЕННОГО ХИМИЧЕСКОГО СОСТАВА				IR ИРАН,				Всего	2547	3010.2	
T				ИСЛАМСКАЯ РЕСПУБЛИКА	60	78.8		Страны дальнего зарубежья	2185	2770.2	
BE БЕЛЬГИЯ	2	870.6		IT ИТАЛИЯ	989	1229.4		Страны СНГ	362	240.0	
DE ГЕРМАНИЯ	1	1805.4		KZ КАЗАХСТАН	865	464.9		<b>29.01</b>			
IN ИНДИЯ	0	99.7		CA КАНАДА	126	170.1		УГЛЕВОДОРОДЫ АЦИКЛИЧЕСКИЕ			
CA КАНАДА	0	2833.9		KG КИРГИЗИЯ	123	72.4		T			
SG СИНГАПУР	0	180.6		LV ЛИВАН	42	55.1		HU ВЕНГРИЯ	78659	31107.8	
GB СОЕДИНЕННОЕ КОРОЛЕВСТВО	1	516.8		MD МОЛДОВА, РЕСПУБЛИКА	60	42.9		KZ КАЗАХСТАН	51	139.0	
US СОЕДИНЕННЫЕ ШТАТЫ	2	7919.1		MN МОНГОЛИЯ	194	113.4		KG КИРГИЗИЯ	2	53.6	
TW ТАЙВАНЬ (КИТАЙ)	0	122.4		NL НИДЕРЛАНДЫ	421	509.6		CN КИТАЙ	5838	2549.3	
UZ УЗБЕКИСТАН	0	187.5		NO НОРВЕГИЯ	4430	5791.4		LV ЛАТВИЯ	45380	55424.0	
FR ФРАНЦИЯ	0	281.7		PL ПОЛЬША	1460	1624.2		MT МАЛЬТА	1470	1304.5	
CH ШВЕЙЦАРИЯ	0	185.7		RO РУМЫНИЯ	430	217.3		MD МОЛДОВА, РЕСПУБЛИКА	0	0.7	
JP ЯПОНИЯ	0	293.6		SY СИРИЙСКАЯ АРАБСКАЯ РЕСПУБЛИКА	462	592.5		MN МОНГОЛИЯ	2950	1150.1	
000 прочие	1	106.4		SI СЛОВЕНИЯ	220	274.3		NL НИДЕРЛАНДЫ	112873	30059.9	
Всего	7	15403.4		GB СОЕДИНЕННОЕ КОРОЛЕВСТВО	819	911.8		PL ПОЛЬША	15368	9252.3	
Страны дальнего зарубежья	7	15215.9		US СОЕДИНЕННЫЕ ШТАТЫ	1831	2078.7		RO РУМЫНИЯ	5586	930.9	
Страны СНГ	0	187.5		TM ТУРКМЕНИЯ	300	180.0		SK СЛОВАКИЯ	15770	10740.0	
<b>28.46</b>				TR ТУРЦИЯ	498	480.6		TM ТУРКМЕНИЯ	1	13.9	
СОЕДИНЕНИЯ, НЕОРГАНИЧЕСКИЕ ИЛИ ОРГАНИЧЕСКИЕ, РЕДКОЗЕМЕЛЬНЫХ МЕТАЛЛОВ, ИТРИЙ ИЛИ СКАНДИЯ ИЛИ СМЕСЕЙ ЭТИХ МЕТАЛЛОВ				UZ УЗБЕКИСТАН	2061	1106.9		TR ТУРЦИЯ	384569	120911.7	
T				UA УКРАИНА	2073	1258.5		UZ УЗБЕКИСТАН	1	9.0	
AT АВСТРИЯ	263	926.8		FI ФИНЛЯНДИЯ	461	427.4		UA УКРАИНА	1485	828.0	
KZ КАЗАХСТАН	315	320.3		FR ФРАНЦИЯ	3	143.3		FI ФИНЛЯНДИЯ	404521	141223.1	
CN КИТАЙ	127	956.1		CZ ЧЕШСКАЯ РЕСПУБЛИКА	3392	3727.2		SE ШВЕЦИЯ	7365	2263.8	
LV ЛАТВИЯ	3309	3175.5		000 прочие	153	196.5		000 прочие	307	109.9	
US СОЕДИНЕННЫЕ ШТАТЫ	0	220.0		Всего	40799	41714.8		Всего	1082197	408071.6	
UA УКРАИНА	0	14.2		Страны дальнего зарубежья	34777	38284.7		Страны дальнего зарубежья	1080657	407027.4	
EE ЭСТОНИЯ	603	554.1		Страны СНГ	6022	3430.1		Страны СНГ	1540	1044.2	
JP ЯПОНИЯ	3	3727.0		<b>28.50</b>				<b>29.02</b>			
000 прочие	0	21.9		ГИДРИДЫ, НИТРИДЫ, АЗИДЫ, СИЛИЦИДЫ И БОРИДЫ, ОПРЕДЕЛЕННОГО ИЛИ НЕОПРЕДЕЛЕННОГО ХИМИЧЕСКОГО СОСТАВА, КРОМЕ СОЕДИНЕНИЙ, ЯВЛЯЮЩИХСЯ КАРБИДАМИ ТОВАРНОЙ ПОЗИЦИИ 2849				УГЛЕВОДОРОДЫ ЦИКЛИЧЕСКИЕ			
Всего	4620	9916.1		T				T			
Страны дальнего зарубежья	4305	9581.5		BE БЕЛЬГИЯ	16	494.7		AZ АЗЕРБАЙДЖАН	68	69.2	
Страны СНГ	315	334.5		DE ГЕРМАНИЯ	5	315.6		AM АРМЕНИЯ	0	2.8	
<b>28.47</b>				IN ИНДИЯ	1	136.9		HU ВЕНГРИЯ	981	572.8	
ПЕРОКСИД ВОДОРОДА, ОТВЕРЖДЕННЫЙ ИЛИ НЕ ОТВЕРЖДЕННЫЙ МОЧЕВИНОЙ				IT ИТАЛИЯ	30	884.8		DE ГЕРМАНИЯ	500	790.8	
T				KR КОРЕЯ, РЕСПУБЛИКА	4	140.6		GE ГРУЗИЯ	0	0.5	
AZ АЗЕРБАЙДЖАН	18	16.6		US СОЕДИНЕННЫЕ ШТАТЫ	1	160.3		KZ КАЗАХСТАН	1990	902.6	
KZ КАЗАХСТАН	1367	933.8		UA УКРАИНА	0	118.0		KG КИРГИЗИЯ	7	10.1	
KG КИРГИЗИЯ	66	68.3		JP ЯПОНИЯ	10	266.5		CN КИТАЙ	14580	9124.0	
TJ ТАДЖИКИСТАН	110	74.3		000 прочие	0	35.2		LV ЛАТВИЯ	1378	1188.5	
UZ УЗБЕКИСТАН	341	231.7		Всего	66	2552.7		MD МОЛДОВА, РЕСПУБЛИКА	2	4.7	
UA УКРАИНА	19	11.7		Страны дальнего зарубежья	66	2434.7		NL НИДЕРЛАНДЫ	2503	682.8	
000 прочие	10	9.4		Страны СНГ	0	118.0		PL ПОЛЬША	1019	880.8	
Всего	1931	1345.7		<b>28.52</b>				US СОЕДИНЕННЫЕ ШТАТЫ	469	356.2	
Страны дальнего зарубежья	10	9.4		СОЕДИНЕНИЯ РУТИ, НЕОРГАНИЧЕСКИЕ ИЛИ ОРГАНИЧЕСКИЕ, КРОМЕ АМАЛЬГАМ				TM ТУРКМЕНИЯ	0	1.3	
Страны СНГ	1921	1336.3		T				TR ТУРЦИЯ	38128	30941.6	
				KZ КАЗАХСТАН	1	31.4		UZ УЗБЕКИСТАН	1111	1355.1	
				Всего	1	31.4		UA УКРАИНА	27568	25575.9	
				Страны СНГ	1	31.4		FI ФИНЛЯНДИЯ	359879	245217.1	
								000 прочие	19	79.9	
								Всего	450200	317756.8	
								Страны дальнего зарубежья	419454	289834.6	
								Страны СНГ	30746	27922.2	
								<b>29.03</b>			
								ГАЛОГЕНИРОВАННЫЕ ПРОИЗВОДНЫЕ УГЛЕВОДОРОДОВ			
								T			
								AZ АЗЕРБАЙДЖАН	303	71.5	
								AM АРМЕНИЯ	2	2.1	
								BE БЕЛЬГИЯ	40	170.5	
								BR БРАЗИЛИЯ	318	133.0	





Код и наименование страны контрагента	Ед. измерения	Экспорт		Код и наименование страны контрагента	Ед. измерения	Экспорт		Код и наименование страны контрагента	Ед. измерения	Экспорт	
		количество	стоимость			количество	стоимость			количество	стоимость
<b>29.12</b> АЛЬДЕГИДЫ, СОДЕРЖАЩИЕ ИЛИ НЕ СОДЕРЖАЩИЕ ДРУГУЮ КИСЛОРОДСОДЕРЖАЩУЮ ФУНКЦИОНАЛЬНУЮ ГРУППУ; ПОЛИМЕРЫ АЛЬДЕГИДОВ ЦИКЛИЧЕСКИЕ; ПАРАФОРМАЛЬДЕГИД				PA ПАНАМА		9521	10298.9	<b>29.18</b> КИСЛОТЫ КАРБОНОВЫЕ, СОДЕРЖАЩИЕ ДОПОЛНИТЕЛЬНУЮ КИСЛОРОДСОДЕРЖАЩУЮ ФУНКЦИОНАЛЬНУЮ ГРУППУ, И ИХ АНГИДРИДЫ, ГАЛОГЕНАНГИДРИДЫ, ПЕРОКСИДЫ И ПЕРОКСИКИСЛОТЫ; ИХ ГАЛОГЕНИРОВАННЫЕ, СУЛЬФИРОВАННЫЕ, НИТРОВАННЫЕ ИЛИ НИТРОЗИРОВАННЫЕ ПРОИЗВОДНЫЕ			
	T			PL ПОЛЬША		2045	1510.2		T		
AZ АЗЕРБАЙДЖАН		627	140.6	RO РУМЫНИЯ		1241	557.0	AZ АЗЕРБАЙДЖАН		2	5.5
AM АРМЕНИЯ		0	7.9	RS СЕРБИЯ		66	62.4	AM АРМЕНИЯ		3	6.3
KZ КАЗАХСТАН		281	289.4	SK СЛОВАКИЯ		2544	1489.3	DE ГЕРМАНИЯ		22	582.8
KG КИРГИЗИЯ		0	6.6	US СОЕДИНЕННЫЕ ШТАТЫ		382	480.4	KZ КАЗАХСТАН		75	290.0
LV ЛАТВИЯ		6514	1443.4	TJ ТАДЖИКИСТАН		6	1.9	KG КИРГИЗИЯ		3	5.7
MD МОЛДОВА, РЕСПУБЛИКА		0	5.2	TM ТУРКМЕНИЯ		706	571.2	MD МОЛДОВА, РЕСПУБЛИКА		0	1.5
SK СЛОВАКИЯ		3355	2265.2	TR ТУРЦИЯ		26452	15203.2	TJ ТАДЖИКИСТАН		1	0.9
US СОЕДИНЕННЫЕ ШТАТЫ		104	230.6	UZ УЗБЕКИСТАН		87	151.9	TM ТУРКМЕНИЯ		83	159.0
TJ ТАДЖИКИСТАН		4	4.3	UA УКРАИНА		12349	7653.0	UZ УЗБЕКИСТАН		10	81.8
TM ТУРКМЕНИЯ		0	0.8	FI ФИНЛЯНДИЯ		17454	11325.7	UA УКРАИНА		42	111.3
TR ТУРЦИЯ		6520	4613.2	CZ ЧЕШСКАЯ РЕСПУБЛИКА		169	144.4	000 прочие		3	55.2
UZ УЗБЕКИСТАН		592	136.0	SE ШВЕЦИЯ		130	111.1	Всего		243	1299.8
UA УКРАИНА		12296	2634.7	EE ЭСТОНИЯ		395	184.2	Страны дальнего зарубежья		25	637.9
000 прочие		20	32.5	000 прочие		61	137.9	Страны СНГ		218	661.9
Всего		30316	11810.6	Всего		120913	71579.4				
Страны дальнего зарубежья		16514	8585.0	Страны дальнего зарубежья		104231	59933.9				
Страны СНГ		13803	3225.6	Страны СНГ		16682	11645.5				
<b>29.13</b> ПРОИЗВОДНЫЕ СОЕДИНЕНИЙ, УКАЗАННЫХ В ТОВАРНОЙ ПОЗИЦИИ 2912, ГАЛОГЕНИРОВАННЫЕ, СУЛЬФИРОВАННЫЕ, НИТРОВАННЫЕ ИЛИ НИТРОЗИРОВАННЫЕ				<b>29.16</b> КИСЛОТЫ АЦИКЛИЧЕСКИЕ МОНОКАРБОНОВЫЕ НЕНАСЫЩЕННЫЕ, КИСЛОТЫ ЦИКЛИЧЕСКИЕ МОНОКАРБОНОВЫЕ, ИХ АНГИДРИДЫ, ГАЛОГЕНАНГИДРИДЫ, ПЕРОКСИДЫ И ПЕРОКСИКИСЛОТЫ; ИХ ГАЛОГЕНИРОВАННЫЕ, СУЛЬФИРОВАННЫЕ, НИТРОВАННЫЕ ИЛИ НИТРОЗИРОВАННЫЕ ПРОИЗВОДНЫЕ				<b>29.19</b> ЭФИРЫ ФОСФОРНОЙ КИСЛОТЫ СЛОЖНЫЕ И ИХ СОЛИ, ВКЛЮЧАЯ ЛАКТОФОСФАТЫ; ИХ ГАЛОГЕНИРОВАННЫЕ, СУЛЬФИРОВАННЫЕ, НИТРОВАННЫЕ ИЛИ НИТРОЗИРОВАННЫЕ ПРОИЗВОДНЫЕ			
	T				T				T		
000 прочие		0	10.9	AZ АЗЕРБАЙДЖАН		85	105.4	IN ИНДИЯ		272	2346.7
Всего		0	10.9	AM АРМЕНИЯ		4	21.3	KZ КАЗАХСТАН		87	357.3
Страны дальнего зарубежья		0	10.9	BE БЕЛЬГИЯ		311	357.7	KG КИРГИЗИЯ		15	70.3
				VN ВЬЕТНАМ		28	147.7	LV ЛАТВИЯ		30	103.4
<b>29.14</b> КЕТОНЫ И ХИНОНЫ, СОДЕРЖАЩИЕ ИЛИ НЕ СОДЕРЖАЩИЕ ДРУГУЮ КИСЛОРОДСОДЕРЖАЩУЮ ФУНКЦИОНАЛЬНУЮ ГРУППУ, И ИХ ГАЛОГЕНИРОВАННЫЕ, СУЛЬФИРОВАННЫЕ, НИТРОВАННЫЕ ИЛИ НИТРОЗИРОВАННЫЕ ПРОИЗВОДНЫЕ				DE ГЕРМАНИЯ		107	124.1	LT ЛИТВА		1200	1507.0
	T			KZ КАЗАХСТАН		16	80.8	LU ЛЮКСЕМБУРГ		286	327.1
000 прочие		0	10.9	KG КИРГИЗИЯ		0	3.3	NL НИДЕРЛАНДЫ		42	140.3
Всего		0	10.9	CN КИТАЙ		2	316.0	US СОЕДИНЕННЫЕ ШТАТЫ		978	1324.2
Страны дальнего зарубежья		0	10.9	LV ЛАТВИЯ		223	259.8	TR ТУРЦИЯ		16	57.0
				MD МОЛДОВА, РЕСПУБЛИКА		0	0.3	UZ УЗБЕКИСТАН		13	47.5
<b>29.15</b> КИСЛОТЫ АЦИКЛИЧЕСКИЕ МОНОКАРБОНОВЫЕ НАСЫЩЕННЫЕ И ИХ АНГИДРИДЫ, ГАЛОГЕНАНГИДРИДЫ, ПЕРОКСИДЫ И ПЕРОКСИКИСЛОТЫ; ИХ ГАЛОГЕНИРОВАННЫЕ, СУЛЬФИРОВАННЫЕ, НИТРОВАННЫЕ ИЛИ НИТРОЗИРОВАННЫЕ ПРОИЗВОДНЫЕ				NL НИДЕРЛАНДЫ		108	94.4	UA УКРАИНА		41	136.9
	T			PL ПОЛЬША		1151	1522.6	FI ФИНЛЯНДИЯ		22	62.4
AM АРМЕНИЯ		0	1.4	TJ ТАДЖИКИСТАН		0	0.0	Всего		3001	6480.1
KZ КАЗАХСТАН		41	133.9	TM ТУРКМЕНИЯ		20	60.5	Страны дальнего зарубежья		2845	5868.1
KG КИРГИЗИЯ		7	21.9	UZ УЗБЕКИСТАН		4	10.4	Страны СНГ		156	612.0
CN КИТАЙ		10274	5784.1	UA УКРАИНА		209	391.2				
LV ЛАТВИЯ		2167	1309.7	FI ФИНЛЯНДИЯ		11395	13422.2				
MD МОЛДОВА, РЕСПУБЛИКА		112	85.5	CH ШВЕЙЦАРИЯ		82	123.6				
GB СОЕДИНЕННОЕ КОРОЛЕВСТВО		0	50.7	000 прочие		25	91.7				
TR ТУРЦИЯ		5527	3529.6	Всего		13770	17133.1				
UZ УЗБЕКИСТАН		1724	1143.1	Страны дальнего зарубежья		13432	16459.8				
UA УКРАИНА		1640	914.4	Страны СНГ		339	673.3				
FI ФИНЛЯНДИЯ		10990	5930.6	<b>29.17</b> КИСЛОТЫ ПОЛИКАРБОНОВЫЕ, ИХ АНГИДРИДЫ, ГАЛОГЕНАНГИДРИДЫ, ПЕРОКСИДЫ И ПЕРОКСИКИСЛОТЫ; ИХ ГАЛОГЕНИРОВАННЫЕ, СУЛЬФИРОВАННЫЕ, НИТРОВАННЫЕ ИЛИ НИТРОЗИРОВАННЫЕ ПРОИЗВОДНЫЕ				<b>29.20</b> СЛОЖНЫЕ ЭФИРЫ ПРОЧИХ НЕОРГАНИЧЕСКИХ КИСЛОТ НЕМЕТАЛЛОВ (КРОМЕ СЛОЖНЫХ ЭФИРОВ ГАЛОГЕНВОДОРОДОВ) И ИХ СОЛИ; ИХ ГАЛОГЕНИРОВАННЫЕ, СУЛЬФИРОВАННЫЕ, НИТРОВАННЫЕ ИЛИ НИТРОЗИРОВАННЫЕ ПРОИЗВОДНЫЕ			
000 прочие		56	64.8		T				T		
Всего		32539	18969.7	AM АРМЕНИЯ		2	4.4	BR БРАЗИЛИЯ		60	169.4
Страны дальнего зарубежья		29015	16669.6	BR БРАЗИЛИЯ		356	323.4	DE ГЕРМАНИЯ		47	827.4
Страны СНГ		3524	2300.2	DE ГЕРМАНИЯ		140	118.5	KZ КАЗАХСТАН		0	1.2
<b>29.15</b> КИСЛОТЫ АЦИКЛИЧЕСКИЕ МОНОКАРБОНОВЫЕ НАСЫЩЕННЫЕ И ИХ АНГИДРИДЫ, ГАЛОГЕНАНГИДРИДЫ, ПЕРОКСИДЫ И ПЕРОКСИКИСЛОТЫ; ИХ ГАЛОГЕНИРОВАННЫЕ, СУЛЬФИРОВАННЫЕ, НИТРОВАННЫЕ ИЛИ НИТРОЗИРОВАННЫЕ ПРОИЗВОДНЫЕ				EG ЕГИПЕТ		356	249.4	TJ ТАДЖИКИСТАН		1	5.2
	T			KZ КАЗАХСТАН		490	789.9	UA УКРАИНА		19	6.1
AZ АЗЕРБАЙДЖАН		246	190.1	KG КИРГИЗИЯ		0	0.1	000 прочие		0	2.9
AM АРМЕНИЯ		83	84.7	CN КИТАЙ		41023	27726.5	Всего		127	1012.1
BE БЕЛЬГИЯ		16974	5557.8	LV ЛАТВИЯ		104	90.5	Страны дальнего зарубежья		107	999.7
BG БОЛГАРИЯ		510	463.8	LT ЛИТВА		6305	4444.7	Страны СНГ		20	12.4
HU ВЕНГРИЯ		542	229.8	MD МОЛДОВА, РЕСПУБЛИКА		1	4.1	<b>29.21</b> СОЕДИНЕНИЯ С АМИННОЙ ФУНКЦИОНАЛЬНОЙ ГРУППОЙ			
DE ГЕРМАНИЯ		106	125.3	MN МОНГОЛИЯ		272	220.9		T		
IN ИНДИЯ		2107	668.3	NL НИДЕРЛАНДЫ		336	239.3	AZ АЗЕРБАЙДЖАН		156	423.2
IT ИТАЛИЯ		17378	7262.8	PL ПОЛЬША		7696	6067.9	AM АРМЕНИЯ		1	6.8
KZ КАЗАХСТАН		3116	2898.6	RS СЕРБИЯ		122	99.2	BA БОСНИЯ И ГЕРЦЕГОВИНА		40	68.0
CA КАНАДА		62	67.9	SI СЛОВЕНИЯ		200	183.4	EG ЕГИПЕТ		33	168.3
KG КИРГИЗИЯ		18	20.0	US СОЕДИНЕННЫЕ ШТАТЫ		2	120.4	KZ КАЗАХСТАН		2244	4010.7
CN КИТАЙ		2487	1276.7	TN ТУНИС		203	138.5	KG КИРГИЗИЯ		389	998.6
LV ЛАТВИЯ		1998	1326.0	TR ТУРЦИЯ		4482	2945.1	CN КИТАЙ		533	1487.9
LT ЛИТВА		147	99.7	UZ УЗБЕКИСТАН		3362	3171.8	MD МОЛДОВА, РЕСПУБЛИКА		0	2.1
MD МОЛДОВА, РЕСПУБЛИКА		70	74.1	UA УКРАИНА		1803	1753.5	RO РУМЫНИЯ		147	205.2
NL НИДЕРЛАНДЫ		1461	1351.2	FI ФИНЛЯНДИЯ		5831	4600.8	GB СОЕДИНЕННОЕ КОРОЛЕВСТВО		93	271.1
				000 прочие		155	130.6	TJ ТАДЖИКИСТАН		120	228.0
				Всего		73240	53422.7	UZ УЗБЕКИСТАН		780	1794.0
				Страны дальнего зарубежья		67583	47698.9	UA УКРАИНА		9040	14121.5
				Страны СНГ		5658	5723.8	000 прочие		47	156.4



Код и наименование страны контрагента	Ед. измерения	Экспорт		Код и наименование страны контрагента	Ед. измерения	Экспорт		Код и наименование страны контрагента	Ед. измерения	Экспорт					
		количество	стоимость			количество	стоимость			количество	стоимость				
PH ФИЛИППИНЫ		182	120.6	<b>29.39</b> АЛКАЛОИДЫ РАСТИТЕЛЬНОГО ПРОИСХОЖДЕНИЯ, ПРИРОДНЫЕ ИЛИ СИНТЕЗИРОВАННЫЕ, ИХ СОЛИ, ПРОСТЫЕ И СЛОЖНЫЕ ЭФИРЫ И ПРОЧИЕ ПРОИЗВОДНЫЕ	T	0	1.0	<b>30.02</b> КРОВЬ ЧЕЛОВЕЧЕСКАЯ; КРОВЬ ЖИВОТНЫХ, ПРИГОТОВЛЕННАЯ ДЛЯ ИСПОЛЬЗОВАНИЯ В ТЕРАПЕВТИЧЕСКИХ, ПРОФИЛАКТИЧЕСКИХ ИЛИ ДИАГНОСТИЧЕСКИХ ЦЕЛЯХ; СЫВОРОТКИ ИММУННЫЕ И ФРАКЦИИ КРОВИ ПРОЧИЕ И МОДИФИЦИРОВАННЫЕ ИММУНОЛОГИЧЕСКИЕ ПРОДУКТЫ, В ТОМ ЧИСЛЕ ПОЛУЧЕННЫЕ МЕТОДАМИ БИОТЕХНОЛОГИИ; ВАКЦИНЫ, ТОКСИНЫ, КУЛЬТУРЫ МИКРООРГАНИЗМОВ (КРОМЕ ДРОЖЖЕЙ) И АНАЛОГИЧНЫЕ ПРОДУКТЫ	T	0	66.4				
FI ФИНЛЯНДИЯ		0	128.0									AV АБХАЗИЯ		57	4931.8
FR ФРАНЦИЯ		284	198.3									AZ АЗЕРБАЙДЖАН		31	1421.0
ZA ЮЖНАЯ АФРИКА		504	309.1									AM АРМЕНИЯ		2	129.0
000 прочие		256	260.0									AF АФГАНИСТАН		8	102.2
Всего		223047	355947.1									BE БЕЛЬГИЯ		2	287.4
Страны дальнего зарубежья		221775	354697.1									VN ВЬЕТНАМ		3	382.6
Страны СНГ		1272	1250.0									DE ГЕРМАНИЯ		2	111.3
<b>29.34</b> НУКЛЕИНОВЫЕ КИСЛОТЫ И ИХ СОЛИ, ОПРЕДЕЛЕННОГО ИЛИ НЕОПРЕДЕЛЕННОГО ХИМИЧЕСКОГО СОСТАВА; ГЕТЕРОЦИКЛИЧЕСКИЕ СОЕДИНЕНИЯ ПРОЧИЕ												IN ИНДИЯ		107	912.5
T												JO ИОРДАНИЯ		4	139.4
AM АРМЕНИЯ		4	38.6	IT ИТАЛИЯ		29	917.2								
DE ГЕРМАНИЯ		1	56.1	KZ КАЗАХСТАН		281	12073.1								
KZ КАЗАХСТАН		4	14.5	KE КЕНИЯ		9	159.7								
CA КАНАДА		0	359.0	KG КИРГИЗИЯ		10	1190.8								
KG КИРГИЗИЯ		0	0.1	CN КИТАЙ		1	91.0								
EE ЭСТОНИЯ		62	146.8	KR КОРЕЯ, РЕСПУБЛИКА		0	156.8								
000 прочие		0	54.8	LV ЛАТВИЯ		0	78.0								
Всего		72	669.9	MD МОЛДОВА, РЕСПУБЛИКА		21	1002.7								
Страны дальнего зарубежья		64	616.7	MN МОНГОЛИЯ		2	530.1								
Страны СНГ		8	53.2	NL НИДЕРЛАНДЫ		39	475.9								
<b>29.35</b> СУЛЬФОАМИДЫ				AE ОБЪЕДИНЕННЫЕ АРАБСКИЕ ЭМИРАТЫ		1	122.7								
T				YY ГРУЗИЯ (вне СНГ)		5	185.4								
KZ КАЗАХСТАН		1	6.2	SA САУДОВСКАЯ АРАВИЯ		7	305.4								
MD МОЛДОВА, РЕСПУБЛИКА		0	9.4	SU СИРИЙСКАЯ АРАБСКАЯ РЕСПУБЛИКА		8	592.0								
UA УКРАИНА		3	79.3	US СОЕДИНЕННЫЕ ШТАТЫ		0	176.4								
000 прочие		2	2.9	TJ ТАДЖИКИСТАН		29	705.9								
Всего		5	97.7	TH ТАИЛАНД		10	88.6								
Страны дальнего зарубежья		2	2.9	TW ТАЙВАНЬ (КИТАЙ)		10	387.7								
Страны СНГ		3	94.8	TM ТУРКМЕНИЯ		8	843.4								
<b>29.36</b> ПРОВИТАМИНЫ И ВИТАМИНЫ, ПРИРОДНЫЕ ИЛИ СИНТЕЗИРОВАННЫЕ (ВКЛЮЧАЯ ПРИРОДНЫЕ КОНЦЕНТРАТЫ), ИХ ПРОИЗВОДНЫЕ, ИСПОЛЪЗУЕМЫЕ В ОСНОВНОМ В КАЧЕСТВЕ ВИТАМИНОВ, И СМЕСИ ЭТИХ СОЕДИНЕНИЙ, В ТОМ ЧИСЛЕ В ЛЮБОМ РАСТВОРИТЕЛЕ				TR ТУРЦИЯ		15	133.4								
T				UZ УЗБЕКИСТАН		37	2324.5								
AZ АЗЕРБАЙДЖАН		0	0.2	UA УКРАИНА		109	9846.8								
DE ГЕРМАНИЯ		2	312.2	FI ФИНЛЯНДИЯ		0	281.0								
GE ГРУЗИЯ		0	29.8	000 прочие		4	175.1								
KZ КАЗАХСТАН		0	13.7	Всего		853	41327.1								
KG КИРГИЗИЯ		1	50.7	Страны дальнего зарубежья		268	6875.8								
MD МОЛДОВА, РЕСПУБЛИКА		1	15.1	Страны СНГ		585	34451.3								
TJ ТАДЖИКИСТАН		6	26.8	<b>30.03</b> ЛЕКАРСТВЕННЫЕ СРЕДСТВА (КРОМЕ ТОВАРОВ ТОВАРНОЙ ПОЗИЦИИ 3002, 3005 ИЛИ 3006), СОСТОЯЩИЕ ИЗ СМЕСИ ДВУХ ИЛИ БОЛЕЕ КОМПОНЕНТОВ, ДЛЯ ИСПОЛЬЗОВАНИЯ В ТЕРАПЕВТИЧЕСКИХ ИЛИ ПРОФИЛАКТИЧЕСКИХ ЦЕЛЯХ, НО НЕ РАСФАСОВАННЫЕ В ВИДЕ ДОЗИРОВАННЫХ ЛЕКАРСТВЕННЫХ ФОРМ ИЛИ В ФОРМЫ ДЛЯ УПАКОВКИ ДЛЯ РОЗНИЧНОЙ ПРОДАЖИ											
TM ТУРКМЕНИЯ		1	9.7	T											
UZ УЗБЕКИСТАН		3	15.9	KZ КАЗАХСТАН		22	60.6								
000 прочие		3	58.6	US СОЕДИНЕННЫЕ ШТАТЫ		5	89.4								
Всего		17	532.7	UZ УЗБЕКИСТАН		14	56.9								
Страны дальнего зарубежья		5	370.8	UA УКРАИНА		0	403.3								
Страны СНГ		12	161.9	OS ЮЖНАЯ ОСЕТИЯ		0	101.7								
<b>29.37</b> ГОРМОНЫ, ПРОСТАГЛАНДИНЫ, ТРОМБОКСАНЫ И ЛЕЙКОТРИЕНЫ, ПРИРОДНЫЕ ИЛИ СИНТЕЗИРОВАННЫЕ; ИХ ПРОИЗВОДНЫЕ И СТРУКТУРНЫЕ АНАЛОГИ, ВКЛЮЧАЮЩИЕ ЦЕПОЧЕЧНЫЕ МОДИФИЦИРОВАННЫЕ ПОЛИПЕПТИДЫ, ИСПОЛЪЗУЕМЫЕ В ОСНОВНОМ В КАЧЕСТВЕ ГОРМОНОВ				000 прочие		3	45.6								
G				Всего		45	757.5								
KZ КАЗАХСТАН		1500	7.6	Страны дальнего зарубежья		8	236.7								
KG КИРГИЗИЯ		100	0.3	Страны СНГ		36	520.8								
UA УКРАИНА		159000	374.4	<b>30.01</b> ЖЕЛЕЗЫ И ПРОЧИЕ ОРГАНЫ, ПРЕДНАЗНАЧЕННЫЕ ДЛЯ ОРГАНОТЕРАПИИ, ВЫСУШЕННЫЕ, ИЗМЕЛЬЧЕННЫЕ ИЛИ НЕ ИЗМЕЛЬЧЕННЫЕ В ПОРОШОК; ЭКСТРАКТЫ ЖЕЛЕЗ ИЛИ ПРОЧИХ ОРГАНОВ ИЛИ ИХ СЕКРЕТОВ, ПРЕДНАЗНАЧЕННЫЕ ДЛЯ ОРГАНОТЕРАПИИ; ГЕПАРИН И ЕГО СОЛИ; ПРОЧИЕ ВЕЩЕСТВА ЧЕЛОВЕЧЕСКОГО ИЛИ ЖИВОТНОГО ПРОИСХОЖДЕНИЯ, ПОДГОТОВЛЕННЫЕ ДЛЯ ИСПОЛЬЗОВАНИЯ В ТЕРАПЕВТИЧЕСКИХ ИЛИ ПРОФИЛАКТИЧЕСКИХ ЦЕЛЯХ, В ДРУГОМ МЕСТЕ НЕ ПОИМЕНОВАННЫЕ ИЛИ НЕ ВКЛЮЧЕННЫЕ											
Всего		160600	382.2	T											
Страны СНГ		160600	382.2	AZ АЗЕРБАЙДЖАН		0	3.4								
<b>29.38</b> ГЛИКОЗИДЫ, ПРИРОДНЫЕ ИЛИ СИНТЕЗИРОВАННЫЕ, ИХ СОЛИ, ПРОСТЫЕ И СЛОЖНЫЕ ЭФИРЫ И ПРОЧИЕ ПРОИЗВОДНЫЕ				DE ГЕРМАНИЯ		3	182.0								
T				NK ГОНКОНГ		81	6658.4								
000 прочие		1	20.3	KZ КАЗАХСТАН		16	212.3								
Всего		1	20.3	KG КИРГИЗИЯ		0	61.6								
Страны дальнего зарубежья		1	20.3	KR КОРЕЯ, РЕСПУБЛИКА		43	6407.0								
				MD МОЛДОВА, РЕСПУБЛИКА		0	56.6								
				TJ ТАДЖИКИСТАН		0	16.7								
				TM ТУРКМЕНИЯ		0	14.0								
				UZ УЗБЕКИСТАН		1	229.1								
				EE ЭСТОНИЯ		0	443.9								
				000 прочие		1	88.3								
				Всего		146	14373.1								
				Страны дальнего зарубежья		128	13779.5								
				Страны СНГ		18	593.6								











Код и наименование страны контрагента	Ед. измерения	Экспорт		Код и наименование страны контрагента	Ед. измерения	Экспорт		Код и наименование страны контрагента	Ед. измерения	Экспорт	
		количество	стоимость			количество	стоимость			количество	стоимость
<b>34.01</b>				<b>34.03</b>				US		0	69.2
МЫЛО; ПОВЕРХНОСТНО-АКТИВНЫЕ ОРГАНИЧЕСКИЕ ВЕЩЕСТВА И СРЕДСТВА, ПРИМЕНЯЕМЫЕ В КАЧЕСТВЕ МЫЛА, В ФОРМЕ БРУСКОВ, КУСКОВ ИЛИ В ВИДЕ ФОРМОВАННЫХ ИЗДЕЛИЙ, СОДЕРЖАЩИЕ ИЛИ НЕ СОДЕРЖАЩИЕ МЫЛО; ПОВЕРХНОСТНО-АКТИВНЫЕ ОРГАНИЧЕСКИЕ ВЕЩЕСТВА И СРЕДСТВА ДЛЯ МЫТЬЯ КОЖИ В ВИДЕ ЖИДКОСТИ ИЛИ КРЕМА И РАСФАСОВАННЫЕ ДЛЯ РОЗНИЧНОЙ ПРОДАЖИ, СОДЕРЖАЩИЕ ИЛИ НЕ СОДЕРЖАЩИЕ МЫЛО; БУМАГА, ВАТА, ВОЙЛОК ИЛИ ФЕТР И НЕТКАННЫЕ МАТЕРИАЛЫ, ПРОПИТАННЫЕ ИЛИ ПОКРЫТЫЕ МЫЛОМ ИЛИ МОЮЩИМ СРЕДСТВОМ				МАТЕРИАЛЫ СМАЗОЧНЫЕ (ВКЛЮЧАЯ СМАЗОЧНО-ОХЛАЖДАЮЩИЕ ЭМУЛЬСИИ ДЛЯ РЕЖУЩИХ ИНСТРУМЕНТОВ, СРЕДСТВА ДЛЯ ОБЛЕГЧЕНИЯ ВЫВИНЧИВАНИЯ БОЛТОВ ИЛИ ГАЕК, СРЕДСТВА ДЛЯ УДАЛЕНИЯ РЖАВЧИНЫ ИЛИ АНТИКОРРОЗИОННЫЕ СРЕДСТВА И ПРЕПАРАТЫ ДЛЯ ОБЛЕГЧЕНИЯ ВЫЕМКИ ИЗДЕЛИЙ ИЗ ФОРМ, ИЗГОТОВЛЕННЫЕ НА ОСНОВЕ СМАЗОК) И СРЕДСТВА, ИСПОЛЬЗУЕМЫЕ ДЛЯ МАСЛЯНОЙ ИЛИ ЖИРОВОЙ ОБРАБОТКИ ТЕКСТИЛЬНЫХ МАТЕРИАЛОВ, КРОМЕ СРЕДСТВ, СОДЕРЖАЩИХ В КАЧЕСТВЕ ОСНОВНЫХ КОМПОНЕНТОВ 70 МАС.% ИЛИ БОЛЕЕ НЕФТИ ИЛИ НЕФТЕПРОДУКТОВ, ПОЛУЧЕННЫХ ИЗ БИТУМИНОЗНЫХ ПОРОД				TJ		8	17.8
T				T				TM		3	4.1
AB АБХАЗИЯ		33	83.2	AZ АЗЕРБАЙДЖАН		103	320.6	TR		554	345.8
AZ АЗЕРБАЙДЖАН		2236	3086.2	AM АРМЕНИЯ		86	199.3	UZ		11	28.6
AM АРМЕНИЯ		344	703.6	VE ВЕНЕСУЭЛА,				UA		1268	2008.2
AF АФГАНИСТАН		6757	4133.1	БОЛИВАРИАНСКАЯ				000		10	70.8
GE ГРУЗИЯ		491	707.5	РЕСПУБЛИКА		1	99.8	Всего		5993	7182.9
KZ КАЗАХСТАН		29624	31255.5	VN ВЬЕТНАМ		137	191.9	Страны дальнего зарубежья		801	1727.1
KG КИРГИЗИЯ		7699	6304.6	GN ГВИНЕЯ		134	181.0	Страны СНГ		5192	5455.8
LV ЛАТВИЯ		355	735.0	GE ГРУЗИЯ		6	16.7				
LT ЛИТВА		214	457.4	IN ИНДИЯ		7	211.2	<b>34.06</b>			
MD МОЛДОВА, РЕСПУБЛИКА		496	829.9	KZ КАЗАХСТАН		1026	2699.0	СВЕЧИ, ТОНКИЕ ВОСКОВЫЕ СВЕЧКИ И АНАЛОГИЧНЫЕ ИЗДЕЛИЯ			
MN МОНГОЛИЯ		429	823.7	KG КИРГИЗИЯ		43	137.5	T			
PL ПОЛЬША		75	68.2	CN КИТАЙ		69	870.3	AZ		61	167.6
YU ГРУЗИЯ (вне СНГ)		187	322.3	KP КОРЕЯ,				AM		0	1.9
TJ ТАДЖИКИСТАН		6139	4398.9	НАРОДНО-ДЕМОКРАТИЧ.				GE		1	3.1
TM ТУРКМЕНИЯ		220	410.7	РЕСПУБЛ.		3	58.1	KZ		116	268.3
UZ УЗБЕКИСТАН		2776	2534.5	KY КОРЕЯ, РЕСПУБЛИКА		8	68.8	KG		0	1.5
UA УКРАИНА		5514	13094.2	LV ЛАТВИЯ		366	567.8	LV		29	90.3
EE ЭСТОНИЯ		69	155.8	LT ЛИТВА		46	90.2	MD		3	10.0
000 прочие		295	333.4	MD МОЛДОВА, РЕСПУБЛИКА		94	173.0	TJ		58	17.4
Всего		63954	70437.6	MN МОНГОЛИЯ		80	167.9	TM		0	0.0
Страны дальнего зарубежья		8414	7112.1	AE ОБЪЕДИНЕННЫЕ АРАБСКИЕ ЭМИРАТЫ		14	129.2	UZ		15	25.9
Страны СНГ		55540	63325.6	GB СОЕДИНЕННОЕ КОРОЛЕВСТВО		7	79.4	UA		36	164.4
				TJ ТАДЖИКИСТАН		45	93.9	SE		736	1428.0
				TM ТУРКМЕНИЯ		154	384.4	000		47	168.4
				UZ УЗБЕКИСТАН		69	297.7	Всего		1102	2346.6
				UA УКРАИНА		1008	1647.2	Страны дальнего зарубежья		811	1686.6
				CZ ЧЕШСКАЯ РЕСПУБЛИКА		2	80.5	Страны СНГ		291	660.0
				EE ЭСТОНИЯ		21	140.0				
				000 прочие		43	302.5	<b>34.07</b>			
				Всего		3572	9207.8	ПАСТЫ ДЛЯ ЛЕПКИ, ВКЛЮЧАЯ ПЛАСТИЛИН			
				Страны дальнего зарубежья		937	3238.7	ДЛЯ ДЕТСКОЙ ЛЕПКИ; «ЗУБОВАРЧЕБНЫЙ ВОСК» ИЛИ СОСТАВЫ ДЛЯ ПОЛУЧЕНИЯ СЛЕПКОВ ЗУБОВ, РАФСАС, В НАБОРЫ, В УПАКОВКИ ДЛЯ РОЗН. ПРОДАЖИ ИЛИ В ВИДЕ ПЛИТОК, В ФОРМЕ ПОДКОВ,...			
				Страны СНГ		2635	5969.1	T			
				<b>34.04</b>				AZ		13	30.9
				ВОСКИ ИСКУССТВЕННЫЕ И ГОТОВЫЕ ВОСКИ				AM		21	52.3
				T				GE		37	52.9
				AZ		0	0.0	KZ		347	668.4
				KZ		24	63.7	KG		27	55.7
				UA		32	62.4	LV		24	53.0
				000 прочие		4	18.2	LT		35	80.0
				Всего		59	144.3	MD		17	48.5
				Страны дальнего зарубежья		4	18.2	TJ		3	5.0
				Страны СНГ		55	126.1	TM		12	25.2
				<b>34.05</b>				UZ		98	143.4
				ВАКСЫ И КРЕМЫ ДЛЯ ОБУВИ, ПОЛИРОЛИ И				UA		190	433.9
				МАСТИКИ ДЛЯ МЕБЕЛИ, ПОЛОВ,				000		20	52.0
				АВТОМОБИЛЬНЫХ КУЗОВОВ, СТЕКЛА ИЛИ				Всего		843	1701.1
				МЕТАЛЛА, ЧИСТЯЩИЕ ПАСТЫ И ПОРОШКИ И				Страны дальнего зарубежья		79	184.9
				АНАЛОГИЧНЫЕ СРЕДСТВА (В ТОМ ЧИСЛЕ				Страны СНГ		764	1516.2
				БУМАГА, ВАТА, ВОЙЛОК ИЛИ ФЕТР, НЕТКАНЫЕ				<b>35.01</b>			
				МАТЕРИАЛЫ, ПОРИСТЫЕ ПЛАСТМАССЫ ИЛИ				КАЗЕИН, КАЗЕИНАТЫ И ПРОЧИЕ ПРОИЗВОДНЫЕ			
				ПОРИСТАЯ РЕЗИНА, ПРОПИТАННЫЕ ИЛИ				КАЗЕИНА; КЛЕИ КАЗЕИНОВЫЕ			
				ПОКРЫТЫЕ ТАКИМИ СРЕДСТВАМИ), КРОМЕ				T			
				ВОСКОВ ТОВАРНОЙ ПОЗИЦИИ 3404				DE		543	1989.2
				T				KZ		46	115.8
				AZ		11	85.8	NL		302	1413.6
				AM		6	16.3	PL		240	1147.5
				BE		0	334.7	TJ		3	0.9
				DE		21	255.1	UZ		0	0.6
				GE		1	0.9	UA		1	8.6
				KZ		3839	3135.8	FR		392	1628.1
				KG		16	20.5	000		4	15.2
				LV		215	149.7	Всего		1530	6319.4
				MD		30	137.7	Страны дальнего зарубежья		1481	6193.6
				GB		0	501.8	Страны СНГ		50	125.8
				Королевство				<b>35.02</b>			
				Всего		284337	285523.8	АЛЬБУМИНЫ (ВКЛЮЧАЯ КОНЦЕНТРАТЫ ДВУХ			
				Страны дальнего зарубежья		85579	78108.1	ИЛИ БОЛЕЕ СЫВОРОТОЧНЫХ БЕЛКОВ,			
				Страны СНГ		198758	207415.7	СОДЕРЖАЩИХ БОЛЕЕ 80 МАС.%			
								СЫВОРОТОЧНЫХ БЕЛКОВ В ПЕРЕСЧЕТЕ НА			
								СУХОЕ ВЕЩЕСТВО), АЛЬБУМИНАТЫ И ПРОЧИЕ			
								ПРОИЗВОДНЫЕ АЛЬБУМИНА			
								T			
								KZ		2	28.4
								TJ		0	0.0
								000		3	44.2



Код и наименование страны контрагента	Ед. измерения	Экспорт		Код и наименование страны контрагента	Ед. измерения	Экспорт		Код и наименование страны контрагента	Ед. измерения	Экспорт	
		количество	стоимость			количество	стоимость			количество	стоимость
<b>37.01</b> ФОТОПЛАСТИНКИ И ФОТОПЛЕНКИ ПЛОСКИЕ, СЕНСИБИЛИЗИРОВАННЫЕ, НЕЭКСПОНИРОВАННЫЕ, ИЗ ЛЮБЫХ МАТЕРИАЛОВ, КРОМЕ БУМАГИ, КАРТОНА ИЛИ ТЕКСТИЛЬНЫХ; ПЛЕНКИ ПЛОСКИЕ ДЛЯ МОМЕНТАЛЬНОЙ ФОТОГРАФИИ, СЕНСИБИЛИЗИРОВАННЫЕ, НЕЭКСПОНИРОВАННЫЕ, В УПАКОВКЕ ИЛИ БЕЗ УПАКОВКИ				<b>37.05</b> ФОТОПЛАСТИНКИ И ФОТОПЛЕНКА, ЭКСПОНИРОВАННЫЕ И ПРОЯВЛЕННЫЕ, КРОМЕ КИНОПЛЕНКИ				MN МОНГОЛИЯ		18	73.4
					T			PL ПОЛЬША		50	156.6
AZ АЗЕРБАЙДЖАН	-	22.7		AM АРМЕНИЯ		0	8.0	TJ ТАДЖИКИСТАН		190	16.7
AM АРМЕНИЯ	-	37.6		000 прочие		0	25.4	TM ТУРКМЕНИЯ		32	72.3
GE ГРУЗИЯ	-	0.2		Всего		0	33.4	UZ УЗБЕКИСТАН		69	162.8
IR ИРАН,				Страны дальнего зарубежья		0	25.4	UA УКРАИНА		206	465.3
ИСЛАМСКАЯ РЕСПУБЛИКА	-	196.0		Страны СНГ		0	8.0	000 прочие		19	137.6
KZ КАЗАХСТАН	-	218.0		<b>37.06</b> КИНОПЛЕНКА, ЭКСПОНИРОВАННАЯ И ПРОЯВЛЕННАЯ, СО ЗВУКОВОЙ ДОРОЖКОЙ ИЛИ БЕЗ ЗВУКОВОЙ ДОРОЖКИ, ИЛИ СОДЕРЖАЩАЯ ТОЛЬКО ЗВУКОВУЮ ДОРОЖКУ				Всего		3544	3838.6
KG КИРГИЗИЯ	-	3.5			M			Страны дальнего зарубежья		87	367.6
MD МОЛДОВА, РЕСПУБЛИКА	-	19.2		AZ АЗЕРБАЙДЖАН		4811	11.4	Страны СНГ		3457	3471.0
US СОЕДИНЕННЫЕ ШТАТЫ	-	58.6		KZ КАЗАХСТАН		3560504	1354.5	<b>38.03</b> МАСЛО ТАЛЛОВОЕ, РАФИНИРОВАННОЕ ИЛИ НЕРАФИНИРОВАННОЕ			
TJ ТАДЖИКИСТАН	-	17.9		KG КИРГИЗИЯ		48645	86.6		T		
TM ТУРКМЕНИЯ	-	249.0		MD МОЛДОВА, РЕСПУБЛИКА		38587	81.0	AZ АЗЕРБАЙДЖАН		40	22.0
UZ УЗБЕКИСТАН	-	12.9		UA УКРАИНА		4262634	1509.9	UZ УЗБЕКИСТАН		60	33.5
UA УКРАИНА	-	178.4		000 прочие		172576	116.0	UA УКРАИНА		437	243.3
000 прочие	-	63.1		Всего		8087756	3159.4	FI ФИНЛЯНДИЯ		25797	7316.0
Всего	-	1077.1		Страны дальнего зарубежья		172576	116.0	000 прочие		103	62.6
Страны дальнего зарубежья	-	317.7		Страны СНГ		7915181	3043.3	Всего		26436	7677.3
Страны СНГ	-	759.4		<b>37.07</b> ФОТОХИМИКАТЫ (КРОМЕ ЛАКОВ, КЛЕЕВ, АДГЕЗИВОВ И АНАЛОГИЧНЫХ ПРЕПАРАТОВ); ПРОДУКТЫ НЕСМЕШАННЫЕ, ИСПОЛЬЗУЕМЫЕ ДЛЯ ФОТОГРАФИЧЕСКИХ ЦЕЛЕЙ, ПРЕДСТАВЛЕННЫЕ В ОТМЕРЕННЫХ ДОЗАХ ИЛИ УПАКОВАННЫЕ ДЛЯ РОЗНИЧНОЙ ПРОДАЖИ В ГОТОВОМ К ИСПОЛЬЗОВАНИЮ ВИДЕ				Страны дальнего зарубежья		25899	7378.6
<b>37.02</b> ФОТОПЛЕНКА В РУЛОНАХ, СЕНСИБИЛИЗИРОВАННАЯ, НЕЭКСПОНИРОВАННАЯ, ИЗ ЛЮБЫХ МАТЕРИАЛОВ, КРОМЕ БУМАГИ, КАРТОНА ИЛИ ТЕКСТИЛЬНЫХ; ПЛЕНКА ДЛЯ МОМЕНТАЛЬНОЙ ФОТОГРАФИИ В РУЛОНАХ, СЕНСИБИЛИЗИРОВАННАЯ, НЕЭКСПОНИРОВАННАЯ					T			Страны СНГ		537	298.7
	T			<b>38.01</b> ГРАФИТ ИСКУССТВЕННЫЙ; ГРАФИТ КОЛЛОИДНЫЙ ИЛИ ПОЛУКОЛЛОИДНЫЙ; ПРОДУКТЫ, ПОЛУЧЕННЫЕ НА ОСНОВЕ ГРАФИТА ИЛИ ПРОЧЕГО УГЛЕРОДА, В ВИДЕ ПАСТ, БЛОКОВ, ПЛАСТИН ИЛИ ПРОЧИХ ПОЛУФАБРИКАТОВ				<b>38.04</b> ЩЕЛОК, ОСТАЮЩИЙСЯ ПРИ ИЗГОТОВЛЕНИИ ДРЕВЕСНОЙ ЦЕЛЛЮЛОЗЫ, КОНЦЕНТРИРОВАННЫЙ ИЛИ НЕКОНЦЕНТРИРОВАННЫЙ, ВКЛЮЧАЯ СУЛЬФАТЫ ЛИГНИНА, КРОМЕ ТАЛЛОВОГО МАСЛА ТОВАРНОЙ ПОЗИЦИИ 3803			
AZ АЗЕРБАЙДЖАН	0	5.3			T				T		
KZ КАЗАХСТАН	1	23.5		AM АРМЕНИЯ		0	2.0	AZ АЗЕРБАЙДЖАН		2253	1332.4
KG КИРГИЗИЯ	0	1.7		KZ КАЗАХСТАН		246	128.0	BR БРАЗИЛИЯ		724	199.5
TJ ТАДЖИКИСТАН	0	0.3		KG КИРГИЗИЯ		4	9.1	VN ВЬЕТНАМ		320	70.8
TM ТУРКМЕНИЯ	0	5.4		TJ ТАДЖИКИСТАН		9	1.0	DE ГЕРМАНИЯ		4373	660.4
OS ЮЖНАЯ ОСЕТИЯ	0	133.3		TM ТУРКМЕНИЯ		19	75.7	GR ГРЕЦИЯ		2911	342.4
000 прочие	1	101.7		UZ УЗБЕКИСТАН		5	28.4	EG ЕГИПЕТ		7347	1902.3
Всего	2	271.1		UA УКРАИНА		32	73.6	IL ИЗРАИЛЬ		3191	947.4
Страны дальнего зарубежья	1	234.9		FR ФРАНЦИЯ		320	1142.7	IN ИНДИЯ		8681	2034.7
Страны СНГ	1	36.2		000 прочие		1	18.6	KZ КАЗАХСТАН		5248	1316.5
<b>37.03</b> ФОТОГРАФИЧЕСКИЕ БУМАГА, КАРТОН И ТЕКСТИЛЬНЫЕ МАТЕРИАЛЫ, СЕНСИБИЛИЗИРОВАННЫЕ, НЕЭКСПОНИРОВАННЫЕ				Всего		637	1479.0	CY КИПР		1051	339.3
	T			Страны дальнего зарубежья		321	1161.4	KG КИРГИЗИЯ		1	1.3
AM АРМЕНИЯ	0	0.2		Страны СНГ		316	317.7	CN КИТАЙ		2567	699.0
DE ГЕРМАНИЯ	1	54.9		<b>38.02</b> УГОЛЬ АКТИВИРОВАННЫЙ; ПРОДУКТЫ МИНЕРАЛЬНЫЕ ПРИРОДНЫЕ АКТИВИРОВАННЫЕ; УГОЛЬ ЖИВОТНЫЙ, ВКЛЮЧАЯ ИСПОЛЬЗОВАННЫЙ ЖИВОТНЫЙ УГОЛЬ				KR КОРЕЯ, РЕСПУБЛИКА		669	80.2
KZ КАЗАХСТАН	18	35.6			T			LV ЛАТВИЯ		435	147.7
KG КИРГИЗИЯ	7	57.6		DE ГЕРМАНИЯ		2917	1731.0	MN МОНГОЛИЯ		166	89.5
MD МОЛДОВА, РЕСПУБЛИКА	0	6.0		KZ КАЗАХСТАН		3551	1176.0	NL НИДЕРЛАНДЫ		1253	436.4
US СОЕДИНЕННЫЕ ШТАТЫ	2	57.6		LV ЛАТВИЯ		640	348.5	AE ОБЪЕДИНЕННЫЕ АРАБСКИЕ ЭМИРАТЫ		6816	1797.1
TJ ТАДЖИКИСТАН	0	10.4		MD МОЛДОВА, РЕСПУБЛИКА		0	12.0	PK ПАКИСТАН		405	106.8
TM ТУРКМЕНИЯ	1	0.6		PL ПОЛЬША		1167	189.0	PL ПОЛЬША		51832	3782.7
UA УКРАИНА	17	42.4		UZ УЗБЕКИСТАН		98	56.7	MK РЕСПУБЛИКА МАКЕДОНИЯ		196	66.2
000 прочие	0	33.1		000 прочие		178	79.0	SA САУДОВСКАЯ АРАВИЯ		1160	311.7
Всего	47	298.3		Всего		13145	4992.7	SG СИНГАПУР		594	157.8
Страны дальнего зарубежья	4	145.6		Страны дальнего зарубежья		4902	2347.6	TJ ТАДЖИКИСТАН		4	4.0
Страны СНГ	43	152.7		Страны СНГ		8244	2645.1	TH ТАИЛАНД		315	92.6
<b>37.04</b> ФОТОГРАФИЧЕСКИЕ ПЛАСТИНКИ, ПЛЕНКИ, БУМАГА, КАРТОН И ТЕКСТИЛЬНЫЕ МАТЕРИАЛЫ, ЭКСПОНИРОВАННЫЕ, НО НЕ ПРОЯВЛЕННЫЕ				<b>38.03</b> МАСЛО ТАЛЛОВОЕ, РАФИНИРОВАННОЕ ИЛИ НЕРАФИНИРОВАННОЕ				TW ТАЙВАНЬ (КИТАЙ)		1549	364.5
	T				T			TR ТУРЦИЯ		23015	3083.4
KZ КАЗАХСТАН	5	2.6		<b>38.01</b> ГРАФИТ ИСКУССТВЕННЫЙ; ГРАФИТ КОЛЛОИДНЫЙ ИЛИ ПОЛУКОЛЛОИДНЫЙ; ПРОДУКТЫ, ПОЛУЧЕННЫЕ НА ОСНОВЕ ГРАФИТА ИЛИ ПРОЧЕГО УГЛЕРОДА, В ВИДЕ ПАСТ, БЛОКОВ, ПЛАСТИН ИЛИ ПРОЧИХ ПОЛУФАБРИКАТОВ				UZ УЗБЕКИСТАН		1007	787.1
UZ УЗБЕКИСТАН	1	42.7			T			UA УКРАИНА		13145	2126.7
Всего	6	45.3		DE ГЕРМАНИЯ		2917	1731.0	PH ФИЛИППИНЫ		188	51.4
Страны СНГ	6	45.3		KZ КАЗАХСТАН		3551	1176.0	CN ШВЕЙЦАРИЯ		1814	424.8
<b>37.05</b> ФОТОПЛАСТИНКИ И ФОТОПЛЕНКА, ЭКСПОНИРОВАННЫЕ И ПРОЯВЛЕННЫЕ, КРОМЕ КИНОПЛЕНКИ				LV ЛАТВИЯ		640	348.5	000 прочие		1067	278.9
	T			MD МОЛДОВА, РЕСПУБЛИКА		0	12.0	Всего		144300	24035.5
AM АРМЕНИЯ				PL ПОЛЬША		1167	189.0	Страны дальнего зарубежья		122641	18467.5
000 прочие				UZ УЗБЕКИСТАН		98	56.7	Страны СНГ		21659	5568.0
Всего				000 прочие		178	79.0	<b>38.05</b> СКИПИДАР ЖИВИЧНЫЙ, ДРЕВЕСНЫЙ ИЛИ СУЛЬФАТНЫЙ И МАСЛА ТЕРПЕНОВЫЕ ПРОЧИЕ, ПОЛУЧАЕМЫЕ ПУТЕМ ПЕРЕГОНКИ ИЛИ ДРУГОЙ ОБРАБОТКИ ДРЕВЕСИНЫ ХВОЙНЫХ ПОРОД; ДИПЕНТЕН НЕОЧИЩЕННЫЙ; СКИПИДАР СУЛЬФИТНЫЙ И ПАРА-ЦИМОЛ НЕОЧИЩЕННЫЙ ПРОЧИЙ; МАСЛО СОСНОВОЕ, СОДЕРЖАЩЕЕ АЛЬФА-ТЕРПИНЕОЛ В КАЧЕСТВЕ ГЛАВНОГО КОМПОНЕНТА			
Страны дальнего зарубежья				Всего		13145	4992.7		T		
Страны СНГ				Страны дальнего зарубежья		4902	2347.6	AM АРМЕНИЯ		73	157.0
<b>37.06</b> КИНОПЛЕНКА, ЭКСПОНИРОВАННАЯ И ПРОЯВЛЕННАЯ, СО ЗВУКОВОЙ ДОРОЖКОЙ ИЛИ БЕЗ ЗВУКОВОЙ ДОРОЖКИ, ИЛИ СОДЕРЖАЩАЯ ТОЛЬКО ЗВУКОВУЮ ДОРОЖКУ				Страны СНГ		8244	2645.1	DE ГЕРМАНИЯ		251	122.1
	T			<b>38.02</b> УГОЛЬ АКТИВИРОВАННЫЙ; ПРОДУКТЫ МИНЕРАЛЬНЫЕ ПРИРОДНЫЕ АКТИВИРОВАННЫЕ; УГОЛЬ ЖИВОТНЫЙ, ВКЛЮЧАЯ ИСПОЛЬЗОВАННЫЙ ЖИВОТНЫЙ УГОЛЬ				IN ИНДИЯ		2241	3160.1
AZ АЗЕРБАЙДЖАН					T			KZ КАЗАХСТАН		134	245.1
AM АРМЕНИЯ				AZ АЗЕРБАЙДЖАН		155	283.4	KG КИРГИЗИЯ		0	0.1
GE ГРУЗИЯ				AM АРМЕНИЯ		8	12.9	MD МОЛДОВА, РЕСПУБЛИКА		0	0.2
KZ КАЗАХСТАН				GE ГРУЗИЯ		3	8.0	TJ ТАДЖИКИСТАН		5	8.2
KG КИРГИЗИЯ				KZ КАЗАХСТАН		2691	2260.8	TM ТУРКМЕНИЯ		0	0.4
MD МОЛДОВА, РЕСПУБЛИКА				KG КИРГИЗИЯ		70	147.5				
				MD МОЛДОВА, РЕСПУБЛИКА		33	41.4				









Код и наименование страны контрагента	Ед. измерения	Экспорт		Код и наименование страны контрагента	Ед. измерения	Экспорт		Код и наименование страны контрагента	Ед. измерения	Экспорт								
		количество	стоимость			количество	стоимость			количество	стоимость							
LT ЛИТВА		382	1649.6	<b>39.20</b> ПЛИТЫ, ЛИСТЫ, ПЛЕНКА И ПОЛОСЫ ИЛИ ЛЕНТЫ, ПРОЧИЕ, ИЗ ПЛАСТМАСС, НЕПОРИСТЫЕ И НЕАРМИРОВАННЫЕ, НЕСЛОИСТЫЕ, БЕЗ ПОДЛОЖКИ И НЕ СОЕДИНЕННЫЕ АНАЛОГИЧНЫМ СПОСОБОМ С ДРУГИМИ МАТЕРИАЛАМИ	Т			<b>39.22</b> ВАННЫ, ДУШИ, РАКОВИНЫ ДЛЯ СТОКА ВОДЫ, РАКОВИНЫ ДЛЯ УМЫВАНИЯ, БИДЕ, УНИТАЗЫ, СИДЕНЬЯ И КРЫШКИ ДЛЯ НИХ, БАЧКИ СЛИВНЫЕ И АНАЛОГИЧНЫЕ САНИТАРНО-ТЕХНИЧЕСКИЕ ИЗДЕЛИЯ, ИЗ ПЛАСТМАСС	Т									
MX МЕКСИКА		9	154.7									AZ АЗЕРБАЙДЖАН	271	666.2	AM АРМЕНИЯ	0	3.9	
MD МОЛДОВА, РЕСПУБЛИКА		78	574.7									AM АРМЕНИЯ	102	198.9	BG БОЛГАРИЯ	4	102.9	
MN МОНГОЛИЯ		109	803.3									HU ВЕНГРИЯ	50	271.0	GE ГРУЗИЯ	6	32.1	
NL НИДЕРЛАНДЫ		42	422.8									DE ГЕРМАНИЯ	656	3005.4	KZ КАЗАХСТАН	517	2885.4	
PA ПАНАМА		15	306.5									GE ГРУЗИЯ	0	5.5	KG КИРГИЗИЯ	3	12.3	
PE ПЕРУ		36	875.3									IN ИНДИЯ	22	555.0	LT ЛИТВА	24	194.4	
PL ПОЛЬША		54	1006.3									ID ИНДОНЕЗИЯ	25	99.5	MD МОЛДОВА, РЕСПУБЛИКА	35	235.8	
YU ГРУЗИЯ (вне СНГ)		17	140.9									IR ИРАН,			TJ ТАДЖИКИСТАН	19	24.6	
RO РУМЫНИЯ		38	562.4									IS ИСЛАМСКАЯ РЕСПУБЛИКА	2	73.9	TM ТУРКМЕНИЯ	3	20.9	
RS СЕРБИЯ		13	199.7									ES ИСПАНИЯ	22	101.4	UZ УЗБЕКИСТАН	25	84.6	
SG СИНГАПУР		20	420.5									IT ИТАЛИЯ	1533	2490.1	UA УКРАИНА	365	2151.5	
GB СОЕДИНЕННОЕ КОРОЛЕВСТВО		10	80.2									KZ КАЗАХСТАН	5961	14155.1	000 прочие	29	159.2	
US СОЕДИНЕННЫЕ ШТАТЫ		46	703.1									CA КАНАДА	18	67.4	Всего	1051	6011.3	
TJ ТАДЖИКИСТАН		124	89.3									KG КИРГИЗИЯ	81	270.8	Страны дальнего зарубежья	57	456.6	
TH ТАИЛАНД		24	369.0									CN КИТАЙ	207	639.9	Страны СНГ	994	5554.7	
TM ТУРКМЕНИЯ		168	593.4									LV ЛАТВИЯ	333	630.5				
TR ТУРЦИЯ		91	1008.8									LT ЛИТВА	637	1364.6	<b>39.23</b> ИЗДЕЛИЯ ДЛЯ ТРАНСПОРТИРОВКИ ИЛИ УПАКОВКИ ТОВАРОВ, ИЗ ПЛАСТМАСС; ПРОБКИ, КРЫШКИ, КОЛПАКИ И ДРУГИЕ УКУПОРЧНЫЕ СРЕДСТВА, ИЗ ПЛАСТМАСС			
UZ УЗБЕКИСТАН		143	1402.5									MD МОЛДОВА, РЕСПУБЛИКА	259	535.2				
UA УКРАИНА		1583	9451.2									MN МОНГОЛИЯ	172	282.5	Т			
RH ФИЛИППИНЫ		5	94.1									PL ПОЛЬША	4246	7373.2	AB АБХАЗИЯ	64	349.4	
FI ФИНЛЯНДИЯ		11	149.4									SA САУДОВСКАЯ АРАВИЯ	9	58.9	AT АВСТРИЯ	43	73.5	
FR ФРАНЦИЯ		15	110.1									SK СЛОВАКИЯ	21	52.7	AZ АЗЕРБАЙДЖАН	237	1177.0	
CZ ЧЕШСКАЯ РЕСПУБЛИКА		26	393.2									US СОЕДИНЕННЫЕ ШТАТЫ	82	217.8	AM АРМЕНИЯ	86	736.2	
CL ЧИЛИ		6	141.3									TJ ТАДЖИКИСТАН	325	145.9	BG БОЛГАРИЯ	5	50.6	
CH ШВЕЙЦАРИЯ		53	219.0									TW ТАЙВАНЬ (КИТАЙ)	47	260.5	HU ВЕНГРИЯ	72	250.0	
SE ШВЕЦИЯ		108	2271.7									TM ТУРКМЕНИЯ	4	16.3	VE ВЕНЕСУЭЛА, БОЛИВАРИАНСКАЯ РЕСПУБЛИКА	11	103.5	
EC ЭКВАДОР		28	671.1									TR ТУРЦИЯ	33	292.4	DE ГЕРМАНИЯ	1130	1805.0	
SV ЭЛЬ-САЛЬВАДОР		2	51.1									UZ УЗБЕКИСТАН	320	1127.0	GR ГРЕЦИЯ	10	96.2	
JP ЯПОНИЯ		115	1086.9									UA УКРАИНА	16147	33642.8	GE ГРУЗИЯ	1	3.5	
000 прочие		40	384.2									FI ФИНЛЯНДИЯ	39	81.5	DO ДОМИНИКАНСКАЯ РЕСПУБЛИКА	7	72.0	
Всего		21975	87834.4									FR ФРАНЦИЯ	90	160.4	EG ЕГИПЕТ	19	117.1	
Страны дальнего зарубежья		1997	26741.5									SE ШВЕЦИЯ	88	172.8	IL ИЗРАИЛЬ	22	126.4	
Страны СНГ		19979	61092.9									EE ЭСТОНИЯ	11	88.6	IN ИНДИЯ	28	148.3	
												000 прочие	39	264.6	ES ИСПАНИЯ	28	85.1	
<b>39.18</b> ПОКРЫТИЯ ДЛЯ ПОЛА ИЗ ПЛАСТМАСС, САМОКЛЕЯЩИЕСЯ ИЛИ НЕСАМОКЛЕЯЩИЕСЯ, В РУЛОНАХ ИЛИ ПЛАСТИНАХ; ПОКРЫТИЯ ДЛЯ СТЕН ИЛИ ПОТОЛКОВ ИЗ ПЛАСТМАСС, УКАЗАННЫЕ В ПРИМЕЧАНИИ 9 К ДАННОЙ ГРУППЕ												Всего	31853	69368.2	IT ИТАЛИЯ	7	53.0	
	M2											Страны дальнего зарубежья	8384	18604.7	KZ КАЗАХСТАН	5905	19841.3	
AB АБХАЗИЯ		21676	107.5									Страны СНГ	23470	50763.5	KG КИРГИЗИЯ	151	509.2	
AZ АЗЕРБАЙДЖАН		17510	165.8									<b>39.21</b> ПЛИТЫ, ЛИСТЫ, ПЛЕНКА И ПОЛОСЫ ИЛИ ЛЕНТЫ ИЗ ПЛАСТМАСС, ПРОЧИЕ			CN КИТАЙ	16	55.2	
KZ КАЗАХСТАН		4278116	17388.4									Т			LV ЛАТВИЯ	130	322.1	
KG КИРГИЗИЯ		230829	1018.6									AB АБХАЗИЯ	24	114.7	LT ЛИТВА	156	395.0	
LU ЛЮКСЕМБУРГ		18200	63.0									AZ АЗЕРБАЙДЖАН	673	2740.3	MD МОЛДОВА, РЕСПУБЛИКА	383	1050.7	
MD МОЛДОВА, РЕСПУБЛИКА		123	0.3	AM АРМЕНИЯ	60	239.2	MN МОНГОЛИЯ	36	189.2									
TJ ТАДЖИКИСТАН		189	0.3	DE ГЕРМАНИЯ	258	761.4	NL НИДЕРЛАНДЫ	777	755.8									
TM ТУРКМЕНИЯ		17483	4.2	GE ГРУЗИЯ	27	72.0	AE ОБЪЕДИНЕННЫЕ АРАБСКИЕ ЭМИРАТЫ	5	330.2									
UZ УЗБЕКИСТАН		16187	97.6	EG ЕГИПЕТ	3	53.7	PL ПОЛЬША	309	1350.4									
UA УКРАИНА		663074	3772.8	IN ИНДИЯ	1	76.1	RO РУМЫНИЯ	23	131.3									
000 прочие		1699	26.2	ES ИСПАНИЯ	26	89.1	RS СЕРБИЯ	61	215.7									
Всего		5265086	22644.6	IT ИТАЛИЯ	211	745.4	SU СИРИЙСКАЯ АРАБСКАЯ РЕСПУБЛИКА	1	1998.5									
Страны дальнего зарубежья		41575	196.8	YE ЙЕМЕН	365	131.5	US СОЕДИНЕННЫЕ ШТАТЫ	16	168.2									
Страны СНГ		5223511	22447.9	KZ КАЗАХСТАН	4602	15307.6	TJ ТАДЖИКИСТАН	87	218.6									
<b>39.19</b> ПЛИТЫ, ЛИСТЫ, ПЛЕНКА, ЛЕНТА, ПОЛОСА И ПРОЧИЕ ПЛОСКИЕ ФОРМЫ, ИЗ ПЛАСТМАСС, САМОКЛЕЯЩИЕСЯ, В РУЛОНАХ ИЛИ НЕ В РУЛОНАХ				KG КИРГИЗИЯ	205	839.3	TM ТУРКМЕНИЯ	83	191.8									
	Т			CN КИТАЙ	174	313.2	TR ТУРЦИЯ	146	469.7									
AZ АЗЕРБАЙДЖАН		241	653.2	LV ЛАТВИЯ	36	133.3	UZ УЗБЕКИСТАН	128	598.2									
AM АРМЕНИЯ		5	55.1	LT ЛИТВА	31	119.7	UA УКРАИНА	5375	23605.0									
DE ГЕРМАНИЯ		25	275.3	MD МОЛДОВА, РЕСПУБЛИКА	198	509.3	FI ФИНЛЯНДИЯ	205	547.4									
GE ГРУЗИЯ		0	10.3	MN МОНГОЛИЯ	80	194.4	CZ ЧЕШСКАЯ РЕСПУБЛИКА	55	129.7									
KZ КАЗАХСТАН		1525	8488.0	PL ПОЛЬША	71	262.2	SE ШВЕЦИЯ	52	596.1									
KG КИРГИЗИЯ		54	143.3	GB СОЕДИНЕННОЕ КОРОЛЕВСТВО	669	282.1	EE ЭСТОНИЯ	52	237.7									
LV ЛАТВИЯ		9	79.7	US СОЕДИНЕННЫЕ ШТАТЫ	366	308.8	OS ЮЖНАЯ ОСЕТИЯ	40	91.9									
MD МОЛДОВА, РЕСПУБЛИКА		2	74.0	TJ ТАДЖИКИСТАН	22	44.3	000 прочие	48	431.8									
MN МОНГОЛИЯ		17	539.1	TM ТУРКМЕНИЯ	43	507.8	Всего	16012	59677.5									
TJ ТАДЖИКИСТАН		57	23.1	TR ТУРЦИЯ	49	332.0	Страны дальнего зарубежья	3577	11746.0									
TM ТУРКМЕНИЯ		972	1602.8	UZ УЗБЕКИСТАН	343	1593.9	Страны СНГ	12435	47931.5									
UZ УЗБЕКИСТАН		99	379.6	UA УКРАИНА	1539	6668.2												
UA УКРАИНА		270	1530.0	FI ФИНЛЯНДИЯ	11	59.2												
000 прочие		29	301.9	FR ФРАНЦИЯ	2	165.7												
Всего		3307	14155.3	CZ ЧЕШСКАЯ РЕСПУБЛИКА	129	815.9												
Страны дальнего зарубежья		81	1196.0	EE ЭСТОНИЯ	173	648.8												
Страны СНГ		3226	12959.4	JP ЯПОНИЯ	7	211.9												
				000 прочие	77	407.4												
				Всего	10477	34748.3												
				Страны дальнего зарубежья	2764	6226.3												
				Страны СНГ	7713	28521.9												







Код и наименование страны контрагента	Ед. измерения	Экспорт		Код и наименование страны контрагента	Ед. измерения	Экспорт		Код и наименование страны контрагента	Ед. измерения	Экспорт		
		количество	стоимость			количество	стоимость			количество	стоимость	
UA УКРАИНА		36243	125.8	MD МОЛДОВА, РЕСПУБЛИКА		26	162.6	<b>41.05</b> ДУБЛЕНАЯ КОЖА ИЛИ КОЖЕВЕННЫЙ КРАСТ ИЗ ШКУР ОВЕЦ ИЛИ ШКУРОК ЯГНЯТ, БЕЗ ШЕРСТНОГО ПОКРОВА, ДВОЕННЫЕ ИЛИ НЕДВОЕННЫЕ, НО БЕЗ ДАЛЬНЕЙШЕЙ ОБРАБОТКИ				
000 прочие		9639	113.9	MN МОНГОЛИЯ		33	247.0					
Всего		822754	3494.9	NL НИДЕРЛАНДЫ		7	164.5					
Страны дальнего зарубежья		66923	511.7	NO НОРВЕГИЯ		175	137.0					
Страны СНГ		755831	2983.2	PL ПОЛЬША		13	428.3					
<b>40.14</b> ИЗДЕЛИЯ ГИГИЕНИЧЕСКИЕ ИЛИ ФАРМАЦЕВТИЧЕСКИЕ (ВКЛЮЧАЯ СОСКИ) ИЗ ВУЛКАНИЗОВАННОЙ РЕЗИНЫ, КРОМЕ ТВЕРДОЙ РЕЗИНЫ, С ФИТИНГАМИ ИЗ ТВЕРДОЙ РЕЗИНЫ ИЛИ БЕЗ НИХ				YY ГРУЗИЯ (вне СНГ)		16	50.2					
T				RS СЕРБИЯ		5	60.0					
AZ АЗЕРБАЙДЖАН		7	127.2	SK СЛОВАКИЯ		1	50.3					
AM АРМЕНИЯ		1	61.3	TJ ТАДЖИКИСТАН		32	133.2					
GE ГРУЗИЯ		0	4.8	TM ТУРКМЕНИЯ		69	623.5					
KZ КАЗАХСТАН		73	1436.7	TR ТУРЦИЯ		82	165.2					
KG КИРГИЗИЯ		10	171.3	UZ УЗБЕКИСТАН		212	785.0					
LV ЛАТВИЯ		14	356.6	UA УКРАИНА		1551	6289.8					
MD МОЛДОВА, РЕСПУБЛИКА		7	503.5	FO ФАРЕРСКИЕ ОСТРОВА		125	115.3					
TJ ТАДЖИКИСТАН		11	13.9	FI ФИНЛЯНДИЯ		15	108.3					
TM ТУРКМЕНИЯ		0	6.7	FR ФРАНЦИЯ		5	1872.2					
TR ТУРЦИЯ		4	72.6	CZ ЧЕШСКАЯ РЕСПУБЛИКА		36	500.1					
UZ УЗБЕКИСТАН		15	378.4	SE ШВЕЦИЯ		32	1006.6					
UA УКРАИНА		28	508.4	EE ЭСТОНИЯ		23	95.4					
000 прочие		6	93.4	ET ЭФИОПИЯ		2	134.6					
Всего		177	3734.8	JP ЯПОНИЯ		3	145.4					
Страны дальнего зарубежья		23	522.6	000 прочие		41	757.2					
Страны СНГ		153	3212.2	Всего		7145	49311.6					
<b>40.15</b> ОДЕЖДА И ПРИНАДЛЕЖНОСТИ К ОДЕЖДЕ (ВКЛЮЧАЯ ПЕРЧАТКИ, РУКАВИЦЫ И МИТЕНКИ) ИЗ ВУЛКАНИЗОВАННОЙ РЕЗИНЫ, КРОМЕ ТВЕРДОЙ РЕЗИНЫ, ДЛЯ РАЗЛИЧНЫХ ЦЕЛЕЙ				Страны дальнего зарубежья		2971	33136.3					
T				Страны СНГ		4174	16175.3					
AZ АЗЕРБАЙДЖАН		3	27.6	<b>40.17</b> РЕЗИНА ТВЕРДАЯ (НАПРИМЕР, ЭБОНИТ) ВО ВСЕХ ФОРМАХ, ВКЛЮЧАЯ ОТХОДЫ И СКРАП; ИЗДЕЛИЯ ИЗ ТВЕРДОЙ РЕЗИНЫ								
AM АРМЕНИЯ		0	4.0	T								
GE ГРУЗИЯ		1	10.8	KZ КАЗАХСТАН		34	63.6					
IN ИНДИЯ		4	657.9	MD МОЛДОВА, РЕСПУБЛИКА		0	0.0					
IR ИРАН, ИСЛАМСКАЯ РЕСПУБЛИКА		3	477.8	TJ ТАДЖИКИСТАН		0	2.1					
KZ КАЗАХСТАН		98	860.6	UZ УЗБЕКИСТАН		0	0.6					
KG КИРГИЗИЯ		2	19.3	UA УКРАИНА		17	41.9					
MY МАЛАЙЗИЯ		8	55.0	000 прочие		4	73.0					
MD МОЛДОВА, РЕСПУБЛИКА		0	1.2	Всего		56	181.3					
TJ ТАДЖИКИСТАН		2	10.9	Страны дальнего зарубежья		4	73.0					
TM ТУРКМЕНИЯ		1	12.6	Страны СНГ		51	108.2					
UZ УЗБЕКИСТАН		2	40.9	<b>41.01</b> НЕОБРАБОТАННЫЕ ШКУРЫ КРУПНОГО РОГАТОГО СКОТА (ВКЛЮЧАЯ БУЙВОЛОВ) ИЛИ ЖИВОТНЫХ СЕМЕЙСТВА ЛОШАДИНЫХ (ПАРНЫЕ ИЛИ СОЛЕННЫЕ, СУШЕНЫЕ, ЗОЛЕННЫЕ, ПИКЕЛЕВАННЫЕ ИЛИ КОНСЕРВИРОВАННЫЕ ДРУГИМ СПОСОБОМ, НО НЕ ДУБЛЕННЫЕ, НЕ ВЫДЕЛАННЫЕ ПОД ПЕРГАМЕНТ ИЛИ НЕ ПОДВЕРГНУТЫЕ ДАЛЬНЕЙШЕЙ ОБРАБОТКЕ), С ВОЛОСЯНЫМ ПОКРОВОМ ИЛИ БЕЗ ВОЛОСЯНОГО ПОКРОВА, ДВОЕННЫЕ ИЛИ НЕДВОЕННЫЕ								
UA УКРАИНА		26	175.0	T								
000 прочие		17	64.1	KZ КАЗАХСТАН		805	257.9					
Всего		170	2417.6	000 прочие		16	22.2					
Страны дальнего зарубежья		32	1254.8	Всего		820	280.2					
Страны СНГ		137	1162.8	Страны дальнего зарубежья		16	22.2					
<b>40.16</b> ИЗДЕЛИЯ ИЗ ВУЛКАНИЗОВАННОЙ РЕЗИНЫ, КРОМЕ ТВЕРДОЙ РЕЗИНЫ, ПРОЧИЕ				Страны СНГ		805	257.9					
T				<b>41.04</b> ДУБЛЕНАЯ КОЖА ИЛИ КОЖЕВЕННЫЙ КРАСТ ИЗ ШКУР КРУПНОГО РОГАТОГО СКОТА (ВКЛЮЧАЯ БУЙВОЛОВ) ИЛИ ЖИВОТНЫХ СЕМЕЙСТВА ЛОШАДИНЫХ, БЕЗ ВОЛОСЯНОГО ПОКРОВА, ДВОЕННЫЕ ИЛИ НЕДВОЕННЫЕ, НО БЕЗ ДАЛЬНЕЙШЕЙ ОБРАБОТКИ								
AZ АЗЕРБАЙДЖАН		690	1323.9	ШТ								
DZ АЛЖИР		1	72.8	HK ГОНКОНГ		360751	118.1					
AM АРМЕНИЯ		139	655.7	IN ИНДИЯ		102266	374.8					
AF АФГАНИСТАН		15	121.5	ES ИСПАНИЯ		363674	1259.5					
BG БОЛГАРИЯ		57	297.5	IT ИТАЛИЯ		2323153	35001.9					
BR БРАЗИЛИЯ		0	586.1	KZ КАЗАХСТАН		2420	31.7					
VE ВЕНЕСУЭЛА, БОЛИВАРИАНСКАЯ РЕСПУБЛИКА		1	56.0	CN КИТАЙ		195543	186.1					
VN ВЬЕТНАМ		55	524.7	LV ЛАТВИЯ		217413	188.2					
DE ГЕРМАНИЯ		89	5892.5	PK ПАКИСТАН		30381	360.0					
GE ГРУЗИЯ		1	5.6	PL ПОЛЬША		9022	199.5					
DK ДАНИЯ		82	83.3	PT ПОРТУГАЛИЯ		28342	232.0					
EG ЕГИПЕТ		1667	5554.5	TR ТУРЦИЯ		85123	1283.4					
IN ИНДИЯ		25	9687.1	UA УКРАИНА		1291	33.0					
IR ИРАН, ИСЛАМСКАЯ РЕСПУБЛИКА		1	150.7	HR ХОРВАТИЯ		4611	120.7					
IS ИСЛАНДИЯ		127	120.1	EE ЭСТОНИЯ		85716	1562.9					
KZ КАЗАХСТАН		1415	5938.8	000 прочие		4184	115.7					
KG КИРГИЗИЯ		38	257.2	Всего		3813889	41067.4					
CN КИТАЙ		30	1053.0	Страны дальнего зарубежья		3810178	41002.7					
KR Корея, Республика		3	219.8	Страны СНГ		3711	64.7					
CU КУБА		91	1561.6	<b>41.12</b> КОЖА, ДОПОЛНИТЕЛЬНО ОБРАБОТАННАЯ ПОСЛЕ ДУБЛЕНИЯ ИЛИ В ВИДЕ КОЖЕВЕННОГО КРАСТА, ВКЛЮЧАЯ ВЫДЕЛАННУЮ ПОД ПЕРГАМЕНТ, ИЗ ШКУР ОВЕЦ ИЛИ ЯГНЯТ, БЕЗ ШЕРСТЯНОГО ПОКРОВА, ДВОЕННАЯ ИЛИ НЕДВОЕННАЯ, КРОМЕ ...								
LA ЛАОС		0	266.8	T								
LV ЛАТВИЯ		22	176.2	KZ КАЗАХСТАН		0	6.2					
LY ЛИВИЙСКАЯ АРАБСКАЯ ДЖАМАХИРИЯ		0	52.0	UA УКРАИНА		1	11.0					
LT ЛИТВА		90	622.3	000 прочие		1	38.3					
				Всего		2	55.5					
				Страны дальнего зарубежья		1	38.3					
				Страны СНГ		1	17.2					

Код и наименование страны контрагента	Ед. измерения	Экспорт		Код и наименование страны контрагента	Ед. измерения	Экспорт		Код и наименование страны контрагента	Ед. измерения	Экспорт		
		количество	стоимость			количество	стоимость			количество	стоимость	
<b>41.13</b>				<b>42.02</b>				GB	СОЕДИНЕННОЕ КОРОЛЕВСТВО	33	1197.0	
КОЖА, ДОПОЛНИТЕЛЬНО ОБРАБОТАННАЯ ПОСЛЕ ДУБЛЕНИЯ ИЛИ В ВИДЕ КОЖЕВЕННОГО КРАСТА, ВКЛЮЧАЯ ВЫДЕЛАННУЮ ПОД ПЕРГАМЕНТ, ИЗ ШКУР ПРОЧИХ ЖИВОТНЫХ, БЕЗ ШЕРСТНОГО ИЛИ ВОЛОСЯНОГО ПОКРОВА, ДВОЕННАЯ ИЛИ НЕДВОЕННАЯ, КРОМЕ КОЖИ ТОВАРНОЙ ПОЗИЦИИ 4114				САКВОЯЖИ, ЧЕМОДАНЫ, ДАМСКИЕ СУМКИ-ЧЕМОДАНЧИКИ, КЕЙСЫ ДЛЯ ДЕЛОВЫХ БУМАГ, ПОРТФЕЛИ, ШКОЛЬНЫЕ РАΝЦЫ, ФУТЛЯРЫ ДЛЯ ОЧКОВ, БИНОКЛЕЙ, ФОТОАППАРАТОВ, МУЗЫКАЛЬНЫХ ИНСТРУМЕНТОВ, РУЖЕЙ, КОБУРА И АНАЛОГИЧНЫЕ ИЗДЕЛИЯ; СУМКИ ДОРОЖНЫЕ, СУМКИ-ТЕРМОСЫ ДЛЯ ПИЩЕВЫХ ПРОДУКТОВ ИЛИ НАПИТКОВ, СУМОЧКИ ДЛЯ КОСМЕТИКИ, РЮКЗАКИ, ДАМСКИЕ СУМКИ, СУМКИ ХОЗЯЙСТВЕННЫЕ, ПОРТМОНЕ, КОШЕЛЬКИ, ФУТЛЯРЫ ДЛЯ ГЕОГРАФИЧЕСКИХ КАРТ, ПОРТСИГАРЫ, КИСЕТЫ, СУМКИ ДЛЯ РАБОЧЕГО ИНСТРУМЕНТА, СУМКИ СПОРТИВНЫЕ, ФУТЛЯРЫ ДЛЯ БУТЫЛОК, ШКАТУЛКИ ДЛЯ ЮВЕЛИРНЫХ ИЗДЕЛИЙ, ПУДРЕНИЦЫ, ФУТЛЯРЫ ДЛЯ РЕЖУЩИХ ПРЕДМЕТОВ И АНАЛОГИЧНЫЕ ИЗДЕЛИЯ, ИЗ НАТУРАЛЬНОЙ КОЖИ ИЛИ КОМПОЗИЦИОННОЙ КОЖИ, ИЗ ЛИСТОВ ПЛАСТМАССЫ, ТЕКСТИЛЬНЫХ МАТЕРИАЛОВ, ВУЛКАНИЗОВАННЫХ ВОЛОКОН ИЛИ КАРТОНА ИЛИ ПОЛНОСТЬЮ ИЛИ ПРЕИМУЩЕСТВЕННО ПОКРЫТЫЕ ТАКИМИ МАТЕРИАЛАМИ ИЛИ БУМАГОЙ					TM	ТУРКМЕНИЯ	0	12.1
M2								UZ	УЗБЕКИСТАН	0	0.0	
IT	ИТАЛИЯ	10343	394.9					UA	УКРАИНА	0	0.5	
KZ	КАЗАХСТАН	17	0.6					000	прочие	0	31.6	
MD	МОЛДОВА, РЕСПУБЛИКА	49	0.2					Всего		177	12030.1	
SI	СЛОВЕНИЯ	1510	58.7					Страны дальнего зарубежья		172	11966.7	
UA	УКРАИНА	578	4.6					Страны СНГ		5	63.4	
000	прочие	684	30.7					<b>43.01</b>				
Всего		13181	489.7					СЫРЬЕ ПУШНО-МЕХОВОЕ (ВКЛЮЧАЯ ГОЛОВЫ, ХВОСТЫ, ЛАПЫ И ПРОЧИЕ ЧАСТИ ИЛИ ОБРЕЗКИ, ПРИГОДНЫЕ ДЛЯ ИЗГОТОВЛЕНИЯ МЕХОВЫХ ИЗДЕЛИЙ), КРОМЕ НЕОБРАБОТАННЫХ ШКУР ТОВАРНОЙ ПОЗИЦИИ 4101, 4102 ИЛИ 4103				
Страны дальнего зарубежья		12537	484.3					AT	АВСТРИЯ	-	235.1	
Страны СНГ		644	5.4					BZ	БЕЛИЗ	-	132.1	
<b>41.14</b>								DE	ГЕРМАНИЯ	-	1808.0	
ЗАМША (ВКЛЮЧАЯ КОМБИНИРОВАННУЮ ЗАМШУ); КОЖА ЛАКОВАЯ И КОЖА ЛАКОВАЯ ЛАМИНИРОВАННАЯ; КОЖА МЕТАЛЛИЗИРОВАННАЯ								NK	ГОНКОНГ	-	114.7	
T								GR	ГРЕЦИЯ	-	4382.3	
TJ	ТАДЖИКИСТАН	0	0.1					DK	ДАНИЯ	-	1673.2	
000	прочие	0	1.6					IT	ИТАЛИЯ	-	6463.2	
Всего		0	1.7					CA	КАНАДА	-	1648.8	
Страны дальнего зарубежья		0	1.6					CN	КИТАЙ	-	4696.1	
Страны СНГ		0	0.1					KR	КОРЕЯ, РЕСПУБЛИКА	-	131.7	
<b>41.15</b>								LV	ЛАТВИЯ	-	294.9	
КОЖА КОМПОЗИЦИОННАЯ НА ОСНОВЕ НАТУРАЛЬНОЙ КОЖИ ИЛИ КОЖЕВЕННЫХ ВОЛОКОН В ПЛАСТИНАХ, ЛИСТАХ ИЛИ ПОЛОСАХ, ИЛИ ЛЕНТАХ, В РУЛОНАХ ИЛИ НЕ В РУЛОНАХ; ОБРЕЗЬ И ПРОЧИЕ ОТХОДЫ НАТУРАЛЬНОЙ ИЛИ КОМПОЗИЦИОННОЙ КОЖИ, НЕПРИГОДНЫЕ ДЛЯ ПРОИЗВОДСТВА ИЗДЕЛИЙ ИЗ КОЖИ; КОЖЕВЕННЫЕ ПЫЛЬ, ПОРОШОК И МУКА								LT	ЛИТВА	-	828.0	
T								AE	ОБЪЕДИНЕННЫЕ АРАБСКИЕ ЭМИРАТЫ	-	141.2	
AZ	АЗЕРБАЙДЖАН	14	11.3					SM	САН-МАРИНО	-	3025.6	
KZ	КАЗАХСТАН	1	17.9					GB	СОЕДИНЕННОЕ КОРОЛЕВСТВО	-	9489.8	
TJ	ТАДЖИКИСТАН	1	2.0					US	СОЕДИНЕННЫЕ ШТАТЫ	-	5017.1	
UA	УКРАИНА	51	60.5					TR	ТУРЦИЯ	-	135.9	
000	прочие	0	6.4					FI	ФИНЛЯНДИЯ	-	4626.4	
Всего		67	98.0					FR	ФРАНЦИЯ	-	191.0	
Страны дальнего зарубежья		0	6.4					CH	ШВЕЙЦАРИЯ	-	4620.9	
Страны СНГ		67	91.7					JP	ЯПОНИЯ	-	1075.9	
<b>42.01</b>								Всего		50731.7		
ИЗДЕЛИЯ ШОРНО-СЕДЕЛЬНЫЕ И УПРЯЖЬ ДЛЯ ЛЮБЫХ ЖИВОТНЫХ (ВКЛЮЧАЯ ПОСТРОМКИ, ПОВОДЬЯ, НАКОЛЕННИКИ, ПОПОНЫ И АНАЛОГ.ИЗД.), ИЗГОТОВЛЕННЫЕ ИЗ ЛЮБОГОМАТЕРИАЛА								Страны дальнего зарубежья		50731.7		
T								<b>43.02</b>				
AM	АРМЕНИЯ	0	1.8					ДУБЛЕННЫЕ ИЛИ ВЫДЕЛАННЫЕ МЕХОВЫЕ ШКУРКИ (ВКЛЮЧАЯ ГОЛОВЫ, ХВОСТЫ, ЛАПЫ И ПРОЧИЕ ЧАСТИ ИЛИ ЛОСКУТ), НЕСОБРАННЫЕ ИЛИ СОБРАННЫЕ (БЕЗ ДОБАВЛЕНИЯ ДРУГИХ МАТЕРИАЛОВ), КРОМЕ УКАЗАННЫХ В ТОВАРНОЙ ПОЗИЦИИ 4303				
KZ	КАЗАХСТАН	4	55.6					T				
KG	КИРГИЗИЯ	0	2.9					NK	ГОНКОНГ	1	104.0	
MD	МОЛДОВА, РЕСПУБЛИКА	0	9.6					UA	УКРАИНА	1	2.7	
TJ	ТАДЖИКИСТАН	0	0.0					EE	ЭСТОНИЯ	1	314.3	
TM	ТУРКМЕНИЯ	1	19.2					000	прочие	87	106.4	
000	прочие	0	4.0					Всего		91	527.3	
Всего		6	93.1					Страны дальнего зарубежья		90	524.6	
Страны дальнего зарубежья		0	4.0					Страны СНГ		1	2.7	
Страны СНГ		6	89.1					<b>43.03</b>				
<b>42.03</b>								ПРЕДМЕТЫ ОДЕЖДЫ, ПРИНАДЛЕЖНОСТИ К ОДЕЖДЕ И ПРОЧИЕ ИЗДЕЛИЯ, ИЗ НАТУРАЛЬНОГО МЕХА				
ПРЕДМЕТЫ ОДЕЖДЫ И ПРИНАДЛЕЖНОСТИ К ОДЕЖДЕ, ИЗ НАТУРАЛЬНОЙ КОЖИ ИЛИ КОМПОЗИЦИОННОЙ КОЖИ								AZ	АЗЕРБАЙДЖАН	-	12.4	
T								AM	АРМЕНИЯ	-	0.3	
AT	АВСТРИЯ	3	3682.3					GR	ГРЕЦИЯ	-	211.3	
AZ	АЗЕРБАЙДЖАН	0	26.9					KZ	КАЗАХСТАН	-	78.3	
AM	АРМЕНИЯ	0	6.7					KG	КИРГИЗИЯ	-	0.6	
KZ	КАЗАХСТАН	11	146.8					CN	КИТАЙ	-	377.3	
KG	КИРГИЗИЯ	0	0.2					MD	МОЛДОВА, РЕСПУБЛИКА	-	0.6	
LV	ЛАТВИЯ	4	67.3					TJ	ТАДЖИКИСТАН	-	33.2	
MD	МОЛДОВА, РЕСПУБЛИКА	0	12.1					TM	ТУРКМЕНИЯ	-	285.1	
TJ	ТАДЖИКИСТАН	0	1.3					UA	УКРАИНА	-	3.8	
TM	ТУРКМЕНИЯ	2	25.7					000	прочие	-	184.9	
TR	ТУРЦИЯ	0	71.6					Всего		-	1187.9	
UZ	УЗБЕКИСТАН	2	38.2					Страны дальнего зарубежья		-	773.5	
UA	УКРАИНА	12	443.1					Страны СНГ		-	414.4	
FR	ФРАНЦИЯ	0	186.7					<b>43.04</b>				
000	прочие	3	111.9					МЕХ ИСКУССТВЕННЫЙ И ИЗДЕЛИЯ ИЗ НЕГО				
Всего		37	4820.6					T				
Страны дальнего зарубежья		10	4119.8					KZ	КАЗАХСТАН	2	16.6	
Страны СНГ		27	700.9					UA	УКРАИНА	0	4.6	
<b>42.05</b>								<b>43.04</b>				
ПРОЧИЕ ИЗДЕЛИЯ ИЗ НАТУРАЛЬНОЙ КОЖИ ИЛИ КОМПОЗИЦИОННОЙ КОЖИ												
T												
AM	АРМЕНИЯ	0	0.6									
DE	ГЕРМАНИЯ	138	10738.1									
GE	ГРУЗИЯ	0	0.0									
KZ	КАЗАХСТАН	5	48.5									
KG	КИРГИЗИЯ	0	1.3									
MD	МОЛДОВА, РЕСПУБЛИКА	0	0.3									











Код и наименование страны контрагента	Ед. измерения	Экспорт		Код и наименование страны контрагента	Ед. измерения	Экспорт		Код и наименование страны контрагента	Ед. измерения	Экспорт									
		количество	стоимость			количество	стоимость			количество	стоимость								
GR ГРЕЦИЯ		19329	9832.1	<b>48.02</b> БУМАГА И КАРТОН НЕМЕЛОВАННЫЕ, ИСПОЛЬЗУЕМЫЕ ДЛЯ ПИСЬМА, ПЕЧАТИ ИЛИ ДРУГИХ ГРАФИЧЕСКИХ ЦЕЛЕЙ, И НЕПЕРФОРИРОВАННЫЕ КАРТЫ И НЕПЕРФОРИРОВАННЫЕ БУМАЖНЫЕ ЛЕНТЫ, В РУЛОНАХ ИЛИ ПРЯМОУГОЛЬНЫХ (ВКЛЮЧАЯ КВАДРАТНЫЕ) ЛИСТАХ ЛЮБОГО РАЗМЕРА, КРОМЕ БУМАГИ ТОВАРНОЙ ПОЗИЦИИ 4801 ИЛИ 4803; БУМАГА И КАРТОН РУЧНОГО ОТЛИВА	<b>48.03</b> БУМАЖНЫЕ ТУАЛЕТНЫЕ САЛФЕТКИ, САЛФЕТКИ ДЛЯ ЛИЦА, ПОЛОТЕНЦА, СКАТЕРТИ И ДРУГИЕ ВИДЫ БУМАГИ ХОЗЯЙСТВЕННО-БЫТОВОГО ИЛИ САНИТАРНО-ГИГИЕНИЧЕСКОГО НАЗНАЧЕНИЯ, ЦЕЛЛЮЛ. ВАТА И ПОЛОТНО ИЗ ЦЕЛЛЮЛОЗН. ВОЛОКОН	T													
EG ЕГИПЕТ		52954	23518.0									AU АВСТРАЛИЯ		75	58.3	AZ АЗЕРБАЙДЖАН		0	0.0
IL ИЗРАИЛЬ		7985	3751.1									AT АВСТРИЯ		1393	898.3	DE ГЕРМАНИЯ		70	79.1
IN ИНДИЯ		197471	78609.6									AZ АЗЕРБАЙДЖАН		8349	7942.3	KZ КАЗАХСТАН		875	882.4
JO ИОРДАНИЯ		3266	1483.1									AM АРМЕНИЯ		903	691.3	KG КИРГИЗИЯ		48	43.0
IR ИРАН,												VE БЕЛЬГИЯ		5768	3589.6	LV ЛАТВИЯ		517	587.2
IS ИСЛАМСКАЯ РЕСПУБЛИКА		98758	45404.4									BG БОЛГАРИЯ		311	204.5	MD МОЛДОВА, РЕСПУБЛИКА		0	0.0
ES ИСПАНИЯ		896	442.9									BR БРАЗИЛИЯ		132	66.7	PL ПОЛЬША		452	519.4
IT ИТАЛИЯ		34433	17971.3									VN ВЬЕТНАМ		71	430.5	TJ ТАДЖИКИСТАН		3	2.0
YE ЙЕМЕН		2550	973.5									DE ГЕРМАНИЯ		3771	6367.9	TM ТУРКМЕНИЯ		2	2.4
KZ КАЗАХСТАН		35803	20561.5									HN ГОНДУРАС		148	95.9	UZ УЗБЕКИСТАН		155	181.3
SM КАМЕРУН		438	180.2									GR ГРЕЦИЯ		117	67.1	UA УКРАИНА		354	447.6
KE КЕНИЯ		9403	3748.4									GE ГРУЗИЯ		30	42.3	000 прочие		114	103.2
CY КИПР		253	130.1									DK ДАНИЯ		106	72.3	Всего		2590	2847.6
KG КИРГИЗИЯ		3273	1785.4									DO ДОМИНИКАНСКАЯ РЕСПУБЛИКА		591	382.5	Страны дальнего зарубежья		1154	1288.9
CN КИТАЙ		6934	2668.0									EG ЕГИПЕТ		9728	5183.8	Страны СНГ		1436	1558.7
CO КОЛУМБИЯ		171	69.4									IL ИЗРАИЛЬ		346	255.0				
CU КУБА		10696	5188.0									JO ИОРДАНИЯ		476	292.9				
KW КУВЕЙТ		946	383.6									IR ИРАН,							
LV ЛАТВИЯ		9823	5271.9									IS ИСЛАМСКАЯ РЕСПУБЛИКА		39903	23853.9				
LB ЛИВАН		387	141.8									IT ИТАЛИЯ		316	238.9				
LY ЛИВИЙСКАЯ АРАБСКАЯ ДЖАМАХИРИЯ		206	79.8									YE ЙЕМЕН		1173	574.5				
LT ЛИТВА		8470	4823.5									KZ КАЗАХСТАН		37881	37034.8	AZ АЗЕРБАЙДЖАН		1531	863.8
MU МАВРИКИЙ		336	119.5									SM КАМЕРУН		101	80.6	DZ АЛЖИР		251	135.3
MY МАЛАЙЗИЯ		10605	4638.8									CA КАНАДА		23	202.7	AR АРГЕНТИНА		1324	404.7
MT МАЛЬТА		98	58.8									CY КИПР		101	80.7	AM АРМЕНИЯ		52	21.0
MA МАРОККО		618	276.0									KG КИРГИЗИЯ		3025	2889.9	BE БЕЛЬГИЯ		1821	984.1
MZ МОЗАМБИК		158	88.6									CN КИТАЙ		1182	9839.1	BG БОЛГАРИЯ		1184	686.8
MD МОЛДОВА, РЕСПУБЛИКА		2496	1256.5									CO КОЛУМБИЯ		98	63.3	BA БОСНИЯ И ГЕРЦЕГОВИНА		85	55.5
MN МОНГОЛИЯ		1507	970.1									KR КОРЕЯ, РЕСПУБЛИКА		135	83.2	HU ВЕНГРИЯ		846	342.8
NP НЕПАЛ		400	155.9									CI КОТ Д'ИВУАР		125	61.7	VN ВЬЕТНАМ		22633	13438.0
NG НИГЕРИЯ		3251	1650.0									CU КУБА		124	88.9	DE ГЕРМАНИЯ		24085	11685.2
NL НИДЕРЛАНДЫ		2084	1150.4									KW КУВЕЙТ		403	274.7	NK ГОНКОНГ		1957	832.0
AE ОБЪЕДИНЕННЫЕ АРАБСКИЕ ЭМИРАТЫ		9406	3742.2									LV ЛАТВИЯ		1698	1162.0	GR ГРЕЦИЯ		1403	607.5
OM ОМАН		2445	1111.7									LY ЛИВИЙСКАЯ АРАБСКАЯ ДЖАМАХИРИЯ		98	66.6	DK ДАНИЯ		10829	7353.3
PK ПАКИСТАН		36420	13452.1									LT ЛИТВА		2046	1442.1	EG ЕГИПЕТ		13861	8457.5
PY ПАРАГВАЙ		3775	1738.3									MA МАРОККО		375	199.6	IL ИЗРАИЛЬ		2227	816.6
PE ПЕРУ		725	324.3									MD МОЛДОВА, РЕСПУБЛИКА		4248	3392.1	IN ИНДИЯ		1542	847.3
PL ПОЛЬША		21820	10543.0									MN МОНГОЛИЯ		270	264.0	ID ИНДОНЕЗИЯ		22423	15992.1
PT ПОРТУГАЛИЯ		1831	910.9									AE ОБЪЕДИНЕННЫЕ АРАБСКИЕ ЭМИРАТЫ		424	279.5	JO ИОРДАНИЯ		171	58.8
RO РУМЫНИЯ		15278	8249.7	PK ПАКИСТАН		328	136.3	IR ИРАН,											
SN СЕНЕГАЛ		361	188.9	PE ПЕРУ		147	75.6	IS ИСЛАМСКАЯ РЕСПУБЛИКА		21612	10428.1								
RS СЕРБИЯ		5768	3027.8	PL ПОЛЬША		2589	1723.6	IE ИРЛАНДИЯ		348	150.5								
SG СИНГАПУР		4881	2043.3	RO РУМЫНИЯ		1739	1253.3	ES ИСПАНИЯ		5703	3427.5								
SK СЛОВАКИЯ		1072	581.2	SA САУДОВСКАЯ АРАВИЯ		1653	1185.7	IT ИТАЛИЯ		14498	7773.8								
SI СЛОВЕНИЯ		144	73.2	RS СЕРБИЯ		2111	1474.7	KZ КАЗАХСТАН		17662	7974.7								
GB СОЕДИНЕННОЕ КОРОЛЕВСТВО		40923	19262.9	SU СИРИЙСКАЯ АРАБСКАЯ РЕСПУБЛИКА		3223	1924.4	SM КАМЕРУН		1673	828.8								
US СОЕДИНЕННЫЕ ШТАТЫ		1289	503.9	GB СОЕДИНЕННОЕ КОРОЛЕВСТВО		21528	14718.1	CA КАНАДА		244	111.4								
SD СУДАН		614	263.6	TJ ТАДЖИКИСТАН		1034	938.8	KE КЕНИЯ		1159	779.8								
TJ ТАДЖИКИСТАН		1848	930.3	TT ТРИНИДАД И ТОБАГО		271	160.5	KG КИРГИЗИЯ		1152	562.4								
TH ТАИЛАНД		10778	4377.3	TN ТУНИС		293	191.0	CN КИТАЙ		176838	78374.1								
TW ТАЙВАНЬ (КИТАЙ)		22679	9662.1	TM ТУРКМЕНИЯ		375	457.1	KR КОРЕЯ, РЕСПУБЛИКА		3679	1978.5								
TZ ТАНЗАНИЯ,				TR ТУРЦИЯ		10330	6509.7	CI КОТ Д'ИВУАР		188	106.6								
Объединенная Республика		3381	1436.9	UZ УЗБЕКИСТАН		20970	18042.2	CU КУБА		311	186.3								
TT ТРИНИДАД И ТОБАГО		175	66.3	UA УКРАИНА		88296	71620.0	LV ЛАТВИЯ		1300	478.8								
TN ТУНИС		535	204.1	FI Финляндия		739	499.2	LB ЛИВАН		172	84.6								
TM ТУРКМЕНИЯ		3957	2630.4	FR Франция		127	1367.3	LY ЛИВИЙСКАЯ АРАБСКАЯ ДЖАМАХИРИЯ		1139	815.8								
TR ТУРЦИЯ		149925	71088.6	HR ХОРВАТИЯ		968	612.0	LT ЛИТВА		3299	1502.0								
UG УГАНДА		2840	1161.3	SE ШВЕЦИЯ		569	2317.3	MR МАВРИТАНИЯ		288	172.6								
UZ УЗБЕКИСТАН		14530	7513.8	ES Эквадор		351	197.0	MY МАЛАЙЗИЯ		10525	5431.7								
UA УКРАИНА		72960	35877.1	EE Эстония		103	71.1	MA МАРОККО		527	289.5								
UY УРУГВАЙ		2999	1389.8	000 прочие		606	393.8	MX МЕКСИКА		2868	1884.7								
PH Филиппины		1860	766.4	Всего		287455	236624.9	MD МОЛДОВА, РЕСПУБЛИКА		1151	601.9								
FI Финляндия		60767	35652.4	Страны дальнего зарубежья		122344	93574.3	NL НИДЕРЛАНДЫ		11592	7303.0								
FR Франция		39113	20965.8	Страны СНГ		165111	143050.6	AE ОБЪЕДИНЕННЫЕ АРАБСКИЕ ЭМИРАТЫ		4580	2397.4								
CZ ЧЕШСКАЯ РЕСПУБЛИКА		15299	8009.0					PY ПАРАГВАЙ		201	56.5								
LK ШРИ-ЛАНКА		10626	4301.4					PL ПОЛЬША		1685	945.6								
EC Эквадор		935	400.8					MK РЕСПУБЛИКА МАКЕДОНИЯ		140	79.2								
SV Эль-Сальвадор		443	243.6					RO РУМЫНИЯ		9159	5665.1								
EE Эстония		3364	1954.7					SA САУДОВСКАЯ АРАВИЯ		6246	3496.5								
ET Эфиопия		540	291.6					SN СЕНЕГАЛ		1045	559.7								
ZA Южная Африка		138	50.6					RS СЕРБИЯ		6256	3684.2								
000 прочие		528	232.1					SG СИНГАПУР		558	289.8								
Всего		1420480	681021.8					SU СИРИЙСКАЯ АРАБСКАЯ РЕСПУБЛИКА		1358	412.4								
Страны дальнего зарубежья		1281059	608065.8					SI СЛОВЕНИЯ		914	314.2								
Страны СНГ		139422	72956.0					GB СОЕДИНЕННОЕ КОРОЛЕВСТВО		5128	2419.1								
								US СОЕДИНЕННЫЕ ШТАТЫ		481	236.5								











Код и наименование страны контрагента	Ед. измерения	Экспорт		Код и наименование страны контрагента	Ед. измерения	Экспорт		Код и наименование страны контрагента	Ед. измерения	Экспорт	
		количество	стоимость			количество	стоимость			количество	стоимость
<b>53.03</b>				<b>53.10</b>				<b>54.04</b>			
ДЖУТОВОЕ ВОЛОКНО И ДРУГИЕ ТЕКСТИЛЬНЫЕ ЛУБЯНЫЕ ВОЛОКНА (КРОМЕ ЛЬНА, ПЕНЬКИ И РАМИ), В ВИДЕ СЫРЦА ИЛИ ОБРАБОТАННЫЕ, НО НЕ ПОДВЕРГНУТЫЕ ПРЯДЕНИЮ; ОЧЕСЫ И ОТХОДЫ ЭТИХ ВОЛОКОН (ВКЛЮЧАЯ ПРЯДИЛЬНЫЕ ОТХОДЫ И РАСЩИПАННОЕ СЫРЬЕ)				ТКАНИ ИЗ ДЖУТОВЫХ ВОЛОКОН ИЛИ ДРУГИХ ТЕКСТИЛЬНЫХ ЛУБЯНЫХ ВОЛОКОН ТОВАРНОЙ ПОЗИЦИИ 5303				МОНОНИТИ СИНТЕТИЧЕСКИЕ ЛИНЕЙНОЙ ПЛОТНОСТИ 67 ДТЕКС ИЛИ БОЛЕЕ И С РАЗМЕРОМ ПОПЕРЕЧНОГО СЕЧЕНИЯ НЕ БОЛЕЕ 1 ММ; ПЛОСКИЕ И АНАЛОГИЧНЫЕ НИТИ (НАПРИМЕР, ИСКУССТВЕННАЯ СОЛОМКА) ИЗ СИНТЕТИЧЕСКИХ ТЕКСТИЛЬНЫХ МАТЕРИАЛОВ С ШИРИНОЙ НЕ БОЛЕЕ 5 ММ			
	T				M2				T		
AZ АЗЕРБАЙДЖАН		1	11.6	KZ КАЗАХСТАН		4880	4.9	KZ КАЗАХСТАН		6	17.7
KZ КАЗАХСТАН		0	0.1	UA УКРАИНА		516683	511.1	KG КИРГИЗИЯ		2	8.4
LV ЛАТВИЯ		1	76.6	000 прочие		7700	4.4	000 прочие		3	8.7
TJ ТАДЖИКИСТАН		0	0.9	Всего		529263	520.4	Всего		11	34.8
000 прочие		7	46.1	Страны дальнего зарубежья		7700	4.4	Страны дальнего зарубежья		3	8.7
Всего		9	135.3	Страны СНГ		521563	516.0	Страны СНГ		8	26.1
Страны дальнего зарубежья		7	122.7	<b>53.11</b>				<b>54.05</b>			
Страны СНГ		1	12.6	ТКАНИ ИЗ ПРОЧИХ РАСТИТЕЛЬНЫХ ТЕКСТИЛЬНЫХ ВОЛОКОН; ТКАНИ ИЗ БУМАЖНОЙ ПРЯЖИ				МОНОНИТИ ИСКУССТВЕННЫЕ ЛИНЕЙНОЙ ПЛОТНОСТИ НЕ МЕНЕЕ 6,7 ТЕКСА И С РАЗМЕРОМ ПОПЕРЕЧНОГО СЕЧЕНИЯ НЕ БОЛЕЕ 1 ММ, ЛЕНТОЧНЫЕ И АНАЛОГИЧНЫЕ НИТИ ИЗ ИСКУССТВ. ТЕКСТИЛЬНЫХ МАТЕРИАЛОВ, ШИРИНОЙ НЕ БОЛЕЕ 5 ММ			
<b>53.06</b>					M2				T		
ПРЯЖА ЛЬНЯНАЯ				000 прочие		4362	1.6	KZ КАЗАХСТАН		0	0.3
	T			Всего		4362	1.6	Всего		0	0.3
KZ КАЗАХСТАН		0	0.8	Страны дальнего зарубежья		4362	1.6	Страны СНГ		0	0.3
KG КИРГИЗИЯ		0	0.0	<b>54.01</b>							
LT ЛИТВА		14	97.0	НИТКИ ШВЕЙНЫЕ ИЗ ХИМИЧЕСКИХ НИТЕЙ, РАСФАСОВАННЫЕ ИЛИ НЕ РАСФАСОВАННЫЕ ДЛЯ РОЗНИЧНОЙ ПРОДАЖИ							
MD МОЛДОВА, РЕСПУБЛИКА		0	0.5		T						
RS СЕРБИЯ		38	50.5	AM АРМЕНИЯ		0	3.1				
UA УКРАИНА		0	4.8	KZ КАЗАХСТАН		30	284.7				
000 прочие		1	4.6	LT ЛИТВА		7	60.6				
Всего		54	158.1	MD МОЛДОВА, РЕСПУБЛИКА		5	52.3				
Страны дальнего зарубежья		53	152.1	TJ ТАДЖИКИСТАН		2	0.6				
Страны СНГ		1	6.0	UA УКРАИНА		56	446.9				
<b>53.07</b>				000 прочие		3	46.5				
ПРЯЖА ИЗ ДЖУТОВЫХ ВОЛОКОН ИЛИ ДРУГИХ ТЕКСТИЛЬНЫХ ЛУБЯНЫХ ВОЛОКОН ТОВАРНОЙ ПОЗИЦИИ 5303				Всего		103	894.7				
	T			Страны дальнего зарубежья		10	107.1				
UZ УЗБЕКИСТАН		32	52.0	Страны СНГ		93	787.6				
UA УКРАИНА		0	2.0	<b>54.02</b>							
Всего		32	54.0	НИТИ КОМПЛЕКСНЫЕ СИНТЕТИЧЕСКИЕ (КРОМЕ ШВЕЙНЫХ НИТОК), НЕ РАСФАСОВАННЫЕ ДЛЯ РОЗНИЧНОЙ ПРОДАЖИ, ВКЛЮЧАЯ СИНТЕТИЧЕСКИЕ МОНОНИТИ ЛИНЕЙНОЙ ПЛОТНОСТИ МЕНЕЕ 67 ДТЕКС							
Страны СНГ		32	54.0		T						
<b>53.08</b>				AZ АЗЕРБАЙДЖАН		12	27.9				
ПРЯЖА ИЗ ДРУГИХ РАСТИТЕЛЬНЫХ ТЕКСТИЛЬНЫХ ВОЛОКОН; ПРЯЖА БУМАЖНАЯ				AM АРМЕНИЯ		6	3.0				
	T			DE ГЕРМАНИЯ		25	70.9				
MD МОЛДОВА, РЕСПУБЛИКА		3	6.3	IN ИНДИЯ		19	60.9				
UA УКРАИНА		45	65.5	IR ИРАН,							
000 прочие		0	0.1	ИСЛАМСКАЯ РЕСПУБЛИКА		19	50.6				
Всего		48	72.0	ES ИСПАНИЯ		203	562.2				
Страны дальнего зарубежья		0	0.1	IT ИТАЛИЯ		62	3136.1				
Страны СНГ		48	71.8	KZ КАЗАХСТАН		320	829.5				
<b>53.09</b>				KG КИРГИЗИЯ		33	46.3				
ТКАНИ ЛЬНЯНЫЕ				CN КИТАЙ		1032	2566.3				
	M2			KR КОРЕЯ, РЕСПУБЛИКА		304	727.3				
AZ АЗЕРБАЙДЖАН		27000	32.9	MD МОЛДОВА, РЕСПУБЛИКА		182	429.1				
VN ВЬЕТНАМ		54000	77.9	NL НИДЕРЛАНДЫ		38	90.9				
DE ГЕРМАНИЯ		758356	1232.8	PL ПОЛЬША		24	86.9				
DK ДАНИЯ		153847	233.2	TJ ТАДЖИКИСТАН		36	66.8				
ES ИСПАНИЯ		1035822	951.9	TR ТУРЦИЯ		544	1312.1				
IT ИТАЛИЯ		2221710	2524.8	UZ УЗБЕКИСТАН		51	169.3				
KZ КАЗАХСТАН		360537	449.7	UA УКРАИНА		985	3039.6				
KG КИРГИЗИЯ		36873	68.4	CZ ЧЕШСКАЯ РЕСПУБЛИКА		42	125.2				
CN КИТАЙ		86377	146.6	EE ЭСТОНИЯ		19	65.7				
LT ЛИТВА		551152	791.7	000 прочие		16	43.1				
MD МОЛДОВА, РЕСПУБЛИКА		26963	29.3	Всего		3969	13509.6				
NL НИДЕРЛАНДЫ		682908	848.2	Страны дальнего зарубежья		2345	8898.1				
PT ПОРТУГАЛИЯ		18269	71.6	Страны СНГ		1624	4611.5				
SG СИНГАПУР		109530	174.7	<b>54.03</b>							
US СОЕДИНЕННЫЕ ШТАТЫ		398598	499.4	НИТИ КОМПЛЕКСНЫЕ ИСКУССТВЕННЫЕ (КРОМЕ ШВЕЙНЫХ НИТОК), НЕ РАСФАСОВАННЫЕ ДЛЯ РОЗНИЧНОЙ ПРОДАЖИ, ВКЛЮЧАЯ ИСКУССТВЕННЫЕ МОНОНИТИ ЛИНЕЙНОЙ ПЛОТНОСТИ МЕНЕЕ 67 ДТЕКС							
TJ ТАДЖИКИСТАН		218	0.0		T						
TR ТУРЦИЯ		3233578	4574.2	KZ КАЗАХСТАН		7	7.3				
UZ УЗБЕКИСТАН		160174	219.2	TJ ТАДЖИКИСТАН		0	0.3				
UA УКРАИНА		1721115	1729.4	000 прочие		0	0.0				
FR ФРАНЦИЯ		140570	211.6	Всего		7	7.6				
SE ШВЕДИЯ		305053	570.9	Страны дальнего зарубежья		0	0.0				
EE ЭСТОНИЯ		343948	621.9	Страны СНГ		7	7.6				
JP ЯПОНИЯ		33214	58.7	<b>54.04</b>							
000 прочие		142800	192.8	ЖГУТ СИНТЕТИЧЕСКИХ НИТЕЙ							
Всего		12602612	16311.9		T						
Страны дальнего зарубежья		10269732	13782.8	IT ИТАЛИЯ		99	173.0				
Страны СНГ		2332880	2529.1	KZ КАЗАХСТАН		15	48.4				

Код и наименование страны контрагента	Ед. измерения	Экспорт		Код и наименование страны контрагента	Ед. измерения	Экспорт		Код и наименование страны контрагента	Ед. измерения	Экспорт	
		количество	стоимость			количество	стоимость			количество	стоимость
NZ НОВАЯ ЗЕЛАНДИЯ		727	1307.5	<b>55.09</b> ПРЯЖА ИЗ СИНТЕТИЧЕСКИХ ВОЛОКОН (КРОМЕ ШВЕЙНЫХ НИТОК), НЕ РАСФАСОВАННАЯ ДЛЯ РОЗНИЧНОЙ ПРОДАЖИ	T			000 прочие		14871	33.0
PK ПАКИСТАН		149	288.2					Всего		750440	1367.3
TR ТУРЦИЯ		1030	1803.4					Страны дальнего зарубежья		14871	33.0
UA УКРАИНА		79	184.7					Страны СНГ		735569	1334.3
000 прочие		0	1.6								
Всего		2099	3806.7					<b>55.15</b> ТКАНИ ИЗ СИНТЕТИЧЕСКИХ ВОЛОКОН ПРОЧИЕ			
Страны дальнего зарубежья		2005	3573.7					M2			
Страны СНГ		95	233.1					AM АРМЕНИЯ		2934	11.3
<b>55.02</b> ЖГУТ ИСКУССТВЕННЫХ НИТЕЙ								KZ КАЗАХСТАН		1228597	2498.2
T								KG КИРГИЗИЯ		4194	11.1
IT ИТАЛИЯ		23	156.1	MD МОЛДОВА, РЕСПУБЛИКА		9457	25.5				
KZ КАЗАХСТАН		1333	6928.7	TJ ТАДЖИКИСТАН		9729	38.2				
KG КИРГИЗИЯ		389	1936.9	TM ТУРКМЕНИЯ		803770	2253.1				
UA УКРАИНА		16	88.0	UZ УЗБЕКИСТАН		190815	766.3				
000 прочие		4	13.3	UA УКРАИНА		431404	529.0				
Всего		1766	9122.9	000 прочие		6428	37.4				
Страны дальнего зарубежья		27	169.3	Всего		2687328	6170.2				
Страны СНГ		1738	8953.6	Страны дальнего зарубежья		6428	37.4				
<b>55.03</b> ВОЛОКНА СИНТЕТИЧЕСКИЕ, НЕ ПОДВЕРГНУТЫЕ КАРДО-, ГРЕБНЕЧЕСАНИЮ ИЛИ ДРУГОЙ ПОДГОТОВКЕ ДЛЯ ПРЯДЕНИЯ				Страны СНГ		2680900	6132.8				
T				<b>55.16</b> ТКАНИ ИЗ ИСКУССТВЕННЫХ ВОЛОКОН							
BG БОЛГАРИЯ		48	71.2	M2							
IR ИРАН, ИСЛАМСКАЯ РЕСПУБЛИКА		295	593.5	AM АРМЕНИЯ		48	0.9				
IT ИТАЛИЯ		975	2450.6	UA УКРАИНА		7780	12.6				
KZ КАЗАХСТАН		28	56.9	000 прочие		203	0.2				
MD МОЛДОВА, РЕСПУБЛИКА		120	223.0	Всего		8032	13.7				
MN МОНГОЛИЯ		114	227.6	Страны дальнего зарубежья		203	0.2				
TR ТУРЦИЯ		165	228.7	Страны СНГ		7828	13.5				
UZ УЗБЕКИСТАН		6	14.4	<b>56.01</b> ВАТА ИЗ ТЕКСТИЛЬНЫХ МАТЕРИАЛОВ И ИЗДЕЛИЯ ИЗ НЕЕ; ТЕКСТИЛЬНЫЕ ВОЛОКНА, НЕ ПРЕВЫШАЮЩИЕ ПО ДЛИНЕ 5 ММ (ПУХ), ТЕКСТИЛЬНАЯ ПЫЛЬ И УЗЕЛКИ							
UA УКРАИНА		115	320.7	T							
000 прочие		26	47.7	AZ АЗЕРБАЙДЖАН		0	3.7				
Всего		1892	4234.1	DE ГЕРМАНИЯ		232	1366.8				
Страны дальнего зарубежья		1623	3619.2	GE ГРУЗИЯ		2	13.3				
Страны СНГ		269	614.9	KZ КАЗАХСТАН		780	5559.4				
<b>55.05</b> ОТХОДЫ ХИМИЧЕСКИХ ВОЛОКОН (ВКЛЮЧАЯ ГРЕБЕННЫЕ ОЧЕСЫ, ПРЯДИЛЬНЫЕ ОТХОДЫ И РАСЩИПАННОЕ СЫРЬЕ)				KG КИРГИЗИЯ		0	2.3				
T				KR КОРЕЯ, РЕСПУБЛИКА		115	1228.0				
TR ТУРЦИЯ		1048	977.6	LV ЛАТВИЯ		27	209.3				
UA УКРАИНА		476	469.8	LT ЛИТВА		19	172.2				
000 прочие		61	48.5	MD МОЛДОВА, РЕСПУБЛИКА		0	2.6				
Всего		1585	1495.8	MN МОНГОЛИЯ		5	51.4				
Страны дальнего зарубежья		1109	1026.0	PL ПОЛЬША		357	3369.2				
Страны СНГ		476	469.8	RO РУМЫНИЯ		120	1124.0				
<b>55.06</b> ВОЛОКНА СИНТЕТИЧЕСКИЕ, ПОДВЕРГНУТЫЕ КАРДО-, ГРЕБНЕЧЕСАНИЮ ИЛИ ДРУГОЙ ПОДГОТОВКЕ ДЛЯ ПРЯДЕНИЯ				RS СЕРБИЯ		26	170.6				
T				TJ ТАДЖИКИСТАН		2	8.8				
NK ГОНКОНГ		143	102.4	TM ТУРКМЕНИЯ		1	2.0				
KZ КАЗАХСТАН		34	112.7	TR ТУРЦИЯ		84	547.4				
UA УКРАИНА		0	0.7	UZ УЗБЕКИСТАН		487	3895.1				
000 прочие		18	14.8	UA УКРАИНА		1440	10241.0				
Всего		196	230.6	CZ ЧЕШСКАЯ РЕСПУБЛИКА		18	359.6				
Страны дальнего зарубежья		162	117.1	CH ШВЕЙЦАРИЯ		57	352.2				
Страны СНГ		34	113.4	000 прочие		5	61.7				
<b>55.08</b> НИТКИ ШВЕЙНЫЕ ИЗ ХИМИЧЕСКИХ ВОЛОКОН, РАСФАСОВАННЫЕ ИЛИ НЕ РАСФАСОВАННЫЕ ДЛЯ РОЗНИЧНОЙ ПРОДАЖИ				Всего		3779	28740.8				
T				Страны дальнего зарубежья		1065	9012.5				
KZ КАЗАХСТАН		1	9.8	Страны СНГ		2713	19728.3				
MD МОЛДОВА, РЕСПУБЛИКА		2	12.4	<b>56.02</b> ВОЙЛОК ИЛИ ФЕТР, ПРОПИТАННЫЕ ИЛИ НЕПРОПИТАННЫЕ, С ПОКРЫТИЕМ ИЛИ БЕЗ ПОКРЫТИЯ, ДУБЛИРОВАННЫЕ ИЛИ НЕДУБЛИРОВАННЫЕ							
TM ТУРКМЕНИЯ		10	147.8	T							
UA УКРАИНА		19	91.1	AZ АЗЕРБАЙДЖАН		0	0.5				
000 прочие		3	14.1	GE ГРУЗИЯ		0	0.3				
Всего		36	275.2	KZ КАЗАХСТАН		47	168.1				
Страны дальнего зарубежья		3	14.1	KG КИРГИЗИЯ		0	0.1				
Страны СНГ		33	261.1	TJ ТАДЖИКИСТАН		0	0.8				
<b>55.10</b> ПРЯЖА ИЗ ИСКУССТВЕННЫХ ВОЛОКОН (КРОМЕ ШВЕЙНЫХ НИТОК), НЕ РАСФАСОВАННАЯ ДЛЯ РОЗНИЧНОЙ ПРОДАЖИ				UZ УЗБЕКИСТАН		0	0.6				
T				UA УКРАИНА		80	131.5				
KG КИРГИЗИЯ		46	194.3	000 прочие		3	27.6				
UZ УЗБЕКИСТАН		10	44.5	Всего		131	329.4				
UA УКРАИНА		30	119.3	Страны дальнего зарубежья		3	27.6				
000 прочие		1	4.0	Страны СНГ		128	301.8				
Всего		86	362.1	<b>55.11</b> ПРЯЖА ИЗ ХИМИЧЕСКИХ ВОЛОКОН (КРОМЕ ШВЕЙНЫХ НИТОК), РАСФАСОВАННАЯ ДЛЯ РОЗНИЧНОЙ ПРОДАЖИ							
Страны дальнего зарубежья		1	4.0	T							
Страны СНГ		85	358.1	KZ КАЗАХСТАН		4	37.4				
<b>55.11</b> ПРЯЖА ИЗ ХИМИЧЕСКИХ ВОЛОКОН (КРОМЕ ШВЕЙНЫХ НИТОК), РАСФАСОВАННАЯ ДЛЯ РОЗНИЧНОЙ ПРОДАЖИ				UA УКРАИНА		17	200.3				
T				000 прочие		3	43.4				
KZ КАЗАХСТАН		2	12.7	Всего		24	281.0				
UA УКРАИНА		3	22.0	Страны дальнего зарубежья		3	43.4				
Всего		5	34.7	Страны СНГ		21	237.7				
Страны СНГ		5	34.7	<b>55.12</b> ТКАНИ ИЗ СИНТЕТИЧЕСКИХ ВОЛОКОН, СОДЕРЖАЩИЕ 85 МАС.% ИЛИ БОЛЕЕ ЭТИХ ВОЛОКОН							
<b>55.11</b> ПРЯЖА ИЗ ХИМИЧЕСКИХ ВОЛОКОН (КРОМЕ ШВЕЙНЫХ НИТОК), РАСФАСОВАННАЯ ДЛЯ РОЗНИЧНОЙ ПРОДАЖИ				M2							
T				KZ КАЗАХСТАН		64060	118.5				
KZ КАЗАХСТАН		4	37.4	KG КИРГИЗИЯ		380	1.4				
UA УКРАИНА		3	22.0	MD МОЛДОВА, РЕСПУБЛИКА		1294	6.5				
Всего		5	34.7	AE ОБЪЕДИНЕННЫЕ АРАБСКИЕ ЭМИРАТЫ		497304	350.0				
Страны СНГ		5	34.7	TM ТУРКМЕНИЯ		401	0.5				
<b>55.11</b> ПРЯЖА ИЗ ХИМИЧЕСКИХ ВОЛОКОН (КРОМЕ ШВЕЙНЫХ НИТОК), РАСФАСОВАННАЯ ДЛЯ РОЗНИЧНОЙ ПРОДАЖИ				UA УКРАИНА		8526	61.9				
T				000 прочие		6360	8.0				
KZ КАЗАХСТАН		4	37.4	Всего		578325	546.8				
UA УКРАИНА		17	200.3	Страны дальнего зарубежья		503665	358.0				
000 прочие		3	43.4	Страны СНГ		74661	188.8				
Всего		24	281.0	<b>55.13</b> ТКАНИ ИЗ СИНТЕТИЧЕСКИХ ВОЛОКОН, СОДЕРЖАЩИЕ МЕНЕЕ 85 МАС.% ЭТИХ ВОЛОКОН, СМЕШАННЫЕ В ОСНОВНОМ ИЛИ ИСКЛЮЧИТЕЛЬНО С ХЛОПКОВЫМИ ВОЛОКНАМИ, ИМЕЮЩИЕ ПОВЕРХНОСТНУЮ ПЛОТНОСТЬ НЕ БОЛЕЕ 170 Г/М2							
Страны дальнего зарубежья		3	43.4	M2							
Страны СНГ		21	237.7	KZ КАЗАХСТАН		51329	82.1				
<b>55.12</b> ТКАНИ ИЗ СИНТЕТИЧЕСКИХ ВОЛОКОН, СОДЕРЖАЩИЕ 85 МАС.% ИЛИ БОЛЕЕ ЭТИХ ВОЛОКОН				KG КИРГИЗИЯ		60	0.2				
T				UA УКРАИНА		5734	6.1				
KZ КАЗАХСТАН		4	37.4	000 прочие		13709	7.6				
UA УКРАИНА		17	200.3	Всего		70832	95.9				
000 прочие		3	43.4	Страны дальнего зарубежья		13709	7.6				
Всего		24	281.0	Страны СНГ		57124	88.4				
Страны дальнего зарубежья		3	43.4	<b>55.14</b> ТКАНИ ИЗ СИНТЕТИЧЕСКИХ ВОЛОКОН, СОДЕРЖАЩИЕ МЕНЕЕ 85 МАС.% ЭТИХ ВОЛОКОН, СМЕШАННЫЕ В ОСНОВНОМ ИЛИ ИСКЛЮЧИТЕЛЬНО С ХЛОПКОВЫМИ ВОЛОКНАМИ, ИМЕЮЩИЕ ПОВЕРХНОСТНУЮ ПЛОТНОСТЬ БОЛЕЕ 170 Г/М2							
Страны СНГ		21	237.7	M2							
<b>55.12</b> ТКАНИ ИЗ СИНТЕТИЧЕСКИХ ВОЛОКОН, СОДЕРЖАЩИЕ 85 МАС.% ИЛИ БОЛЕЕ ЭТИХ ВОЛОКОН				AM АРМЕНИЯ		1552	2.6				
T				KZ КАЗАХСТАН		574499	1073.5				
KZ КАЗАХСТАН		4	37.4	TM ТУРКМЕНИЯ		1670	4.0				
UA УКРАИНА		17	200.3	UA УКРАИНА		157849	254.2				
000 прочие		3	43.4								
Всего		24	281.0								
Страны дальнего зарубежья		3	43.4								
Страны СНГ		21	237.7								





Код и наименование страны контрагента	Ед. измерения	Экспорт		Код и наименование страны контрагента	Ед. измерения	Экспорт		Код и наименование страны контрагента	Ед. измерения	Экспорт	
		количество	стоимость			количество	стоимость			количество	стоимость
<b>58.04</b>				<b>58.09</b>				<b>59.03</b>			
ТЮЛЬ И ПРОЧИЕ СЕТЧАТЫЕ ПОЛОТНА, ЗА ИСКЛЮЧЕНИЕМ ТКАНЫХ ПОЛОТЕН, ТРИКОТАЖНЫХ ПОЛОТЕН МАШИННОГО ИЛИ РУЧНОГО ВЯЗАНИЯ; КРУЖЕВА В КУСКЕ, В ЛЕНТАХ ИЛИ В ВИДЕ ОТДЕЛЬНЫХ ОРНАМЕНТОВ, КРОМЕ ПОЛОТЕН ТОВАРНЫХ ПОЗИЦИЙ 6002 - 6006				ТКАНИ ИЗ МЕТАЛЛИЧЕСКИХ НИТЕЙ И ТКАНИ ИЗ МЕТАЛЛИЗОВАННОЙ НИТИ, ИЗ ТОВ. ПОЗ. 5605, ИСПОЛЪЗУЕМЫЕ В ОДЕЖДЕ, ДЛЯ ОБИВКИ МЕБЕЛИ И ДЛЯ АНАЛОГИЧНЫХ ЦЕЛЕЙ, В ДРУГОМ МЕСТЕ НЕ ПОИМЕНОВАННЫЕ				ТЕКСТИЛЬНЫЕ МАТЕРИАЛЫ, ПРОПИТАННЫЕ, С ПОКРЫТИЕМ ИЛИ ДУБЛИРОВАННЫЕ ПЛАСТМАССАМИ, КРОМЕ МАТЕРИАЛОВ ТОВАРНОЙ ПОЗИЦИИ 5902			
	T				T				M2		
AM АРМЕНИЯ		0	0.8	000 прочие		0	26.9	AZ АЗЕРБАЙДЖАН		80984	120.4
KZ КАЗАХСТАН		1	68.0	Всего		0	26.9	AM АРМЕНИЯ		10877	5.2
000 прочие		0	0.6	Страны дальнего зарубежья		0	26.9	KZ КАЗАХСТАН		205342	326.5
Всего		1	69.4					KG КИРГИЗИЯ		1431	9.6
Страны дальнего зарубежья		0	0.6	<b>58.10</b>				MD МОЛДОВА, РЕСПУБЛИКА		18151	29.6
Страны СНГ		1	68.8	ВЫШИВКИ В КУСКЕ, В ЛЕНТАХ ИЛИ В ВИДЕ ОТДЕЛЬНЫХ ОРНАМЕНТОВ				TM ТУРКМЕНИЯ		112	1.9
	T				T			UZ УЗБЕКИСТАН		4817	27.9
000 прочие		0	0.4	KZ КАЗАХСТАН		0	0.1	UA УКРАИНА		363351	542.7
Всего		0	0.4	000 прочие		0	0.3	000 прочие		54495	70.4
Страны дальнего зарубежья		0	0.4	Всего		0	0.4	Всего		739560	1134.1
				Страны дальнего зарубежья		0	0.3	Страны дальнего зарубежья		54495	70.4
				Страны СНГ		0	0.1	Страны СНГ		685064	1063.7
<b>58.05</b>				<b>58.11</b>				<b>59.04</b>			
ТКАННЫЕ ВРУЧНУЮ ГОБЕЛЕНЫ ТИПА ГОБЕЛЕНОВ БЕЛЬГИЙСКИХ, ОБЬЮССОНСКИХ, БОВЭ И АНАЛОГИЧНЫХ ГОБЕЛЕНОВ, ВЫШИТЫЕ ИГЛОЙ, ГОТОВЫЕ ИЛИ НЕГОТОВЫЕ				СТЕГАНЫЕ ТЕКСТИЛЬНЫЕ МАТЕРИАЛЫ В КУСКЕ, СОСТОЯЩИЕ ИЗ ОДНОГО ИЛИ НЕСКОЛЬКИХ СЛОЕВ ТЕКСТИЛЬНЫХ МАТЕРИАЛОВ, СОЕДИНЕННЫХ С МЯГКИМ СЛОЕМ ПРОШИВАНИЕМ ИЛИ ДРУГИМИ СПОСОБОМ, КРОМЕ ВЫШИВОК ИЗ ТОВ. ПОЗ. 5810				ЛИНОЛЕУМ, ВЫКРОЕННЫЙ ИЛИ НЕ ВЫКРОЕННЫЙ ПО ФОРМЕ; НАПОЛНЕННЫЕ ПОКРЫТИЯ НА ТЕКСТИЛЬНУЮ ОСНОВЕ, ВЫКРОЕННЫЕ ИЛИ НЕ ВЫКРОЕННЫЕ ПО ФОРМЕ			
	T				M2				M2		
000 прочие		0	0.4	AZ АЗЕРБАЙДЖАН		37977	53.6	AZ АЗЕРБАЙДЖАН		759322	1629.5
Всего		0	0.4	AM АРМЕНИЯ		3589	4.7	AM АРМЕНИЯ		62738	164.0
Страны дальнего зарубежья		0	0.4	GE ГРУЗИЯ		27750	18.4	KZ КАЗАХСТАН		5962154	12322.9
				KZ КАЗАХСТАН		27985	38.0	KG КИРГИЗИЯ		458650	1063.1
<b>58.06</b>				000 прочие		6623	6.6	MD МОЛДОВА, РЕСПУБЛИКА		95806	176.0
УЗКИЕ ТКАНИ, КРОМЕ ИЗДЕЛИЙ ТОВАРНОЙ ПОЗИЦИИ 5807; УЗКИЕ ТКАНИ БЕЗУТОЧНЫЕ, СКРЕПЛЕННЫЕ СКЛЕИВАНИЕМ (БОЛДЮК)				Всего		103925	121.3	TJ ТАДЖИКИСТАН		345437	717.7
	T			Страны дальнего зарубежья		6623	6.6	TM ТУРКМЕНИЯ		773403	1159.0
AZ АЗЕРБАЙДЖАН		0	3.3	Страны СНГ		97302	114.7	TR ТУРЦИЯ		33618	80.1
AM АРМЕНИЯ		4	6.5	<b>59.01</b>				UZ УЗБЕКИСТАН		2172894	3595.7
KZ КАЗАХСТАН		3	31.8	ТЕКСТИЛЬНЫЕ МАТЕРИАЛЫ, ПРОСМОЛЕННЫЕ ИЛИ НАКРАХМАЛЕННЫЕ, ИСПОЛЪЗУЕМЫЕ ДЛЯ ИЗГОТОВЛЕНИЯ КНИЖНЫХ ПЕРЕПЛЕТОВ ИЛИ АНАЛОГИЧНЫХ ЦЕЛЕЙ; КАЛЪКА; ЗАГРУНТОВАННЫЙ ХОЛСТ ДЛЯ ЖИВОПИСИ; БОРТОВКА И АНАЛОГИЧНЫЕ ЖЕСТКИЕ ТЕКСТИЛЬНЫЕ МАТЕРИАЛЫ ДЛЯ КАРКАСОВ ШЛЯП				UA УКРАИНА		279979	887.5
MD МОЛДОВА, РЕСПУБЛИКА		0	0.8		M2			000 прочие		4066	9.1
TM ТУРКМЕНИЯ		1	5.4	AM АРМЕНИЯ		5703	17.1	Всего		10948067	21804.6
UZ УЗБЕКИСТАН		0	8.1	GE ГРУЗИЯ		359	0.9	Страны дальнего зарубежья		37683	89.2
UA УКРАИНА		36	233.2	KZ КАЗАХСТАН		225	2.0	Страны СНГ		10910384	21715.4
000 прочие		11	111.8	KG КИРГИЗИЯ		102	0.8	<b>59.05</b>			
Всего		55	400.8	MD МОЛДОВА, РЕСПУБЛИКА		317	1.6	НАСТЕННЫЕ ПОКРЫТИЯ ИЗ ТЕКСТИЛЬНЫХ МАТЕРИАЛОВ			
Страны дальнего зарубежья		11	111.8	TM ТУРКМЕНИЯ		605	6.1		M2		
Страны СНГ		45	289.0	UA УКРАИНА		152	1.5	000 прочие		6602	9.2
<b>58.07</b>				000 прочие		1894	9.3	Всего		6602	9.2
ЯРЛЫКИ, ЭМБЛЕМЫ И АНАЛОГИЧНЫЕ ИЗДЕЛИЯ ИЗ ТЕКСТИЛЬНЫХ МАТЕРИАЛОВ, В КУСКАХ, В ЛЕНТАХ ИЛИ ВЫКРОЕННЫЕ ПО ФОРМЕ ИЛИ РАЗМЕРУ, НО НЕ ВЫШИТЫЕ				Всего		9357	39.3	Страны дальнего зарубежья		6602	9.2
	T			Страны дальнего зарубежья		1894	9.3	Страны СНГ		6602	9.2
AM АРМЕНИЯ		1	4.5	Страны СНГ		7463	30.0	<b>59.06</b>			
KZ КАЗАХСТАН		0	2.8	<b>59.02</b>				ТЕКСТИЛЬНЫЕ МАТЕРИАЛЫ ПРОРЕЗИНЕННЫЕ, КРОМЕ МАТЕРИАЛОВ ТОВАРНОЙ ПОЗИЦИИ 5902			
TM ТУРКМЕНИЯ		1	29.0	МАТЕРИАЛЫ КОРДНЫЕ ДЛЯ ШИН ИЗ НЕЙЛОНОВЫХ ИЛИ ПРОЧИХ ПОЛИАМИДНЫХ, ПОЛИЭФИРНЫХ ИЛИ ВИСКОЗНЫХ НИТЕЙ ВЫСОКОЙ ПРОЧНОСТИ					T		
UA УКРАИНА		0	24.0		M2			AZ АЗЕРБАЙДЖАН		4	13.9
000 прочие		0	12.3	IN ИНДИЯ		6450752	5665.0	AM АРМЕНИЯ		22	57.4
Всего		2	72.7	KZ КАЗАХСТАН		3	0.6	GE ГРУЗИЯ		1	4.5
Страны дальнего зарубежья		0	12.3	UA УКРАИНА		885	7.6	KZ КАЗАХСТАН		159	454.2
Страны СНГ		2	60.3	000 прочие		9	0.3	KG КИРГИЗИЯ		1	6.7
<b>58.08</b>				Всего		6451649	5673.4	MD МОЛДОВА, РЕСПУБЛИКА		2	8.0
ТЕСЬМА ПЛЕТЕНАЯ В КУСКЕ; ОТДЕЛОЧНЫЕ МАТЕРИАЛЫ БЕЗ ВЫШИВКИ В КУСКЕ, КРОМЕ ТРИКОТАЖНЫХ МАШИННОГО ИЛИ РУЧНОГО ВЯЗАНИЯ; КИСТОЧКИ, ПОМПОНЫ И АНАЛОГИЧНЫЕ ИЗДЕЛИЯ				Страны дальнего зарубежья		6450761	5665.3	MN МОНГОЛИЯ		22	76.8
	T			Страны СНГ		888	8.1	SY СИРИЙСКАЯ АРАБСКАЯ РЕСПУБЛИКА		3	328.5
AZ АЗЕРБАЙДЖАН		0	0.1	<b>59.07</b>				TJ ТАДЖИКИСТАН		8	11.6
AM АРМЕНИЯ		0	1.5	МАТЕРИАЛЫ КОРДНЫЕ ДЛЯ ШИН ИЗ НЕЙЛОНОВЫХ ИЛИ ПРОЧИХ ПОЛИАМИДНЫХ, ПОЛИЭФИРНЫХ ИЛИ ВИСКОЗНЫХ НИТЕЙ ВЫСОКОЙ ПРОЧНОСТИ				UZ УЗБЕКИСТАН		3	5.3
GE ГРУЗИЯ		0	0.1		M2			UA УКРАИНА		116	584.5
KZ КАЗАХСТАН		2	16.7	IN ИНДИЯ		6450752	5665.0	000 прочие		5	101.6
KG КИРГИЗИЯ		0	0.0	KZ КАЗАХСТАН		3	0.6	Всего		346	1652.9
MD МОЛДОВА, РЕСПУБЛИКА		0	0.1	UA УКРАИНА		885	7.6	Страны дальнего зарубежья		30	506.9
TJ ТАДЖИКИСТАН		0	8.3	000 прочие		9	0.3	Страны СНГ		317	1145.9
TM ТУРКМЕНИЯ		0	9.2	Всего		6451649	5673.4	<b>59.07</b>			
UA УКРАИНА		0	1.8	Страны дальнего зарубежья		6450761	5665.3	ТЕКСТИЛЬНЫЕ МАТЕРИАЛЫ, С ПОКРЫТИЕМ ИЛИ ПРОПИТАННЫЕ ДРУГИМ СПОСОБОМ; РАСПИСАННЫЕ ХОЛСТЫ ДЛЯ ТЕАТРАЛЬНЫХ ДЕКОРАЦИЙ, ХУДОЖЕСТВЕННЫХ СТУДИЙ ИЛИ АНАЛОГИЧНЫЕ			
000 прочие		0	4.1	Страны СНГ		888	8.1		M2		
Всего		3	42.0	<b>59.08</b>				AZ АЗЕРБАЙДЖАН		396	6.7
Страны дальнего зарубежья		0	4.1	МАТЕРИАЛЫ КОРДНЫЕ ДЛЯ ШИН ИЗ НЕЙЛОНОВЫХ ИЛИ ПРОЧИХ ПОЛИАМИДНЫХ, ПОЛИЭФИРНЫХ ИЛИ ВИСКОЗНЫХ НИТЕЙ ВЫСОКОЙ ПРОЧНОСТИ				DE ГЕРМАНИЯ		15972	98.6
Страны СНГ		2	37.9		M2			GE ГРУЗИЯ		15	0.1
								KZ КАЗАХСТАН		147970	189.0
								KG КИРГИЗИЯ		50964	48.8

Код и наименование страны контрагента	Ед. измерения	Экспорт		Код и наименование страны контрагента	Ед. измерения	Экспорт		Код и наименование страны контрагента	Ед. измерения	Экспорт		
		количество	стоимость			количество	стоимость			количество	стоимость	
MD МОЛДОВА, РЕСПУБЛИКА		1371	2.6	UZ УЗБЕКИСТАН		32	564.5	<b>60.06</b> ТРИКОТАЖНЫЕ ПОЛОТНА МАШИННОГО ИЛИ РУЧНОГО ВЯЗАНИЯ ПРОЧИЕ	Т			
TM ТУРКМЕНИЯ		2000	55.6	UA УКРАИНА		199	1886.6			AZ АЗЕРБАЙДЖАН	4	12.5
UZ УЗБЕКИСТАН		1500	10.3	SE ШВЕЦИЯ		46	1680.9			KZ КАЗАХСТАН	0	7.1
UA УКРАИНА		37524	37.1	EE ЭСТОНИЯ		6	72.6			UZ УЗБЕКИСТАН	3	13.0
000 прочие		1420	57.9	000 прочие		22	254.0			UA УКРАИНА	26	165.5
Всего		259132	506.5	Всего		776	8786.5			000 прочие	3	1.8
Страны дальнего зарубежья		17392	156.5	Страны дальнего зарубежья		92	2841.2			Всего	35	199.9
Страны СНГ		241740	350.0	Страны СНГ		684	5945.3			Страны дальнего зарубежья	3	1.8
										Страны СНГ	32	198.1
<b>59.08</b>				<b>60.01</b>				<b>61.01</b>				
ФИТИЛИ ТЕКСТИЛЬНЫЕ, ТКАНЫЕ, ПЛЕТЕННЫЕ ИЛИ ТРИКОТАЖНЫЕ ДЛЯ ЛАМП, КЕРОСИНОК, ЗАЖИГАЛОК И Т.П.; КОЛПАЧКИ ДЛЯ ЛАМП НАКАЛИВАНИЯ И ТРУБЧАТОЕ ТРИКОТАЖНОЕ ПОЛОТНО ДЛЯ ГАЗОВЫХ ГОРЕЛОК, С ПРОПИТКОЙ ИЛИ БЕЗ НЕЕ				ВОРСОВЫЕ ПОЛОТНА, ТРИКОТАЖНЫЕ МАШИННОГО ИЛИ РУЧНОГО ВЯЗАНИЯ, ВКЛЮЧАЯ ДЛИННОВОРСОВЫЕ ПОЛОТНА И МАХРОВЫЕ ПОЛОТНА				ПАЛЬТО, ПОЛУПАЛЬТО, НАКИДКИ, ПЛАЩИ, КУРТКИ (ВКЛЮЧАЯ ЛЫЖНЫЕ), ВЕТРОВКИ, ШТОРМОВКИ И АНАЛОГИЧНЫЕ ИЗДЕЛИЯ ТРИКОТАЖНЫЕ МАШИННОГО ИЛИ РУЧНОГО ВЯЗАНИЯ, МУЖСКИЕ ИЛИ ДЛЯ МАЛЬЧИКОВ, КРОМЕ ИЗДЕЛИЙ ТОВАРНОЙ ПОЗИЦИИ 6103				
	Т				Т				ШТ			
KZ КАЗАХСТАН		0	0.2	AZ АЗЕРБАЙДЖАН		46	239.0	AZ АЗЕРБАЙДЖАН	262	6.7		
KG КИРГИЗИЯ		0	0.0	AM АРМЕНИЯ		1	1.3	AM АРМЕНИЯ	5	0.0		
000 прочие		0	1.1	KZ КАЗАХСТАН		11	72.4	KZ КАЗАХСТАН	1094	40.8		
Всего		0	1.2	UA УКРАИНА		8	3.9	KG КИРГИЗИЯ	61	0.8		
Страны дальнего зарубежья		0	1.1	000 прочие		0	0.1	MD МОЛДОВА, РЕСПУБЛИКА	3	0.2		
Страны СНГ		0	0.2	Всего		66	316.7	TJ ТАДЖИКИСТАН	180	0.5		
				Страны дальнего зарубежья		0	0.1	TM ТУРКМЕНИЯ	10	0.3		
				Страны СНГ		66	316.6	UA УКРАИНА	14487	121.8		
								000 прочие	1278	21.2		
								Всего	17380	192.2		
<b>59.09</b>				<b>60.02</b>				Страны дальнего зарубежья	1278	21.2		
ШЛАНГИ ТЕКСТИЛЬНЫЕ И АНАЛОГИЧНЫЕ ТЕКСТИЛЬНЫЕ ТРУБКИ С ПОДКЛАДКОЙ, ОБШИВКОЙ ИЛИ С ПРИНАДЛЕЖНОСТЯМИ ИЗ ДРУГИХ МАТЕРИАЛОВ ИЛИ БЕЗ НИХ				ТРИКОТАЖНЫЕ ПОЛОТНА МАШИННОГО ИЛИ РУЧНОГО ВЯЗАНИЯ ШИРИНОЙ НЕ БОЛЕЕ 30 СМ, СОДЕРЖАЩИЕ 5 МАС. % ИЛИ БОЛЕЕ ЭЛАСТОМЕРНЫХ ИЛИ РЕЗИНОВЫХ НИТЕЙ, КРОМЕ ПОЛОТЕН ТОВАРНОЙ ПОЗИЦИИ 6001				Страны СНГ	16102	171.0		
	Т				Т							
AZ АЗЕРБАЙДЖАН		1	4.0	GE ГРУЗИЯ		0	0.0	<b>61.02</b>				
AM АРМЕНИЯ		2	10.5	KZ КАЗАХСТАН		0	5.8	ПАЛЬТО, ПОЛУПАЛЬТО, НАКИДКИ, ПЛАЩИ, КУРТКИ (ВКЛЮЧАЯ ЛЫЖНЫЕ), ВЕТРОВКИ, ШТОРМОВКИ И АНАЛОГИЧНЫЕ ИЗДЕЛИЯ ТРИКОТАЖНЫЕ МАШИННОГО ИЛИ РУЧНОГО ВЯЗАНИЯ, ЖЕНСКИЕ ИЛИ ДЛЯ ДЕВОЧЕК, КРОМЕ ИЗДЕЛИЙ ТОВАРНОЙ ПОЗИЦИИ 6104				
IN ИНДИЯ		1	211.5	KG КИРГИЗИЯ		0	0.8		ШТ			
KZ КАЗАХСТАН		166	1456.9	UA УКРАИНА		5	29.6	AZ АЗЕРБАЙДЖАН	109	2.3		
KG КИРГИЗИЯ		1	6.0	000 прочие		0	0.6	DE ГЕРМАНИЯ	4058	63.2		
TJ ТАДЖИКИСТАН		2	4.4	Всего		5	36.9	KZ КАЗАХСТАН	2209	58.7		
TM ТУРКМЕНИЯ		5	20.9	Страны дальнего зарубежья		0	0.6	KG КИРГИЗИЯ	22	0.3		
UZ УЗБЕКИСТАН		1	20.8	Страны СНГ		5	36.3	TM ТУРКМЕНИЯ	20	0.2		
UA УКРАИНА		62	231.4					UA УКРАИНА	39779	323.1		
000 прочие		7	77.7					000 прочие	4237	134.4		
Всего		248	2044.1	<b>60.03</b>				Всего	50434	582.3		
Страны дальнего зарубежья		8	289.2	ТРИКОТАЖНЫЕ ПОЛОТНА МАШИННОГО ИЛИ РУЧНОГО ВЯЗАНИЯ ШИРИНОЙ НЕ БОЛЕЕ 30 СМ, КРОМЕ ТРИКОТАЖНЫХ ПОЛОТЕН ТОВАРНОЙ ПОЗИЦИИ 6001 ИЛИ 6002				Страны дальнего зарубежья	8295	197.7		
Страны СНГ		240	1754.9		Т			Страны СНГ	42139	384.6		
<b>59.10</b>								<b>61.03</b>				
ПРИВОДНЫЕ РЕМНИ, КОНВЕЙЕРНЫЕ ЛЕНТЫ ИЛИ БЕЛТИНГ, ИЗ ТЕКСТИЛ. МАТ-ЛОВ, ПРОПИТАННЫХ ИЛИ НЕТ, С ПОКРЫТИЕМ ИЛИ БЕЗ НЕГО, ДУБЛИРОВАННЫХ ИЛИ НЕТ ПОЛИМЕР. МАТ-МИ ИЛИ АРМИРОВАН. МЕТАЛЛОМ ИЛИ ПРОЧ. МАТ-ЛОМ				KZ КАЗАХСТАН		0	2.1	КОСТЮМЫ, КОМПЛЕКТЫ, ПИДЖАКИ, БЛАЙЗЕРЫ, БРЮКИ, КОМБИНЕЗОНЫ С НАГРУДНИКАМИ И ЛЯМКАМИ, БРИДЖИ И ШОРТЫ (КРОМЕ КУПАЛЬНЫХ) ТРИКОТАЖНЫЕ МАШИННОГО ИЛИ РУЧНОГО ВЯЗАНИЯ, МУЖСКИЕ ИЛИ ДЛЯ МАЛЬЧИКОВ				
	Т			MD МОЛДОВА, РЕСПУБЛИКА		0	0.0		ШТ			
KZ КАЗАХСТАН		3	21.0	UA УКРАИНА		1	4.9	AZ АЗЕРБАЙДЖАН	3967	71.2		
KG КИРГИЗИЯ		1	18.1	000 прочие		0	0.0	AM АРМЕНИЯ	51	0.6		
TJ ТАДЖИКИСТАН		17	0.6	Всего		1	7.1	DE ГЕРМАНИЯ	6110	78.7		
TM ТУРКМЕНИЯ		0	3.3	Страны дальнего зарубежья		0	0.0	ES ИСПАНИЯ	52	73.7		
UZ УЗБЕКИСТАН		0	32.1	Страны СНГ		1	7.1	KZ КАЗАХСТАН	14494	282.4		
UA УКРАИНА		0	6.9					KG КИРГИЗИЯ	209	1.6		
000 прочие		1	11.2	<b>60.04</b>				MD МОЛДОВА, РЕСПУБЛИКА	15	0.5		
Всего		22	93.2	ТРИКОТАЖНЫЕ ПОЛОТНА МАШИННОГО ИЛИ РУЧНОГО ВЯЗАНИЯ ШИРИНОЙ БОЛЕЕ 30 СМ, СОДЕРЖАЩИЕ 5 МАС. % ИЛИ БОЛЕЕ ЭЛАСТОМЕРНЫХ ИЛИ РЕЗИНОВЫХ НИТЕЙ, КРОМЕ ПОЛОТЕН ТОВАРНОЙ ПОЗИЦИИ 6001				NL НИДЕРЛАНДЫ	6838	98.2		
Страны дальнего зарубежья		1	11.2		Т			UZ УЗБЕКИСТАН	138	1.6		
Страны СНГ		21	81.9					UA УКРАИНА	6993	31.6		
								SE ШВЕЦИЯ	7938	134.7		
								000 прочие	2317	46.7		
								Всего	49122	821.6		
<b>59.11</b>								Страны дальнего зарубежья	23255	432.0		
ТЕКСТИЛЬНЫЕ МАТЕРИАЛЫ И ИЗДЕЛИЯ ДЛЯ ТЕХНИЧЕСКИХ ЦЕЛЕЙ, УПОМЯНУТЫЕ В ПРИМЕЧАНИИ 7 К ДАННОЙ ГРУППЕ				UZ УЗБЕКИСТАН		10	74.4	Страны СНГ	25867	389.6		
	Т			000 прочие		0	1.1					
AZ АЗЕРБАЙДЖАН		6	34.7	Всего		10	75.6					
AM АРМЕНИЯ		4	32.7	Страны дальнего зарубежья		0	1.1					
GE ГРУЗИЯ		0	0.1	Страны СНГ		10	74.4					
IN ИНДИЯ		0	60.7									
IR ИРАН, ИСЛАМСКАЯ РЕСПУБЛИКА		1	70.3	<b>60.05</b>								
IT ИТАЛИЯ		3	285.2	ПОЛОТНА ОСНОВОВЯЗАНЫЕ (ВКЛЮЧАЯ ВЯЗАНЫЕ НА ТРИКОТАЖНЫХ МАШИНАХ ДЛЯ ИЗГОТОВЛЕНИЯ ГАЛУНОВ), КРОМЕ ТРИКОТАЖНЫХ ПОЛОТЕН ТОВАРНЫХ ПОЗИЦИЙ 6001 - 6004								
KZ КАЗАХСТАН		154	1602.7		Т							
KG КИРГИЗИЯ		3	37.5									
CN КИТАЙ		1	82.3	KZ КАЗАХСТАН		43	114.3					
SU КУБА		4	66.1	UA УКРАИНА		90	129.4					
MD МОЛДОВА, РЕСПУБЛИКА		3	58.8	000 прочие		3	6.9					
MN МОНГОЛИЯ		9	67.9	Всего		136	250.6					
PL ПОЛЬША		1	201.3	Страны дальнего зарубежья		3	6.9					
TJ ТАДЖИКИСТАН		0	0.8	Страны СНГ		133	243.7					
TM ТУРКМЕНИЯ		281	1726.9									



Код и наименование страны контрагента	Ед. измерения	Экспорт		Код и наименование страны контрагента	Ед. измерения	Экспорт		Код и наименование страны контрагента	Ед. измерения	Экспорт	
		количество	стоимость			количество	стоимость			количество	стоимость
<b>61.16</b> ПЕРЧАТКИ, РУКАВИЦЫ И МИТЕНКИ ТРИКОТАЖНЫЕ МАШИННОГО ИЛИ РУЧНОГО ВЯЗАНИЯ				TJ ТАДЖИКИСТАН		96	1.8	LT ЛИТВА		1881	57.8
				TM ТУРКМЕНИЯ		3	0.0	MD МОЛДОВА, РЕСПУБЛИКА		198	11.0
				TR ТУРЦИЯ		913	102.6	TJ ТАДЖИКИСТАН		5500	50.2
				UZ УЗБЕКИСТАН		30	0.1	TM ТУРКМЕНИЯ		854	6.6
	ПАР			UA УКРАИНА		26270	281.3	UZ УЗБЕКИСТАН		5387	13.5
AZ АЗЕРБАЙДЖАН		5044	13.7	FI ФИНЛЯНДИЯ		39041	1043.6	000 прочие		7524	171.8
AM АРМЕНИЯ		3580	14.4	FR ФРАНЦИЯ		299	263.9	Всего		65299	510.3
KZ КАЗАХСТАН		578914	209.5	OS ЮЖНАЯ ОСЕТИЯ		1967	73.1	Страны дальнего зарубежья		42080	328.1
KG КИРГИЗИЯ		200	0.1	000 прочие		6831	137.7	Страны СНГ		23219	182.2
MD МОЛДОВА, РЕСПУБЛИКА		28324	8.9	Всего		150033	20038.4				
TJ ТАДЖИКИСТАН		250	0.0	Страны дальнего зарубежья		103806	18716.8				
TM ТУРКМЕНИЯ		5350	6.4	Страны СНГ		46227	1321.6				
UZ УЗБЕКИСТАН		8696	8.7	<b>62.03</b> КОСТЮМЫ, КОМПЛЕКТЫ, ПИДЖАКИ, БЛАЙЗЕРЫ, БРЮКИ, КОМБИНЕЗОНЫ С НАГРУДНИКАМИ И ЛЯМКАМИ, БРИДЖИ И ШОРТЫ (КРОМЕ КУПАЛЬНЫХ) МУЖСКИЕ ИЛИ ДЛЯ МАЛЬЧИКОВ				<b>62.06</b> БЛУЗКИ, БЛУЗЫ И БЛУЗОНЫ ЖЕНСКИЕ ИЛИ ДЛЯ ДЕВОЧЕК			
UA УКРАИНА		55980	19.7								
000 прочие		33003	94.5								
Всего		719341	375.9								
Страны дальнего зарубежья		33003	94.5								
Страны СНГ		686338	281.4								
<b>61.17</b> ПРИНАДЛЕЖНОСТИ К ОДЕЖДЕ ТРИКОТАЖНЫЕ МАШИННОГО ИЛИ РУЧНОГО ВЯЗАНИЯ ГОТОВЫЕ ПРОЧИЕ; ЧАСТИ ОДЕЖДЫ ИЛИ ПРИНАДЛЕЖНОСТЕЙ К ОДЕЖДЕ ТРИКОТАЖНЫЕ МАШИННОГО ИЛИ РУЧНОГО ВЯЗАНИЯ											
	ПАР										
AZ АЗЕРБАЙДЖАН		0	5.9								
AM АРМЕНИЯ		0	2.4								
GE ГРУЗИЯ		0	1.8								
KZ КАЗАХСТАН		8	175.5								
KG КИРГИЗИЯ		0	6.4								
MD МОЛДОВА, РЕСПУБЛИКА		0	7.0								
UZ УЗБЕКИСТАН		0	0.0								
UA УКРАИНА		1	33.7								
000 прочие		2	116.0								
Всего		12	348.7								
Страны дальнего зарубежья		2	116.0								
Страны СНГ		9	232.8								
<b>62.01</b> ПАЛЬТО, ПОЛУПАЛЬТО, НАКИДКИ, ПЛАЩИ, КУРТКИ (ВКЛЮЧАЯ ЛЫЖНЫЕ), ВЕТРОВКИ, ШТОРМОВКИ И АНАЛОГИЧНЫЕ ИЗДЕЛИЯ МУЖСКИЕ ИЛИ ДЛЯ МАЛЬЧИКОВ, КРОМЕ ИЗДЕЛИЙ ТОВАРНОЙ ПОЗИЦИИ 6203											
	ПАР										
AZ АЗЕРБАЙДЖАН		0	5.9								
AM АРМЕНИЯ		0	2.4								
GE ГРУЗИЯ		0	1.8								
KZ КАЗАХСТАН		8	175.5								
KG КИРГИЗИЯ		0	6.4								
MD МОЛДОВА, РЕСПУБЛИКА		0	7.0								
UZ УЗБЕКИСТАН		0	0.0								
UA УКРАИНА		1	33.7								
000 прочие		2	116.0								
Всего		12	348.7								
Страны дальнего зарубежья		2	116.0								
Страны СНГ		9	232.8								
<b>62.02</b> ПАЛЬТО, ПОЛУПАЛЬТО, НАКИДКИ, ПЛАЩИ, КУРТКИ (ВКЛЮЧАЯ ЛЫЖНЫЕ), ВЕТРОВКИ, ШТОРМОВКИ И АНАЛОГИЧНЫЕ ИЗДЕЛИЯ ЖЕНСКИЕ ИЛИ ДЛЯ ДЕВОЧЕК, КРОМЕ ИЗДЕЛИЙ ТОВАРНОЙ ПОЗИЦИИ 6204											
	ПАР										
AZ АЗЕРБАЙДЖАН		0	5.9								
AM АРМЕНИЯ		0	2.4								
GE ГРУЗИЯ		0	1.8								
KZ КАЗАХСТАН		8	175.5								
KG КИРГИЗИЯ		0	6.4								
MD МОЛДОВА, РЕСПУБЛИКА		0	7.0								
UZ УЗБЕКИСТАН		0	0.0								
UA УКРАИНА		1	33.7								
000 прочие		2	116.0								
Всего		12	348.7								
Страны дальнего зарубежья		2	116.0								
Страны СНГ		9	232.8								
<b>62.03</b> ПАЛЬТО, ПОЛУПАЛЬТО, НАКИДКИ, ПЛАЩИ, КУРТКИ (ВКЛЮЧАЯ ЛЫЖНЫЕ), ВЕТРОВКИ, ШТОРМОВКИ И АНАЛОГИЧНЫЕ ИЗДЕЛИЯ МУЖСКИЕ ИЛИ ДЛЯ МАЛЬЧИКОВ, КРОМЕ ИЗДЕЛИЙ ТОВАРНОЙ ПОЗИЦИИ 6203											
	ПАР										
AZ АЗЕРБАЙДЖАН		0	5.9								
AM АРМЕНИЯ		0	2.4								
GE ГРУЗИЯ		0	1.8								
KZ КАЗАХСТАН		8	175.5								
KG КИРГИЗИЯ		0	6.4								
MD МОЛДОВА, РЕСПУБЛИКА		0	7.0								
UZ УЗБЕКИСТАН		0	0.0								
UA УКРАИНА		1	33.7								
000 прочие		2	116.0								
Всего		12	348.7								
Страны дальнего зарубежья		2	116.0								
Страны СНГ		9	232.8								
<b>62.04</b> ПАЛЬТО, ПОЛУПАЛЬТО, НАКИДКИ, ПЛАЩИ, КУРТКИ (ВКЛЮЧАЯ ЛЫЖНЫЕ), ВЕТРОВКИ, ШТОРМОВКИ И АНАЛОГИЧНЫЕ ИЗДЕЛИЯ ЖЕНСКИЕ ИЛИ ДЛЯ ДЕВОЧЕК, КРОМЕ ИЗДЕЛИЙ ТОВАРНОЙ ПОЗИЦИИ 6204											
	ПАР										
AZ АЗЕРБАЙДЖАН		0	5.9								
AM АРМЕНИЯ		0	2.4								
GE ГРУЗИЯ		0	1.8								
KZ КАЗАХСТАН		8	175.5								
KG КИРГИЗИЯ		0	6.4								
MD МОЛДОВА, РЕСПУБЛИКА		0	7.0								
UZ УЗБЕКИСТАН		0	0.0								
UA УКРАИНА		1	33.7								
000 прочие		2	116.0								
Всего		12	348.7								
Страны дальнего зарубежья		2	116.0								
Страны СНГ		9	232.8								
<b>62.05</b> РУБАШКИ МУЖСКИЕ ИЛИ ДЛЯ МАЛЬЧИКОВ											
	ПАР										
AT АВСТРИЯ		15295	16637.6								
AZ АЗЕРБАЙДЖАН		374	9.6								
AM АРМЕНИЯ		411	26.6								
DE ГЕРМАНИЯ		9462	162.2								
KZ КАЗАХСТАН		18448	976.5								
KG КИРГИЗИЯ		313	6.8								
LV ЛАТВИЯ		23503	184.3								
MD МОЛДОВА, РЕСПУБЛИКА		282	18.9								
NL НИДЕРЛАНДЫ		6495	111.9								
<b>62.06</b> МАЙКИ И НАТЕЛЬНЫЕ ФУФАЙКИ ПРОЧИЕ, КАЛЬСОНЫ, ТРУСЫ, НОЧНЫЕ СОРОЧКИ, ПИЖАМЫ, КУПАЛЬНЫЕ ХАЛАТЫ, ДОМАШНИЕ ХАЛАТЫ И АНАЛОГИЧНЫЕ ИЗДЕЛИЯ МУЖСКИЕ ИЛИ ДЛЯ МАЛЬЧИКОВ											
	ПАР										
AZ АЗЕРБАЙДЖАН		0	2.9								
KZ КАЗАХСТАН		1	12.8								
KG КИРГИЗИЯ		0	1.4								
UA УКРАИНА		0	4.4								
EE ЭСТОНИЯ		6	62.0								
000 прочие		2	41.4								
Всего		9	124.9								
Страны дальнего зарубежья		8	103.4								
Страны СНГ		1	21.5								
<b>62.07</b> МАЙКИ И НАТЕЛЬНЫЕ ФУФАЙКИ ПРОЧИЕ, КАЛЬСОНЫ, ТРУСЫ, НОЧНЫЕ СОРОЧКИ, ПИЖАМЫ, КУПАЛЬНЫЕ ХАЛАТЫ, ДОМАШНИЕ ХАЛАТЫ И АНАЛОГИЧНЫЕ ИЗДЕЛИЯ ЖЕНСКИЕ ИЛИ ДЛЯ ДЕВОЧЕК											
	ПАР										
AZ АЗЕРБАЙДЖАН		0	2.9								
KZ КАЗАХСТАН		1	12.8								
KG КИРГИЗИЯ		0	1.4								
UA УКРАИНА		0	4.4								
EE ЭСТОНИЯ		6	62.0								
000 прочие		2	41.4								
Всего		9	124.9								
Страны дальнего зарубежья		8	103.4								
Страны СНГ		1	21.5								
<b>62.08</b> ДЕТСКАЯ ОДЕЖДА И ПРИНАДЛЕЖНОСТИ К ДЕТСКОЙ ОДЕЖДЕ											
	ПАР										
AZ АЗЕРБАЙДЖАН		0	0.6								
KZ КАЗАХСТАН		5	84.4								
KG КИРГИЗИЯ		0	0.4								
MD МОЛДОВА, РЕСПУБЛИКА		0	0.1								
TM ТУРКМЕНИЯ		0	0.3								
UA УКРАИНА		8	236.1								
000 прочие		1	19.7								
Всего		14	341.5								
Страны дальнего зарубежья		1	19.7								
Страны СНГ		13	321.8								











Код и наименование страны контрагента	Ед. измерения	Экспорт		Код и наименование страны контрагента	Ед. измерения	Экспорт		Код и наименование страны контрагента	Ед. измерения	Экспорт		
		количество	стоимость			количество	стоимость			количество	стоимость	
<b>68.12</b> ВОЛОКНО АСБЕСТОВОЕ ОБРАБОТАННОЕ; СМЕСИ НА ОСНОВЕ АСБЕСТА ИЛИ АСБЕСТА И КАРБОНАТА МАГНИЯ; ИЗДЕЛИЯ ИЗ ЭТИХ СМЕСЕЙ ИЛИ ИЗ АСБЕСТА (НАПРИМЕР, НИТИ, ТКАНИ, ОДЕЖДА, ГОЛОВНЫЕ УБОРЫ, ОБУВЬ, ПРОКЛАДКИ), АРМИРОВАННЫЕ ИЛИ НЕАРМИРОВАННЫЕ, КРОМЕ ТОВАРОВ ТОВАРНОЙ ПОЗИЦИИ 6811 ИЛИ 6813				<b>68.15</b> ИЗДЕЛИЯ ИЗ КАМНЯ ИЛИ ДРУГИХ МИНЕРАЛЬНЫХ ВЕЩЕСТВ (ВКЛЮЧАЯ УГЛЕРОДНЫЕ ВОЛОКНА, ИЗДЕЛИЯ ИЗ УГЛЕРОДНЫХ ВОЛОКОН И ИЗДЕЛИЯ ИЗ ТОРФА), В ДРУГОМ МЕСТЕ НЕ ПОИМЕНОВАННЫЕ ИЛИ НЕ ВКЛЮЧЕННЫЕ				<b>69.03</b> ПРОЧИЕ ОГНЕУПОРНЫЕ КЕРАМИЧЕСКИЕ ИЗДЕЛИЯ (НАПРИМЕР, РЕТОРТЫ, ТИГЛИ, МУФЕЛИ, НАСАДКИ, ЗАГЛУШКИ, ПОДПОРКИ, ПРОБИРНЫЕ ЧАШКИ, ТРУБЫ, ТРУБКИ, КОЖУХИ, ПРУТКИ, СТЕРЖНИ), КРОМЕ ИЗДЕЛИЙ ИЗ КРЕМНЕЗЕМистой КАМЕННОЙ МУКИ ИЛИ АНАЛОГИЧНЫХ КРЕМНЕЗЕМИСТЫХ ПОРОД				
Т				Т				Т				
AZ	АЗЕРБАЙДЖАН	75	163.2	AZ	АЗЕРБАЙДЖАН	20	20.7	AZ	АЗЕРБАЙДЖАН	0	3.5	
AM	АРМЕНИЯ	50	154.3	AM	АРМЕНИЯ	0	187.7	AM	АРМЕНИЯ	1	17.3	
GE	ГРУЗИЯ	10	47.0	BG	БОЛГАРИЯ	0	132.4	GE	ГРУЗИЯ	0	3.1	
KZ	КАЗАХСТАН	2082	3626.6	BR	БРАЗИЛИЯ	0	230.0	KZ	КАЗАХСТАН	757	581.3	
KG	КИРГИЗИЯ	46	82.7	IN	ИНДИЯ	1	841.3	KG	КИРГИЗИЯ	7	30.2	
CN	КИТАЙ	5400	1579.8	IR	ИРАН, ИСЛАМСКАЯ РЕСПУБЛИКА	1	223.4	LV	ЛАТВИЯ	63	182.6	
MD	МОЛДОВА, РЕСПУБЛИКА	35	72.4	KZ	КАЗАХСТАН	477	632.8	GB	СОЕДИНЕННОЕ КОРОЛЕВСТВО	0	111.1	
MN	МОНГОЛИЯ	68	174.8	KG	КИРГИЗИЯ	0	17.4	UZ	УЗБЕКИСТАН	108	464.0	
TJ	ТАДЖИКИСТАН	53	88.2	CN	КИТАЙ	0	86.5	UA	УКРАИНА	627	1417.2	
TM	ТУРКМЕНИЯ	72	213.1	KR	КОРЕЯ, РЕСПУБЛИКА	0	323.4	000	прочие	103	145.2	
TR	ТУРЦИЯ	62	160.2	LT	ЛИТВА	1	89.6	Всего		1666	2955.5	
UZ	УЗБЕКИСТАН	447	1036.9	MD	МОЛДОВА, РЕСПУБЛИКА	0	13.5	Страны дальнего зарубежья		166	438.9	
UA	УКРАИНА	1625	2172.5	SK	СЛОВАКИЯ	0	178.6	Страны СНГ		1500	2516.6	
000	прочие	68	312.4	GB	СОЕДИНЕННОЕ КОРОЛЕВСТВО	12	68.9					
Всего		10094	9884.1	UZ	УЗБЕКИСТАН	5	140.8					
Страны дальнего зарубежья		5598	2227.2	UA	УКРАИНА	25444	11855.6	<b>69.04</b> КИРПИЧИ СТРОИТЕЛЬНЫЕ, БЛОКИ ДЛЯ ПОЛОВ, КАМНИ КЕРАМИЧЕСКИЕ НЕСУЩИЕ ИЛИ ДЛЯ ЗАПОЛНЕНИЯ БАЛОЧНЫХ КОНСТРУКЦИЙ И АНАЛОГИЧНЫЕ ИЗДЕЛИЯ ИЗ КЕРАМИКИ				
Страны СНГ		4496	7656.9	CZ	ЧЕШСКАЯ РЕСПУБЛИКА	0	170.3					
				EE	ЭСТОНИЯ	49	288.4					
				000	прочие	42	179.3					
				Всего		26052	15680.6					
				Страны дальнего зарубежья		106	2812.1					
				Страны СНГ		25946	12868.5					
<b>68.13</b> ФРИКЦИОННЫЕ МАТЕРИАЛЫ И ИЗДЕЛИЯ ИЗ НИХ (НАПРИМЕР, ЛИСТЫ, РУЛОНЫ, ЛЕНТЫ, СЕКМЕНТЫ, ДИСКИ, ШАЙБЫ, ПРОКЛАДКИ) НЕСМОНТИРОВАННЫЕ, ИСПОЛЬЗУЕМЫЕ ДЛЯ ТОРМОЗОВ, СЦЕПЛЕНИЙ ИЛИ АНАЛОГИЧНЫХ УСТРОЙСТВ, НА ОСНОВЕ АСБЕСТА, ДРУГИХ МИНЕРАЛЬНЫХ ВЕЩЕСТВ ИЛИ ЦЕЛЛЮЛОЗЫ, СОВМЕСТНО С ТЕКСТИЛЕМ ИЛИ ДРУГИМИ МАТЕРИАЛАМИ ЛИБО БЕЗ НИХ				<b>69.01</b> КИРПИЧИ, БЛОКИ, ПЛИТКИ И ДРУГИЕ КЕРАМИЧЕСКИЕ ИЗДЕЛИЯ ИЗ КРЕМНЕЗЕМистой МУКИ(НАПРИМЕР, ИЗ КИЗЕЛЬГУРА, ТРИПОЛИТА ИЛИ ДИАТОМИТА)								
Т				Т				Т				
AZ	АЗЕРБАЙДЖАН	109	263.1	DE	ГЕРМАНИЯ	2182	1691.6	AB	АБХАЗИЯ	1004	101.2	
AM	АРМЕНИЯ	32	87.2	KZ	КАЗАХСТАН	718	447.4	AZ	АЗЕРБАЙДЖАН	236	29.8	
GE	ГРУЗИЯ	3	21.7	GB	СОЕДИНЕННОЕ КОРОЛЕВСТВО	184	111.7	AM	АРМЕНИЯ	62	33.0	
IN	ИНДИЯ	2	710.1	TJ	ТАДЖИКИСТАН	705	435.9	KZ	КАЗАХСТАН	34344	3527.8	
KZ	КАЗАХСТАН	195	858.4	UA	УКРАИНА	278	173.2	KG	КИРГИЗИЯ	135	68.3	
KG	КИРГИЗИЯ	27	61.9	EE	ЭСТОНИЯ	111	69.4	UZ	УЗБЕКИСТАН	444	89.7	
MD	МОЛДОВА, РЕСПУБЛИКА	1	0.9	000	прочие	87	66.5	000	прочие	136	16.4	
SY	СИРИЙСКАЯ АРАБСКАЯ РЕСПУБЛИКА	3	134.0	Всего		4265	2995.7	Всего		36361	3866.3	
TJ	ТАДЖИКИСТАН	37	54.8	Страны дальнего зарубежья		2564	1939.2	Страны дальнего зарубежья		1141	117.7	
TM	ТУРКМЕНИЯ	1	5.7	Страны СНГ		1701	1056.5	Страны СНГ		35220	3748.6	
UZ	УЗБЕКИСТАН	127	464.4	<b>69.02</b> КИРПИЧИ ОГНЕУПОРНЫЕ, БЛОКИ, ПЛИТКИ И АНАЛОГИЧНЫЕ ОГНЕУПОРНЫЕ КЕРАМИЧЕСКИЕ СТРОИТЕЛЬНЫЕ МАТЕРИАЛЫ, КРОМЕ ИЗДЕЛИЙ ИЗ КРЕМНЕЗЕМистой КАМЕННОЙ МУКИ ИЛИ АНАЛОГИЧНЫХ КРЕМНЕЗЕМИСТЫХ ПОРОД								
UA	УКРАИНА	387	885.7									
000	прочие	57	212.8									
Всего		981	3760.7									
Страны дальнего зарубежья		62	1056.9									
Страны СНГ		919	2703.8									
<b>68.14</b> СЛЮДА ОБРАБОТАННАЯ И ИЗДЕЛИЯ ИЗ НЕЕ, ВКЛЮЧАЯ АГЛОМЕРИРОВАННУЮ ИЛИ РЕГЕНЕРИРОВАННУЮ СЛЮДУ, НА БУМАЖНОЙ, КАРТОННОЙ ИЛИ ДРУГОЙ ОСНОВЕ ИЛИ БЕЗ НЕЕ												
Т				Т				Т				
AZ	АЗЕРБАЙДЖАН	3	97.5	AZ	АЗЕРБАЙДЖАН	296	115.0	AB	АБХАЗИЯ	27610	251.5	
AM	АРМЕНИЯ	1	29.0	AL	АЛБАНИЯ	289	133.1	AZ	АЗЕРБАЙДЖАН	25898	330.5	
BE	БЕЛЬГИЯ	29	320.9	AM	АРМЕНИЯ	416	159.0	AO	АНГОЛА	50	53.1	
GE	ГРУЗИЯ	1	45.4	GN	ГВИНЕЯ	478	95.6	AM	АРМЕНИЯ	8846	113.0	
IR	ИРАН, ИСЛАМСКАЯ РЕСПУБЛИКА	5	81.0	DE	ГЕРМАНИЯ	100	481.0	BG	БОЛГАРИЯ	5492	62.6	
KZ	КАЗАХСТАН	40	921.3	IN	ИНДИЯ	1	54.6	KZ	КАЗАХСТАН	1804677	11016.4	
LV	ЛАТВИЯ	22	300.7	KZ	КАЗАХСТАН	68222	17810.6	KG	КИРГИЗИЯ	59394	416.4	
MD	МОЛДОВА, РЕСПУБЛИКА	2	24.1	KG	КИРГИЗИЯ	957	329.9	LV	ЛАТВИЯ	8662	80.3	
UZ	УЗБЕКИСТАН	23	451.3	LV	ЛАТВИЯ	3789	1080.2	MD	МОЛДОВА, РЕСПУБЛИКА	66734	241.8	
UA	УКРАИНА	271	3581.4	LT	ЛИТВА	2302	387.2	UZ	УЗБЕКИСТАН	43341	124.9	
CZ	ЧЕШСКАЯ РЕСПУБЛИКА	4	56.5	MN	МОНГОЛИЯ	761	414.9	UA	УКРАИНА	71522	664.2	
000	прочие	6	153.9	PL	ПОЛЬША	328	264.5	000	прочие	8373	75.0	
Всего		406	6063.1	GB	СОЕДИНЕННОЕ КОРОЛЕВСТВО	147	105.4	Всего		2128800	13429.5	
Страны дальнего зарубежья		66	913.1	TJ	ТАДЖИКИСТАН	6006	1366.2	Страны дальнего зарубежья		48387	522.4	
Страны СНГ		340	5150.0	TM	ТУРКМЕНИЯ	2346	2258.8	Страны СНГ		2080413	12907.1	
				UZ	УЗБЕКИСТАН	7578	4803.9					
				UA	УКРАИНА	14087	8030.9					
				FI	ФИНЛЯНДИЯ	2711	547.3					
				SE	ШВЕЦИЯ	123	68.4					
				EE	ЭСТОНИЯ	2691	584.6					
				000	прочие	79	61.1					
				Всего		113707	39152.4					
				Страны дальнего зарубежья		13800	4277.9					
				Страны СНГ		99908	34874.4					

Код и наименование страны контрагента	Ед. измерения	Экспорт		Код и наименование страны контрагента	Ед. измерения	Экспорт		Код и наименование страны контрагента	Ед. измерения	Экспорт	
		количество	стоимость			количество	стоимость			количество	стоимость
<b>69.08</b>				DE	ГЕРМАНИЯ	4	68.7	<b>70.02</b>			
ПЛИТЫ ДЛЯ МОЩЕНИЯ, ПЛИТКИ				KZ	КАЗАХСТАН	235	556.9	СТЕКЛО В ФОРМЕ ШАРОВ (КРОМЕ МИКРОСФЕР			
ОБЛИЦОВочные для полов, печей,				KG	КИРГИЗИЯ	0	1.7	ТОВАРНОЙ ПОЗИЦИИ 7018), ПРУТКОВ ИЛИ			
КАМИНОВ ИЛИ СТЕН КЕРАМИЧЕСКИЕ				MD	МОЛДОВА, РЕСПУБЛИКА	1	26.2	ТРУБОК, НЕОБРАБОТАННОЕ			
ГЛАЗУРОВАННЫЕ; КУБИКИ КЕРАМИЧЕСКИЕ				PL	ПОЛЬША	11	160.0		T		
ГЛАЗУРОВАННЫЕ ДЛЯ МОЗАИЧНЫХ РАБОТ И				US	СОЕДИНЕННЫЕ ШТАТЫ	7	97.4				
АНАЛОГИЧНЫЕ ИЗДЕЛИЯ, НА ОСНОВЕ ИЛИ БЕЗ				TJ	ТАДЖИКИСТАН	0	0.2				
НЕЕ				TM	ТУРКМЕНИЯ	77	254.2	DE	ГЕРМАНИЯ	2	159.5
	M2			UZ	УЗБЕКИСТАН	46	43.8	KZ	КАЗАХСТАН	5	34.5
AB	АБХАЗИЯ	139153	1011.7	UA	УКРАИНА	39	271.9	KG	КИРГИЗИЯ	0	2.9
AZ	АЗЕРБАЙДЖАН	1078015	6265.4	EE	ЭСТОНИЯ	2	74.9	LV	ЛАТВИЯ	254	451.8
AM	АРМЕНИЯ	72374	591.8	000	прочие	17	234.1	UZ	УЗБЕКИСТАН	0	18.9
KZ	КАЗАХСТАН	5939492	36924.8	Всего		907	2750.8	UA	УКРАИНА	239	126.1
KG	КИРГИЗИЯ	348504	2429.6	Страны дальнего зарубежья		41	635.1	000	прочие	0	9.6
CN	КИТАЙ	5303	66.0	Страны СНГ		866	2115.6	Всего		500	803.2
LV	ЛАТВИЯ	23254	169.0	<b>69.12</b>				Страны дальнего зарубежья		256	620.8
MD	МОЛДОВА, РЕСПУБЛИКА	124395	731.3	ПОСУДА СТОЛОВАЯ, КУХОННАЯ И ПРОЧИЕ				Страны СНГ		244	182.4
MN	МОНГОЛИЯ	16882	172.4	ХОЗЯЙСТВЕННЫЕ И ТУАЛЕТНЫЕ ИЗДЕЛИЯ ИЗ				<b>70.03</b>			
TJ	ТАДЖИКИСТАН	51715	363.6	КЕРАМИКИ, КРОМЕ ФАРФОРА				СТЕКЛО ЛИТОЕ И ПРОКАТНОЕ, ЛИСТОВОЕ ИЛИ			
TM	ТУРКМЕНИЯ	10737	129.9		T			ПРОФИЛИРОВАННОЕ, ИМЕЮЩЕЕ ИЛИ НЕ			
UZ	УЗБЕКИСТАН	739189	2581.3					ИМЕЮЩЕЕ ПОГЛОЩАЮЩИЙ, ОТРАЖАЮЩИЙ			
UA	УКРАИНА	986319	7284.6					ИЛИ НЕОТРАЖАЮЩИЙ СЛОЙ, НО НЕ			
000	прочие	9682	103.7					ОБРАБОТАННОЕ КАКИМ-ЛИБО ИНЫМ			
Всего		9545015	58825.2	AZ	АЗЕРБАЙДЖАН	352	254.2	СПОСОБОМ			
Страны дальнего зарубежья		194275	1522.8	AM	АРМЕНИЯ	7	6.1		M2		
Страны СНГ		9350741	57302.4	GE	ГРУЗИЯ	82	59.0	AZ	АЗЕРБАЙДЖАН	22	0.4
				KZ	КАЗАХСТАН	164	252.0	KZ	КАЗАХСТАН	5995	24.5
				KG	КИРГИЗИЯ	3	10.9	TJ	ТАДЖИКИСТАН	1	0.0
				MD	МОЛДОВА, РЕСПУБЛИКА	2	8.1	UA	УКРАИНА	13	0.1
				TJ	ТАДЖИКИСТАН	0	0.1	000	прочие	1495	11.0
				TM	ТУРКМЕНИЯ	0	0.5	Всего		7526	36.0
				UA	УКРАИНА	27	58.0	Страны дальнего зарубежья		1495	11.0
				000	прочие	51	107.8	Страны СНГ		6031	25.0
				Всего		688	756.7	<b>70.04</b>			
				Страны дальнего зарубежья		51	107.8	СТЕКЛО ТЯНУТОЕ И ВЫДУВНОЕ, В ЛИСТАХ,			
				Страны СНГ		637	648.9	ИМЕЮЩЕЕ ИЛИ НЕ ИМЕЮЩЕЕ			
				<b>69.13</b>				ПОГЛОЩАЮЩИЙ, ОТРАЖАЮЩИЙ ИЛИ			
				СТАТУЭТКИ И ПРОЧИЕ ДЕКОРАТИВНЫЕ				НЕОТРАЖАЮЩИЙ СЛОЙ, НО НЕ ОБРАБОТАННОЕ			
				ИЗДЕЛИЯ ИЗ КЕРАМИКИ				КАКИМ-ЛИБО ИНЫМ СПОСОБОМ			
					T						
				VN	ВЬЕТНАМ	0	232.8				
				DE	ГЕРМАНИЯ	0	67.8				
				KZ	КАЗАХСТАН	34	89.2				
				KG	КИРГИЗИЯ	0	1.2				
				MD	МОЛДОВА, РЕСПУБЛИКА	1	9.6				
				GB	СОЕДИНЕННОЕ						
				КОРОЛЕВСТВО	14	341.4					
				TM	ТУРКМЕНИЯ	0	20.9				
				UZ	УЗБЕКИСТАН	8	32.7				
				UA	УКРАИНА	36	67.6				
				000	прочие	2	111.7				
				Всего		95	974.8				
				Страны дальнего зарубежья		16	753.6				
				Страны СНГ		79	221.3				
				<b>69.10</b>							
				РАКОВИНЫ, УМЫВАЛЬНИКИ, КОНСОЛИ							
				РАКОВИН, ВАННЫ, БИДЕ, УНИТАЗЫ, СЛИВНЫЕ							
				БАЧКИ, ПИССУАРЫ И АНАЛОГИЧНЫЕ							
				САНИТАРНО-ТЕХНИЧЕСКИЕ ИЗДЕЛИЯ ИЗ							
				КЕРАМИКИ							
					T						
				AB	АБХАЗИЯ	2178	74.8				
				AZ	АЗЕРБАЙДЖАН	18982	549.0				
				AM	АРМЕНИЯ	15	3.9				
				BE	БЕЛЬГИЯ	3478	125.0				
				BG	БОЛГАРИЯ	1577	306.4				
				GE	ГРУЗИЯ	2268	76.3				
				IR	ИРАН,						
				ИСЛАМСКАЯ РЕСПУБЛИКА	2	59.5					
				KZ	КАЗАХСТАН	427185	9955.3				
				KG	КИРГИЗИЯ	1482	48.0				
				MD	МОЛДОВА, РЕСПУБЛИКА	4155	128.5				
				TJ	ТАДЖИКИСТАН	1918	9.6				
				UZ	УЗБЕКИСТАН	40754	1446.3				
				UA	УКРАИНА	28276	861.4				
				CZ	ЧЕШСКАЯ РЕСПУБЛИКА	7658	195.5				
				000	прочие	3923	74.3				
				Всего		543851	13913.8				
				Страны дальнего зарубежья		18816	835.6				
				Страны СНГ		525035	13078.3				
				<b>69.11</b>							
				ПОСУДА СТОЛОВАЯ, КУХОННАЯ И ПРОЧИЕ							
				ХОЗЯЙСТВЕННЫЕ И ТУАЛЕТНЫЕ ИЗДЕЛИЯ ИЗ							
				ФАРФОРА							
					T						
				AZ	АЗЕРБАЙДЖАН	467	960.8				
				DE	ГЕРМАНИЯ	4	68.7				
				KZ	КАЗАХСТАН	235	556.9				
				KG	КИРГИЗИЯ	0	1.7				
				MD	МОЛДОВА, РЕСПУБЛИКА	1	26.2				
				PL	ПОЛЬША	11	160.0				
				US	СОЕДИНЕННЫЕ ШТАТЫ	7	97.4				
				TJ	ТАДЖИКИСТАН	0	0.2				
				TM	ТУРКМЕНИЯ	77	254.2				
				UZ	УЗБЕКИСТАН	46	43.8				
				UA	УКРАИНА	39	271.9				
				EE	ЭСТОНИЯ	2	74.9				
				000	прочие	17	234.1				
				Всего		907	2750.8				
				Страны дальнего зарубежья		41	635.1				
				Страны СНГ		866	2115.6				
				<b>69.12</b>							
				ПОСУДА СТОЛОВАЯ, КУХОННАЯ И ПРОЧИЕ							
				ХОЗЯЙСТВЕННЫЕ И ТУАЛЕТНЫЕ ИЗДЕЛИЯ ИЗ							
				КЕРАМИКИ, КРОМЕ ФАРФОРА							
					T						
				AZ	АЗЕРБАЙДЖАН	352	254.2				
				AM	АРМЕНИЯ	7	6.1				
				GE	ГРУЗИЯ	82	59.0				
				KZ	КАЗАХСТАН	164	252.0				
				KG	КИРГИЗИЯ	3	10.9				
				MD	МОЛДОВА, РЕСПУБЛИКА	2	8.1				
				TJ	ТАДЖИКИСТАН	0	0.1				
				TM	ТУРКМЕНИЯ	0	0.5				
				UA	УКРАИНА	27	58.0				
				000	прочие	51	107.8				
				Всего		688	756.7				
				Страны дальнего зарубежья		51	107.8				
				Страны СНГ		637	648.9				
				<b>69.13</b>							
				СТАТУЭТКИ И ПРОЧИЕ ДЕКОРАТИВНЫЕ							
				ИЗДЕЛИЯ ИЗ КЕРАМИКИ							
					T						
				AZ	АЗЕРБАЙДЖАН	0	22.1				
				KZ	КАЗАХСТАН	12	51.3				
				MD	МОЛДОВА, РЕСПУБЛИКА	0	1.2				
				UA	УКРАИНА	5	46.3				
				000	прочие	10	197.3				
				Всего		27	318.2				
				Страны дальнего зарубежья		10	197.3				
				Страны СНГ		17	120.9				
				<b>69.14</b>							
				ПРОЧИЕ КЕРАМИЧЕСКИЕ ИЗДЕЛИЯ							
					T						
				AZ	АЗЕРБАЙДЖАН	0	0.1				

Код и наименование страны контрагента	Ед. измерения	Экспорт		Код и наименование страны контрагента	Ед. измерения	Экспорт		Код и наименование страны контрагента	Ед. измерения	Экспорт				
		количество	стоимость			количество	стоимость			количество	стоимость			
UA УКРАИНА		8738704	23727.5	<b>70.09</b> ЗЕРКАЛА СТЕКЛЯННЫЕ, В РАМАХ ИЛИ БЕЗ РАМ, ВКЛЮЧАЯ ЗЕРКАЛА ЗАДНЕГО ОБЗОРА	Т	AZ АЗЕРБАЙДЖАН	1000	565.3	<b>70.13</b> ПОСУДА СТОЛОВАЯ И КУХОННАЯ, ПРИНАДЛЕЖНОСТИ ТУАЛЕТНЫЕ И КАНЦЕЛЯРСКИЕ, ИЗДЕЛИЯ ДЛЯ ДОМАШНЕГО УБРАНСТВА ИЛИ АНАЛОГИЧНЫХ ЦЕЛЕЙ, СТЕКЛЯННЫЕ (КРОМЕ ИЗДЕЛИЙ ТОВАРНОЙ ПОЗИЦИИ 7010 ИЛИ 7018)	ШТ	AU АВСТРАЛИЯ	179556	50.8	
FI ФИНЛЯНДИЯ		570500	2705.7			AM АРМЕНИЯ	2	8.1			AT АВСТРИЯ	2321314	314.5	
EE ЭСТОНИЯ		351723	1239.9			BG БОЛГАРИЯ	131	102.4			AZ АЗЕРБАЙДЖАН	5029237	3382.8	
000 прочие		18616	70.1			DE ГЕРМАНИЯ	6	58.4			AM АРМЕНИЯ	643105	103.8	
Всего		25448622	69657.1			GE ГРУЗИЯ	1	13.2			DE ГЕРМАНИЯ	12963715	3048.1	
Страны дальнего зарубежья		5449663	14071.5			KZ КАЗАХСТАН	974	1090.3			GE ГРУЗИЯ	25575	59.2	
Страны СНГ		19998959	55585.6			KG КИРГИЗИЯ	2	6.1			IR ИРАН,			
<b>70.06</b> СТЕКЛО ТОВАРНЫХ ПОЗИЦИЙ 7003, 7004 ИЛИ 7005, ГНУТОЕ, ГРАНЕНОЕ, ГРАВИРОВАННОЕ, СВЕРЛЕННОЕ, ЭМАЛИРОВАННОЕ ИЛИ ОБРАБОТАННОЕ ИНЫМ СПОСОБОМ, НО НЕ ВСТАВЛЕННОЕ В РАМУ ИЛИ НЕ КОМБИНИРОВАННОЕ С ДР. МАТЕРИАЛАМИ						LV ЛАТВИЯ	12	88.1			ISЛАМСКАЯ РЕСПУБЛИКА	19619	86.0	
Т						LT ЛИТВА	11	60.5			IT ИТАЛИЯ	2743324	560.7	
AZ АЗЕРБАЙДЖАН		69	46.2			MD МОЛДОВА, РЕСПУБЛИКА	734	395.9			KZ КАЗАХСТАН	3662004	3385.3	
AM АРМЕНИЯ		0	0.0	TJ ТАДЖИКИСТАН	2	3.9	CA КАНАДА	268651	81.9					
GE ГРУЗИЯ		0	0.0	TM ТУРКМЕНИЯ	1	0.7	KG КИРГИЗИЯ	585077	69.2					
KZ КАЗАХСТАН		48	63.5	UZ УЗБЕКИСТАН	0	0.6	CN КИТАЙ	1072085	211.7					
KG КИРГИЗИЯ		0	0.2	UA УКРАИНА	10271	6966.6	LV ЛАТВИЯ	186699	86.2					
MD МОЛДОВА, РЕСПУБЛИКА		6	4.2	000 прочие	25	150.3	LT ЛИТВА	471691	218.0					
TJ ТАДЖИКИСТАН		0	0.0	Всего	13171	9510.3	MD МОЛДОВА, РЕСПУБЛИКА	1204065	438.6					
TM ТУРКМЕНИЯ		0	1.0	Страны дальнего зарубежья	184	459.8	NL НИДЕРЛАНДЫ	2053484	446.4					
UZ УЗБЕКИСТАН		0	0.2	Страны СНГ	12987	9050.6	PL ПОЛЬША	3280340	876.1					
UA УКРАИНА		2	3.9	<b>70.10</b> БУТЫЛКИ, БУТЫЛКИ, ФЛАКОНЫ, КУВШИНЫ, ГОРШКИ, БАНКИ, АМПУЛЫ И ПРОЧИЕ СТЕКЛЯННЫЕ ЕМКОСТИ ДЛЯ ХРАНЕНИЯ, ТРАНСПОРТИРОВКИ ИЛИ УПАКОВКИ ТОВАРОВ; БАНКИ ДЛЯ КОНСЕРВИРОВАНИЯ СТЕКЛЯННЫЕ; ПРЕДОХРАНИТЕЛЬНЫЕ ПРОБКИ ИЗ СТЕКЛА, ПРОБКИ, КРЫШКИ И ПРОЧИЕ АНАЛОГИЧНЫЕ СТЕКЛЯННЫЕ ИЗДЕЛИЯ	ШТ	AV АБХАЗИЯ	2780201	483.1	SI СЛОВЕНИЯ	516472	148.7			
000 прочие		226	157.8	AB АБХАЗИЯ		2780201	483.1	GB СОЕДИНЕННОЕ КОРОЛЕВСТВО	1324137	408.8				
Всего		351	276.9	AZ АЗЕРБАЙДЖАН		60044176	7621.2	US СОЕДИНЕННЫЕ ШТАТЫ	1191733	394.9				
Страны дальнего зарубежья		226	157.8	AM АРМЕНИЯ		55917414	1474.1	TJ ТАДЖИКИСТАН	9944	54.3				
Страны СНГ		124	119.1	HU ВЕНГРИЯ		19747177	655.5	TM ТУРКМЕНИЯ	13632	13.5				
<b>70.07</b> СТЕКЛО БЕЗОПАСНОЕ, ВКЛЮЧАЯ СТЕКЛО УПРочЕННОЕ (ЗАКАЛЕННОЕ) ИЛИ МНОГОСЛОЙНОЕ				DE ГЕРМАНИЯ		11276871	2037.2	UZ УЗБЕКИСТАН	144148	103.6				
Т				GE ГРУЗИЯ		706751	23.5	UA УКРАИНА	29112310	7816.9				
AZ АЗЕРБАЙДЖАН		65	104.0	IT ИТАЛИЯ		4942022	1175.1	FR ФРАНЦИЯ	3675015	860.8				
AM АРМЕНИЯ		33	174.1	KZ КАЗАХСТАН		499721668	64868.0	CZ ЧЕШСКАЯ РЕСПУБЛИКА	2685904	895.3				
BE БЕЛЬГИЯ		461	983.7	KG КИРГИЗИЯ		42672807	7525.1	SE ШВЕЦИЯ	4363640	977.4				
BG БОЛГАРИЯ		272	276.2	LV ЛАТВИЯ	1134884	190.2	JP ЯПОНИЯ	235991	105.3					
DE ГЕРМАНИЯ		100	473.0	LT ЛИТВА	862908	148.8	000 прочие	221332	235.6					
GE ГРУЗИЯ		16	22.9	MD МОЛДОВА, РЕСПУБЛИКА	7431648	900.7	Всего	80203799	25434.3					
DK ДАНИЯ		116	73.0	MN МОНГОЛИЯ	2327627	2151.1	Страны дальнего зарубежья	39774702	10007.2					
IN ИНДИЯ		1	317.2	PL ПОЛЬША	7557935	1630.1	Страны СНГ	40429097	15427.1					
IR ИРАН, ИСЛАМСКАЯ РЕСПУБЛИКА		0	82.8	RO РУМЫНИЯ	139404	64.5	<b>70.14</b> СТЕКЛЯННЫЕ ИЗДЕЛИЯ ДЛЯ СИГНАЛЬНЫХ УСТРОЙСТВ И ОПТИЧЕСКИХ ЭЛЕМЕНТОВ ИЗ СТЕКЛА (КРОМЕ ВКЛЮЧЕННЫХ В ТОВАРНУЮ ПОЗИЦИЮ 7015) БЕЗ ОПТИЧЕСКОЙ ОБРАБОТКИ							
ES ИСПАНИЯ		77	143.8	TJ ТАДЖИКИСТАН	4437431	251.9	Т							
IT ИТАЛИЯ		365	721.7	TM ТУРКМЕНИЯ	17823877	2427.2	AZ АЗЕРБАЙДЖАН	7	8.5					
KZ КАЗАХСТАН		1538	3059.8	TR ТУРЦИЯ	3979795	815.1	KZ КАЗАХСТАН	34	48.9					
KG КИРГИЗИЯ		97	113.4	UZ УЗБЕКИСТАН	12674250	1486.9	CN КИТАЙ	0	85.2					
SU КУБА		12	122.3	UA УКРАИНА	387975293	14280.0	MD МОЛДОВА, РЕСПУБЛИКА	0	0.1					
LV ЛАТВИЯ		44	67.5	FR ФРАНЦИЯ	11252449	2366.0	MN МОНГОЛИЯ	18	80.8					
LT ЛИТВА		209	328.2	CZ ЧЕШСКАЯ РЕСПУБЛИКА	3555530	586.7	US СОЕДИНЕННЫЕ ШТАТЫ	0	74.4					
MD МОЛДОВА, РЕСПУБЛИКА		75	106.4	CH ШВЕЙЦАРИЯ	254592	57.9	TJ ТАДЖИКИСТАН	2	0.7					
NL НИДЕРЛАНДЫ		105	76.3	EE ЭСТОНИЯ	2567208	262.1	TM ТУРКМЕНИЯ	0	1.1					
AE ОБЪЕДИНЕННЫЕ АРАБСКИЕ ЭМИРАТЫ		2	359.2	000 прочие	702504	160.6	TR ТУРЦИЯ	36	57.0					
PL ПОЛЬША		10	183.0	Всего	1162486422	113642.7	UA УКРАИНА	64	98.1					
SY СИРИЙСКАЯ АРАБСКАЯ РЕСПУБЛИКА		7	52.1	Страны дальнего зарубежья	73081107	12783.9	000 прочие	2	126.0					
GB СОЕДИНЕННОЕ КОРОЛЕВСТВО		996	1161.5	Страны СНГ	1089405315	100858.7	Всего	165	580.8					
TJ ТАДЖИКИСТАН		5	69.0	<b>70.11</b> БАЛЛОНЫ СТЕКЛЯННЫЕ (ВКЛЮЧАЯ КОЛБЫ И ТРУБКИ), ОТКРЫТЫЕ, ИХ СТЕКЛЯННЫЕ ЧАСТИ, БЕЗ ФИТИНГОВ, ДЛЯ ЭЛЕКТРИЧЕСКИХ ЛАМП, ЭЛЕКТРОННО-ЛУЧЕВЫХ ТРУБОК ИЛИ АНАЛОГИЧНЫХ ИЗДЕЛИЙ	Т	MD МОЛДОВА, РЕСПУБЛИКА	0	0.3	СТЕКЛА ДЛЯ ЧАСОВ И АНАЛОГИЧНЫЕ СТЕКЛА, СТЕКЛА ДЛЯ КОРРЕКТИРУЮЩИХ ИЛИ НЕ КОРРЕКТИРУЮЩИХ ЗРЕНИЕ ОЧКОВ, ИЗОГНУТЫЕ, ВОГНУТЫЕ С УГЛУБЛЕНИЕМ ИЛИ ПОДОБНЫЕ СТЕКЛА, ОПТИЧЕСКИ НЕ ОБРАБОТАННЫЕ; ПОЛЫЕ СТЕКЛЯННЫЕ СФЕРЫ И ИХ СЕГМЕНТЫ ДЛЯ ИЗГОТОВЛЕНИЯ УКАЗАННЫХ СТЕКОЛ	Т	KZ КАЗАХСТАН	0	0.3	
TM ТУРКМЕНИЯ		56	82.4	Т			TM ТУРКМЕНИЯ	0	0.0		UZ УЗБЕКИСТАН	0	0.3	
UZ УЗБЕКИСТАН		0	18.4	MD МОЛДОВА, РЕСПУБЛИКА		0	0.0	000 прочие	0		0.0	000 прочие	1	3.4
UA УКРАИНА		2770	5928.3	000 прочие		0	0.3	Всего	1		4.0	Страны дальнего зарубежья	1	3.4
FR ФРАНЦИЯ		640	1563.5	Страны дальнего зарубежья		0	0.0	Страны СНГ	107		157.4	Страны СНГ	0	0.6
EC ЭКВАДОР		0	51.5	Страны СНГ		0	0.3							
EE ЭСТОНИЯ		252	230.4											
000 прочие		76	248.5											
Всего		8401	17194.1											
Страны дальнего зарубежья		3747	7515.3											
Страны СНГ		4654	9678.7											
<b>70.08</b> МНОГОСЛОЙНЫЕ ИЗОЛИРУЮЩИЕ ИЗДЕЛИЯ ИЗ СТЕКЛА														
M2														
KZ КАЗАХСТАН		1311	128.4											
UA УКРАИНА		13	0.4											
000 прочие		2400	11.3											
Всего		3724	140.1											
Страны дальнего зарубежья		2400	11.3											
Страны СНГ		1324	128.8											





Код и наименование страны контрагента	Ед. измерения	Экспорт		Код и наименование страны контрагента	Ед. измерения	Экспорт		Код и наименование страны контрагента	Ед. измерения	Экспорт	
		количество	стоимость			количество	стоимость			количество	стоимость
AF АФГАНИСТАН		7564	3610.0	Всего		6799313	2833823.0	<b>72.10</b>			
BE БЕЛЬГИЯ		13729	6373.2	Страны дальнего зарубежья		6472673	2675224.1	ПРОКАТ ПЛОСКИЙ ИЗ ЖЕЛЕЗА ИЛИ			
BG БОЛГАРИЯ		970	973.4	Страны СНГ		326639	158598.9	НЕЛЕГИРОВАННОЙ СТАЛИ ШИРИНОЙ 600 ММ			
BR БРАЗИЛИЯ		145369	63269.1					ИЛИ БОЛЕЕ, ПЛАКИРОВАННЫЙ, С			
BF БУРКИНА-ФАСО		517	279.3	<b>72.09</b>				ГАЛЬВАНИЧЕСКИМ ИЛИ ДРУГИМ ПОКРЫТИЕМ			
HU ВЕНГРИЯ		221	83.8	ПРОКАТ ПЛОСКИЙ ИЗ ЖЕЛЕЗА ИЛИ				T			
VN ВЬЕТНАМ		693754	257074.8	НЕЛЕГИРОВАННОЙ СТАЛИ ШИРИНОЙ 600 ММ							
HT ГАИТИ		4967	2240.6	ИЛИ БОЛЕЕ, ХОЛОДНОКАТАНЫЙ (ОБЖАТЫЙ В							
GH ГАНА		1942	929.8	ХОЛОДНОМ СОСТОЯНИИ),							
GT ГВАТЕМАЛА		6105	2657.2	НЕПЛАКИРОВАННЫЙ, БЕЗ ГАЛЬВАНИЧЕСКОГО							
DE ГЕРМАНИЯ		166805	74262.4	ИЛИ ДРУГОГО ПОКРЫТИЯ							
HN ГОНДУРАС		1296	646.1								
GR ГРЕЦИЯ		65614	30346.2								
GE ГРУЗИЯ		10	11.2								
DK ДАНИЯ		30841	14167.4								
DO ДОМИНИКАНСКАЯ РЕСПУБЛИКА		11300	4478.1	AZ АЗЕРБАЙДЖАН		7756	4098.6	AV АБХАЗИЯ		1071	1341.1
EG ЕГИПЕТ		163599	68197.5	AM АРМЕНИЯ		64	32.2	AZ АЗЕРБАЙДЖАН		35874	28999.9
IL ИЗРАИЛЬ		109339	44228.2	AF АФГАНИСТАН		5723	3156.7	AM АРМЕНИЯ		6	6.4
IN ИНДИЯ		368852	139343.5	VE БЕЛЬГИЯ		844	316.0	AF АФГАНИСТАН		4899	3539.7
ID ИНДОНЕЗИЯ		32469	12512.4	BG БОЛГАРИЯ		2875	1748.2	BG БОЛГАРИЯ		4055	3274.2
JO ИОРДАНИЯ		80034	34008.6	BR БРАЗИЛИЯ		103633	54161.6	BR БРАЗИЛИЯ		764	319.1
IR ИРАН, ИСЛАМСКАЯ РЕСПУБЛИКА		1408974	614469.4	VN ВЬЕТНАМ		30995	13873.0	HU ВЕНГРИЯ		289	257.0
ES ИСПАНИЯ		59940	26303.7	DE ГЕРМАНИЯ		83858	41723.7	DE ГЕРМАНИЯ		5303	3166.8
IT ИТАЛИЯ		967060	398713.4	GR ГРЕЦИЯ		7496	3426.9	GR ГРЕЦИЯ		3660	1549.6
YE ЙЕМЕН		6338	2971.0	DK ДАНИЯ		2710	1119.7	GE ГРУЗИЯ		84	85.3
KZ КАЗАХСТАН		110024	54988.7	DO ДОМИНИКАНСКАЯ РЕСПУБЛИКА		2066	860.2	DK ДАНИЯ		2271	1074.5
CA КАНАДА		33622	12179.6	EG ЕГИПЕТ		5860	2709.0	DO ДОМИНИКАНСКАЯ РЕСПУБЛИКА		586	254.3
KE КЕНИЯ		1087	549.7	IL ИЗРАИЛЬ		10500	4588.3	EG ЕГИПЕТ		10961	7758.6
CY КИПР		5892	2592.6	IN ИНДИЯ		24891	9972.4	IL ИЗРАИЛЬ		11178	4999.4
KG КИРГИЗИЯ		3136	1938.8	ID ИНДОНЕЗИЯ		5803	2199.3	JO ИОРДАНИЯ		49035	26345.3
CN КИТАЙ		611392	215879.0	JO ИОРДАНИЯ		11370	4988.8	IQ ИРАК		27	76.3
CO КОЛУМБИЯ		3283	1225.9	IR ИРАН, ИСЛАМСКАЯ РЕСПУБЛИКА		114358	56820.1	IR ИРАН, ИСЛАМСКАЯ РЕСПУБЛИКА		29974	18399.9
KR КОРЕЯ, РЕСПУБЛИКА		142257	58747.0	ES ИСПАНИЯ		11980	5013.0	ES ИСПАНИЯ		6519	3057.1
CR КОСТА-РИКА		1238	538.4	IT ИТАЛИЯ		594512	273831.5	IT ИТАЛИЯ		3783	2452.0
CI КОТ Д'ИВУАР		8252	3992.8	KZ КАЗАХСТАН		4266	2357.1	KZ КАЗАХСТАН		20160	19338.3
LV ЛАТВИЯ		52809	25164.1	CA КАНАДА		3274	1394.1	CY КИПР		491	325.2
LB ЛИВАН		13098	5385.2	KG КИРГИЗИЯ		823	441.4	KG КИРГИЗИЯ		1298	1130.8
LY ЛИВИЙСКАЯ АРАБСКАЯ ДЖАМАХИРИЯ		1201	482.6	CN КИТАЙ		432061	178064.9	CN КИТАЙ		873	527.1
LT ЛИТВА		1295	669.5	KR КОРЕЯ, РЕСПУБЛИКА		3358	1760.7	LV ЛАТВИЯ		14869	10563.6
ML МАЛИ		2003	1045.3	CR КОСТА-РИКА		946	421.8	LV ЛАТВИЯ		3676	1983.0
MA МАРОККО		102967	48680.7	CI КОТ Д'ИВУАР		5361	2200.4	LT ЛИТВА		10164	9678.7
MX МЕКСИКА		3475	1405.7	LV ЛАТВИЯ		18080	9279.9	MD МОЛДОВА, РЕСПУБЛИКА		0	0.5
MD МОЛДОВА, РЕСПУБЛИКА		1728	831.5	LT ЛИТВА		2152	824.9	NO НОРВЕГИЯ		1019	487.2
MN МОНГОЛИЯ		831	450.0	LV ЛАТВИЯ		1560	867.8	PK ПАКИСТАН		1009	434.5
NG НИГЕРИЯ		80308	31429.2	MY МАЛАЙЗИЯ		10769	4791.6	PL ПОЛЬША		17339	8748.4
NL НИДЕРЛАНДЫ		1068	511.7	MN МОНГОЛИЯ		124	75.7	PT ПОРТУГАЛИЯ		10204	5708.9
NO НОРВЕГИЯ		7070	2915.9	NG НИГЕРИЯ		27925	11964.8	YY ГРУЗИЯ (вне СНГ)		64	97.4
AE ОБЪЕДИНЕННЫЕ АРАБСКИЕ ЭМИРАТЫ		52128	23121.4	NL НИДЕРЛАНДЫ		1337	639.5	RO РУМЫНИЯ		1286	514.6
PK ПАКИСТАН		35413	13340.4	NI НИКАРАГУА		277	87.8	SY СИРИЙСКАЯ АРАБСКАЯ РЕСПУБЛИКА		7610	3614.8
PA ПАНАМА		1438	599.0	NO НОРВЕГИЯ		3018	1290.2	SK СЛОВАКИЯ		5795	3575.2
PE ПЕРУ		357	167.7	AE ОБЪЕДИНЕННЫЕ АРАБСКИЕ ЭМИРАТЫ		3390	1919.9	TJ ТАДЖИКИСТАН		774	624.5
PL ПОЛЬША		50825	21255.7	PK ПАКИСТАН		18167	7518.0	TM ТУРКМЕНИЯ		63	45.7
PT ПОРТУГАЛИЯ		21091	9085.5	PL ПОЛЬША		35022	16455.0	TR ТУРЦИЯ		6088	4662.0
MK РЕСПУБЛИКА МАКЕДОНИЯ		81	66.2	PT ПОРТУГАЛИЯ		2903	1652.7	UZ УЗБЕКИСТАН		50784	41855.2
RO РУМЫНИЯ		11163	4961.6	RO РУМЫНИЯ		2429	1197.7	UA УКРАИНА		61022	56270.2
SA САУДОВСКАЯ АРАВИЯ		25025	11250.9	SA САУДОВСКАЯ АРАВИЯ		4503	2391.2	PH ФИЛИППИНЫ		932	403.9
RS СЕРБИЯ		1911	731.2	RS СЕРБИЯ		1502	822.7	FI ФИНЛЯНДИЯ		1100	829.0
SG СИНГАПУР		33928	12842.8	SY СИРИЙСКАЯ АРАБСКАЯ РЕСПУБЛИКА		5791	2697.6	FR ФРАНЦИЯ		2953	1258.0
SY СИРИЙСКАЯ АРАБСКАЯ РЕСПУБЛИКА		21825	8552.8	SK СЛОВАКИЯ		349	163.1	CZ ЧЕШСКАЯ РЕСПУБЛИКА		7802	3250.2
SK СЛОВАКИЯ		6680	2917.0	GB СОЕДИНЕННОЕ КОРОЛЕВСТВО		22534	10896.3	SE ШВЕЦИЯ		1324	645.9
SI СЛОВЕНИЯ		783	297.4	US СОЕДИНЕННЫЕ ШТАТЫ		22187	11602.3	EE ЭСТОНИЯ		2376	1430.6
GB СОЕДИНЕННОЕ КОРОЛЕВСТВО		49340	21330.9	SD СУДАН		7533	4424.7	000 прочие		38	37.6
US СОЕДИНЕННЫЕ ШТАТЫ		214	79.8	TJ ТАДЖИКИСТАН		61	36.6	Всего		401452	284997.1
SD СУДАН		12423	6188.6	TT ТРИНИДАД И ТОБАГО		132	60.7	Страны дальнего зарубежья		231387	136640.4
TJ ТАДЖИКИСТАН		5832	3027.0	TN ТУНИС		5372	2727.6	Страны СНГ		170065	148356.8
TW ТАЙВАНЬ (КИТАЙ)		29723	12363.0	TM ТУРКМЕНИЯ		169	91.2	<b>72.11</b>			
TT ТРИНИДАД И ТОБАГО		1141	404.1	TR ТУРЦИЯ		109320	53595.9	ПРОКАТ ПЛОСКИЙ ИЗ ЖЕЛЕЗА ИЛИ			
TN ТУНИС		16628	7638.9	UZ УЗБЕКИСТАН		33724	25092.1	НЕЛЕГИРОВАННОЙ СТАЛИ ШИРИНОЙ МЕНЕЕ			
TM ТУРКМЕНИЯ		4776	2555.1	UA УКРАИНА		32067	18789.4	600 ММ, НЕПЛАКИРОВАННЫЙ, БЕЗ			
TR ТУРЦИЯ		528942	240931.0	UY УРУГВАЙ		388	180.2	ГАЛЬВАНИЧЕСКОГО ИЛИ ДРУГОГО ПОКРЫТИЯ			
UZ УЗБЕКИСТАН		65458	31302.4	PH ФИЛИППИНЫ		12146	5116.8	T			
UA УКРАИНА		85222	40787.1	FI ФИНЛЯНДИЯ		5954	2669.4				
UY УРУГВАЙ		1512	619.6	HR ХОРВАТИЯ		150	66.1	AU АВСТРАЛИЯ		455	265.6
PH ФИЛИППИНЫ		57760	20619.2	ME ЧЕРНОГОРИЯ		3337	1751.5	AZ АЗЕРБАЙДЖАН		48	48.6
FI ФИНЛЯНДИЯ		11331	4537.8	CZ ЧЕШСКАЯ РЕСПУБЛИКА		6440	3321.9	AM АРМЕНИЯ		0	2.7
FR ФРАНЦИЯ		26201	10389.6	SE ШВЕЦИЯ		3800	2170.2	BG БОЛГАРИЯ		1092	1260.0
HR ХОРВАТИЯ		872	273.0	ES ЭКВАДОР		1298	646.8	DE ГЕРМАНИЯ		48763	24475.9
CZ ЧЕШСКАЯ РЕСПУБЛИКА		12357	5352.7	EE ЭСТОНИЯ		2530	1317.7	EG ЕГИПЕТ		766	316.6
CL ЧИЛИ		969	378.0	000 прочие		252	129.0	IN ИНДИЯ		1110	2845.8
CH ШВЕЙЦАРИЯ		320	158.1	Всего		1886077	880605.9	IR ИРАН, ИСЛАМСКАЯ РЕСПУБЛИКА		132	61.2
SE ШВЕЦИЯ		6910	2837.8	Страны дальнего зарубежья		1807147	829667.4	IT ИТАЛИЯ		112501	60973.1
ES ЭКВАДОР		7016	2735.9	Страны СНГ		78930	50938.4	KZ КАЗАХСТАН		5185	2894.5
SV Эль-Сальвадор		218	61.0					KG КИРГИЗИЯ		1183	1090.1
EE ЭСТОНИЯ		18204	9459.7					CR КОСТА-РИКА		469	206.2
000 прочие		131	94.0					LV ЛАТВИЯ		1359	1164.7
								MD МОЛДОВА, РЕСПУБЛИКА		5	7.8
								NO НОРВЕГИЯ		1305	841.5
								PL ПОЛЬША		1050	382.6
								SY СИРИЙСКАЯ АРАБСКАЯ РЕСПУБЛИКА		389	148.8
								US СОЕДИНЕННЫЕ ШТАТЫ		4243	2536.0
								TJ ТАДЖИКИСТАН		1270	524.3
								TR ТУРЦИЯ		32334	17032.2







Код и наименование страны контрагента	Ед. измерения	Экспорт		Код и наименование страны контрагента	Ед. измерения	Экспорт		Код и наименование страны контрагента	Ед. измерения	Экспорт	
		количество	стоимость			количество	стоимость			количество	стоимость
TM ТУРКМЕНИЯ		0	0.8	Всего Страны дальнего зарубежья Страны СНГ		516007	301468.5	TJ ТАДЖИКИСТАН		561	654.3
TR ТУРЦИЯ		4547	2419.5			292826	179205.2	TW ТАЙВАНЬ (КИТАЙ)		8863	2254.8
UA УКРАИНА		9600	8097.3			223180	122263.3	TM ТУРКМЕНИЯ		10863	9725.9
FI ФИНЛЯНДИЯ		3504	2755.0		<b>72.29</b> ПРОВОЛОКА ИЗ ПРОЧИХ ЛЕГИРОВАННЫХ СТАЛЕЙ			UZ УЗБЕКИСТАН		15390	11217.6
FR ФРАНЦИЯ		16	130.0					UA УКРАИНА		6628	5307.4
000 прочие		168	115.7					EE ЭСТОНИЯ		327	303.6
Всего		116091	78311.3					000 прочие		74	47.2
Страны дальнего зарубежья		106162	69791.6					Всего		278730	134734.5
Страны СНГ		9929	8519.7					Страны дальнего зарубежья		186647	60767.2
								Страны СНГ		92083	73967.4
<b>72.27</b> ПРУТКИ ГОРЯЧЕКАТАНЫЕ, В СВОБОДНО СМОТАННЫХ БУХТАХ, ИЗ ПРОЧИХ ЛЕГИРОВАННЫХ СТАЛЕЙ							<b>73.03</b> ТРУБЫ, ТРУБКИ И ПРОФИЛИ ПУСТОТЕЛЫЕ, ИЗ ЧУГУННОГО ЛИТЬЯ				
	T							T			
AF АФГАНИСТАН		598	197.4	DE ГЕРМАНИЯ		93	109.5	EG ЕГИПЕТ		514	341.2
IN ИНДИЯ		7	57.0	IN ИНДИЯ		1	248.2	IQ ИРАК		6497	4639.9
IR ИРАН,				KZ КАЗАХСТАН		1202	1503.2	ES ИСПАНИЯ		356	356.4
ИСЛАМСКАЯ РЕСПУБЛИКА		2301	775.4	KG КИРГИЗИЯ		6	6.7	KZ КАЗАХСТАН		3362	3590.1
KZ КАЗАХСТАН		7992	3142.7	LV ЛАТВИЯ		326	318.4	KG КИРГИЗИЯ		17	16.1
KG КИРГИЗИЯ		562	231.1	TJ ТАДЖИКИСТАН		10	15.5	PL ПОЛЬША		2587	2113.2
TJ ТАДЖИКИСТАН		826	423.2	TM ТУРКМЕНИЯ		2	5.2	MK РЕСПУБЛИКА МАКЕДОНИЯ		73	70.2
TM ТУРКМЕНИЯ		3658	1607.0	UZ УЗБЕКИСТАН		185	386.0	SA САУДОВСКАЯ АРАВИЯ		4841	3015.7
UZ УЗБЕКИСТАН		128	85.3	UA УКРАИНА		468	590.3	SI СЛОВЕНИЯ		914	746.3
UA УКРАИНА		2910	1820.5	000 прочие		38	142.1	UA УКРАИНА		450	420.1
000 прочие		0	1.0	Всего		2331	3325.2	HR ХОРВАТИЯ		74	71.2
Всего		18981	8340.6	Страны дальнего зарубежья		459	818.2	Всего		19686	15380.4
Страны дальнего зарубежья		2906	1030.8	Страны СНГ		1872	2507.0	Страны дальнего зарубежья		15857	11354.1
Страны СНГ		16075	7309.8	<b>73.01</b> КОНСТРУКЦИИ ШПУНТОВЫЕ ИЗ ЧЕРНЫХ МЕТАЛЛОВ, СВЕРЛЕННЫЕ ИЛИ НЕСВЕРЛЕННЫЕ, ПЕРФОРИРОВАННЫЕ ИЛИ НЕПЕРФОРИРОВАННЫЕ, МОНОЛИТНЫЕ ИЛИ ИЗГОТОВЛЕННЫЕ ИЗ СБОРНЫХ ЭЛЕМЕНТОВ; УГОЛКИ, ФАСОННЫЕ И СПЕЦИАЛЬНЫЕ ПРОФИЛИ СВАРНЫЕ, ИЗ ЧЕРНЫХ МЕТАЛЛОВ				Страны СНГ		3829	4026.3
<b>72.28</b> ПРУТКИ ИЗ ПРОЧИХ ЛЕГИРОВАННЫХ СТАЛЕЙ ПРОЧИЕ; УГОЛКИ, ФАСОННЫЕ И СПЕЦИАЛЬНЫЕ ПРОФИЛИ, ИЗ ПРОЧИХ ЛЕГИРОВАННЫХ СТАЛЕЙ; ПРУТКИ ПУСТОТЕЛЫЕ ДЛЯ БУРОВЫХ РАБОТ ИЗ ЛЕГИРОВАННОЙ ИЛИ НЕЛЕГИРОВАННОЙ СТАЛИ								<b>73.04</b> ТРУБЫ, ТРУБКИ И ПРОФИЛИ ПОЛЫЕ, БЕСШОВНЫЕ, ИЗ ЧЕРНЫХ МЕТАЛЛОВ (КРОМЕ ЧУГУННОГО ЛИТЬЯ)			
	T								T		
AT АВСТРИЯ		1213	1051.3	GE ГРУЗИЯ		1	6.9	AB АБХАЗИЯ		145	199.3
AZ АЗЕРБАЙДЖАН		1728	1552.8	KZ КАЗАХСТАН		192	250.5	AT АВСТРИЯ		939	691.1
AF АФГАНИСТАН		4464	2032.7	KG КИРГИЗИЯ		0	0.0	AZ АЗЕРБАЙДЖАН		20225	20676.4
BE БЕЛЬГИЯ		5007	4844.8	MD МОЛДОВА, РЕСПУБЛИКА		1	2.3	AO АНГОЛА		13	58.0
BG БОЛГАРИЯ		1138	1157.2	RS СЕРБИЯ		33	51.9	AM АРМЕНИЯ		22	120.0
BR БРАЗИЛИЯ		759	463.4	TJ ТАДЖИКИСТАН		6	0.3	BE БЕЛЬГИЯ		480	584.8
HU ВЕНГРИЯ		1743	1571.9	TM ТУРКМЕНИЯ		44	162.7	BG БОЛГАРИЯ		20	133.0
VN ВЬЕТНАМ		41	138.3	UZ УЗБЕКИСТАН		70	124.4	BA БОСНИЯ И ГЕРЦЕГОВИНА		72	349.1
GH ГАНА		3036	1669.2	UA УКРАИНА		775	1223.0	HU ВЕНГРИЯ		86	130.0
DE ГЕРМАНИЯ		23852	22947.6	000 прочие		74	117.6	VE ВЕНЕСУЭЛА,			
GE ГРУЗИЯ		48	92.9	Всего		1197	1939.6	БОЛИВАРИАНСКАЯ			
IN ИНДИЯ		40624	35858.0	Страны дальнего зарубежья		107	169.5	РЕСПУБЛИКА		433	491.7
IR ИРАН,				Страны СНГ		1089	1770.1	VN ВЬЕТНАМ		9605	5117.2
ИСЛАМСКАЯ РЕСПУБЛИКА		6312	3204.5	<b>73.02</b> ИЗДЕЛИЯ ИЗ ЧЕРНЫХ МЕТАЛЛОВ, ИСПОЛЬЗУЕМЫЕ ДЛЯ ЖЕЛЕЗНОДОРОЖНЫХ ИЛИ ТРАМВАЙНЫХ ПУТЕЙ: РЕЛЬСЫ, КОНТРРЕЛЬСЫ И ЗУБЧАТЫЕ РЕЛЬСЫ, ПЕРЕВОДНЫЕ РЕЛЬСЫ, КРЕСТОВИНЫ ГЛУХОГО ПЕРЕСЕЧЕНИЯ, ПЕРЕВОДНЫЕ ШТАНГИ И ПРОЧИЕ ПОПЕРЕЧНЫЕ СОЕДИНЕНИЯ, ШПАЛЫ, СТЫКОВЫЕ НАКЛАДКИ И ПОДКЛАДКИ, КЛИНЬЯ, ОПОРНЫЕ ПЛИТЫ, КРЮКОВЫЕ РЕЛЬСОВЫЕ БОЛТЫ, ПОДУШКИ И РАСТЯЖКИ, СТАНИНЫ, ПОПЕРЕЧИНЫ И ПРОЧИЕ ДЕТАЛИ, ПРЕДНАЗНАЧЕННЫЕ ДЛЯ СОЕДИНЕНИЯ ИЛИ КРЕПЛЕНИЯ РЕЛЬСОВ				GN ГВИНЕЯ		16	194.7
ES ИСПАНИЯ		2210	1646.9					DE ГЕРМАНИЯ		5976	4073.3
IT ИТАЛИЯ		6327	5938.5					GE ГРУЗИЯ		73	142.8
KZ КАЗАХСТАН		127162	62794.6					EG ЕГИПЕТ		16770	12535.8
CY КИПР		40	68.1					IL ИЗРАИЛЬ		4671	3260.4
KG КИРГИЗИЯ		4280	1745.1					IN ИНДИЯ		16857	22221.7
KR КОРЕЯ, РЕСПУБЛИКА		205	480.6					JO ИОРДАНИЯ		105	64.3
CU КУБА		157	535.6					IR ИРАН,			
LV ЛАТВИЯ		968	670.7					ИСЛАМСКАЯ РЕСПУБЛИКА		53850	45469.1
LT ЛИТВА		1526	1032.8					ES ИСПАНИЯ		138	178.0
MD МОЛДОВА, РЕСПУБЛИКА		222	162.1					IT ИТАЛИЯ		4716	4560.1
MN МОНГОЛИЯ		147	103.0					YE ЙЕМЕН		2678	3877.3
NL НИДЕРЛАНДЫ		4208	2687.9					KZ КАЗАХСТАН		77874	91529.8
AE ОБЪЕДИНЕННЫЕ АРАБСКИЕ ЭМИРАТЫ		28	80.8					CA КАНАДА		320	256.0
PL ПОЛЬША		8038	5715.5					KG КИРГИЗИЯ		470	620.8
RO РУМЫНИЯ		1932	1687.3					CN КИТАЙ		23568	8058.6
SY СИРИЙСКАЯ АРАБСКАЯ РЕСПУБЛИКА		16	61.3					KR КОРЕЯ, РЕСПУБЛИКА		3217	1900.1
SK СЛОВАКИЯ		1689	1448.7					KW КУВЕЙТ		752	827.3
GB СОЕДИНЕННОЕ КОРОЛЕВСТВО		861	904.1					LV ЛАТВИЯ		435	419.2
US СОЕДИНЕННЫЕ ШТАТЫ		3123	3156.1					LY ЛИВИЙСКАЯ АРАБСКАЯ ДЖАМАХИРИЯ		7940	8924.5
TJ ТАДЖИКИСТАН		14885	6831.5					LT ЛИТВА		123	260.5
TW ТАЙВАНЬ (КИТАЙ)		79748	24363.6					MA МАРОККО		747	615.4
TM ТУРКМЕНИЯ		30496	13883.5					MX МЕКСИКА		6375	3605.3
TR ТУРЦИЯ		23091	15343.6					MD МОЛДОВА, РЕСПУБЛИКА		258	247.7
UZ УЗБЕКИСТАН		5471	4225.5					MN МОНГОЛИЯ		508	707.3
UA УКРАИНА		38887	30975.4					NL НИДЕРЛАНДЫ		4760	4722.8
PH ФИЛИППИНЫ		48012	15322.9					NO НОРВЕГИЯ		16	90.9
FI ФИНЛЯНДИЯ		1002	1663.2					AE ОБЪЕДИНЕННЫЕ АРАБСКИЕ ЭМИРАТЫ		14154	13500.9
FR ФРАНЦИЯ		20158	20468.9					PK ПАКИСТАН		2658	4403.9
CZ ЧЕШСКАЯ РЕСПУБЛИКА		488	416.4					PL ПОЛЬША		5811	5031.5
CH ШВЕЙЦАРИЯ		321	200.6					YY ГРУЗИЯ (вне СНГ)		40	52.3
EE ЭСТОНИЯ		227	167.4					RO РУМЫНИЯ		687	649.3
000 прочие		114	101.8					SA САУДОВСКАЯ АРАВИЯ		6508	6713.2
								RS СЕРБИЯ		726	1044.9
								SG СИНГАПУР		1662	3741.8
								SY СИРИЙСКАЯ АРАБСКАЯ РЕСПУБЛИКА		4762	3371.9
								SK СЛОВАКИЯ		632	328.5
								US СОЕДИНЕННЫЕ ШТАТЫ		28449	38874.8

Код и наименование страны контрагента	Ед. измерения	Экспорт		Код и наименование страны контрагента	Ед. измерения	Экспорт		Код и наименование страны контрагента	Ед. измерения	Экспорт	
		количество	стоимость			количество	стоимость			количество	стоимость
SD СУДАН		94	111.5	RS СЕРБИЯ		434	328.8	AZ АЗЕРБАЙДЖАН		552	699.5
TJ ТАДЖИКИСТАН		633	2773.4	SY СИРИЙСКАЯ АРАБСКАЯ РЕСПУБЛИКА		4418	3501.7	AO АНГОЛА		123	425.6
TM ТУРКМЕНИЯ		19062	29638.0	US СОЕДИНЕННЫЕ ШТАТЫ		9053	10597.3	AM АРМЕНИЯ		137	547.2
TR ТУРЦИЯ		43459	31015.5	TJ ТАДЖИКИСТАН		2166	1449.5	BE БЕЛЬГИЯ		66	132.6
UZ УЗБЕКИСТАН		22884	44521.5	TM ТУРКМЕНИЯ		5089	4769.2	BG БОЛГАРИЯ		53	368.7
UA УКРАИНА		11192	15912.7	TR ТУРЦИЯ		65	138.7	BA БОСНИЯ И ГЕРЦЕГОВИНА		1615	2769.8
FR ФРАНЦИЯ		103	134.5	UZ УЗБЕКИСТАН		10616	7458.0	HU ВЕНГРИЯ		34	121.9
HR ХОРВАТИЯ		53	59.8	UA УКРАИНА		1888	1826.9	DE ГЕРМАНИЯ		5301	8129.9
CZ ЧЕШСКАЯ РЕСПУБЛИКА		176	267.0	FI ФИНЛЯНДИЯ		463	378.8	NK ГОНКОНГ		127	755.6
SE ШВЕЦИЯ		9	83.6	FR ФРАНЦИЯ		243	212.9	GE ГРУЗИЯ		16	9.2
EE ЭСТОНИЯ		91	380.3	CZ ЧЕШСКАЯ РЕСПУБЛИКА		143	128.2	DK ДАНИЯ		111	412.6
JP ЯПОНИЯ		1917	8415.0	EE ЭСТОНИЯ		1860	1183.3	IN ИНДИЯ		1483	5511.0
000 прочие		99	247.6	JP ЯПОНИЯ		257	881.0	IR ИРАН, ИСЛАМСКАЯ РЕСПУБЛИКА		26	753.8
Всего		431112	459188.0	000 прочие		70	125.0	ES ИСПАНИЯ		6	51.5
Страны дальнего зарубежья		278419	253004.9	Всего		186142	135505.4	IT ИТАЛИЯ		8496	4095.9
Страны СНГ		152693	206183.2	Страны дальнего зарубежья		43571	34808.0	KZ КАЗАХСТАН		26133	83821.9
				Страны СНГ		142571	100697.3	SU КИПР		31	173.0
<b>73.05</b>				<b>73.07</b>				KG КИРГИЗИЯ		146	585.4
ТРУБЫ И ТРУБКИ ПРОЧИЕ (НАПРИМЕР, СВАРНЫЕ, КЛЕПАНЫЕ ИЛИ СОЕДИНЕННЫЕ АНАЛОГИЧНЫМ СПОСОБОМ), С КРУГЛЫМ СЕЧЕНИЕМ, НАРУЖНЫЙ ДИАМЕТР КОТОРЫХ БОЛЕЕ 406,4 ММ, ИЗ ЧЕРНЫХ МЕТАЛЛОВ				ФИТИНГИ ДЛЯ ТРУБ ИЛИ ТРУБОК (НАПРИМЕР, СОЕДИНЕНИЯ, КОЛЕНА, СГОНЫ), ИЗ ЧЕРНЫХ МЕТАЛЛОВ				CN КИТАЙ		76	3201.8
	T				T			KR КОРЕЯ, РЕСПУБЛИКА		20	82.8
AT АВСТРИЯ		376	186.7	AB АБХАЗИЯ		4	71.1	SU КУБА		367	2416.1
AZ АЗЕРБАЙДЖАН		5748	4967.3	AZ АЗЕРБАЙДЖАН		256	1481.3	LV ЛАТВИЯ		2003	5311.7
DE ГЕРМАНИЯ		2259	2129.6	AM АРМЕНИЯ		64	267.9	LY ЛИВИЙСКАЯ АРАБСКАЯ ДЖАМАХИРИЯ		432	1908.7
GE ГРУЗИЯ		176	279.6	BE БЕЛЬГИЯ		68	237.7	LT ЛИТВА		161	262.9
IN ИНДИЯ		132	69.5	GN ГВИНЕЯ		8	96.6	LU ЛЮКСЕМБУРГ		20	51.4
IT ИТАЛИЯ		368	964.8	DE ГЕРМАНИЯ		137	461.9	MA МАРОККО		107	448.9
KZ КАЗАХСТАН		222712	528465.4	NK ГОНКОНГ		13	234.3	MD МОЛДОВА, РЕСПУБЛИКА		328	965.4
KG КИРГИЗИЯ		821	736.8	GE ГРУЗИЯ		46	656.1	MN МОНГОЛИЯ		381	1706.7
LV ЛАТВИЯ		908	683.7	EG ЕГИПЕТ		4	53.5	NL НИДЕРЛАНДЫ		214	536.4
LT ЛИТВА		359	187.8	IN ИНДИЯ		712	4953.5	NO НОРВЕГИЯ		1212	9620.7
MD МОЛДОВА, РЕСПУБЛИКА		387	674.9	IR ИРАН, ИСЛАМСКАЯ РЕСПУБЛИКА		36	1239.7	AE ОБЪЕДИНЕННЫЕ АРАБСКИЕ ЭМИРАТЫ		32	64.8
MN МОНГОЛИЯ		1068	900.8	IT ИТАЛИЯ		254	751.6	PL ПОЛЬША		436	1098.7
NG НИГЕРИЯ		23212	68461.5	KZ КАЗАХСТАН		4251	23549.8	RO РУМУНИЯ		387	928.9
NL НИДЕРЛАНДЫ		40564	21885.0	CA КАНАДА		5	104.5	RS СЕРБИЯ		85	229.9
PL ПОЛЬША		2534	1215.2	KG КИРГИЗИЯ		27	112.3	SK СЛОВАКИЯ		40	107.2
RO РУМУНИЯ		27	50.1	CN КИТАЙ		2	179.0	US СОЕДИНЕННЫЕ ШТАТЫ		25	171.9
TJ ТАДЖИКИСТАН		125	204.3	KR КОРЕЯ, РЕСПУБЛИКА		16	163.0	TJ ТАДЖИКИСТАН		195	635.4
TM ТУРКМЕНИЯ		126244	224840.0	LV ЛАТВИЯ		72	275.7	TM ТУРКМЕНИЯ		1744	11581.3
TR ТУРЦИЯ		134	191.0	LT ЛИТВА		36	210.4	TR ТУРЦИЯ		371	1276.7
UZ УЗБЕКИСТАН		125169	186691.0	MD МОЛДОВА, РЕСПУБЛИКА		75	406.4	UZ УЗБЕКИСТАН		4534	8483.1
UA УКРАИНА		2633	2410.6	MN МОНГОЛИЯ		66	398.1	UA УКРАИНА		3240	7839.8
FI ФИНЛЯНДИЯ		250736	512581.4	NL НИДЕРЛАНДЫ		8	79.3	FI ФИНЛЯНДИЯ		2769	6351.5
FR ФРАНЦИЯ		362	325.0	NO НОРВЕГИЯ		39	217.6	FR ФРАНЦИЯ		65	176.5
CZ ЧЕШСКАЯ РЕСПУБЛИКА		119	73.2	PL ПОЛЬША		21	200.2	GF ФРАНЦУЗСКАЯ ГВИАНА		8	56.5
EE ЭСТОНИЯ		267	173.5	SG СИНГАПУР		28	249.7	HR ХОРВАТИЯ		27	149.9
OS ЮЖНАЯ ОСЕТИЯ		66	158.8	SY СИРИЙСКАЯ АРАБСКАЯ РЕСПУБЛИКА		39	113.0	CZ ЧЕШСКАЯ РЕСПУБЛИКА		806	3753.7
JP ЯПОНИЯ		284	390.5	SK СЛОВАКИЯ		12	61.0	CH ШВЕЙЦАРИЯ		95	711.0
000 прочие		49	82.5	GB СОЕДИНЕННОЕ КОРОЛЕВСТВО		5	499.3	SE ШВЕЦИЯ		32	156.6
Всего		807840	1559980.5	US СОЕДИНЕННЫЕ ШТАТЫ		492	978.8	EE ЭСТОНИЯ		190	158.2
Страны дальнего зарубежья		323824	610710.5	TJ ТАДЖИКИСТАН		35	128.6	JP ЯПОНИЯ		961	2269.2
Страны СНГ		484016	949270.0	TM ТУРКМЕНИЯ		1064	8292.2	000 прочие		50	233.0
<b>73.06</b>				<b>73.08</b>				Всего		66434	183781.7
ТРУБЫ, ТРУБКИ И ПРОФИЛИ ПОЛЫЕ ПРОЧИЕ (НАПРИМЕР, С ОТКРЫТЫМ ШВОМ ИЛИ СВАРНЫЕ, КЛЕПАНЫЕ ИЛИ СОЕДИНЕННЫЕ АНАЛОГИЧНЫМ СПОСОБОМ), ИЗ ЧЕРНЫХ МЕТАЛЛОВ				МЕТАЛЛОКОНСТРУКЦИИ ИЗ ЧЕРНЫХ МЕТАЛЛОВ (КРОМЕ СБОРНЫХ СТРОИТЕЛЬНЫХ КОНСТРУКЦИЙ ТОВАРНОЙ ПОЗИЦИИ 9406) И ИХ ЧАСТИ (НАПРИМЕР, МОСТЫ И ИХ СЕКЦИИ, ВОРОТА ШЛЮЗОВ, БАШНИ, РЕШЕТЧАТЫЕ МАЧТЫ, ПЕРЕКРЫТИЯ ДЛЯ КРЫШ, СТРОИТЕЛЬНЫЕ ФЕРМЫ, ДВЕРИ И ОКНА И ИХ РАМЫ, ПОРОГИ ДЛЯ ДВЕРЕЙ, ЖАЛЮЗИ, БАЛЮСТРАДЫ, ОПОРЫ И КОЛОННЫ); ЛИСТЫ, ПРУТКИ, УГОЛКИ, ФАСОННЫЕ ПРОФИЛИ, ТРУБЫ И АНАЛОГИЧНЫЕ ИЗДЕЛИЯ, ИЗ ЧЕРНЫХ МЕТАЛЛОВ, ПРЕДНАЗНАЧЕННЫЕ ДЛЯ ИСПОЛЬЗОВАНИЯ В МЕТАЛЛОКОНСТРУКЦИЯХ				Страны дальнего зарубежья		29408	68613.4
	T				T			Страны СНГ		37026	115168.3
AB АБХАЗИЯ		996	857.9	AV АБХАЗИЯ		552	1405.1	Всего		66434	183781.7
AZ АЗЕРБАЙДЖАН		19307	13137.3	AT АВСТРИЯ		15	65.9	Страны дальнего зарубежья		29408	68613.4
AM АРМЕНИЯ		127	84.5					Страны СНГ		37026	115168.3
BE БЕЛЬГИЯ		36	183.9								
HU ВЕНГРИЯ		441	367.5								
DE ГЕРМАНИЯ		2210	1296.0								
GE ГРУЗИЯ		9	9.3								
IL ИЗРАИЛЬ		485	358.9								
IN ИНДИЯ		3	55.1								
IQ ИРАК		859	703.3								
IR ИРАН, ИСЛАМСКАЯ РЕСПУБЛИКА		6145	4009.2								
IT ИТАЛИЯ		6181	3050.2								
KZ КАЗАХСТАН		95879	66842.7								
KG КИРГИЗИЯ		7480	5105.6								
SU КУБА		26	247.1								
LV ЛАТВИЯ		3440	2135.8								
LB ЛИВАН		1261	1075.8								
LY ЛИВИЙСКАЯ АРАБСКАЯ ДЖАМАХИРИЯ		37	156.8								
LT ЛИТВА		369	231.8								
MD МОЛДОВА, РЕСПУБЛИКА		10	14.4								
MN МОНГОЛИЯ		625	507.1								
NL НИДЕРЛАНДЫ		1042	558.7								
NO НОРВЕГИЯ		285	161.8								
PL ПОЛЬША		2125	1375.4								



Код и наименование страны контрагента	Ед. измерения	Экспорт		Код и наименование страны контрагента	Ед. измерения	Экспорт		Код и наименование страны контрагента	Ед. измерения	Экспорт	
		количество	стоимость			количество	стоимость			количество	стоимость
UA УКРАИНА		125	389.0	UA УКРАИНА		1	10.3	AF АФГАНИСТАН		0	61.7
FI ФИНЛЯНДИЯ		24	421.5	000 прочие		0	5.5	GN ГВИНЕЯ		2	53.2
FR ФРАНЦИЯ		528	377.6	Всего		2	28.8	DE ГЕРМАНИЯ		0	152.1
EE ЭСТОНΙΑ		98	72.2	Страны дальнего зарубежья		0	5.5	KZ КАЗАХСТАН		5735	8693.3
000 прочие		253	275.2	Страны СНГ		2	23.3	KG КИРГИЗИЯ		506	584.7
Всего		22598	15260.9	<b>73.20</b>				LV ЛАТВИЯ		9	119.5
Страны дальнего зарубежья		6413	4647.6	ПРУЖИНЫ, РЕССОРЫ И ЛИСТЫ ДЛЯ НИХ, ИЗ ЧЕРНЫХ МЕТАЛЛОВ				MD МОЛДОВА, РЕСПУБЛИКА		52	80.8
Страны СНГ		16185	10613.3					AE ОБЪЕДИНЕННЫЕ АРАБСКИЕ ЭМИРАТЫ		0	90.0
<b>73.18</b>								PL ПОЛЬША		9	220.1
ВИНТЫ, БОЛТЫ, ГАЙКИ, ГЛУХАРИ, ВВЕРТНЫЕ КРЮКИ, ЗАКЛЕПКИ, ШПОНКИ, ШПЛИНТЫ, ШАЙБЫ (ВКЛЮЧАЯ ПРУЖИННЫЕ) И АНАЛОГИЧНЫЕ ИЗДЕЛИЯ, ИЗ ЧЕРНЫХ МЕТАЛЛОВ								GV СОЕДИНЕННОЕ КОРОЛЕВСТВО		10	257.8
	T							TJ ТАДЖИКИСТАН		44	164.3
AB АБХАЗИЯ		15	90.4	AZ АЗЕРБАЙДЖАН		453	1137.0	TM ТУРКМЕНИЯ		434	445.9
AT АВСТРИЯ		177	708.3	AM АРМЕНИЯ		23	50.2	UZ УЗБЕКИСТАН		494	626.9
AZ АЗЕРБАЙДЖАН		206	484.0	DE ГЕРМАНИЯ		3	51.7	UA УКРАИНА		118	1572.9
AO АНГОЛА		18	208.1	GE ГРУЗИЯ		9	63.8	FR ФРАНЦИЯ		0	76.7
AM АРМЕНИЯ		240	866.7	IN ИНДИЯ		150	1656.9	CZ ЧЕШСКАЯ РЕСПУБЛИКА		0	123.7
BG БОЛГАРИЯ		26	239.5	IR ИРАН, ИСЛАМСКАЯ РЕСПУБЛИКА		3	72.0	000 прочие		69	211.0
VE ВЕНЕСУЭЛА, БОЛИВАРИАНСКАЯ РЕСПУБЛИКА				KZ КАЗАХСТАН		1244	3127.2	Всего		7499	13727.2
VN ВЬЕТНАМ		0	57.3	KG КИРГИЗИЯ		2	7.7	Страны дальнего зарубежья		116	1542.5
DE ГЕРМАНИЯ		532	1806.5	CN КИТАЙ		3	222.9	Страны СНГ		7383	12184.7
HK ГОНКОНГ		36	407.4	CU КУБА		225	1007.3	<b>73.23</b>			
GE ГРУЗИЯ		14	36.2	LV ЛАТВИЯ		17	54.4	ИЗДЕЛИЯ СТОЛОВЫЕ, КУХОННЫЕ ИЛИ ПРОЧИЕ ИЗДЕЛИЯ ДЛЯ БЫТОВЫХ НУЖД И ИХ ЧАСТИ, ИЗ ЧЕРНЫХ МЕТАЛЛОВ; «ШЕРСТЬ» ИЗ ЧЕРНЫХ МЕТАЛЛОВ; МОЧАЛКИ ДЛЯ ЧИСТКИ КУХОННОЙ ПОСУДЫ, ПОДУШЕЧКИ ДЛЯ ЧИСТКИ ИЛИ ПОЛИРОВКИ, ПЕРЧАТКИ И АНАЛОГИЧНЫЕ ИЗДЕЛИЯ, ИЗ ЧЕРНЫХ МЕТАЛЛОВ			
EG ЕГИПЕТ		435	1473.8	LT ЛИТВА		50	259.4				
IL ИЗРАИЛЬ		1	1465.3	MD МОЛДОВА, РЕСПУБЛИКА		52	125.2				
IN ИНДИЯ		110	44923.2	MN МОНГОЛИЯ		14	98.4				
IR ИРАН, ИСЛАМСКАЯ РЕСПУБЛИКА		3	266.3	RS СЕРБИЯ		43	119.8				
IT ИТАЛИЯ		195	1296.7	TJ ТАДЖИКИСТАН		19	19.8				
KZ КАЗАХСТАН		5435	9134.2	TM ТУРКМЕНИЯ		97	188.4				
KG КИРГИЗИЯ		32	102.7	TR ТУРЦИЯ		15	53.1				
CN КИТАЙ		22	2346.5	UZ УЗБЕКИСТАН		152	428.1				
KR КОРЕЯ, РЕСПУБЛИКА		2	344.8	UA УКРАИНА		4575	9184.2				
CU КУБА		72	738.9	CZ ЧЕШСКАЯ РЕСПУБЛИКА		39	235.7				
LV ЛАТВИЯ		209	332.1	000 прочие		87	448.7				
LY ЛИВИЙСКАЯ АРАБСКАЯ ДЖАМАХИРИЯ		7	73.0	Всего		7276	18611.9				
LT ЛИТВА		324	666.2	Страны дальнего зарубежья		651	4280.2				
LX ЛИХТЕНШТЕЙН		14	98.6	Страны СНГ		6625	14331.7				
MD МОЛДОВА, РЕСПУБЛИКА		24	184.0	<b>73.21</b>							
MN МОНГОЛИЯ		344	535.9	ПЕЧИ ОТОПИТЕЛЬНЫЕ, ПЕЧИ ОТОПИТЕЛЬНО-ВАРОЧНЫЕ И ПЕЧИ ДЛЯ ПРИГОТОВЛЕНИЯ ПИЩИ (ВКЛЮЧАЯ ПЕЧИ СО ВСПОМОГАТЕЛЬНЫМИ КОТЛАМИ ЦЕНТРАЛЬНОГО ОТОПЛЕНИЯ), ФРИТЮРНИЦЫ, ЖАРОВНИ, ГОРЕЛКИ ДЛЯ ПЛИТ, ПОДОГРЕВАТЕЛИ ДЛЯ РАЗОГРЕВА ПИЩИ И АНАЛОГИЧНЫЕ БЫТОВЫЕ УСТРОЙСТВА НЕЭЛЕКТРИЧЕСКИЕ, И ИХ ЧАСТИ, ИЗ ЧЕРНЫХ МЕТАЛЛОВ							
MM МЬЯНМА		45	208.9								
NL НИДЕРЛАНДЫ		19	65.7								
AE ОБЪЕДИНЕННЫЕ АРАБСКИЕ ЭМИРАТЫ		1	62.1								
PE ПЕРУ		0	79.7								
PL ПОЛЬША		2	239.4								
RS СЕРБИЯ		3	91.2								
SY СИРИЙСКАЯ АРАБСКАЯ РЕСПУБЛИКА		143	308.9								
SK СЛОВАКИЯ		1	202.0								
GB СОЕДИНЕННОЕ КОРОЛЕВСТВО		0	91.3								
US СОЕДИНЕННЫЕ ШТАТЫ		1	81.2								
TJ ТАДЖИКИСТАН		41	181.1								
TM ТУРКМЕНИЯ		128	247.6								
TR ТУРЦИЯ		19	158.8								
UZ УЗБЕКИСТАН		905	3319.6								
UA УКРАИНА		2762	7646.5								
FI ФИНЛЯНДИЯ		10	185.1								
FR ФРАНЦИЯ		256	936.7								
CZ ЧЕШСКАЯ РЕСПУБЛИКА		62	350.4								
EE ЭСТОНΙΑ		152	292.7								
JP ЯПОНИЯ		260	1335.2								
000 прочие		45	615.0								
Всего		13460	85864.3								
Страны дальнего зарубежья		3674	63661.8								
Страны СНГ		9786	22202.5								
<b>73.19</b>											
ИГЛЫ ШВЕЙНЫЕ, СПИЦЫ ВЯЗАЛЬНЫЕ, ШИЛА, КРЮЧКИ ВЯЗАЛЬНЫЕ, ИГЛЫ ДЕККЕРНЫЕ И АНАЛОГИЧНЫЕ ИЗДЕЛИЯ, ДЛЯ РУЧНОЙ РАБОТЫ, ИЗ ЧЕРНЫХ МЕТАЛЛОВ; АНГЛИЙСКИЕ И ПРОЧИЕ БУЛАВКИ, ИЗ ЧЕРНЫХ МЕТАЛЛОВ, В ДРУГИХ ТОВАРНЫХ ПОЗИЦИЯХ НЕ ПОИМЕНОВАННЫЕ ИЛИ НЕ ВКЛЮЧЕННЫЕ											
	T										
KZ КАЗАХСТАН		1	8.3								
KG КИРГИЗИЯ		0	4.2								
MD МОЛДОВА, РЕСПУБЛИКА		0	0.3								
UZ УЗБЕКИСТАН		0	0.2								
	T										
AB АБХАЗИЯ				AV АБХАЗИЯ		16	176.8				
				AM АРМЕНИЯ		0	15.9				













Код и наименование страны контрагента	Ед. измерения	Экспорт		Код и наименование страны контрагента	Ед. измерения	Экспорт		Код и наименование страны контрагента	Ед. измерения	Экспорт	
		количество	стоимость			количество	стоимость			количество	стоимость
<b>79.04</b> ПРУТКИ, ПРОФИЛИ И ПРОВОЛОКА ЦИНКОВЫЕ				<b>81.01</b> ВОЛЬФРАМ И ИЗДЕЛИЯ ИЗ НЕГО, ВКЛЮЧАЯ ОТХОДЫ И ЛОМ				<b>81.05</b> ШТЕЙН КОБАЛЬТОВЫЙ И ПРОЧИЕ ПРОМЕЖУТОЧНЫЕ ПРОДУКТЫ МЕТАЛЛУРГИИ КОБАЛЬТА; КОБАЛЬТ И ИЗДЕЛИЯ ИЗ НЕГО, ВКЛЮЧАЯ ОТХОДЫ И ЛОМ			
	T				T				T		
KZ КАЗАХСТАН		1	6.2	GE ГРУЗИЯ		0	0.4	NL НИДЕРЛАНДЫ		761	21554.2
000 прочие		0	0.2	IN ИНДИЯ		2	402.6	UA УКРАИНА		0	47.2
Всего		1	6.4	KZ КАЗАХСТАН		0	1.8	FI ФИНЛЯНДИЯ		8857	59601.6
Страны дальнего зарубежья		0	0.2	KG КИРГИЗИЯ		0	0.6	CN ШВЕЙЦАРИЯ		1168	40452.4
Страны СНГ		1	6.2	KR КОРЕЯ, РЕСПУБЛИКА		4	491.9	000 прочие		0	77.5
				US СОЕДИНЕННЫЕ ШТАТЫ		2	162.1	Всего		10786	121732.9
<b>79.05</b> ПЛИТЫ, ЛИСТЫ, ПОЛОСЫ ИЛИ ЛЕНТЫ И ФОЛЬГА ЦИНКОВЫЕ				TW ТАЙВАНЬ (КИТАЙ)		1	82.3	Страны дальнего зарубежья		10785	121685.7
	T			UA УКРАИНА		0	25.5	Страны СНГ		0	47.2
KZ КАЗАХСТАН		3	7.1	JP ЯПОНИЯ		1	124.9				
KG КИРГИЗИЯ		10	21.2	000 прочие		0	36.4				
UA УКРАИНА		0	0.9	Всего		9	1328.3				
Всего		13	29.3	Страны дальнего зарубежья		9	1300.1				
Страны СНГ		13	29.3	Страны СНГ		0	28.2				
				<b>81.02</b> МОЛИБДЕН И ИЗДЕЛИЯ ИЗ НЕГО, ВКЛЮЧАЯ ОТХОДЫ И ЛОМ				<b>81.06</b> ВИСМУТ И ИЗДЕЛИЯ ИЗ НЕГО, ВКЛЮЧАЯ ОТХОДЫ И ЛОМ			
<b>79.07</b> ПРОЧИЕ ИЗДЕЛИЯ ИЗ ЦИНКА					T				T		
	T			DE ГЕРМАНИЯ		15	960.6	KZ КАЗАХСТАН		0	4.5
AM АРМЕНИЯ		2	4.4	KZ КАЗАХСТАН		0	42.8	KG КИРГИЗИЯ		0	1.1
IN ИНДИЯ		29	146.8	KR КОРЕЯ, РЕСПУБЛИКА		1	96.8	MD МОЛДОВА, РЕСПУБЛИКА		0	1.8
KZ КАЗАХСТАН		7	30.1	NL НИДЕРЛАНДЫ		18	359.5	TJ ТАДЖИКИСТАН		0	0.1
KG КИРГИЗИЯ		14	41.5	US СОЕДИНЕННЫЕ ШТАТЫ		13	1389.5	TM ТУРКМЕНИЯ		0	0.7
TM ТУРКМЕНИЯ		0	43.9	TW ТАЙВАНЬ (КИТАЙ)		2	187.4	000 прочие		1	63.3
UZ УЗБЕКИСТАН		22	196.0	UA УКРАИНА		0	6.0	Всего		1	71.5
UA УКРАИНА		0	0.4	EE ЭСТОНИЯ		18	351.0	Страны дальнего зарубежья		1	63.3
000 прочие		0	3.9	000 прочие		0	40.3	Страны СНГ		0	8.2
Всего		74	467.0	Всего		67	3433.9				
Страны дальнего зарубежья		30	150.8	Страны дальнего зарубежья		67	3385.1				
Страны СНГ		44	316.2	Страны СНГ		0	48.8	<b>81.07</b> КАДМИЙ И ИЗДЕЛИЯ ИЗ НЕГО, ВКЛЮЧАЯ ОТХОДЫ И ЛОМ			
				<b>81.03</b> ТАНТАЛ И ИЗДЕЛИЯ ИЗ НЕГО, ВКЛЮЧАЯ ОТХОДЫ И ЛОМ					T		
<b>80.01</b> ОЛОВО НЕОБРАБОТАННОЕ					T			KZ КАЗАХСТАН		0	0.2
	T			IN ИНДИЯ		0	82.5	CN КИТАЙ		292	739.4
AZ АЗЕРБАЙДЖАН		2	33.2	KZ КАЗАХСТАН		7	769.0	NL НИДЕРЛАНДЫ		525	1039.0
AM АРМЕНИЯ		2	45.2	000 прочие		0	73.8	UA УКРАИНА		1	17.1
GE ГРУЗИЯ		1	29.7	Всего		7	925.3	Всего		818	1795.7
KZ КАЗАХСТАН		307	4273.2	Страны дальнего зарубежья		0	156.3	Страны дальнего зарубежья		817	1778.5
KG КИРГИЗИЯ		0	9.3	Страны СНГ		7	769.0	Страны СНГ		1	17.3
MD МОЛДОВА, РЕСПУБЛИКА		2	25.7	<b>81.04</b> МАГНИЙ И ИЗДЕЛИЯ ИЗ НЕГО, ВКЛЮЧАЯ ОТХОДЫ И ЛОМ				<b>81.08</b> ТИТАН И ИЗДЕЛИЯ ИЗ НЕГО, ВКЛЮЧАЯ ОТХОДЫ И ЛОМ			
NL НИДЕРЛАНДЫ		42	470.2		T				T		
TJ ТАДЖИКИСТАН		0	6.7	AT АВСТРИЯ		280	735.2	AT АВСТРИЯ		624	15295.5
UZ УЗБЕКИСТАН		52	683.0	AZ АЗЕРБАЙДЖАН		8	20.6	AZ АЗЕРБАЙДЖАН		1	21.5
UA УКРАИНА		13	232.5	BG БОЛГАРИЯ		20	92.7	AM АРМЕНИЯ		0	1.3
000 прочие		8	30.2	BR БРАЗИЛИЯ		887	2889.5	BE БЕЛЬГИЯ		5	465.8
Всего		430	5838.9	DE ГЕРМАНИЯ		583	1715.8	BR БРАЗИЛИЯ		0	50.4
Страны дальнего зарубежья		50	500.4	IN ИНДИЯ		1	100.2	DE ГЕРМАНИЯ		2671	78508.1
Страны СНГ		380	5338.5	KZ КАЗАХСТАН		347	1186.9	IL ИЗРАИЛЬ		207	6372.3
				CN КИТАЙ		20	370.0	IN ИНДИЯ		573	39024.8
<b>80.03</b> ПРУТКИ, ПРОФИЛИ И ПРОВОЛОКА ОЛОВЯННЫЕ				MD МОЛДОВА, РЕСПУБЛИКА		6	19.7	IR ИРАН,			
	T			NL НИДЕРЛАНДЫ		8775	21675.7	ИСЛАМСКАЯ РЕСПУБЛИКА		1	73.9
AZ АЗЕРБАЙДЖАН		0	7.0	PL ПОЛЬША		97	320.7	IE ИРЛАНДИЯ		1	102.4
GE ГРУЗИЯ		0	2.5	RO РУМЫНИЯ		180	477.8	ES ИСПАНИЯ		177	461.4
KZ КАЗАХСТАН		5	55.2	GB СОЕДИНЕННОЕ КОРОЛЕВСТВО		202	507.2	IT ИТАЛИЯ		1	100.3
KG КИРГИЗИЯ		0	1.0	US СОЕДИНЕННЫЕ ШТАТЫ		2	86.6	KZ КАЗАХСТАН		25	796.6
TM ТУРКМЕНИЯ		0	0.1	TJ ТАДЖИКИСТАН		12	45.6	CA КАНАДА		86	2276.3
UZ УЗБЕКИСТАН		1	12.7	TM ТУРКМЕНИЯ		2	4.0	KG КИРГИЗИЯ		0	3.3
UA УКРАИНА		1	9.6	UZ УЗБЕКИСТАН		0	2.5	CN КИТАЙ		1486	24252.5
000 прочие		1	49.8	UA УКРАИНА		1476	4748.9	KR КОРЕЯ, РЕСПУБЛИКА		192	9684.4
Всего		8	137.9	FR ФРАНЦИЯ		71	324.8	LU ЛЮКСЕМБУРГ		29	800.5
Страны дальнего зарубежья		1	49.8	CZ ЧЕШСКАЯ РЕСПУБЛИКА		60	151.9	MD МОЛДОВА, РЕСПУБЛИКА		8	1628.4
Страны СНГ		6	88.0	JP ЯПОНИЯ		364	1402.8	NL НИДЕРЛАНДЫ		2285	10240.3
				000 прочие		2	28.3	NO НОРВЕГИЯ		35	574.6
<b>80.07</b> ИЗДЕЛИЯ ИЗ ОЛОВА ПРОЧИЕ				Всего		13394	36907.4	AE ОБЪЕДИНЕННЫЕ АРАБСКИЕ ЭМИРАТЫ		49	2569.9
	T			Страны дальнего зарубежья		11542	30879.2	SG СИНГАПУР		7	541.5
AM АРМЕНИЯ		0	2.7	Страны СНГ		1852	6028.2	GB СОЕДИНЕННОЕ КОРОЛЕВСТВО		1599	23594.3
DE ГЕРМАНИЯ		2	55.8					US СОЕДИНЕННЫЕ ШТАТЫ		8503	208383.0
IN ИНДИЯ		12	427.7					TW ТАЙВАНЬ (КИТАЙ)		28	1274.6
KZ КАЗАХСТАН		0	0.4					UZ УЗБЕКИСТАН		0	0.1
US СОЕДИНЕННЫЕ ШТАТЫ		0	53.5					UA УКРАИНА		885	30961.1
UA УКРАИНА		2	45.5					FI ФИНЛЯНДИЯ		1	136.6
000 прочие		0	9.9					FR ФРАНЦИЯ		395	8748.3
Всего		17	595.4					CZ ЧЕШСКАЯ РЕСПУБЛИКА		4	67.2
Страны дальнего зарубежья		15	546.9					CN ШВЕЙЦАРИЯ		5	89.4
Страны СНГ		2	48.5					LK ШРИ-ЛАНКА		44	1654.9
								EE ЭСТОНИЯ		245	988.7
								JP ЯПОНИЯ		23	1367.9
								000 прочие		1	80.6

Код и наименование страны контрагента	Ед. измерения	Экспорт		Код и наименование страны контрагента	Ед. измерения	Экспорт		Код и наименование страны контрагента	Ед. измерения	Экспорт	
		количество	стоимость			количество	стоимость			количество	стоимость
Всего		20194	471192.8	Всего		74	961.0	Всего		117	920.5
Страны дальнего зарубежья		19276	437780.6	Страны дальнего зарубежья		73	944.8	Страны дальнего зарубежья		15	273.4
Страны СНГ		919	33412.3	Страны СНГ		1	16.2	Страны СНГ		102	647.1
<b>81.09</b>				<b>82.01</b>				<b>82.04</b>			
ЦИРКОНИЙ И ИЗДЕЛИЯ ИЗ НЕГО, ВКЛЮЧАЯ ОТХОДЫ И ЛОМ				ИНСТРУМЕНТЫ РУЧНЫЕ: ЛОПАТЫ ШТЫКОВЫЕ И СОВКОВЫЕ, МОТЫГИ, КИРКИ, ТЯПКИ, ВИЛЫ И ГРАБЛИ; ТОПОРЫ, СЕКАЧИ И АНАЛОГИЧНЫЕ РУБАЮЩИЕ ИНСТРУМЕНТЫ; СЕКАТОРЫ ВСЕХ ВИДОВ; КОСЫ, СЕРПЫ, НОЖИ ДЛЯ ИЗМЕЛЬЧЕНИЯ СЕНА, НОЖНИЦЫ САДОВЫЕ, КЛИНЬЯ ДЛЯ РАСКАЛЫВАНИЯ ДРЕВЕСИНЫ И ПРОЧИЕ ИНСТРУМЕНТЫ, ИСПОЛЬЗУЕМЫЕ В СЕЛЬСКОМ ХОЗЯЙСТВЕ, САДОВОДСТВЕ ИЛИ ЛЕСНОМ ХОЗЯЙСТВЕ				КЛЮЧИ ГАЕЧНЫЕ РУЧНЫЕ (ВКЛЮЧАЯ ГАЕЧНЫЕ КЛЮЧИ С ТОРСИОМЕТРАМИ, НО ИСКЛЮЧАЯ ВОРОТКИ); СМЕННЫЕ ГОЛОВКИ ДЛЯ ГАЕЧНЫХ КЛЮЧЕЙ, С РУЧКАМИ ИЛИ БЕЗ НИХ			
	T								T		
AZ АЗЕРБАЙДЖАН		0	30.1	AZ АЗЕРБАЙДЖАН		795	1525.0	AZ АЗЕРБАЙДЖАН		10	40.5
CA КАНАДА		22	582.2	AL АЛБАНИЯ		12	96.5	AM АРМЕНИЯ		1	7.4
CN КИТАЙ		22	8606.4	AM АРМЕНИЯ		67	129.7	GE ГРУЗИЯ		0	0.1
GB СОЕДИНЕННОЕ КОРОЛЕВСТВО		26	166.5	BG БОЛГАРИЯ		58	81.8	IN ИНДИЯ		5	411.9
000 прочие		0	12.8	DE ГЕРМАНИЯ		36	158.7	IR ИРАН,			
Всего		70	9398.0	KZ КАЗАХСТАН		1143	2316.5	ИСЛАМСКАЯ РЕСПУБЛИКА		4	55.6
Страны дальнего зарубежья		70	9367.9	KG КИРГИЗИЯ		1	2.8	KZ КАЗАХСТАН		159	1298.4
Страны СНГ		0	30.1	LT ЛИТВА		40	133.4	KG КИРГИЗИЯ		1	5.4
<b>81.10</b>				MD МОЛДОВА, РЕСПУБЛИКА		112	270.8	CN КИТАЙ		0	59.6
СУРЬМА И ИЗДЕЛИЯ ИЗ НЕЕ, ВКЛЮЧАЯ ОТХОДЫ И ЛОМ				RO РУМЫНИЯ		35	148.4	CU КУБА		33	153.6
	T			SK СЛОВАКИЯ		49	374.4	MD МОЛДОВА, РЕСПУБЛИКА		2	15.2
AM АРМЕНИЯ		2	4.4	TJ ТАДЖИКИСТАН		294	217.7	SG СИНГАПУР		2	115.8
UA УКРАИНА		13	68.1	TM ТУРКМЕНИЯ		116	143.0	TJ ТАДЖИКИСТАН		1	6.7
000 прочие		0	3.1	TR ТУРЦИЯ		25	170.8	TM ТУРКМЕНИЯ		2	69.1
Всего		15	75.7	UZ УЗБЕКИСТАН		97	152.6	UZ УЗБЕКИСТАН		6	178.9
Страны дальнего зарубежья		0	3.1	UA УКРАИНА		355	1517.2	UA УКРАИНА		113	463.5
Страны СНГ		15	72.5	000 прочие		24	101.7	CZ ЧЕШСКАЯ РЕСПУБЛИКА		0	88.5
<b>81.11</b>				Всего		3257	7541.0	000 прочие		13	392.6
МАРГАНЕЦ И ИЗДЕЛИЯ ИЗ НЕГО, ВКЛЮЧАЯ ОТХОДЫ И ЛОМ				Страны дальнего зарубежья		279	1265.7	Всего		353	3362.7
	T			Страны СНГ		2978	6275.3	Страны дальнего зарубежья		57	1277.5
EG ЕГИПЕТ		0	254.6	<b>82.02</b>				Страны СНГ		296	2085.2
KZ КАЗАХСТАН		48	168.4	ПИЛЫ РУЧНЫЕ; ПОЛОТНА ДЛЯ ПИЛ ВСЕХ ТИПОВ (ВКЛЮЧАЯ ПОЛОТНА ПИЛ ДЛЯ ПРОДОЛЬНОЙ РЕЗКИ, ДЛЯ ПРОРЕЗЫВАНИЯ ПАЗОВ ИЛИ БЕЗЗУБЫЕ)				<b>82.05</b>			
000 прочие		0	0.1					ИНСТРУМЕНТЫ РУЧНЫЕ (ВКЛЮЧАЯ АЛМАЗНЫЕ СТЕКЛОРЕЗЫ), В ДРУГОМ МЕСТЕ НЕ ПОИМЕНОВАННЫЕ ИЛИ НЕ ВКЛЮЧЕННЫЕ; ЛАМПЫ ПАЯЛЬНЫЕ; ТИСКИ, ЗАЖИМЫ И АНАЛОГИЧНЫЕ ИЗДЕЛИЯ, КРОМЕ ПРИНАДЛЕЖНОСТЕЙ И ЧАСТЕЙ СТАНКОВ; НАКОВАЛЬНИ; ГОРНЫ ПЕРЕНОСНЫЕ; ШЛИФОВАЛЬНЫЕ КРУГИ С ОПОРНЫМИ КОНСТРУКЦИЯМИ, С РУЧНЫМ ИЛИ НОЖНЫМ ПРИВОДОМ			
Всего		48	423.0		T				T		
Страны дальнего зарубежья		0	254.7	AZ АЗЕРБАЙДЖАН		4	31.7	AZ АЗЕРБАЙДЖАН		12	35.5
Страны СНГ		48	168.4	AM АРМЕНИЯ		23	84.4	AO АНГОЛА		6	90.6
<b>81.12</b>				GE ГРУЗИЯ		0	0.1	AM АРМЕНИЯ		70	180.1
БЕРИЛЛИЙ, ХРОМ, ГЕРМАНИЙ, ВАНАДИЙ, ГАЛЛИЙ, ГАФНИЙ, ИНДИЙ, НИОБИЙ (КОЛУМБИЙ), РЕНИЙ, ТАЛЛИЙ И ИЗДЕЛИЯ ИЗ НИХ, ВКЛЮЧАЯ ОТХОДЫ И ЛОМ				KZ КАЗАХСТАН		42	451.2	GE ГРУЗИЯ		0	1.3
	T			KG КИРГИЗИЯ		0	9.0	IN ИНДИЯ		8	4177.5
AT АВСТРИЯ		6	405.4	MD МОЛДОВА, РЕСПУБЛИКА		4	24.1	ID ИНДОНЕЗИЯ		1	1358.2
BE БЕЛЬГИЯ		52	869.4	MN МОНГОЛИЯ		4	56.2	KZ КАЗАХСТАН		457	1612.2
BR БРАЗИЛИЯ		20	128.0	TJ ТАДЖИКИСТАН		3	5.7	KG КИРГИЗИЯ		3	24.4
DE ГЕРМАНИЯ		88	3082.3	TM ТУРКМЕНИЯ		129	427.3	KR КОРЕЯ, РЕСПУБЛИКА		1	150.9
IL ИЗРАИЛЬ		1	2243.7	UZ УЗБЕКИСТАН		1	7.7	LV ЛАТВИЯ		11	153.0
IN ИНДИЯ		30	379.8	UA УКРАИНА		18	248.6	LT ЛИТВА		50	279.8
IT ИТАЛИЯ		10	101.4	000 прочие		10	125.3	MD МОЛДОВА, РЕСПУБЛИКА		16	55.5
CN КИТАЙ		10	1583.8	Всего		237	1471.2	TJ ТАДЖИКИСТАН		51	39.4
KR КОРЕЯ, РЕСПУБЛИКА		485	3922.4	Страны дальнего зарубежья		15	181.4	TM ТУРКМЕНИЯ		4	43.7
LV ЛАТВИЯ		0	228.5	Страны СНГ		223	1289.8	UZ УЗБЕКИСТАН		2	46.9
NL НИДЕРЛАНДЫ		5350	39827.5	<b>82.03</b>				UA УКРАИНА		66	356.3
RO РУМЫНИЯ		4	133.6	НАПИЛЬНИКИ, НАДФИЛИ, РАШПИЛЫ, КЛЕЩИ (ВКЛЮЧАЯ КУСАЧКИ), ПЛОСКОГУБЦЫ, ПАССАТИЖИ, ПИНЦЕТЫ, ЩИПЧИКИ, НОЖНИЦЫ ДЛЯ РЕЗКИ МЕТАЛЛА, УСТРОЙСТВА ТРУБООТРЕЗНЫЕ, НОЖНИЦЫ БОЛТОРЕЗНЫЕ, ПРОБОЙНИКИ И АНАЛОГИЧНЫЕ РУЧНЫЕ ИНСТРУМЕНТЫ				CZ ЧЕШСКАЯ РЕСПУБЛИКА		0	54.9
GB СОЕДИНЕННОЕ КОРОЛЕВСТВО		2	739.9		T			000 прочие		24	492.2
US СОЕДИНЕННЫЕ ШТАТЫ		914	18075.0					Всего		781	9152.5
TW ТАЙВАНЬ (КИТАЙ)		15	1473.9					Страны дальнего зарубежья		102	6757.2
TR ТУРЦИЯ		9	599.1					Страны СНГ		680	2395.3
UA УКРАИНА		201	1595.1					<b>82.06</b>			
SE ШВЕЦИЯ		40	295.0					ИНСТРУМЕНТЫ ИЗ ДВУХ ИЛИ БОЛЕЕ ТОВАРНЫХ ПОЗИЦИЙ С 8202-8205, В НАБОРАХ, ПРЕДНАЗНАЧЕННЫХ ДЛЯ РОЗНИЧНОЙ ПРОДАЖИ			
EE ЭСТОНИЯ		20	219.2						T		
JP ЯПОНИЯ		143	1968.3	AZ АЗЕРБАЙДЖАН		0	1.9	AZ АЗЕРБАЙДЖАН		1	14.8
000 прочие		1	140.9	AM АРМЕНИЯ		2	13.5	AM АРМЕНИЯ		1	15.0
Всего		7402	78012.1	GE ГРУЗИЯ		0	0.0	BR БРАЗИЛИЯ		1	328.2
Страны дальнего зарубежья		7201	76417.0	KZ КАЗАХСТАН		45	337.7	IN ИНДИЯ		1	119.8
Страны СНГ		201	1595.1	KG КИРГИЗИЯ		1	7.4	KZ КАЗАХСТАН		57	442.9
<b>81.13</b>				CU КУБА		7	126.5	KG КИРГИЗИЯ		0	1.5
МЕТАЛЛОКЕРАМИКА И ИЗДЕЛИЯ ИЗ НЕЕ, ВКЛЮЧАЯ ОТХОДЫ И ЛОМ				MD МОЛДОВА, РЕСПУБЛИКА		5	34.3	MD МОЛДОВА, РЕСПУБЛИКА		1	4.5
	T			TJ ТАДЖИКИСТАН		10	6.6	TJ ТАДЖИКИСТАН		0	0.2
AM АРМЕНИЯ		0	0.4	TM ТУРКМЕНИЯ		0	7.2	TM ТУРКМЕНИЯ		1	12.5
KZ КАЗАХСТАН		0	15.7	UZ УЗБЕКИСТАН		1	18.5	UZ УЗБЕКИСТАН		1	95.9
GB СОЕДИНЕННОЕ КОРОЛЕВСТВО		49	538.3	UA УКРАИНА		38	220.1	UA УКРАИНА		42	177.3
SE ШВЕЦИЯ		22	342.5	000 прочие		8	146.8	CZ ЧЕШСКАЯ РЕСПУБЛИКА		0	264.1
000 прочие		2	64.0					000 прочие		5	193.5

Код и наименование страны контрагента	Ед. измерения	Экспорт		Код и наименование страны контрагента	Ед. измерения	Экспорт		Код и наименование страны контрагента	Ед. измерения	Экспорт	
		количество	стоимость			количество	стоимость			количество	стоимость
Всего		109	1670.3							0	0.6
Страны дальнего зарубежья		6	905.6					000 прочие		3	106.8
Страны СНГ		103	764.8					Всего		2768	38509.7
								Страны дальнего зарубежья		2739	38480.0
								Страны СНГ		29	29.7
<b>82.07</b>				<b>82.09</b>				<b>82.13</b>			
СМЕННЫЕ РАБОЧИЕ ИНСТРУМЕНТЫ ДЛЯ РУЧНЫХ ИНСТРУМЕНТОВ, С МЕХАНИЧЕСКИМ ПРИВОДОМ ИЛИ БЕЗ НЕГО ИЛИ ДЛЯ СТАНКОВ (НАПРИМЕР, ДЛЯ ПРЕССОВАНИЯ, ШТАМПОВКИ, ВЫРУБКИ, НАРЕЗАНИЯ РЕЗЬБЫ, СВЕРЛЕНИЯ, РАСТАЧИВАНИЯ, ПРОТЯГИВАНИЯ, ФРЕЗЕРОВАНИЯ, ТОКАРНОЙ ОБРАБОТКИ ИЛИ ЗАВИНЧИВАНИЯ), ВКЛЮЧАЯ ФИЛЬБЕРЫ ДЛЯ ВОЛОЧЕНИЯ ИЛИ ЭКСТРУДИРОВАНИЯ МЕТАЛЛА, ИНСТРУМЕНТЫ ДЛЯ БУРЕНИЯ СКАЛЬНЫХ ПОРОД ИЛИ ГРУНТОВ				ПЛАСТИНЫ, БРУСКИ, НАКОНЕЧНИКИ И АНАЛОГИЧНЫЕ ИЗДЕЛИЯ ДЛЯ ИНСТРУМЕНТА, НЕ УСТАНОВЛЕННЫЕ НА НЕМ, ИЗ МЕТАЛЛОКЕРАМИКИ				НОЖНИЦЫ, ПОРТНОВСКИЕ НОЖНИЦЫ И АНАЛОГИЧНЫЕ НОЖНИЦЫ, И ЛЕЗВИЯ ДЛЯ НИХ			
	T				T				T		
AU АВСТРАЛИЯ		84	2679.7	AM АРМЕНИЯ		1	33.4	AZ АЗЕРБАЙДЖАН		0	1.7
AZ АЗЕРБАЙДЖАН		117	6201.4	DE ГЕРМАНИЯ		0	64.6	AM АРМЕНИЯ		0	0.4
AO АНГОЛА		3	143.3	IL ИЗРАИЛЬ		0	82.7	KZ КАЗАХСТАН		2	19.2
AM АРМЕНИЯ		45	340.5	IN ИНДИЯ		0	245.9	KG КИРГИЗИЯ		0	0.8
BG БОЛГАРИЯ		18	253.6	KZ КАЗАХСТАН		16	1339.2	MD МОЛДОВА, РЕСПУБЛИКА		0	0.7
BR БРАЗИЛИЯ		0	105.8	KG КИРГИЗИЯ		0	4.9	TJ ТАДЖИКИСТАН		0	0.1
VN ВЬЕТНАМ		146	1608.8	MD МОЛДОВА, РЕСПУБЛИКА		0	3.4	TM ТУРКМЕНИЯ		0	0.2
DE ГЕРМАНИЯ		213	2033.8	NL НИДЕРЛАНДЫ		3	880.1	UA УКРАИНА		0	4.9
GR ГРЕЦИЯ		7	174.6	US СОЕДИНЕННЫЕ ШТАТЫ		0	53.2	000 прочие		1	17.1
GE ГРУЗИЯ		4	85.0	TM ТУРКМЕНИЯ		0	3.3	Всего		3	44.9
IL ИЗРАИЛЬ		1	84.2	UZ УЗБЕКИСТАН		1	91.6	Страны дальнего зарубежья		1	17.1
IN ИНДИЯ		3	812.0	UA УКРАИНА		40	3148.0	Страны СНГ		2	27.8
IR ИРАН,				000 прочие		2	144.5				
ИСЛАМСКАЯ РЕСПУБЛИКА		13	800.2	Всего		63	6094.8				
ES ИСПАНИЯ		11	230.3	Страны дальнего зарубежья		5	1471.1				
IT ИТАЛИЯ		23	756.6	Страны СНГ		58	4623.7				
KZ КАЗАХСТАН		509	10341.4	<b>82.10</b>				<b>82.14</b>			
CA КАНАДА		3	233.2	УСТРОЙСТВА РУЧНЫЕ МЕХАНИЧЕСКИЕ МАССОЙ 10 КГ ИЛИ МЕНЕЕ ДЛЯ ПРИГОТОВЛЕНИЯ, ОБРАБОТКИ ИЛИ ПОДАЧИ ПИЩИ ИЛИ НАПИТКОВ				ИЗДЕЛИЯ РЕЖУЩИЕ ПРОЧИЕ (НАПРИМЕР, МАШИНКИ ДЛЯ СТРИЖКИ ВОЛОС, СПЕЦИАЛЬНЫЕ НОЖИ ДЛЯ МЯСНИКОВ ИЛИ СПЕЦИАЛЬНЫЕ КУХОННЫЕ НОЖИ И СЕЧКИ, НОЖИ ДЛЯ БУМАГИ); МАНИКЮРНЫЕ ИЛИ ПЕДИКЮРНЫЕ НАБОРЫ И ИНСТРУМЕНТЫ (ВКЛЮЧАЯ ПИЛКИ ДЛЯ НОГТЕЙ)			
KG КИРГИЗИЯ		5	84.9		T				T		
CN КИТАЙ		35	541.5	AZ АЗЕРБАЙДЖАН		10	78.5	AZ АЗЕРБАЙДЖАН		8	17.5
KR КОРЕЯ, РЕСПУБЛИКА		17	2529.2	AM АРМЕНИЯ		0	1.3	AM АРМЕНИЯ		0	10.2
LV ЛАТВИЯ		10	115.1	KZ КАЗАХСТАН		58	382.5	GE ГРУЗИЯ		0	0.3
LT ЛИТВА		16	115.1	KG КИРГИЗИЯ		1	5.1	KZ КАЗАХСТАН		3	36.6
LI ЛИХТЕНШТЕЙН		1	135.9	MD МОЛДОВА, РЕСПУБЛИКА		0	0.3	KG КИРГИЗИЯ		0	1.0
MY МАЛАЙЗИЯ		3	4153.6	TJ ТАДЖИКИСТАН		4	3.1	MD МОЛДОВА, РЕСПУБЛИКА		0	2.7
MD МОЛДОВА, РЕСПУБЛИКА		3	57.1	TM ТУРКМЕНИЯ		2	3.5	GB СОЕДИНЕННОЕ КОРОЛЕВСТВО		7	91.0
MN МОНГОЛИЯ		27	441.2	UZ УЗБЕКИСТАН		0	0.2	TJ ТАДЖИКИСТАН		0	0.5
NL НИДЕРЛАНДЫ		3	78.1	UA УКРАИНА		3	28.8	TM ТУРКМЕНИЯ		0	1.7
AE ОБЪЕДИНЕННЫЕ АРАБСКИЕ ЭМИРАТЫ		47	865.1	000 прочие		7	59.6	UZ УЗБЕКИСТАН		0	4.4
SG СИНГАПУР		5	568.9	Всего		85	562.9	UA УКРАИНА		0	5.9
SY СИРИЙСКАЯ АРАБСКАЯ РЕСПУБЛИКА		99	2472.0	Страны дальнего зарубежья		7	59.6	000 прочие		1	23.0
GB СОЕДИНЕННОЕ КОРОЛЕВСТВО		3	415.7	Страны СНГ		78	503.2	Всего		21	194.8
US СОЕДИНЕННЫЕ ШТАТЫ		110	4686.7	<b>82.11</b>				Страны дальнего зарубежья		8	114.0
TJ ТАДЖИКИСТАН		9	307.5	НОЖИ С РЕЖУЩИМИ ЛЕЗВИЯМИ, ПИЛООБРАЗНЫМИ ИЛИ НЕТ (ВКЛЮЧАЯ НОЖИ ДЛЯ ОБРЕЗКИ ДЕРЕВЬЕВ), КРОМЕ НОЖЕЙ ТОВАРНОЙ ПОЗИЦИИ 8208, И ЛЕЗВИЯ ДЛЯ НИХ				Страны СНГ		13	80.8
TM ТУРКМЕНИЯ		97	3020.4		T						
TR ТУРЦИЯ		2	114.0	AZ АЗЕРБАЙДЖАН		0	10.0	<b>82.15</b>			
UZ УЗБЕКИСТАН		278	6901.1	AM АРМЕНИЯ		0	5.4	ЛОЖКИ, ВИЛКИ, ПОЛОВНИКИ, ШУМОВКИ, ЛОПАТОЧКИ ДЛЯ ТОРТОВ, НОЖИ ДЛЯ РЫБЫ, МАСЛА, ШИПЦЫ ДЛЯ САХАРА И АНАЛОГИЧНЫЕ КУХОННЫЕ ИЛИ СТОЛОВЫЕ ПРИБОРЫ			
UA УКРАИНА		558	14117.7	DE ГЕРМАНИЯ		4	76.4		T		
FI ФИНЛЯНДИЯ		192	1674.7	GE ГРУЗИЯ		0	17.1	AZ АЗЕРБАЙДЖАН		0	13.6
CZ ЧЕШСКАЯ РЕСПУБЛИКА		23	970.6	KZ КАЗАХСТАН		5	273.1	GE ГРУЗИЯ		0	0.6
CL ЧИЛИ		100	2823.7	KG КИРГИЗИЯ		0	4.0	KZ КАЗАХСТАН		18	258.4
SE ШВЕЦИЯ		8	406.4	MD МОЛДОВА, РЕСПУБЛИКА		1	16.2	KG КИРГИЗИЯ		0	5.2
ZA ЮЖНАЯ АФРИКА		44	1265.2	RW РУАНДА		0	119.7	MD МОЛДОВА, РЕСПУБЛИКА		1	15.9
000 прочие		14	417.5	TJ ТАДЖИКИСТАН		0	7.8	TJ ТАДЖИКИСТАН		0	0.3
Всего		2908	76162.8	TM ТУРКМЕНИЯ		0	0.7	TM ТУРКМЕНИЯ		2	22.0
Страны дальнего зарубежья		1285	34705.7	UZ УЗБЕКИСТАН		1	98.7	UZ УЗБЕКИСТАН		1	6.2
Страны СНГ		1624	41457.1	UA УКРАИНА		9	141.6	UA УКРАИНА		6	70.0
				000 прочие		2	120.9	000 прочие		3	53.8
				Всего		22	891.7	Всего		31	445.8
				Страны дальнего зарубежья		6	317.1	Страны дальнего зарубежья		3	53.8
				Страны СНГ		16	574.6	Страны СНГ		28	392.1
<b>82.08</b>				<b>82.12</b>				<b>83.01</b>			
НОЖИ И РЕЖУЩИЕ ЛЕЗВИЯ ДЛЯ МАШИН ИЛИ МЕХАНИЧЕСКИХ ПРИСПОСОБЛЕНИЙ				БРИТВЫ И ЛЕЗВИЯ ДЛЯ НИХ (ВКЛЮЧАЯ ПОЛОСОВЫЕ ЗАГОТОВКИ ДЛЯ ЛЕЗВИЙ)				ЗАМКИ ВИСЯЧИЕ И ВРЕЗНЫЕ (ДЕЙСТВУЮЩИЕ С ПОМОЩЬЮ КЛЮЧА, КОДОВОЙ КОМБИНАЦИИ ИЛИ ЭЛЕКТРИЧЕСКИЕ), ИЗ НЕДРАГОЦЕННЫХ МЕТАЛЛОВ; ЗАДВИЖКИ И РАМКИ С ЗАДВИЖКАМИ, ОБЪЕДИНЕННЫЕ С ЗАМКАМИ, ИЗ НЕДРАГОЦЕННЫХ МЕТАЛЛОВ; КЛЮЧИ ДЛЯ ЛЮБЫХ ВЫШЕУКАЗАННЫХ ИЗДЕЛИЙ, ИЗ НЕДРАГОЦЕННЫХ МЕТАЛЛОВ			
	T				T				T		
AT АВСТРИЯ		2	128.8	AM АРМЕНИЯ		0	5.1	AZ АЗЕРБАЙДЖАН		95	527.8
AM АРМЕНИЯ		4	9.3	KZ КАЗАХСТАН		0	7.3	AM АРМЕНИЯ		49	216.1
DE ГЕРМАНИЯ		5	157.7	KG КИРГИЗИЯ		0	0.1	BG БОЛГАРИЯ		19	141.9
GE ГРУЗИЯ		0	11.0	LV ЛАТВИЯ		66	1344.1	DE ГЕРМАНИЯ		7	113.7
KZ КАЗАХСТАН		72	711.2	AE ОБЪЕДИНЕННЫЕ АРАБСКИЕ ЭМИРАТЫ		197	4075.8	GE ГРУЗИЯ		17	124.7
KG КИРГИЗИЯ		1	8.9	PL ПОЛЬША		1140	17944.8	EG ЕГИПЕТ		800	2584.5
MD МОЛДОВА, РЕСПУБЛИКА		2	16.0	SG СИНГАПУР		32	675.5				
TJ ТАДЖИКИСТАН		0	3.7	SK СЛОВАКИЯ		4	110.3				
TM ТУРКМЕНИЯ		0	10.7	GB СОЕДИНЕННОЕ КОРОЛЕВСТВО		17	165.1				
UZ УЗБЕКИСТАН		0	4.3	TJ ТАДЖИКИСТАН		16	6.4				
UA УКРАИНА		55	591.3	TM ТУРКМЕНИЯ		0	0.0				
JP ЯПОНИЯ		4	86.4	TR ТУРЦИЯ		1280	14057.5				
000 прочие		11	200.3	UZ УЗБЕКИСТАН		12	10.2				
Всего		158	1939.4								
Страны дальнего зарубежья		23	573.1								
Страны СНГ		135	1366.3								













Код и наименование страны контрагента	Ед. измерения	Экспорт		Код и наименование страны контрагента	Ед. измерения	Экспорт		Код и наименование страны контрагента	Ед. измерения	Экспорт	
		количество	стоимость			количество	стоимость			количество	стоимость
<b>84.24</b>				SY	СИРИЙСКАЯ АРАБСКАЯ РЕСПУБЛИКА	6	118.1	AT	АВСТРИЯ	2	107.6
МЕХАНИЧЕСКИЕ УСТРОЙСТВА (С РУЧНЫМ УПРАВЛЕНИЕМ ИЛИ БЕЗ НЕГО) ДЛЯ МЕТАНИЯ, РАЗБРЫЗГИВАНИЯ ИЛИ РАСПЫЛЕНИЯ ЖИДКОСТЕЙ ИЛИ ПОРОШКОВ; ОГНЕТУШИТЕЛИ ЗАРЯЖЕННЫЕ ИЛИ НЕЗАРЯЖЕННЫЕ; ПУЛЬВЕРИЗАТОРЫ И АНАЛОГИЧНЫЕ УСТРОЙСТВА; ПАРОСТРУЙНЫЕ ИЛИ ПЕСКОСТРУЙНЫЕ И АНАЛОГИЧНЫЕ МЕТАТЕЛЬНЫЕ УСТРОЙСТВА				SK	СЛОВАКИЯ	35	103.0	AZ	АЗЕРБАЙДЖАН	22	835.5
AU	АВСТРАЛИЯ	-	238.0	US	СОЕДИНЕННЫЕ ШТАТЫ	4	111.8	AL	АЛБАНИЯ	4	693.5
AZ	АЗЕРБАЙДЖАН	-	150.8	TJ	ТАДЖИКИСТАН	20	24.1	DZ	АЛЖИР	20	366.0
DZ	АЛЖИР	-	185.3	TM	ТУРКМЕНИЯ	83	488.6	AO	АНГОЛА	9	199.3
AM	АРМЕНИЯ	-	25.1	UZ	УЗБЕКИСТАН	181	1069.4	AM	АРМЕНИЯ	23	811.2
BA	БОСНИЯ И ГЕРЦЕГОВИНА	-	113.2	UA	УКРАИНА	3458	2612.9	BG	БОЛГАРИЯ	9	55.2
HU	ВЕНГРИЯ	-	152.7	ME	ЧЕРНОГОРИЯ	6	58.6	BR	БРАЗИЛИЯ	6	120.3
VE	ВЕНЕСУЭЛА, БОЛИВАРИАНСКАЯ РЕСПУБЛИКА	-	54.5	CZ	ЧЕШСКАЯ РЕСПУБЛИКА	4	200.5	DE	ГЕРМАНИЯ	47	542.6
VN	ВЬЕТНАМ	-	78.3	CH	ШВЕЙЦАРИЯ	28	745.1	GE	ГРУЗИЯ	5	74.8
DE	ГЕРМАНИЯ	-	267.7	SE	ШВЕЦИЯ	2	63.9	EG	ЕГИПЕТ	1	450.0
IN	ИНДИЯ	-	80.0	EE	ЭСТОНИЯ	36	53.2	IN	ИНДИЯ	20	83.8
IR	ИРАН, ИСЛАМСКАЯ РЕСПУБЛИКА	-	63.4	JP	ЯПОНИЯ	91	116.9	ID	ИНДОНЕЗИЯ	1	50.2
IT	ИТАЛИЯ	-	71.5	000	прочие	396	386.2	IR	ИРАН, ИСЛАМСКАЯ РЕСПУБЛИКА	2	198.7
KZ	КАЗАХСТАН	-	5895.2	Всего		17736	21295.6	IT	ИТАЛИЯ	4	99.9
CA	КАНАДА	-	116.8	Страны дальнего зарубежья		8416	11553.4	KZ	КАЗАХСТАН	1456	18361.9
CY	КИПР	-	522.6	Страны СНГ		9320	9742.2	KG	КИРГИЗИЯ	26	98.6
KG	КИРГИЗИЯ	-	200.8	<b>84.26</b>				CN	КИТАЙ	2	206.3
CN	КИТАЙ	-	1082.3	СУДОВЫЕ ДЕРРИК-КРАНЫ; КРАНЫ ПОДЪЕМНЫЕ, ВКЛЮЧАЯ КАБЕЛЬ-КРАНЫ; ФЕРМЫ ПОДЪЕМНЫЕ ПОДВИЖНЫЕ, ПОГРУЗЧИКИ ПОРТАЛЬНЫЕ И ТЕЛЕЖКИ, ОСНАЩЕННЫЕ ПОДЪЕМНЫМ КРАНОМ				LV	ЛАТВИЯ	7	112.1
KR	КОРЕЯ, РЕСПУБЛИКА	-	290.2	ШТ				LT	ЛИТВА	75	164.4
CU	КУБА	-	408.5	AU	АВСТРАЛИЯ	3	495.0	MD	МОЛДОВА, РЕСПУБЛИКА	192	506.0
LT	ЛИТВА	-	61.7	AZ	АЗЕРБАЙДЖАН	1	207.5	MN	МОНГОЛИЯ	42	261.2
MD	МОЛДОВА, РЕСПУБЛИКА	-	60.4	DZ	АЛЖИР	26	6813.0	NL	НИДЕРЛАНДЫ	9	297.8
MN	МОНГОЛИЯ	-	265.1	AM	АРМЕНИЯ	11	164.3	PL	ПОЛЬША	25	481.4
MM	МЬЯНМА	-	66.0	DE	ГЕРМАНИЯ	6	7259.0	GB	СОЕДИНЕННОЕ КОРОЛЕВСТВО	3	84.0
NL	НИДЕРЛАНДЫ	-	411.6	EG	ЕГИПЕТ	2	773.5	US	СОЕДИНЕННЫЕ ШТАТЫ	2	274.0
AE	ОБЪЕДИНЕННЫЕ АРАБСКИЕ ЭМИРАТЫ	-	362.2	IN	ИНДИЯ	79	25197.2	TJ	ТАДЖИКИСТАН	28	340.2
PL	ПОЛЬША	-	137.3	KZ	КАЗАХСТАН	176	12903.0	TM	ТУРКМЕНИЯ	30	545.7
GB	СОЕДИНЕННОЕ КОРОЛЕВСТВО	-	638.6	KG	КИРГИЗИЯ	7	165.3	TR	ТУРЦИЯ	17	968.7
US	СОЕДИНЕННЫЕ ШТАТЫ	-	65.3	CN	КИТАЙ	29	3154.2	UZ	УЗБЕКИСТАН	271	8265.0
SD	СУДАН	-	80.2	LV	ЛАТВИЯ	32	217.8	UA	УКРАИНА	390	10455.3
TJ	ТАДЖИКИСТАН	-	224.0	MD	МОЛДОВА, РЕСПУБЛИКА	18	225.9	FI	ФИНЛЯНДИЯ	106	291.4
TM	ТУРКМЕНИЯ	-	260.4	AE	ОБЪЕДИНЕННЫЕ АРАБСКИЕ ЭМИРАТЫ	41	7180.2	FR	ФРАНЦИЯ	7	1864.5
TR	ТУРЦИЯ	-	77.6	PL	ПОЛЬША	2	481.6	CH	ШВЕЙЦАРИЯ	2	137.5
UZ	УЗБЕКИСТАН	-	312.2	PT	ПОРТУГАЛИЯ	3	552.7	SE	ШВЕЦИЯ	27	858.4
UA	УКРАИНА	-	2397.9	SG	СИНГАПУР	1	990.5	EE	ЭСТОНИЯ	9	79.0
FR	ФРАНЦИЯ	-	723.7	SI	СЛОВЕНИЯ	1	139.5	ET	ЭФИОПИЯ	1	205.0
EE	ЭСТОНИЯ	-	261.9	US	СОЕДИНЕННЫЕ ШТАТЫ	33	14138.5	000	прочие	74	195.7
ZA	ЮЖНАЯ АФРИКА	-	316.1	TM	ТУРКМЕНИЯ	54	4678.4	Всего		2993	49911.4
000	прочие	-	472.8	TR	ТУРЦИЯ	13	1271.7	Страны дальнего зарубежья		550	9617.3
Всего		-	17192.0	UZ	УЗБЕКИСТАН	42	1483.2	Страны СНГ		2443	40294.1
Страны дальнего зарубежья		-	7665.0	UA	УКРАИНА	44	3164.4	<b>84.29</b>			
Страны СНГ		-	9527.0	JP	ЯПОНИЯ	11	1352.0	БУЛЬДОЗЕРЫ С НЕПОВОРОТНЫМ И ПОВОРОТНЫМ ОТВАЛОМ, ГРЕЙДЕРЫ, ПЛАНИРОВОШКИ, СКРЕПЕРЫ, МЕХАНИЧЕСКИЕ ЛОПАТЫ, ЭКСКАВАТОРЫ, ОДНОКОВШОВЫЕ ПОГРУЗЧИКИ, ТРАМБОВОЧНЫЕ МАШИНЫ И ДОРОЖНЫЕ КАТКИ, САМОХОДНЫЕ			
				000	прочие	13	140.5	ШТ			
				Всего		650	97424.0	AB	АБХАЗИЯ	29	1143.2
				Страны дальнего зарубежья		297	74432.0	AZ	АЗЕРБАЙДЖАН	55	2555.1
				Страны СНГ		353	22992.0	AM	АРМЕНИЯ	13	1276.0
				<b>84.27</b>				AF	АФГАНИСТАН	7	766.3
				АВТОПОГРУЗЧИКИ С ВИЛОЧНЫМ ЗАХВАТОМ; ПРОЧИЕ ПОГРУЗЧИКИ, ОСНАЩЕННЫЕ ПОДЪЕМНЫМ ИЛИ ПОГРУЗОЧНО-РАЗГРУЗОЧНЫМ ОБОРУДОВАНИЕМ				BE	БЕЛЬГИЯ	1	108.2
				ШТ				VJ	БЕНИН	3	253.9
				AZ	АЗЕРБАЙДЖАН	5	60.9	BG	БОЛГАРИЯ	4	381.8
				AM	АРМЕНИЯ	5	136.0	DE	ГЕРМАНИЯ	25	3504.0
				DE	ГЕРМАНИЯ	11	820.1	DK	ДАНИЯ	5	168.2
				DJ	ДЖИБУТИ	1	86.5	DJ	ДЖИБУТИ	2	231.9
				KZ	КАЗАХСТАН	37	510.6	IN	ИНДИЯ	1	196.3
				PL	ПОЛЬША	6	57.2	ID	ИНДОНЕЗИЯ	2	1283.8
				US	СОЕДИНЕННЫЕ ШТАТЫ	2	295.0	IT	ИТАЛИЯ	56	10695.6
				TJ	ТАДЖИКИСТАН	2	52.3	KZ	КАЗАХСТАН	310	30820.9
				UZ	УЗБЕКИСТАН	32	460.5	KG	КИРГИЗИЯ	25	1352.7
				UA	УКРАИНА	4	365.0	CN	КИТАЙ	83	22797.9
				JP	ЯПОНИЯ	3	120.4	KR	КОРЕЯ, РЕСПУБЛИКА	67	9159.8
				000	прочие	27	111.3	CU	КУБА	5	487.8
				Всего		135	3075.8	LV	ЛАТВИЯ	11	1523.0
				Страны дальнего зарубежья		50	1490.5	LT	ЛИТВА	13	1057.3
				Страны СНГ		85	1585.3	MT	МАЛЬТА	1	225.7
				<b>84.28</b>				MA	МАРОККО	1	127.2
				МАШИНЫ И УСТРОЙСТВА ДЛЯ ПОДЪЕМА, ПЕРЕМЕЩЕНИЯ, ПОГРУЗКИ ИЛИ РАЗГРУЗКИ (НАПРИМЕР, ЛИФТЫ, ЭСКАЛАТОРЫ, КОНВЕЙЕРЫ, КАНАТНЫЕ ДОРОГИ) ПРОЧИЕ				MD	МОЛДОВА, РЕСПУБЛИКА	19	1321.9
				ШТ				MN	МОНГОЛИЯ	8	6955.6
				AB	АБХАЗИЯ	11	71.6	NL	НИДЕРЛАНДЫ	3	1260.4
				AU	АВСТРАЛИЯ	6	70.2	AE	ОБЪЕДИНЕННЫЕ АРАБСКИЕ ЭМИРАТЫ	1	74.5
								PL	ПОЛЬША	1	98.7
								YU	ГРУЗИЯ (вне СНГ)	1	80.0
								RS	СЕРБИЯ	10	415.7
								SK	СЛОВАКИЯ	5	136.9
								US	СОЕДИНЕННЫЕ ШТАТЫ	9	1765.3
								TJ	ТАДЖИКИСТАН	77	1523.2
								TM	ТУРКМЕНИЯ	35	3397.8
								TR	ТУРЦИЯ	16	1456.1
								UZ	УЗБЕКИСТАН	121	29776.2
								UA	УКРАИНА	19	1619.8
								FI	ФИНЛЯНДИЯ	2	96.2

Код и наименование страны контрагента	Ед. измерения	Экспорт		Код и наименование страны контрагента	Ед. измерения	Экспорт		Код и наименование страны контрагента	Ед. измерения	Экспорт	
		количество	стоимость			количество	стоимость			количество	стоимость
SE ШВЕЦИЯ		8	865.8	MY МАЛАЙЗИЯ		1	61.3	UA УКРАИНА		-	7125.0
OS ЮЖНАЯ ОСЕТИЯ		13	2128.3	MD МОЛДОВА, РЕСПУБЛИКА		14	95.2	FI ФИНЛЯНДИЯ		-	1197.4
JP ЯПОНИЯ		2	229.8	MN МОНГОЛИЯ		261	1355.2	CZ ЧЕШСКАЯ РЕСПУБЛИКА		-	126.0
000 прочие		1	0.3	NL НИДЕРЛАНДЫ		325	1393.3	000 прочие		-	111.9
Всего		1070	143319.1	NO НОРВЕГИЯ		876	5798.6	Всего		-	154309.6
Страны дальнего зарубежья		396	69675.7	AE ОБЪЕДИНЕННЫЕ АРАБСКИЕ ЭМИРАТЫ		21	232.4	Страны дальнего зарубежья		-	39346.9
Страны СНГ		674	73643.5	OM ОМАН		5	198.7	Страны СНГ		-	114962.7
<b>84.30</b>				PL ПОЛЬША		43	144.6	<b>84.34</b>			
МАШИНЫ И МЕХАНИЗМЫ ПРОЧИЕ ДЛЯ ПЕРЕМЕЩЕНИЯ, ПЛАНИРОВКИ, ПРОФИЛИРОВАНИЯ, РАЗРАБОТКИ, ТРАМБОВАНИЯ, УПЛОТНЕНИЯ, ВЫЕМКИ ИЛИ БУРЕНИЯ ГРУНТА, ПОЛЕЗНЫХ ИСКОПАЕМЫХ ИЛИ РУД; ОБОРУДОВАНИЕ ДЛЯ ЗАБИВКИ И ИЗВЛЕЧЕНИЯ СВАЙ; СНЕГООЧИСТИТЕЛИ ПЛУЖНЫЕ И РОТОРНЫЕ				RO РУМЫНИЯ		28	108.9	УСТАНОВКИ И АППАРАТЫ ДОИЛЬНЫЕ, ОБОРУДОВАНИЕ ДЛЯ ОБРАБОТКИ И ПЕРЕРАБОТКИ МОЛОКА			
				RS СЕРБИЯ		19	84.6	T			
				SG СИНГАПУР		163	5541.6	AZ АЗЕРБАЙДЖАН	6	43.4	
				GB СОЕДИНЕННОЕ КОРОЛЕВСТВО		191	2190.8	AM АРМЕНИЯ	0	1.1	
				US СОЕДИНЕННЫЕ ШТАТЫ		51	1031.7	KZ КАЗАХСТАН	28	462.4	
				TJ ТАДЖИКИСТАН		96	1057.5	KG КИРГИЗИЯ	28	388.9	
				TM ТУРКМЕНИЯ		162	1866.4	MD МОЛДОВА, РЕСПУБЛИКА	2	63.8	
				TR ТУРЦИЯ		110	256.5	SC СЕЙШЕЛЫ	3	1120.5	
				UZ УЗБЕКИСТАН		843	7842.1	TJ ТАДЖИКИСТАН	1	0.1	
				UA УКРАИНА		2259	9464.8	TM ТУРКМЕНИЯ	9	106.2	
				FI ФИНЛЯНДИЯ		312	1262.9	UZ УЗБЕКИСТАН	31	290.0	
				FR ФРАНЦИЯ		2009	7038.1	UA УКРАИНА	4	42.0	
				ME ЧЕРНОГОРИЯ		1	98.6	000 прочие	8	66.5	
				CZ ЧЕШСКАЯ РЕСПУБЛИКА		43	81.8	Всего	121	2584.8	
				SE ШВЕЦИЯ		52	824.0	Страны дальнего зарубежья	12	1187.0	
				EE ЭСТОНИЯ		263	746.9	Страны СНГ	109	1397.8	
				JP ЯПОНИЯ		15	554.4	<b>84.35</b>			
				000 прочие		29	190.8	ПРЕССЫ, ДРОБИЛКИ И АНАЛОГИЧНОЕ ОБОРУДОВАНИЕ ДЛЯ ВИНОДЕЛИЯ, ПРОИЗВОДСТВА СИДРА, ФРУКТОВЫХ СОКОВ ИЛИ АНАЛОГИЧНЫХ НАПИТКОВ			
				Всего		17403	105259.6	T			
				Страны дальнего зарубежья		9988	58270.2	HU ВЕНГРИЯ	78	346.0	
				Страны СНГ		7415	46989.4	UA УКРАИНА	5	7.5	
				<b>84.32</b>				000 прочие	0	3.5	
				МАШИНЫ СЕЛЬСКОХОЗЯЙСТВЕННЫЕ, САДОВЫЕ ИЛИ ЛЕСОХОЗЯЙСТВЕННЫЕ ДЛЯ ПОДГОТОВКИ И ОБРАБОТКИ ПОЧВЫ; КАТКИ ДЛЯ ГАЗОНОВ ИЛИ СПОРТПЛОЩАДОК				Всего	83	357.1	
				T				Страны дальнего зарубежья	78	349.5	
				AB АБХАЗИЯ	20	78.8		Страны СНГ	5	7.5	
				AZ АЗЕРБАЙДЖАН	33	111.6	<b>84.36</b>				
				DE ГЕРМАНИЯ	125	794.1	ОБОРУДОВАНИЕ ДЛЯ СЕЛЬСКОГО ХОЗЯЙСТВА, САДОВОДСТВА, ЛЕСНОГО ХОЗЯЙСТВА, ПТИЦЕВОДСТВА ИЛИ ПЧЕЛОВОДСТВА, ВКЛЮЧАЯ ОБОРУДОВАНИЕ ДЛЯ ПРОРАЩИВАНИЯ СЕМЯН С МЕХАНИЧЕСКИМИ ИЛИ НАГРЕВАТЕЛЬНЫМИ УСТРОЙСТВАМИ, ПРОЧЕЕ; ИНКУБАТОРЫ ДЛЯ ПТИЦЕВОДСТВА И БРУДЕРЫ				
				GE ГРУЗИЯ	10	35.2	T				
				IT ИТАЛИЯ	54	259.7	AZ АЗЕРБАЙДЖАН	24	99.3		
				KZ КАЗАХСТАН	2189	9440.1	DE ГЕРМАНИЯ	26	207.6		
				MD МОЛДОВА, РЕСПУБЛИКА	58	298.1	KZ КАЗАХСТАН	349	2824.9		
				MN МОНГОЛИЯ	177	864.8	KG КИРГИЗИЯ	7	47.1		
				PL ПОЛЬША	23	226.6	PL ПОЛЬША	6	78.3		
				RO РУМЫНИЯ	91	205.7	RS СЕРБИЯ	7	162.1		
				TJ ТАДЖИКИСТАН	9	47.3	GB СОЕДИНЕННОЕ КОРОЛЕВСТВО	10	135.0		
				TM ТУРКМЕНИЯ	12	92.6	TJ ТАДЖИКИСТАН	183	26.7		
				UZ УЗБЕКИСТАН	246	673.3	TM ТУРКМЕНИЯ	0	0.1		
				UA УКРАИНА	135	609.8	UZ УЗБЕКИСТАН	47	290.4		
				OS ЮЖНАЯ ОСЕТИЯ	33	341.0	UA УКРАИНА	128	948.5		
				000 прочие	42	190.2	FI ФИНЛЯНДИЯ	147	1500.7		
				Всего	3257	14268.8	FR ФРАНЦИЯ	1	68.1		
				Страны дальнего зарубежья	565	2960.9	SE ШВЕЦИЯ	20	56.0		
				Страны СНГ	2691	11308.0	EE ЭСТОНИЯ	13	129.4		
				<b>84.33</b>				000 прочие	29	89.4	
				МАШИНЫ ИЛИ МЕХАНИЗМЫ ДЛЯ УБОРКИ ИЛИ ОБМОЛОТА СЕЛЬСКОХОЗЯЙСТВЕННЫХ КУЛЬТУР, ВКЛЮЧАЯ ПРЕСС-ПОДБОРЩИКИ, ПРЕССЫ ДЛЯ УПАКОВКИ В КИПЫ СОЛОМЫ ИЛИ СЕНА; СЕНОКОСИЛКИ ИЛИ ГАЗОНОКОСИЛКИ; МАШИНЫ ДЛЯ ОЧИСТКИ, СОРТИРОВКИ ИЛИ КАЛИБРОВКИ ЯИЦ, ПЛОДОВ ИЛИ ДРУГИХ СЕЛЬСКОХОЗЯЙСТВЕННЫХ ПРОДУКТОВ, КРОМЕ МАШИН ТОВАРНОЙ ПОЗИЦИИ 8437							
				AZ АЗЕРБАЙДЖАН	-	17561.3	Всего	998	6663.7		
				AO АНГОЛА	-	1404.4	Страны дальнего зарубежья	259	2426.7		
				AM АРМЕНИЯ	-	148.7	Страны СНГ	739	4237.0		
				BG БОЛГАРИЯ	-	2544.3	<b>84.37</b>				
				DE ГЕРМАНИЯ	-	3997.2	МАШИНЫ ДЛЯ ОЧИСТКИ, СОРТИРОВКИ ИЛИ КАЛИБРОВКИ СЕМЯН, ЗЕРНА ИЛИ СУХИХ БОБОВЫХ КУЛЬТУР; ОБОРУДОВАНИЕ ДЛЯ МУКОМОЛЬНОЙ ПРОМЫШЛЕННОСТИ ИЛИ ДЛЯ ОБРАБОТКИ ЗЕРНОВЫХ ИЛИ СУХИХ БОБОВЫХ КУЛЬТУР, КРОМЕ ОБОРУДОВАНИЯ, ИСПОЛЬЗУЕМОГО НА СЕЛЬСКОХОЗЯЙСТВЕННЫХ ФЕРМАХ				
				GE ГРУЗИЯ	-	247.4	T				
				KZ КАЗАХСТАН	-	82495.6	AZ АЗЕРБАЙДЖАН	3	24.2		
				KG КИРГИЗИЯ	-	1912.5	AM АРМЕНИЯ	23	70.9		
				CN КИТАЙ	-	63.4	BG БОЛГАРИЯ	7	70.0		
				LV ЛАТВИЯ	-	739.0					
				LT ЛИТВА	-	6466.3					
				MD МОЛДОВА, РЕСПУБЛИКА	-	2869.7					
				MN МОНГОЛИЯ	-	4219.6					
				NL НИДЕРЛАНДЫ	-	690.6					
				PL ПОЛЬША	-	80.8					
				RO РУМЫНИЯ	-	262.5					
				TJ ТАДЖИКИСТАН	-	582.2					
				TM ТУРКМЕНИЯ	-	448.8					
				TR ТУРЦИЯ	-	17443.6					
				UZ УЗБЕКИСТАН	-	1571.5					
AU АВСТРАЛИЯ		1	66.6								
AZ АЗЕРБАЙДЖАН		126	1748.4								
AL АЛБАНИЯ		11	95.0								
AO АНГОЛА		87	600.0								
AM АРМЕНИЯ		371	2088.7								
BE БЕЛЬГИЯ		2834	10434.0								
BG БОЛГАРИЯ		94	365.4								
BR БРАЗИЛИЯ		5	865.0								
VE ВЕНЕСУЭЛА, БОЛИВАРИАНСКАЯ РЕСПУБЛИКА		1	75.0								
VN ВЬЕТНАМ		86	562.5								
DE ГЕРМАНИЯ		586	2907.8								
GE ГРУЗИЯ		1	4.1								
EG ЕГИПЕТ		51	508.2								
IN ИНДИЯ		209	2764.7								
IR ИРАН, ИСЛАМСКАЯ РЕСПУБЛИКА		3	160.2								
IT ИТАЛИЯ		81	277.2								
KZ КАЗАХСТАН		3518	22592.0								
CA КАНАДА		3	153.3								
KG КИРГИЗИЯ		25	230.2								
CN КИТАЙ		229	535.8								
CG КОНГО		39	285.1								
KP Корея, народно-демократич. Республ.		98	522.4								
KR Корея, Республика		101	3765.6								
CU КУБА		68	591.9								
LV Латвия		488	3149.8								
LY Ливийская Арабская Джамхирия		1	52.4								
LT Литва		95	337.0								



Код и наименование страны контрагента	Ед. измерения	Экспорт		Код и наименование страны контрагента	Ед. измерения	Экспорт		Код и наименование страны контрагента	Ед. измерения	Экспорт	
		количество	стоимость			количество	стоимость			количество	стоимость
<b>84.48</b>				<b>84.51</b>				FI	ФИНЛЯНДИЯ	300	328.4
ОБОРУДОВАНИЕ ВСПОМОГАТЕЛЬНОЕ ДЛЯ ИСПОЛЬЗОВАНИЯ С МАШИНАМИ ТОВАРНОЙ ПОЗИЦИИ 8444, 8445, 8446 ИЛИ 8447 (НАПРИМЕР, РЕМИЗОПОДЪЕМНЫЕ КАРЕТКИ, ЖАККАРДОВЫЕ МАШИНЫ, АВТОМАТИЧЕСКИЕ МЕХАНИЗМЫ ОСТАНОВА, МЕХАНИЗМЫ СМЕНЫ ЧЕЛНОКОВ); ЧАСТИ И ПРИНАДЛЕЖНОСТИ, ПРЕДНАЗНАЧЕННЫЕ ИСКЛЮЧИТЕЛЬНО ИЛИ В ОСНОВНОМ ДЛЯ МАШИН ДАННОЙ ТОВАРНОЙ ПОЗИЦИИ ИЛИ ТОВАРНОЙ ПОЗИЦИИ 8444, 8445, 8446 ИЛИ 8447 (НАПРИМЕР, ВЕРЕТЕНА И РОГУЛЬКИ, ИГОЛЬЧАТАЯ ГАРНИТУРА, ГРЕБНИ, ФИЛЬБЕРЫ, ЧЕЛНОКИ, РЕМИЗКИ И РЕМИЗНЫЕ РАМЫ, ТРИКОТАЖНЫЕ ИГЛЫ)				ОБОРУДОВАНИЕ (КРОМЕ МАШИН ТОВАРНОЙ ПОЗИЦИИ 8450) ДЛЯ ПРОМЫВКИ, ЧИСТКИ, ОТЖИМА, СУШКИ, ГЛАЖЕНЬЯ, ПРЕССОВАНИЯ (ВКЛЮЧАЯ ПРЕССЫ ДЛЯ ТЕРМОФИКСАЦИИ МАТЕРИАЛОВ), БЕЛЕНИЯ, КРАШЕНИЯ, АППРЕТИРОВАНИЯ, ОТДЕЛКИ, НАНЕСЕНИЯ ПОКРЫТИЯ ИЛИ ПРОПИТКИ ПРЯЖИ, ТКАНЕЙ ИЛИ ГОТОВЫХ ТЕКСТИЛЬНЫХ ИЗДЕЛИЙ И МАШИНЫ ДЛЯ НАНЕСЕНИЯ ПАСТЫ НА ТКАНУЮ ИЛИ ДРУГУЮ ОСНОВУ, ИСПОЛЪЗУЕМЫЕ В ПРОИЗВОДСТВЕ НАПОЛЬНЫХ ПОКРЫТИЙ, ТАКИХ КАК ЛИНОЛЕУМ; МАШИНЫ ДЛЯ НАМАТЫВАНИЯ, РАЗМАТЫВАНИЯ, СКЛАДЫВАНИЯ, РЕЗКИ ИЛИ ПРОКАЛЫВАНИЯ ТЕКСТИЛЬНЫХ ТКАНЕЙ				000	прочие	132	88.1
T				T				Всего		5190	7207.7
AZ	АЗЕРБАЙДЖАН	0	4.5	AZ	АЗЕРБАЙДЖАН	1	8.5	Страны дальнего зарубежья		516	1078.6
EG	ЕГИПЕТ	1	70.7	AM	АРМЕНИЯ	5	12.5	Страны СНГ		4674	6129.1
IN	ИНДИЯ	131	346.4	VE	ВЕНЕСУЭЛА, БОЛИВАРИАНСКАЯ РЕСПУБЛИКА	0	443.9	<b>84.55</b>			
IR	ИРАН, ИСЛАМСКАЯ РЕСПУБЛИКА	1	202.0	GE	ГРУЗИЯ	2	12.6	СТАНКИ МЕТАЛЛОПРОКАТНЫЕ И ВАЛКИ ДЛЯ НИХ			
KZ	КАЗАХСТАН	2	39.1	KZ	КАЗАХСТАН	76	358.0	T			
KG	КИРГИЗИЯ	3	42.3	KG	КИРГИЗИЯ	1	3.8	AM	АРМЕНИЯ	29	599.5
LT	ЛИТВА	0	84.1	MD	МОЛДОВА, РЕСПУБЛИКА	3	20.1	BG	БОЛГАРИЯ	32	132.8
MD	МОЛДОВА, РЕСПУБЛИКА	12	268.6	TJ	ТАДЖИКИСТАН	1	0.3	VN	ВЬЕТНАМ	17	109.4
TJ	ТАДЖИКИСТАН	2	16.5	TM	ТУРКМЕНИЯ	26	198.0	IN	ИНДИЯ	2002	10422.3
TM	ТУРКМЕНИЯ	3	6.6	UZ	УЗБЕКИСТАН	156	65.8	ES	ИСПАНИЯ	217	1046.4
UZ	УЗБЕКИСТАН	23	130.6	UA	УКРАИНА	12	61.9	IT	ИТАЛИЯ	207	1187.8
UA	УКРАИНА	8	94.6	000	прочие	100	98.4	KZ	КАЗАХСТАН	664	2253.4
CZ	ЧЕШСКАЯ РЕСПУБЛИКА	11	91.1	Страны дальнего зарубежья		101	542.3	CA	КАНАДА	43	126.5
000	прочие	34	242.2	Страны СНГ		282	741.6	CN	КИТАЙ	2272	20570.4
Всего		232	1639.3	<b>84.52</b>				KR	КОРЕЯ, РЕСПУБЛИКА	7	180.0
Страны дальнего зарубежья		178	1036.5	МАШИНЫ ШВЕЙНЫЕ, КРОМЕ МАШИН ДЛЯ СШИВАНИЯ КНИЖНЫХ БЛОКОВ ТОВАРНОЙ ПОЗИЦИИ 8440; МЕБЕЛЬ, ОСНОВАНИЯ И ФУТЛЯРЫ, ПРЕДНАЗНАЧЕННЫЕ СПЕЦИАЛЬНО ДЛЯ ШВЕЙНЫХ МАШИН; ИГЛЫ ДЛЯ ШВЕЙНЫХ МАШИН				LV	ЛАТВИЯ	59	239.3
Страны СНГ		54	602.8	AM	АРМЕНИЯ	-	26.6	PK	ПАКИСТАН	585	1287.5
<b>84.49</b>				DE	ГЕРМАНИЯ	-	88.2	PL	ПОЛЬША	418	1139.7
ОБОРУДОВАНИЕ ДЛЯ ПРОИЗВОДСТВА ИЛИ ОТДЕЛКИ ВОЙЛОКА ИЛИ ФЕТРА ИЛИ НЕТКАНЫХ МАТЕРИАЛОВ В КУСКЕ ИЛИ В КРОЕ, ВКЛЮЧАЯ ОБОРУДОВАНИЕ ДЛЯ ПРОИЗВОДСТВА ФЕТРОВЫХ ШЛЯП, БОЛВАНЫ ДЛЯ ИЗГОТОВЛЕНИЯ ШЛЯП				KZ	КАЗАХСТАН	-	24.5	SK	СЛОВАКИЯ	52	182.4
T				LT	ЛИТВА	-	97.3	GB	СОЕДИНЕННОЕ КОРОЛЕВСТВО	33	162.2
KG	КИРГИЗИЯ	41	80.2	TJ	ТАДЖИКИСТАН	-	72.2	US	СОЕДИНЕННЫЕ ШТАТЫ	26	116.4
000	прочие	0	1.5	TM	ТУРКМЕНИЯ	-	6.7	TM	ТУРКМЕНИЯ	7	46.0
Всего		41	81.7	UZ	УЗБЕКИСТАН	-	7.9	TR	ТУРЦИЯ	237	1450.7
Страны дальнего зарубежья		0	1.5	UA	УКРАИНА	-	367.9	UZ	УЗБЕКИСТАН	185	1811.9
Страны СНГ		41	80.2	FI	ФИНЛЯНДИЯ	-	91.0	UA	УКРАИНА	304	1275.1
<b>84.50</b>				000	прочие	-	158.2	CZ	ЧЕШСКАЯ РЕСПУБЛИКА	739	3758.6
МАШИНЫ СТИРАЛЬНЫЕ, БЫТОВЫЕ ИЛИ ДЛЯ ПРАЧЕЧНЫХ, ВКЛЮЧАЯ МАШИНЫ, ОСНАЩЕННЫЕ ОТЖИМНЫМ УСТРОЙСТВОМ				Всего		-	940.6	SE	ШВЕЦИЯ	89	357.5
AB	АБХАЗИЯ	-	151.6	Страны дальнего зарубежья		-	434.7	JP	ЯПОНИЯ	13	662.5
AZ	АЗЕРБАЙДЖАН	-	4599.9	Страны СНГ		-	505.9	000	прочие	7	73.0
AM	АРМЕНИЯ	-	1.9	<b>84.53</b>				Всего		8245	49191.4
DE	ГЕРМАНИЯ	-	158.1	ОБОРУДОВАНИЕ ДЛЯ ПОДГОТОВКИ, ДУБЛЕНИЯ ИЛИ ОБРАБОТКИ ШКУР ИЛИ КОЖ ИЛИ ДЛЯ ИЗГОТОВЛЕНИЯ ИЛИ РЕМОНТА ОБУВИ ИЛИ ПРОЧИХ ИЗДЕЛИЙ ИЗ ШКУР ИЛИ КОЖ, КРОМЕ ШВЕЙНЫХ МАШИН				Страны дальнего зарубежья		7056	43205.5
GE	ГРУЗИЯ	-	342.7	T				Страны СНГ		1188	5986.0
IT	ИТАЛИЯ	-	5405.7	IT	ИТАЛИЯ	52	100.4	<b>84.56</b>			
KZ	КАЗАХСТАН	-	7882.2	KZ	КАЗАХСТАН	1	7.5	СТАНКИ ДЛЯ ОБРАБОТКИ ЛЮБЫХ МАТЕРИАЛОВ ПУТЕМ УДАЛЕНИЯ МАТЕРИАЛА С ПОМОЩЬЮ ЛАЗЕРНОГО ИЛИ ДРУГОГО СВЕТОВОГО ИЛИ ФОТОННОГО ЛУЧА, УЛЬТРАЗВУКОВЫХ, ЭЛЕКТРОРАЗРЯДНЫХ, ЭЛЕКТРОХИМИЧЕСКИХ, ЭЛЕКТРОННО-ЛУЧЕВЫХ, ИОННО-ЛУЧЕВЫХ ИЛИ ПЛАЗМЕННО-ДУГОВЫХ ПРОЦЕССОВ			
KG	КИРГИЗИЯ	-	798.7	000	прочие	9	66.6	AM	АРМЕНИЯ	-	8.1
LV	ЛАТВИЯ	-	1278.1	Всего		62	174.5	VN	ВЬЕТНАМ	-	160.0
LT	ЛИТВА	-	877.3	Страны дальнего зарубежья		61	167.0	DE	ГЕРМАНИЯ	-	152.0
MD	МОЛДОВА, РЕСПУБЛИКА	-	2990.1	Страны СНГ		1	7.5	GE	ГРУЗИЯ	-	0.1
PL	ПОЛЬША	-	4000.2	<b>84.54</b>				IN	ИНДИЯ	-	356.6
YU	ГРУЗИЯ (вне СНГ)	-	154.4	КОНВЕРТЕРЫ, ЛИТЕЙНЫЕ КОВШИ, ИЗЛОЖНИЦЫ И МАШИНЫ ЛИТЕЙНЫЕ, ИСПОЛЬЗУЕМЫЕ В МЕТАЛЛУРГИИ ИЛИ ЛИТЕЙНОМ ПРОИЗВОДСТВЕ				KZ	КАЗАХСТАН	-	1231.1
RS	СЕРБИЯ	-	3009.0	T				KG	КИРГИЗИЯ	-	148.7
TJ	ТАДЖИКИСТАН	-	85.4	IN	ИНДИЯ	37	274.8	CN	КИТАЙ	-	61.7
TM	ТУРКМЕНИЯ	-	374.1	KZ	КАЗАХСТАН	2983	3786.5	MD	МОЛДОВА, РЕСПУБЛИКА	-	32.6
TR	ТУРЦИЯ	-	523.3	000	прочие	0	5.9	UZ	УЗБЕКИСТАН	-	285.1
UZ	УЗБЕКИСТАН	-	2250.9	Всего		62	174.5	UA	УКРАИНА	-	638.0
UA	УКРАИНА	-	31265.2	Страны дальнего зарубежья		61	167.0	FR	ФРАНЦИЯ	-	113.9
FR	ФРАНЦИЯ	-	52.1	Страны СНГ		1	7.5	000	прочие	-	108.8
ME	ЧЕРНОГОРИЯ	-	536.6	<b>84.55</b>				Всего		-	3296.6
CZ	ЧЕШСКАЯ РЕСПУБЛИКА	-	1617.6	ОБОРУДОВАНИЕ ДЛЯ ПОДГОТОВКИ, ДУБЛЕНИЯ ИЛИ ОБРАБОТКИ ШКУР ИЛИ КОЖ ИЛИ ДЛЯ ИЗГОТОВЛЕНИЯ ИЛИ РЕМОНТА ОБУВИ ИЛИ ПРОЧИХ ИЗДЕЛИЙ ИЗ ШКУР ИЛИ КОЖ, КРОМЕ ШВЕЙНЫХ МАШИН				Страны дальнего зарубежья		-	953.1
CH	ШВЕЙЦАРИЯ	-	75.9	T				Страны СНГ		-	2343.6
SE	ШВЕЦИЯ	-	226.9	IT	ИТАЛИЯ	52	100.4	<b>84.57</b>			
EE	ЭСТОНИЯ	-	301.7	KZ	КАЗАХСТАН	1	7.5	ЦЕНТРЫ ОБРАБАТЫВАЮЩИЕ, СТАНКИ АГРЕГАТНЫЕ ОДНОПОЗИЦИОННЫЕ И МНОГОПОЗИЦИОННЫЕ, ДЛЯ ОБРАБОТКИ МЕТАЛЛА			
000	прочие	-	19.6	000	прочие	9	66.6	AT	АВСТРИЯ	2	595.6
Всего		-	68979.1	Всего		62	174.5	KZ	КАЗАХСТАН	3	177.6
Страны дальнего зарубежья		-	18388.1	Страны дальнего зарубежья		61	167.0	CN	КИТАЙ	1	137.1
Страны СНГ		-	50591.1	Страны СНГ		1	7.5	UA	УКРАИНА	2	567.7
								JP	ЯПОНИЯ	1	4252.4
								000	прочие	5	50.5
								Всего		14	5780.9
								Страны дальнего зарубежья		9	5035.7
								Страны СНГ		5	745.2

Код и наименование страны контрагента	Ед. измерения	Экспорт		Код и наименование страны контрагента	Ед. измерения	Экспорт		Код и наименование страны контрагента	Ед. измерения	Экспорт	
		количество	стоимость			количество	стоимость			количество	стоимость
<b>84.58</b>				HR ХОРВАТИЯ		1	117.0	AM АРМЕНИЯ		4	15.3
СТАНКИ ТОКАРНЫЕ (ВКЛЮЧАЯ СТАНКИ				CN ШВЕЙЦАРИЯ		4	59.7	DE ГЕРМАНИЯ		10	303.6
ТОКАРНЫЕ МНОГОЦЕЛЕВЫЕ)				000 прочие		28	181.8	IN ИНДИЯ		22	605.0
МЕТАЛЛОРЕЗУЩИЕ				Всего		679	12323.4	ID ИНДОНЕЗИЯ		1	92.0
				Страны дальнего зарубежья		345	9327.9	IR ИРАН,			
				Страны СНГ		334	2995.5	ИСЛАМСКАЯ РЕСПУБЛИКА		27	440.0
ШТ				<b>84.60</b>				ИТАЛИЯ		15	989.6
AU АВСТРАЛИЯ		2	289.0	СТАНКИ ОБДИРОЧНО-ШЛИФОВАЛЬНЫЕ,				KZ КАЗАХСТАН		236	2141.4
AZ АЗЕРБАЙДЖАН		10	139.7	ЗАТОЧНЫЕ, ШЛИФОВАЛЬНЫЕ,				KG КИРГИЗИЯ		1	0.1
AM АРМЕНИЯ		1	22.2	ХОНИНГОВАЛЬНЫЕ, ПРИТИРОЧНЫЕ,				CN КИТАЙ		78	1481.0
HU ВЕНГРИЯ		3	59.2	ПОЛИРОВАЛЬНЫЕ И ДЛЯ ВЫПОЛНЕНИЯ				KR КОРЕЯ, РЕСПУБЛИКА		5	65.8
VN ВЬЕТНАМ		55	632.1	ДРУГИХ ОПЕРАЦИЙ ЧИСТОВОЙ ОБРАБОТКИ				LV ЛАТВИЯ		4	272.3
DE ГЕРМАНИЯ		21	2544.2	МЕТАЛЛОВ ИЛИ МЕТАЛЛОКЕРАМИКИ ПРИ				LT ЛИТВА		7	237.4
GE ГРУЗИЯ		1	2.6	ПОМОЩИ ШЛИФОВАЛЬНЫХ КАМНЕЙ,				MD МОЛДОВА, РЕСПУБЛИКА		6	117.7
DK ДАНИЯ		3	388.2	АБРАЗИВОВ ИЛИ ПОЛИРУЮЩИХ СРЕДСТВ,				MN МОНГОЛИЯ		18	80.5
EG ЕГИПЕТ		2	237.0	КРОМЕ ЗУБОШЛИФОВАЛЬНЫХ ИЛИ				NL НИДЕРЛАНДЫ		4	91.6
IN ИНДИЯ		25	772.0	ЗУБООТДЕЛОЧНЫХ СТАНКОВ ТОВАРНОЙ				AE ОБЪЕДИНЕННЫЕ			
IQ ИРАК		2	192.8	ПОЗИЦИИ 8461				АРАБСКИЕ ЭМИРАТЫ		2	253.3
IR ИРАН,								РС СЕРБИЯ		1	61.7
ИСЛАМСКАЯ РЕСПУБЛИКА		39	832.0					GB СОЕДИНЕННОЕ			
ES ИСПАНИЯ		1	969.0					КОРОЛЕВСТВО		5	59.0
IT ИТАЛИЯ		21	2406.8					US СОЕДИНЕННЫЕ ШТАТЫ		5	120.0
KZ КАЗАХСТАН		94	2643.8					TJ ТАДЖИКИСТАН		9	9.5
CA КАНАДА		1	50.1					TW ТАЙВАНЬ (КИТАЙ)		1	83.8
KG КИРГИЗИЯ		4	383.0					TM ТУРКМЕНИЯ		5	6.8
CN КИТАЙ		64	1278.3					TR ТУРЦИЯ		17	264.0
KR КОРЕЯ, РЕСПУБЛИКА		9	1057.5					UZ УЗБЕКИСТАН		36	533.5
SU КУБА		11	1886.8					UA УКРАИНА		53	386.9
LT ЛИТВА		4	374.3					FI ФИНЛЯНДИЯ		7	314.7
MD МОЛДОВА, РЕСПУБЛИКА		3	1.7					FR ФРАНЦИЯ		1	82.4
NL НИДЕРЛАНДЫ		1	90.3					CZ ЧЕШСКАЯ РЕСПУБЛИКА		18	469.6
NO НОРВЕГИЯ		1	63.0					000 прочие		38	144.9
PL ПОЛЬША		1	60.5					Всего		653	9840.8
SI СЛОВЕНИЯ		2	424.3					Страны дальнего зарубежья		286	6512.4
GB СОЕДИНЕННОЕ								Страны СНГ		367	3328.4
КОРОЛЕВСТВО		3	408.8					<b>84.63</b>			
US СОЕДИНЕННЫЕ ШТАТЫ		4	1542.2					СТАНКИ ДЛЯ ОБРАБОТКИ МЕТАЛЛОВ ИЛИ			
TJ ТАДЖИКИСТАН		3	64.5					МЕТАЛЛОКЕРАМИКИ БЕЗ УДАЛЕНИЯ			
TM ТУРКМЕНИЯ		5	246.9					МАТЕРИАЛА ПРОЧИЕ			
TR ТУРЦИЯ		3	447.0					ШТ			
UZ УЗБЕКИСТАН		8	413.8					IT ИТАЛИЯ		1	90.4
UA УКРАИНА		34	441.7					KZ КАЗАХСТАН		15	189.6
CZ ЧЕШСКАЯ РЕСПУБЛИКА		1	142.3					CN КИТАЙ		5	100.0
EE ЭСТОНИЯ		2	335.8					KR КОРЕЯ, РЕСПУБЛИКА		2	148.3
000 прочие		5	35.6					MD МОЛДОВА, РЕСПУБЛИКА		1	78.3
Всего		449	21878.8					US СОЕДИНЕННЫЕ ШТАТЫ		5	160.1
Страны дальнего зарубежья		286	17519.0					TJ ТАДЖИКИСТАН		4	22.7
Страны СНГ		163	4359.8					TM ТУРКМЕНИЯ		1	0.2
								UZ УЗБЕКИСТАН		3	12.9
								UA УКРАИНА		8	31.1
								000 прочие		10	34.3
								Всего		55	867.7
								Страны дальнего зарубежья		23	533.0
								Страны СНГ		32	334.7
<b>84.59</b>				<b>84.61</b>				<b>84.64</b>			
СТАНКИ МЕТАЛЛОРЕЗУЩИЕ (ВКЛЮЧАЯ				СТАНКИ ПРОДОЛЬНО-СТРОГАЛЬНЫЕ,				СТАНКИ ДЛЯ ОБРАБОТКИ КАМНЯ, КЕРАМИКИ,			
АГРЕГАТНЫЕ СТАНКИ ЛИНЕЙНОГО				ПОПЕРЕЧНО-СТРОГАЛЬНЫЕ, ДОЛБЕЖНЫЕ,				БЕТОНА, АСБОЦЕМЕНТА ИЛИ АНАЛОГИЧНЫХ			
ПОСТРОЕНИЯ) ДЛЯ СВЕРЛЕНИЯ,				ПРОТЯЖНЫЕ, ЗУБОРЕЗНЫЕ,				МИНЕРАЛЬНЫХ МАТЕРИАЛОВ ИЛИ ДЛЯ			
РАСТАЧИВАНИЯ, ФРЕЗЕРОВАНИЯ, НАРЕЗАНИЯ				ЗУБОШЛИФОВАЛЬНЫЕ ИЛИ				ХОЛОДНОЙ ОБРАБОТКИ СТЕКЛА			
НАРУЖНОЙ ИЛИ ВНУТРЕННЕЙ РЕЗЬБЫ				ЗУБООТДЕЛОЧНЫЕ, ПИЛЬНЫЕ, ОТРЕЗНЫЕ И							
ПОСРЕДСТВОМ УДАЛЕНИЯ МЕТАЛЛА, КРОМЕ				ДРУГИЕ СТАНКИ ДЛЯ ОБРАБОТКИ МЕТАЛЛОВ							
ТОКАРНЫХ СТАНКОВ (ВКЛЮЧАЯ СТАНКИ				ИЛИ МЕТАЛЛОКЕРАМИКИ ПОСРЕДСТВОМ							
ТОКАРНЫЕ МНОГОЦЕЛЕВЫЕ) ТОВАРНОЙ				УДАЛЕНИЯ МАТЕРИАЛА, В ДРУГИХ МЕСТАХ НЕ							
ПОЗИЦИИ 8458				ПОИМЕНОВАННЫЕ ИЛИ НЕ ВКЛЮЧЕННЫЕ							
ШТ											
AU АВСТРАЛИЯ		1	378.3	AM АРМЕНИЯ		1	6.0	AT АВСТРИЯ		-	72.2
AZ АЗЕРБАЙДЖАН		5	72.8	VN ВЬЕТНАМ		34	470.4	AM АРМЕНИЯ		-	33.1
AM АРМЕНИЯ		1	3.2	DE ГЕРМАНИЯ		12	457.7	VN ВЬЕТНАМ		-	210.0
VN ВЬЕТНАМ		11	163.9	GE ГРУЗИЯ		1	0.3	DE ГЕРМАНИЯ		-	107.5
DE ГЕРМАНИЯ		10	283.5	IN ИНДИЯ		8	209.0	IL ИЗРАИЛЬ		-	53.3
IN ИНДИЯ		18	823.3	IT ИТАЛИЯ		13	275.9	IN ИНДИЯ		-	55.1
IR ИРАН,				KZ КАЗАХСТАН		48	451.4	KZ КАЗАХСТАН		-	194.1
ИСЛАМСКАЯ РЕСПУБЛИКА		17	234.2	CA КАНАДА		1	60.0	MD МОЛДОВА, РЕСПУБЛИКА		-	10.2
ES ИСПАНИЯ		1	255.6	KG КИРГИЗИЯ		5	5.4	TJ ТАДЖИКИСТАН		-	1.9
KZ КАЗАХСТАН		199	1294.0	CN КИТАЙ		181	3367.0	TM ТУРКМЕНИЯ		-	0.3
KG КИРГИЗИЯ		3	243.4	KR КОРЕЯ, РЕСПУБЛИКА		12	385.4	UZ УЗБЕКИСТАН		-	80.4
CN КИТАЙ		190	2876.2	LT ЛИТВА		5	254.4	UA УКРАИНА		-	408.4
KR КОРЕЯ, РЕСПУБЛИКА		5	67.9	MD МОЛДОВА, РЕСПУБЛИКА		11	8.4	000 прочие		-	42.7
SU КУБА		5	896.8	NL НИДЕРЛАНДЫ		1	58.1	Всего		-	1269.2
LV ЛАТВИЯ		31	114.3	SG СИНГАПУР		5	86.1	Страны дальнего зарубежья		-	540.8
LT ЛИТВА		3	105.1	US СОЕДИНЕННЫЕ ШТАТЫ		3	130.2	Страны СНГ		-	728.4
MD МОЛДОВА, РЕСПУБЛИКА		38	22.7	TJ ТАДЖИКИСТАН		4	1.2				
NL НИДЕРЛАНДЫ		1	71.0	UZ УЗБЕКИСТАН		12	368.7				
NO НОРВЕГИЯ		1	171.0	UA УКРАИНА		99	1027.7				
AE ОБЪЕДИНЕННЫЕ				СН ШВЕЙЦАРИЯ		21	90.7				
АРАБСКИЕ ЭМИРАТЫ		2	1699.3	000 прочие		15	47.7				
PL ПОЛЬША		8	174.5	Всего		492	7761.7				
GB СОЕДИНЕННОЕ				Страны дальнего зарубежья		311	5892.8				
КОРОЛЕВСТВО		4	477.7	Страны СНГ		181	1869.0				
US СОЕДИНЕННЫЕ ШТАТЫ		1	124.9	<b>84.62</b>							
TJ ТАДЖИКИСТАН		10	76.4	СТАНКИ (ВКЛЮЧАЯ ПРЕССЫ) ДЛЯ ОБРАБОТКИ							
TW ТАЙВАНЬ (КИТАЙ)		3	51.8	МЕТАЛЛОВ ОБЪЕМНОЙ ШТАМПОВОЙ,							
TM ТУРКМЕНИЯ		9	179.2	КОВКОЙ ИЛИ ШТАМПОВОЙ; СТАНКИ ДЛЯ							
UZ УЗБЕКИСТАН		5	252.6	ОБРАБОТКИ МЕТАЛЛОВ (ВКЛЮЧАЯ ПРЕССЫ)							
UA УКРАИНА		64	851.1	ГИБОЧНЫЕ, КРОМКОГИБОЧНЫЕ, ПРАВИЛЬНЫЕ,							
				ОТРЕЗНЫЕ, ПРОБИВНЫЕ ИЛИ ВЫРУБНЫЕ;							
				ПРЕССЫ ДЛЯ ОБРАБОТКИ МЕТАЛЛОВ ИЛИ							
				КАРБИДОВ МЕТАЛЛОВ, НЕ ПОИМЕНОВАННЫЕ							
				ВЫШЕ							
				ШТ							
				AZ АЗЕРБАЙДЖАН		17	117.1				















Код и наименование страны контрагента	Ед. измерения	Экспорт		Код и наименование страны контрагента	Ед. измерения	Экспорт		Код и наименование страны контрагента	Ед. измерения	Экспорт	
		количество	стоимость			количество	стоимость			количество	стоимость
<b>85.16</b>				CA КАНАДА		18	115.2	IN ИНДИЯ		77	248.8
ЭЛЕКТРИЧЕСКИЕ ВОДОНАГРЕВАТЕЛИ БЕЗЫОНЕРЦИОННЫЕ ИЛИ АККУМУЛИРУЮЩИЕ, ЭЛЕКТРОНАГРЕВАТЕЛИ ПОГРУЖНЫЕ; ЭЛЕКТРОБОРУДОВАНИЕ ОБОГРЕВА ПРОСТРАНСТВА И ОБОГРЕВА ГРУНТА, ЭЛЕКТРОТЕРМИЧЕСКИЕ АППАРАТЫ ДЛЯ УХОДА ЗА ВОЛОСАМИ (НАПРИМЕР, СУШИЛКИ ДЛЯ ВОЛОС, БИГУДИ, ЩИПЦЫ ДЛЯ ГОРЯЧЕЙ ЗАВИВКИ) И СУШИЛКИ ДЛЯ РУК; ЭЛЕКТРОУЮГИ; ПРОЧИЕ БЫТОВЫЕ ЭЛЕКТРОНАГРЕВАТЕЛЬНЫЕ ПРИБОРЫ; ЭЛЕКТРИЧЕСКИЕ НАГРЕВАТЕЛЬНЫЕ СОПРОТИВЛЕНИЯ, КРОМЕ УКАЗАННЫХ В ТОВАРНОЙ ПОЗИЦИИ 8545				KG КИРГИЗИЯ		534	184.6	IR ИРАН,			
AB АБХАЗИЯ	-	426.1		CN КИТАЙ		500	2224.5	ИСЛАМСКАЯ РЕСПУБЛИКА		11	55.0
AZ АЗЕРБАЙДЖАН	-	1003.9		CU КУБА		47	479.8	KZ КАЗАХСТАН		1244	519.9
AO АНГОЛА	-	107.3		LV ЛАТВИЯ		906	1367.4	KG КИРГИЗИЯ		15	6.3
AM АРМЕНИЯ	-	171.3		LT ЛИТВА		527	130.5	KR КОРЕЯ, РЕСПУБЛИКА		8	51.6
AF АФГАНИСТАН	-	420.4		MY МАЛАЙЗИЯ		177	109.4	LV ЛАТВИЯ		69	67.2
BH БАХРЕЙН	-	51.7		MD МОЛДОВА, РЕСПУБЛИКА		62	33.7	MD МОЛДОВА, РЕСПУБЛИКА		25	4.8
BG БОЛГАРИЯ	-	78.5		NL НИДЕРЛАНДЫ		16238	2256.9	US СОЕДИНЕННЫЕ ШТАТЫ		312	170.1
HU ВЕНГРИЯ	-	213.9		NI НИКАРАГУА		13	798.9	TJ ТАДЖИКИСТАН		21	22.4
DE ГЕРМАНИЯ	-	718.1		AE ОБЪЕДИНЕННЫЕ АРАБСКИЕ ЭМИРАТЫ		1360	689.8	TM ТУРКМЕНИЯ		16	20.8
GE ГРУЗИЯ	-	175.8		SC СЕЙШЕЛЫ		1212	247.8	UZ УЗБЕКИСТАН		61	118.2
IN ИНДИЯ	-	337.8		GB СОЕДИНЕННОЕ КОРОЛЕВСТВО		801	739.7	UA УКРАИНА		2000	98.8
IT ИТАЛИЯ	-	79.1		US СОЕДИНЕННЫЕ ШТАТЫ		1449	82.6	FR ФРАНЦИЯ		145	62.7
KZ КАЗАХСТАН	-	17571.5		TJ ТАДЖИКИСТАН		271	1074.3	HR ХОРВАТИЯ		1	52.3
QA КАТАР	-	223.6		TR ТУРЦИЯ		24	195.7	000 прочие		5164	377.9
KG КИРГИЗИЯ	-	1374.2		UZ УЗБЕКИСТАН		1397	8017.0	Всего		9415	2568.2
KR КОРЕЯ, РЕСПУБЛИКА	-	189.9		UA УКРАИНА		97584	2451.1	Страны дальнего зарубежья		6014	1736.8
KW КУВЕЙТ	-	191.6		FI ФИНЛЯНДИЯ		4088	5600.5	Страны СНГ		3401	831.4
LV ЛАТВИЯ	-	408.7		FR ФРАНЦИЯ		501	447.2				
LT ЛИТВА	-	57.6		HR ХОРВАТИЯ		50	68.9	<b>85.21</b>			
MD МОЛДОВА, РЕСПУБЛИКА	-	989.1		CZ ЧЕШСКАЯ РЕСПУБЛИКА		1608	1008.0	АППАРАТУРА ВИДЕОЗАПИСЫВАЮЩАЯ ИЛИ ВИДЕОВОСПРОИЗВОДЯЩАЯ, СОВМЕЩЕННАЯ ИЛИ НЕ СОВМЕЩЕННАЯ С ВИДЕОТЮНЕРОМ			
MN МОНГОЛИЯ	-	1069.1		CH ШВЕЙЦАРИЯ		611	333.8				
AE ОБЪЕДИНЕННЫЕ АРАБСКИЕ ЭМИРАТЫ	-	519.6		SE ШВЕДИЯ		11	23730.2	ШТ			
RS СЕРБИЯ	-	1082.4		EE ЭСТОНИЯ		479	94.5	AB АБХАЗИЯ		1749	72.3
GB СОЕДИНЕННОЕ КОРОЛЕВСТВО	-	79.9		ZA ЮЖНАЯ АФРИКА		97	123.4	AZ АЗЕРБАЙДЖАН		200	18.8
TJ ТАДЖИКИСТАН	-	1099.3		OS ЮЖНАЯ ОСЕТИЯ		1218	531.1	DZ АЛЖИР		-	77.3
TM ТУРКМЕНИЯ	-	57.0		JP ЯПОНИЯ		16	51.9	AM АРМЕНИЯ		37	7.6
TR ТУРЦИЯ	-	331.9		000 прочие		1252	482.1	DE ГЕРМАНИЯ		384	100.4
UZ УЗБЕКИСТАН	-	644.1		Всего		213848	100286.1	GE ГРУЗИЯ		282	9.7
UA УКРАИНА	-	15244.0		Страны дальнего зарубежья		61109	69912.9	KZ КАЗАХСТАН		1216	175.3
FR ФРАНЦИЯ	-	633.6		Страны СНГ		152739	30373.2	KG КИРГИЗИЯ		32	33.4
CH ШВЕЙЦАРИЯ	-	106.7		<b>85.18</b>				NL НИДЕРЛАНДЫ		1938	639.9
EE ЭСТОНИЯ	-	488.0		МИКРОФОНЫ И ПОДСТАВКИ ДЛЯ НИХ; ГРОМКОГОВОРИТЕЛИ, СМОНТИРОВАННЫЕ ИЛИ НЕ СМОНТИРОВАННЫЕ В КОРПУСАХ; НАУШНИКИ И ТЕЛЕФОНЫ ГОЛОВНЫЕ, ОБЪЕДИНЕННЫЕ ИЛИ НЕ ОБЪЕДИНЕННЫЕ С МИКРОФОНОМ, И КОМПЛЕКТЫ, СОСТОЯЩИЕ ИЗ МИКРОФОНА И ОДНОГО ИЛИ БОЛЕЕ ГРОМКОГОВОРИТЕЛЕЙ; ЭЛЕКТРИЧЕСКИЕ УСИЛИТЕЛИ ЗВУКОВОЙ ЧАСТОТЫ; ЭЛЕКТРИЧЕСКИЕ ЗВУКОУСИЛИТЕЛЬНЫЕ КОМПЛЕКТЫ							
JP ЯПОНИЯ	-	2448.4		AZ АЗЕРБАЙДЖАН	-	5.2		GB СОЕДИНЕННОЕ КОРОЛЕВСТВО		5	62.1
000 прочие	-	518.5		AM АРМЕНИЯ	-	126.8		TJ ТАДЖИКИСТАН		3	0.2
Всего	-	49112.6		VE ВЕНЕСУЭЛА, БОЛИВАРИАНСКАЯ РЕСПУБЛИКА	-	139.4		TM ТУРКМЕНИЯ		71	423.7
Страны дальнего зарубежья	-	10782.5		DE ГЕРМАНИЯ	-	955.1		UZ УЗБЕКИСТАН		17	84.7
Страны СНГ	-	38330.2		GE ГРУЗИЯ	-	2.9		UA УКРАИНА		11	5.8
<b>85.17</b>				DK ДАНИЯ	-	60.2		FR ФРАНЦИЯ		34	384.6
АППАРАТЫ ТЕЛЕФОННЫЕ, ВКЛЮЧАЯ АППАРАТЫ ТЕЛЕФОННЫЕ ДЛЯ СОТОВЫХ СЕТЕЙ СВЯЗИ ИЛИ ДРУГИХ БЕСПРОВОДНЫХ СЕТЕЙ СВЯЗИ; ПРОЧАЯ АППАРАТУРА ДЛЯ ПЕРЕДАЧИ ИЛИ ПРИЕМА ГОЛОСА, ИЗОБРАЖЕНИЙ ИЛИ ДРУГИХ ДАННЫХ, ВКЛЮЧАЯ АППАРАТУРУ ДЛЯ КОММУНИКАЦИИ В СЕТИ ПРОВОДНОЙ ИЛИ БЕСПРОВОДНОЙ СВЯЗИ (НАПРИМЕР, В ЛОКАЛЬНОЙ ИЛИ ГЛОБАЛЬНОЙ СЕТИ СВЯЗИ), КРОМЕ ПЕРЕДАЮЩЕЙ ИЛИ ПРИЕМНОЙ АППАРАТУРЫ ТОВАРНОЙ ПОЗИЦИИ 8443, 8525, 8527 ИЛИ 8528				IN ИНДИЯ	-	648.4		000 прочие		347	202.2
				IR ИРАН,				Всего		6326	2298.0
				ИСЛАМСКАЯ РЕСПУБЛИКА				Страны дальнего зарубежья		4457	1538.9
				KZ КАЗАХСТАН	-	88.6		Страны СНГ		1869	759.1
				KG КИРГИЗИЯ	-	539.1		<b>85.22</b>			
				LV ЛАТВИЯ	-	28.3		ЧАСТИ И ПРИНАДЛЕЖНОСТИ, ПРИГОДНЫЕ К ИСПОЛЬЗОВАНИЮ ИСКЛЮЧИТЕЛЬНО ИЛИ В ОСНОВНОМ С АППАРАТУРОЙ ТОВАРНЫХ ПОЗИЦИЙ 8519 - 8521			
				LT ЛИТВА	-	88.0					
				MD МОЛДОВА, РЕСПУБЛИКА	-	309.3		T			
				NL НИДЕРЛАНДЫ	-	3.7		AZ АЗЕРБАЙДЖАН		0	15.2
				PL ПОЛЬША	-	3.7		AM АРМЕНИЯ		0	2.1
				GB СОЕДИНЕННОЕ КОРОЛЕВСТВО	-	190.6		DE ГЕРМАНИЯ		0	168.1
				TJ ТАДЖИКИСТАН	-	63.6		GE ГРУЗИЯ		0	10.0
				TM ТУРКМЕНИЯ	-	59.5		IN ИНДИЯ		0	106.8
				UZ УЗБЕКИСТАН	-	5.0		KZ КАЗАХСТАН		10	67.5
				UA УКРАИНА	-	204.9		MD МОЛДОВА, РЕСПУБЛИКА		0	4.7
				FR ФРАНЦИЯ	-	23.1		SY СИРИЙСКАЯ АРАБСКАЯ РЕСПУБЛИКА		0	114.3
				000 прочие	-	198.1		GB СОЕДИНЕННОЕ КОРОЛЕВСТВО		0	55.0
				Всего	-	55.4		TJ ТАДЖИКИСТАН		0	7.3
				Страны дальнего зарубежья	-	449.6		TM ТУРКМЕНИЯ		0	1.0
				Страны СНГ	-	4244.8		UZ УЗБЕКИСТАН		0	1.3
					-	3107.8		FR ФРАНЦИЯ		0	176.3
					-	1137.0		000 прочие		0	39.3
					-			Всего		11	768.9
					-			Страны дальнего зарубежья		0	659.8
					-			Страны СНГ		10	109.1
				<b>85.19</b>				<b>85.23</b>			
				АППАРАТУРА ЗВУКОЗАПИСЫВАЮЩАЯ ИЛИ ЗВУКОВОСПРОИЗВОДЯЩАЯ				ДИСКИ, ЛЕНТЫ, ТВЕРДОТЕЛЬНЫЕ ЭНЕРГОНЕЗАВИСИМЫЕ УСТРОЙСТВА ХРАНЕНИЯ ДАННЫХ, «ИНТЕЛЛЕКТУАЛЬНЫЕ КАРТОЧКИ» И ДРУГИЕ НОСИТЕЛИ ДЛЯ ЗАПИСИ ЗВУКА ИЛИ ДРУГИХ ЯВЛЕНИЙ, ЗАПИСАННЫЕ ИЛИ НЕЗАПИСАННЫЕ, ВКЛЮЧАЯ МАТРИЦЫ И МАСТЕР-ДИСКИ ДЛЯ ПРИГОТОВЛЕНИЯ ДИСКОВ, КРОМЕ ИЗДЕЛИЙ ГРУППЫ 37			
				ШТ							
				AZ АЗЕРБАЙДЖАН	3	33.8		ШТ			
				AM АРМЕНИЯ	16	6.4		AB АБХАЗИЯ		240023	414.1
				VE ВЕНЕСУЭЛА, БОЛИВАРИАНСКАЯ РЕСПУБЛИКА	2	139.6		AT АВСТРИЯ		50001	65.6
				DE ГЕРМАНИЯ	225	511.6		AZ АЗЕРБАЙДЖАН		160824	845.3
								DZ АЛЖИР		35	3420.9
								AM АРМЕНИЯ		298370	224.8

Код и наименование страны контрагента	Ед. измерения	Экспорт		Код и наименование страны контрагента	Ед. измерения	Экспорт		Код и наименование страны контрагента	Ед. измерения	Экспорт	
		количество	стоимость			количество	стоимость			количество	стоимость
BD БАНГЛАДЕШ		553	960.1	TJ ТАДЖИКИСТАН		3	44.8	Всего		23688	11099.8
BE БЕЛЬГИЯ		69959	172.0	TM ТУРКМЕНИЯ		167	3203.3	Страны дальнего зарубежья		8420	4194.3
BG БОЛГАРИЯ		15	17842.7	TR ТУРЦИЯ		130	172.5	Страны СНГ		15268	6905.4
VN ВЬЕТНАМ		25	269.6	UZ УЗБЕКИСТАН		87	461.7				
GN ГВИНЕЯ		10	147.3	UA УКРАИНА		329	1253.4				
DE ГЕРМАНИЯ		132790	2511.5	FI ФИНЛЯНДИЯ		1741	225.5				
HK ГОНКОНГ		42053	2281.2	FR ФРАНЦИЯ		45	827.6				
GE ГРУЗИЯ		127757	213.0	SE ШВЕЦИЯ		2298	51.6				
EG ЕГИПЕТ		17005	1306.5	ZA ЮЖНАЯ АФРИКА		13	476.3				
IL ИЗРАИЛЬ		247	767.3	JP ЯПОНИЯ		10	77.5				
IN ИНДИЯ		1060884	12368.8	000 прочие		1316	280.6				
IR ИРАН, ИСЛАМСКАЯ РЕСПУБЛИКА		87	2090.4	Всего		31959	28552.9				
IT ИТАЛИЯ		44	286.2	Страны дальнего зарубежья		27666	20550.0				
KZ КАЗАХСТАН		5942314	12322.6	Страны СНГ		4293	8002.9				
KG КИРГИЗИЯ		168264	806.8								
CN КИТАЙ		150	1176.8								
KR Корея, Республика		1231	11100.7	<b>85.26</b>							
LV Латвия		213803	743.0	АППАРАТУРА РАДИОЛОКАЦИОННАЯ, РАДИОНАВИГАЦИОННАЯ И РАДИОАППАРАТУРА ДИСТАНЦИОННОГО УПРАВЛЕНИЯ							
LT Литва		258622	214.6								
MT Мальта		20000	50.1								
MD Молдова, Республика		235848	146.5								
MM Мьянма		188	294.8	AZ АЗЕРБАЙДЖАН		-	700.6	ШТ			
NG Нигерия		749821	847.6	DZ Алжир		-	46925.8	AB АБХАЗИЯ		4504	479.0
NL Нидерланды		135876	1139.2	AM Армения		-	962.1	AZ АЗЕРБАЙДЖАН		53	94.6
SG Сингапур		19217	89.3	BR Бразилия		-	792.1	AM Армения		69	7.0
SK Словакия		12	541.4	HU Венгрия		-	670.1	BG Болгария		8	81.3
GB Соединенное Королевство		429803	954.9	VN Вьетнам		-	3905.0	DE Германия		28540	12592.6
US Соединенные Штаты		46416	1038.1	DE Германия		-	572.0	GE Грузия		827	95.7
TJ Таджикистан		2133566	2342.2	HK Гонконг		-	1149.0	EG Египет		2	148.9
TM Туркмения		1646796	4252.2	IN Индия		-	159594.2	ES Испания		8566	11260.8
TR Турция		3535	161.5	ID Индонезия		-	244.9	KZ КАЗАХСТАН		8356	3231.7
UZ Узбекистан		12047490	10253.0	IR Иран, Исламская Республика		-	1170.6	KG КИРГИЗИЯ		13	8.0
UA Украина		7924118	9637.7	IT Италия		-	763.7	KR Корея, Республика		1166	388.2
FI Финляндия		137337	561.3	KZ КАЗАХСТАН		-	9409.2	CU Куба		2	66.2
FR Франция		112290	814.3	KG КИРГИЗИЯ		-	1529.4	LV Латвия		7802	2075.3
EE Эстония		77938	81.3	CN КИТАЙ		-	140482.4	LT Литва		720	266.4
JP Япония		4206	388.4	CO Колумбия		-	266.4	NL Нидерланды		222	159.0
000 прочие		208826	960.7	KR Корея, Республика		-	2149.4	SG Сингапур		6	121.9
Всего		34718349	107106.3	CU Куба		-	1612.4	SK Словакия		10001	65.9
Страны дальнего зарубежья		4033002	66062.2	LT Литва		-	164.7	GB Соединенное Королевство		80	610.5
Страны СНГ		30685347	41044.1	MR Мавритания		-	84.6	US Соединенные Штаты		287	500.3
				MY Малайзия		-	10549.8	TJ Таджикистан		414	9.1
				MD Молдова, Республика		-	0.8	TM Туркмения		41	34.3
				MN Монголия		-	1329.1	UZ Узбекистан		572	136.1
				MM Мьянма		-	2899.6	UA Украина		30994	10128.5
				PL Польша		-	113.8	FI Финляндия		358	81.3
				SG Сингапур		-	129.2	FR Франция		85	891.1
				SY Сирийская Арабская Республика		-	84.1	CH Швейцария		3	246.0
				SK Словакия		-	102.5	SE Швеция		84	51.2
				US Соединенные Штаты		-	226.7	000 прочие		429	305.4
				TJ Таджикистан		-	93.7	Всего		104204	44136.6
				TM Туркмения		-	483.4	Страны дальнего зарубежья		62865	30391.5
				UZ Узбекистан		-	836.2	Страны СНГ		41339	13745.1
				UA Украина		-	973.8				
				FI Финляндия		-	371.1	<b>85.29</b>			
				FR Франция		-	447.2	ЧАСТИ, ПРЕДНАЗНАЧЕННЫЕ ИСКЛЮЧИТЕЛЬНО ИЛИ В ОСНОВНОМ ДЛЯ АППАРАТУРЫ ТОВАРНЫХ ПОЗИЦИЙ 8525 - 8528			
				CZ Чешская Республика		-	516.5	AB АБХАЗИЯ		-	158.1
				CH Швейцария		-	287.2	AZ АЗЕРБАЙДЖАН		-	237.3
				SE Швеция		-	160.4	DZ Алжир		-	24083.2
				000 прочие		-	367.5	AM Армения		-	111.4
				Всего		-	393121.0	BG Болгария		-	54.2
				Страны дальнего зарубежья		-	378131.8	HU Венгрия		-	2031.3
				Страны СНГ		-	14989.2	DE Германия		-	1116.2
								GE Грузия		-	20.2
								EG Египет		-	61.1
								IN Индия		-	143502.5
								ID Индонезия		-	1599.1
								IR ИРАН, ИСЛАМСКАЯ РЕСПУБЛИКА		-	914.8
								KZ КАЗАХСТАН		-	3117.2
								KG КИРГИЗИЯ		-	2.6
								CN КИТАЙ		-	51107.2
								KR Корея, Республика		-	2518.1
								CU Куба		-	1295.4
								LT Литва		-	168.2
								MY Малайзия		-	55.4
								MD Молдова, Республика		-	3.7
								MN Монголия		-	194.9
								MM Мьянма		-	803.6
								AE Объединенные Арабские Эмираты		-	68.3
								PL Польша		-	281.3
								SY Сирийская Арабская Республика		-	1694.0
								SK Словакия		-	337.2
								US Соединенные Штаты		-	267.0
								SD Судан		-	378.2
								TJ Таджикистан		-	164.3
								TW Тайвань (Китай)		-	2901.7
								TM Туркмения		-	578.3
								TR Турция		-	81.2





Код и наименование страны контрагента	Ед. измерения	Экспорт		Код и наименование страны контрагента	Ед. измерения	Экспорт		Код и наименование страны контрагента	Ед. измерения	Экспорт	
		количество	стоимость			количество	стоимость			количество	стоимость
IR ИРАН, ИСЛАМСКАЯ РЕСПУБЛИКА		14	2070.3	LT ЛИТВА		2	377.7	KG КИРГИЗИЯ		-	67.5
KZ КАЗАХСТАН		1065	15076.7	MY МАЛАЙЗИЯ		0	284.4	CN КИТАЙ		-	80.4
KG КИРГИЗИЯ		82	528.6	MD МОЛДОВА, РЕСПУБЛИКА		9	615.1	CU КУБА		-	82.8
CN КИТАЙ		24	4284.6	MN МОНГОЛИЯ		68	1205.5	LV ЛАТВИЯ		-	50.9
KP КОРЕЯ, НАРОДНО-ДЕМОКРАТИЧ. РЕСПУБЛ.		1	72.1	MM МЬАНМА		46	2900.4	MD МОЛДОВА, РЕСПУБЛИКА		-	293.6
KR КОРЕЯ, РЕСПУБЛИКА		0	268.9	NG НИГЕРИЯ		45	948.8	MN МОНГОЛИЯ		-	92.8
SU КУБА		38	808.8	NL НИДЕРЛАНДЫ		0	129.5	RO РУМЫНИЯ		-	159.1
LV ЛАТВИЯ		46	1686.2	PL ПОЛЬША		0	58.2	RS СЕРБИЯ		-	149.5
LT ЛИТВА		26	600.8	YY ГРУЗИЯ (вне СНГ)		7	129.5	US СОЕДИНЕННЫЕ ШТАТЫ		-	196.0
MY МАЛАЙЗИЯ		0	2718.9	RS СЕРБИЯ		3	194.1	TJ ТАДЖИКИСТАН		-	27.7
MD МОЛДОВА, РЕСПУБЛИКА		61	851.1	SY СИРИЙСКАЯ АРАБСКАЯ РЕСПУБЛИКА		0	172.0	TM ТУРКМЕНИЯ		-	238.8
MN МОНГОЛИЯ		71	980.0	GB СОЕДИНЕННОЕ КОРОЛЕВСТВО		1	1339.5	TR ТУРЦИЯ		-	148.7
MM МЬАНМА		1	66.1	US СОЕДИНЕННЫЕ ШТАТЫ		37	1347.1	UZ УЗБЕКИСТАН		-	569.3
AE ОБЪЕДИНЕННЫЕ АРАБСКИЕ ЭМИРАТЫ		0	155.4	TJ ТАДЖИКИСТАН		44	471.2	UA УКРАИНА		-	3587.7
PL ПОЛЬША		12	669.6	TM ТУРКМЕНИЯ		289	4794.1	FR ФРАНЦИЯ		-	3825.0
YY ГРУЗИЯ (вне СНГ)		9	74.8	TR ТУРЦИЯ		1	522.2	HR ХОРВАТИЯ		-	104.0
RO РУМЫНИЯ		27	329.2	UZ УЗБЕКИСТАН		142	11116.6	ZA ЮЖНАЯ АФРИКА		-	50.9
SY СИРИЙСКАЯ АРАБСКАЯ РЕСПУБЛИКА		2	964.4	UA УКРАИНА		161	15469.4	000 прочие		-	335.3
SK СЛОВАКИЯ		5	278.7	FI ФИНЛЯНДИЯ		14	1965.2	Всего		-	22015.4
GB СОЕДИНЕННОЕ КОРОЛЕВСТВО		0	186.2	FR ФРАНЦИЯ		2	1464.3	Страны дальнего зарубежья		-	12090.4
US СОЕДИНЕННЫЕ ШТАТЫ		0	349.1	CZ ЧЕШСКАЯ РЕСПУБЛИКА		1	118.7	Страны СНГ		-	9925.0
TJ ТАДЖИКИСТАН		171	1001.0	CH ШВЕЙЦАРИЯ		3	164.0	<b>85.40</b>			
TW ТАЙВАНЬ (КИТАЙ)		0	112.6	SE ШВЕЦИЯ		20	1620.0	ЛАМПЫ И ТРУБКИ ЭЛЕКТРОННЫЕ С			
TM ТУРКМЕНИЯ		77	1031.7	EE ЭСТОНИЯ		9	315.2	ТЕРМОКАТОДОМ, ХОЛОДНЫМ КАТОДОМ ИЛИ			
TR ТУРЦИЯ		2	52.8	JP ЯПОНИЯ		1	64.9	ФОТОКАТОДОМ (НАПРИМЕР, ВАКУУМНЫЕ ИЛИ			
UZ УЗБЕКИСТАН		422	8155.0	000 прочие		6	545.9	ПАРО- ИЛИ ГАЗОНАПОЛНЕННЫЕ ЛАМПЫ И			
UA УКРАИНА		632	14450.7	Всего		4145	192607.8	ТРУБКИ, РТУТНЫЕ ДУГОВЫЕ			
FI ФИНЛЯНДИЯ		38	1666.8	Страны дальнего зарубежья		833	92412.1	ВЫПРЯМИТЕЛЬНЫЕ ЛАМПЫ И ТРУБКИ И			
FR ФРАНЦИЯ		6	405.7	Страны СНГ		3312	100195.7	ЭЛЕКТРОННО-ЛУЧЕВЫЕ ТРУБКИ,			
HR ХОРВАТИЯ		0	110.7	<b>85.38</b>				ТЕЛЕВИЗИОННЫЕ ТРУБКИ ПЕРЕДАЮЩИЕ)			
CZ ЧЕШСКАЯ РЕСПУБЛИКА		31	4116.3	ЧАСТИ, ПРЕДНАЗНАЧЕННЫЕ ИСКЛЮЧИТЕЛЬНО				AZ АЗЕРБАЙДЖАН		-	12.7
CH ШВЕЙЦАРИЯ		0	70.7	ИЛИ В ОСНОВНОМ ДЛЯ АППАРАТУРЫ				DZ АЛЖИР		-	80.5
SE ШВЕЦИЯ		0	83.2	ТОВАРНОЙ ПОЗИЦИИ 8535, 8536 ИЛИ 8537				AM АРМЕНИЯ		-	375.0
EE ЭСТОНИЯ		4	211.2	AZ АЗЕРБАЙДЖАН		-	39.2	VN ВЬЕТНАМ		-	621.5
ZA ЮЖНАЯ АФРИКА		0	53.9	AM АРМЕНИЯ		-	121.4	DE ГЕРМАНИЯ		-	9163.3
JP ЯПОНИЯ		5	271.0	DE ГЕРМАНИЯ		-	1147.2	NK ГОНКОНГ		-	776.6
000 прочие		12	714.9	GE ГРУЗИЯ		-	190.5	GE ГРУЗИЯ		-	4.9
Всего		3103	130744.1	IN ИНДИЯ		-	1148.1	IL ИЗРАИЛЬ		-	64.1
Страны дальнего зарубежья		481	87542.3	IR ИРАН, ИСЛАМСКАЯ РЕСПУБЛИКА		-	5159.8	IN ИНДИЯ		-	1293.1
Страны СНГ		2623	43201.8	IE ИРЛАНДИЯ		-	77.1	IR ИРАН, ИСЛАМСКАЯ РЕСПУБЛИКА		-	4384.9
<b>85.37</b>				IS ИСЛАМСКАЯ РЕСПУБЛИКА		-	77.1	ES ИСПАНИЯ		-	601.9
ПУЛЬТЫ, ПАНЕЛИ, КОНСОЛИ, СТОЛЫ, РАСПРЕДЕЛИТЕЛЬНЫЕ ЩИТЫ И ОСНОВАНИЯ ДЛЯ ЭЛЕКТРИЧЕСКОЙ АППАРАТУРЫ ПРОЧИЕ, ОБОРУДОВАННЫЕ ДВУМЯ ИЛИ БОЛЕЕ УСТРОЙСТВАМИ ТОВАРНОЙ ПОЗИЦИИ 8535 ИЛИ 8536 ДЛЯ УПРАВЛЕНИЯ ИЛИ РАСПРЕДЕЛЕНИЯ ЭЛЕКТРИЧЕСКОГО ТОКА, В ТОМ ЧИСЛЕ ВКЛЮЧАЮЩИЕ В СЕБЯ ПРИБОРЫ ИЛИ УСТРОЙСТВА ГРУППЫ 90 И ЦИФРОВЫЕ АППАРАТЫ УПРАВЛЕНИЯ, КРОМЕ КОММУТАЦИОННЫХ УСТРОЙСТВ ТОВАРНОЙ ПОЗИЦИИ 8517				IT ИТАЛИЯ		-	77.1	IT ИТАЛИЯ		-	64.1
				KZ КАЗАХСТАН		-	6547.9	KZ КАЗАХСТАН		-	1006.5
				KG КИРГИЗИЯ		-	311.3	CA КАНАДА		-	309.7
				CN КИТАЙ		-	3833.8	KG КИРГИЗИЯ		-	24.2
				LV ЛАТВИЯ		-	619.4	CN КИТАЙ		-	9355.1
				LT ЛИТВА		-	309.0	KP КОРЕЯ, РЕСПУБЛИКА		-	749.1
				MY МАЛАЙЗИЯ		-	67.2	CU КУБА		-	992.4
				MD МОЛДОВА, РЕСПУБЛИКА		-	366.1	PL ПОЛЬША		-	237.1
				MN МОНГОЛИЯ		-	112.0	SG СИНГАПУР		-	3454.9
				PL ПОЛЬША		-	57.5	SY СИРИЙСКАЯ АРАБСКАЯ РЕСПУБЛИКА		-	1100.8
				RO РУМЫНИЯ		-	132.5	GB СОЕДИНЕННОЕ КОРОЛЕВСТВО		-	1287.7
				RS СЕРБИЯ		-	89.9	US СОЕДИНЕННЫЕ ШТАТЫ		-	10783.2
				TJ ТАДЖИКИСТАН		-	20.8	SD СУДАН		-	105.4
				TM ТУРКМЕНИЯ		-	23.1	TJ ТАДЖИКИСТАН		-	279.1
				UZ УЗБЕКИСТАН		-	1853.8	TW ТАЙВАНЬ (КИТАЙ)		-	95.3
				UA УКРАИНА		-	8682.2	TM ТУРКМЕНИЯ		-	15.6
				FI ФИНЛЯНДИЯ		-	1130.4	UZ УЗБЕКИСТАН		-	729.6
				CZ ЧЕШСКАЯ РЕСПУБЛИКА		-	892.5	UA УКРАИНА		-	952.7
				SE ШВЕЦИЯ		-	539.7	FI ФИНЛЯНДИЯ		-	153.4
				EE ЭСТОНИЯ		-	345.7	FR ФРАНЦИЯ		-	181.3
				000 прочие		-	380.0	CZ ЧЕШСКАЯ РЕСПУБЛИКА		-	318.4
				Всего		-	34198.1	JP ЯПОНИЯ		-	61.0
				Страны дальнего зарубежья		-	16041.9	000 прочие		-	361.6
				Страны СНГ		-	18156.2	Всего		-	49996.7
				<b>85.39</b>				Страны дальнего зарубежья		-	46596.4
				ЛАМПЫ НАКАЛИВАНИЯ ЭЛЕКТРИЧЕСКИЕ ИЛИ				Страны СНГ		-	3400.3
				ГАЗОРАЗРЯДНЫЕ, ВКЛЮЧАЯ ЛАМПЫ				<b>85.41</b>			
				ГЕРМЕТИЧНЫЕ НАПРАВЛЕННОГО СВЕТА, А				ДИОДЫ, ТРАНЗИСТОРЫ И АНАЛОГИЧНЫЕ			
				ТАКЖЕ УЛЬТРАФИОЛЕТОВЫЕ ИЛИ				ПОЛУПРОВОДНИКОВЫЕ ПРИБОРЫ;			
				ИНФРАКРАСНЫЕ ЛАМПЫ; ДУГОВЫЕ ЛАМПЫ				ФОТОЧУВСТВИТЕЛЬНЫЕ			
				AV АБХАЗИЯ		-	56.7	ПОЛУПРОВОДНИКОВЫЕ ПРИБОРЫ, ВКЛЮЧАЯ			
				AZ АЗЕРБАЙДЖАН		-	656.5	ФОТОГАЛЬВАНИЧЕСКИЕ ЭЛЕМЕНТЫ,			
				AM АРМЕНИЯ		-	37.4	СОБРАННЫЕ ИЛИ НЕ СОБРАННЫЕ В МОДУЛИ,			
				BG БОЛГАРИЯ		-	235.6	ВМОНТИРОВАННЫЕ ИЛИ НЕ			
				BA БОСНИЯ И ГЕРЦЕГОВИНА		-	125.0	ВМОНТИРОВАННЫЕ В ПАНЕЛИ;			
				VN ВЬЕТНАМ		-	171.1	СВЕТОИЗЛУЧАЮЩИЕ ДИОДЫ;			
				DE ГЕРМАНИЯ		-	4966.6	ПЬЕЗОЭЛЕКТРИЧЕСКИЕ КРИСТАЛЛЫ В СБОРЕ			
				GR ГРЕЦИЯ		-	543.7				
				GE ГРУЗИЯ		-	29.4				
				IL ИЗРАИЛЬ		-	432.7	AT АВСТРИЯ		-	81.0
				IN ИНДИЯ		-	67.3	AZ АЗЕРБАЙДЖАН		-	0.2
				KZ КАЗАХСТАН		-	4417.3	AM АРМЕНИЯ		-	4.6
				CA КАНАДА		-	216.5	VN ВЬЕТНАМ		-	156.7



Код и наименование страны контрагента	Ед. измерения	Экспорт		Код и наименование страны контрагента	Ед. измерения	Экспорт		Код и наименование страны контрагента	Ед. измерения	Экспорт	
		количество	стоимость			количество	стоимость			количество	стоимость
PT ПОРТУГАЛИЯ		70	197.2	Всего		284	3397.0	KZ КАЗАХСТАН		20	4492.9
RO РУМЫНИЯ		36	176.0	Страны дальнего зарубежья		34	337.7	KG КИРГИЗИЯ		14	4.7
SY СИРИЙСКАЯ АРАБСКАЯ РЕСПУБЛИКА		0	127.9	Страны СНГ		250	3059.3	CU КУБА		130	4910.5
SK СЛОВАКИЯ		576	2357.2	<b>85.48</b>				LV ЛАТВИЯ		6	1460.7
US СОЕДИНЕННЫЕ ШТАТЫ		6878	19727.1	ОТХОДЫ И ЛОМ ПЕРВИЧНЫХ ЭЛЕМЕНТОВ, ПЕРВИЧНЫХ БАТАРЕЙ И ЭЛЕКТРИЧЕСКИХ АККУМУЛЯТОРОВ; ОТРАБОТАВШИЕ ПЕРВИЧНЫЕ ЭЛЕМЕНТЫ, ОТРАБОТАВШИЕ ПЕРВИЧНЫЕ БАТАРЕИ И ОТРАБОТАВШИЕ ЭЛЕКТРИЧЕСКИЕ АККУМУЛЯТОРЫ; ЭЛЕКТРИЧЕСКИЕ ЧАСТИ ОБОРУДОВАНИЯ ИЛИ АППАРАТУРЫ, В ДРУГОМ МЕСТЕ ДАННОЙ ГРУППЫ НЕ ПОИМЕНОВАННЫЕ ИЛИ НЕ ВКЛЮЧЕННЫЕ				LT ЛИТВА		82	2967.0
TJ ТАДЖИКИСТАН		3	47.5					MD МОЛДОВА, РЕСПУБЛИКА		1	224.2
TW ТАЙВАНЬ (КИТАЙ)		23	105.1					TM ТУРКМЕНИЯ		2	4896.7
TM ТУРКМЕНИЯ		118	532.1					UA УКРАИНА		9	3070.5
TR ТУРЦИЯ		972	4276.0					000 прочие		5	15.8
UZ УЗБЕКИСТАН		1333	5651.6					Всего		273	24474.8
UA УКРАИНА		3106	12720.5					Страны дальнего зарубежья		224	10390.4
FR ФРАНЦИЯ		592	2352.4					Страны СНГ		49	14084.4
CZ ЧЕХСКАЯ РЕСПУБЛИКА		437	845.3					<b>86.05</b>			
CH ШВЕЙЦАРИЯ		19	142.1					ВАГОНЫ ЖЕЛЕЗНОДОРОЖНЫЕ ИЛИ ТРАМВАЙНЫЕ ПАССАЖИРСКИЕ			
ZA ЮЖНАЯ АФРИКА		91	487.1					НЕСАМОХОДНЫЕ; ВАГОНЫ БАГАЖНЫЕ, ПОЧТОВЫЕ И ПРОЧИЕ СПЕЦИАЛЬНЫЕ ЖЕЛЕЗНОДОРОЖНЫЕ ИЛИ ТРАМВАЙНЫЕ, НЕСАМОХОДНЫЕ (КРОМЕ ВХОДЯЩИХ В ТОВАРНУЮ ПОЗИЦИЮ 8604)			
000 прочие		15	299.4								
Всего		36891	127382.2								
Страны дальнего зарубежья		26216	92909.5								
Страны СНГ		10675	34472.7								
<b>85.46</b>											
ИЗОЛЯТОРЫ ЭЛЕКТРИЧЕСКИЕ ИЗ ЛЮБЫХ МАТЕРИАЛОВ											
	T										
AV АБХАЗИЯ		43	67.1								
AZ АЗЕРБАЙДЖАН		206	568.3								
AM АРМЕНИЯ		144	2518.7								
BG БОЛГАРИЯ		73	149.6								
HU ВЕНГРИЯ		5	50.3								
VN ВЬЕТНАМ		123	199.5								
NK ГОНКОНГ		207	1265.9								
GE ГРУЗИЯ		3	11.9								
IN ИНДИЯ		4	859.1								
ES ИСПАНИЯ		31	71.6								
IT ИТАЛИЯ		8	232.5								
KZ КАЗАХСТАН		2959	8717.6								
KG КИРГИЗИЯ		42	139.0								
CN КИТАЙ		11	730.1								
CU КУБА		123	525.6								
LV ЛАТВИЯ		145	524.9								
LT ЛИТВА		100	919.8								
MA МАРОККО		5	191.9								
MD МОЛДОВА, РЕСПУБЛИКА		56	304.1								
MN МОНГОЛИЯ		18	256.6								
GB СОЕДИНЕННОЕ КОРОЛЕВСТВО		168	322.6								
TJ ТАДЖИКИСТАН		8	51.7								
TM ТУРКМЕНИЯ		137	634.8								
UZ УЗБЕКИСТАН		789	3873.2								
UA УКРАИНА		1654	9815.1								
FI ФИНЛЯНДИЯ		209	426.9								
CL ЧИЛИ		364	904.7								
EE ЭСТОНИЯ		104	346.2								
ZA ЮЖНАЯ АФРИКА		120	185.3								
JP ЯПОНИЯ		3	97.4								
000 прочие		66	185.8								
Всего		7931	35147.8								
Страны дальнего зарубежья		1933	8513.4								
Страны СНГ		5998	26634.4								
<b>85.47</b>											
АРМАТУРА ИЗОЛИРУЮЩАЯ ДЛЯ ЭЛЕКТРИЧЕСКИХ МАШИН, УСТРОЙСТВ ИЛИ ОБОРУДОВАНИЯ, ИЗГОТОВЛЕННАЯ ПОЛНОСТЬЮ ИЗ ИЗОЛЯЦИОННЫХ МАТЕРИАЛОВ, НЕ СЧИТАЯ НЕКОТОРЫХ МЕТАЛЛИЧЕСКИХ КОМПОНЕНТОВ (НАПРИМЕР, РЕЗЬБОВЫХ ПАТРОНОВ), ВМОНТИРОВАННЫХ ПРИ ФОРМОВКЕ ИСКЛЮЧИТЕЛЬНО С ЦЕЛЬЮ СБОРКИ, КРОМЕ ИЗОЛЯТОРОВ ТОВАРНОЙ ПОЗИЦИИ 8546; ТРУБКИ ДЛЯ ЭЛЕКТРОПРОВОДКИ И СОЕДИНИТЕЛЬНЫЕ ДЕТАЛИ ИЗ НИХ, ИЗ НЕДРАГОЦЕННЫХ МЕТАЛЛОВ, ОБЛИЦОВАННЫЕ ИЗОЛЯЦИОННЫМ МАТЕРИАЛОМ											
	T										
AZ АЗЕРБАЙДЖАН		4	90.5								
AM АРМЕНИЯ		1	15.9								
KZ КАЗАХСТАН		107	957.6								
KG КИРГИЗИЯ		0	39.7								
LV ЛАТВИЯ		2	53.2								
MD МОЛДОВА, РЕСПУБЛИКА		7	78.7								
MN МОНГОЛИЯ		11	54.4								
TJ ТАДЖИКИСТАН		17	272.0								
TM ТУРКМЕНИЯ		1	36.6								
UZ УЗБЕКИСТАН		16	267.5								
UA УКРАИНА		97	1300.9								
000 прочие		21	230.1								
	T										
AZ АЗЕРБАЙДЖАН		16	9699.0								
AM АРМЕНИЯ		6	174.1								
BG БОЛГАРИЯ		3	18610.7								
KZ КАЗАХСТАН		3	235.4								
LV ЛАТВИЯ		4	145.5								
LT ЛИТВА		2	3720.8								
PL ПОЛЬША		24	18566.7								
UA УКРАИНА		1	1212.8								
Всего		59	52364.9								
Страны дальнего зарубежья		33	41043.6								
Страны СНГ		26	11321.3								
<b>86.04</b>											
ТРАНСПОРТНЫЕ СРЕДСТВА САМОХОДНЫЕ ИЛИ НЕСАМОХОДНЫЕ, ПРЕДНАЗНАЧЕННЫЕ ДЛЯ РЕМОНТА ИЛИ ТЕХНИЧЕСКОГО ОБСЛУЖИВАНИЯ ЖЕЛЕЗНОДОРОЖНЫХ ИЛИ ТРАМВАЙНЫХ ПУТЕЙ (НАПРИМЕР, ВАГОНЫ-МАСТЕРСКИЕ, КРАНЫ, ШПАЛОПОДБИВОЧНЫЕ МАШ.											
	T										
AZ АЗЕРБАЙДЖАН		2	26.0								
AM АРМЕНИЯ		1	1369.3								
IN ИНДИЯ		1	1036.4								
	T										
AZ АЗЕРБАЙДЖАН		10	196.2								
KZ КАЗАХСТАН		14	3486.1								
UA УКРАИНА		2	3085.9								
Всего		24	9102.2								
Страны СНГ		24	9102.2								
<b>86.02</b>											
ЖЕЛЕЗНОДОРОЖНЫЕ ЛОКОМОТИВЫ ПРОЧИЕ; ЛОКОМОТИВНЫЕ ТЕНДЕРЫ											
	T										
AM АРМЕНИЯ		8	2530.1								
KZ КАЗАХСТАН		14	3486.1								
UA УКРАИНА		2	3085.9								
Всего		24	9102.2								
Страны дальнего зарубежья		16	8034.9								
Страны СНГ		30	14668.7								
<b>86.03</b>											
МОТОРНЫЕ ЖЕЛЕЗНОДОРОЖНЫЕ ИЛИ ТРАМВАЙНЫЕ ВАГОНЫ ПАССАЖИРСКИЕ, ТОВАРНЫЕ ИЛИ БАГАЖНЫЕ, ОТКРЫТЫЕ ПЛАТФОРМЫ, КРОМЕ ВХОДЯЩИХ В ТОВАРНУЮ ПОЗИЦИЮ 8604											
	T										
AZ АЗЕРБАЙДЖАН		16	9699.0								
AM АРМЕНИЯ		6	174.1								
BG БОЛГАРИЯ		3	18610.7								
KZ КАЗАХСТАН		3	235.4								
LV ЛАТВИЯ		4	145.5								
LT ЛИТВА		2	3720.8								
PL ПОЛЬША		24	18566.7								
UA УКРАИНА		1	1212.8								
Всего		59	52364.9								
Страны дальнего зарубежья		33	41043.6								
Страны СНГ		26	11321.3								
<b>86.07</b>											
ЧАСТИ ЖЕЛЕЗНОДОРОЖНЫХ ЛОКОМОТИВОВ ИЛИ МОТОРНЫХ ВАГОНОВ ТРАМВАЯ ИЛИ ПОДВИЖНОГО СОСТАВА											
	T										
AT АВСТРИЯ		2	101.1								
AZ АЗЕРБАЙДЖАН		224	431.0								
AM АРМЕНИЯ		176	248.5								
BE БЕЛЬГИЯ		773	188.6								
BG БОЛГАРИЯ		361	1142.7								
HU ВЕНГРИЯ		257	1983.4								
DE ГЕРМАНИЯ		37	462.6								
GE ГРУЗИЯ		17	240.5								
IN ИНДИЯ		656	5514.0								
JO ИОРДАНИЯ		341	771.4								
IR ИРАН, ИСЛАМСКАЯ РЕСПУБЛИКА		168	443.9								
ES ИСПАНИЯ		134	383.3								
KZ КАЗАХСТАН		33429	49554.2								
CA КАНАДА		637	909.0								
KG КИРГИЗИЯ		256	317.8								
CN КИТАЙ		35724	8068.6								
KR КОРЕЯ, РЕСПУБЛИКА		5899	1101.2								









Код и наименование страны контрагента	Ед. измерения	Экспорт		Код и наименование страны контрагента	Ед. измерения	Экспорт		Код и наименование страны контрагента	Ед. измерения	Экспорт																													
		количество	стоимость			количество	стоимость			количество	стоимость																												
MD	МОЛДОВА, РЕСПУБЛИКА	0	1.6	<b>90.15</b> ПРИБОРЫ И ИНСТРУМЕНТЫ ГЕОДЕЗИЧЕСКИЕ ИЛИ ТОПОГРАФИЧЕСКИЕ (ВКЛЮЧАЯ ФОТОГРАММЕТРИЧЕСКИЕ), ГИДРОГРАФИЧЕСКИЕ, ОКЕАНОГРАФИЧЕСКИЕ, ГИДРОЛОГИЧЕСКИЕ, МЕТЕОРОЛОГИЧЕСКИЕ ИЛИ ГЕОФИЗИЧЕСКИЕ, КРОМЕ КОМПАСОВ; ДАЛЬНОМЕРЫ	T	AZ	АЗЕРБАЙДЖАН	15	2089.9	<b>90.17</b> ИНСТРУМЕНТЫ ДЛЯ ЧЕРЧЕНИЯ, РАЗМЕТКИ ИЛИ МАТЕМАТИЧЕСКИХ РАСЧЕТОВ (НАПРИМЕР, ЧЕРТЕЖНЫЕ МАШИНЫ, ПАНТОГРАФЫ, ТРАНСПОРТИРЫ, ЧЕРТЕЖНЫЕ НАБОРЫ, ЛОГАРИФМИЧЕСКИЕ ЛИНЕЙКИ, ДИСКОВЫЕ КАЛЬКУЛЯТОРЫ); ИНСТРУМЕНТЫ РУЧНЫЕ ДЛЯ ИЗМЕРЕНИЯ ЛИНЕЙНЫХ РАЗМЕРОВ (НАПРИМЕР, ИЗМЕРИТЕЛЬНЫЕ СТЕРЖНИ И РУЛЕТКИ, МИКРОМЕТРЫ, КРОНЦИРКУЛИ), В ДРУГОМ МЕСТЕ ДАННОЙ ГРУППЫ НЕ ПОИМЕНОВАННЫЕ ИЛИ НЕ ВКЛЮЧЕННЫЕ	T	AZ	АЗЕРБАЙДЖАН	0	0.7																								
NL	НИДЕРЛАНДЫ	1	272.1													DZ	АЛЖИР	2	59.3																				
PE	ПЕРУ	0	3553.6													AM	АРМЕНИЯ	4	42.6																				
PL	ПОЛЬША	0	68.1													VN	ВЬЕТНАМ	0	64.7																				
SG	СИНГАПУР	0	79.9													GE	ГРУЗИЯ	0	0.2																				
SY	СИРИЙСКАЯ АРАБСКАЯ РЕСПУБЛИКА	7	10879.6													IN	ИНДИЯ	1	218.3																				
GB	СОЕДИНЕННОЕ КОРОЛЕВСТВО	0	76.1													KZ	КАЗАХСТАН	33	760.6																				
US	СОЕДИНЕННЫЕ ШТАТЫ	2	2684.4													KG	КИРГИЗИЯ	4	49.3																				
TJ	ТАДЖИКИСТАН	0	5.8													LT	ЛИТВА	1	99.2																				
TW	ТАЙВАНЬ (КИТАЙ)	0	103.5													MD	МОЛДОВА, РЕСПУБЛИКА	3	21.1																				
TM	ТУРКМЕНИЯ	0	1.9													TJ	ТАДЖИКИСТАН	5	113.7																				
TR	ТУРЦИЯ	3	772.3													TM	ТУРКМЕНИЯ	0	25.7																				
UZ	УЗБЕКИСТАН	1	946.4													UZ	УЗБЕКИСТАН	3	176.6																				
UA	УКРАИНА	0	173.0													UA	УКРАИНА	2	67.1																				
FI	ФИНЛЯНДИЯ	0	655.0													000	прочие	4	236.7																				
FR	ФРАНЦИЯ	0	209.8													Всего		62	1935.6																				
ZA	ЮЖНАЯ АФРИКА	0	55.5													Страны дальнего зарубежья		7	678.1																				
JP	ЯПОНИЯ	1	376.7													Страны СНГ		55	1257.4																				
000	прочие	1	243.1													<b>90.18</b> ПРИБОРЫ И УСТРОЙСТВА, ПРИМЕНЯЕМЫЕ В МЕДИЦИНЕ, ХИРУРГИИ, СТОМАТОЛОГИИ ИЛИ ВЕТЕРИНАРИИ, ВКЛЮЧАЯ СЦИНТИГРАФИЧЕСКУЮ АППАРАТУРУ, АППАРАТУРА ЭЛЕКТРОМЕДИЦИНСКАЯ ПРОЧАЯ И ПРИБОРЫ ДЛЯ ИССЛЕДОВАНИЯ ЗРЕНИЯ	T	AB	АБХАЗИЯ	-	485.1	AV	АВСТРАЛИЯ	-	253.3														
Всего	43	69185.2	AU																							АВСТРАЛИЯ	-	253.4											
Страны дальнего зарубежья	34	64487.4	AT																							АВСТРИЯ	-	810.8											
Страны СНГ	8	4697.7	AZ																							АЗЕРБАЙДЖАН	-	535.7											
<b>90.14</b> КОМПАСЫ ДЛЯ ОПРЕДЕЛЕНИЯ НАПРАВЛЕНИЯ; НАВИГАЦИОННЫЕ ПРИБОРЫ И ИНСТРУМЕНТЫ ПРОЧИЕ	T	AZ	АЗЕРБАЙДЖАН																							0	739.4	BE	БЕЛЬГИЯ	-	258.5	VB	БОЛГАРИЯ	-	184.8				
																												DZ	АЛЖИР	0	1473.8	BR	БРАЗИЛИЯ	-	438.7	VN	ВЬЕТНАМ	-	92.8
																												BR	БРАЗИЛИЯ	2	601.7	DE	ГЕРМАНИЯ	-	2813.3	GE	ГРУЗИЯ	-	306.5
																												HU	ВЕНГРИЯ	0	137.3	EG	ЕГИПЕТ	0	203.8	DK	ДАНИЯ	-	145.6
																												VE	ВЕНЕСУЭЛА, БОЛИВАРИАНСКАЯ РЕСПУБЛИКА	0	553.3	IN	ИНДИЯ	22	15532.5	EG	ЕГИПЕТ	-	51.6
																												VN	ВЬЕТНАМ	0	222.5	ID	ИНДОНЕЗИЯ	0	112.0	IL	ИЗРАИЛЬ	-	117.2
																												DE	ГЕРМАНИЯ	1	5215.0	IR	ИРАН, ИСЛАМСКАЯ РЕСПУБЛИКА	1	2904.2	IN	ИНДИЯ	-	234.0
																												NK	ГОНКОНГ	0	118.4	IT	ИТАЛИЯ	0	209.0	IR	ИРАН, ИСЛАМСКАЯ РЕСПУБЛИКА	-	82.0
																												EG	ЕГИПЕТ	0	203.8	KZ	КАЗАХСТАН	0	491.6	ES	ИСПАНИЯ	-	75.4
																												IN	ИНДИЯ	22	15532.5	CA	КАНАДА	0	90.9	IT	ИТАЛИЯ	-	138.3
																												ID	ИНДОНЕЗИЯ	0	112.0	CU	КУБА	0	68.5	KZ	КАЗАХСТАН	-	11591.0
				IR	ИРАН, ИСЛАМСКАЯ РЕСПУБЛИКА	1	2904.2	CY	КИПР	0	68.5	KN	КАМБОДЖА	-	52.1																								
				IT	ИТАЛИЯ	0	209.0	KG	КИРГИЗИЯ	0	44.8	SA	КАНАДА	-	71.7																								
				KZ	КАЗАХСТАН	0	491.6	CN	КИТАЙ	1	6352.3	KG	КИРГИЗИЯ	-	1664.9																								
				CA	КАНАДА	0	90.9	CO	КОЛУМБИЯ	0	460.9	CN	КИТАЙ	-	728.8																								
				CU	КУБА	0	68.5	KR	КОРЕЯ, РЕСПУБЛИКА	0	874.5	KR	КОРЕЯ, РЕСПУБЛИКА	-	347.9																								
				KG	КИРГИЗИЯ	0	44.8	CU	КУБА	0	1333.7	LV	ЛАТВИЯ	-	256.2																								
				CN	КИТАЙ	1	6352.3	LA	ЛАОС	0	155.0	LT	ЛИТВА	-	739.9																								
				CO	КОЛУМБИЯ	0	460.9	LT	ЛИТВА	0	595.3	MY	МАЛАЙЗИЯ	-	170.0																								
				KR	КОРЕЯ, РЕСПУБЛИКА	0	874.5	MY	МАЛАЙЗИЯ	0	323.0	MX	МЕКСИКА	-	108.2																								
				CU	КУБА	0	1333.7	MD	МОЛДОВА, РЕСПУБЛИКА	0	123.4	MD	МОЛДОВА, РЕСПУБЛИКА	-	604.2																								
				LA	ЛАОС	0	155.0	NL	НИДЕРЛАНДЫ	3	2041.8	MN	МОНГОЛИЯ	-	144.3																								
				LT	ЛИТВА	0	595.3	NI	НИКАРАГУА	0	169.5	NL	НИДЕРЛАНДЫ	-	265.0																								
				MY	МАЛАЙЗИЯ	0	323.0	NO	НОРВЕГИЯ	0	110.3	AE	ОБЪЕДИНЕННЫЕ АРАБСКИЕ ЭМИРАТЫ	-	174.5																								
				MD	МОЛДОВА, РЕСПУБЛИКА	0	123.4	AE	ОБЪЕДИНЕННЫЕ АРАБСКИЕ ЭМИРАТЫ	0	241.4	PL	ПОЛЬША	-	464.0																								
				NL	НИДЕРЛАНДЫ	3	2041.8	PE	ПЕРУ	0	200.4	YY	ГРУЗИЯ (вне СНГ)	-	170.2																								
				NI	НИКАРАГУА	0	169.5	PL	ПОЛЬША	0	885.3	RO	РУМЫНИЯ	-	240.4																								
				NO	НОРВЕГИЯ	0	110.3	SG	СИНГАПУР	0	133.7	SA	САУДОВСКАЯ АРАВИЯ	-	52.7																								
				AE	ОБЪЕДИНЕННЫЕ АРАБСКИЕ ЭМИРАТЫ	0	241.4	SY	СИРИЙСКАЯ АРАБСКАЯ РЕСПУБЛИКА	0	126.9	RS	СЕРБИЯ	-	667.4																								
				PE	ПЕРУ	0	200.4	SK	СЛОВАКИЯ	0	239.6	SG	СИНГАПУР	-	139.8																								
				PL	ПОЛЬША	0	885.3	GB	СОЕДИНЕННОЕ КОРОЛЕВСТВО	6	7671.7	SK	СЛОВАКИЯ	-	142.1																								
				SG	СИНГАПУР	0	133.7	US	СОЕДИНЕННЫЕ ШТАТЫ	0	659.6	GB	СОЕДИНЕННОЕ КОРОЛЕВСТВО	-	223.7																								
				SY	СИРИЙСКАЯ АРАБСКАЯ РЕСПУБЛИКА	0	126.9	SD	СУДАН	0	90.9	US	СОЕДИНЕННЫЕ ШТАТЫ	-	2767.1																								
SK	СЛОВАКИЯ	0	239.6	TJ	ТАДЖИКИСТАН	0	548.6																																
GB	СОЕДИНЕННОЕ КОРОЛЕВСТВО	6	7671.7	TM	ТУРКМЕНИЯ	0	2081.4																																
US	СОЕДИНЕННЫЕ ШТАТЫ	0	659.6	UZ	УЗБЕКИСТАН	1	109.4																																
SD	СУДАН	0	90.9	UA	УКРАИНА	0	8.8																																
TJ	ТАДЖИКИСТАН	0	548.6	000	прочие	0	49.6																																
TW	ТАЙВАНЬ (КИТАЙ)	0	2081.4	Всего		3	727.1																																
TM	ТУРКМЕНИЯ	0	76.9	Страны дальнего зарубежья		0	101.5																																
UZ	УЗБЕКИСТАН	0	845.8	Страны СНГ		3	625.6																																
UA	УКРАИНА	1	3845.6																																				
FI	ФИНЛЯНДИЯ	0	247.8																																				
FR	ФРАНЦИЯ	0	880.4																																				
HR	ХОРВАТИЯ	0	99.8																																				
CZ	ЧЕШСКАЯ РЕСПУБЛИКА	0	6460.0																																				
CH	ШВЕЙЦАРИЯ	0	384.7																																				
000	прочие	0	271.6																																				
Всего		42	67250.7																																				
Страны дальнего зарубежья		39	60534.5																																				
Страны СНГ		2	6716.2																																				



Код и наименование страны контрагента	Ед. измерения	Экспорт		Код и наименование страны контрагента	Ед. измерения	Экспорт		Код и наименование страны контрагента	Ед. измерения	Экспорт					
		количество	стоимость			количество	стоимость			количество	стоимость				
TJ ТАДЖИКИСТАН	-	-	457.3	<b>90.21</b> ПРИСПОСОБЛЕНИЯ ОРТОПЕДИЧЕСКИЕ, ВКЛЮЧАЯ КОСТЫЛИ, ХИРУРГИЧЕСКИЕ РЕМНИ И БАНДАЖИ; ШИНЫ И ПРОЧИЕ ПРИСПОСОБЛЕНИЯ ДЛЯ ЛЕЧЕНИЯ ПЕРЕЛОМОВ; ЧАСТИ ТЕЛА ИСКУССТВЕННЫЕ; АППАРАТЫ СЛУХОВЫЕ И ПРОЧИЕ ПРИСПОСОБЛЕНИЯ, КОТОРЫЕ НОСЯТСЯ НА СЕБЕ, С СОБОЙ ИЛИ ИМПЛАНТИРУЮТСЯ В ТЕЛО ДЛЯ КОМПЕНСАЦИИ ДЕФЕКТА ОРГАНА ИЛИ ЕГО НЕРАБОТОСПОСОБНОСТИ	T	0	88.9	Всего	-	89	27934.9				
TH ТАИЛАНД	-	-	477.0					Страны дальнего зарубежья	-	47	21025.2				
TM ТУРКМЕНИЯ	-	-	179.2					Страны СНГ	-	42	6909.7				
TR ТУРЦИЯ	-	-	363.1					<b>90.23</b> ПРИБОРЫ, АППАРАТУРА И МОДЕЛИ, ПРЕДНАЗНАЧЕННЫЕ ДЛЯ ДЕМОНСТРАЦИОННЫХ ЦЕЛЕЙ (НАПРИМЕР, ПРИ ОБУЧЕНИИ ИЛИ ЭКСПОНИРОВАНИИ), НЕ ПРИГОДНЫЕ ДЛЯ ДРУГОГО ИСПОЛЬЗОВАНИЯ	T	0	683.0	AZ АЗЕРБАЙДЖАН	-	0	683.0
UG УГАНДА	-	-	64.7									DZ АЛЖИР	-	25	16719.7
UZ УЗБЕКИСТАН	-	-	2115.2									AO АНГОЛА	-	2	920.0
UA УКРАИНА	-	-	4148.1									BR БРАЗИЛИЯ	-	1	741.2
FI ФИНЛЯНДИЯ	-	-	262.4									VE ВЕНЕСУЭЛА, БОЛИВАРИАНСКАЯ РЕСПУБЛИКА	-	5	5560.7
FR ФРАНЦИЯ	-	-	854.3									IN ИНДИЯ	-	24	3910.7
CZ ЧЕШСКАЯ РЕСПУБЛИКА	-	-	2162.3									JO ИОРДАНИЯ	-	3	1149.6
CH ШВЕЙЦАРИЯ	-	-	90.2									IR ИРАН,	-	-	-
EE ЭСТОНИЯ	-	-	324.2									IS ИСЛАМСКАЯ РЕСПУБЛИКА	-	15	6100.0
OS ЮЖНАЯ ОСЕТИЯ	-	-	103.1									KZ КАЗАХСТАН	-	15	1230.8
JP ЯПОНИЯ	-	-	230.0									CN КИТАЙ	-	1	286.8
000 прочие	-	-	395.3									KR КОРЕЯ, РЕСПУБЛИКА	-	23	3392.4
Всего	-	-	41458.0									LY ЛИВИЙСКАЯ АРАБСКАЯ ДЖАМАХИРИЯ	-	0	241.2
Страны дальнего зарубежья	-	-	19044.9									LT ЛИТВА	-	4	948.8
Страны СНГ	-	-	22413.0									MA МАРОККО	-	0	135.3
<b>90.19</b> УСТРОЙСТВА ДЛЯ МЕХАНОТЕРАПИИ; АППАРАТЫ МАССАЖНЫЕ; АППАРАТУРА ДЛЯ ПСИХОЛОГИЧЕСКИХ ТЕСТОВ ДЛЯ ОПРЕДЕЛЕНИЯ СПОСОБНОСТЕЙ; АППАРАТУРА ДЛЯ ОЗОНОВОЙ, КИСЛОРОДНОЙ И АЭРОЗОЛЬНОЙ ТЕРАПИИ, ИСКУССТВЕННОГО ДЫХАНИЯ ИЛИ ПРОЧАЯ ТЕРАПЕВТИЧЕСКАЯ ДЫХАТЕЛЬНАЯ АППАРАТУРА	T	0	59.9									MD МОЛДОВА, РЕСПУБЛИКА	-	0	8.5
AT АВСТРИЯ	0	0	59.9									NL НИДЕРЛАНДЫ	-	1	458.1
AZ АЗЕРБАЙДЖАН	1	1	36.2					AE ОБЪЕДИНЕННЫЕ АРАБСКИЕ ЭМИРАТЫ	-	9	494.6				
AM АРМЕНИЯ	1	1	18.9					PE ПЕРУ	-	0	558.6				
DE ГЕРМАНИЯ	2	2	77.0					SY СИРИЙСКАЯ АРАБСКАЯ РЕСПУБЛИКА	-	2	2569.6				
GE ГРУЗИЯ	0	0	2.8	SK СЛОВАКИЯ	-	1	454.4								
KZ КАЗАХСТАН	124	124	4074.7	GB СОЕДИНЕННОЕ КОРОЛЕВСТВО	-	1	110.0								
KG КИРГИЗИЯ	2	2	126.1	TJ ТАДЖИКИСТАН	-	1	21.7								
KR КОРЕЯ, РЕСПУБЛИКА	0	0	80.5	TM ТУРКМЕНИЯ	-	1	252.8								
LV ЛАТВИЯ	1	1	152.1	TR ТУРЦИЯ	-	1	1388.8								
LT ЛИТВА	3	3	57.4	UZ УЗБЕКИСТАН	-	0	10.5								
MD МОЛДОВА, РЕСПУБЛИКА	0	0	16.8	UA УКРАИНА	-	1	30.4								
US СОЕДИНЕННЫЕ ШТАТЫ	1	1	127.4	FI ФИНЛЯНДИЯ	-	0	177.3								
TJ ТАДЖИКИСТАН	1	1	117.5	FR ФРАНЦИЯ	-	0	93.3								
TM ТУРКМЕНИЯ	39	39	2198.3	GF ФРАНЦУЗСКАЯ ГВИАНА	-	1	3212.6								
UZ УЗБЕКИСТАН	0	0	66.7	OS ЮЖНАЯ ОСЕТИЯ	-	7	221.1								
UA УКРАИНА	13	13	810.2	000 прочие	-	3	134.2								
CH ШВЕЙЦАРИЯ	0	0	100.8	Всего	-	149	52216.5								
000 прочие	4	4	258.4	Страны дальнего зарубежья	-	130	49978.9								
Всего	194	194	8381.7	Страны СНГ	-	19	2237.7								
Страны дальнего зарубежья	12	12	913.5	<b>90.24</b> МАШИНЫ И УСТРОЙСТВА ДЛЯ ИСПЫТАНИЯ НА ТВЕРДОСТЬ, ПРОЧНОСТЬ, СЖАТИЕ, УПРУГОСТЬ ИЛИ ДРУГИЕ МЕХАНИЧЕСКИЕ СВОЙСТВА МАТЕРИАЛОВ (НАПРИМЕР, МЕТАЛЛОВ, ДРЕВЕСИНЫ, ТЕКСТИЛЬНЫХ МАТЕРИАЛОВ, БУМАГИ, ПЛАСТМАСС)	T	9	105.6								
Страны СНГ	182	182	7468.2	AZ АЗЕРБАЙДЖАН	-	0	1.8								
<b>90.20</b> ОБОРУДОВАНИЕ ДЫХАТЕЛЬНОЕ ПРОЧЕЕ И ГАЗОВЫЕ МАСКИ, КРОМЕ ЗАЩИТНЫХ МАСОК БЕЗМЕХАНИЧЕСКИХ ДЕТАЛЕЙ И СМЕННЫХ ФИЛЬТРОВ	T	2	37.2	DE ГЕРМАНИЯ	-	3	53.9								
AZ АЗЕРБАЙДЖАН	2	2	37.2	IN ИНДИЯ	-	0	580.1								
DZ АЛЖИР	0	0	304.4	KZ КАЗАХСТАН	-	30	1078.5								
BR БРАЗИЛИЯ	0	0	81.2	MD МОЛДОВА, РЕСПУБЛИКА	-	2	71.3								
DE ГЕРМАНИЯ	1	1	331.0	US СОЕДИНЕННЫЕ ШТАТЫ	-	0	59.4								
GE ГРУЗИЯ	0	0	1.1	TJ ТАДЖИКИСТАН	-	0	0.4								
IN ИНДИЯ	0	0	448.5	TM ТУРКМЕНИЯ	-	3	138.6								
IR ИРАН,	-	-	-	UZ УЗБЕКИСТАН	-	16	171.3								
ISЛАМСКАЯ РЕСПУБЛИКА	3	3	1128.8	UA УКРАИНА	-	2	84.3								
KZ КАЗАХСТАН	35	35	1063.5	000 прочие	-	3	286.7								
KG КИРГИЗИЯ	1	1	23.4	Всего	-	68	2632.0								
KR КОРЕЯ, РЕСПУБЛИКА	0	0	115.6	Страны дальнего зарубежья	-	7	980.1								
MD МОЛДОВА, РЕСПУБЛИКА	0	0	6.8	Страны СНГ	-	61	1651.9								
NP НЕПАЛ	0	0	70.3	<b>90.25</b> АРЕОМЕТРЫ И АНАЛОГИЧНЫЕ ПРИБОРЫ, ДЕЙСТВУЮЩИЕ ПРИ ПОГРУЖЕНИИ В ЖИДКОСТЬ, ТЕРМОМЕТРЫ, ПИРОМЕТРЫ, БАРОМЕТРЫ, ГИГРОМЕТРЫ И ПСИХОМЕТРЫ, С ЗАПИСЫВАЮЩИМ УСТРОЙСТВОМ ИЛИ БЕЗ ЗАПИСЫВАЮЩЕГО УСТРОЙСТВА, И ЛЮБЫЕ КОМБИНАЦИИ ЭТИХ ПРИБОРОВ	T	3	100.1								
PL ПОЛЬША	0	0	421.2	AZ АЗЕРБАЙДЖАН	-	0	114.8								
SK СЛОВАКИЯ	0	0	50.5	TM ТУРКМЕНИЯ	-	4	881.9								
US СОЕДИНЕННЫЕ ШТАТЫ	0	0	1786.6	UZ УЗБЕКИСТАН	-	7	992.5								
TJ ТАДЖИКИСТАН	3	3	124.3	UA УКРАИНА	-	1	513.0								
TM ТУРКМЕНИЯ	2	2	25.2	FI ФИНЛЯНДИЯ	-	7	6146.0								
UZ УЗБЕКИСТАН	19	19	950.3	FR ФРАНЦИЯ	-	6	537.6								
UA УКРАИНА	41	41	763.0	UK ШРИ-ЛАНКА	-	0	183.0								
000 прочие	4	4	228.4	000 прочие	-	1	431.1								
Всего	112	112	7961.5	US СОЕДИНЕННЫЕ ШТАТЫ	-	2	894.8								
Страны дальнего зарубежья	9	9	4966.7	TJ ТАДЖИКИСТАН	-	0	114.8								
Страны СНГ	103	103	2994.8	TM ТУРКМЕНИЯ	-	4	881.9								
				UZ УЗБЕКИСТАН	-	7	992.5								
				UA УКРАИНА	-	1	513.0								
				FI ФИНЛЯНДИЯ	-	7	6146.0								
				FR ФРАНЦИЯ	-	6	537.6								
				UK ШРИ-ЛАНКА	-	0	183.0								
				000 прочие	-	1	431.1								



Код и наименование страны контрагента	Ед. измерения	Экспорт		Код и наименование страны контрагента	Ед. измерения	Экспорт		Код и наименование страны контрагента	Ед. измерения	Экспорт	
		количество	стоимость			количество	стоимость			количество	стоимость
LY ЛИВИЙСКАЯ АРАБСКАЯ ДЖАМАХИРИЯ		0	69.6	AE ОБЪЕДИНЕННЫЕ АРАБСКИЕ ЭМИРАТЫ	-	560.3		JP ЯПОНИЯ		-	121.5
LT ЛИТВА	3	1631.7		PE ПЕРУ	-	853.6		000 прочие		-	389.5
MY МАЛАЙЗИЯ	2	301.7		PL ПОЛЬША	-	370.9		Всего		-	133600.3
MX МЕКСИКА	0	135.8		SY СИРИЙСКАЯ АРАБСКАЯ РЕСПУБЛИКА	-	10015.0		Страны дальнего зарубежья		-	90427.0
MD МОЛДОВА, РЕСПУБЛИКА	1	337.7		SK СЛОВАКИЯ	-	203.5		Страны СНГ		-	43173.3
MN МОНГОЛИЯ	1	73.7		GB СОЕДИНЕННОЕ КОРОЛЕВСТВО	-	659.1		<b>90.33</b>			
AE ОБЪЕДИНЕННЫЕ АРАБСКИЕ ЭМИРАТЫ	0	116.7		US СОЕДИНЕННЫЕ ШТАТЫ	-	5796.2		ЧАСТИ И ПРИНАДЛЕЖНОСТИ (В ДРУГОМ МЕСТЕ ДАННОЙ ГРУППЫ НЕ ПОИМЕНОВАННЫЕ ИЛИНЕ ВКЛЮЧЕННЫЕ) К МАШИНАМ, ПРИБОРАМ, ИНСТРУМЕНТАМ ИЛИ АППАРАТУРЕ ГРУППЫ 90			
PL ПОЛЬША	0	110.7		TJ ТАДЖИКИСТАН	-	550.8		T			
SA САУДОВСКАЯ АРАВИЯ	0	182.0		TH ТАИЛАНД	-	53.9		AZ АЗЕРБАЙДЖАН	0	132.4	
SG СИНГАПУР	3	752.0		TW ТАЙВАНЬ (КИТАЙ)	-	120.2		AM АРМЕНИЯ	0	0.4	
SY СИРИЙСКАЯ АРАБСКАЯ РЕСПУБЛИКА	0	151.9		TM ТУРКМЕНИЯ	-	2979.3		GE ГРУЗИЯ	0	1.2	
SK СЛОВАКИЯ	1	647.1		TR ТУРЦИЯ	-	5281.2		IN ИНДИЯ	0	2679.2	
GB СОЕДИНЕННОЕ КОРОЛЕВСТВО	0	90.6		UZ УЗБЕКИСТАН	-	3270.6		KZ КАЗАХСТАН	6	203.2	
US СОЕДИНЕННЫЕ ШТАТЫ	3	1029.1		UA УКРАИНА	-	6031.7		KG КИРГИЗИЯ	0	10.8	
TJ ТАДЖИКИСТАН	0	99.4		FI ФИНЛЯНДИЯ	-	455.6		MD МОЛДОВА, РЕСПУБЛИКА	0	1.2	
TW ТАЙВАНЬ (КИТАЙ)	0	112.3		FR ФРАНЦИЯ	-	2158.2		TJ ТАДЖИКИСТАН	0	2.8	
TM ТУРКМЕНИЯ	1	111.7		GF ФРАНЦУЗСКАЯ ГВИАНА	-	60.0		TM ТУРКМЕНИЯ	0	19.0	
UZ УЗБЕКИСТАН	27	2939.5		HR ХОРВАТИЯ	-	117.5		UZ УЗБЕКИСТАН	1	34.8	
UA УКРАИНА	66	5568.4		CZ ЧЕШСКАЯ РЕСПУБЛИКА	-	3634.3		UA УКРАИНА	5	113.9	
FI ФИНЛЯНДИЯ	3	819.3		CH ШВЕЙЦАРИЯ	-	233.2		000 прочие	1	215.5	
FR ФРАНЦИЯ	3	1651.5		EE ЭСТОНИЯ	-	496.9		Всего	13	3414.5	
CZ ЧЕШСКАЯ РЕСПУБЛИКА	0	243.2		ZA ЮЖНАЯ АФРИКА	-	69.3		Страны дальнего зарубежья	1	2894.7	
CH ШВЕЙЦАРИЯ	4	589.3		JP ЯПОНИЯ	-	121.1		Страны СНГ	12	519.7	
SE ШВЕЦИЯ	1	258.4		000 прочие	-	463.7		<b>91.02</b>			
EE ЭСТОНИЯ	2	102.8		Всего	-	271714.2		ЧАСЫ НАРУЧНЫЕ, КАРМАННЫЕ И ПРОЧИЕ, ПРЕДНАЗНАЧЕННЫЕ ДЛЯ НОШЕНИЯ НА СЕБЕ ИЛИ С СОБОЙ, ВКЛЮЧАЯ СЕКУНДОМЕРЫ, КРОМЕ ЧАСОВ И СЕКУНДОМЕРОВ ТОВАРНОЙ ПОЗИЦИИ 9101			
JP ЯПОНИЯ	2	157.9		Страны дальнего зарубежья	-	247467.5		ШТ			
000 прочие	1	467.0		Страны СНГ	-	24246.7		AZ АЗЕРБАЙДЖАН	594	7.7	
Всего	251	73568.3		<b>90.32</b>				AM АРМЕНИЯ	990	9.3	
Страны дальнего зарубежья	93	55614.4		ПРИБОРЫ И УСТРОЙСТВА ДЛЯ АВТОМАТИЧЕСКОГО РЕГУЛИРОВАНИЯ ИЛИ УПРАВЛЕНИЯ				DE ГЕРМАНИЯ	2568	64.0	
Страны СНГ	158	17953.9		AZ АЗЕРБАЙДЖАН	-	1029.9		IN ИНДИЯ	6528	64.0	
<b>90.31</b>				DZ АЛЖИР	-	3637.8		KZ КАЗАХСТАН	13386	209.0	
ИЗМЕРИТЕЛЬНЫЕ ИЛИ КОНТРОЛЬНЫЕ ПРИБОРЫ, УСТРОЙСТВА И МАШИНЫ, В ДРУГОМ МЕСТЕ ДАННОЙ ГРУППЫ НЕ ПОИМЕНОВАННЫЕ ИЛИ НЕ ВКЛЮЧЕННЫЕ; ПРОЕКТОРЫ ПРОФИЛЬНЫЕ				AM АРМЕНИЯ	-	46.0		KG КИРГИЗИЯ	5	0.5	
AT АВСТРИЯ	-	174.1		AF АФГАНИСТАН	-	364.0		MD МОЛДОВА, РЕСПУБЛИКА	350	5.8	
AZ АЗЕРБАЙДЖАН	-	972.4		BE БЕЛЬГИЯ	-	66.9		TJ ТАДЖИКИСТАН	25	2.3	
DZ АЛЖИР	-	2337.2		BG БОЛГАРИЯ	-	1367.7		TM ТУРКМЕНИЯ	13	0.1	
AR АРГЕНТИНА	-	71.2		BR БРАЗИЛИЯ	-	59.7		UA УКРАИНА	4122	70.6	
AM АРМЕНИЯ	-	94.1		VE ВЕНЕСУЭЛА, БОЛИВАРИАНСКАЯ РЕСПУБЛИКА	-	564.5		FR ФРАНЦИЯ	72	54.4	
AF АФГАНИСТАН	-	127.2		VN ВЬЕТНАМ	-	101.6		CH ШВЕЙЦАРИЯ	77	182.3	
BD БАНГЛАДЕШ	-	51.2		DE ГЕРМАНИЯ	-	12470.1		000 прочие	7723	301.2	
BG БОЛГАРИЯ	-	134.5		GE ГРУЗИЯ	-	6.7		Всего	36453	971.2	
BR БРАЗИЛИЯ	-	232.7		EG ЕГИПЕТ	-	167.1		Страны дальнего зарубежья	16968	665.9	
HU ВЕНГРИЯ	-	87.9		IL ИЗРАИЛЬ	-	174.1		Страны СНГ	19485	305.3	
VE ВЕНЕСУЭЛА, БОЛИВАРИАНСКАЯ РЕСПУБЛИКА	-	798.7		IN ИНДИЯ	-	17606.9		<b>91.03</b>			
VN ВЬЕТНАМ	-	3141.7		ID ИНДОНЕЗИЯ	-	1078.3		ЧАСЫ, НЕ ПРЕДНАЗНАЧЕННЫЕ ДЛЯ НОШЕНИЯ НА СЕБЕ ИЛИ С СОБОЙ, С ЧАСОВЫМИ МЕХАНИЗМАМИ ДЛЯ ЧАСОВ, ПРЕДНАЗНАЧЕННЫХ ДЛЯ НОШЕНИЯ НА СЕБЕ ИЛИ С СОБОЙ, КРОМЕ ЧАСОВ ТОВАРНОЙ ПОЗИЦИИ 9104			
DE ГЕРМАНИЯ	-	3276.7		IR ИРАН, ИСЛАМСКАЯ РЕСПУБЛИКА	-	2194.3		ШТ			
NK ГОНКОНГ	-	464.5		KZ КАЗАХСТАН	-	9170.8		AZ АЗЕРБАЙДЖАН	1	0.2	
GE ГРУЗИЯ	-	7.9		KG КИРГИЗИЯ	-	64.8		KZ КАЗАХСТАН	76	0.5	
EG ЕГИПЕТ	-	375.1		SN КИТАЙ	-	16847.9		UA УКРАИНА	33185	20.6	
IL ИЗРАИЛЬ	-	77.6		CO КОЛУМБИЯ	-	370.7		000 прочие	39	2.0	
IN ИНДИЯ	-	133581.3		KR КОРЕЯ, РЕСПУБЛИКА	-	704.5		Всего	33301	23.4	
ID ИНДОНЕЗИЯ	-	10265.5		CU КУБА	-	332.6		Страны дальнего зарубежья	39	2.0	
IQ ИРАК	-	154.0		LV ЛАТВИЯ	-	497.4		Страны СНГ	33262	21.3	
IR ИРАН, ИСЛАМСКАЯ РЕСПУБЛИКА	-	26982.3		LT ЛИТВА	-	451.2		<b>91.04</b>			
IE ИРЛАНДИЯ	-	422.3		MD МОЛДОВА, РЕСПУБЛИКА	-	858.0		ЧАСЫ, УСТАНОВЛИВАЕМЫЕ НА ПРИБОРНЫХ ДОСКАХ, И АНАЛОГИЧНЫЕ ЧАСЫ ДЛЯ НАЗЕМНЫХ ТРАНСПОРТНЫХ СРЕДСТВ, ЛЕТАТЕЛЬНЫХ АППАРАТОВ, КОСМИЧЕСКИХ АППАРАТОВ ИЛИ СУДОВ:			
ES ИСПАНИЯ	-	508.4		MN МОНГОЛИЯ	-	110.1		ШТ			
IT ИТАЛИЯ	-	86.8		MM МЬАНМА	-	55.5		AZ АЗЕРБАЙДЖАН	1	3.2	
KZ КАЗАХСТАН	-	9789.2		NG НИГЕРИЯ	-	387.1		DE ГЕРМАНИЯ	22	150.6	
CA КАНАДА	-	81.6		NO НОРВЕГИЯ	-	946.7		KZ КАЗАХСТАН	19	2.6	
KG КИРГИЗИЯ	-	367.5		AE ОБЪЕДИНЕННЫЕ АРАБСКИЕ ЭМИРАТЫ	-	184.0		UZ УЗБЕКИСТАН	1981	21.1	
CN КИТАЙ	-	6848.2		PL ПОЛЬША	-	245.1		UA УКРАИНА	11071	105.3	
KR КОРЕЯ, НАРОДНО-ДЕМОКРАТИЧ. РЕСПУБЛ.	-	55.2		RO РУМЫНИЯ	-	77.9		000 прочие	303	89.4	
KR КОРЕЯ, РЕСПУБЛИКА	-	5556.7		SG СИНГАПУР	-	106.6		Всего	13397	372.2	
CU КУБА	-	1030.4		SY СИРИЙСКАЯ АРАБСКАЯ РЕСПУБЛИКА	-	1465.0		Страны дальнего зарубежья	325	240.0	
LV ЛАТВИЯ	-	925.2		SK СЛОВАКИЯ	-	632.9		Страны СНГ	13072	132.2	
LY ЛИВИЙСКАЯ АРАБСКАЯ ДЖАМАХИРИЯ	-	362.2		GB СОЕДИНЕННОЕ КОРОЛЕВСТВО	-	1040.1		<b>91.04</b>			
LT ЛИТВА	-	1801.5		US СОЕДИНЕННЫЕ ШТАТЫ	-	735.2		ЧАСЫ, УСТАНОВЛИВАЕМЫЕ НА ПРИБОРНЫХ ДОСКАХ, И АНАЛОГИЧНЫЕ ЧАСЫ ДЛЯ НАЗЕМНЫХ ТРАНСПОРТНЫХ СРЕДСТВ, ЛЕТАТЕЛЬНЫХ АППАРАТОВ, КОСМИЧЕСКИХ АППАРАТОВ ИЛИ СУДОВ:			
MY МАЛАЙЗИЯ	-	8292.9		TJ ТАДЖИКИСТАН	-	52.1		ШТ			
MT МАЛЬТА	-	4325.1		TM ТУРКМЕНИЯ	-	3424.8		AZ АЗЕРБАЙДЖАН	1	3.2	
MA МАРОККО	-	868.4		TR ТУРЦИЯ	-	51.9		DE ГЕРМАНИЯ	22	150.6	
MX МЕКСИКА	-	1185.2		UZ УЗБЕКИСТАН	-	1640.9		KZ КАЗАХСТАН	19	2.6	
MD МОЛДОВА, РЕСПУБЛИКА	-	183.1		UA УКРАИНА	-	26879.3		UZ УЗБЕКИСТАН	1981	21.1	
MN МОНГОЛИЯ	-	395.4		FI ФИНЛЯНДИЯ	-	16054.2		UA УКРАИНА	11071	105.3	
NL НИДЕРЛАНДЫ	-	217.7		FR ФРАНЦИЯ	-	8101.0		000 прочие	303	89.4	
NO НОРВЕГИЯ	-	447.2		CZ ЧЕШСКАЯ РЕСПУБЛИКА	-	108.9		Всего	13397	372.2	
				CH ШВЕЙЦАРИЯ	-	247.0		Страны дальнего зарубежья	325	240.0	
				SE ШВЕЦИЯ	-	215.5		Страны СНГ	13072	132.2	
				EE ЭСТОНИЯ	-	94.1					

Код и наименование страны контрагента	Ед. измерения	Экспорт		Код и наименование страны контрагента	Ед. измерения	Экспорт		Код и наименование страны контрагента	Ед. измерения	Экспорт	
		количество	стоимость			количество	стоимость			количество	стоимость
<b>91.05</b>				<b>91.09</b>				DE	ГЕРМАНИЯ	142	111.1
ЧАСЫ, НЕ ПРЕДНАЗНАЧЕННЫЕ ДЛЯ НОШЕНИЯ НА СЕБЕ ИЛИ С СОБОЙ, ПРОЧИЕ				МЕХАНИЗМЫ ЧАСОВЫЕ ДЛЯ ЧАСОВ, НЕ ПРЕДНАЗНАЧЕННЫХ ДЛЯ НОШЕНИЯ НА СЕБЕ ИЛИ С СОБОЙ, УКОМПЛЕКТОВАННЫЕ И СОБРАННЫЕ				KZ	КАЗАХСТАН	2	1.4
ШТ								KG	КИРГИЗИЯ	2	0.0
AZ	АЗЕРБАЙДЖАН	3	40.5					MD	МОЛДОВА, РЕСПУБЛИКА	3	0.1
AM	АРМЕНИЯ	47	3.3					UA	УКРАИНА	424	17.1
DE	ГЕРМАНИЯ	880	152.4					FI	ФИНЛЯНДИЯ	83	87.7
KZ	КАЗАХСТАН	989	63.3					000	прочие	252	5.6
KG	КИРГИЗИЯ	185	4.4					Всего		2098	337.4
MD	МОЛДОВА, РЕСПУБЛИКА	11	1.0					Страны дальнего зарубежья		1666	318.7
TJ	ТАДЖИКИСТАН	1	0.0					Страны СНГ		432	18.7
TM	ТУРКМЕНИЯ	1	0.2					<b>92.06</b>			
UZ	УЗБЕКИСТАН	1	0.1					ИНСТРУМЕНТЫ МУЗЫКАЛЬНЫЕ УДАРНЫЕ (НАПРИМЕР, БАРАБАНЫ, КСИЛОФОНЫ, ТАРЕЛКИ, КАСТАНЬЕТЫ, МАРАКАСЫ)			
UA	УКРАИНА	1652	10.4					ШТ			
000	прочие	66280	32.7					KZ	КАЗАХСТАН	38	39.8
Всего		70050	308.6					TM	ТУРКМЕНИЯ	14	27.5
Страны дальнего зарубежья		67160	185.2					UA	УКРАИНА	83	3.6
Страны СНГ		2890	123.4					000	прочие	70	49.7
								Всего		205	120.6
								Страны дальнего зарубежья		70	49.7
								Страны СНГ		135	70.9
<b>91.06</b>				<b>91.10</b>				<b>92.07</b>			
АППАРАТУРА ДЛЯ РЕГИСТРАЦИИ ВРЕМЕНИ СУТОК И АППАРАТУРА ДЛЯ ИЗМЕРЕНИЯ, РЕГИСТРАЦИИ ИЛИ ИНДИКАЦИИ КАКИМ-ЛИБО СПОСОБОМ ИНТЕРВАЛОВ ВРЕМЕНИ, С ЛЮБЫМ ЧАСОВЫМ МЕХАНИЗМОМ ИЛИ СИНХРОННЫМ ДВИГАТЕЛЕМ (НАПРИМЕР, РЕГИСТРАТОРЫ ВРЕМЕНИ, УСТРОЙСТВА ЗАПИСИ ВРЕМЕНИ)				УКОМПЛЕКТОВАННЫЕ МЕХАНИЗМЫ ЧАСОВЫЕ, НЕСОБРАННЫЕ ИЛИ ЧАСТИЧНО СОБРАННЫЕ (КОМПЛЕКТЫ ЧАСОВЫХ МЕХАНИЗМОВ); МЕХАНИЗМЫ ЧАСОВЫЕ НЕУКОМПЛЕКТОВАННЫЕ, СОБРАННЫЕ; МЕХАНИЗМЫ ЧАСОВЫЕ, ПРЕДВАРИТЕЛЬНО ГРУБО СОБРАННЫЕ				МУЗЫКАЛЬНЫЕ ИНСТРУМЕНТЫ, У КОТОРЫХ ЗВУК ПРОИЗВОДИТСЯ ИЛИ ДОЛЖЕН БЫТЬ УСИЛЕН ЭЛЕКТРИЧЕСКИМ СПОСОБОМ (НАПРИМЕР, ОРГАНЫ, ГИТАРЫ, АККОРДЕОНЫ)			
ШТ								ШТ			
AZ	АЗЕРБАЙДЖАН	168	0.6					KZ	КАЗАХСТАН	5	6.1
AM	АРМЕНИЯ	55	1.3					000	прочие	97	60.6
DE	ГЕРМАНИЯ	4	58.0					Всего		102	66.7
GE	ГРУЗИЯ	191	0.6					Страны дальнего зарубежья		97	60.6
IR	ИРАН, ИСЛАМСКАЯ РЕСПУБЛИКА	15	77.2					Страны СНГ		5	6.1
KZ	КАЗАХСТАН	623	44.5					<b>92.08</b>			
KG	КИРГИЗИЯ	125	3.6					ШКАТУЛКИ МУЗЫКАЛЬНЫЕ, ОРГАНЫ ЯРМАРОЧНЫЕ, ШАРМАНКИ МЕХАНИЧЕСКИЕ, ПТИЦЫ ПОЮЩИЕ МЕХАНИЧЕСКИЕ, ПИЛЫ МУЗЫКАЛЬНЫЕ И ИНСТРУМЕНТЫ МУЗЫКАЛЬНЫЕ, В ДРУГОМ МЕСТЕ ДАННОЙ ГРУППЫ НЕ ПОИМЕНОВАННЫЕ ИЛИ НЕ ВКЛЮЧЕННЫЕ, ПРОЧИЕ; МАНКИ ВСЕХ ВИДОВ; СВИСТКИ, ГОРНЫ И ДУХОВЫЕ СИГНАЛЬНЫЕ ИНСТРУМЕНТЫ ПРОЧИЕ			
MD	МОЛДОВА, РЕСПУБЛИКА	52	14.8					ШТ			
TJ	ТАДЖИКИСТАН	11	0.1					DE	ГЕРМАНИЯ	183	98.9
TM	ТУРКМЕНИЯ	152	17.5					KZ	КАЗАХСТАН	3906	4.1
UZ	УЗБЕКИСТАН	96	4.8					MD	МОЛДОВА, РЕСПУБЛИКА	275	0.5
UA	УКРАИНА	3	0.1					UZ	УЗБЕКИСТАН	225	0.1
CZ	ЧЕШСКАЯ РЕСПУБЛИКА	4891	122.9					UA	УКРАИНА	30	0.0
000	прочие	3149	91.2					000	прочие	7377	26.2
Всего		9535	437.4					Всего		11996	129.7
Страны дальнего зарубежья		8059	349.4					Страны дальнего зарубежья		7560	125.0
Страны СНГ		1476	87.9					Страны СНГ		4436	4.7
<b>91.07</b>				<b>91.13</b>				<b>92.09</b>			
ВРЕМЕННЫЕ ПЕРЕКЛЮЧАТЕЛИ С ЧАСОВЫМ МЕХАНИЗМОМ ЛЮБОГО ВИДА ИЛИ С СИНХРОННЫМ ДВИГАТЕЛЕМ				РЕМЕШКИ, ЛЕНТЫ И БРАСЛЕТЫ ДЛЯ ЧАСОВ, ПРЕДНАЗНАЧЕННЫХ ДЛЯ НОШЕНИЯ НА СЕБЕ ИЛИ С СОБОЙ, И ИХ ЧАСТИ				ЧАСТИ (НАПРИМЕР, МЕХАНИЗМЫ ДЛЯ ЧАСТИ (НАПРИМЕР, МЕХАНИЗМЫ ДЛЯ МУЗЫКАЛЬНЫХ ШКАТУЛОК) И ПРИНАДЛЕЖНОСТИ МУЗЫКАЛЬНЫХ ИНСТРУМЕНТОВ (НАПРИМЕР, КАРТЫ, ДИСКИ И ВАЛИКИ ДЛЯ МЕХАНИЧЕСКИХ ИНСТРУМЕНТОВ); МЕТРОНОМЫ, КАМЕРТОНЫ И ТРУБЫ С ФИКСИРОВАННОЙ ВЫСОТОЙ ЗВУКА ВСЕХ ВИДОВ			
ШТ								ШТ			
AZ	АЗЕРБАЙДЖАН	-	27.5					KZ	КАЗАХСТАН	0	0.7
KZ	КАЗАХСТАН	352	4.5					TJ	ТАДЖИКИСТАН	0	0.0
KG	КИРГИЗИЯ	3	5.0					UA	УКРАИНА	4	50.6
MD	МОЛДОВА, РЕСПУБЛИКА	398	6.2					000	прочие	0	9.4
TM	ТУРКМЕНИЯ	2	6.5					Всего		4	60.7
UZ	УЗБЕКИСТАН	2	0.9					Страны дальнего зарубежья		0	9.4
UA	УКРАИНА	4568	19.5					Страны СНГ		4	51.3
000	прочие	10102	23.8					<b>92.09</b>			
Всего		15427	93.8					ИНСТРУМЕНТЫ МУЗЫКАЛЬНЫЕ СТРУННЫЕ ПРОЧИЕ (НАПРИМЕР, ГИТАРЫ, СКРИПКИ, АРФЫ)			
Страны дальнего зарубежья		10102	23.8					ШТ			
Страны СНГ		5325	70.0					BE	БЕЛЬГИЯ	653	143.2
<b>91.08</b>				<b>92.01</b>				KZ	КАЗАХСТАН	978	42.8
МЕХАНИЗМЫ ЧАСОВЫЕ ДЛЯ ЧАСОВ, ПРЕДНАЗНАЧЕННЫХ ДЛЯ НОШЕНИЯ НА СЕБЕ ИЛИ С СОБОЙ, УКОМПЛЕКТОВАННЫЕ И СОБРАННЫЕ				ФОРТЕПИАНО, ВКЛЮЧАЯ АВТОМАТИЧЕСКИЕ; КЛАВЕСИНЫ И ПРОЧИЕ КЛАВИШНЫЕ СТРУННЫЕ ИНСТРУМЕНТЫ				UA	УКРАИНА	1	13.9
ШТ								000	прочие	19	0.2
DE	ГЕРМАНИЯ	10404	518.0					Всего		1651	200.1
LT	ЛИТВА	8700	153.4					Страны дальнего зарубежья		672	143.5
UA	УКРАИНА	122	7.4					Страны СНГ		979	56.7
000	прочие	620	21.6					<b>92.02</b>			
Всего		19846	700.4					ИНСТРУМЕНТЫ МУЗЫКАЛЬНЫЕ ДУХОВЫЕ ПРОЧИЕ (НАПРИМЕР, КЛАРНЕТЫ, ТРУБЫ, ВОЛЫНКИ)			
Страны дальнего зарубежья		19724	693.0					ШТ			
Страны СНГ		122	7.4					AM	АРМЕНИЯ	1	0.1
								BE	БЕЛЬГИЯ	1189	114.3





Код и наименование страны контрагента	Ед. измерения	Экспорт		Код и наименование страны контрагента	Ед. измерения	Экспорт		Код и наименование страны контрагента	Ед. измерения	Экспорт	
		количество	стоимость			количество	стоимость			количество	стоимость
LT ЛИТВА	-	167.5		UZ УЗБЕКИСТАН		0	9.2	Всего		21405	145.9
MD МОЛДОВА, РЕСПУБЛИКА	-	30.1		UA УКРАИНА		12	61.7	Страны дальнего зарубежья		2582	52.5
US СОЕДИНЕННЫЕ ШТАТЫ	-	96.5		CH ШВЕЙЦАРИЯ		0	111.7	Страны СНГ		18823	93.4
TJ ТАДЖИКИСТАН	-	2.9		000 прочие		9	275.0				
TM ТУРКМЕНИЯ	-	29.8		Всего		63	747.9	<b>96.13</b>			
UZ УЗБЕКИСТАН	-	291.0		Страны дальнего зарубежья		9	386.6	ЗАЖИГАЛКИ СИГАРЕТНЫЕ И ПРОЧИЕ			
UA УКРАИНА	-	281.0		Страны СНГ		53	361.3	ЗАЖИГАЛКИ, ВКЛЮЧАЯ МЕХАНИЧЕСКИЕ ИЛИ			
000 прочие	-	422.8						ЭЛЕКТРИЧЕСКИЕ, И ЧАСТИ К НИМ, КРОМЕ			
Всего	-	33453.9		<b>96.09</b>				КРЕМНЕЙ И ФИТИЛЕЙ			
Страны дальнего зарубежья	-	31780.8		КАРАНДАШИ ПРОСТЫЕ (КРОМЕ УКАЗАННЫХ В				T			
Страны СНГ	-	1673.1		ТОВАРНОЙ ПОЗИЦИИ 9608), КАРАНДАШИ				AZ АЗЕРБАЙДЖАН		0	7.7
<b>96.04</b>				ЦВЕТНЫЕ, ГРИФЕЛИ КАРАНДАШЕЙ, ПАСТЕЛИ,				AM АРМЕНИЯ		1	2.8
СИТА И РЕШЕТА РУЧНЫЕ				КАРАНДАШИ УГОЛЬНЫЕ, МЕЛКИ ДЛЯ ПИСЬМА				GE ГРУЗИЯ		0	0.1
ШТ				ИЛИ РИСОВАНИЯ И МЕЛКИ ДЛЯ ПОРТНЫХ				KZ КАЗАХСТАН		0	5.3
				T				KG КИРГИЗИЯ		0	2.4
KZ КАЗАХСТАН	5726	33.4		AZ АЗЕРБАЙДЖАН		0	4.9	MD МОЛДОВА, РЕСПУБЛИКА		0	0.3
KG КИРГИЗИЯ	51	0.7		AM АРМЕНИЯ		3	16.6	TM ТУРКМЕНИЯ		0	0.4
MD МОЛДОВА, РЕСПУБЛИКА	2	0.2		GE ГРУЗИЯ		0	1.6	UZ УЗБЕКИСТАН		0	0.8
TM ТУРКМЕНИЯ	5	0.3		KZ КАЗАХСТАН		85	207.4	UA УКРАИНА		19	194.3
UZ УЗБЕКИСТАН	200	12.2		KG КИРГИЗИЯ		4	16.3	000 прочие		14	134.4
000 прочие	30	3.6		MD МОЛДОВА, РЕСПУБЛИКА		7	32.4	Всего		34	348.6
Всего	6014	50.3		TJ ТАДЖИКИСТАН		3	1.2	Страны дальнего зарубежья		14	134.4
Страны дальнего зарубежья	30	3.6		TM ТУРКМЕНИЯ		2	5.7	Страны СНГ		21	214.2
Страны СНГ	5984	46.8		UZ УЗБЕКИСТАН		0	0.9				
<b>96.05</b>				UA УКРАИНА		9	91.0	<b>96.14</b>			
НАБОРЫ ДОРОЖНЫЕ, ИСПОЛЗУЕМЫЕ ДЛЯ				000 прочие		9	103.5	ТРУБКИ КУРИТЕЛЬНЫЕ (ВКЛЮЧАЯ			
ЛИЧНОЙ ГИГИЕНЫ, ШИТЬЯ, ЧИСТКИ ОДЕЖДЫ				Всего		122	481.5	ЧАШЕОБРАЗНЫЕ ЧАСТИ), МУНДШТУКИ ДЛЯ			
ИЛИ ОБУВИ				Страны дальнего зарубежья		9	103.5	СИГАР ИЛИ СИГАРЕТ, И ИХ ЧАСТИ			
ШТ				Страны СНГ		113	377.9				
KZ КАЗАХСТАН	15048	6.3		<b>96.10</b>				KG КИРГИЗИЯ		-	1.6
TJ ТАДЖИКИСТАН	2014	0.4		ДОСКИ ГРИФЕЛЬНЫЕ ДЛЯ ПИСЬМА ИЛИ				UA УКРАИНА		-	9.4
TM ТУРКМЕНИЯ	2240	0.0		РИСОВАНИЯ, В РАМАХ ИЛИ БЕЗ РАМ				Всего		-	11.0
UA УКРАИНА	13643	29.3		T				Страны СНГ		-	11.0
000 прочие	516	0.8		AV АБХАЗИЯ		69	227.5	<b>96.15</b>			
Всего	33461	36.8		AM АРМЕНИЯ		0	0.4	РАСЧЕСКИ, ГРЕБНИ ДЛЯ ВОЛОС И			
Страны дальнего зарубежья	516	0.8		KZ КАЗАХСТАН		62	155.3	АНАЛОГИЧНЫЕ ПРЕДМЕТЫ; ШПИЛЬКИ ДЛЯ			
Страны СНГ	32945	36.0		TM ТУРКМЕНИЯ		0	0.0	ВОЛОС, ЗАЖИМЫ ДЛЯ ЗАВИВКИ, БИГУДИ И			
<b>96.06</b>				000 прочие		3	14.3	АНАЛОГИЧНЫЕ ПРЕДМЕТЫ, КРОМЕ УКАЗАННЫХ			
ПУГОВИЦЫ, КНОПКИ, ЗАСТЕЖКИ-ЗАЩЕЛКИ,				Всего		134	397.6	В ТОВАРНОЙ ПОЗИЦИИ 8516, И ИХ ЧАСТИ			
ФОРМЫ ДЛЯ ПУГОВИЦ И ПРОЧИЕ ЧАСТИ ЭТИХ				Страны дальнего зарубежья		72	241.8	T			
ИЗДЕЛИЙ; ЗАГОТОВКИ ДЛЯ ПУГОВИЦ				Страны СНГ		62	155.7	AZ АЗЕРБАЙДЖАН		5	77.4
T				<b>96.11</b>				AM АРМЕНИЯ		38	177.6
KZ КАЗАХСТАН	1	21.2		ШТЕМПЕЛИ ДЛЯ ДАТИРОВАНИЯ,				GE ГРУЗИЯ		0	2.3
TJ ТАДЖИКИСТАН	0	1.5		ОПЕЧАТЫВАНИЯ ИЛИ НУМЕРАТОРЫ, И				KZ КАЗАХСТАН		13	294.5
000 прочие	0	2.1		АНАЛОГИЧНЫЕ ПРИСПОСОБЛЕНИЯ (ВКЛЮЧАЯ				KG КИРГИЗИЯ		0	2.2
Всего	1	24.9		УСТРОЙСТВА ДЛЯ ПЕЧАТАНИЯ ИЛИ ТИСНЕНИЯ				MD МОЛДОВА, РЕСПУБЛИКА		1	15.8
Страны дальнего зарубежья	0	2.1		ЭТИКЕТОК), ПРЕДНАЗНАЧЕННЫЕ ДЛЯ РУЧНОЙ				TJ ТАДЖИКИСТАН		0	0.3
Страны СНГ	1	22.7		РАБОТЫ, КОМПОСТЕРЫ РУЧНЫЕ.....				TM ТУРКМЕНИЯ		0	0.9
<b>96.07</b>				T				UZ УЗБЕКИСТАН		0	0.9
ЗАСТЕЖКИ-МОЛНИИ И ИХ ЧАСТИ				KZ КАЗАХСТАН		0	6.3	UA УКРАИНА		2	41.2
T				MD МОЛДОВА, РЕСПУБЛИКА		0	5.7	000 прочие		3	82.4
AM АРМЕНИЯ	0	3.1		TJ ТАДЖИКИСТАН		0	5.5	Всего		63	695.5
KZ КАЗАХСТАН	12	85.9		TM ТУРКМЕНИЯ		0	22.3	Страны дальнего зарубежья		3	82.4
000 прочие	0	0.5		UZ УЗБЕКИСТАН		0	12.5	Страны СНГ		60	613.1
Всего	13	89.5		UA УКРАИНА		0	1.2	<b>96.16</b>			
Страны дальнего зарубежья	0	0.5		000 прочие		0	6.9	РАСПЫЛИТЕЛИ АРОМАТИЧЕСКИХ ВЕЩЕСТВ И			
Страны СНГ	13	89.0		Всего		1	60.4	АНАЛОГИЧНЫЕ РАСПЫЛИТЕЛИ ДЛЯ			
<b>96.08</b>				Страны дальнего зарубежья		0	6.9	ГИГИЕНИЧЕСКИХ ЦЕЛЕЙ, ИХ НАСАДКИ И			
РУЧКИ ШАРИКОВЫЕ; РУЧКИ И МАРКЕРЫ С				Страны СНГ		1	53.5	ГОЛОВКИ; ПУХОВКИ И ПОДУШЕЧКИ ДЛЯ			
НАКОНЕЧНИКОМ ИЗ ФЕТРА И ПРОЧИХ				<b>96.12</b>				НАНЕСЕНИЯ КОСМЕТИЧЕСКИХ ИЛИ			
ПОРИСТЫХ МАТЕРИАЛОВ; АВТОРУЧКИ				ЛЕНТЫ ДЛЯ ПИШУЩИХ МАШИНОК ИЛИ				ТУАЛЕТНЫХ СРЕДСТВ			
ЧЕРНИЛЬНЫЕ, СТИЛОГРАФЫ И РУЧКИ ПРОЧИЕ;				АНАЛОГИЧНЫЕ ЛЕНТЫ, ПРОПИТАННЫЕ				T			
ПЕРЬЯ КОПИРОВАЛЬНЫЕ; КАРАНДАШИ С				ЧЕРНИЛАМИ ИЛИ ОБРАБОТАННЫЕ ИНЫМ				AZ АЗЕРБАЙДЖАН		0	2.5
ВЫТАЛКИВАЕМЫМ ИЛИ СКОЛЗЯЩИМ				СПОСОБОМ, ПРЕДНАЗНАЧЕННЫЕ ДЛЯ				AM АРМЕНИЯ		0	2.8
СТЕРЖНЕМ; ДЕРЖАТЕЛИ ДЛЯ ПЕРЬЕВ,				ПОЛУЧЕНИЯ ОТПЕЧАТКОВ, В КАТУШКАХ,				GE ГРУЗИЯ		0	0.5
ДЕРЖАТЕЛИ ДЛЯ КАРАНДАШЕЙ И				КАССЕТАХ ИЛИ БЕЗ НИХ; ПОДУШКИ				KZ КАЗАХСТАН		2	26.4
АНАЛОГИЧНЫЕ ДЕРЖАТЕЛИ; ЧАСТИ (ВКЛЮЧАЯ				ШТЕМПЕЛЬНЫЕ, ПРОПИТАННЫЕ ИЛИ НЕ				KG КИРГИЗИЯ		0	1.4
КОЛПАЧКИ И ЗАЖИМЫ) ИЗДЕЛИЙ,				ПРОПИТАННЫЕ ЧЕРНИЛАМИ, В КОРОБКАХ ИЛИ				MD МОЛДОВА, РЕСПУБЛИКА		0	1.0
ПЕРЕЧИСЛЕННЫХ ВЫШЕ, КРОМЕ ИЗДЕЛИЙ				БЕЗ КОРОБОК				PL ПОЛЬША		1	67.9
ТОВАРНОЙ ПОЗИЦИИ 9609				ШТ				TJ ТАДЖИКИСТАН		0	0.5
T				AM АРМЕНИЯ		150	0.0	TM ТУРКМЕНИЯ		0	1.4
AZ АЗЕРБАЙДЖАН	0	5.8		GE ГРУЗИЯ		2	0.1	UZ УЗБЕКИСТАН		1	5.4
AM АРМЕНИЯ	1	20.2		KZ КАЗАХСТАН		14013	85.0	UA УКРАИНА		0	8.3
GE ГРУЗИЯ	0	0.5		KG КИРГИЗИЯ		2000	1.5	000 прочие		4	43.3
KZ КАЗАХСТАН	37	246.4		MD МОЛДОВА, РЕСПУБЛИКА		640	0.5	Всего		9	161.5
KG КИРГИЗИЯ	1	9.3		TJ ТАДЖИКИСТАН		50	0.0	Страны дальнего зарубежья		5	111.2
MD МОЛДОВА, РЕСПУБЛИКА	0	3.6		TM ТУРКМЕНИЯ		1845	3.5	Страны СНГ		4	50.3
TJ ТАДЖИКИСТАН	1	1.4		UZ УЗБЕКИСТАН		35	0.7				
TM ТУРКМЕНИЯ	0	3.1		UA УКРАИНА		88	2.0				
				000 прочие		2582	52.5				

Код и наименование страны контрагента	Ед. измерения	Экспорт		Код и наименование страны контрагента	Ед. измерения	Экспорт		Код и наименование страны контрагента	Ед. измерения	Экспорт	
		количество	стоимость			количество	стоимость			количество	стоимость
<b>96.17</b>				<b>97.05</b>							
ТЕРМОСЫ И ВАКУУМНЫЕ СОСУДЫ ПРОЧИЕ В СОБРАННОМ ВИДЕ; ИХ ЧАСТИ, КРОМЕ СТЕКЛЯННЫХ КОЛБ				КОЛЛЕКЦИИ И ПРЕДМЕТЫ КОЛЛЕКЦИОНИРОВАНИЯ ПО ЗООЛОГИИ, БОТАНИКЕ, МИНЕРАЛОГИИ, АНАТОМИИ, ИСТОРИИ, АРХЕОЛОГИИ, ПАЛЕОНТОЛОГИИ, ЭТНОГРАФИИ ИЛИ НУМИЗМАТИКЕ							
T				T							
AZ АЗЕРБАЙДЖАН		1	5.2	DE ГЕРМАНИЯ		8	295.2				
AM АРМЕНИЯ		16	118.6	HK ГОНКОНГ		18	340.4				
KZ КАЗАХСТАН		15	189.2	KZ КАЗАХСТАН		0	2.4				
KG КИРГИЗИЯ		0	0.4	CN КИТАЙ		5	159.1				
MD МОЛДОВА, РЕСПУБЛИКА		0	1.5	000 прочие		4	253.9				
US СОЕДИНЕННЫЕ ШТАТЫ		1	128.4	Всего		35	1051.1				
TJ ТАДЖИКИСТАН		0	13.6	Страны дальнего зарубежья		35	1048.7				
TM ТУРКМЕНИЯ		0	65.0	Страны СНГ		0	2.4				
UZ УЗБЕКИСТАН		0	3.2								
UA УКРАИНА		4	25.0								
000 прочие		0	8.9								
Всего		37	558.9								
Страны дальнего зарубежья		1	137.3								
Страны СНГ		36	421.6								
<b>96.18</b>											
МАНЕКЕНЫ ДЛЯ ПОРТНЫХ И ПРОЧИЕ МАНЕКЕНЫ; МАНЕКЕНЫ-АВТОМАТЫ И ДВИЖУЩИЕСЯ ПРЕДМЕТЫ ДЛЯ ОФОРМЛЕНИЯ ВИТРИН, ПРОЧИЕ											
T											
AM АРМЕНИЯ		0	1.5								
KZ КАЗАХСТАН		0	36.6								
MD МОЛДОВА, РЕСПУБЛИКА		0	2.6								
TJ ТАДЖИКИСТАН		0	0.7								
UZ УЗБЕКИСТАН		0	0.4								
000 прочие		0	2.4								
Всего		1	44.3								
Страны дальнего зарубежья		0	2.4								
Страны СНГ		1	41.9								
<b>97.01</b>											
КАРТИНЫ, РИСУНКИ И ПАСТЕЛИ, ВЫПОЛНЕННЫЕ ПОЛНОСТЬЮ ОТ РУКИ, КРОМЕ РИСУНКОВ, УКАЗАННЫХ В ТОВАРНОЙ ПОЗИЦИИ 4906, И ПРОЧИХ ГОТОВЫХ ИЗДЕЛИЙ, РАЗРИСОВАННЫХ ИЛИ ДЕКОРИРОВАННЫХ ОТ РУКИ; КОЛЛАЖИ И АНАЛОГИЧНЫЕ ДЕКОРАТИВНЫЕ ИЗОБРАЖЕНИЯ											
T											
KG КИРГИЗИЯ		0	7.0								
UZ УЗБЕКИСТАН		0	4.7								
UA УКРАИНА		3	13.4								
000 прочие		2	112.4								
Всего		5	137.5								
Страны дальнего зарубежья		2	112.4								
Страны СНГ		3	25.1								
<b>97.03</b>											
ПОДЛИННИКИ СКУЛЬПТУР И СТАТУЭТОК ИЗ ЛЮБЫХ МАТЕРИАЛОВ											
ШТ											
UA УКРАИНА		30	10.7								
000 прочие		9	6.3								
Всего		39	17.0								
Страны дальнего зарубежья		9	6.3								
Страны СНГ		30	10.7								
<b>97.04</b>											
МАРКИ ПОЧТОВЫЕ ИЛИ МАРКИ ГОСПОШЛИН, ЗНАКИ ПОЧТОВОЙ ОПЛАТЫ ГАШЕННЫЕ, В Т.Ч. ПЕРВОГО ДНЯ ГАШЕНИЯ, ПОЧТОВЫЕ КАНЦЕЛЯРСКИЕ ПРИНАДАДЛЕЖНОСТИ (ГЕРБОВАЯ БУМАГА) И АНАЛОГИЧНЫЕ ПРЕДМЕТЫ, ЗА ИСКЛЮЧЕНИЕМ ПОЗИЦ. 4907											
T											
000 прочие		0	6.4								
Всего		0	6.4								
Страны дальнего зарубежья		0	6.4								



## Распределение импорта товаров Российской Федерации по странам

(тысяч долларов США)

Код и наименование страны контрагента	Ед. измерения	Импорт		Код и наименование страны контрагента	Ед. измерения	Импорт		Код и наименование страны контрагента	Ед. измерения	Импорт	
		количество	стоимость			количество	стоимость			количество	стоимость
<b>01.01</b>				FI	ФИНЛЯНДИЯ	523619	2237.1	BR	БРАЗИЛИЯ	257507	802541.8
ЛОШАДИ, ОСЛЫ, МУЛЫ И ЛОШАКИ ЖИВЫЕ				FR	ФРАНЦИЯ	269640	9320.7	HU	ВЕНГРИЯ	188	773.9
ШТ				Всего		11019509	60063.5	DE	ГЕРМАНИЯ	84563	235125.9
AZ	АЗЕРБАЙДЖАН	2	1.6	Страны дальнего зарубежья		10791619	59714.6	DK	ДАНИЯ	66354	198266.2
DE	ГЕРМАНИЯ	623	367.2	Страны СНГ		227890	348.9	IE	ИРЛАНДИЯ	23	70.7
GE	ГРУЗИЯ	4	3.5	<b>01.06</b>				ES	ИСПАНИЯ	25813	84675.6
IE	ИРЛАНДИЯ	20	418.2	ЖИВЫЕ ЖИВОТНЫЕ ПРОЧИЕ				IT	ИТАЛИЯ	65	190.8
IT	ИТАЛИЯ	51	327.5	ШТ				SA	КАНАДА	42408	106998.7
CA	КАНАДА	6	67.6	BE	БЕЛЬГИЯ	2749	143.2	NL	НИДЕРЛАНДЫ	1081	3059.0
MD	МОЛДОВА, РЕСПУБЛИКА	3	9.0	EG	ЕГИПЕТ	2	54.9	PY	ПАРАГВАЙ	420	1493.5
MN	МОНГОЛИЯ	486	97.5	IL	ИЗРАИЛЬ	1615	81.9	PL	ПОЛЬША	719	1772.3
NL	НИДЕРЛАНДЫ	43	145.5	KZ	КАЗАХСТАН	307	10.7	US	СОЕДИНЕННЫЕ ШТАТЫ	109827	306102.1
GB	СОЕДИНЕННОЕ КОРОЛЕВСТВО	15	434.7	MD	МОЛДОВА, РЕСПУБЛИКА	1	0.3	UY	УРУГВАЙ	26	59.8
US	СОЕДИНЕННЫЕ ШТАТЫ	197	1447.3	US	СОЕДИНЕННЫЕ ШТАТЫ	179255	138.1	FI	ФИНЛЯНДИЯ	14157	42274.3
FR	ФРАНЦИЯ	15	70.9	TJ	ТАДЖИКИСТАН	1100	27.1	FR	ФРАНЦИЯ	27140	72053.9
000	прочие	36	142.4	UZ	УЗБЕКИСТАН	3190492	702.1	CZ	ЧЕШСКАЯ РЕСПУБЛИКА	746	1803.0
Всего		1501	3533.0	UA	УКРАИНА	30954	800.6	CL	ЧИЛИ	2098	6089.9
Страны дальнего зарубежья		1492	3518.9	CZ	ЧЕШСКАЯ РЕСПУБЛИКА	567	52.1	SE	ШВЕЦИЯ	2029	5826.5
Страны СНГ		9	14.1	ZA	ЮЖНАЯ АФРИКА	2	96.5	EE	ЭСТОНИЯ	233	814.7
<b>01.02</b>				000	прочие	2593517	285.3	Всего		649649	1915185.5
КРУПНЫЙ РОГАТЫЙ СКОТ ЖИВОЙ				Всего		6020149	3887.1	Страны дальнего зарубежья		649649	1915185.5
ШТ				Страны дальнего зарубежья		2797295	2346.4	Страны СНГ		416	1283.3
AU	АВСТРАЛИЯ	9643	31223.9	Страны СНГ		3222854	1540.7	<b>02.04</b>			
AT	АВСТРИЯ	1931	6539.9	<b>02.01</b>				БАРАНИНА ИЛИ КОЗЛЯТИНА СВЕЖАЯ, ОХЛАЖДЕННАЯ ИЛИ ЗАМОРОЖЕННАЯ			
HU	ВЕНГРИЯ	7126	26503.1	МЯСО КРУПНОГО РОГАТОГО СКОТА, СВЕЖЕЕ				T			
DE	ГЕРМАНИЯ	3899	12375.4	ИЛИ ОХЛАЖДЕННОЕ				AU	АВСТРАЛИЯ	6098	23473.2
CA	КАНАДА	3739	16000.9	T				KZ	КАЗАХСТАН	16	65.9
LT	ЛИТВА	86	87.9	AU	АВСТРАЛИЯ	866	9658.4	MD	МОЛДОВА, РЕСПУБЛИКА	400	1217.4
MN	МОНГОЛИЯ	798	192.6	AR	АРГЕНТИНА	20	217.4	NZ	НОВАЯ ЗЕЛАНДИЯ	1701	12168.9
NL	НИДЕРЛАНДЫ	8953	26017.4	BR	БРАЗИЛИЯ	13	79.5	UY	УРУГВАЙ	1570	5230.2
SK	СЛОВАКИЯ	2241	8350.5	DE	ГЕРМАНИЯ	3456	15206.5	Всего		9785	42155.5
US	СОЕДИНЕННЫЕ ШТАТЫ	9109	42851.8	LT	ЛИТВА	7348	32069.5	Страны дальнего зарубежья		9369	40872.2
FI	ФИНЛЯНДИЯ	593	2174.5	MD	МОЛДОВА, РЕСПУБЛИКА	15	43.8	Страны СНГ		416	1283.3
CZ	ЧЕШСКАЯ РЕСПУБЛИКА	303	989.1	PL	ПОЛЬША	19	81.8	<b>02.05</b>			
EE	ЭСТОНИЯ	311	948.3	US	СОЕДИНЕННЫЕ ШТАТЫ	119	1523.8	МЯСО ЛОШАДЕЙ (КОНИНА), ОСЛОВ, МУЛОВ ИЛИ ЛОШАКОВ, СВЕЖЕЕ, ОХЛАЖДЕННОЕ ИЛИ МОРОЖЕНОЕ			
Всего		48732	174255.2	UA	УКРАИНА	44	150.5	T			
Страны дальнего зарубежья		48732	174255.2	000	прочие	12	106.6	AU	АВСТРАЛИЯ	850	2269.9
<b>01.03</b>				Всего		11913	59137.8	AR	АРГЕНТИНА	12964	39158.7
СВИНЬИ ЖИВЫЕ				Страны дальнего зарубежья		11854	58943.6	MX	МЕКСИКА	44	133.6
ШТ				Страны СНГ		59	194.2	MN	МОНГОЛИЯ	7956	13716.3
AT	АВСТРИЯ	128	189.6	<b>02.02</b>				NZ	НОВАЯ ЗЕЛАНДИЯ	211	607.4
HU	ВЕНГРИЯ	33168	4758.2	МЯСО КРУПНОГО РОГАТОГО СКОТА, ЗАМОРОЖЕННОЕ				PY	ПАРАГВАЙ	275	829.0
DE	ГЕРМАНИЯ	247932	44378.2	T				UY	УРУГВАЙ	3211	9604.3
DK	ДАНИЯ	28944	7238.6	AU	АВСТРАЛИЯ	15542	60477.8	Всего		25512	66319.2
IE	ИРЛАНДИЯ	2101	2312.3	AT	АВСТРИЯ	60	192.2	Страны дальнего зарубежья		25512	66319.2
CA	КАНАДА	5666	6109.9	AR	АРГЕНТИНА	140154	484268.6	<b>02.06</b>			
LV	ЛАТВИЯ	82949	14608.0	BE	БЕЛЬГИЯ	350	952.8	ПИЩЕВЫЕ СУБПРОДУКТЫ КРУПНОГО РОГАТОГО СКОТА, СВИНЕЙ, ОВЕЦ, КОЗ, ЛОШАДЕЙ, ОСЛОВ, МУЛОВ ИЛИ ЛОШАКОВ, СВЕЖИЕ, ОХЛАЖДЕННЫЕ ИЛИ ЗАМОРОЖЕННЫЕ			
LT	ЛИТВА	506586	80613.1	BR	БРАЗИЛИЯ	331234	1205663.0	T			
NL	НИДЕРЛАНДЫ	7611	1881.0	DE	ГЕРМАНИЯ	2421	6332.4	AU	АВСТРАЛИЯ	12926	18262.9
PL	ПОЛЬША	125843	28804.0	DK	ДАНИЯ	149	407.7	AT	АВСТРИЯ	6521	7450.6
SK	СЛОВАКИЯ	6905	1179.8	IE	ИРЛАНДИЯ	178	484.4	AR	АРГЕНТИНА	41105	70228.1
FI	ФИНЛЯНДИЯ	1664	438.4	ES	ИСПАНИЯ	180	623.2	BE	БЕЛЬГИЯ	9565	10758.5
FR	ФРАНЦИЯ	1722	2370.3	IT	ИТАЛИЯ	885	3074.5	BR	БРАЗИЛИЯ	10756	10713.3
CZ	ЧЕШСКАЯ РЕСПУБЛИКА	8114	1610.0	KZ	КАЗАХСТАН	22	87.7	HU	ВЕНГРИЯ	471	515.4
EE	ЭСТОНИЯ	153120	30432.8	LT	ЛИТВА	53	158.7	DE	ГЕРМАНИЯ	75928	94564.5
000	прочие	200	33.4	MD	МОЛДОВА, РЕСПУБЛИКА	17	57.8	DK	ДАНИЯ	13913	16419.1
Всего		1212653	226957.8	MN	МОНГОЛИЯ	8246	17387.8	IE	ИРЛАНДИЯ	49	68.6
Страны дальнего зарубежья		1212653	226957.8	NL	НИДЕРЛАНДЫ	486	1391.1	ES	ИСПАНИЯ	14446	20193.9
<b>01.04</b>				NZ	НОВАЯ ЗЕЛАНДИЯ	385	1246.3	IT	ИТАЛИЯ	5897	9207.6
ОВЦЫ И КОЗЫ ЖИВЫЕ				PY	ПАРАГВАЙ	47732	165418.7	SA	КАНАДА	14829	17533.1
ШТ				US	СОЕДИНЕННЫЕ ШТАТЫ	899	1907.8	LT	ЛИТВА	445	459.9
MN	МОНГОЛИЯ	1169	73.5	UA	УКРАИНА	18872	59438.0	NL	НИДЕРЛАНДЫ	6476	8059.3
Всего		1169	73.5	UY	УРУГВАЙ	68366	234217.8	NZ	НОВАЯ ЗЕЛАНДИЯ	2450	3497.3
Страны дальнего зарубежья		1169	73.5	Всего		639287	2255629.0	PY	ПАРАГВАЙ	5106	9157.5
<b>01.05</b>				Страны дальнего зарубежья		620376	2196045.4	PL	ПОЛЬША	1445	1660.8
ДОМАШНЯЯ ПТИЦА ЖИВАЯ, ТО ЕСТЬ КУРЫ ДОМАШНИЕ (GALLUS DOMESTICUS), УТКИ, ГУСИ, ИНДЕЙКИ И ЦЕСАРКИ				Страны СНГ		18912	59583.6	US	СОЕДИНЕННЫЕ ШТАТЫ	52122	73049.9
ШТ				<b>02.03</b>				UY	УРУГВАЙ	6098	12590.7
HU	ВЕНГРИЯ	4261511	19960.8	СВИНИНА СВЕЖАЯ, ОХЛАЖДЕННАЯ ИЛИ ЗАМОРОЖЕННАЯ				FI	ФИНЛЯНДИЯ	2778	3036.7
DE	ГЕРМАНИЯ	899220	5837.6	T				FR	ФРАНЦИЯ	15305	20945.1
DK	ДАНИЯ	1088340	4836.8	AU	АВСТРАЛИЯ	22	50.9	CL	ЧИЛИ	599	606.4
NL	НИДЕРЛАНДЫ	2413536	12723.9	AT	АВСТРИЯ	1496	3661.1	SE	ШВЕЦИЯ	2732	3161.1
PL	ПОЛЬША	1316475	4579.4	AR	АРГЕНТИНА	26	97.1	000	прочие	32	32.7
GB	СОЕДИНЕННОЕ КОРОЛЕВСТВО	19278	218.3	BE	БЕЛЬГИЯ	12708	41383.7	Всего		301994	412173.0
UA	УКРАИНА	227890	348.9					Страны дальнего зарубежья		301994	412173.0

Код и наименование страны контрагента	Ед. измерения	Импорт		Код и наименование страны контрагента	Ед. измерения	Импорт		Код и наименование страны контрагента	Ед. измерения	Импорт	
		количество	стоимость			количество	стоимость			количество	стоимость
<b>02.07</b>				GR ГРЕЦИЯ		4	84.0	<b>03.04</b>			
МЯСО И ПИЩЕВЫЕ СУБПРОДУКТЫ ДОМАШНЕЙ ПТИЦЫ, УКАЗАННОЙ В ТОВАРНОЙ ПОЗИЦИИ 0105, СВЕЖИЕ, ОХЛАЖДЕННЫЕ ИЛИ ЗАМОРОЖЕННЫЕ				ID ИНДОНЕЗИЯ		7	357.9	ФИЛЕ РЫБНОЕ И ПРОЧЕЕ МЯСО РЫБЫ (ВКЛЮЧАЯ ФАРШ), СВЕЖИЕ, ОХЛАЖДЕННЫЕ ИЛИ МОРОЖЕННЫЕ			
	T			CN КИТАЙ		22	644.0		T		
AT АВСТРИЯ		39	66.4	MY МАЛАЙЗИЯ		3	232.5	AR АРГЕНТИНА		1439	4215.9
AR АРГЕНТИНА		4841	6923.1	NO НОРВЕГИЯ		91	2430.9	VN ВЬЕТНАМ		58465	96561.2
BE БЕЛЬГИЯ		6560	6191.8	SG СИНГАПУР		8	515.0	DE ГЕРМАНИЯ		169	736.7
BR БРАЗИЛИЯ		70201	138655.9	TH ТАИЛАНД		8	339.7	DK ДАНИЯ		131	579.3
HU ВЕНГРИЯ		2952	5482.4	FI ФИНЛЯНДИЯ		89	1791.9	IN ИНДИЯ		6802	15387.1
DE ГЕРМАНИЯ		93449	98663.7	000 прочие		1	97.4	ID ИНДОНЕЗИЯ		944	3793.0
DK ДАНИЯ		5911	7512.9	Всего		237	6660.2	IS ИСЛАНДИЯ		7136	9591.0
ES ИСПАНИЯ		1974	1876.1	Страны дальнего зарубежья		237	6660.2	ES ИСПАНИЯ		514	2067.3
IT ИТАЛИЯ		356	597.0	<b>03.02</b>				YE ЙЕМЕН		11	72.3
CA КАНАДА		3362	2643.3	РЫБА СВЕЖАЯ ИЛИ ОХЛАЖДЕННАЯ, ЗА ИСКЛЮЧЕНИЕМ РЫБНОГО ФИЛЕ И ПРОЧЕГО МЯСА РЫБЫ ТОВАРНОЙ ПОЗИЦИИ 0304				KZ КАЗАХСТАН		374	1648.0
LV ЛАТВИЯ		200	206.5					CA КАНАДА		847	1103.8
NL НИДЕРЛАНДЫ		7311	6915.3	AU АВСТРАЛИЯ		27	387.5	CN КИТАЙ		44660	99015.0
PY ПАРАГВАЙ		356	538.8	GR ГРЕЦИЯ		895	6012.7	LT ЛИТВА		2637	8267.7
PL ПОЛЬША		2296	1619.2	DK ДАНИЯ		1360	7101.7	NL НИДЕРЛАНДЫ		49	257.4
US СОЕДИНЕННЫЕ ШТАТЫ		711279	745351.3	IN ИНДИЯ		13	156.1	NZ НОВАЯ ЗЕЛАНДИЯ		22	72.5
UY УРУГВАЙ		192	209.5	ES ИСПАНИЯ		56	819.1	NO НОРВЕГИЯ		45354	65423.4
FI ФИНЛЯНДИЯ		753	1126.4	IT ИТАЛИЯ		7	141.0	PE ПЕРУ		197	416.6
FR ФРАНЦИЯ		52601	64117.1	СУ КИПР		432	2848.0	SG СИНГАПУР		629	2480.3
SE ШВЕЦИЯ		419	562.5	МА МАРОККО		28	512.6	GB СОЕДИНЕННОЕ КОРОЛЕВСТВО		942	1183.7
000 прочие		19	12.7	ML НИДЕРЛАНДЫ		8	123.7	US СОЕДИНЕННЫЕ ШТАТЫ		2082	6377.9
Всего		965071	1089271.9	NO НОРВЕГИЯ		84574	407666.5	TH ТАИЛАНД		1067	2918.9
Страны дальнего зарубежья		965071	1089271.9	US СОЕДИНЕННЫЕ ШТАТЫ		5	71.8	TW ТАЙВАНЬ (КИТАЙ)		268	1153.1
<b>02.08</b>				TN ТУНИС		129	992.2	UY УРУГВАЙ		969	1715.3
ПРОЧИЕ МЯСО И ПИЩЕВЫЕ МЯСНЫЕ СУБПРОДУКТЫ, СВЕЖИЕ, ОХЛАЖДЕННЫЕ ИЛИ ЗАМОРОЖЕННЫЕ				TR ТУРЦИЯ		459	2467.8	FJ ФИДЖИ		21	69.1
	T			FO ФАРЕРСКИЕ ОСТРОВА		716	3683.8	FR ФРАНЦИЯ		47	417.4
AU АВСТРАЛИЯ		2608	7914.1	FI ФИНЛЯНДИЯ		81	379.7	CL ЧИЛИ		1091	2103.6
HU ВЕНГРИЯ		208	726.1	FR ФРАНЦИЯ		468	3759.9	EC ЭКВАДОР		1155	4667.7
CN КИТАЙ		4396	12867.9	SE ШВЕЦИЯ		684	223.8	ZA ЮЖНАЯ АФРИКА		98	381.4
NZ НОВАЯ ЗЕЛАНДИЯ		5	56.8	000 прочие		7	63.0	JP ЯПОНИЯ		32	162.3
FR ФРАНЦИЯ		133	436.3	Всего		89949	437410.9	000 прочие		33	122.9
CZ ЧЕШСКАЯ РЕСПУБЛИКА		16	87.2	Страны дальнего зарубежья		89949	437410.9	Всего		178185	332961.9
Всего		7364	22088.4	<b>03.03</b>				Страны дальнего зарубежья		177811	331314.0
Страны дальнего зарубежья		7364	22088.4	РЫБА МОРОЖЕНАЯ, ЗА ИСКЛЮЧЕНИЕМ РЫБНОГО ФИЛЕ И ПРОЧЕГО МЯСА РЫБЫ ТОВАРНОЙ ПОЗИЦИИ 0304				Страны СНГ		374	1648.0
<b>02.09</b>								<b>03.05</b>			
СВИНОЙ ЖИР, ОТДЕЛЕННЫЙ ОТ ТОШЕГО МЯСА, И ЖИР ДОМАШНЕЙ ПТИЦЫ, НЕ ВЫТОПЛЕННЫЕ ИЛИ НЕ ИЗВЛеченные ДРУГИМ СПОСОБОМ, СВЕЖИЕ, ОХЛАЖДЕННЫЕ, МОРОЖЕННЫЕ, СОЛЕННЫЕ, В РАССОЛЕ, СУШЕНЫЕ ИЛИ КОПЧЕНЫЕ				AZ АЗЕРБАЙДЖАН		480	293.6	РЫБА СУШЕНАЯ, СОЛЕНАЯ ИЛИ В РАССОЛЕ; РЫБА ГОРЯЧЕГО ИЛИ ХОЛОДНОГО КОПЧЕНИЯ; РЫБНАЯ МУКА ТОНКОГО И ГРУБОГО ПОМОЛА И ГРАНУЛЫ ИЗ РЫБЫ, ПРИГОДНЫЕ ДЛЯ УПОТРЕБЛЕНИЯ В ПИЩУ			
	T			AR АРГЕНТИНА		5776	7851.6		T		
AT АВСТРИЯ		1324	1676.7	VN ВЬЕТНАМ		26	52.9	VN ВЬЕТНАМ		1467	5323.7
BE БЕЛЬГИЯ		13448	22071.1	DE ГЕРМАНИЯ		233	996.5	ID ИНДОНЕЗИЯ		10	58.1
BR БРАЗИЛИЯ		550	1031.6	GR ГРЕЦИЯ		152	1080.2	KZ КАЗАХСТАН		2284	2860.9
HU ВЕНГРИЯ		617	1039.7	DK ДАНИЯ		4110	13942.7	CN КИТАЙ		4319	18503.9
DE ГЕРМАНИЯ		111836	145882.5	ID ИНДОНЕЗИЯ		220	546.3	KR КОРЕЯ, РЕСПУБЛИКА		22	89.7
DK ДАНИЯ		17882	28810.7	IE ИРЛАНДИЯ		8957	17301.9	US СОЕДИНЕННЫЕ ШТАТЫ		54	283.4
ES ИСПАНИЯ		42867	65125.6	IS ИСЛАНДИЯ		21674	34446.8	TH ТАИЛАНД		1109	4981.7
IT ИТАЛИЯ		7479	9780.2	ES ИСПАНИЯ		15287	22701.6	UA УКРАИНА		42	543.6
CA КАНАДА		13052	24223.2	IT ИТАЛИЯ		14	109.0	FI ФИНЛЯНДИЯ		10	90.6
LT ЛИТВА		163	200.1	KZ КАЗАХСТАН		17964	13795.1	JP ЯПОНИЯ		10	61.3
NL НИДЕРЛАНДЫ		12160	19298.3	CA КАНАДА		10844	17170.3	000 прочие		12	126.5
PL ПОЛЬША		2977	3748.8	CN КИТАЙ		932	2651.8	Всего		9341	32923.4
US СОЕДИНЕННЫЕ ШТАТЫ		3766	7229.6	IE ИРЛАНДИЯ		48	52.3	Страны дальнего зарубежья		7014	29518.8
FI ФИНЛЯНДИЯ		786	1564.0	IS ИСЛАНДИЯ		8318	5508.8	Страны СНГ		2326	3404.6
FR ФРАНЦИЯ		25871	39785.7	LV ЛАТВИЯ		3780	4044.0	<b>03.06</b>			
CL ЧИЛИ		1887	3279.9	MR МАВРИТАНИЯ		10302	9660.2	РАКООБРАЗНЫЕ, В ПАНЦИРЕ ИЛИ БЕЗ ПАНЦИРЯ, ЖИВЫЕ, СВЕЖИЕ, ОХЛАЖДЕННЫЕ, МОРОЖЕННЫЕ, СУШЕНЫЕ, СОЛЕННЫЕ ИЛИ В РАССОЛЕ; РАКООБРАЗНЫЕ В ПАНЦИРЕ, СВАРЕННЫЕ НА ПАРУ ИЛИ В КИПАЮЩЕЙ ВОДЕ, ОХЛАЖДЕННЫЕ ИЛИ НЕОХЛАЖДЕННЫЕ, МОРОЖЕННЫЕ, СУШЕНЫЕ, СОЛЕННЫЕ ИЛИ В РАССОЛЕ; МУКА ТОНКОГО И ГРУБОГО ПОМОЛА И ГРАНУЛЫ ИЗ РАКООБРАЗНЫХ, ПРИГОДНЫЕ ДЛЯ УПОТРЕБЛЕНИЯ В ПИЩУ			
SE ШВЕЦИЯ		1458	2599.8	MA МАРОККО		2278	2771.6		T		
Всего		258124	377347.4	NA НАМИБИЯ		27	55.9	BD БАНГЛАДЕШ		1114	9016.6
Страны дальнего зарубежья		258124	377347.4	NL НИДЕРЛАНДЫ		1228	1652.7	BE БЕЛЬГИЯ		45	422.7
<b>02.10</b>				NZ НОВАЯ ЗЕЛАНДИЯ		4830	7818.9	VN ВЬЕТНАМ		288	1737.7
МЯСО И ПИЩЕВЫЕ МЯСНЫЕ СУБПРОДУКТЫ, СОЛЕННЫЕ, В РАССОЛЕ, СУШЕНЫЕ ИЛИ КОПЧЕНЫЕ; ПИЩЕВАЯ МУКА ТОНКОГО И ГРУБОГО ПОМОЛА ИЗ МЯСА ИЛИ МЯСНЫХ СУБПРОДУКТОВ				NO НОРВЕГИЯ		252943	289497.4	GL ГРЕНЛАНДИЯ		1175	2935.6
	T			PE ПЕРУ		160	212.5	DK ДАНИЯ		18973	51217.0
HU ВЕНГРИЯ		1063	5208.7	SG СИНГАПУР		124	431.8	IN ИНДИЯ		125	700.6
ES ИСПАНИЯ		217	912.2	GB СОЕДИНЕННОЕ КОРОЛЕВСТВО		43027	85247.9	ID ИНДОНЕЗИЯ		150	1329.9
IT ИТАЛИЯ		34	468.1	US СОЕДИНЕННЫЕ ШТАТЫ		8971	19755.3	IS ИСЛАНДИЯ		107	642.2
000 прочие		9	46.6	TW ТАЙВАНЬ (КИТАЙ)		147	372.6	ES ИСПАНИЯ		145	1273.6
Всего		1324	6635.6	UY УРУГВАЙ		1050	2131.5	KZ КАЗАХСТАН		675	1916.6
Страны дальнего зарубежья		1324	6635.6	FO ФАРЕРСКИЕ ОСТРОВА		2070	8938.7	CA КАНАДА		16313	41611.5
<b>03.01</b>				FI ФИНЛЯНДИЯ		23154	9390.7	CN КИТАЙ		7242	30310.9
ЖИВАЯ РЫБА				FK ФОЛКЛЕНДСКИЕ ОСТРОВА (МАЛЬВИНСКИЕ)		528	574.1	MG МАДАГАСКАР		10	68.4
	T			FR ФРАНЦИЯ		482	1501.1	NL НИДЕРЛАНДЫ		4	65.7
DE ГЕРМАНИЯ		1	57.2	CL ЧИЛИ		13209	57288.4	NI НИКАРАГУА		77	349.5
				SE ШВЕЦИЯ		4267	2515.7	PE ПЕРУ		270	1661.6
				EC ЭКВАДОР		2045	2899.7				
				EE ЭСТОНИЯ		41096	16334.1				
				JP ЯПОНИЯ		15649	13781.3				
				000 прочие		10	35.3				
				Всего		526412	675412.5				
				Страны дальнего зарубежья		507968	661323.8				
				Страны СНГ		18444	14088.7				

Код и наименование страны контрагента	Ед. измерения	Импорт		Код и наименование страны контрагента	Ед. измерения	Импорт		Код и наименование страны контрагента	Ед. измерения	Импорт	
		количество	стоимость			количество	стоимость			количество	стоимость
US СОЕДИНЕННЫЕ ШТАТЫ		5	80.0					AR АРГЕНТИНА		5042	14502.5
TH ТАИЛАНД		1824	9506.6	<b>04.03</b>				AM АРМЕНИЯ		251	749.9
UA УКРАИНА		11	34.7	ПАХТА, СВЕРНУВШИЕСЯ МОЛОКО И СЛИВКИ,				BE БЕЛЬГИЯ		235	904.7
FR ФРАНЦИЯ		43	573.3	ЙОГУРТ, КЕФИР И ПРОЧИЕ				BG БОЛГАРИЯ		127	528.0
EC ЭКВАДОР		723	3045.8	ФЕРМЕНТИРОВАННЫЕ ИЛИ СКВАШЕННЫЕ				HU ВЕНГРИЯ		21	139.8
EE ЭСТОНИЯ		3255	6909.4	МОЛОКО И СЛИВКИ, СГУЩЕННЫЕ ИЛИ				DE ГЕРМАНИЯ		49932	182527.3
000 прочие		15	228.7	НЕСГУЩЕННЫЕ, С ДОБАВЛЕНИЕМ ИЛИ БЕЗ				GR ГРЕЦИЯ		64	371.9
Всего		52588	165638.7	ДОБАВЛЕНИЯ САХАРА ИЛИ ДРУГИХ				DK ДАНИЯ		7768	27355.4
Страны дальнего зарубежья		51902	163687.3	ПОДСЛАЩИВАЮЩИХ ВЕЩЕСТВ, СО ВКУСО-				IE ИРЛАНДИЯ		141	857.5
Страны СНГ		686	1951.3	АРОМАТИЧЕСКИМИ ДОБАВКАМИ ИЛИ БЕЗ НИХ,				ES ИСПАНИЯ		213	2270.3
				С ДОБАВЛЕНИЕМ ИЛИ БЕЗ ДОБАВЛЕНИЯ				IT ИТАЛИЯ		3382	17572.1
				ФРУКТОВ, ОРЕХОВ ИЛИ КАКАО				KZ КАЗАХСТАН		1465	2925.5
				T				CY КИПР		15	121.6
<b>03.07</b>				DE ГЕРМАНИЯ		1370	3086.9	KG КИРГИЗИЯ		19	26.5
МОЛЛЮСКИ, В РАКОВИНЕ ИЛИ БЕЗ РАКОВИНЫ,				IT ИТАЛИЯ		220	467.9	LV ЛАТВИЯ		1739	6548.1
ЖИВЫЕ, СВЕЖИЕ, ОХЛАЖДЕННЫЕ,				KZ КАЗАХСТАН		18	67.0	LT ЛИТВА		29467	100533.1
МОРОЖЕННЫЕ, СУШЕНЫЕ, СОЛЕНЫЕ ИЛИ В				LV ЛАТВИЯ		371	649.9	NL НИДЕРЛАНДЫ		16516	72736.0
РАССОЛЕ; ВОДНЫЕ БЕСПОЗВОНОЧНЫЕ,				LT ЛИТВА		214	267.4	NZ НОВАЯ ЗЕЛАНДИЯ		3554	11383.8
ОТЛИЧНЫЕ ОТ РАКООБРАЗНЫХ И МОЛЛЮСКОВ,				PL Польша		1856	2331.4	NO НОРВЕГИЯ		404	2362.1
ЖИВЫЕ, СВЕЖИЕ, ОХЛАЖДЕННЫЕ,				FI Финляндия		6207	10377.5	PL Польша		6345	25513.1
МОРОЖЕННЫЕ, СУШЕНЫЕ, СОЛЕНЫЕ ИЛИ В				FR Франция		1451	2858.6	SK СЛОВАКИЯ		877	2586.3
РАССОЛЕ; МУКА ТОНКОГО И ГРУБОГО ПОМОЛА				EE Эстония		206	290.9	US СОЕДИНЕННЫЕ ШТАТЫ		216	629.7
И ГРАНУЛЫ ИЗ ВОДНЫХ БЕСПОЗВОНОЧНЫХ,				000 прочие		25	68.4	UA УКРАИНА		62045	251228.5
КРОМЕ РАКООБРАЗНЫХ, ПРИГОДНЫЕ ДЛЯ				Всего		11938	20465.8	UY УРУГВАЙ		50	168.3
УПОТРЕБЛЕНИЯ В ПИЩУ				Страны дальнего зарубежья		11921	20398.8	FI Финляндия		28153	96411.3
T				Страны СНГ		18	67.0	FR Франция		5599	32431.2
VN Вьетнам		701	2119.1	<b>04.04</b>				CZ ЧЕШСКАЯ РЕСПУБЛИКА		149	579.0
DK ДАНИЯ		24	166.9	МОЛОЧНАЯ СЫВОРОТКА, СГУЩЕННАЯ ИЛИ				CH ШВЕЙЦАРИЯ		278	1735.5
IN ИНДИЯ		29	95.1	НЕСГУЩЕННАЯ, С ДОБАВЛЕНИЕМ ИЛИ БЕЗ				SE Швеция		1228	4709.5
ID ИНДОНЕЗИЯ		41	288.1	ДОБАВЛЕНИЯ САХАРА ИЛИ ДРУГИХ				EE Эстония		4827	17534.7
ES ИСПАНИЯ		547	2271.7	ПОДСЛАЩИВАЮЩИХ ВЕЩЕСТВ; ПРОДУКТЫ ИЗ				000 прочие		13	31.8
IT ИТАЛИЯ		43	312.6	НАТУРАЛЬНЫХ КОМПОНЕНТОВ МОЛОКА, С				Всего		233141	891695.0
CA КАНАДА		22	221.5	ДОБАВЛЕНИЕМ ИЛИ БЕЗ ДОБАВЛЕНИЯ САХАРА				Страны дальнего зарубежья		169361	636764.6
CN КИТАЙ		7468	22298.2	ИЛИ ДРУГИХ ПОДСЛАЩИВАЮЩИХ ВЕЩЕСТВ, В				Страны СНГ		63781	254930.3
NZ НОВАЯ ЗЕЛАНДИЯ		578	2726.4	ДРУГОМ МЕСТЕ НЕ ПОИМЕНОВАННЫЕ ИЛИ НЕ				<b>04.07</b>			
PE ПЕРУ		4457	3608.8	ВКЛЮЧЕННЫЕ				ЯЙЦА ПТИЦ, В СКОРЛУПЕ, СВЕЖИЕ,			
SG СИНГАПУР		3	69.7	T				КОНСЕРВИРОВАННЫЕ ИЛИ ВАРЕННЫЕ			
US СОЕДИНЕННЫЕ ШТАТЫ		125	1673.7	AT АВСТРИЯ		40	50.7	T			
TH ТАИЛАНД		188	642.9	DE ГЕРМАНИЯ		5990	5090.6	BE БЕЛЬГИЯ		65	355.2
TN ТУНИС		56	502.8	DK ДАНИЯ		308	2317.9	HU ВЕНГРИЯ		81	450.2
UA УКРАИНА		38	290.4	ES ИСПАНИЯ		187	81.9	DE ГЕРМАНИЯ		3465	17320.6
UY УРУГВАЙ		87	220.1	IT ИТАЛИЯ		652	783.4	ES ИСПАНИЯ		247	1309.1
FR Франция		333	3637.3	LT ЛИТВА		7178	4283.4	CA КАНАДА		215	3114.0
JP ЯПОНИЯ		39	181.7	NL НИДЕРЛАНДЫ		1714	1335.2	NL НИДЕРЛАНДЫ		4982	28591.0
000 прочие		48	206.1	PL Польша		8412	7944.1	US СОЕДИНЕННЫЕ ШТАТЫ		1646	10874.5
Всего		14829	41533.1	US СОЕДИНЕННЫЕ ШТАТЫ		982	1041.8	UA УКРАИНА		1343	6135.8
Страны дальнего зарубежья		14790	41242.7	FI Финляндия		3756	2909.4	FR Франция		111	2136.2
Страны СНГ		38	290.4	FR Франция		16460	16272.5	CZ ЧЕШСКАЯ РЕСПУБЛИКА		67	350.0
<b>04.01</b>				CZ ЧЕШСКАЯ РЕСПУБЛИКА		2451	1476.5	SE Швеция		70	358.1
МОЛОКО И СЛИВКИ, НЕСГУЩЕННЫЕ И БЕЗ				EE Эстония		5287	3045.6	Всего		12292	70994.6
ДОБАВЛЕНИЯ САХАРА ИЛИ ДРУГИХ				Всего		53418	46632.9	Страны дальнего зарубежья		10950	64858.8
ПОДСЛАЩИВАЮЩИХ ВЕЩЕСТВ				Страны дальнего зарубежья		53418	46632.9	Страны СНГ		1343	6135.8
T				<b>04.05</b>				<b>04.08</b>			
DE ГЕРМАНИЯ		1121	1874.4	СЛИВОЧНОЕ МАСЛО И ПРОЧИЕ ЖИРЫ И				ЯЙЦА ПТИЦ БЕЗ СКОРЛУПЫ И ЯИЧНЫЕ			
DK ДАНИЯ		589	1038.5	МАСЛА, ИЗГОТОВЛЕННЫЕ ИЗ МОЛОКА;				ЖЕЛТКИ, СВЕЖИЕ, СУШЕНЫЕ, СВАРЕННЫЕ НА			
LV ЛАТВИЯ		390	781.5	МОЛОЧНЫЕ ПАСТЫ				ПАРУ ИЛИ В КИПАЮЩЕЙ ВОДЕ, ФОРМОВАННЫЕ,			
LT ЛИТВА		738	755.4	T				ЗАМОРОЖЕННЫЕ ИЛИ КОНСЕРВИРОВАННЫЕ			
PL Польша		444	327.0	AU АВСТРАЛИЯ		1760	3884.4	ДРУГИМ СПОСОБОМ, С ДОБАВЛЕНИЕМ ИЛИ			
FI Финляндия		7094	7526.2	AT АВСТРИЯ		105	475.0	БЕЗ ДОБАВЛЕНИЯ САХАРА ИЛИ ДРУГИХ			
FR Франция		1621	2689.7	AR АРГЕНТИНА		3150	6762.5	ПОДСЛАЩИВАЮЩИХ ВЕЩЕСТВ			
EE Эстония		1732	3233.5	BE БЕЛЬГИЯ		626	2832.8	T			
000 прочие		26	48.7	DE ГЕРМАНИЯ		1091	2757.8	AR АРГЕНТИНА		428	576.4
Всего		13755	18274.8	DK ДАНИЯ		598	1949.9	DE ГЕРМАНИЯ		21	134.4
Страны дальнего зарубежья		13755	18274.8	IE ИРЛАНДИЯ		73	242.8	DK ДАНИЯ		679	2189.8
<b>04.02</b>				IT ИТАЛИЯ		11	54.1	FR Франция		35	91.0
МОЛОКО И СЛИВКИ, СГУЩЕННЫЕ ИЛИ С				LT ЛИТВА		283	775.0	SE Швеция		78	84.5
ДОБАВЛЕНИЕМ САХАРА ИЛИ ДРУГИХ				MD МОЛДОВА, РЕСПУБЛИКА		300	781.1	Всего		1242	3076.1
ПОДСЛАЩИВАЮЩИХ ВЕЩЕСТВ				NL НИДЕРЛАНДЫ		1321	4372.5	Страны дальнего зарубежья		1242	3076.1
T				NZ НОВАЯ ЗЕЛАНДИЯ		27121	59318.6	<b>04.09</b>			
AT АВСТРИЯ		214	681.9	NO НОРВЕГИЯ		125	256.3	МЕД НАТУРАЛЬНЫЙ			
AR АРГЕНТИНА		200	710.0	PL Польша		812	2398.6	T			
BE БЕЛЬГИЯ		840	2878.1	US СОЕДИНЕННЫЕ ШТАТЫ		318	1044.7	AT АВСТРИЯ		182	897.2
DE ГЕРМАНИЯ		1068	2867.2	UY УРУГВАЙ		879	1803.7	DE ГЕРМАНИЯ		13	68.1
IT ИТАЛИЯ		106	587.2	FI Финляндия		18803	59534.8	IT ИТАЛИЯ		11	67.3
KZ КАЗАХСТАН		215	472.9	FR Франция		2521	8947.7	KZ КАЗАХСТАН		13	57.5
LV ЛАТВИЯ		445	1359.9	CZ ЧЕШСКАЯ РЕСПУБЛИКА		304	908.2	KG КИРГИЗИЯ		205	430.3
LT ЛИТВА		704	2566.5	CH ШВЕЙЦАРИЯ		497	1242.0	CN КИТАЙ		40	63.6
MD МОЛДОВА, РЕСПУБЛИКА		540	1002.8	SE Швеция		88	308.5	MD МОЛДОВА, РЕСПУБЛИКА		226	547.1
NL НИДЕРЛАНДЫ		1046	3803.3	EE Эстония		755	1781.9	TJ ТАДЖИКИСТАН		53	110.2
NZ НОВАЯ ЗЕЛАНДИЯ		36	78.2	Всего		61539	162432.9	TM ТУРКМЕНИЯ		1	1.4
PL Польша		538	1801.2	Страны дальнего зарубежья		61239	161651.8	UZ УЗБЕКИСТАН		40	188.1
PT ПОРТУГАЛИЯ		169	777.3	Страны СНГ		300	781.1	UA УКРАИНА		1547	3388.1
UA УКРАИНА		439	2018.9	<b>04.06</b>				FR Франция		22	170.0
FI Финляндия		2458	5345.4	СЫРЫ И ТВОРОГ				000 прочие		7	56.3
FR Франция		2928	8862.3	T				Всего		2361	6045.4
EE Эстония		1250	3905.6	AU АВСТРАЛИЯ		454	1611.8	Страны дальнего зарубежья		275	1322.7
000 прочие		10	42.3	AT АВСТРИЯ		2552	12108.4	Страны СНГ		2085	4722.7
Всего		13206	39761.0								
Страны дальнего зарубежья		12012	36266.3								
Страны СНГ		1194	3494.7								

Код и наименование страны контрагента	Ед. измерения	Импорт		Код и наименование страны контрагента	Ед. измерения	Импорт		Код и наименование страны контрагента	Ед. измерения	Импорт	
		количество	стоимость			количество	стоимость			количество	стоимость
<b>05.01</b>				IT	ИТАЛИЯ	1943	1608.6	KE	КЕНИЯ	2252	24118.7
ЧЕЛОВЕЧЕСКИЙ ВОЛОС НЕОБРАБОТАННЫЙ, МЫТЫЙ ИЛИ НЕМЫТЫЙ, ОЧИЩЕННЫЙ ИЛИ НЕОЧИЩЕННЫЙ; ЕГО ОТХОДЫ	T			KZ	КАЗАХСТАН	157	24.9	CN	КИТАЙ	241	1984.5
000 прочие	0	0.4		SA	КАНАДА	0	1408.0	CO	КОЛУМБИЯ	7975	65299.6
Всего	0	0.4		CN	КИТАЙ	24	50.6	KY	КОРЕЯ, РЕСПУБЛИКА	16	180.2
Страны дальнего зарубежья	0	0.4		NL	НИДЕРЛАНДЫ	1	88.7	MY	МАЛАЙЗИЯ	10	68.7
				GB	СОЕДИНЕННОЕ КОРОЛЕВСТВО			NL	НИДЕРЛАНДЫ	18223	200010.8
				US	СОЕДИНЕННЫЕ ШТАТЫ	1	82.8	PE	ПЕРУ	6	62.0
				UA	УКРАИНА	0	762.0	PL	ПОЛЬША	31	140.8
				FI	ФИНЛЯНДИЯ	3	6.5	TH	ТАИЛАНД	164	2522.4
				000	прочие	155	226.4	TR	ТУРЦИЯ	1669	7395.4
				Всего		8	152.5	UG	УГАНДА	4	50.9
				Страны дальнего зарубежья		27542	25454.6	UA	УКРАИНА	20	146.6
				Страны СНГ		27382	25423.2	FR	ФРАНЦИЯ	23	284.6
						160	31.4	CZ	ЧЕШСКАЯ РЕСПУБЛИКА	6	77.1
<b>05.04</b>				ES	ЭКВАДОР	18335	180323.5	ET	ЭФИОПИЯ	347	3608.2
КИШКИ, ПУЗЫРИ И ЖЕЛУДКИ ЖИВОТНЫХ (КРОМЕ РЫБНЫХ), ЦЕЛЫЕ ИЛИ В КУСКАХ, СВЕЖИЕ, ОХЛАЖДЕННЫЕ, МОРОЖЕННЫЕ, СОЛЕНЫЕ, В РАССОЛЕ, СУШЕННЫЕ ИЛИ КОПЧЕННЫЕ	T			ET	ЭФИОПИЯ	347	3608.2	ZA	ЮЖНАЯ АФРИКА	27	287.6
AR	АРГЕНТИНА	2719	5892.8	000	прочие	10	158.0	Всего		51009	500222.1
BR	БРАЗИЛИЯ	13572	35846.6	Страны дальнего зарубежья		50954	499935.8	Страны СНГ		56	286.3
DE	ГЕРМАНИЯ	2916	10853.8								
DK	ДАНИЯ	697	4695.0	<b>06.01</b>							
ES	ИСПАНИЯ	172	927.3	ЛУКОВИЦЫ, КЛУБНИ, КЛУБНЕВИДНЫЕ КОРНИ, КЛУБНЕЛУКОВИЦЫ, КОРНЕВИЩА, ВКЛЮЧАЯ РАЗВЕТВЛЕННЫЕ, НАХОДЯЩИЕСЯ В СОСТОЯНИИ ВЕГЕТАТИВНОГО ПОКОЯ, ВЕГЕТАЦИИ, ИЛИ ЦВЕТЕНИЯ; РАСТЕНИЯ И КОРНИ ЦИКОРИЯ, КРОМЕ КОРНЕЙ ТОВАРНОЙ ПОЗИЦИИ 1212	ШТ						
IT	ИТАЛИЯ	51	196.2	HU	ВЕНГРИЯ	12993	69.5	<b>06.04</b>			
SA	КАНАДА	398	2149.3	IL	ИЗРАИЛЬ	579925	76.4	ЛИСТЬЯ, ВЕТКИ И ДРУГИЕ ЧАСТИ РАСТЕНИЙ БЕЗ ЦВЕТКОВ ИЛИ БУТОНОВ, ТРАВЫ, МХИ И ЛИШАЙНИКИ, ПРИГОДНЫЕ ДЛЯ СОСТАВЛЕНИЯ БУКЕТОВ ИЛИ ДЛЯ ДЕКОРАТИВНЫХ ЦЕЛЕЙ, СВЕЖИЕ, ЗАСУШЕННЫЕ, ОКРАШЕННЫЕ, ОТБЕЛЕННЫЕ, ПРОПИТАННЫЕ ИЛИ ПОДГОТОВЛЕННЫЕ ДРУГИМИ СПОСОБАМИ	T		
NL	НИДЕРЛАНДЫ	517	2384.6	CN	КИТАЙ	648173	230.3	HU	ВЕНГРИЯ	50	310.1
NZ	НОВАЯ ЗЕЛАНДИЯ	16	65.6	LV	ЛАТВИЯ	10965885	1150.3	GT	ГВАТЕМАЛА	12	66.5
PY	ПАРАГВАЙ	67	229.3	NL	НИДЕРЛАНДЫ	257475660	35193.9	DK	ДАНИЯ	825	2097.6
US	СОЕДИНЕННЫЕ ШТАТЫ	2307	23177.3	UZ	УЗБЕКИСТАН	1090	0.4	IL	ИЗРАИЛЬ	1218	5441.4
UY	УРУГВАЙ	257	362.4	UA	УКРАИНА	410	0.1	IN	ИНДИЯ	13	52.7
FI	ФИНЛЯНДИЯ	42	67.2	000	прочие	384839	125.4	ES	ИСПАНИЯ	8	105.9
FR	ФРАНЦИЯ	689	1081.8	Всего		270068975	36846.1	IT	ИТАЛИЯ	89	482.1
000	прочие	24	38.8	Страны дальнего зарубежья		270067475	36845.7	SA	КАНАДА	39	200.7
Всего		24443	87968.0	Страны СНГ		1500	0.4	KE	КЕНИЯ	11	55.3
Страны дальнего зарубежья		24443	87968.0					CN	КИТАЙ	79	395.0
				<b>06.02</b>				CR	КОСТА-РИКА	1730	7787.8
				ПРОЧИЕ ЖИВЫЕ РАСТЕНИЯ (ВКЛЮЧАЯ ИХ КОРНИ), ЧЕРЕНКИ И ОТВОДКИ; МИЦЕЛИЙ ГРИБА	T			NL	НИДЕРЛАНДЫ	874	4174.3
				AM	АРМЕНИЯ	0	0.6	PL	ПОЛЬША	290	623.5
				BE	БЕЛЬГИЯ	1287	1632.2	US	СОЕДИНЕННЫЕ ШТАТЫ	313	1607.7
				HU	ВЕНГРИЯ	8919	5543.0	TH	ТАИЛАНД	26	138.0
				DE	ГЕРМАНИЯ	2653	4912.0	UA	УКРАИНА	0	0.0
				DK	ДАНИЯ	941	2397.1	FR	ФРАНЦИЯ	106	232.5
				ES	ИСПАНИЯ	75	87.3	EC	ЭКВАДОР	66	277.6
				IT	ИТАЛИЯ	1112	3838.2	000	прочие	82	294.0
				KZ	КАЗАХСТАН	3	42.6	Всего		5830	24342.6
				SA	КАНАДА	36	210.8	Страны дальнего зарубежья		5830	24342.6
				KG	КИРГИЗИЯ	160	732.0	Страны СНГ		0	0.0
				CN	КИТАЙ	41	94.6				
				CR	КОСТА-РИКА	123	183.9	<b>07.01</b>			
				LV	ЛАТВИЯ	20555	15667.2	КАРТОФЕЛЬ СВЕЖИЙ ИЛИ ОХЛАЖДЕННЫЙ	T		
				LT	ЛИТВА	6160	2123.4	AZ	АЗЕРБАЙДЖАН	84325	24712.0
				NL	НИДЕРЛАНДЫ	21088	54961.7	AM	АРМЕНИЯ	210	31.1
				PL	ПОЛЬША	2953	2582.8	BE	БЕЛЬГИЯ	8973	2809.7
				RS	СЕРБИЯ	497	2291.8	DE	ГЕРМАНИЯ	13599	6342.7
				SG	СИНГАПУР	11	97.1	EG	ЕГИПЕТ	58767	34064.7
				SK	СЛОВАКИЯ	48	517.8	IL	ИЗРАИЛЬ	16196	8220.4
				GB	СОЕДИНЕННОЕ КОРОЛЕВСТВО	11	51.0	IR	ИРАН, ИСЛАМСКАЯ РЕСПУБЛИКА	1351	445.2
				US	СОЕДИНЕННЫЕ ШТАТЫ	4	91.9	ES	ИСПАНИЯ	574	252.6
				TH	ТАИЛАНД	2	54.5	IT	ИТАЛИЯ	242	126.2
				TR	ТУРЦИЯ	76	132.6	KZ	КАЗАХСТАН	245	102.2
				UZ	УЗБЕКИСТАН	125	515.9	SA	КАНАДА	216	64.8
				UA	УКРАИНА	766	818.9	KG	КИРГИЗИЯ	22	8.7
				FI	ФИНЛЯНДИЯ	84	259.4	CN	КИТАЙ	40510	16934.1
				FR	ФРАНЦИЯ	118	813.5	LV	ЛИВАН	248	148.8
				CZ	ЧЕШСКАЯ РЕСПУБЛИКА	99	205.1	LT	ЛИТВА	1211	373.4
				000	прочие	40	148.8	MA	МАРОККО	479	261.7
				Всего		67987	101007.5	NL	НИДЕРЛАНДЫ	101467	36082.3
				Страны дальнего зарубежья		66932	98897.5	PL	ПОЛЬША	1373	496.9
				Страны СНГ		1054	2110.0	SA	САУДОВСКАЯ АРАВИЯ	8406	2725.4
				<b>06.03</b>				GB	СОЕДИНЕННОЕ КОРОЛЕВСТВО	1151	1098.1
				СРЕЗАННЫЕ ЦВЕТЫ И БУТОНЫ, ПРИГОДНЫЕ ДЛЯ СОСТАВЛЕНИЯ БУКЕТОВ ИЛИ ДЛЯ ДЕКОРАТИВНЫХ ЦЕЛЕЙ, СВЕЖИЕ, ЗАСУШЕННЫЕ, ОКРАШЕННЫЕ, ОТБЕЛЕННЫЕ, ПРОПИТАННЫЕ ИЛИ ПОДГОТОВЛЕННЫЕ ДРУГИМИ СПОСОБАМИ	T			US	СОЕДИНЕННЫЕ ШТАТЫ	1439	828.7
				AZ	АЗЕРБАЙДЖАН	29	107.2	TJ	ТАДЖИКИСТАН	48	22.6
				HU	ВЕНГРИЯ	128	1590.8	UA	УКРАИНА	2399	849.4
				ZW	ЗИМБАБВЕ	61	662.1	FI	ФИНЛЯНДИЯ	7765	3478.2
				IL	ИЗРАИЛЬ	1396	10713.9	FR	ФРАНЦИЯ	22674	7538.2
				ES	ИСПАНИЯ	4	50.4	000	прочие	265	124.8
				IT	ИТАЛИЯ	27	345.7	Всего		374155	148142.9
				KZ	КАЗАХСТАН	7	32.5	Страны дальнего зарубежья		286907	122417.0
								Страны СНГ		87248	25726.0



Код и наименование страны контрагента	Ед. измерения	Импорт		Код и наименование страны контрагента	Ед. измерения	Импорт		Код и наименование страны контрагента	Ед. измерения	Импорт	
		количество	стоимость			количество	стоимость			количество	стоимость
<b>07.11</b> ОВОЩИ КОНСЕРВИРОВАННЫЕ ДЛЯ КРАТКОВРЕМЕННОГО ХРАНЕНИЯ (НАПРИМЕР, ДИОКСИДОМ СЕРЫ, В РАССОЛЕ, СЕРНИСТОЙ ВОДЕ ИЛИ В ДРУГОМ ВРЕМЕННО КОНСЕРВИРУЮЩЕМ РАСТВОРЕ), НО В ТАКОМ ВИДЕ НЕПРИГОДНЫЕ ДЛЯ НЕПОСРЕДСТВЕННОГО УПОТРЕБЛЕНИЯ В ПИЩУ				<b>07.14</b> МАНИОК, МАРАНТА, САЛЕП, ЗЕМЛЯНАЯ ГРУША, ИЛИ ТОПИНАМБУР, СЛАДКИЙ КАРТОФЕЛЬ, ИЛИ БАТАТ, И АНАЛОГИЧНЫЕ КОРНЕПЛОДЫ И КЛУБНЕПЛОДЫ С ВЫСОКИМ СОДЕРЖАНИЕМ КРАХМАЛА ИЛИ ИНУЛИНА, СВЕЖИЕ, ОХЛАЖДЕННЫЕ, ЗАМОРОЖЕННЫЕ ИЛИ СУШЕНЫЕ, ЦЕЛЫЕ ИЛИ НАРЕЗАННЫЕ ЛОМТИКАМИ ИЛИ В ВИДЕ ГРАНУЛ; СЕРДЦЕВИНА САГОВОЙ ПАЛЬМЫ				<b>08.04</b> ФИНИКИ, ИНЖИР, АНАНАСЫ, АВОКАДО, ГУАЙЯВА, МАНГО И МАНГОСТАН, ИЛИ ГАРЦИНИЯ, СВЕЖИЕ ИЛИ СУШЕНЫЕ			
T				T				T			
IN	ИНДИЯ	16612	5749.4	VN	ВЬЕТНАМ	1907	388.4	AU	АВСТРАЛИЯ	49	177.4
CN	КИТАЙ	1245	1358.4	UA	УКРАИНА	0	0.0	AZ	АЗЕРБАЙДЖАН	2	1.7
000	прочие	86	54.8	000	прочие	47	23.2	DZ	АЛЖИР	220	168.1
Всего		17944	7162.6	Всего		1953	411.6	BR	БРАЗИЛИЯ	4400	4415.7
Страны дальнего зарубежья		17944	7162.6	Страны дальнего зарубежья		1953	411.6	VN	ВЬЕТНАМ	11	51.8
				Страны СНГ		0	0.0	GH	ГАНА	1364	1146.8
<b>07.12</b> ОВОЩИ СУШЕНЫЕ, ЦЕЛЫЕ, НАРЕЗАННЫЕ КУСКАМИ, ЛОМТИКАМИ, ИЗМЕЛЬЧЕННЫЕ ИЛИ В ВИДЕ ПОРОШКА, НО НЕ ПОДВЕРГНУТЫЕ ДАЛЬНЕЙШЕЙ ОБРАБОТКЕ				<b>08.01</b> ОРЕХИ КОКОСОВЫЕ, ОРЕХИ БРАЗИЛЬСКИЕ И ОРЕХИ КЕШЬЮ, СВЕЖИЕ ИЛИ СУШЕНЫЕ, ОЧИЩЕННЫЕ ОТ СКОРЛУПЫ ИЛИ НЕ ОЧИЩЕННЫЕ, С КОЖУРОЙ ИЛИ БЕЗ КОЖУРЫ				ES			
T				T				ИСПАНИЯ			
AT	АВСТРИЯ	81	421.7	BO	БОЛИВИЯ, МНОГОНАЦИОНАЛ. ГОСУДАРСТВО	280	1643.8	SM	КАМЕРУН	218	225.2
HU	ВЕНГРИЯ	79	398.4	BR	БРАЗИЛИЯ	688	4095.8	KE	КЕНИЯ	751	608.9
VN	ВЬЕТНАМ	40	60.6	VN	ВЬЕТНАМ	6316	31921.6	KG	КИРГИЗИЯ	342	305.0
DE	ГЕРМАНИЯ	1302	1780.3	DE	ГЕРМАНИЯ	5	61.5	CN	КИТАЙ	0	0.1
EG	ЕГИПЕТ	1423	1522.6	IN	ИНДИЯ	258	1725.3	CO	КОЛУМБИЯ	2080	1948.3
IN	ИНДИЯ	3184	2270.5	ID	ИНДОНЕЗИЯ	4445	7401.6	CR	КОСТА-РИКА	167	134.0
ES	ИСПАНИЯ	38	64.1	CN	КИТАЙ	20	132.6	IR	ИРАН, ИСЛАМСКАЯ РЕСПУБЛИКА	15530	13559.0
KG	КИРГИЗИЯ	52	149.5	CR	КОСТА-РИКА	57	93.2	CI	КОТ Д'ИВУАР	5764	4873.4
CN	КИТАЙ	14068	13376.2	CI	КОТ Д'ИВУАР	1561	2511.5	AE	ОБЪЕДИНЕННЫЕ АРАБСКИЕ ЭМИРАТЫ	38	50.9
LT	ЛИТВА	34	62.8	PE	ПЕРУ	85	505.9	PA	ПАНАМА	1861	1586.0
MD	МОЛДОВА, РЕСПУБЛИКА	15	15.7	TZ	ТАНЗАНИЯ, ОБЪЕДИНЕННАЯ РЕСПУБЛИКА	32	209.5	PE	ПЕРУ	595	515.8
NL	НИДЕРЛАНДЫ	103	996.9	RH	ФИЛИППИНЫ	1756	3320.3	SY	СИРИЙСКАЯ АРАБСКАЯ РЕСПУБЛИКА	205	708.3
PL	ПОЛЬША	1262	2279.1	000	прочие	70	160.0	TJ	ТАДЖИКИСТАН	1	2.8
RS	СЕРБИЯ	78	177.1	Всего		15572	53782.7	TH	ТАИЛАНД	306	1322.7
US	СОЕДИНЕННЫЕ ШТАТЫ	107	132.7	Страны дальнего зарубежья		15572	53782.7	TN	ТУНИС	3131	4203.7
TJ	ТАДЖИКИСТАН	118	84.5	<b>08.02</b> ПРОЧИЕ ОРЕХИ, СВЕЖИЕ ИЛИ СУШЕНЫЕ, ОЧИЩЕННЫЕ ОТ СКОРЛУПЫ ИЛИ НЕОЧИЩЕННЫЕ, С КОЖУРОЙ ИЛИ БЕЗ КОЖУРЫ				TR	ТУРЦИЯ	3698	12466.4
UZ	УЗБЕКИСТАН	1064	1010.2	T				UZ	УЗБЕКИСТАН	0	1.7
UA	УКРАИНА	8	13.0	AB	АБХАЗИЯ	228	872.2	RH	ФИЛИППИНЫ	547	418.1
FR	ФРАНЦИЯ	117	1326.7	AU	АВСТРАЛИЯ	32	208.4	CL	ЧИЛИ	121	103.1
CZ	ЧЕШСКАЯ РЕСПУБЛИКА	74	62.2	AZ	АЗЕРБАЙДЖАН	6009	23724.8	EC	ЭКВАДОР	5321	4215.5
CL	ЧИЛИ	16	194.6	VN	ВЬЕТНАМ	23	120.8	ZA	ЮЖНАЯ АФРИКА	1657	1395.8
000	прочие	12	54.0	DE	ГЕРМАНИЯ	87	788.1	000	прочие	196	281.7
Всего		23276	26453.5	GE	ГРУЗИЯ	7	32.3	Всего		65122	74882.8
Страны дальнего зарубежья		22019	25180.5	IR	ИРАН, ИСЛАМСКАЯ РЕСПУБЛИКА	7836	50021.0	Страны дальнего зарубежья		65119	74876.6
Страны СНГ		1257	1273.0	ES	ИСПАНИЯ	388	2209.3	Страны СНГ		4	6.2
<b>07.13</b> ОВОЩИ БОБОВЫЕ СУШЕНЫЕ, ЛУЩЕНЫЕ, ОЧИЩЕННЫЕ ОТ СЕМЕННОЙ КОЖУРЫ ИЛИ НЕОЧИЩЕННЫЕ, КОЛОТЫЕ ИЛИ НЕКОЛОТЫЕ				<b>08.03</b> БАНАНЫ, ВКЛЮЧАЯ ПЛАНТАЙНЫ, СВЕЖИЕ ИЛИ СУШЕНЫЕ				<b>08.05</b> ЦИТРУСОВЫЕ ПЛОДЫ, СВЕЖИЕ ИЛИ СУШЕНЫЕ			
T				T				T			
AZ	АЗЕРБАЙДЖАН	45	22.4	AV	АБХАЗИЯ	228	872.2	AB	АБХАЗИЯ	10002	4430.2
HU	ВЕНГРИЯ	518	639.9	AU	АВСТРАЛИЯ	32	208.4	AU	АВСТРАЛИЯ	1334	1204.6
DE	ГЕРМАНИЯ	369	723.0	AZ	АЗЕРБАЙДЖАН	6009	23724.8	AZ	АЗЕРБАЙДЖАН	11774	5750.2
EG	ЕГИПЕТ	107	83.8	VN	ВЬЕТНАМ	23	120.8	AR	АРГЕНТИНА	108187	85899.0
IT	ИТАЛИЯ	34	76.4	DE	ГЕРМАНИЯ	87	788.1	BR	БРАЗИЛИЯ	4133	3365.2
KZ	КАЗАХСТАН	628	420.6	GE	ГРУЗИЯ	7	32.3	VN	ВЬЕТНАМ	135	224.4
CA	КАНАДА	8455	5695.3	IR	ИРАН, ИСЛАМСКАЯ РЕСПУБЛИКА	7836	50021.0	HN	ГОНДУРАС	88	72.2
KG	КИРГИЗИЯ	5536	3320.4	ES	ИСПАНИЯ	388	2209.3	GR	ГРЕЦИЯ	2782	2643.2
CN	КИТАЙ	9086	6191.4	KG	КИРГИЗИЯ	3	8.3	GE	ГРУЗИЯ	897	375.1
MM	МЬЯНМА	660	640.0	CN	КИТАЙ	600	4308.3	EG	ЕГИПЕТ	130585	110405.2
NL	НИДЕРЛАНДЫ	45	76.6	LT	ЛИТВА	33	224.8	ZW	ЗИМБАБВЕ	1378	1084.2
PE	ПЕРУ	69	67.7	MD	МОЛДОВА, РЕСПУБЛИКА	12	45.0	IL	ИЗРАИЛЬ	42167	31618.5
PL	ПОЛЬША	71	205.3	PL	ПОЛЬША	263	755.2	IR	ИРАН, ИСЛАМСКАЯ РЕСПУБЛИКА	788	604.5
GB	СОЕДИНЕННОЕ КОРОЛЕВСТВО	34	81.7	SK	СЛОВАКИЯ	171	1194.2	ES	ИСПАНИЯ	56451	44911.7
US	СОЕДИНЕННЫЕ ШТАТЫ	1413	971.7	US	СОЕДИНЕННЫЕ ШТАТЫ	15816	85273.7	IT	ИТАЛИЯ	8146	7854.3
TJ	ТАДЖИКИСТАН	13040	6332.5	TJ	ТАДЖИКИСТАН	3892	12081.6	KZ	КАЗАХСТАН	102	82.4
TR	ТУРЦИЯ	338	427.2	TR	ТУРЦИЯ	2958	15533.1	CY	КИПР	6349	4999.2
UZ	УЗБЕКИСТАН	2299	1638.2	UZ	УЗБЕКИСТАН	2148	7066.5	CN	КИТАЙ	115126	89115.8
UA	УКРАИНА	567	376.3	UA	УКРАИНА	13657	38278.4	KR	КОРЕЯ, РЕСПУБЛИКА	1321	833.1
FR	ФРАНЦИЯ	77	140.4	CL	ЧИЛИ	197	1206.6	MA	МАРОККО	216905	191082.7
CZ	ЧЕШСКАЯ РЕСПУБЛИКА	365	350.1	000	прочие	35	253.7	MX	МЕКСИКА	1565	1142.4
ET	ЭФИОПИЯ	305	262.9	Всего		54395	244206.3	MZ	МОЗАМБИК	77	65.9
000	прочие	210	238.7	Страны дальнего зарубежья		28668	162969.4	NL	НИДЕРЛАНДЫ	97	83.3
Всего		44271	28982.6	Страны СНГ		25728	81236.9	PK	ПАКИСТАН	43477	39721.7
Страны дальнего зарубежья		22156	16872.2	<b>08.03</b> БАНАНЫ, ВКЛЮЧАЯ ПЛАНТАЙНЫ, СВЕЖИЕ ИЛИ СУШЕНЫЕ				PE	ПЕРУ	995	869.0
Страны СНГ		22116	12110.4	T				SZ	СВАЗИЛЕНД	794	617.5
				VN	ВЬЕТНАМ	262	347.4	SY	СИРИЙСКАЯ АРАБСКАЯ РЕСПУБЛИКА	1214	1059.5
				CN	КИТАЙ	4052	2564.4	US	СОЕДИНЕННЫЕ ШТАТЫ	3902	2944.3
				CO	КОЛУМБИЯ	5212	3441.2	TJ	ТАДЖИКИСТАН	1	2.6
				CR	КОСТА-РИКА	32617	21443.2	TH	ТАИЛАНД	54	279.6
				MX	МЕКСИКА	2559	1720.9	TR	ТУРЦИЯ	365170	266039.8
				PA	ПАНАМА	384	378.3	UZ	УЗБЕКИСТАН	20	37.8
				SR	СУРИНАМ	78	74.9	UY	УРУГВАЙ	8982	7862.9
				RH	ФИЛИППИНЫ	24515	16119.0	HR	ХОРВАТИЯ	1068	853.0
				EC	ЭКВАДОР	911208	584342.9	ME	ЧЕРНОГОРИЯ	94	91.6
				000	прочие	7	15.1	CL	ЧИЛИ	189	149.4
				Всего		980896	630447.3	ZA	ЮЖНАЯ АФРИКА	133521	109387.2
				Страны дальнего зарубежья		980896	630447.3	JP	ЯПОНИЯ	10	149.8
								000	прочие	130	110.2

Код и наименование страны контрагента	Ед. измерения	Импорт		Код и наименование страны контрагента	Ед. измерения	Импорт		Код и наименование страны контрагента	Ед. измерения	Импорт	
		количество	стоимость			количество	стоимость			количество	стоимость
Всего		1280011	1018023.0	HU ВЕНГРИЯ		8240	4220.7	VN ВЬЕТНАМ		40	154.8
Страны дальнего зарубежья		1267217	1011774.9	DE ГЕРМАНИЯ		17931	10285.1	GR ГРЕЦИЯ		24429	27089.7
Страны СНГ		12794	6248.1	GR ГРЕЦИЯ		2773	1565.7	EG ЕГИПЕТ		15072	13461.8
<b>08.06</b>				ES ИСПАНИЯ		13266	11033.1	IL ИЗРАИЛЬ		5960	5409.5
ВИНОГРАД, СВЕЖИЙ ИЛИ СУШЕНЫЙ				IT ИТАЛИЯ		48656	28133.8	IN ИНДИЯ		145	119.0
T				KZ КАЗАХСТАН		2244	1724.1	IR ИРАН, ИСЛАМСКАЯ РЕСПУБЛИКА		5836	4416.7
AU АВСТРАЛИЯ		740	1013.1	KG КИРГИЗИЯ		10825	9382.2	ES ИСПАНИЯ		9206	11359.5
AZ АЗЕРБАЙДЖАН		79	49.4	CN КИТАЙ		205150	108397.1	IT ИТАЛИЯ		25706	21002.2
AR АРГЕНТИНА		9793	13414.7	KR КОРЕЯ, РЕСПУБЛИКА		122	148.4	KZ КАЗАХСТАН		142	131.0
AM АРМЕНИЯ		3461	2371.4	MD МОЛДОВА, РЕСПУБЛИКА		136594	49317.5	KG КИРГИЗИЯ		11942	13495.9
AF АФГАНИСТАН		10533	13925.6	NL НИДЕРЛАНДЫ		52150	42055.2	CN КИТАЙ		2266	2903.5
BA БОСНИЯ И ГЕРЦЕГОВИНА		37	58.8	NZ НОВАЯ ЗЕЛАНДИЯ		4141	2433.3	CO КОЛУМБИЯ		224	326.1
BR БРАЗИЛИЯ		600	1007.9	PL ПОЛЬША		348827	194541.9	KR КОРЕЯ, РЕСПУБЛИКА		14	62.3
DE ГЕРМАНИЯ		23	95.1	PT ПОРТУГАЛИЯ		8734	8230.1	MY МАЛАЙЗИЯ		71	94.1
GR ГРЕЦИЯ		645	998.8	RS СЕРБИЯ		31885	17064.1	MA МАРОККО		80	71.0
EG ЕГИПЕТ		4958	6730.8	SK СЛОВАКИЯ		291	161.8	MX МЕКСИКА		212	569.4
IL ИЗРАИЛЬ		782	1064.7	SI СЛОВЕНИЯ		637	330.5	NL НИДЕРЛАНДЫ		1687	3634.2
IN ИНДИЯ		42	64.4	US СОЕДИНЕННЫЕ ШТАТЫ		19249	11982.3	NZ НОВАЯ ЗЕЛАНДИЯ		858	831.4
JO ИОРДАНИЯ		220	301.5	TJ ТАДЖИКИСТАН		69	54.6	PE ПЕРУ		954	855.7
IR ИРАН, ИСЛАМСКАЯ РЕСПУБЛИКА		22359	34299.3	TM ТУРКМЕНИЯ		430	202.0	PL ПОЛЬША		6436	12532.3
ES ИСПАНИЯ		1937	2878.4	TR ТУРЦИЯ		1400	909.0	PT ПОРТУГАЛИЯ		134	280.0
IT ИТАЛИЯ		21766	33632.3	UZ УЗБЕКИСТАН		3052	2438.0	МК РЕСПУБЛИКА МАКЕДОНИЯ		209	229.1
KZ КАЗАХСТАН		494	649.4	UA УКРАИНА		57629	24437.9	RS СЕРБИЯ		962	2037.4
KG КИРГИЗИЯ		29881	36374.1	UY УРУГВАЙ		102	52.9	SK СЛОВАКИЯ		91	178.2
CN КИТАЙ		17891	24110.5	FR ФРАНЦИЯ		44676	26263.7	US СОЕДИНЕННЫЕ ШТАТЫ		1517	1604.5
LV ЛИВАН		85	115.3	CZ ЧЕШСКАЯ РЕСПУБЛИКА		892	557.5	TJ ТАДЖИКИСТАН		3601	3143.0
LT ЛИТВА		112	207.9	CL ЧИЛИ		38004	20820.9	TH ТАИЛАНД		50	197.9
MA МАРОККО		142	204.9	ZA ЮЖНАЯ АФРИКА		23427	16371.4	TR ТУРЦИЯ		31103	43603.5
MD МОЛДОВА, РЕСПУБЛИКА		20549	15555.0	JP ЯПОНИЯ		34	82.1	UZ УЗБЕКИСТАН		50216	39204.7
NA НАМИБИЯ		2047	2953.4	000 прочие		201	119.0	UA УКРАИНА		0	0.0
NL НИДЕРЛАНДЫ		59	83.5	Всего		1421674	813355.5	FR ФРАНЦИЯ		88	71.4
PE ПЕРУ		4861	6725.5	Страны дальнего зарубежья		1125971	693469.6	CZ ЧЕШСКАЯ РЕСПУБЛИКА		48	78.1
МК РЕСПУБЛИКА МАКЕДОНИЯ		230	333.0	Страны СНГ		295704	119885.9	CL ЧИЛИ		16046	12098.9
RS СЕРБИЯ		42	65.0	<b>08.09</b>				ZA ЮЖНАЯ АФРИКА		201	221.0
US СОЕДИНЕННЫЕ ШТАТЫ		3254	4512.9	АБРИКОСЫ, ВИШНЯ И ЧЕРЕШНЯ, ПЕРСИКИ (ВКЛЮЧАЯ НЕКТАРИНЫ), СЛИВЫ И ТЕРН, СВЕЖИЕ				JP ЯПОНИЯ		2	53.2
TJ ТАДЖИКИСТАН		10881	10286.8	T				000 прочие		203	250.9
TM ТУРКМЕНИЯ		1276	741.7	AU АВСТРАЛИЯ		144	473.0	Всего		316500	284644.8
TR ТУРЦИЯ		131773	183151.5	AZ АЗЕРБАЙДЖАН		11647	7865.6	Страны дальнего зарубежья		151839	169587.5
UZ УЗБЕКИСТАН		89899	71908.4	AR АРГЕНТИНА		534	451.8	Страны СНГ		164661	115057.3
UA УКРАИНА		188	216.9	AM АРМЕНИЯ		9268	4793.1	<b>08.11</b>			
CL ЧИЛИ		40559	56634.8	BE БЕЛЬГИЯ		186	153.0	ФРУКТЫ И ОРЕХИ, ПОДВЕРГНУТЫЕ ИЛИ НЕ ПОДВЕРГНУТЫЕ ТЕПЛОЙ ОБРАБОТКЕ В КИПЯЩЕЙ ВОДЕ ИЛИ НА ПАРУ, ЗАМОРОЖЕННЫЕ, С ДОБАВЛЕНИЕМ ИЛИ БЕЗ ДОБАВЛЕНИЯ САХАРА ИЛИ ДРУГИХ ПОДСЛАЩИВАЮЩИХ ВЕЩЕСТВ			
ZA ЮЖНАЯ АФРИКА		11654	16424.6	BG БОЛГАРИЯ		463	560.4	T			
000 прочие		106	197.7	BA БОСНИЯ И ГЕРЦЕГОВИНА		1304	804.5	AR АРГЕНТИНА		74	64.8
Всего		4433963	543359.0	HU ВЕНГРИЯ		10775	12510.1	AM АРМЕНИЯ		27	58.1
Страны дальнего зарубежья		287254	405205.9	IR ИРАН, ИСЛАМСКАЯ РЕСПУБЛИКА		30160	26836.1	BE БЕЛЬГИЯ		4104	3378.4
Страны СНГ		156709	138153.1	IL ИЗРАИЛЬ		1187	898.7	HU ВЕНГРИЯ		144	222.1
<b>08.07</b>				JO ИОРДАНИЯ		96	65.0	VN ВЬЕТНАМ		111	83.0
ДЫНИ (ВКЛЮЧАЯ АРБУЗЫ) И ПАПАЙЯ, СВЕЖИЕ				IR ИРАН, ИСЛАМСКАЯ РЕСПУБЛИКА		1009	1238.1	DE ГЕРМАНИЯ		62	201.2
T				ES ИСПАНИЯ		66493	55554.6	GR ГРЕЦИЯ		576	519.6
AZ АЗЕРБАЙДЖАН		604	209.2	IT ИТАЛИЯ		22455	18119.7	EG ЕГИПЕТ		72	78.5
BR БРАЗИЛИЯ		2069	2946.6	KZ КАЗАХСТАН		1612	2070.2	IT ИТАЛИЯ		117	151.2
HU ВЕНГРИЯ		372	189.6	KG КИРГИЗИЯ		44114	80258.1	SA КАНАДА		20	64.1
HN ГОНДУРАС		123	191.6	CN КИТАЙ		12554	11944.0	KG КИРГИЗИЯ		2	3.9
EG ЕГИПЕТ		601	560.2	MT МАЛЬТА		165	143.1	CN КИТАЙ		12067	11279.4
IL ИЗРАИЛЬ		106	100.4	MD МОЛДОВА, РЕСПУБЛИКА		10959	6807.1	CO КОЛУМБИЯ		35	101.5
IR ИРАН, ИСЛАМСКАЯ РЕСПУБЛИКА		327	270.0	NZ НОВАЯ ЗЕЛАНДИЯ		32	114.9	LT ЛИТВА		313	234.8
ES ИСПАНИЯ		1569	1643.2	PL ПОЛЬША		23882	24740.3	MX МЕКСИКА		85	270.1
IT ИТАЛИЯ		298	297.6	МК РЕСПУБЛИКА МАКЕДОНИЯ		1799	1571.7	NL НИДЕРЛАНДЫ		511	399.8
KZ КАЗАХСТАН		140895	78246.1	RO РУМАНИЯ		2567	2902.3	PL ПОЛЬША		32076	22927.3
KG КИРГИЗИЯ		8734	5209.5	RS СЕРБИЯ		25022	20272.6	RS СЕРБИЯ		1256	1511.8
CN КИТАЙ		4514	4169.4	SU СИРИЙСКАЯ АРАБСКАЯ РЕСПУБЛИКА		2691	3589.9	TR ТУРЦИЯ		33	70.7
CR КОСТА-РИКА		711	981.2	SK СЛОВАКИЯ		58	71.0	UZ УЗБЕКИСТАН		171	115.3
PA ПАНАМА		125	170.2	US СОЕДИНЕННЫЕ ШТАТЫ		231	520.5	UA УКРАИНА		40	37.4
PE ПЕРУ		50	67.9	TJ ТАДЖИКИСТАН		1766	2572.6	FR ФРАНЦИЯ		90	118.6
TJ ТАДЖИКИСТАН		3313	2255.4	TM ТУРКМЕНИЯ		1	3.0	CL ЧИЛИ		237	391.0
TH ТАИЛАНД		60	258.7	TR ТУРЦИЯ		41200	41609.4	EE ЭСТОНИЯ		136	97.9
TM ТУРКМЕНИЯ		100	78.4	UZ УЗБЕКИСТАН		33008	38719.3	000 прочие		46	61.2
TR ТУРЦИЯ		636	573.1	UA УКРАИНА		1902	2359.9	Всего		52406	42441.7
UZ УЗБЕКИСТАН		50481	28370.5	FR ФРАНЦИЯ		4408	3086.4	Страны дальнего зарубежья		52167	42227.1
UA УКРАИНА		127	38.0	CZ ЧЕШСКАЯ РЕСПУБЛИКА		201	234.1	Страны СНГ		240	214.6
000 прочие		156	184.1	CL ЧИЛИ		2996	3025.6	<b>08.12</b>			
Всего		215972	127010.8	ZA ЮЖНАЯ АФРИКА		854	770.3	ФРУКТЫ И ОРЕХИ, КОНСЕРВИРОВАННЫЕ ДЛЯ КРАТКОВРЕМЕННОГО ХРАНЕНИЯ (НАПРИМЕР, ДИОКСИДОМ СЕРЫ, В РАСТВОРЕ, СЕРНИСТОЙ ВОДЕ ИЛИ В ДРУГОМ ВРЕМЕННО КОНСЕРВИРУЮЩЕМ РАСТВОРЕ), НО В ТАКОМ ВИДЕ НЕПРИГОДНЫЕ ДЛЯ НЕПОСРЕДСТВЕННОГО УПОТРЕБЛЕНИЯ В ПИЩУ			
Страны дальнего зарубежья		11717	12603.6	000 прочие		207	234.9	T			
Страны СНГ		204254	114407.2	Всего		367954	377944.9	LT ЛИТВА		1524	366.0
<b>08.08</b>				Страны дальнего зарубежья		253676	232496.0	000 прочие		8	8.2
ЯБЛОКИ, ГРУШИ И АЙВА, СВЕЖИЕ				Страны СНГ		114278	145448.9	<b>08.10</b>			
T				ПРОЧИЕ ФРУКТЫ, СВЕЖИЕ				T			
AU АВСТРАЛИЯ		120	83.0	AZ АЗЕРБАЙДЖАН		98704	59039.0	AR АРГЕНТИНА		84	125.4
AT АВСТРИЯ		544	287.8	AR АРГЕНТИНА		84	125.4	AM АРМЕНИЯ		55	43.7
AZ АЗЕРБАЙДЖАН		84858	32326.7	BE БЕЛЬГИЯ		1836	3595.7	BR БРАЗИЛИЯ		68	69.0
AR АРГЕНТИНА		140834	96620.5	ВР БРАЗИЛИЯ		68	69.0				
AM АРМЕНИЯ		3	2.9								
BE БЕЛЬГИЯ		109887	88646.9								
BA БОСНИЯ И ГЕРЦЕГОВИНА		1955	1113.0								
BR БРАЗИЛИЯ		1842	958.8								

Продолжение табл. 15

Код и наименование страны контрагента	Ед. измерения	Импорт		Код и наименование страны контрагента	Ед. измерения	Импорт		Код и наименование страны контрагента	Ед. измерения	Импорт	
		количество	стоимость			количество	стоимость			количество	стоимость
Всего		1532	374.2	NI НИКАРАГУА		708	2253.0	ID ИНДОНЕЗИЯ		890	1783.9
Страны дальнего зарубежья		1532	374.2	PG ПАПУА-НОВАЯ ГВИНЕЯ		673	1920.5	ES ИСПАНИЯ		56	134.2
<b>08.13</b>				PE ПЕРУ		1111	3478.7	KG КИРГИЗИЯ		154	83.7
ФРУКТЫ СУШЕНЫЕ, КРОМЕ ПЛОДОВ				PL ПОЛЬША		190	754.2	CN КИТАЙ		2361	4735.4
ТОВАРНЫХ ПОЗИЦИЙ 0801 - 0806; СМЕСИ				PT ПОРТУГАЛИЯ		19	114.4	MX МЕКСИКА		629	1785.7
ОРЕХОВ ИЛИ СУШЕНЫХ ПЛОДОВ ДАННОЙ				RW РУАНДА		131	382.7	NL НИДЕРЛАНДЫ		45	178.5
ГРУППЫ				GB СОЕДИНЕННОЕ КОРОЛЕВСТВО		28	291.4	PE ПЕРУ		447	661.1
T				US СОЕДИНЕННЫЕ ШТАТЫ		11	128.7	PL ПОЛЬША		835	3348.7
AZ АЗЕРБАЙДЖАН		52	69.0	TZ ТАНЗАНИЯ, ОБЪЕДИНЕННАЯ РЕСПУБЛИКА		2547	6626.8	RS СЕРБИЯ		9	51.8
AR АРГЕНТИНА		5966	12711.5	UG УГАНДА		2759	5205.9	TJ ТАДЖИКИСТАН		332	219.6
AM АРМЕНИЯ		1	6.8	UA УКРАИНА		41	265.0	TR ТУРЦИЯ		20	71.3
BG БОЛГАРИЯ		97	257.8	FI ФИНЛЯНДИЯ		2681	12798.0	UZ УЗБЕКИСТАН		949	732.0
DE ГЕРМАНИЯ		417	2572.0	FR ФРАНЦИЯ		860	4848.0	UA УКРАИНА		38	100.6
IR ИРАН, ИСЛАМСКАЯ РЕСПУБЛИКА		105	262.9	CZ ЧЕШСКАЯ РЕСПУБЛИКА		7	66.1	FR ФРАНЦИЯ		16	76.7
KZ КАЗАХСТАН		32	44.8	CH ШВЕЙЦАРИЯ		228	9245.0	SE ШВЕЦИЯ		12	57.7
KG КИРГИЗИЯ		327	536.1	SE ШВЕЦИЯ		70	442.8	EE ЭСТОНИЯ		44	205.5
CN КИТАЙ		482	1362.2	EC ЭКВАДОР		7	82.7	ZA ЮЖНАЯ АФРИКА		319	526.5
LT ЛИТВА		123	402.2	ET ЭФИОПИЯ		1884	5176.4	000 прочие		39	163.7
MD МОЛДОВА, РЕСПУБЛИКА		2674	3623.8	JM ЯМАЙКА		1	52.0	Всего		15724	30300.1
RS СЕРБИЯ		1506	3722.4	JP ЯПОНИЯ		30	126.7	Страны дальнего зарубежья		14252	29164.1
US СОЕДИНЕННЫЕ ШТАТЫ		1907	4305.3	000 прочие		39	147.9	Страны СНГ		1472	1135.9
TJ ТАДЖИКИСТАН		74853	90625.3	Всего		89258	246516.4	<b>09.05</b>			
TH ТАИЛАНД		68	251.0	Страны дальнего зарубежья		88808	244686.1	ВАНИЛЬ			
TR ТУРЦИЯ		13936	31612.2	Страны СНГ		449	1830.3	T			
UZ УЗБЕКИСТАН		8959	11727.7	<b>09.02</b>				MG МАДАГАСКАР		1	51.4
UA УКРАИНА		2919	3991.9	ЧАЙ СО ВКУСО-АРОМАТИЧЕСКИМИ ДОБАВКАМИ ИЛИ БЕЗ НИХ				000 прочие		1	55.5
CL ЧИЛИ		5391	12970.9	T				Всего		2	106.9
LK ШРИ-ЛАНКА		17	108.8	AB АБХАЗИЯ		246	172.5	Страны дальнего зарубежья		2	106.9
000 прочие		38	165.3	AT АВСТРИЯ		64	610.2	<b>09.06</b>			
Всего		119868	181329.8	AZ АЗЕРБАЙДЖАН		2387	4614.9	КОРИЦА И ЦВЕТКИ КОРИЧНОГО ДЕРЕВА			
Страны дальнего зарубежья		30051	70704.4	AR АРГЕНТИНА		653	875.1	T			
Страны СНГ		89817	110625.4	HU ВЕНГРИЯ		64	392.2	AT АВСТРИЯ		31	109.6
<b>08.14</b>				VN ВЬЕТНАМ		20099	27619.8	VN ВЬЕТНАМ		433	270.1
КОЖУРА ЦИТРУСОВЫХ ПЛОДОВ ИЛИ КОРКИ				DE ГЕРМАНИЯ		1540	8162.5	ID ИНДОНЕЗИЯ		221	203.2
ДЫНЬ (ВКЛЮЧАЯ КОРКИ АРБУЗОВ), СВЕЖИЕ,				GE ГРУЗИЯ		20	15.6	PL ПОЛЬША		42	159.7
МОРОЖ., СУШЕНЫЕ ИЛИ КОНСЕРВИР. ДЛЯ				IN ИНДИЯ		45788	113259.9	000 прочие		18	56.3
КРАТК. ХРАН. В РАССОЛЕ, СЕРНИСТОЙ ВОДЕ				ID ИНДОНЕЗИЯ		18462	36245.5	Всего		744	799.0
ИЛИ В ДР.ВРЕМЕННО КОНСЕРВИРУЮЩЕМ				IR ИРАН, ИСЛАМСКАЯ РЕСПУБЛИКА		135	260.1	Страны дальнего зарубежья		744	799.0
РАСТВОРЕ				KZ КАЗАХСТАН		2	14.7	<b>09.07</b>			
T				KE КЕНИЯ		15033	40595.0	ГВОЗДИКА (ЦЕЛЫЕ ПЛОДЫ, ЦВЕТКИ И ЦВЕТОНОЖКИ)			
DE ГЕРМАНИЯ		59	249.1	CN КИТАЙ		18609	36456.5	T			
ES ИСПАНИЯ		44	203.9	LT ЛИТВА		5	102.5	AT АВСТРИЯ		7	56.6
TR ТУРЦИЯ		17	60.6	MW МАЛАВИ		636	1407.0	BR БРАЗИЛИЯ		73	129.3
000 прочие		27	86.4	NL НИДЕРЛАНДЫ		92	466.6	ID ИНДОНЕЗИЯ		58	87.1
Всего		147	600.1	AE ОБЪЕДИНЕННЫЕ АРАБСКИЕ ЭМИРАТЫ		1465	6145.6	KM КОМОРЫ		46	98.4
Страны дальнего зарубежья		147	600.1	PG ПАПУА-НОВАЯ ГВИНЕЯ		1998	2957.1	MG МАДАГАСКАР		118	275.2
<b>09.01</b>				PL ПОЛЬША		165	1119.0	PL ПОЛЬША		38	121.7
КОФЕ, ЖАРЕННЫЙ ИЛИ НЕЖАРЕННЫЙ, С				GB СОЕДИНЕННОЕ КОРОЛЕВСТВО		230	2472.1	UA УКРАИНА		0	0.5
КОФЕИНОМ ИЛИ БЕЗ КОФЕИНА; КОФЕЙНАЯ				US СОЕДИНЕННЫЕ ШТАТЫ		10	126.5	000 прочие		15	63.2
ШЕЛУХА И ОБОЛОЧКИ ЗЕРЕН КОФЕ;				TZ ТАНЗАНИЯ, ОБЪЕДИНЕННАЯ РЕСПУБЛИКА		69	186.5	Всего		354	831.9
ЗАМЕНИТЕЛИ КОФЕ, СОДЕРЖАЩИЕ КОФЕ В				FI ФИНЛЯНДИЯ		29	61.6	Страны дальнего зарубежья		354	831.5
ЛЮБОЙ ПРОПОРЦИИ				FR ФРАНЦИЯ		36	329.8	Страны СНГ		0	0.5
T				LK ШРИ-ЛАНКА		54257	215105.9	<b>09.08</b>			
AT АВСТРИЯ		189	1562.5	JP ЯПОНИЯ		13	483.5	МУСКАТНЫЙ ОРЕХ, МАЦИС И КАРДАМОН			
AM АРМЕНИЯ		408	1565.3	000 прочие		20	134.4	T			
BE БЕЛЬГИЯ		189	1539.0	Всего		182149	500446.9	AT АВСТРИЯ		10	111.9
BG БОЛГАРИЯ		147	859.2	Страны дальнего зарубежья		179740	495801.7	GT ГВАТЕМАЛА		37	311.9
BO БОЛИВИЯ, МНОГОНАЦИОНАЛ. ГОСУДАРСТВО		157	426.0	Страны СНГ		2409	4645.2	ID ИНДОНЕЗИЯ		168	794.4
BR БРАЗИЛИЯ		20969	52749.5	<b>09.03</b>				ES ИСПАНИЯ		7	52.2
BI БУРУНДИ		257	715.9	МАТЕ (ПАРАГВАЙСКИЙ ЧАЙ)				PL ПОЛЬША		7	74.1
HU ВЕНГРИЯ		173	918.1	T				000 прочие		13	106.2
VN ВЬЕТНАМ		20601	37052.6	AR АРГЕНТИНА		85	142.8	Всего		242	1450.6
GT ГВАТЕМАЛА		658	2274.6	BR БРАЗИЛИЯ		86	150.7	Страны дальнего зарубежья		242	1450.6
GN ГВИНЕЯ		115	291.1	DE ГЕРМАНИЯ		37	59.2	<b>09.09</b>			
DE ГЕРМАНИЯ		832	5327.1	000 прочие		0	1.1	СЕМЕНА АНИСА, БАДЬЯНА, ФЕНХЕЛЯ,			
HN ГОНДУРАС		1612	4627.7	Всего		208	353.7	КОРИАНДРА, ТМИНА РИМСКОГО, ИЛИ ТМИНА			
DK ДАНИЯ		31	223.6	Страны дальнего зарубежья		208	353.7	ВОЛОШКОГО, ИЛИ ТМИНА; ЯГОДЫ			
DO ДОМИНИКАНСКАЯ РЕСПУБЛИКА		19	111.6	<b>09.04</b>				МОЖЖЕВЬЕЛЬНИКА			
ZM ЗАМБИЯ		37	114.3	ПЕРЕЦ РОДА PIPER; ПЛОДЫ РОДА CAPSICUM				T			
ID ИНДИЯ		1252	3007.0	ИЛИ РОДА RИМЕНТА, СУШЕНЫЕ, ДРОБЛЕННЫЕ				AM АРМЕНИЯ		1	0.8
ID ИНДОНЕЗИЯ		19057	31452.3	ИЛИ МОЛОТЫЕ				DE ГЕРМАНИЯ		18	96.6
ES ИСПАНИЯ		30	229.0	T				EG ЕГИПЕТ		237	363.0
IT ИТАЛИЯ		3650	29618.0	AT АВСТРИЯ		617	2610.1	IN ИНДИЯ		134	227.1
YE ЙЕМЕН		10	134.7	BR БРАЗИЛИЯ		180	513.8	CA КАНАДА		33	84.1
CM КАМЕРУН		712	1884.2	VN ВЬЕТНАМ		5504	10011.2	CN КИТАЙ		33	51.2
KE КЕНИЯ		188	735.9	GT ГВАТЕМАЛА		20	58.8	PL ПОЛЬША		253	609.5
CN КИТАЙ		176	487.3	DE ГЕРМАНИЯ		56	141.8	MK РЕСПУБЛИКА МАКЕДОНИЯ		28	69.1
CO КОЛУМБИЯ		2687	9246.8	IN ИНДИЯ		2154	2047.7	TR ТУРЦИЯ		52	93.4
CR КОСТА-РИКА		224	782.1	<b>09.05</b>				UZ УЗБЕКИСТАН		5	2.3
CU КУБА		47	302.6	ПЕРЕЦ РОДА PIPER; ПЛОДЫ РОДА CAPSICUM				UA УКРАИНА		35	41.5
LV ЛАТВИЯ		60	277.4	ИЛИ РОДА RИМЕНТА, СУШЕНЫЕ, ДРОБЛЕННЫЕ				FI ФИНЛЯНДИЯ		25	82.2
MX МЕКСИКА		448	1376.4	ИЛИ МОЛОТЫЕ				CZ ЧЕШСКАЯ РЕСПУБЛИКА		42	97.1
NL НИДЕРЛАНДЫ		298	2217.7	T							





Код и наименование страны контрагента	Ед. измерения	Импорт		Код и наименование страны контрагента	Ед. измерения	Импорт		Код и наименование страны контрагента	Ед. измерения	Импорт	
		количество	стоимость			количество	стоимость			количество	стоимость
<b>11.08</b> КРАХМАЛ; ИНУЛИН	T			<b>12.05</b> СЕМЕНА РАПСА, ИЛИ КОЛЬЗЫ, ДРОБЛЕННЫЕ ИЛИ НЕДРОБЛЕННЫЕ	T			<b>12.09</b> СЕМЕНА, ПЛОДЫ И СПОРЫ ДЛЯ ПОСЕВА	T		
AR АРГЕНТИНА		817	404.7	AT АВСТРИЯ		71	296.5	AU АВСТРАЛИЯ		1	139.6
BE БЕЛЬГИЯ		502	1761.1	HU ВЕНГРИЯ		10	62.6	BE БЕЛЬГИЯ		533	13416.8
VN ВЬЕТНАМ		4906	1122.6	DE ГЕРМАНИЯ		216	2423.5	GT ГВАТЕМАЛА		0	191.6
DE ГЕРМАНИЯ		6042	2035.7	NL НИДЕРЛАНДЫ		7	90.0	DE ГЕРМАНИЯ		1523	24303.8
DK ДАНИЯ		9387	2965.5	PL ПОЛЬША		24	131.7	DK ДАНИЯ		1820	5293.2
CN КИТАЙ		2333	909.5	UA УКРАИНА		5	2.6	IL ИЗРАИЛЬ		0	125.3
LV ЛАТВИЯ		580	178.8	FR ФРАНЦИЯ		123	1483.0	JO ИОРДАНИЯ		1	102.9
LT ЛИТВА		11125	5168.3	SE ШВЕЦИЯ		8	56.3	IT ИТАЛИЯ		411	11182.3
NL НИДЕРЛАНДЫ		2766	1364.0	000 прочие		5	25.9	KZ КАЗАХСТАН		3	2.9
PL ПОЛЬША		3942	1390.1	Всего		469	4572.1	CA КАНАДА		54	254.6
TH ТАИЛАНД		8549	2922.4	Страны дальнего зарубежья		464	4569.4	KG КИРГИЗИЯ		47	70.8
UA УКРАИНА		5952	1777.4	Страны СНГ		5	2.6	CN КИТАЙ		524	3936.4
FI ФИНЛЯНДИЯ		83	99.2	<b>12.06</b> СЕМЕНА ПОДСОЛНЕЧНИКА, ДРОБЛЕННЫЕ ИЛИ НЕДРОБЛЕННЫЕ	T			LT ЛИТВА		16	219.0
FR ФРАНЦИЯ		8001	3021.2	AR АРГЕНТИНА		477	2717.1	MD МОЛДОВА, РЕСПУБЛИКА		36	232.1
000 прочие		127	57.4	BG БОЛГАРИЯ		90	873.5	NL НИДЕРЛАНДЫ		595	29008.3
Всего		65111	25177.8	HU ВЕНГРИЯ		321	2039.4	NZ НОВАЯ ЗЕЛАНДИЯ		29	352.0
Страны дальнего зарубежья		59159	23400.4	DE ГЕРМАНИЯ		19	127.3	PE ПЕРУ		0	91.0
Страны СНГ		5952	1777.4	ES ИСПАНИЯ		310	2583.0	PL ПОЛЬША		75	1342.2
<b>11.09</b> КЛЕЙКОВИНА ПШЕНИЧНАЯ, СУХАЯ ИЛИ СЫРАЯ	T			IT ИТАЛИЯ		249	2221.9	RS СЕРБИЯ		18	328.7
KZ КАЗАХСТАН		1736	1952.9	KZ КАЗАХСТАН		111	106.5	GB СОЕДИНЕННОЕ КОРОЛЕВСТВО		19	885.2
CN КИТАЙ		1352	964.9	MD МОЛДОВА, РЕСПУБЛИКА		580	2244.5	US СОЕДИНЕННЫЕ ШТАТЫ		606	3803.1
FR ФРАНЦИЯ		187	400.8	PT ПОРТУГАЛИЯ		30	236.6	TH ТАИЛАНД		1	650.4
000 прочие		37	29.0	RO РУМЫНИЯ		529	4640.9	TZ ТАНЗАНИЯ, ОБЪЕДИНЕННАЯ РЕСПУБЛИКА		0	268.0
Всего		3312	3347.7	RS СЕРБИЯ		183	1521.5	TR ТУРЦИЯ		7	491.4
Страны дальнего зарубежья		1576	1394.8	SK СЛОВАКИЯ		64	124.4	UZ УЗБЕКИСТАН		9	37.4
Страны СНГ		1736	1952.9	US СОЕДИНЕННЫЕ ШТАТЫ		3397	28070.1	UA УКРАИНА		897	1124.0
<b>12.01</b> СОЕВЫЕ БОБЫ, ДРОБЛЕННЫЕ ИЛИ НЕДРОБЛЕННЫЕ	T			TJ ТАДЖИКИСТАН		125	102.8	FR ФРАНЦИЯ		1283	26924.0
AT АВСТРИЯ		67	91.8	TR ТУРЦИЯ		4078	16745.2	CZ ЧЕШСКАЯ РЕСПУБЛИКА		272	1513.8
BR БРАЗИЛИЯ		369571	182522.6	UZ УЗБЕКИСТАН		184	162.1	CL ЧИЛИ		2	1539.8
CA КАНАДА		66692	32115.9	UA УКРАИНА		946	1707.5	ZA ЮЖНАЯ АФРИКА		0	57.0
MD МОЛДОВА, РЕСПУБЛИКА		1081	529.8	FR ФРАНЦИЯ		945	12365.9	JP ЯПОНИЯ		2	288.0
PY ПАРАГВАЙ		405760	175836.4	HR ХОРВАТИЯ		87	774.7	000 прочие		15	144.1
US СОЕДИНЕННЫЕ ШТАТЫ		76970	33019.9	CL ЧИЛИ		95	1413.3	Всего		8799	128319.6
TJ ТАДЖИКИСТАН		9	4.3	000 прочие		9	27.7	Страны дальнего зарубежья		7807	126852.4
UZ УЗБЕКИСТАН		1	0.3	Всего		13035	81033.5	Страны СНГ		992	1467.2
UA УКРАИНА		11631	5225.3	Страны дальнего зарубежья		10883	76482.4	<b>12.10</b> ШИШКИ ХМЕЛЯ, СВЕЖИЕ ИЛИ СУШЕНЫЕ, ДРОБЛЕННЫЕ ИЛИ НЕДРОБЛЕННЫЕ, В ПОРОШКООБРАЗНОМ ВИДЕ ИЛИ В ВИДЕ ГРАНУЛ; ЛУПУЛИН	T		
UY УРУГВАЙ		27498	13501.7	Страны СНГ		2152	4551.1	DE ГЕРМАНИЯ		1478	14169.4
FR ФРАНЦИЯ		22	56.1	<b>12.07</b> СЕМЕНА И ПЛОДЫ ПРОЧИХ МАСЛИЧНЫХ КУЛЬТУР, ДРОБЛЕННЫЕ ИЛИ НЕДРОБЛЕННЫЕ	T			SI СЛОВЕНИЯ		9	87.0
000 прочие		2	5.0	AT АВСТРИЯ		55	1244.8	GB СОЕДИНЕННОЕ КОРОЛЕВСТВО		32	96.3
Всего		959304	442909.1	VN ВЬЕТНАМ		58	76.8	US СОЕДИНЕННЫЕ ШТАТЫ		160	1678.9
Страны дальнего зарубежья		946582	437149.4	GR ГРЕЦИЯ		86	252.2	UA УКРАИНА		88	95.7
Страны СНГ		12721	579.7	IN ИНДИЯ		1769	3024.0	CZ ЧЕШСКАЯ РЕСПУБЛИКА		235	1663.2
<b>12.02</b> АРАХИС, НЕЖАРЕННЫЙ ИЛИ НЕ ПРИГОТОВЛЕННЫЙ КАКИМ-ЛИБО ДРУГИМ СПОСОБОМ, ЛУЩЕНЫЙ ИЛИ НЕЛУЩЕНЫЙ, ДРОБЛЕННЫЙ ИЛИ НЕДРОБЛЕННЫЙ	T			ES ИСПАНИЯ		268	872.4	000 прочие		33	88.6
AR АРГЕНТИНА		35140	52215.5	CN КИТАЙ		4312	4029.1	Всего		2035	17879.1
BR БРАЗИЛИЯ		5818	9704.9	MX МЕКСИКА		279	775.9	Страны дальнего зарубежья		1947	17783.4
VN ВЬЕТНАМ		236	404.9	NG НИГЕРИЯ		518	804.3	Страны СНГ		88	95.7
DE ГЕРМАНИЯ		28	102.5	NL НИДЕРЛАНДЫ		290	951.3	<b>12.11</b> РАСТЕНИЯ И ИХ ЧАСТИ (ВКЛЮЧАЯ СЕМЕНА И ПЛОДЫ), ИСПОЛЬЗУЕМЫЕ В ОСНОВНОМ В ПАРФЮМЕРИИ, ФАРМАЦИИ ИЛИ ИНСЕКТИЦИДНЫХ, ФУНГИЦИДНЫХ ИЛИ АНАЛОГИЧНЫХ ЦЕЛЯХ, СВЕЖИЕ ИЛИ СУШЕНЫЕ, ЦЕЛЫЕ ИЛИ ИЗМЕЛЬЧЕННЫЕ, ДРОБЛЕННЫЕ ИЛИ МОЛОТЫЕ	T		
KZ КАЗАХСТАН		30	55.9	PK ПАКИСТАН		425	738.1	AT АВСТРИЯ		22	115.1
KG КИРГИЗИЯ		104	107.0	PL ПОЛЬША		47	109.4	AZ АЗЕРБАЙДЖАН		273	172.7
CN КИТАЙ		19958	19042.6	SD СУДАН		897	1831.3	AM АРМЕНИЯ		11	18.4
NI НИКАРАГУА		2760	5189.1	TJ ТАДЖИКИСТАН		29	38.5	AF АФГАНИСТАН		66	61.1
PY ПАРАГВАЙ		1668	2982.2	TR ТУРЦИЯ		18	73.1	BG БОЛГАРИЯ		425	1091.2
US СОЕДИНЕННЫЕ ШТАТЫ		5580	10338.2	UZ УЗБЕКИСТАН		48	84.7	DE ГЕРМАНИЯ		418	2404.7
TJ ТАДЖИКИСТАН		5575	8673.5	UA УКРАИНА		498	912.7	EG ЕГИПЕТ		2226	5847.8
UZ УЗБЕКИСТАН		6543	9662.9	CZ ЧЕШСКАЯ РЕСПУБЛИКА		3876	9429.1	IL ИЗРАИЛЬ		579	1186.7
Всего		83440	118479.1	ET ЭФИОПИЯ		22	68.1	IN ИНДИЯ		248	332.5
Страны дальнего зарубежья		71188	99979.7	000 прочие		128	189.2	ID ИНДОНЕЗИЯ		83	291.7
Страны СНГ		12252	18499.3	Всего		13715	25624.8	ES ИСПАНИЯ		9	142.0
<b>12.04</b> СЕМЕНА ЛЬНА, ДРОБЛЕННЫЕ ИЛИ НЕДРОБЛЕННЫЕ	T			Страны дальнего зарубежья		13139	24588.8	KZ КАЗАХСТАН		160	451.5
BE БЕЛЬГИЯ		341	170.6	Страны СНГ		576	1036.0	KG КИРГИЗИЯ		34	66.1
NL НИДЕРЛАНДЫ		280	835.3	<b>12.08</b> МУКА ТОНКОГО И ГРУБОГО ПОМОЛА ИЗ СЕМЯН ИЛИ ПЛОДОВ МАСЛИЧНЫХ КУЛЬТУР, КРОМЕ СЕМЯН ГОРЧИЦЫ	T			CN КИТАЙ		593	1284.6
UA УКРАИНА		26	13.2	BE БЕЛЬГИЯ		503	479.8	MD МОЛДОВА, РЕСПУБЛИКА		9	12.3
FR ФРАНЦИЯ		160	476.6	GR ГРЕЦИЯ		73	50.4	NG НИГЕРИЯ		874	1947.6
000 прочие		8	8.0	KZ КАЗАХСТАН		682	433.0	PY ПАРАГВАЙ		41	168.5
Всего		815	1503.8	CN КИТАЙ		424	233.3	PL ПОЛЬША		734	2113.7
Страны дальнего зарубежья		789	1490.6	RS СЕРБИЯ		1881	1171.4	GB СОЕДИНЕННОЕ КОРОЛЕВСТВО		5	71.4
Страны СНГ		26	13.2	UA УКРАИНА		18	22.8	SD СУДАН		112	301.3
				000 прочие		78	39.8	TJ ТАДЖИКИСТАН		33	47.9
				Всего		3659	2430.4				
				Страны дальнего зарубежья		2959	1974.7				
				Страны СНГ		700	455.7				

Код и наименование страны контрагента	Ед. измерения	Импорт		Код и наименование страны контрагента	Ед. измерения	Импорт		Код и наименование страны контрагента	Ед. измерения	Импорт	
		количество	стоимость			количество	стоимость			количество	стоимость
TM ТУРКМЕНИЯ		34	25.0					SE ШВЕЦИЯ		1941	2272.1
UZ УЗБЕКИСТАН		150	172.1					000 прочие		54	96.9
UA УКРАИНА		1453	2620.3					Всего		3501	4025.7
FR ФРАНЦИЯ		36	170.6					Страны дальнего зарубежья		3501	4025.7
LK ШРИ-ЛАНКА		25	152.3								
000 прочие		163	385.2								
Всего		8814	21654.3								
Страны дальнего зарубежья		6658	18068.0								
Страны СНГ		2156	3586.4								
<b>12.12</b>											
ПЛОДЫ РОЖКОВОГО ДЕРЕВА, МОРСКИЕ И ПРОЧИЕ ВОДОРОСЛИ, СВЕКЛА САХАРНАЯ И САХАРНЫЙ ТРОСТНИК, СВЕЖИЕ, ОХЛАЖДЕННЫЕ, МОРОЖЕНЫЕ ИЛИ СУШЕНЫЕ, ДРОБЛЕННЫЕ ИЛИ НЕДРОБЛЕННЫЕ; КОСТОЧКИ ПЛОДОВ И ИХ ЯДРА, ПРОЧИЕ ПРОДУКТЫ РАСТИТЕЛЬНОГО ПРОИСХОЖДЕНИЯ (ВКЛЮЧАЯ НЕОБЖАРЕННЫЕ КОРНИ ЦИКОРИЯ ВИДА CICHORIUM INTUBUS SATIVUM), ИСПОЛЬЗУЕМЫЕ ГЛАВНЫМ ОБРАЗОМ ДЛЯ ПИЩЕВЫХ ЦЕЛЕЙ, В ДРУГОМ МЕСТЕ НЕ ПОИМЕНОВАННЫЕ ИЛИ НЕ ВКЛЮЧЕННЫЕ											
VE БЕЛЬГИЯ		31	59.4								
HU ВЕНГРИЯ		71	91.4								
VN ВЬЕТНАМ		28	54.5								
IN ИНДИЯ		12	189.9								
ES ИСПАНИЯ		86	120.6								
KG КИРГИЗИЯ		10	5.5								
CN КИТАЙ		3763	5582.5								
KR КОРЕЯ, РЕСПУБЛИКА		40	107.0								
LT ЛИТВА		17	204.0								
PL ПОЛЬША		200	266.5								
MK РЕСПУБЛИКА МАКЕДОНИЯ		3	122.2								
TJ ТАДЖИКИСТАН		758	864.9								
TH ТАИЛАНД		31	68.6								
UZ УЗБЕКИСТАН		7	12.6								
UA УКРАИНА		23	22.0								
FR ФРАНЦИЯ		340	386.4								
ZA ЮЖНАЯ АФРИКА		108	247.8								
JP ЯПОНИЯ		16	140.8								
000 прочие		88	251.5								
Всего		5631	8798.1								
Страны дальнего зарубежья		4834	7893.1								
Страны СНГ		797	905.0								
<b>12.14</b>											
БРЮКВА, СВЕКЛА ЛИСТОВАЯ (МАНГОЛЬД), КОРНЕПЛОДЫ КОРМОВЫЕ, СЕНО, ЛЮЦЕРНА, КЛЕВЕР, ЭСПАРЦЕТ, КАПУСТА КОРМОВАЯ, ЛЮПИН, ВИКА И АНАЛОГИЧНЫЕ КОРМОВЫЕ ПРОДУКТЫ, ГРАНУЛИРОВАННЫЕ ИЛИ НЕГРАНУЛИРОВАННЫЕ											
IT ИТАЛИЯ		63	134.0								
000 прочие		20	37.0								
Всего		83	171.0								
Страны дальнего зарубежья		83	171.0								
<b>13.01</b>											
ШЕЛЛАК ПРИРОДНЫЙ НЕОЧИЩЕННЫЙ; ПРИРОДНЫЕ КАМЕДИ, СМОЛЫ, ГУММИСМОЛЫ И ЖИВИЦА (НАПРИМЕР, БАЛЬЗАМЫ)											
DE ГЕРМАНИЯ		40	230.5								
GR ГРЕЦИЯ		21	75.6								
IN ИНДИЯ		1276	1359.1								
KG КИРГИЗИЯ		2	84.3								
CN КИТАЙ		1938	2418.8								
MN МОНГОЛИЯ		840	758.3								
GB СОЕДИНЕННОЕ КОРОЛЕВСТВО		187	344.9								
US СОЕДИНЕННЫЕ ШТАТЫ		23	72.2								
FR ФРАНЦИЯ		1188	4197.2								
CL ЧИЛИ		224	268.2								
ET ЭФИОПИЯ		16	61.2								
000 прочие		53	68.0								
Всего		5808	9938.4								
Страны дальнего зарубежья		5806	9854.1								
Страны СНГ		2	84.3								
<b>13.02</b>											
СОКИ И ЭКСТРАКТЫ РАСТИТЕЛЬНЫЕ; ПЕКТИНОВЫЕ ВЕЩЕСТВА, ПЕКТИНАТЫ И ПЕКТАТЫ; АГАР-АГАР И ДРУГИЕ КЛЕИ И ЗАГУСТИТЕЛИ РАСТИТЕЛЬНОГО ПРОИСХОЖДЕНИЯ, ВИДОИЗМЕНЕННЫЕ ИЛИ НЕВИДОИЗМЕНЕННЫЕ											
AT АВСТРИЯ						123	714.8				
BE БЕЛЬГИЯ						61	425.8				
DE ГЕРМАНИЯ						6161	29796.3				
DK ДАНИЯ						491	3672.1				
IL ИЗРАИЛЬ						21	199.7				
IN ИНДИЯ						6144	8945.2				
ID ИНДОНЕЗИЯ						61	427.6				
IR ИРАН, ИСЛАМСКАЯ РЕСПУБЛИКА						43	248.7				
ES ИСПАНИЯ						684	6596.0				
IT ИТАЛИЯ						371	1268.7				
CA КАНАДА						70	656.2				
CN КИТАЙ						1202	10588.4				
MY МАЛАЙЗИЯ						126	51.8				
MA МАРОККО						35	983.2				
NL НИДЕРЛАНДЫ						113	637.2				
PK ПАКИСТАН						121	237.1				
PE ПЕРУ						119	572.7				
PL ПОЛЬША						222	2453.7				
GB СОЕДИНЕННОЕ КОРОЛЕВСТВО						264	5806.9				
US СОЕДИНЕННЫЕ ШТАТЫ						1401	13275.0				
TM ТУРКМЕНИЯ						207	446.0				
UA УКРАИНА						18	104.2				
RH ФИЛИППИНЫ						801	4436.3				
FR ФРАНЦИЯ						659	6178.6				
CZ ЧЕШСКАЯ РЕСПУБЛИКА						283	2941.1				
CL ЧИЛИ						174	1366.9				
CH ШВЕЙЦАРИЯ						289	3089.5				
EE ЭСТОНИЯ						35	699.0				
JP ЯПОНИЯ						8	271.8				
000 прочие						49	106.7				
Всего						20357	107197.0				
Страны дальнего зарубежья						20132	106646.8				
Страны СНГ						225	550.2				
<b>14.01</b>											
МАТЕРИАЛЫ РАСТИТЕЛЬНОГО ПРОИСХОЖДЕНИЯ, ИСПОЛЬЗУЕМЫЕ ГЛАВНЫМ ОБРАЗОМ ДЛЯ ПЛЕТЕНИЯ (НАПРИМЕР, БАМБУК, РОТАНГ, ТРОСТНИК, СИТНИК, ИВА, РАФИЯ, ОЧИЩЕННАЯ, ОТБЕЛЕННАЯ ИЛИ ОКРАШЕННАЯ СОЛОМА ЗЕРНОВЫХ И ЛИПОВАЯ КОРА)											
AV АБХАЗИЯ						305	79.1				
GE ГРУЗИЯ						46	7.0				
CN КИТАЙ						141	165.2				
UA УКРАИНА						24	8.3				
000 прочие						78	127.2				
Всего						594	386.8				
Страны дальнего зарубежья						524	371.5				
Страны СНГ						70	15.3				
<b>14.04</b>											
МАТЕРИАЛЫ РАСТИТЕЛЬНОГО ПРОИСХОЖДЕНИЯ, В ДРУГОМ МЕСТЕ НЕ ПОИМЕНОВАННЫЕ ИЛИ НЕ ВКЛЮЧЕННЫЕ											
IN ИНДИЯ						90	59.3				
IR ИРАН, ИСЛАМСКАЯ РЕСПУБЛИКА						919	442.9				
KZ КАЗАХСТАН						47	27.8				
US СОЕДИНЕННЫЕ ШТАТЫ						138	110.5				
TJ ТАДЖИКИСТАН						58	5.8				
TN ТУНИС						108	71.4				
TM ТУРКМЕНИЯ						1850	700.5				
UZ УЗБЕКИСТАН						240	96.8				
UA УКРАИНА						3	2.3				
LK ШРИ-ЛАНКА						1513	994.4				
000 прочие						140	148.9				
Всего						5106	2660.6				
Страны дальнего зарубежья						2908	1827.4				
Страны СНГ						2199	833.1				
<b>15.01</b>											
ЖИР СВИНОЙ (ВКЛЮЧАЯ ЛЯРД) И ЖИР ДОМАШНЕЙ ПТИЦЫ, КРОМЕ ЖИРА ТОВАРНОЙ ПОЗИЦИИ 0209 ИЛИ 1503											
NL НИДЕРЛАНДЫ						833	948.8				
SK СЛОВАКИЯ						672	707.8				
SE ШВЕЦИЯ										1941	2272.1
000 прочие										54	96.9
Всего										3501	4025.7
Страны дальнего зарубежья										3501	4025.7
<b>15.02</b>											
ЖИР КРУПНОГО РОГАТОГО СКОТА, ОВЕЦ ИЛИ КОЗ, КРОМЕ ЖИРА ТОВАРНОЙ ПОЗИЦИИ 1503											
AR АРГЕНТИНА						618	509.5				
DK ДАНИЯ						93	82.3				
LT ЛИТВА						979	983.5				
FI ФИНЛЯНДИЯ						7891	5546.6				
000 прочие						16	12.8				
Всего						9597	7134.8				
Страны дальнего зарубежья						9597	7134.8				
<b>15.03</b>											
ЛЯРД-СТЕАРИН, ЛЯРД-ОЙЛ, ОЛЕОСТЕАРИН (ОЛЕОМАРГАРИН) И ЖИВОТНОЕ МАСЛО (ТЕХНИЧЕСКИЙ МАРГАРИН), НЕЭМУЛЬГИРОВАННЫЕ ИЛИ НЕСМЕШАННЫЕ, ИЛИ НЕ ПРИГОТОВЛЕННЫЕ КАКИМ-ЛИБО ИНЫМ СПОСОБОМ											
000 прочие						3	9.4				
Всего						3	9.4				
Страны дальнего зарубежья						3	9.4				
<b>15.04</b>											
ЖИРЫ, МАСЛА И ИХ ФРАКЦИИ, ИЗ РЫБЫ ИЛИ МОРСКИХ МЛЕКОПИТАЮЩИХ, НЕРАФИНИРОВАННЫЕ ИЛИ РАФИНИРОВАННЫЕ, НО БЕЗ ИЗМЕНЕНИЯ ХИМИЧЕСКОГО СОСТАВА											
HU ВЕНГРИЯ						3	130.3				
LT ЛИТВА						66	59.5				
MR МАВРИТАНИЯ						263	235.6				
NL НИДЕРЛАНДЫ						79	151.7				
NO НОРВЕГИЯ						85	317.0				
FR ФРАНЦИЯ						171	420.0				
CL ЧИЛИ						16	58.3				
SE ШВЕЦИЯ						6	235.0				
EC ЭКВАДОР											

Код и наименование страны контрагента	Ед. измерения	Импорт		Код и наименование страны контрагента	Ед. измерения	Импорт		Код и наименование страны контрагента	Ед. измерения	Импорт	
		количество	стоимость			количество	стоимость			количество	стоимость
Всего		18280	17716.9	000 прочие		40	85.1	NL НИДЕРЛАНДЫ		14041	14441.1
Страны дальнего зарубежья		18033	17520.5	Всего		43413	35553.1	SG СИНГАПУР		1195	1546.9
Страны СНГ		247	196.4	Страны дальнего зарубежья		1127	1648.8	GB СОЕДИНЕННОЕ КОРОЛЕВСТВО		729	842.9
<b>15.08</b>				Страны СНГ		42287	33904.3	US СОЕДИНЕННЫЕ ШТАТЫ		102	524.6
МАСЛО АРАХИСОВОЕ И ЕГО ФРАКЦИИ, НЕРАФИНИРОВАННЫЕ ИЛИ РАФИНИРОВАННЫЕ, НО БЕЗ ИЗМЕНЕНИЯ ХИМИЧЕСКОГО СОСТАВА				<b>15.13</b>				TR ТУРЦИЯ		3680	4365.0
Т				МАСЛО КОКОСОВОЕ (КОПРОВОЕ), ПАЛЬМОЯДРОВОЕ ИЛИ МАСЛО БАБАССУ И ИХ ФРАКЦИИ, НЕРАФИНИРОВАННЫЕ ИЛИ РАФИНИРОВАННЫЕ, НО БЕЗ ИЗМЕНЕНИЯ ХИМИЧЕСКОГО СОСТАВА				UA УКРАИНА		59	87.9
UA УКРАИНА		4	24.7	Т				FR ФРАНЦИЯ		39	129.2
000 прочие		30	35.5	VE Бельгия		3047	3234.8	SE ШВЕЦИЯ		1003	1265.9
Всего		34	60.3	DE Германия		1165	1575.7	000 прочие		13	40.7
Страны дальнего зарубежья		30	35.5	DK Дания		10526	11157.0	Всего		63092	80917.5
Страны СНГ		4	24.7	ID Индонезия		54595	54105.4	Страны дальнего зарубежья		63029	80825.3
<b>15.09</b>				MY Малайзия		60281	64349.3	Страны СНГ		63	92.2
МАСЛО ОЛИВКОВОЕ И ЕГО ФРАКЦИИ, НЕРАФИНИРОВАННЫЕ ИЛИ РАФИНИРОВАННЫЕ, НО БЕЗ ИЗМЕНЕНИЯ ХИМИЧЕСКОГО СОСТАВА				NL Нидерланды		12630	11589.8	<b>15.17</b>			
Т				SG Сингапур		254	434.9	МАРГАРИН; ПРИГОДНЫЕ ДЛЯ УПОТРЕБЛЕНИЯ В ПИЩУ СМЕСИ ИЛИ ГОТОВЫЕ ПРОДУКТЫ ИЗ ЖИВОТНЫХ ИЛИ РАСТИТЕЛЬНЫХ ЖИРОВ ИЛИ МАСЕЛ ДАННОЙ ГРУППЫ, КРОМЕ ПИЩЕВЫХ ЖИРОВ ИЛИ МАСЕЛ ИЛИ ИХ ФРАКЦИЙ ТОВАРНОЙ ПОЗИЦИИ 1516			
GR Греция		696	3274.8	UA Украина		0	0.1	Т			
JO Иордания		71	248.1	PH Филиппины		1307	1292.5	BE Бельгия		4082	8334.4
ES Испания		8825	33779.7	000 прочие		5	24.5	BG Болгария		2559	3115.9
IT Италия		3623	12829.0	Всего		143808	147764.1	DE Германия		3657	5784.1
SY Сирийская Арабская Республика		19	68.2	Страны дальнего зарубежья		143808	147764.0	GR Греция		516	603.4
TN Тунис		1069	2551.5	Страны СНГ		0	0.1	DK Дания		7497	19643.7
TR Турция		687	2321.1	<b>15.14</b>				ID Индонезия		728	621.5
000 прочие		43	207.4	МАСЛО РАПСОВОЕ (ИЗ РАПСА, ИЛИ КОЛЬЗЫ) ИЛИ ГОРЧИЧНОЕ И ИХ ФРАКЦИИ, НЕРАФИНИРОВАННЫЕ ИЛИ РАФИНИРОВАННЫЕ, НО БЕЗ ИЗМЕНЕНИЯ ХИМИЧЕСКОГО СОСТАВА				IE Ирландия		176	246.9
Всего		15032	55279.7	Т				ES Испания		88	163.6
Страны дальнего зарубежья		15032	55279.7	DE Германия		103	195.8	IT Италия		5549	7055.1
<b>15.10</b>				LT Литва		65	55.4	CN Китай		1044	1215.1
ПРОЧИЕ МАСЛА И ИХ ФРАКЦИИ, ПОЛУЧЕННЫЕ ТОЛЬКО ИЗ МАСЛИН (ОЛИВОК), НЕРАФИНИРОВАННЫЕ ИЛИ РАФИНИРОВАННЫЕ, НО БЕЗ ИЗМЕНЕНИЯ ИХ ХИМИЧЕСКОГО СОСТАВА, ВКЛЮЧАЯ СМЕСИ ИХ С МАСЛАМИ ИЗ ТОВ. ПОЗ. N 1509				UA Украина		6	20.7	KR Корея, Республика		3	107.7
Т				FI Финляндия		83	93.6	MY Малайзия		304	455.7
VE Бельгия		64	163.9	EE Эстония		80	70.6	NL Нидерланды		2930	5919.0
GR Греция		214	641.1	000 прочие		19	52.6	PL Польша		83	144.7
ES Испания		917	2684.8	Всего		356	488.6	SG Сингапур		31	63.3
IT Италия		955	2417.0	Страны дальнего зарубежья		350	467.9	SK Словакия		294	348.8
TR Турция		68	210.1	Страны СНГ		6	20.7	GB СОЕДИНЕННОЕ КОРОЛЕВСТВО		2928	3662.5
000 прочие		0	0.2	<b>15.15</b>				US СОЕДИНЕННЫЕ ШТАТЫ		221	333.9
Всего		2216	6117.1	ПРОЧИЕ НЕЛЕТУЧИЕ РАСТИТЕЛЬНЫЕ ЖИРЫ, МАСЛА (ВКЛЮЧАЯ МАСЛО ЖОЖОБА) И ИХ ФРАКЦИИ, НЕРАФИНИРОВАННЫЕ ИЛИ РАФИНИРОВАННЫЕ, НО БЕЗ ИЗМЕНЕНИЯ ХИМИЧЕСКОГО СОСТАВА				UA Украина		30201	30021.7
Страны дальнего зарубежья		2216	6117.1	Т				FR Франция		75	144.1
<b>15.11</b>				AT Австрия		24	190.5	SE ШВЕЦИЯ		645	990.6
МАСЛО ПАЛЬМОВОЕ И ЕГО ФРАКЦИИ, НЕРАФИНИРОВАННЫЕ ИЛИ РАФИНИРОВАННЫЕ, НО БЕЗ ИЗМЕНЕНИЯ ХИМИЧЕСКОГО СОСТАВА				BE Бельгия		48	238.8	000 прочие		58	90.7
Т				DE Германия		67	262.3	Всего		63671	89066.4
VE Бельгия		2567	3298.5	DK Дания		21	84.2	Страны дальнего зарубежья		33470	59044.6
DE Германия		1317	1680.2	IL Израиль		3	57.0	Страны СНГ		30201	30021.7
DK Дания		1239	1372.3	IN Индия		1770	2587.6	<b>15.18</b>			
ID Индонезия		111884	100957.4	ES Испания		5	89.0	ЖИВОТНЫЕ ИЛИ РАСТИТЕЛЬНЫЕ ЖИРЫ И МАСЛА И ИХ ФРАКЦИИ, ВАРЕННЫЕ, ОКИСЛЕННЫЕ, ДЕГИДРАТИРОВАННЫЕ, СУЛЬФУРИРОВАННЫЕ ИЛИ ПОЛИМЕРИЗОВАННЫЕ, КРОМЕ ТОВАРНОЙ ПОЗИЦИИ N 1516, НЕПИЩЕВЫЕ СМЕСИ			
IT Италия		395	652.9	IT Италия		309	1099.2	Т			
MY Малайзия		257029	239569.6	CN Китай		362	513.3	DE Германия		562	1864.7
NL Нидерланды		67955	56102.7	SI Словения		55	105.9	IT Италия		269	330.8
GB СОЕДИНЕННОЕ КОРОЛЕВСТВО		160	192.3	US СОЕДИНЕННЫЕ ШТАТЫ		19	145.5	KZ КАЗАХСТАН		0	0.2
UA Украина		82875	77867.6	UA Украина		2694	2700.2	NL Нидерланды		119	62.3
SE ШВЕЦИЯ		50	74.9	FR Франция		8	158.3	GB СОЕДИНЕННОЕ КОРОЛЕВСТВО		70	162.9
000 прочие		20	21.2	SE ШВЕЦИЯ		53	217.5	US СОЕДИНЕННЫЕ ШТАТЫ		5	61.6
Всего		525492	481789.5	000 прочие		71	297.4	TW Тайвань (Китай)		208	152.2
Страны дальнего зарубежья		442616	403922.0	Всего		5508	8746.9	UA Украина		39	110.7
Страны СНГ		82875	77867.6	Страны дальнего зарубежья		2814	6046.7	SE ШВЕЦИЯ		94	351.7
<b>15.12</b>				Страны СНГ		2694	2700.2	000 прочие		80	217.1
МАСЛО ПОДСОЛНЕЧНОЕ, САФЛОРОВОЕ ИЛИ ХЛОПКОВОЕ И ИХ ФРАКЦИИ, НЕРАФИНИРОВАННЫЕ ИЛИ РАФИНИРОВАННЫЕ, НО БЕЗ ИЗМЕНЕНИЯ ХИМИЧЕСКОГО СОСТАВА				<b>15.16</b>				Всего		1446	3314.2
Т				ЖИРЫ И МАСЛА ЖИВОТНЫЕ ИЛИ РАСТИТЕЛЬНЫЕ И ИХ ФРАКЦИИ, ПОЛНОСТЬЮ ИЛИ ЧАСТИЧНО ГИДРОГЕНИЗИРОВАННЫЕ, ПЕРЕЭТЕРИФИЦИРОВАННЫЕ, РЕЭТЕРИФИЦИРОВАННЫЕ ИЛИ ЭЛАИДИНИЗИРОВАННЫЕ, НЕРАФИНИРОВАННЫЕ ИЛИ РАФИНИРОВАННЫЕ, НО БЕЗ ПОДВЕРГНУТЫЕ ДАЛЬНЕЙШЕЙ ОБРАБОТКЕ				Страны дальнего зарубежья		1407	3203.2
AR Аргентина		95	171.0	Т				Страны СНГ		39	111.0
VE Бельгия		298	459.4	AZ Азербайджан		4	4.3	<b>15.20</b>			
IT Италия		39	63.9	BE Бельгия		4125	5138.1	ГЛИЦЕРИН СЫРОЙ; ГЛИЦЕРИНОВАЯ ВОДА И ГЛИЦЕРИНОВЫЙ ЩЕЛОК			
KZ КАЗАХСТАН		14	14.3	BR Бразилия		10	53.7	Т			
LT Литва		607	686.9	DE Германия		1268	5964.9	IT Италия		29	93.4
MD Молдова, Республика		3072	2529.0	DK Дания		3499	4634.2	GB СОЕДИНЕННОЕ КОРОЛЕВСТВО		52	126.3
UA Украина		39201	31361.0	ID Индонезия		12234	15968.4	US СОЕДИНЕННЫЕ ШТАТЫ		29	73.2
SE ШВЕЦИЯ		48	182.5	IT Италия		108	317.0	FR Франция		32	84.5
				KR Корея, Республика		203	401.7	000 прочие		40	85.4
				MY Малайзия		20780	25190.9	Всего		181	462.7
								Страны дальнего зарубежья		181	462.7

Код и наименование страны контрагента	Ед. измерения	Импорт		Код и наименование страны контрагента	Ед. измерения	Импорт		Код и наименование страны контрагента	Ед. измерения	Импорт		
		количество	стоимость			количество	стоимость			количество	стоимость	
<b>15.21</b>				Всего		30597	125141.3	IN	ИНДИЯ		252	266.8
ВОСКИ РАСТИТЕЛЬНЫЕ (КРОМЕ ТРИГЛИЦЕРИДОВ), ВОСК ПЧЕЛИНЫЙ, ВОСКИ ДРУГИХ НАСЕКОМЫХ И СПЕРМАЦЕТ, ОКРАШЕННЫЕ ИЛИ НЕОКРАШЕННЫЕ, РАФИНИРОВАННЫЕ ИЛИ НЕРАФИНИРОВАННЫЕ	T			Страны дальнего зарубежья		30523	124913.2	CO	КОЛУМБИЯ		10658	7168.1
BR БРАЗИЛИЯ		23	138.3	Страны СНГ		74	228.1	CR	КОСТА-РИКА		108	63.1
DE ГЕРМАНИЯ		47	401.2	<b>16.03</b>				CU	КУБА		142762	53209.8
KG КИРГИЗИЯ		5	10.1	ЭКСТРАКТЫ И СОКИ ИЗ МЯСА, РЫБЫ, РАКООБРАЗНЫХ, МОЛЛЮСКОВ ИЛИ ПРОЧИХ ВОДНЫХ БЕСПОЗВОНОЧНЫХ				LT	ЛИТВА		383	224.5
CN КИТАЙ		280	274.4	000 прочие	T	9	11.1	MU	МАВРИКИЙ		1311	1972.0
000 прочие		3	66.3	Всего		9	11.1	MW	МАЛАВИ		408	220.2
Всего		357	890.4	Страны дальнего зарубежья		9	11.1	MY	МАЛАЙЗИЯ		1050	663.4
Страны дальнего зарубежья		352	880.3	<b>16.04</b>				MD	МОЛДОВА, РЕСПУБЛИКА		36672	19438.9
Страны СНГ		5	10.1	ГОТОВАЯ ИЛИ КОНСЕРВИРОВАННАЯ РЫБА; ИКРА ОСЕТРОВЫХ И ЕЕ ЗАМЕНИТЕЛИ, ИЗГОТОВЛЕННЫЕ ИЗ ИКРИНОК РЫБЫ				PL	ПОЛЬША		8363	4281.1
<b>15.22</b>				VN ВЬЕТНАМ		207	710.4	GB	СОЕДИНЕННОЕ КОРОЛЕВСТВО		864	1399.9
ДЕГРА; ОСТАТКИ ПОСЛЕ ОБРАБОТКИ ЖИРОВЫХ ВЕЩЕСТВ ИЛИ ВОСКОВ РАСТИТЕЛЬНОГО ИЛИ ЖИВОТНОГО ПРОИСХОЖДЕНИЯ	T			DE ГЕРМАНИЯ		673	3288.5	US	СОЕДИНЕННЫЕ ШТАТЫ		989	1634.5
000 прочие		0	1.2	DK ДАНИЯ		964	4469.5	TH	ТАИЛАНД		29968	20948.6
Всего		0	1.2	ID ИНДОНЕЗИЯ		28	154.0	UZ	УЗБЕКИСТАН		0	0.2
Страны дальнего зарубежья		0	1.2	IS ИСЛАНДИЯ		68	260.5	UA	УКРАИНА		2958	1421.4
Страны СНГ		0	1.2	ES ИСПАНИЯ		66	381.9	FI	ФИНЛЯНДИЯ		670	1084.5
				IT ИТАЛИЯ		92	497.0	FR	ФРАНЦИЯ		1567	857.3
				KZ КАЗАХСТАН		16	38.9	CZ	ЧЕШСКАЯ РЕСПУБЛИКА		13534	7402.7
				CN КИТАЙ		9038	25494.1	SE	ШВЕЦИЯ		117	243.2
				LV ЛАТВИЯ		14680	17693.9	SV	ЭЛЬ-САЛЬВАДОР		64654	38823.6
				LT ЛИТВА		821	1934.3	ZA	ЮЖНАЯ АФРИКА		24852	18191.4
				NO НОРВЕГИЯ		49	300.5	000 прочие			131	180.6
				PL ПОЛЬША		67	173.2	Всего		1352007	560392.0	
				PT ПОРТУГАЛИЯ		30	184.1	Страны дальнего зарубежья		1312377	539531.5	
				SC СЕЙШЕЛЫ		139	538.6	Страны СНГ		39630	20860.5	
				SI СЛОВЕНИЯ		21	76.1	<b>17.02</b>				
				US СОЕДИНЕННЫЕ ШТАТЫ		26	232.0	ПРОЧИЕ САХАРА, ВКЛЮЧАЯ ХИМИЧЕСКИ ЧИСТЫЕ ЛАКТОЗУ, МАЛЬТОЗУ, ГЛЮКОЗУ И ФРУКТОЗУ, В ТВЕРДОМ СОСТОЯНИИ; СИРОПЫ САХАРНЫЕ БЕЗ ДОБАВЛЕНИЯ ВКУСО-АРОМАТИЧЕСКИХ ИЛИ КРАСЯЩИХ ВЕЩЕСТВ; ИСКУССТВЕННЫЙ МЕД, СМЕШАННЫЙ ИЛИ НЕ СМЕШАННЫЙ С НАТУРАЛЬНЫМ МЕДОМ; КАРАМЕЛЬНЫЙ КУЛЕР				
				TH ТАИЛАНД		3648	8922.0	T				
				UA УКРАИНА		23955	27886.1	AT	АВСТРИЯ		27	87.4
				PH ФИЛИППИНЫ		19	59.8	AM	АРМЕНИЯ		0	0.6
				FR ФРАНЦИЯ		65	566.0	BE	БЕЛЬГИЯ		530	2406.1
				SE ШВЕЦИЯ		165	517.3	DE	ГЕРМАНИЯ		2183	2791.4
				EE ЭСТОНИЯ		2406	1873.6	IL	ИЗРАИЛЬ		1441	1592.3
				JP ЯПОНИЯ		12	62.4	IN	ИНДИЯ		86	78.3
				000 прочие		8	48.4	IE	ИРЛАНДИЯ		544	1266.1
				Всего		57263	96363.0	ES	ИСПАНИЯ		307	393.6
				Страны дальнего зарубежья		33292	68438.0	IT	ИТАЛИЯ		356	401.4
				Страны СНГ		23971	27925.0	KZ	КАЗАХСТАН		15654	5729.8
				<b>16.05</b>				CN	КИТАЙ		24541	12051.7
				ГОТОВЫЕ ИЛИ КОНСЕРВИРОВАННЫЕ РАКООБРАЗНЫЕ, МОЛЛЮСКИ И ПРОЧИЕ ВОДНЫЕ БЕСПОЗВОНОЧНЫЕ				CU	КУБА		197	70.0
				T				LV	ЛАТВИЯ		47	72.7
				BD БАНГЛАДЕШ		359	2364.5	LT	ЛИТВА		5706	3085.8
				DE ГЕРМАНИЯ		332	1320.6	NL	НИДЕРЛАНДЫ		1931	1320.4
				DK ДАНИЯ		294	2298.8	PL	ПОЛЬША		103	83.7
				IN ИНДИЯ		10	62.7	GB	СОЕДИНЕННОЕ КОРОЛЕВСТВО		162	360.9
				ID ИНДОНЕЗИЯ		9	72.7	US	СОЕДИНЕННЫЕ ШТАТЫ		6021	5963.2
				ES ИСПАНИЯ		270	1736.9	TR	ТУРЦИЯ		413	412.1
				KZ КАЗАХСТАН		20	40.0	UA	УКРАИНА		933	491.3
				CN КИТАЙ		4215	19899.7	FI	ФИНЛЯНДИЯ		1046	951.8
				MM МЬЯНМА		20	99.4	FR	ФРАНЦИЯ		11464	10138.9
				NL НИДЕРЛАНДЫ		38	366.0	CH	ШВЕЙЦАРИЯ		9	85.1
				PE ПЕРУ		226	288.3	SE	ШВЕЦИЯ		168	275.9
				TH ТАИЛАНД		1342	7445.1	000 прочие		76	85.5	
				UA УКРАИНА		156	1430.9	Всего		73947	50195.7	
				UY УРУГВАЙ		36	192.1	Страны дальнего зарубежья		57359	43974.1	
				FR ФРАНЦИЯ		16	145.3	Страны СНГ		16587	6221.6	
				CL ЧИЛИ		606	1402.2	<b>17.03</b>				
				SE ШВЕЦИЯ		49	159.6	МЕЛАССА, ПОЛУЧЕННАЯ В РЕЗУЛЬТАТЕ ИЗВЛЕЧЕНИЯ ИЛИ РАФИНИРОВАНИЯ САХАРА				
				EC ЭКВАДОР		53	330.1	T				
				JP ЯПОНИЯ		31	150.1	000 прочие			1	1.4
				000 прочие		36	174.5	Всего			1	1.4
				Всего		8118	39979.4	Страны дальнего зарубежья			1	1.4
				Страны дальнего зарубежья		7942	38508.6	Страны СНГ				
				Страны СНГ		176	1470.8	<b>17.04</b>				
				<b>17.01</b>				КОНДИТЕРСКИЕ ИЗДЕЛИЯ ИЗ САХАРА (ВКЛЮЧАЯ БЕЛЫЙ ШОКОЛАД), НЕ СОДЕРЖАЩИЕ КАКАО				
				САХАР ТРОСТНИКОВЫЙ ИЛИ СВЕКЛОВИЧНЫЙ И ХИМИЧЕСКИ ЧИСТАЯ САХАРОЗА, В ТВЕРДОМ СОСТОЯНИИ				T				
				T				AT	АВСТРИЯ		294	1081.7
				AT		506	283.5	AR	АРГЕНТИНА		635	1098.1
				BE		24	114.4	BE	БЕЛЬГИЯ		1643	4473.7
				BO				BG	БОЛГАРИЯ		99	123.1
				БОЛИВИЯ, МНОГОНАЦИОНАЛ. ГОСУДАРСТВО		3510	2044.6	BR	БРАЗИЛИЯ		2400	4534.5
				BR		1004775	376472.1	HU	ВЕНГРИЯ		1347	3060.3
				DE		667	1549.2	VN	ВЬЕТНАМ		92	174.6
				DK		85	86.2	DE	ГЕРМАНИЯ		2547	7242.0
				ZM		172	146.2	GR	ГРЕЦИЯ		14	59.4

Код и наименование страны контрагента	Ед. измерения	Импорт		Код и наименование страны контрагента	Ед. измерения	Импорт		Код и наименование страны контрагента	Ед. измерения	Импорт	
		количество	стоимость			количество	стоимость			количество	стоимость
DK ДАНИЯ		74	266.0					000 прочие		63	176.9
EG ЕГИПЕТ		22	86.7	<b>18.04</b>				Всего		126254	458508.3
IN ИНДИЯ		329	1485.0	КАКАО-МАСЛО, КАКАО-ЖИР				Страны дальнего зарубежья		36062	207855.7
ID ИНДОНЕЗИЯ		279	542.6	T				Страны СНГ		90191	250652.6
IE ИРЛАНДИЯ		134	714.2	GH ГАНА		2721	24043.2				
IS ИСЛАНДИЯ		35	307.3	DE ГЕРМАНИЯ		56	344.6	<b>19.01</b>			
ES ИСПАНИЯ		1051	3464.3	ID ИНДОНЕЗИЯ		2345	15138.6	ЭКСТРАКТ СОЛОДОВОЙ; ГОТОВЫЕ ПИЩЕВЫЕ			
IT ИТАЛИЯ		1512	3766.9	CO КОЛУМБИЯ		7	58.2	ПРОДУКТЫ ИЗ МУКИ ТОНКОГО ИЛИ ГРУБОГО			
KZ КАЗАХСТАН		1468	2115.6	CI КОТ Д'ИВУАР		269	1895.9	ПОМОЛА, КРУПЫ, КРАХМАЛА ИЛИ			
CN КИТАЙ		8238	15031.8	MY МАЛАЙЗИЯ		8545	60320.9	СОЛОДОВОГО ЭКСТРАКТА, НЕ СОДЕРЖАЩИЕ			
SO КОЛУМБИЯ		249	760.3	NG НИГЕРИЯ		66	424.0	КАКАО ИЛИ СОДЕРЖАЩИЕ МЕНЕЕ 40 МАС.%			
KR КОРЕЯ, РЕСПУБЛИКА		73	148.9	NL НИДЕРЛАНДЫ		7683	50736.0	КАКАО В ПЕРЕСЧЕТЕ НА ПОЛНОСТЬЮ			
LV ЛАТВИЯ		137	304.6	SG СИНГАПУР		1270	8076.9	ОБЕЗЖИРЕННУЮ ОСНОВУ, В ДРУГОМ МЕСТЕ НЕ			
LT ЛИТВА		218	375.9	UA УКРАИНА		0	0.5	ПОИМЕНОВАННЫЕ ИЛИ НЕ ВКЛЮЧЕННЫЕ;			
MY МАЛАЙЗИЯ		61	67.9	000 прочие		8	67.7	ГОТОВЫЕ ПИЩЕВЫЕ ПРОДУКТЫ ИЗ СЫРЬЯ			
MD МОЛДОВА, РЕСПУБЛИКА		7	13.9	Всего		22969	161106.5	ТОВАРНЫХ ПОЗИЦИЙ 0401-0404, НЕ			
NL НИДЕРЛАНДЫ		3454	9434.9	Страны дальнего зарубежья		22969	161106.1	СОДЕРЖАЩИЕ ИЛИ СОДЕРЖАЩИЕ МЕНЕЕ 5			
PK ПАКИСТАН		119	190.9	Страны СНГ		0	0.5	МАС. % КАКАО В ПЕРЕСЧЕТЕ НА ПОЛНОСТЬЮ			
PL ПОЛЬША		10121	43125.8	<b>18.05</b>				ОБЕЗЖИРЕННУЮ ОСНОВУ, В ДРУГОМ МЕСТЕ НЕ			
PT ПОРТУГАЛИЯ		37	52.4	КАКАО-ПОРОШОК БЕЗ ДОБАВОК САХАРА ИЛИ				ПОИМЕНОВАННЫЕ ИЛИ НЕ ВКЛЮЧЕННЫЕ			
RO РУМЫНИЯ		232	956.3	ДРУГИХ ПОДСЛАЩИВАЮЩИХ ВЕЩЕСТВ				T			
SY СИРИЙСКАЯ АРАБСКАЯ РЕСПУБЛИКА		435	780.5	BE БЕЛЬГИЯ		60	256.1	AU АВСТРАЛИЯ		232	273.8
SK СЛОВАКИЯ		261	402.8	DE ГЕРМАНИЯ		11606	21103.6	AT АВСТРИЯ		1333	4696.0
GB СОЕДИНЕННОЕ КОРОЛЕВСТВО		23	183.1	ID ИНДОНЕЗИЯ		3448	5688.5	BE БЕЛЬГИЯ		452	1339.2
US СОЕДИНЕННЫЕ ШТАТЫ		864	1536.4	ES ИСПАНИЯ		3960	8014.4	BR БРАЗИЛИЯ		17	53.0
TN ТУНИС		280	282.9	IT ИТАЛИЯ		84	335.3	DE ГЕРМАНИЯ		15716	35898.2
TR ТУРЦИЯ		4608	10462.8	KZ КАЗАХСТАН		30	72.3	GR ГРЕЦИЯ		124	286.0
UZ УЗБЕКИСТАН		2	15.2	CN КИТАЙ		322	486.5	DK ДАНИЯ		3191	11798.3
UA УКРАИНА		21733	35586.0	CI КОТ Д'ИВУАР		2606	4326.3	IL ИЗРАИЛЬ		138	691.8
FI ФИНЛЯНДИЯ		69	545.5	LT ЛИТВА		100	228.9	ES ИСПАНИЯ		479	2474.7
FR ФРАНЦИЯ		123	449.0	MY МАЛАЙЗИЯ		9681	17472.1	IT ИТАЛИЯ		354	900.4
CZ ЧЕШСКАЯ РЕСПУБЛИКА		3570	9695.7	NL НИДЕРЛАНДЫ		1853	3778.2	KZ КАЗАХСТАН		1	1.3
CH ШВЕЙЦАРИЯ		112	624.9	PL ПОЛЬША		421	739.1	KG КИРГИЗИЯ		3	1.8
SE ШВЕЦИЯ		142	520.7	SG СИНГАПУР		150	245.5	CN КИТАЙ		47	77.6
EC ЭКВАДОР		108	524.3	GB СОЕДИНЕННОЕ КОРОЛЕВСТВО		1138	1802.5	KR КОРЕЯ, РЕСПУБЛИКА		340	398.7
EE ЭСТОНИЯ		37	127.4	TH ТАИЛАНД		76	124.1	LT ЛИТВА		1508	1870.7
ZA ЮЖНАЯ АФРИКА		4	95.3	TR ТУРЦИЯ		145	260.4	NL НИДЕРЛАНДЫ		8907	56458.5
JP ЯПОНИЯ		38	314.6	UA УКРАИНА		30	63.1	NZ НОВАЯ ЗЕЛАНДИЯ		534	5035.9
000 прочие		64	109.6	FR ФРАНЦИЯ		1048	1803.8	PL ПОЛЬША		2521	5926.7
Всего		69398	167316.2	JP ЯПОНИЯ		48	1411.2	PT ПОРТУГАЛИЯ		186	1580.7
Страны дальнего зарубежья		46188	129585.5	000 прочие		7	35.5	SG СИНГАПУР		46	119.2
Страны СНГ		23210	37730.7	Всего		36811	68247.5	SI СЛОВЕНИЯ		2492	9550.1
<b>18.01</b>				Страны дальнего зарубежья		36751	68112.1	GB СОЕДИНЕННОЕ КОРОЛЕВСТВО		1016	2958.2
КАКАО-БОБЫ, ЦЕЛЫЕ ИЛИ ДРОБЛЕННЫЕ, СЫРЫЕ ИЛИ ЖАРЕННЫЕ				Страны СНГ		60	135.4	US СОЕДИНЕННЫЕ ШТАТЫ		154	364.7
T				<b>18.06</b>				TR ТУРЦИЯ		207	952.3
BE БЕЛЬГИЯ		19	109.0	ШОКОЛАД И ПРОЧИЕ ГОТОВЫЕ ПИЩЕВЫЕ				UA УКРАИНА		296	609.2
GH ГАНА		14466	44634.3	ПРОДУКТЫ, СОДЕРЖАЩИЕ КАКАО				FI ФИНЛЯНДИЯ		1778	3447.3
CI КОТ Д'ИВУАР		36058	112986.9	T				FR ФРАНЦИЯ		5659	14241.3
NG НИГЕРИЯ		58	208.9	AU АВСТРАЛИЯ		20	236.4	HR ХОРВАТИЯ		40	252.1
TG ТОГО		1146	3486.3	AT АВСТРИЯ		820	5952.7	CZ ЧЕШСКАЯ РЕСПУБЛИКА		60	130.9
000 прочие		1	3.2	AZ АЗЕРБАЙДЖАН		534	1140.0	CH ШВЕЙЦАРИЯ		7867	38124.6
Всего		51748	161428.7	AR АРГЕНТИНА		29	157.5	SE ШВЕЦИЯ		1487	7782.1
Страны дальнего зарубежья		51748	161428.7	AM АРМЕНИЯ		0	8.5	EE ЭСТОНИЯ		3674	14428.1
<b>18.02</b>				BE БЕЛЬГИЯ		2078	12893.7	000 прочие		70	165.7
ШЕЛУХА, ОБОЛОЧКИ, КОЖИЦА И ПРОЧИЕ ОТХОДЫ КАКАО				HU ВЕНГРИЯ		39	101.6	Всего		60928	222888.9
T				DE ГЕРМАНИЯ		12452	67987.2	Страны дальнего зарубежья		60629	222276.7
ES ИСПАНИЯ		508	790.0	DK ДАНИЯ		158	890.5	Страны СНГ		300	612.2
KZ КАЗАХСТАН		51	6.0	IL ИЗРАИЛЬ		19	62.7	<b>19.02</b>			
000 прочие		15	1.1	IE ИРЛАНДИЯ		6	75.6	МАКАРОННЫЕ ИЗДЕЛИЯ, ПОДВЕРГНУТЫЕ ИЛИ			
Всего		574	797.2	ES ИСПАНИЯ		325	985.7	НЕ ПОДВЕРГНУТЫЕ ТЕПЛОЙ ОБРАБОТКЕ, С			
Страны дальнего зарубежья		523	791.1	IT ИТАЛИЯ		4589	26849.4	НАЧИНОК (ИЗ МЯСА ИЛИ ПРОЧИХ			
Страны СНГ		51	6.0	KZ КАЗАХСТАН		485	1334.9	ПРОДУКТОВ) ИЛИ БЕЗ НАЧИНКИ, ИЛИ			
<b>18.03</b>				CN КИТАЙ		245	485.8	ПРИГОТОВЛЕННЫЕ ДРУГИМ СПОСОБОМ, ТАКИЕ			
КАКАО-ПАСТА, ОБЕЗЖИРЕННАЯ ИЛИ НЕОБЕЗЖИРЕННАЯ				KR КОРЕЯ, РЕСПУБЛИКА		40	121.6	КАК СПАГЕТТИ, МАКАРОНЫ, ЛАПША, РОЖКИ,			
T				LV ЛАТВИЯ		644	2445.3	КЛЕЦКИ, РАВИОЛИ, КАННЕЛЛОНИ; КУСКУС,			
GH ГАНА		4597	17703.1	LT ЛИТВА		297	1198.9	ГОТОВЫЙ ИЛИ НЕ ГОТОВЫЙ К УПОТРЕБЛЕНИЮ			
DE ГЕРМАНИЯ		4972	14249.6	NL НИДЕРЛАНДЫ		1306	5863.3	В ПИЩУ			
ID ИНДОНЕЗИЯ		180	185.6	PL ПОЛЬША		6807	47329.1	T			
ES ИСПАНИЯ		315	507.1	RO РУМЫНИЯ		34	88.6	AZ АЗЕРБАЙДЖАН		32	20.2
CN КИТАЙ		612	641.8	SG СИНГАПУР		31	108.1	AM АРМЕНИЯ		9	10.8
SO КОЛУМБИЯ		192	787.5	SY СИРИЙСКАЯ АРАБСКАЯ РЕСПУБЛИКА		20	58.8	BE БЕЛЬГИЯ		66	168.9
CI КОТ Д'ИВУАР		11524	47592.5	SI СЛОВЕНИЯ		41	129.0	BR БРАЗИЛИЯ		1281	2981.0
MY МАЛАЙЗИЯ		240	232.2	GB СОЕДИНЕННОЕ КОРОЛЕВСТВО		41	239.8	HU ВЕНГРИЯ		125	300.8
NL НИДЕРЛАНДЫ		6830	29410.0	US СОЕДИНЕННЫЕ ШТАТЫ		82	345.8	VN ВЬЕТНАМ		11116	11105.5
US СОЕДИНЕННЫЕ ШТАТЫ		990	5537.1	TR ТУРЦИЯ		2434	3736.4	DE ГЕРМАНИЯ		2364	4671.9
UA УКРАИНА		3783	17069.8	UA УКРАИНА		89172	248169.3	ES ИСПАНИЯ		90	142.3
000 прочие		3	17.3	FI ФИНЛЯНДИЯ		639	4822.2	IT ИТАЛИЯ		21376	28010.0
Всего		34239	133933.5	FR ФРАНЦИЯ		1194	8777.1	KZ КАЗАХСТАН		2974	4275.7
Страны дальнего зарубежья		30456	118663.7	HR ХОРВАТИЯ		8	65.0	CN КИТАЙ		3251	2431.0
Страны СНГ		3783	17069.8	CZ ЧЕШСКАЯ РЕСПУБЛИКА		126	721.1	KR КОРЕЯ, РЕСПУБЛИКА		2324	5159.4
				CH ШВЕЙЦАРИЯ		1011	12832.2	LT ЛИТВА		630	519.2
				SE ШВЕЦИЯ		407	1754.2	PL ПОЛЬША		106	93.4
				EE ЭСТОНИЯ		43	235.2	US СОЕДИНЕННЫЕ ШТАТЫ		134	240.1
				JP ЯПОНИЯ		15	128.3	TH ТАИЛАНД		45	121.5
								TN ТУНИС		48	79.4
								TR ТУРЦИЯ		75	71.7
								UA УКРАИНА		3308	4688.2
								FR ФРАНЦИЯ		143	249.4

Код и наименование страны контрагента	Ед. измерения	Импорт		Код и наименование страны контрагента	Ед. измерения	Импорт		Код и наименование страны контрагента	Ед. измерения	Импорт			
		количество	стоимость			количество	стоимость			количество	стоимость		
CZ ЧЕШСКАЯ РЕСПУБЛИКА		523	340.5	FR ФРАНЦИЯ		4128	13471.6	<b>20.03</b> ГРИБЫ И ТРЮФЕЛИ, ПРИГОТОВЛЕННЫЕ ИЛИ КОНСЕРВИРОВАННЫЕ БЕЗ ДОБАВЛЕНИЯ УКСУСА ИЛИ УКСУСНОЙ КИСЛОТЫ	T	DE ГЕРМАНИЯ	85	160.9	
CN ШВЕЙЦАРИЯ		16	59.6	HR ХОРВАТИЯ		70	198.5			IN ИНДИЯ	79	72.4	
JP ЯПОНИЯ		56	243.2	CL ЧИЛИ		38	60.2			IT ИТАЛИЯ	48	142.0	
000 прочие		222	238.1	CN ШВЕЙЦАРИЯ		93	654.6			KZ КАЗАХСТАН	2	5.6	
Всего		50313	66221.9	SE ШВЕЦИЯ		1094	4971.3			CN КИТАЙ	39341	34479.5	
Страны дальнего зарубежья		43990	57227.0	EE ЭСТОНИЯ		56	135.9			UA УКРАИНА	39	56.4	
Страны СНГ		6323	8994.9	JP ЯПОНИЯ		15	82.3			000 прочие	20	40.4	
				000 прочие		72	176.4			Всего		39614	34957.2
				Всего		97490	227733.8			Страны дальнего зарубежья		39573	34895.2
				Страны дальнего зарубежья		59011	168125.7			Страны СНГ		41	62.0
				Страны СНГ		38479	59608.1						
<b>19.04</b> ГОТОВЫЕ ПИЩЕВЫЕ ПРОДУКТЫ, ПОЛУЧЕННЫЕ ПУТЕМ ВЗДУВАНИЯ ИЛИ ОБЖАРИВАНИЯ ЗЕРНА ЗЛАКОВ ИЛИ ЗЕРНОВЫХ ПРОДУКТОВ (НАПРИМЕР, КУКУРУЗНЫЕ ХЛОПЬЯ); ЗЛАКИ (КРОМЕ ЗЕРНА КУКУРУЗЫ) В ВИДЕ ЗЕРНА ИЛИ В ВИДЕ ХЛОПЬЕВ ИЛИ ЗЕРНА, ОБРАБОТАННОГО ИНЫМ СПОСОБОМ (ЗА ИСКЛЮЧЕНИЕМ МУКИ ТОНКОГО И ГРУБОГО ПОМОЛА, КРУПЫ), ПРЕДВАРИТЕЛЬНО ОТВАРЕННЫЕ ИЛИ ПРИГОТОВЛЕННЫЕ ДРУГИМ СПОСОБОМ, В ДРУГОМ МЕСТЕ НЕ ПОИМЕНОВАННЫЕ ИЛИ НЕ ВКЛЮЧЕННЫЕ				<b>20.01</b> ОВОЩИ, ФРУКТЫ, ОРЕХИ И ДРУГИЕ СЪЕДОБНЫЕ ЧАСТИ РАСТЕНИЙ, ПРИГОТОВЛЕННЫЕ ИЛИ КОНСЕРВИРОВАННЫЕ С ДОБАВЛЕНИЕМ УКСУСА ИЛИ УКСУСНОЙ КИСЛОТЫ				<b>20.04</b> ОВОЩИ ПРОЧИЕ, ПРИГОТОВЛЕННЫЕ ИЛИ КОНСЕРВИРОВАННЫЕ БЕЗ ДОБАВЛЕНИЯ УКСУСА ИЛИ УКСУСНОЙ КИСЛОТЫ, ЗАМОРОЖЕННЫЕ, КРОМЕ ПРОДУКТОВ ТОВАРНОЙ ПОЗИЦИИ 2006					
T				T				T					
AT АВСТРИЯ		57	88.1	AZ АЗЕРБАЙДЖАН		74	29.8	BE БЕЛЬГИЯ		1692	2143.8		
AM АРМЕНИЯ		8	5.4	AM АРМЕНИЯ		214	285.5	DE ГЕРМАНИЯ		215	276.1		
DE ГЕРМАНИЯ		1361	2360.1	BG БОЛГАРИЯ		1034	827.1	IT ИТАЛИЯ		10	52.6		
ES ИСПАНИЯ		82	312.6	VN ВЬЕТНАМ		3609	2715.2	CN КИТАЙ		189	96.2		
IT ИТАЛИЯ		260	710.6	GR ГРЕЦИЯ		319	630.0	NL НИДЕРЛАНДЫ		19115	17055.3		
KR Корея, Республика		62	97.7	DK ДАНИЯ		65	135.6	PL Польша		38934	33120.0		
LT Литва		2084	2525.1	IL ИЗРАИЛЬ		181	138.0	US СОЕДИНЕННЫЕ ШТАТЫ		292	244.9		
NL НИДЕРЛАНДЫ		33	50.5	IN ИНДИЯ		52213	33213.5	000 прочие		35	60.1		
PL Польша		6761	8517.7	ES ИСПАНИЯ		214	440.0	Всего		60482	53049.0		
SK СЛОВАКИЯ		340	556.7	IT ИТАЛИЯ		310	481.9	Страны дальнего зарубежья		60482	53049.0		
GB СОЕДИНЕННОЕ КОРОЛЕВСТВО		149	423.1	KG КИРГИЗИЯ		372	212.1						
TR Турция		122	99.1	CN КИТАЙ		23465	17222.8						
UA УКРАИНА		1266	1852.1	LT Литва		70	79.6						
FI Финляндия		31	148.7	MD Молдова, Республика		4949	3152.8						
FR Франция		107	435.9	PL Польша		3293	2718.8						
CZ ЧЕШСКАЯ РЕСПУБЛИКА		165	822.3	SI СЛОВЕНИЯ		75	91.5						
SE ШВЕЦИЯ		28	108.0	US СОЕДИНЕННЫЕ ШТАТЫ		57	118.4						
000 прочие		103	153.8	TJ ТАДЖИКИСТАН		143	70.3						
Всего		13021	19267.6	TH ТАИЛАНД		291	284.1						
Страны дальнего зарубежья		11747	17410.1	TR Турция		3029	2798.0						
Страны СНГ		1274	1857.5	UZ УЗБЕКИСТАН		5358	3114.3						
				UA УКРАИНА		26701	23106.4						
				FI Финляндия		122	230.7						
				FR Франция		60	72.8						
				JP Япония		40	130.7						
				000 прочие		192	250.6						
				Всего		189901	128442.6						
				Страны дальнего зарубежья		152088	98471.5						
				Страны СНГ		37813	29971.2						
<b>19.05</b> ХЛЕБ, МУЧНЫЕ КОНДИТЕРСКИЕ ИЗДЕЛИЯ, ПИРОЖНЫЕ, ПЕЧЕНЬЕ И ПРОЧИЕ ХЛЕБОБУЛОЧНЫЕ И МУЧНЫЕ КОНДИТЕРСКИЕ ИЗДЕЛИЯ, СОДЕРЖАЩИЕ ИЛИ НЕ СОДЕРЖАЩИЕ КАКАО; ВАФЕЛЬНЫЕ ПЛАСТИНЫ, ПУСТЫЕ КАПСУЛЫ, ПРИГОДНЫЕ ДЛЯ ИСПОЛЬЗОВАНИЯ В ФАРМАЦЕВТИЧЕСКИХ ЦЕЛЯХ, ВАФЕЛЬНЫЕ ОБЛАТКИ ДЛЯ ЗАПЕЧАТЫВАНИЯ, РИСОВАЯ БУМАГА И АНАЛОГИЧНЫЕ ПРОДУКТЫ				<b>20.02</b> ТОМАТЫ, ПРИГОТОВЛЕННЫЕ ИЛИ КОНСЕРВИРОВАННЫЕ БЕЗ ДОБАВЛЕНИЯ УКСУСА ИЛИ УКСУСНОЙ КИСЛОТЫ									
T				T									
AT АВСТРИЯ		724	2961.1	AZ АЗЕРБАЙДЖАН		158	116.5	AT АВСТРИЯ		47	193.3		
AZ АЗЕРБАЙДЖАН		231	238.4	AM АРМЕНИЯ		389	460.8	AZ АЗЕРБАЙДЖАН		15	10.5		
BE БЕЛЬГИЯ		4458	8843.0	BG БОЛГАРИЯ		749	494.6	AM АРМЕНИЯ		509	620.1		
BR БРАЗИЛИЯ		675	2563.5	HU ВЕНГРИЯ		721	534.3	BE БЕЛЬГИЯ		53	96.8		
HU ВЕНГРИЯ		51	107.9	DE ГЕРМАНИЯ		2085	1176.6	BG БОЛГАРИЯ		934	860.0		
VN ВЬЕТНАМ		55	83.0	GR ГРЕЦИЯ		81	169.8	NL НИДЕРЛАНДЫ		41143	48450.4		
DE ГЕРМАНИЯ		13925	47009.9	EG ЕГИПЕТ		414	373.1	VN ВЬЕТНАМ		4817	3313.0		
DK ДАНИЯ		1896	3588.2	IL ИЗРАИЛЬ		1204	582.5	DE ГЕРМАНИЯ		753	1648.9		
IL ИЗРАИЛЬ		169	557.7	IN ИНДИЯ		288	358.4	GR ГРЕЦИЯ		1332	2433.1		
ES ИСПАНИЯ		157	401.0	IR ИРАН, ИСЛАМСКАЯ РЕСПУБЛИКА		201	88.3	IL ИЗРАИЛЬ		287	281.0		
IT ИТАЛИЯ		5344	22023.4	ES ИСПАНИЯ		15977	9191.8	ES ИСПАНИЯ		54653	85891.5		
KZ КАЗАХСТАН		1488	1990.4	IT ИТАЛИЯ		9528	5884.3	IT ИТАЛИЯ		1568	2261.3		
CA КАНАДА		35	101.4	IT ИТАЛИЯ		8423	8151.1	CA КАНАДА		1727	2175.8		
CN КИТАЙ		1404	764.8	KG КИРГИЗИЯ		101	86.9	KG КИРГИЗИЯ		46	50.4		
KR Корея, Республика		5763	5961.4	CN КИТАЙ		99560	58907.3	CN КИТАЙ		23540	14113.0		
LV Латвия		285	545.4	MA МАРОККО		160	703.3	KR Корея, Республика		34	65.0		
LT Литва		2703	3609.0	MD Молдова, Республика		1207	738.5	LV Латвия		53	168.6		
LU Люксембург		63	178.5	PL Польша		139	183.0	LT Литва		3826	12495.4		
MU Маврикий		5	198.7	PT Португалия		7824	4631.5	MY Малайзия		13	52.1		
MY Малайзия		642	1102.0	TJ Таджикистан		2387	1573.6	MD Молдова, Республика		24294	17337.7		
MD Молдова, Республика		474	539.8	TR Турция		8321	3211.7	NL НИДЕРЛАНДЫ		1569	1830.3		
NL НИДЕРЛАНДЫ		579	1875.2	UZ Узбекистан		7639	4910.2	PL Польша		13624	27837.7		
PL Польша		7751	28706.2	UA Украина		2547	1923.4	PT Португалия		76	115.9		
PT Португалия		478	690.4	000 прочие		59	90.3	RS Сербия		8373	7051.8		
RS Сербия		294	731.9	Всего		170160	104541.8	GB СОЕДИНЕННОЕ КОРОЛЕВСТВО		3774	4342.8		
SG Сингапур		27	142.8	Страны дальнего зарубежья		155732	94732.0	US СОЕДИНЕННЫЕ ШТАТЫ		1329	2355.8		
SK СЛОВАКИЯ		152	237.7	Страны СНГ		14428	9809.8	TJ ТАДЖИКИСТАН		88	43.1		
GB СОЕДИНЕННОЕ КОРОЛЕВСТВО		879	1973.1					TH Таиланд		18926	12933.6		
US СОЕДИНЕННЫЕ ШТАТЫ		764	2021.6					TR Турция		412	470.6		
TR Турция		1050	1847.2					UZ Узбекистан		2019	1132.2		
UA Украина		36287	56839.6					UA Украина		22113	30597.6		
FI Финляндия		3115	9548.8					FI Финляндия		146	303.0		
								FR Франция		6574	7574.8		
								CZ ЧЕШСКАЯ РЕСПУБЛИКА		58	83.4		
								CL ЧИЛИ		713	610.3		
								SE ШВЕЦИЯ		654	1932.0		
								000 прочие		92	128.4		
								Всего		240184	291861.1		
								Страны дальнего зарубежья		191101	242069.6		
								Страны СНГ		49083	49791.5		





Код и наименование страны контрагента	Ед. измерения	Импорт		Код и наименование страны контрагента	Ед. измерения	Импорт		Код и наименование страны контрагента	Ед. измерения	Импорт	
		количество	стоимость			количество	стоимость			количество	стоимость
NL НИДЕРЛАНДЫ		774	804.9	FR ФРАНЦИЯ		146	310.4	JP ЯПОНИЯ		65	2258.2
PL ПОЛЬША		1006	1129.3	HR ХОРВАТИЯ		786	1046.8	000 прочие		69	255.2
MK РЕСПУБЛИКА МАКЕДОНИЯ		294	276.7	CZ ЧЕШСКАЯ РЕСПУБЛИКА		63	144.0	Всего		112890	523659.7
US СОЕДИНЕННЫЕ ШТАТЫ		57	149.1	CN ШВЕЙЦАРИЯ		89	942.2	Страны дальнего зарубежья		112207	521539.2
TR ТУРЦИЯ		5166	3120.9	SE ШВЕЦИЯ		2593	8225.8	Страны СНГ		683	2120.4
UA УКРАИНА		3737	3017.7	JP ЯПОНИЯ		99	628.3				
FI ФИНЛЯНДИЯ		292	335.9	000 прочие		48	121.1				
FR ФРАНЦИЯ		4294	11437.6	Всего		9788	26232.8	<b>22.01</b>			
SE ШВЕЦИЯ		104	112.0	Страны дальнего зарубежья		8377	24073.7	ВОДЫ, ВКЛЮЧАЯ ПРИРОДНЫЕ ИЛИ			
000 прочие		35	77.9	Страны СНГ		1411	2159.1	ИСКУССТВЕННЫЕ МИНЕРАЛЬНЫЕ,			
Всего		20296	28777.9	<b>21.05</b>				ГАЗИРОВАННЫЕ, БЕЗ ДОБАВЛЕНИЯ САХАРА			
Страны дальнего зарубежья		16559	25760.2	МОРОЖЕНОЕ И ПРОЧИЕ ВИДЫ ПИЩЕВОГО				ИЛИ ДРУГИХ ПОДСЛАЩИВАЮЩИХ ИЛИ ВКУСО-			
Страны СНГ		3737	3017.7	ЛЬДА, НЕ СОДЕРЖАЩИЕ ИЛИ СОДЕРЖАЩИЕ				АРОМАТИЧЕСКИХ ВЕЩЕСТВ; ЛЕД И СНЕГ			
<b>21.03</b>				КАКАО				Л			
ПРОДУКТЫ ДЛЯ ПРИГОТОВЛЕНИЯ СОУСОВ И								AT АВСТРИЯ		626729	548.2
ГОТОВЫЕ СОУСЫ; ВКУСОВЫЕ ДОБАВКИ И								AZ АЗЕРБАЙДЖАН		156960	113.1
ПРИПРАВЫ СМЕШАННЫЕ; ГОРЧИЧНЫЙ								AM АРМЕНИЯ		3695888	2648.6
ПОРОШОК И ГОТОВАЯ ГОРЧИЦА								DE ГЕРМАНИЯ		779618	811.1
T								IT ИТАЛИЯ		3658328	5349.6
AV АБХАЗИЯ		55	290.7	BE БЕЛЬГИЯ		248	975.7	KZ КАЗАХСТАН		428590	97.6
AU АВСТРАЛИЯ		183	442.8	DE ГЕРМАНИЯ		1357	4928.9	KG КИРГИЗИЯ		50505	17.3
AT АВСТРИЯ		6378	30773.3	ES ИСПАНИЯ		402	1512.0	NO НОРВЕГИЯ		307236	612.4
AZ АЗЕРБАЙДЖАН		408	353.4	IT ИТАЛИЯ		480	1676.4	SK СЛОВАКИЯ		896456	373.2
AR АРГЕНТИНА		620	1273.7	KZ КАЗАХСТАН		30	65.0	SI СЛОВЕНИЯ		2998050	1870.7
AM АРМЕНИЯ		31	51.6	CN КИТАЙ		109	157.2	GB СОЕДИНЕННОЕ			
BE БЕЛЬГИЯ		254	976.2	LT ЛИТВА		177	729.1	КОРОЛЕВСТВО		261247	281.8
BG БОЛГАРИЯ		583	1148.7	NO НОРВЕГИЯ		87	286.8	UZ УЗБЕКИСТАН		148497	20.2
HU ВЕНГРИЯ		142	267.1	PL ПОЛЬША		61	142.9	UA УКРАИНА		6008952	996.0
VN ВЬЕТНАМ		9431	4674.4	US СОЕДИНЕННЫЕ ШТАТЫ		39	87.3	FI ФИНЛЯНДИЯ		529027	192.9
DE ГЕРМАНИЯ		6623	21736.4	UA УКРАИНА		627	907.9	FR ФРАНЦИЯ		21963927	24246.4
GR ГРЕЦИЯ		74	119.4	FI ФИНЛЯНДИЯ		196	863.4	CZ ЧЕШСКАЯ РЕСПУБЛИКА		735981	464.7
DK ДАНИЯ		1082	4201.3	FR ФРАНЦИЯ		701	3583.3	CH ШВЕЙЦАРИЯ		339045	458.9
IL ИЗРАИЛЬ		556	2257.2	CN ШВЕЙЦАРИЯ		678	3678.3	SE ШВЕЦИЯ		84381	105.8
IE ИРЛАНДИЯ		10	55.8	EE ЭСТОНИЯ		75	199.4	JP ЯПОНИЯ		90505	58.9
ES ИСПАНИЯ		131	320.6	000 прочие		17	62.1	000 прочие		292820	195.7
IT ИТАЛИЯ		993	2529.9	Всего		5283	19855.7	Всего		44052743	39463.1
CN КИТАЙ		2903	3922.3	Страны дальнего зарубежья		4626	18882.8	Страны дальнего зарубежья		33563351	35570.2
KR КОРЕЯ, РЕСПУБЛИКА		20674	12911.9	Страны СНГ		657	972.9	Страны СНГ		10489392	3892.8
LV ЛАТВИЯ		435	453.2	<b>21.06</b>				<b>22.02</b>			
LT ЛИТВА		71	133.1	ПИЩЕВЫЕ ПРОДУКТЫ, В ДРУГОМ МЕСТЕ НЕ				ВОДЫ, ВКЛЮЧАЯ МИНЕРАЛЬНЫЕ И			
NL НИДЕРЛАНДЫ		20827	31722.2	ПОИМЕНОВАННЫЕ ИЛИ НЕ ВКЛЮЧЕННЫЕ				САХАРА ИЛИ ДРУГИХ ПОДСЛАЩИВАЮЩИХ ИЛИ			
PL ПОЛЬША		3535	9365.4	T				ВКУСО-АРОМАТИЧЕСКИХ ВЕЩЕСТВ, И ПРОЧИЕ			
PT ПОРТУГАЛИЯ		238	477.7	AU АВСТРАЛИЯ		40	112.2	БЕЗАЛКОГОЛЬНЫЕ НАПИТКИ, ЗА			
RO РУМЫНИЯ		40	97.4	AT АВСТРИЯ		8704	23958.6	ИСКЛЮЧЕНИЕМ ФРУКТОВЫХ ИЛИ ОВОЩНЫХ			
RS СЕРБИЯ		27	117.4	AM АРМЕНИЯ		6	215.1	СОКОВ ТОВАРНОЙ ПОЗИЦИИ 2009			
SG СИНГАПУР		504	499.3	BE БЕЛЬГИЯ		4858	21114.5	Л			
SI СЛОВЕНИЯ		49	159.0	BG БОЛГАРИЯ		47	238.2	AT АВСТРИЯ		17439222	25034.1
GB СОЕДИНЕННОЕ				BR БРАЗИЛИЯ		51	164.3	AZ АЗЕРБАЙДЖАН		538191	772.3
КОРОЛЕВСТВО		1643	5768.5	HU ВЕНГРИЯ		1069	16217.2	AM АРМЕНИЯ		681670	884.3
US СОЕДИНЕННЫЕ ШТАТЫ		1918	3653.3	VN ВЬЕТНАМ		51	446.3	BE БЕЛЬГИЯ		312258	466.9
TJ ТАДЖИКИСТАН		2	2.4	DE ГЕРМАНИЯ		25275	101276.8	HU ВЕНГРИЯ		546036	882.9
TH ТАИЛАНД		221	512.7	DK ДАНИЯ		1415	35086.7	VN ВЬЕТНАМ		217893	91.8
TR ТУРЦИЯ		366	561.6	ZW ЗИМБАБВЕ		6	300.0	DE ГЕРМАНИЯ		4511037	8074.3
UA УКРАИНА		7903	10775.8	IL ИЗРАИЛЬ		1198	2174.3	IT ИТАЛИЯ		717686	913.6
PH ФИЛИППИНЫ		30	126.0	IN ИНДИЯ		180	3106.8	KZ КАЗАХСТАН		48452	35.1
FI ФИНЛЯНДИЯ		881	2003.9	ID ИНДОНЕЗИЯ		1656	1982.6	CN КИТАЙ		3645090	2000.6
FR ФРАНЦИЯ		857	2165.6	IE ИРЛАНДИЯ		385	32163.2	KR КОРЕЯ, РЕСПУБЛИКА		20543628	6283.5
HR ХОРВАТИЯ		2449	5239.3	ES ИСПАНИЯ		304	2507.8	LV ЛАТВИЯ		2346037	1175.4
CZ ЧЕШСКАЯ РЕСПУБЛИКА		181	470.2	IT ИТАЛИЯ		2640	13866.1	LT ЛИТВА		472932	602.1
CH ШВЕЙЦАРИЯ		134	623.4	KZ КАЗАХСТАН		0	1.6	MU МАЛАЙЗИЯ		65881	53.8
SE ШВЕЦИЯ		626	1495.9	CA КАНАДА		24	130.1	MD МОЛДОВА, РЕСПУБЛИКА		122812	88.3
EE ЭСТОНИЯ		315	765.4	KG КИРГИЗИЯ		92	328.7	NL НИДЕРЛАНДЫ		420293	1152.7
ZA ЮЖНАЯ АФРИКА		26	84.1	CN КИТАЙ		6187	6864.3	PL ПОЛЬША		7206190	5774.9
JP ЯПОНИЯ		980	2288.7	KR КОРЕЯ, РЕСПУБЛИКА		20669	8597.1	SG СИНГАПУР		307088	269.6
000 прочие		88	143.7	LV ЛАТВИЯ		323	590.1	SI СЛОВЕНИЯ		33362	83.7
Всего		95478	168011.9	LT ЛИТВА		384	1405.6	GB СОЕДИНЕННОЕ			
Страны дальнего зарубежья		87134	156828.6	MY МАЛАЙЗИЯ		2542	3712.0	КОРОЛЕВСТВО		131119	397.6
Страны СНГ		8344	11183.3	NL НИДЕРЛАНДЫ		3740	13236.5	US СОЕДИНЕННЫЕ ШТАТЫ		218146	1378.5
<b>21.04</b>				NZ НОВАЯ ЗЕЛАНДИЯ		7	86.1	TH ТАИЛАНД		286626	490.6
СУПЫ И БУЛЬОНЫ ГОТОВЫЕ И ЗАГОТОВКИ ДЛЯ				NO НОРВЕГИЯ		513	16631.7	UA УКРАИНА		27493206	14008.3
ИХ ПРИГОТОВЛЕНИЯ; ГОМОГЕНИЗИРОВАННЫЕ				PL ПОЛЬША		5513	14253.7	FI ФИНЛЯНДИЯ		961505	742.0
СОСТАВНЫЕ ГОТОВЫЕ ПИЩЕВЫЕ ПРОДУКТЫ				YY ГРУЗИЯ (вне СНГ)		41	58.6	FR ФРАНЦИЯ		1876257	2931.7
T				RO РУМЫНИЯ		10	235.9	CZ ЧЕШСКАЯ РЕСПУБЛИКА		612715	1265.9
AT АВСТРИЯ		64	197.9	RS СЕРБИЯ		2723	2202.8	CH ШВЕЙЦАРИЯ		11588764	19030.1
HU ВЕНГРИЯ		538	1181.8	SG СИНГАПУР		87	175.9	SE ШВЕЦИЯ		254004	373.6
DE ГЕРМАНИЯ		494	1891.0	SK СЛОВАКИЯ		151	304.8	JP ЯПОНИЯ		572081	811.4
ES ИСПАНИЯ		76	174.9	SI СЛОВЕНИЯ		544	16400.0	000 прочие		24875	54.1
IT ИТАЛИЯ		243	557.5	GB СОЕДИНЕННОЕ				Всего		104195054	96123.6
CN КИТАЙ		75	96.9	КОРОЛЕВСТВО		1194	6561.3	Страны дальнего зарубежья		75310724	80335.4
KR КОРЕЯ, РЕСПУБЛИКА		1536	5104.0	US СОЕДИНЕННЫЕ ШТАТЫ		5218	91239.5	Страны СНГ		28884330	15788.2
LT ЛИТВА		48	68.3	TH ТАИЛАНД		1361	1902.2				
NL НИДЕРЛАНДЫ		46	72.0	TR ТУРЦИЯ		1309	8604.2				
PL ПОЛЬША		311	876.9	UZ УЗБЕКИСТАН		0	3.7				
RS СЕРБИЯ		10	61.4	UA УКРАИНА		585	1571.4				
US СОЕДИНЕННЫЕ ШТАТЫ		17	56.5	FI ФИНЛЯНДИЯ		2978	6775.2	<b>22.03</b>			
TH ТАИЛАНД		15	58.4	FR ФРАНЦИЯ		5722	39025.1	ПИВО СОЛОДОВОЕ			
UA УКРАИНА		1411	2159.1	HR ХОРВАТИЯ		23	2419.8	Л			
FI ФИНЛЯНДИЯ		1079	2257.4	CZ ЧЕШСКАЯ РЕСПУБЛИКА		794	2688.8	AT АВСТРИЯ		576755	1177.3
				CH ШВЕЙЦАРИЯ		1062	11061.7	AM АРМЕНИЯ		810780	485.9
				SE ШВЕЦИЯ		876	8719.3	BE БЕЛЬГИЯ		3616600	5193.4
				UK ШРИ-ЛАНКА		23	145.3	DE ГЕРМАНИЯ		11990436	22531.9
				EE ЭСТОНИЯ		178	282.8				

Код и наименование страны контрагента	Ед. измерения	Импорт		Код и наименование страны контрагента	Ед. измерения	Импорт		Код и наименование страны контрагента	Ед. измерения	Импорт	
		количество	стоимость			количество	стоимость			количество	стоимость
DK ДАНИЯ		439985	799.9	Всего		22737916	93626.6	GB СОЕДИНЕННОЕ КОРОЛЕВСТВО		5814601	144730.3
IE ИРЛАНДИЯ		1709404	3978.3	Страны дальнего зарубежья		22474110	93170.5	US СОЕДИНЕННЫЕ ШТАТЫ		485237	22524.1
IT ИТАЛИЯ		304993	635.5	Страны СНГ		263806	456.2	UA УКРАИНА		18953515	125975.4
KZ КАЗАХСТАН		628200	528.4					FI ФИНЛЯНДИЯ		1146732	26342.7
CA КАНАДА		43314	98.8	<b>22.06</b>				FR ФРАНЦИЯ		10326269	183199.1
CN КИТАЙ		900120	1005.0	ПРОЧИЕ НАПИТКИ СБРОЖЕННЫЕ (СИДР				CZ ЧЕШСКАЯ РЕСПУБЛИКА		128669	1776.2
KR Корея, Республика		626510	475.8	ЯБЛОЧНЫЙ, ПЕРРИ [СИДР ГРУШЕВЫЙ],				CH ШВЕЙЦАРИЯ		16953	409.9
LT ЛИТВА		708441	825.7	НАПИТОК МЕДОВЫЙ); СМЕСИ ИЗ СБРОЖЕННЫХ				SE ШВЕЦИЯ		414283	7264.0
MX МЕКСИКА		2115590	2737.1	НАПИТКОВ И СМЕСИ СБРОЖЕННЫХ НАПИТКОВ				EE ЭСТОНИЯ		152082	2017.4
NL НИДЕРЛАНДЫ		1222012	2687.0	И БЕЗАЛКОГОЛЬНЫХ НАПИТКОВ, В ДРУГОМ				ZA ЮЖНАЯ АФРИКА		6054	407.8
SK СЛОВАКИЯ		222676	346.3	МЕСТЕ НЕ ПОИМЕНОВАННЫЕ				JM ЯМАЙКА		12022	311.5
GB СОЕДИНЕННОЕ КОРОЛЕВСТВО		1750444	3945.7	Л				JP ЯПОНИЯ		21697	1023.5
UA УКРАИНА		250720898	76801.0	AM АРМЕНИЯ		418230	821.7	000 прочие		7129	156.8
FI ФИНЛЯНДИЯ		3768851	6171.3	BG БОЛГАРИЯ		5237708	5689.8	Всего		49131972	712761.4
CZ ЧЕШСКАЯ РЕСПУБЛИКА		19951001	33446.7	VN ВЬЕТНАМ		44712	69.5	Страны дальнего зарубежья		22516311	502751.3
SE ШВЕЦИЯ		287406	746.2	DE ГЕРМАНИЯ		1021475	1714.4	Страны СНГ		26615661	210010.1
EE ЭСТОНИЯ		187466	367.8	ES ИСПАНИЯ		170359	198.2				
JP ЯПОНИЯ		1844630	2804.2	IT ИТАЛИЯ		1114486	3081.7	<b>22.08.60.1100</b>			
000 прочие		67107	117.5	CN КИТАЙ		580397	1340.5	ВОДКА, С КОНЦЕНТРАЦИЕЙ СПИРТА 45,4 ОБ. %			
Всего		304448622	167906.9	LT ЛИТВА		2815245	5889.6	ИЛИ МЕНЕЕ, В СОСУДАХ ЕМКОСТЬЮ 2Л ИЛИ			
Страны дальнего зарубежья		52288744	90091.5	MD МОЛДОВА, РЕСПУБЛИКА		216185	413.5	МЕНЕЕ			
Страны СНГ		252159878	77815.4	PL ПОЛЬША		47522	91.2	ДАЛ 100% СПИРТА			
<b>22.04</b>				RS СЕРБИЯ		691974	865.2	AM АРМЕНИЯ		2288	126.2
ВИНА ВИНОГРАДНЫЕ НАТУРАЛЬНЫЕ, ВКЛЮЧАЯ				GB СОЕДИНЕННОЕ КОРОЛЕВСТВО		127181	304.9	DE ГЕРМАНИЯ		14515	2144.9
КРЕПЛЕННЫЕ; СУСЛО ВИНОГРАДНОЕ, КРОМЕ				US СОЕДИНЕННЫЕ ШТАТЫ		23490	117.9	DK ДАНИЯ		5274	1129.6
УКАЗАННОГО В ТОВАРНОЙ ПОЗИЦИИ 2009				UA УКРАИНА		31053	45.0	KZ КАЗАХСТАН		799	41.7
Л				FI ФИНЛЯНДИЯ		43096	174.7	LV ЛАТВИЯ		4408	1390.8
AB АБХАЗИЯ		4270932	13600.1	FR ФРАНЦИЯ		111602	269.7	MD МОЛДОВА, РЕСПУБЛИКА		11	1.5
AU АВСТРАЛИЯ		1097217	3875.6	CL ЧИЛИ		53232	231.8	NL НИДЕРЛАНДЫ		10231	1082.6
AT АВСТРИЯ		147567	811.8	JP ЯПОНИЯ		160594	560.0	GB СОЕДИНЕННОЕ КОРОЛЕВСТВО		3416	537.3
AZ АЗЕРБАЙДЖАН		1429892	2180.4	000 прочие		19167	47.1	UA УКРАИНА		1229180	63538.9
AR АРГЕНТИНА		33901669	27972.2	Всего		12927704	21926.5	FI ФИНЛЯНДИЯ		64660	13704.5
AM АРМЕНИЯ		409698	1060.9	Страны дальнего зарубежья		12262237	20646.3	FR ФРАНЦИЯ		12049	1648.4
BG БОЛГАРИЯ		27311601	32126.8	Страны СНГ		665468	1280.2	CH ШВЕЙЦАРИЯ		1684	399.4
BR БРАЗИЛИЯ		25119612	13353.9	<b>22.07</b>				SE ШВЕЦИЯ		30318	5428.7
HU ВЕНГРИЯ		2560566	3884.3	СПИРТ ЭТИЛОВЫЙ НЕДЕНАТУРИРОВАННЫЙ С				EE ЭСТОНИЯ		5997	523.0
DE ГЕРМАНИЯ		20205022	32724.8	КОНЦЕНТРАЦИЕЙ СПИРТА 80 ОБ. % ИЛИ БОЛЕЕ;				000 прочие		1023	135.8
GR ГРЕЦИЯ		402021	971.7	ЭТИЛОВЫЙ СПИРТ И ПРОЧИЕ СПИРТОВЫЕ				Всего		1385853	91833.3
IL ИЗРАИЛЬ		155412	563.0	НАСТОЙКИ, ДЕНАТУРИРОВАННЫЕ, ЛЮБОЙ				Страны дальнего зарубежья		153575	28125.0
ES ИСПАНИЯ		99899005	79316.5	КОНЦЕНТРАЦИИ				Страны СНГ		1232278	63708.3
IT ИТАЛИЯ		69847617	133000.7	Л				<b>22.09</b>			
CA КАНАДА		911	98.1	000 прочие		3000	21.9	УКСУС И ЕГО ЗАМЕНИТЕЛИ, ПОЛУЧЕННЫЕ ИЗ			
CY КИПР		605353	712.6	Всего		3000	21.9	УКСУСНОЙ КИСЛОТЫ			
LV ЛАТВИЯ		308846	734.3	Страны дальнего зарубежья		3000	21.9	Л			
LT ЛИТВА		77250	155.3	<b>22.08</b>				DE ГЕРМАНИЯ		601422	1461.7
MD МОЛДОВА, РЕСПУБЛИКА		28949007	42533.8	СПИРТ ЭТИЛОВЫЙ НЕДЕНАТУРИРОВАННЫЙ С				ES ИСПАНИЯ		84447	210.1
NZ НОВАЯ ЗЕЛАНДИЯ		144221	1051.6	КОНЦЕНТРАЦИЕЙ СПИРТА МЕНЕЕ 80 ОБ. %;				IT ИТАЛИЯ		235921	725.2
PT ПОРТУГАЛИЯ		3337557	3611.5	СПИРТОВЫЕ НАСТОЙКИ, ЛИКЕРЫ И ПРОЧИЕ				CN КИТАЙ		263965	300.9
MK РЕСПУБЛИКА МАКЕДОНИЯ		788798	1847.9	СПИРТНЫЕ НАПИТКИ				PL ПОЛЬША		1061845	385.2
RO РУМЫНИЯ		426177	652.0	Л 100% СПИРТА				SI СЛОВЕНИЯ		77964	122.5
RS СЕРБИЯ		2479482	1997.1	AB АБХАЗИЯ		7440	101.0	GB СОЕДИНЕННОЕ КОРОЛЕВСТВО		313885	382.3
SK СЛОВАКИЯ		18414	76.5	AT АВСТРИЯ		12336	847.0	US СОЕДИНЕННЫЕ ШТАТЫ		791993	717.5
SI СЛОВЕНИЯ		23260	187.3	AZ АЗЕРБАЙДЖАН		2228754	9733.3	UA УКРАИНА		179800	46.2
US СОЕДИНЕННЫЕ ШТАТЫ		2413256	6537.4	AM АРМЕНИЯ		4265369	60363.9	FR ФРАНЦИЯ		21210	64.6
UZ УЗБЕКИСТАН		4278546	2200.1	BS БАГАМЫ		48304	1484.7	JP ЯПОНИЯ		175545	227.3
UA УКРАИНА		60143683	57093.1	BE Бельгия		5188	105.3	000 прочие		10005	8.3
UY УРУГУВАЙ		842037	707.5	BM БЕРМУДЫ		10725	361.0	Всего		3818002	4651.9
FI ФИНЛЯНДИЯ		27819	117.9	BG БОЛГАРИЯ		73588	375.8	Страны дальнего зарубежья		3638202	4605.7
FR ФРАНЦИЯ		38253765	129282.4	BR БРАЗИЛИЯ		3708	90.5	Страны СНГ		179800	46.2
HR ХОРВАТИЯ		19715	122.9	HU ВЕНГРИЯ		3573	83.9	<b>23.01</b>			
ME ЧЕРНОГОРИЯ		490500	1806.9	VE ВЕНЕСУЭЛА, БОЛИВАРИАНСКАЯ РЕСПУБЛИКА		17928	215.2	МУКА ТОНКОГО И ГРУБОГО ПОМОЛА И ГРАНУЛЫ			
CL ЧИЛИ		15775337	33899.6	HT ГАИТИ		2604	50.2	ИЗ МЯСА ИЛИ МЯСНЫХ СУБПРОДУКТОВ, РЫБЫ			
ZA ЮЖНАЯ АФРИКА		5800017	7497.6	GY ГАЙАНА		12360	162.5	ИЛИ РАКООБРАЗНЫХ, МОЛЛЮСКОВ ИЛИ			
000 прочие		52830	110.3	GT ГВАТЕМАЛА		374	53.9	ПРОЧИХ ВОДНЫХ БЕСПОЗВОНОЧНЫХ,			
Всего		452014611	638476.2	DE ГЕРМАНИЯ		433208	9723.4	НЕПРИГОДНЫЕ ДЛЯ УПОТРЕБЛЕНИЯ В ПИЩУ;			
Страны дальнего зарубежья		356803785	533407.8	GR ГРЕЦИЯ		82117	2349.4	ШКВАРКИ			
Страны СНГ		95210825	105068.4	DK ДАНИЯ		71520	1564.1	T			
<b>22.05</b>				DO ДОМИНИКАНСКАЯ РЕСПУБЛИКА		4822	117.8	AR АРГЕНТИНА		477	487.6
ВЕРМУТЫ И ВИНОГРАДНЫЕ НАТУРАЛЬНЫЕ				IE ИРЛАНДИЯ		794045	32460.1	HU ВЕНГРИЯ		7910	3957.4
ВИНА ПРОЧИЕ С ДОБАВЛЕНИЕМ				ES ИСПАНИЯ		128974	3381.2	DE ГЕРМАНИЯ		15767	11498.3
РАСТИТЕЛЬНЫХ ИЛИ АРОМАТИЧЕСКИХ				IT ИТАЛИЯ		265691	5905.6	DK ДАНИЯ		30185	1948.1
ВЕЩЕСТВ				KZ КАЗАХСТАН		11988	90.6	IT ИТАЛИЯ		5642	5353.6
Л				SA КАНАДА		140105	2876.0	LV ЛАТВИЯ		2470	2660.6
BG БОЛГАРИЯ		1484975	1134.0	CG КИРГИЗИЯ		18836	229.2	LT ЛИТВА		4139	4509.3
DE ГЕРМАНИЯ		1084509	2124.6	CU КУБА		179043	4185.6	MR МАВРИТАНИЯ		17773	20512.3
ES ИСПАНИЯ		343465	341.4	LV ЛАТВИЯ		132084	2859.9	MA МАРОККО		41032	47971.7
IT ИТАЛИЯ		19273817	88859.9	MX МЕКСИКА		811428	26492.6	PE ПЕРУ		2494	2718.9
MD МОЛДОВА, РЕСПУБЛИКА		200622	334.0	MD МОЛДОВА, РЕСПУБЛИКА		1137199	13617.7	UA УКРАИНА		8	27.5
NL НИДЕРЛАНДЫ		55724	122.4	NI НИДЕРЛАНДЫ		224631	3934.9	FR ФРАНЦИЯ		3450	2924.0
PL ПОЛЬША		215198	392.8	PA ПАНАМА		968	79.6	CL ЧИЛИ		100	101.1
UA УКРАИНА		63184	122.1	PL ПОЛЬША		10257	86.9	SE ШВЕЦИЯ		1923	917.5
JP ЯПОНИЯ		14373	187.8	PR ПУЭРТО-РИКО		506107	12587.3	000 прочие		100	58.8
000 прочие		2050	7.5					Всего		133471	121646.5
								Страны дальнего зарубежья		133463	121619.0
								Страны СНГ		8	27.5

Код и наименование страны контрагента	Ед. измерения	Импорт		Код и наименование страны контрагента	Ед. измерения	Импорт		Код и наименование страны контрагента	Ед. измерения	Импорт		
		количество	стоимость			количество	стоимость			количество	стоимость	
<b>23.02</b>				Всего		48	43.2	US	СОЕДИНЕННЫЕ ШТАТЫ	12705	73792.4	
ОТРУБИ, ВЫСЕВКИ, МЕСЯТКИ И ПРОЧИЕ				Страны дальнего зарубежья		48	43.2	TJ	ТАДЖИКИСТАН	65	32.6	
ОСТАТКИ ОТ ПРОСЕИВАНИЯ, ПОМОЛА ИЛИ				<b>23.09</b>				TH	ТАИЛАНД	5484	11546.9	
ДРУГИХ СПОСОБОВ ПЕРЕРАБОТКИ ЗЕРНА				ПРОДУКТЫ, ИСПОЛЗУЕМЫЕ ДЛЯ КОРМЛЕНИЯ				TZ	ТАНЗАНИЯ, ОБЪЕДИНЕННАЯ			
ЗЛАКОВ ИЛИ БОБОВЫХ КУЛЬТУР,				ЖИВОТНЫХ					РЕСПУБЛИКА	8456	36891.4	
НЕГРАНУЛИРОВАННЫЕ ИЛИ					T			TR	ТУРЦИЯ	14004	63776.3	
ГРАНУЛИРОВАННЫЕ				AU	АВСТРАЛИЯ	228	731.2	UG	УГАНДА	2224	8778.7	
	T			AT	АВСТРИЯ	10614	15987.7	UZ	УЗБЕКИСТАН	3630	11304.8	
DE	ГЕРМАНИЯ	681	952.3	BE	БЕЛЬГИЯ	35374	47777.7	UA	УКРАИНА	612	241.2	
PL	ПОЛЬША	225	196.3	BG	БОЛГАРИЯ	300	704.3	PH	ФИЛИППИНЫ	816	3297.6	
FI	ФИНЛЯНДИЯ	134	144.5	BR	БРАЗИЛИЯ	649	1716.3	FR	ФРАНЦИЯ	1072	2290.3	
000	прочие	28	26.7	HU	ВЕНГРИЯ	22416	30554.2	HR	ХОРВАТИЯ	420	1577.6	
Всего		1068	1319.7	DE	ГЕРМАНИЯ	44474	74365.8	CN	ШВЕЙЦАРИЯ	50	109.2	
Страны дальнего зарубежья		1068	1319.7	GR	ГРЕЦИЯ	459	1453.9	EC	ЭКВАДОР	151	94.8	
				DK	ДАНИЯ	11603	17398.0	JP	ЯПОНИЯ	17	75.6	
				IN	ИНДИЯ	238	287.6	000	прочие	32	64.0	
				IE	ИРЛАНДИЯ	168	660.9	Всего		256382	1040982.3	
				ES	ИСПАНИЯ	1792	2379.2	Страны дальнего зарубежья		245805	1010703.1	
				IT	ИТАЛИЯ	5592	10825.6	Страны СНГ		10577	30279.2	
				CA	КАНАДА	4416	5687.7	<b>24.02</b>				
				CN	КИТАЙ	5048	4915.8	СИГАРЫ, СИГАРЫ С ОБРЕЗАННЫМИ КОНЦАМИ,				
				LV	ЛАТВИЯ	9197	8495.1	СИГАРИЛЛЫ И СИГАРЕТЫ ИЗ ТАБАКА ИЛИ ЕГО				
				LT	ЛИТВА	39904	31589.4	ЗАМЕНИТЕЛЕЙ				
	T			L	ЛИХТЕНШТЕЙН	214	1071.8	AM	АРМЕНИЯ	-	834.1	
DE	ГЕРМАНИЯ	1593	1366.0	MY	МАЛАЙЗИЯ	460	440.0	BE	БЕЛЬГИЯ	-	472.4	
CN	КИТАЙ	792	661.7	NL	НИДЕРЛАНДЫ	92716	140612.2	HU	ВЕНГРИЯ	-	69.1	
MD	МОЛДОВА, РЕСПУБЛИКА	236	191.4	NO	НОРВЕГИЯ	1655	2919.0	DE	ГЕРМАНИЯ	-	13710.2	
US	СОЕДИНЕННЫЕ ШТАТЫ	34183	23665.5	PL	ПОЛЬША	5520	11743.7	HN	ГОНДУРАС	-	237.6	
UA	УКРАИНА	2580	1870.2	SI	СЛОВЕНИЯ	32	369.8	DK	ДАНИЯ	-	124.3	
000	прочие	142	98.8	GB	СОЕДИНЕННОЕ			DO	ДОМИНИКАНСКАЯ			
Всего		39526	27853.7	US	СОЕДИНЕННЫЕ ШТАТЫ	4546	14740.2		РЕСПУБЛИКА			
Страны дальнего зарубежья		36710	25792.1	TH	ТАИЛАНД	3642	5276.9					
Страны СНГ		2816	2061.7	UA	УКРАИНА	5213	13715.5	IN	ИНДИЯ	-	701.2	
				FI	ФИНЛЯНДИЯ	719	631.4	ID	ИНДОНЕЗИЯ	-	53.3	
				FR	ФРАНЦИЯ	19358	23731.4	KR	КОРЕЯ, РЕСПУБЛИКА	-	59043.7	
				HR	ХОРВАТИЯ	33533	66862.2	CU	КУБА	-	3233.4	
				CZ	ЧЕШСКАЯ РЕСПУБЛИКА	40	187.5	LT	ЛИТВА	-	18457.9	
				CN	ШВЕЙЦАРИЯ	2721	3438.0	NL	НИДЕРЛАНДЫ	-	1300.7	
				SE	ШВЕЦИЯ	353	819.2	NI	НИКАРАГУА	-	370.8	
				000	прочие	1567	2774.0	PL	ПОЛЬША	-	4447.4	
	T			Всего		18	23.4	RO	РУМЫНИЯ	-	1089.9	
AR	АРГЕНТИНА	138594	66901.2	Страны дальнего зарубежья		364781	544886.6	SG	СИНГАПУР	-	339.1	
BE	БЕЛЬГИЯ	5420	3629.8	Страны СНГ		364063	544255.3	GB	СОЕДИНЕННОЕ			
BR	БРАЗИЛИЯ	14169	7028.2	<b>24.01</b>					КОРОЛЕВСТВО			
DE	ГЕРМАНИЯ	68804	35457.6	ТАБАЧНОЕ СЫРЬЕ; ТАБАЧНЫЕ ОТХОДЫ					US	СОЕДИНЕННЫЕ ШТАТЫ	-	1595.9
IN	ИНДИЯ	769	494.0		T				US	СОЕДИНЕННЫЕ ШТАТЫ	-	8023.9
KZ	КАЗАХСТАН	739	445.2	AZ	АЗЕРБАЙДЖАН	685	1526.3	TM	ТУРКМЕНИЯ	-	37.5	
CN	КИТАЙ	895	495.8	AL	АЛБАНИЯ	185	1358.5	TR	ТУРЦИЯ	-	381.5	
NL	НИДЕРЛАНДЫ	105997	53072.0	AR	АРГЕНТИНА	8419	35023.4	UA	УКРАИНА	-	1815.2	
NO	НОРВЕГИЯ	9013	5436.3	BD	БАНГЛАДЕШ	414	1941.2	FR	ФРАНЦИЯ	-	307.4	
US	СОЕДИНЕННЫЕ ШТАТЫ	49160	21885.4	BG	БОЛГАРИЯ	4464	19145.6	CZ	ЧЕШСКАЯ РЕСПУБЛИКА	-	411.8	
000	прочие	20	5.6	BA	БОСНИЯ И ГЕРЦЕГОВИНА	97	410.7	CH	ШВЕЙЦАРИЯ	-	12302.6	
Всего		393578	194851.0	BR	БРАЗИЛИЯ	72856	322480.0	JP	ЯПОНИЯ	-	2718.1	
Страны дальнего зарубежья		392838	194405.9	HU	ВЕНГРИЯ	589	1442.6	000	прочие	-	161.6	
Страны СНГ		739	445.2	VN	ВЬЕТНАМ	274	697.4	Всего				
				GT	ГВАТЕМАЛА	846	5214.1	Страны дальнего зарубежья				
				DE	ГЕРМАНИЯ	1262	7617.5	Страны СНГ				
				GR	ГРЕЦИЯ	4796	30314.3	<b>24.03</b>				
				ZM	ЗАМБИЯ	2887	14030.0	ПРОЧИЙ ПРОМЫШЛЕННО ИЗГОТОВЛЕННЫЙ				
				ZW	ЗИМБАБВЕ	4006	19919.7	ТАБАК И ПРОМЫШЛЕННЫЕ ЗАМЕНИТЕЛИ				
				IN	ИНДИЯ	25876	94513.2	ТАБАКА; ТАБАК «ГОМОГЕНИЗИРОВАННЫЙ» ИЛИ				
				ID	ИНДОНЕЗИЯ	5696	11144.5	«ВОССТАНОВЛЕННЫЙ»; ТАБАЧНЫЕ ЭКСТРАКТЫ				
				JO	ИОРДАНИЯ	142	130.3	И ЭССЕНЦИИ				
	T			IR	ИРАН, ИСЛАМСКАЯ				T			
000	прочие	0	1.0	РЕСПУБЛИКА				AZ	АЗЕРБАЙДЖАН	39	72.3	
Всего		0	1.0	ES	ИСПАНИЯ	4999	18296.3	BE	БЕЛЬГИЯ	18	73.0	
Страны дальнего зарубежья		0	1.0	IT	ИТАЛИЯ	10517	42762.6	DE	ГЕРМАНИЯ	633	3064.3	
				KZ	КАЗАХСТАН	1411	4611.2	DK	ДАНИЯ	58	2025.0	
				CA	КАНАДА	372	1590.2	EG	ЕГИПЕТ	52	307.0	
				KE	КЕНИЯ	260	1060.5	JO	ИОРДАНИЯ	10	144.7	
				KG	КИРГИЗИЯ	2575	7273.2	IE	ИРЛАНДИЯ	2	92.3	
				CN	КИТАЙ	20470	43176.7	ES	ИСПАНИЯ	52	454.5	
				CG	КОНГО	59	218.0	SA	КАНАДА	21	154.2	
				CD	КОНГО, ДЕМОКРАТИЧЕСКАЯ			MY	МАЛАЙЗИЯ	335	912.7	
				РЕСПУБЛИКА				NL	НИДЕРЛАНДЫ	48	225.8	
				CU	КУБА	125	401.6	AE	ОБЪЕДИНЕННЫЕ АРАБСКИЕ			
	T			РЕСПУБЛИКА				ЭМИРАТЫ		47	478.0	
UA	УКРАИНА	20	2.3	LV	ЛИВАН	632	2104.8	GB	СОЕДИНЕННОЕ			
000	прочие	3	1.7	MW	МАЛАВИ	2781	7512.3		КОРОЛЕВСТВО	1494	13123.9	
Всего		23	4.1	MX	МЕКСИКА	15701	69286.8	US	СОЕДИНЕННЫЕ ШТАТЫ	989	3921.1	
Страны дальнего зарубежья		3	1.7	MZ	МОЗАМБИК	282	1764.4	UA	УКРАИНА	214	2009.8	
Страны СНГ		20	2.3	MD	МОЛДОВА, РЕСПУБЛИКА	7222	35335.2	FR	ФРАНЦИЯ	2988	12906.3	
				PL	ПОЛЬША	1598	5290.0	SE	ШВЕЦИЯ	33	554.8	
				PT	ПОРТУГАЛИЯ	591	774.1	000	прочие	14	93.5	
				РП	РЕСПУБЛИКА МАКЕДОНИЯ	379	1463.7	Всего		7047	40612.9	
				МК	РЕСПУБЛИКА МАКЕДОНИЯ	2351	14837.7	Страны дальнего зарубежья		6794	38530.8	
				RS	СЕРБИЯ	448	2036.6	Страны СНГ		253	2082.1	
	T			GB	СОЕДИНЕННОЕ							
000	прочие	48	43.2	КОРОЛЕВСТВО		20	172.5					

Продолжение табл. 15

Код и наименование страны контрагента	Ед. измерения	Импорт		Код и наименование страны контрагента	Ед. измерения	Импорт		Код и наименование страны контрагента	Ед. измерения	Импорт	
		количество	стоимость			количество	стоимость			количество	стоимость
<b>25.01</b> СОЛЬ (ВКЛЮЧАЯ СОЛЬ СТОЛОВУЮ И ДЕНАТУРИРОВАННУЮ) И ХЛОРИД НАТРИЯ ЧИСТЫЙ, РАСТВОРЕННЫЕ ИЛИ НЕ РАСТВОРЕННЫЕ В ВОДЕ, А ТАКЖЕ СОДЕРЖАЩИЕ ДОБАВКИ АГЕНТОВ; ВОДА МОРСКАЯ	T			<b>25.06</b> КВАРЦ (КРОМЕ ПЕСКОВ ПРИРОДНЫХ); КВАРЦИТ, ГРУБО РАЗДРОБЛЕННЫЙ ИЛИ НЕРАЗДРОБЛЕННЫЙ, РАСПИЛЕННЫЙ ИЛИ НЕРАСПИЛЕННЫЙ, ИЛИ РАЗДЕЛЕННЫЙ ДРУГИМ СПОСОБОМ НА БЛОКИ ИЛИ ПЛИТЫ ПРЯМОУГОЛЬНОЙ (ВКЛЮЧАЯ КВАДРАТНУЮ) ФОРМЫ	T			<b>25.10</b> ФОСФАТЫ КАЛЬЦИЯ ПРИРОДНЫЕ, ФОСФАТЫ АЛЮМИНИЕВО-КАЛЬЦИЕВЫЕ ПРИРОДНЫЕ И МЕЛ ФОСФАТНЫЙ	T		
AT АВСТРИЯ		197	198.6	KZ КАЗАХСТАН		208916	24195.9	KZ КАЗАХСТАН		60000	4082.7
BE БЕЛЬГИЯ		1131	387.1	CN КИТАЙ		213	50.4	000 прочие		21	23.2
DE ГЕРМАНИЯ		2173	1162.8	US СООДИНЕННЫЕ ШТАТЫ		18	50.6	Всего		60021	4105.9
DK ДАНИЯ		10179	1861.0	TR ТУРЦИЯ		2230	396.9	Страны дальнего зарубежья		21	23.2
EG ЕГИПЕТ		984	80.0	UA УКРАИНА		18634	602.1	Страны СНГ		60000	4082.7
IL ИЗРАИЛЬ		765	271.3	FI ФИНЛЯНДИЯ		2006	335.5	<b>25.11</b> СУЛЬФАТ БАРИЯ ПРИРОДНЫЙ (БАРИТ); КАРБОНАТ БАРИЯ ПРИРОДНЫЙ (ВИТЕРИТ), КАЛЬЦИНИРОВАННЫЙ ИЛИ НЕКАЛЬЦИНИРОВАННЫЙ, КРОМЕ ОКСИДА БАРИЯ ТОВАРНОЙ ПОЗИЦИИ 2816	T		
ES ИСПАНИЯ		1302	184.9	000 прочие		127	80.3	VN ВЬЕТНАМ		6099	1240.0
IT ИТАЛИЯ		228	115.5	Всего		232146	25711.8	DE ГЕРМАНИЯ		336	214.9
KZ КАЗАХСТАН		10456	202.8	Страны дальнего зарубежья		4595	913.8	IN ИНДИЯ		3484	856.5
CY КИПР		891	128.5	Страны СНГ		227551	24798.0	IT ИТАЛИЯ		23	50.2
CN КИТАЙ		1345	211.0	<b>25.07</b> КАОЛИН И ГЛИНЫ КАОЛИНОВЫЕ ПРОЧИЕ, КАЛЬЦИНИРОВАННЫЕ ИЛИ НЕКАЛЬЦИНИРОВАННЫЕ	T			KZ КАЗАХСТАН		17865	1882.7
LT ЛИТВА		331	80.4	BR БРАЗИЛИЯ		419	121.2	CN КИТАЙ		2582	737.4
NL НИДЕРЛАНДЫ		4398	1597.5	DE ГЕРМАНИЯ		63	64.1	NL НИДЕРЛАНДЫ		138	93.5
PL ПОЛЬША		1538	440.7	ES ИСПАНИЯ		121	54.6	000 прочие		97	57.6
SK СЛОВАКИЯ		385	159.1	KZ КАЗАХСТАН		3232	68.3	Всего		30624	5132.8
SI СЛОВЕНИЯ		1097	673.9	CN КИТАЙ		260	122.5	Страны дальнего зарубежья		12759	3250.2
US СООДИНЕННЫЕ ШТАТЫ		185	120.2	GB СООДИНЕННОЕ КОРОЛЕВСТВО		3160	804.0	Страны СНГ		17865	1882.7
UZ УЗБЕКИСТАН		0	0.1	US СООДИНЕННЫЕ ШТАТЫ		7623	2772.3	<b>25.12</b> ЗЕМЛИ ИНФУЗОРНЫЕ КРЕМНИСТЫЕ (НАПР. КИЗЕЛЬГУР, ТРЕПЕЛ И ДИАТОМИТ) И АНАЛОГИЧНЫЕ КРЕМНИСТЫЕ ЗЕМЛИ, КАЛЬЦИНИРОВАННЫЕ ИЛИ НЕКАЛЬЦИНИРОВАННЫЕ, С УДЕЛЬНЫМ ВЕСОМ 1 ИЛИ МЕНЕЕ	T		
UA УКРАИНА		989921	42054.7	UZ УЗБЕКИСТАН		60	5.6	AM АРМЕНИЯ		858	560.8
FR ФРАНЦИЯ		174	3540.5	UA УКРАИНА		242373	13064.4	DE ГЕРМАНИЯ		633	657.8
000 прочие		567	223.5	CZ ЧЕШСКАЯ РЕСПУБЛИКА		3676	934.9	CN КИТАЙ		1473	482.9
Всего		1028246	53694.2	000 прочие		172	64.4	MX МЕКСИКА		696	374.4
Страны дальнего зарубежья		27869	11436.6	Всего		261158	18076.1	US СООДИНЕННЫЕ ШТАТЫ		743	687.5
Страны СНГ		1000377	42257.6	Страны дальнего зарубежья		15493	4937.9	UA УКРАИНА		656	281.8
<b>25.03</b> СЕРА ВСЕХ ВИДОВ, КРОМЕ СЕРЫ СУБЛИМИРОВАННОЙ, ОСАЖДЕННОЙ ИЛИ КОЛЛОИДНОЙ	T			Страны СНГ		245665	13138.2	FR ФРАНЦИЯ		2766	1428.4
DE ГЕРМАНИЯ		348	966.1	<b>25.08</b> ГЛИНЫ ПРОЧИЕ (ИСКЛЮЧАЯ ВСПУЧЕННЫЕ ГЛИНЫ ТОВАРНОЙ ПОЗИЦИИ 6806), АНДАЛУЗИТ, КИАНИТ И СИЛЛИМАНИТ, КАЛЬЦИНИРОВАННЫЕ ИЛИ НЕКАЛЬЦИНИРОВАННЫЕ; МУЛЛИТ; ЗЕМЛИ ШАМОТНЫЕ ИЛИ ДИНАСОВЫЕ	T			000 прочие		51	38.5
KZ КАЗАХСТАН		251187	8874.0	AZ АЗЕРБАЙДЖАН		68597	3858.2	Всего		7875	4512.1
UA УКРАИНА		4095	736.0	BE БЕЛЬГИЯ		29	57.8	Страны дальнего зарубежья		6361	3669.5
000 прочие		55	37.0	BG БОЛГАРИЯ		622	214.4	Страны СНГ		1514	842.7
Всего		255685	10613.1	DE ГЕРМАНИЯ		8014	2095.0	<b>25.13</b> ПЕМЗА; НАЖДАК; КОРУНД ПРИРОДНЫЙ, ГРАНАТ ПРИРОДНЫЙ И ПРОЧИЕ ПРИРОДНЫЕ АБРАЗИВНЫЕ МАТЕРИАЛЫ, ТЕРМИЧЕСКИ ОБРАБОТАННЫЕ ИЛИ НЕОБРАБОТАННЫЕ	T		
Страны дальнего зарубежья		403	1003.2	GR ГРЕЦИЯ		776	487.1	AU АВСТРАЛИЯ		3096	1270.9
Страны СНГ		255282	9609.9	GE ГРУЗИЯ		67	11.4	IN ИНДИЯ		4859	1590.1
<b>25.04</b> ГРАФИТ ПРИРОДНЫЙ	T			IN ИНДИЯ		4742	1015.9	CN КИТАЙ		671	269.1
BR БРАЗИЛИЯ		40	57.1	ES ИСПАНИЯ		107	64.4	US СООДИНЕННЫЕ ШТАТЫ		56	54.2
DE ГЕРМАНИЯ		146	223.1	IT ИТАЛИЯ		178	161.9	UA УКРАИНА		5	7.2
CN КИТАЙ		8699	5683.0	KZ КАЗАХСТАН		481374	7632.0	000 прочие		412	204.4
NO НОРВЕГИЯ		90	150.4	CA КАНАДА		243	96.6	Всего		9100	3395.9
UA УКРАИНА		2184	1303.9	CN КИТАЙ		2246	904.6	Страны дальнего зарубежья		9095	3388.7
SE ШВЕЦИЯ		51	116.1	LT ЛИТВА		1143	640.6	Страны СНГ		5	7.2
000 прочие		53	96.9	NL НИДЕРЛАНДЫ		989	543.4	<b>25.14</b> СЛАНЕЦ, ГРУБО РАЗДРОБЛЕННЫЙ ИЛИ НЕРАЗДРОБЛЕННЫЙ, РАСПИЛЕННЫЙ ИЛИ НЕРАСПЛЕННЫЙ, ЛИБО РАЗДЕЛЕННЫЙ ДРУГИМ СПОСОБОМ НА БЛОКИ ИЛИ ПЛИТЫ ПРЯМОУГОЛЬНОЙ (ВКЛЮЧАЯ КВАДРАТНУЮ) ФОРМЫ	T		
Всего		11262	7630.5	PL ПОЛЬША		1539	796.0	KZ КАЗАХСТАН		1876	729.2
Страны дальнего зарубежья		9078	6326.6	GB СООДИНЕННОЕ КОРОЛЕВСТВО		395	198.8	000 прочие		241	88.4
Страны СНГ		2184	1303.9	US СООДИНЕННЫЕ ШТАТЫ		3846	2125.4	Всего		2117	817.6
<b>25.05</b> ПЕСКИ ПРИРОДНЫЕ ВСЕХ ВИДОВ, ОКРАШЕННЫЕ ИЛИ НЕОКРАШЕННЫЕ, КРОМЕ МЕТАЛЛОНОСНЫХ ПЕСКОВ ГРУППЫ 26	T			TR ТУРЦИЯ		345	76.4	Страны дальнего зарубежья		241	88.4
DE ГЕРМАНИЯ		724	407.3	UZ УЗБЕКИСТАН		3	0.2	Страны СНГ		1876	729.2
KZ КАЗАХСТАН		178448	1730.6	UA УКРАИНА		447857	17876.7	<b>25.15</b> СЛАНЕЦ, ГРУБО РАЗДРОБЛЕННЫЙ ИЛИ НЕРАЗДРОБЛЕННЫЙ, РАСПИЛЕННЫЙ ИЛИ НЕРАСПЛЕННЫЙ, ЛИБО РАЗДЕЛЕННЫЙ ДРУГИМ СПОСОБОМ НА БЛОКИ ИЛИ ПЛИТЫ ПРЯМОУГОЛЬНОЙ (ВКЛЮЧАЯ КВАДРАТНУЮ) ФОРМЫ	T		
CN КИТАЙ		144	91.4	FR ФРАНЦИЯ		1205	438.9	KZ КАЗАХСТАН		1876	729.2
KP КОРЕЯ, НАРОДНО-ДЕМОКРАТИЧ. РЕСПУБЛ.		21007	374.4	CZ ЧЕШСКАЯ РЕСПУБЛИКА		452	180.7	000 прочие		241	88.4
GB СООДИНЕННОЕ КОРОЛЕВСТВО		6	82.5	ZA ЮЖНАЯ АФРИКА		1943	1464.4	Всего		2117	817.6
US СООДИНЕННЫЕ ШТАТЫ		168	222.1	000 прочие		572	152.0	Страны дальнего зарубежья		241	88.4
UZ УЗБЕКИСТАН		5	0.1	Всего		1027285	41092.9	Страны СНГ		1876	729.2
UA УКРАИНА		397280	8075.9	Страны дальнего зарубежья		29386	11714.5	<b>25.16</b> СЛАНЕЦ, ГРУБО РАЗДРОБЛЕННЫЙ ИЛИ НЕРАЗДРОБЛЕННЫЙ, РАСПИЛЕННЫЙ ИЛИ НЕРАСПЛЕННЫЙ, ЛИБО РАЗДЕЛЕННЫЙ ДРУГИМ СПОСОБОМ НА БЛОКИ ИЛИ ПЛИТЫ ПРЯМОУГОЛЬНОЙ (ВКЛЮЧАЯ КВАДРАТНУЮ) ФОРМЫ	T		
SE ШВЕЦИЯ		377	93.2	Страны СНГ		997898	29378.5	KZ КАЗАХСТАН		1876	729.2
000 прочие		563	327.1	<b>25.09</b> МЕЛ	T			000 прочие		241	88.4
Всего		598722	11404.6	AT АВСТРИЯ		279	118.6	Всего		2117	817.6
Страны дальнего зарубежья		22989	1598.0	ES ИСПАНИЯ		641	407.7	Страны дальнего зарубежья		241	88.4
Страны СНГ		575733	9806.6	CN КИТАЙ		592	113.4	Страны СНГ		1876	729.2
<b>25.17</b> СЛАНЕЦ, ГРУБО РАЗДРОБЛЕННЫЙ ИЛИ НЕРАЗДРОБЛЕННЫЙ, РАСПИЛЕННЫЙ ИЛИ НЕРАСПЛЕННЫЙ, ЛИБО РАЗДЕЛЕННЫЙ ДРУГИМ СПОСОБОМ НА БЛОКИ ИЛИ ПЛИТЫ ПРЯМОУГОЛЬНОЙ (ВКЛЮЧАЯ КВАДРАТНУЮ) ФОРМЫ	T			UA УКРАИНА		1458	113.3	<b>25.17</b> СЛАНЕЦ, ГРУБО РАЗДРОБЛЕННЫЙ ИЛИ НЕРАЗДРОБЛЕННЫЙ, РАСПИЛЕННЫЙ ИЛИ НЕРАСПЛЕННЫЙ, ЛИБО РАЗДЕЛЕННЫЙ ДРУГИМ СПОСОБОМ НА БЛОКИ ИЛИ ПЛИТЫ ПРЯМОУГОЛЬНОЙ (ВКЛЮЧАЯ КВАДРАТНУЮ) ФОРМЫ	T		
AT АВСТРИЯ		279	118.6	FR ФРАНЦИЯ		121	76.6	KZ КАЗАХСТАН		1876	729.2
ES ИСПАНИЯ		641	407.7	000 прочие		1877	172.0	000 прочие		241	88.4
CN КИТАЙ		592	113.4	Всего		4967	1001.5	Всего		2117	817.6
UA УКРАИНА		1458	113.3	Страны дальнего зарубежья		3509	888.3	Страны дальнего зарубежья		241	88.4
FR ФРАНЦИЯ		121	76.6	Страны СНГ		1458	113.3	Страны СНГ		1876	729.2
000 прочие		1877	172.0	<b>25.18</b> СЛАНЕЦ, ГРУБО РАЗДРОБЛЕННЫЙ ИЛИ НЕРАЗДРОБЛЕННЫЙ, РАСПИЛЕННЫЙ ИЛИ НЕРАСПЛЕННЫЙ, ЛИБО РАЗДЕЛЕННЫЙ ДРУГИМ СПОСОБОМ НА БЛОКИ ИЛИ ПЛИТЫ ПРЯМОУГОЛЬНОЙ (ВКЛЮЧАЯ КВАДРАТНУЮ) ФОРМЫ	T			KZ КАЗАХСТАН		1876	729.2
Всего		4967	1001.5	AT АВСТРИЯ		279	118.6	000 прочие		241	88.4
Страны дальнего зарубежья		3509	888.3	ES ИСПАНИЯ		641	407.7	Всего		2117	817.6
Страны СНГ		1458	113.3	CN КИТАЙ		592	113.4	Страны дальнего зарубежья		241	88.4
<b>25.19</b> СЛАНЕЦ, ГРУБО РАЗДРОБЛЕННЫЙ ИЛИ НЕРАЗДРОБЛЕННЫЙ, РАСПИЛЕННЫЙ ИЛИ НЕРАСПЛЕННЫЙ, ЛИБО РАЗДЕЛЕННЫЙ ДРУГИМ СПОСОБОМ НА БЛОКИ ИЛИ ПЛИТЫ ПРЯМОУГОЛЬНОЙ (ВКЛЮЧАЯ КВАДРАТНУЮ) ФОРМЫ	T			UA УКРАИНА		1458	113.3	Страны СНГ		1876	729.2
AT АВСТРИЯ		279	118.6	FR ФРАНЦИЯ		121	76.6	<b>25.20</b> СЛАНЕЦ, ГРУБО РАЗДРОБЛЕННЫЙ ИЛИ НЕРАЗДРОБЛЕННЫЙ, РАСПИЛЕННЫЙ ИЛИ НЕРАСПЛЕННЫЙ, ЛИБО РАЗДЕЛЕННЫЙ ДРУГИМ СПОСОБОМ НА БЛОКИ ИЛИ ПЛИТЫ ПРЯМОУГОЛЬНОЙ (ВКЛЮЧАЯ КВАДРАТНУЮ) ФОРМЫ	T		
ES ИСПАНИЯ		641	407.7	000 прочие		1877	172.0	KZ КАЗАХСТАН		1876	729.2
CN КИТАЙ		592	113.4	Всего		4967	1001.5	000 прочие		241	88.4
UA УКРАИНА		1458	113.3	Страны дальнего зарубежья		3509	888.3	Всего		2117	817.6
FR ФРАНЦИЯ		121	76.6	Страны СНГ		1458	113.3	Страны дальнего зарубежья		241	88.4
000 прочие		1877	172.0	<b>25.21</b> СЛАНЕЦ, ГРУБО РАЗДРОБЛЕННЫЙ ИЛИ НЕРАЗДРОБЛЕННЫЙ, РАСПИЛЕННЫЙ ИЛИ НЕРАСПЛЕННЫЙ, ЛИБО РАЗДЕЛЕННЫЙ ДРУГИМ СПОСОБОМ НА БЛОКИ ИЛИ ПЛИТЫ ПРЯМОУГОЛЬНОЙ (ВКЛЮЧАЯ КВАДРАТНУЮ) ФОРМЫ	T			Страны СНГ		1876	729.2
Всего		4967	1001.5	AT АВСТРИЯ		279	118.6	<b>25.22</b> СЛАНЕЦ, ГРУБО РАЗДРОБЛЕННЫЙ ИЛИ НЕРАЗДРОБЛЕННЫЙ, РАСПИЛЕННЫЙ ИЛИ НЕРАСПЛЕННЫЙ, ЛИБО РАЗДЕЛЕННЫЙ ДРУГИМ СПОСОБОМ НА БЛОКИ ИЛИ ПЛИТЫ ПРЯМОУГОЛЬНОЙ (ВКЛЮЧАЯ КВАДРАТНУЮ) ФОРМЫ	T		
Страны дальнего зарубежья		3509	888.3	ES ИСПАНИЯ		641	407.7	KZ КАЗАХСТАН		1876	729.2
Страны СНГ		1458	113.3	CN КИТАЙ		592	113.4	000 прочие		241	88.4
<b>25.23</b> СЛАНЕЦ, ГРУБО РАЗДРОБЛЕННЫЙ ИЛИ НЕРАЗДРОБЛЕННЫЙ, РАСПИЛЕННЫЙ ИЛИ НЕРАСПЛЕННЫЙ, ЛИБО РАЗДЕЛЕННЫЙ ДРУГИМ СПОСОБОМ НА БЛОКИ ИЛИ ПЛИТЫ ПРЯМОУГОЛЬНОЙ (ВКЛЮЧАЯ КВАДРАТНУЮ) ФОРМЫ	T			UA УКРАИНА		1458	113.3	Всего		2117	817.6
AT АВСТРИЯ		279	118.6	FR ФРАНЦИЯ		121	76.6	Страны дальнего зарубежья		241	88.4
ES ИСПАНИЯ		641	407.7	000 прочие		1877	172.0	Страны СНГ		1876	729.2
CN КИТАЙ		592	113.4	Всего		4967	1001.5	<b>25.24</b> СЛАНЕЦ, ГРУБО РАЗДРОБЛЕННЫЙ ИЛИ НЕРАЗДРОБЛЕННЫЙ, РАСПИЛЕННЫЙ ИЛИ НЕРАСПЛЕННЫЙ, ЛИБО РАЗДЕЛЕННЫЙ ДРУГИМ СПОСОБОМ НА БЛОКИ ИЛИ ПЛИТЫ ПРЯМОУГОЛЬНОЙ (ВКЛЮЧАЯ КВАДРАТНУЮ) ФОРМЫ	T		
UA УКРАИНА		1458	113.3	Страны дальнего зарубежья		3509	888.3	KZ КАЗАХСТАН		1876	729.2
FR ФРАНЦИЯ		121	76.6	Страны СНГ		1458	113.3	000 прочие		241	88.4
000 прочие		1877	172.0	<b>25.25</b> СЛАНЕЦ, ГРУБО РАЗДРОБЛЕННЫЙ ИЛИ НЕРАЗДРОБЛЕННЫЙ, РАСПИЛЕННЫЙ ИЛИ НЕРАСПЛЕННЫЙ, ЛИБО РАЗДЕЛЕННЫЙ ДРУГИМ СПОСОБОМ НА БЛОКИ ИЛИ ПЛИТЫ ПРЯМОУГОЛЬНОЙ (ВКЛЮЧАЯ КВАДРАТНУЮ) ФОРМЫ	T			Всего		2117	817.6
Всего		4967	1001.5	AT АВСТРИЯ		279	118.6	Страны дальнего зарубежья		241	88.4
Страны дальнего зарубежья		3509									

Код и наименование страны контрагента	Ед. измерения	Импорт		Код и наименование страны контрагента	Ед. измерения	Импорт		Код и наименование страны контрагента	Ед. измерения	Импорт	
		количество	стоимость			количество	стоимость			количество	стоимость
<b>25.15</b>				TR	ТУРЦИЯ	99679	9432.2	<b>25.21</b>			
МРАМОР, ТРАВЕРТИН, ИЛИ ИЗВЕСТКОВЫЙ ТУФ, ЭКАУССИН И ДРУГИЕ ИЗВЕСТНЯКИ ДЛЯ ПАМЯТНИКОВ ИЛИ СТРОИТЕЛЬСТВА С УДЕЛЬНЫМ ВЕСОМ 2.5 ИЛИ БОЛЕЕ, И АЛЕБАСТР, ГРУБО РАЗДРОБЛЕННЫЕ ИЛИ НЕРАЗДРОБЛЕННЫЕ, РАСПИЛЕННЫЕ ИЛИ НЕРАСПИЛЕННЫЕ, ЛИБО РАЗДЕЛЕННЫЕ ДРУГИМ СПОСОБОМ НА БЛОКИ ИЛИ ПЛИТЫ ПРЯМОУГОЛЬНОЙ (ВКЛЮЧАЯ КВАДРАТНУЮ) ФОРМЫ	T			UA	УКРАИНА	9434041	109319.2	ФЛЮС ИЗВЕСТНЯКОВЫЙ; ИЗВЕСТНЯК И ПРОЧИЙ ИЗВЕСТНЯКОВЫЙ КАМЕНЬ, ИСПОЛЬЗУЕМЫЙ ДЛЯ ИЗГОТОВЛЕНИЯ ИЗВЕСТИ ИЛИ ЦЕМЕНТА	T		
DE	ГЕРМАНИЯ	161	55.9	FI	ФИНЛЯНДИЯ	961	136.7	GB	СОЕДИНЕННОЕ КОРОЛЕВСТВО	254	111.7
GR	ГРЕЦИЯ	116	122.5	FR	ФРАНЦИЯ	1499	460.8	UA	УКРАИНА	111005	1816.6
IR	ИРАН, ИСЛАМСКАЯ РЕСПУБЛИКА	1174	457.3	CZ	ЧЕШСКАЯ РЕСПУБЛИКА	3034	755.4	EE	ЭСТОНИЯ	3583	61.3
IT	ИТАЛИЯ	452	199.0	SE	ШВЕЦИЯ	707316	13891.7	000	прочие	125	46.3
KG	КИРГИЗИЯ	249	62.4	EE	ЭСТОНИЯ	21158	892.1	Всего		114966	2035.9
PT	ПОРТУГАЛИЯ	78	250.5	000	прочие	694	164.0	Страны дальнего зарубежья		3961	219.3
MK	РЕСПУБЛИКА МАКЕДОНИЯ	40	65.8	Всего		10544128	140093.0	Страны СНГ		111005	1816.6
TR	ТУРЦИЯ	1027	168.3	TR	ТУРЦИЯ	9491836	110002.3				
UZ	УЗБЕКИСТАН	80	9.6	<b>25.18</b>				<b>25.22</b>			
000	прочие	243	90.4	ДОЛОМИТ, КАЛЬЦИНИРОВАННЫЙ ИЛИ НЕКАЛЬЦИНИРОВАННЫЙ, СПЕКШИЙСЯ ИЛИ НЕСПЕКШИЙСЯ, ВКЛЮЧАЯ ДОЛОМИТ ГРУБО РАЗДРОБЛЕННЫЙ ИЛИ РАСПИЛЕННЫЙ, ЛИБО РАЗДЕЛЕННЫЙ ДРУГИМ СПОСОБОМ НА БЛОКИ ИЛИ ПЛИТЫ ПРЯМОУГОЛЬНОЙ (ВКЛЮЧАЯ КВАДРАТНУЮ) ФОРМЫ; ДОЛОМИТОВАЯ НАБИВОЧНАЯ СМЕСЬ	T			DE	ГЕРМАНИЯ	168	84.1
Всего		3620	1481.6	NO	НОРВЕГИЯ	4991	794.4	CA	КАНАДА	15261	5951.9
Страны дальнего зарубежья		3291	1409.6	TR	ТУРЦИЯ	779	102.8	CN	КИТАЙ	629	71.7
Страны СНГ		329	72.0	000	прочие	2003	122.8	PL	ПОЛЬША	1809	238.9
				Всего		7772	1020.0	UZ	УЗБЕКИСТАН	1	0.4
				Страны дальнего зарубежья		7772	1020.0	UA	УКРАИНА	279	249.4
								FI	ФИНЛЯНДИЯ	216	108.6
								FR	ФРАНЦИЯ	44860	8810.8
								000	прочие	959	103.0
								Всего		64182	15618.8
								Страны дальнего зарубежья		63902	15369.0
								Страны СНГ		279	249.8
<b>25.16</b>				<b>25.19</b>				<b>25.23</b>			
ГРАНИТ, ПОРФИР, БАЗАЛТ, ПЕСЧАНИК И КАМЕНЬ ДЛЯ ПАМЯТНИКОВ ИЛИ СТРОИТЕЛЬСТВА ПРОЧИЙ, ГРУБО РАЗДРОБЛЕННЫЕ ИЛИ НЕРАЗДРОБЛЕННЫЕ, РАСПИЛЕННЫЕ ИЛИ НЕРАСПИЛЕННЫЕ, ЛИБО РАЗДЕЛЕННЫЕ ДРУГИМ СПОСОБОМ НА БЛОКИ ИЛИ ПЛИТЫ ПРЯМОУГОЛЬНОЙ (ВКЛЮЧАЯ КВАДРАТНУЮ) ФОРМЫ	T			КАРБОНАТ МАГНИЯ ПРИРОДНЫЙ (МАГНЕЗИТ); МАГНЕЗИЯ ПЛАВЛЕНАЯ; МАГНЕЗИЯ ОБОЖЖЕННАЯ ДО СПЕКАНИЯ (АГЛОМЕРИРОВАННАЯ), СОДЕРЖАЩАЯ ИЛИ НЕ СОДЕРЖАЩАЯ НЕБОЛЬШИЕ КОЛИЧЕСТВА ДРУГИХ ОКСИДОВ, ДОБАВЛЯЕМЫХ ПЕРЕД АГЛОМЕРАЦИЕЙ; ПРОЧИЕ ОКСИДЫ МАГНИЯ, С ПРИМЕСЯМИ ИЛИ БЕЗ ПРИМЕСЕЙ	T			ПОРТЛАНДЦЕМЕНТ, ЦЕМЕНТ ГЛИНОЗЕМИСТЫЙ, ЦЕМЕНТ ШЛАКОВЫЙ, ЦЕМЕНТ СУПЕРСУЛЬФАТНЫЙ И АНАЛОГИЧНЫЕ ГИДРАВЛИЧЕСКИЕ ЦЕМЕНТЫ, НЕОКРАШЕННЫЕ ИЛИ ОКРАШЕННЫЕ, ГОТОВЫЕ ИЛИ В ФОРМЕ КЛИНКЕРОВ	T		
AZ	АЗЕРБАЙДЖАН	547	32.1	AU	АВСТРАЛИЯ	132	92.2	DE	ГЕРМАНИЯ	71047	8182.7
AM	АРМЕНИЯ	2257	234.6	DE	ГЕРМАНИЯ	648	941.4	GR	ГРЕЦИЯ	5987	737.7
GE	ГРУЗИЯ	178	151.1	GR	ГРЕЦИЯ	975	589.4	DK	ДАНИЯ	14555	2937.0
IR	ИРАН, ИСЛАМСКАЯ РЕСПУБЛИКА	244	89.6	IL	ИЗРАИЛЬ	552	483.1	EG	ЕГИПЕТ	6020	651.8
ES	ИСПАНИЯ	285	175.1	IT	ИТАЛИЯ	195	176.1	IL	ИЗРАИЛЬ	40040	4869.7
IT	ИТАЛИЯ	175	83.3	CN	КИТАЙ	29711	21436.4	ES	ИСПАНИЯ	16432	1797.7
KZ	КАЗАХСТАН	10304	1031.1	MX	МЕКСИКА	404	440.7	KZ	КАЗАХСТАН	16766	1136.7
KG	КИРГИЗИЯ	60	11.5	NL	НИДЕРЛАНДЫ	1627	1370.0	CN	КИТАЙ	148217	12251.1
CN	КИТАЙ	563	218.6	SK	СЛОВАКИЯ	7685	3748.1	KR	КОРЕЯ, РЕСПУБЛИКА	48593	2428.8
PL	ПОЛЬША	24	66.4	UA	УКРАИНА	760	197.5	LV	ЛАТВИЯ	99817	5443.6
UA	УКРАИНА	14748	1747.1	FR	ФРАНЦИЯ	170	140.0	LT	ЛИТВА	134814	9869.2
FI	ФИНЛЯНДИЯ	3701	561.8	JP	ЯПОНИЯ	30	81.2	NL	НИДЕРЛАНДЫ	562	931.6
FR	ФРАНЦИЯ	376	163.8	000	прочие	242	137.5	NO	НОРВЕГИЯ	28271	2723.1
SE	ШВЕЦИЯ	378	128.0	Всего		43133	29833.7	PL	ПОЛЬША	42607	4629.8
EE	ЭСТОНИЯ	45	51.2	Страны дальнего зарубежья		42373	29636.2	RO	РУМЫНИЯ	2901	177.0
000	прочие	434	180.1	Страны СНГ		760	197.5	GB	СОЕДИНЕННОЕ КОРОЛЕВСТВО	3051	1877.1
Всего		34320	4925.3	<b>25.20</b>				US	СОЕДИНЕННЫЕ ШТАТЫ	105	190.9
Страны дальнего зарубежья		6225	1717.8	ГИПС; АНГИДРИТ; ГИПСОВЫЕ ВЯЖУЩИЕ (ПРЕДСТАВЛЯЮЩИЕ СОБОЙ КАЛЬЦИНИРОВАННЫЙ ГИПС ИЛИ СУЛЬФАТ КАЛЬЦИЯ), ОКРАШЕННЫЕ ИЛИ НЕОКРАШЕННЫЕ, СОДЕРЖАЩИЕ ИЛИ НЕ СОДЕРЖАЩИЕ НЕБОЛЬШИЕ КОЛИЧЕСТВА УСКОРИТЕЛЕЙ ИЛИ ЗАМЕДЛИТЕЛЕЙ	T			TJ	ТАДЖИКИСТАН	455	61.4
Страны СНГ		28095	3207.5	AT	АВСТРИЯ	267	156.7	TM	ТУРКМЕНИЯ	415	49.8
				DE	ГЕРМАНИЯ	7390	3179.9	TR	ТУРЦИЯ	542650	40210.8
				IT	ИТАЛИЯ	107	126.8	UA	УКРАИНА	3345	417.8
				KZ	КАЗАХСТАН	1463	125.0	FI	ФИНЛЯНДИЯ	1044	86.0
				CN	КИТАЙ	3020	125.3	FR	ФРАНЦИЯ	229	193.7
				LT	ЛИТВА	118	120.8	SE	ШВЕЦИЯ	65876	3956.9
				MA	МАРОККО	7	135.3	EE	ЭСТОНИЯ	139029	5709.1
				MD	МОЛДОВА, РЕСПУБЛИКА	528	177.7	ZA	ЮЖНАЯ АФРИКА	93	136.6
				PL	ПОЛЬША	13655	3081.2	JP	ЯПОНИЯ	20085	1037.6
				GB	СОЕДИНЕННОЕ КОРОЛЕВСТВО	235	263.7	000	прочие	152	79.4
				US	СОЕДИНЕННЫЕ ШТАТЫ	4209	1079.9	Всего		1453158	112774.5
				TN	ТУНИС	8	142.3	Страны дальнего зарубежья		1432177	111108.8
				TR	ТУРЦИЯ	33594	3813.4	Страны СНГ		20981	1665.7
				UA	УКРАИНА	9558	1559.7	<b>25.25</b>			
				FR	ФРАНЦИЯ	46	51.2	СЛЮДА, В ТОМ ЧИСЛЕ РАССЛОЕННАЯ; СЛЮДЯНЫЕ ОТХОДЫ	T		
				000	прочие	309	90.0	IN	ИНДИЯ	380	445.8
				Всего		74514	14228.7	CA	КАНАДА	80	52.6
				Страны дальнего зарубежья		62965	12366.2	FI	ФИНЛЯНДИЯ	203	66.0
				Страны СНГ		11549	1862.4	000	прочие	135	160.4
								Всего		797	724.8
								Страны дальнего зарубежья		797	724.8

Код и наименование страны контрагента	Ед. измерения	Импорт		Код и наименование страны контрагента	Ед. измерения	Импорт		Код и наименование страны контрагента	Ед. измерения	Импорт	
		количество	стоимость			количество	стоимость			количество	стоимость
<b>25.26</b> СТЕАТИТ ПРИРОДНЫЙ, ГРУБО РАЗДРОБЛЕННЫЙ ИЛИ НЕРАЗДРОБЛЕННЫЙ, РАСПИЛЕННЫЙ ИЛИ НЕРАСПИЛЕННЫЙ, ЛИБО РАЗДЕЛЕННЫЙ ДРУГИМ СПОСОБОМ НА БЛОКИ ИЛИ ПЛИТЫ ПРЯМОУГОЛЬНОЙ (ВКЛЮЧАЯ КВАДРАТНУЮ) ФОРМЫ; ТАЛЬК Т				000 прочие		0	0.2	<b>26.11</b> РУДЫ И КОНЦЕНТРАТЫ ВОЛЬФРАМОВЫЕ Т			
AT АВСТРИЯ		508	497.3	Страны дальнего зарубежья		8912057	599153.2	MN МОНГОЛИЯ		18	187.9
IN ИНДИЯ		60	54.7	Страны СНГ		0	0.2	Всего		18	187.9
IT ИТАЛИЯ		237	422.5			8912057	599153.0	Страны дальнего зарубежья		18	187.9
CN КИТАЙ		6979	1584.1	<b>26.02</b> РУДЫ И КОНЦЕНТРАТЫ МАРГАНЦЕВЫЕ, ВКЛ. ЖЕЛЕЗИСТЫЕ МАРГАНЦЕВЫЕ РУДЫ И КОНЦЕНТРАТЫ С СОДЕРЖАНИЕМ МАРГАНЦА 20 МАС.% ИЛИ БОЛЕЕ В ПЕРЕСЧЕТЕ НА СУХОЙ ПРОДУКТ Т				<b>26.13</b> РУДЫ И КОНЦЕНТРАТЫ МОЛИБДЕНОВЫЕ Т			
UZ УЗБЕКИСТАН		48	10.9	VE Бельгия		100	78.9	DE Германия		20	237.1
FI Финляндия		1934	733.3	BR Бразилия		2020	1092.2	IR Иран, Исламская Республика		278	999.6
FR Франция		502	458.0	GE Грузия		2151	935.1	NL Нидерланды		250	1110.5
000 прочие		137	139.1	IN Индия		71	65.1	US Соединенные Штаты		82	377.5
Всего		10406	3899.8	KZ Казахстан		456794	62614.5	CL Чили		120	432.0
Страны дальнего зарубежья		10358	3889.0	NL Нидерланды		1013	922.0	000 прочие		2	23.6
Страны СНГ		48	10.9	YU Грузия (вне СНГ)		1516	526.9	Всего		752	3180.2
				UA Украина		3656	747.2	Страны дальнего зарубежья		752	3180.2
				ZA Южная Африка		112803	16535.6				
				000 прочие		12	27.2	<b>26.14</b> РУДЫ И КОНЦЕНТРАТЫ ТИТАНОВЫЕ Т			
				Всего		580136	83544.7	UA Украина		40093	11856.4
				Страны дальнего зарубежья		117535	19247.8	000 прочие		20	16.3
				Страны СНГ		462601	64296.8	Всего		40113	11872.7
				<b>26.03</b> РУДЫ И КОНЦЕНТРАТЫ МЕДНЫЕ Т				Страны дальнего зарубежья		20	16.3
				KZ Казахстан		138387	67732.3	Страны СНГ		40093	11856.4
				Всего		138387	67732.3				
				Страны СНГ		138387	67732.3	<b>26.15</b> РУДЫ И КОНЦЕНТРАТЫ НИОБИЕВЫЕ, ТАНТАЛОВЫЕ, ВАНАДИЕВЫЕ ИЛИ ЦИРКОНИЕВЫЕ Т			
				<b>26.06</b> РУДЫ И КОНЦЕНТРАТЫ АЛЮМИНИЕВЫЕ Т				DE Германия		565	787.5
				IT Италия		3002	264.2	ES Испания		82	123.3
				CN Китай		8445	4789.8	IT Италия		925	1411.2
				NL Нидерланды		789	681.6	NL Нидерланды		1871	2595.3
				000 прочие		30	30.7	US Соединенные Штаты		381	577.4
				Всего		13556	5942.3	UA Украина		3867	3430.9
				Страны дальнего зарубежья		12265	5766.3	000 прочие		0	0.3
				Страны СНГ		1291	175.9	Всего		7689	8925.8
				<b>26.08</b> РУДЫ И КОНЦЕНТРАТЫ ЦИНКОВЫЕ Т				Страны дальнего зарубежья		3823	5494.9
				GR Греция		2959	1146.3	Страны СНГ		3867	3430.9
				KZ Казахстан		57963	22647.1				
				PL Польша		996	442.7	<b>26.17</b> РУДЫ И КОНЦЕНТРАТЫ ПРОЧИЕ Т			
				US Соединенные Штаты		4941	1767.6	UA Украина		206	6.0
				TR Турция		8524	3142.8	Всего		206	6.0
				Всего		75383	29146.5	Страны СНГ		206	6.0
				Страны дальнего зарубежья		17420	6499.4				
				Страны СНГ		57963	22647.1	<b>26.18</b> ШЛАК ГРАНУЛИРОВАННЫЙ (ШЛАКОВЫЙ ПЕСОК), ПОЛУЧАЕМЫЙ В ПРОЦЕССЕ ПРОИЗВОДСТВА ЧЕРНЫХ МЕТАЛЛОВ Т			
				<b>26.09</b> РУДЫ И КОНЦЕНТРАТЫ ОЛОВЯННЫЕ Т				UA Украина		56665	241.2
				VE Бельгия		1029	4383.7	Всего		56665	241.2
				CG Конго		500	3207.6	Страны СНГ		56665	241.2
				CD Конго, Демократическая Республика		1060.8	0	<b>26.19</b> ШЛАК, ДРОСС (КРОМЕ ГРАНУЛИРОВАННОГО ШЛАКА), ОКАЛИНА И ПРОЧИЕ ОТХОДЫ ПРОИЗВОДСТВА ЧЕРНЫХ МЕТАЛЛОВ Т			
				000 прочие		0	8.5	GE Грузия		1636	282.7
				Всего		1690	8660.5	KZ Казахстан		240	31.7
				Страны дальнего зарубежья		1690	8660.5	UA Украина		152891	784.0
				<b>26.10</b> РУДЫ И КОНЦЕНТРАТЫ ХРОМОВЫЕ Т				JP Япония		36068	216.4
				DE Германия		660	658.2	000 прочие		1520	52.8
				KZ Казахстан		732521	152691.0	Всего		192355	1367.6
				NL Нидерланды		198	147.7	Страны дальнего зарубежья		37588	269.2
				OM Оман		9317	3477.1	Страны СНГ		154767	1098.4
				PK Пакистан		3483	1865.3				
				TR Турция		68399	23885.9	<b>26.21</b> ШЛАК И ЗОЛА ПРОЧИЕ, ВКЛЮЧАЯ ЗОЛУ ИЗ МОРСКИХ ВОДОРОСЛЕЙ (КЕЛП); ЗОЛА И ОСТАТКИ ОТ СЖИГАНИЯ ОТХОДОВ ГОРОДСКОГО ХОЗЯЙСТВА Т			
				FI Финляндия		811	474.3	DE Германия		618	699.3
				ZA Южная Африка		9402	5771.6	IN Индия		984	447.5
				000 прочие		16	7.3	NO Норвегия		153	207.3
				Всего		824807	188978.5	PL Польша		324	101.9
				Страны дальнего зарубежья		92287	36287.5	TH Таиланд		824	486.0
				Страны СНГ		732521	152691.0				
<b>26.01</b> РУДЫ И КОНЦЕНТРАТЫ ЖЕЛЕЗНЫЕ, ВКЛЮЧАЯ ОБОЖЖЕННЫЙ ПИРИТ Т				KZ Казахстан		8816186	591433.4				
				UA Украина		95871	7719.6				

Код и наименование страны контрагента	Ед. измерения	Импорт		Код и наименование страны контрагента	Ед. измерения	Импорт		Код и наименование страны контрагента	Ед. измерения	Импорт	
		количество	стоимость			количество	стоимость			количество	стоимость
UA УКРАИНА		214	115.8					AE ОБЪЕДИНЕННЫЕ АРАБСКИЕ ЭМИРАТЫ		135	232.9
EE ЭСТОНИЯ		7831	503.6	<b>27.07</b>				PL ПОЛЬША		3457	6225.5
000 прочие		1	0.4	МАСЛА И ДРУГИЕ ПРОДУКТЫ				SG СИНГАПУР		3650	4283.2
Всего		10947	2561.8	ВЫСОКОТЕМПЕРАТУРНОЙ ПЕРЕГОНКИ				GB СОЕДИНЕННОЕ КОРОЛЕВСТВО		9747	15039.5
Страны дальнего зарубежья		10733	2446.0	КАМЕННОУГОЛЬНОЙ СМОЛЫ; АНАЛОГИЧНЫЕ				US СОЕДИНЕННЫЕ ШТАТЫ		8598	20370.2
Страны СНГ		214	115.8	ПРОДУКТЫ, В КОТОРЫХ МАССА				EU СТРАНЫ ЕС		148	407.3
<b>27.01</b>				АРОМАТИЧЕСКИХ СОСТАВНЫХ ЧАСТЕЙ				TH ТАИЛАНД		284	817.0
УГОЛЬ КАМЕННЫЙ; БРИКЕТЫ, ОКатыши И				ПРЕВЫШАЕТ МАССУ НЕАРОМАТИЧЕСКИХ				TW ТАЙВАНЬ (КИТАЙ)		89	112.1
АНАЛОГИЧНЫЕ ВИДЫ ТВЕРДОГО ТОПЛИВА,				T				TM ТУРКМЕНИЯ		120	92.0
ПОЛУЧЕННЫЕ ИЗ КАМЕННОГО УГЛЯ				AU АВСТРАЛИЯ		263	725.0	TR ТУРЦИЯ		4905	13234.1
T				BE БЕЛЬГИЯ		1258	1235.7	UA УКРАИНА		780912	445863.3
DE ГЕРМАНИЯ		269	177.9	DE ГЕРМАНИЯ		1031	1054.9	FI ФИНЛЯНДИЯ		98352	241923.8
KZ КАЗАХСТАН		23512459	431080.4	DK ДАНИЯ		43	75.5	FR ФРАНЦИЯ		2059	5954.4
CO КОЛУМБИЯ		17027	3549.4	IT ИТАЛИЯ		208	134.2	CZ ЧЕШСКАЯ РЕСПУБЛИКА		72	157.3
US СОЕДИНЕННЫЕ ШТАТЫ		32808	11970.3	KZ КАЗАХСТАН		10179	1050.2	CH ШВЕЙЦАРИЯ		54	205.7
UA УКРАИНА		244516	19534.3	NL НИДЕРЛАНДЫ		931	1063.9	SE ШВЕЦИЯ		4050	9138.5
000 прочие		862	129.0	SI СЛОВЕНИЯ		21	79.1	EE ЭСТОНИЯ		118	256.4
Всего		23807940	466441.3	GB СОЕДИНЕННОЕ КОРОЛЕВСТВО		285	255.7	JP ЯПОНИЯ		6016	19222.7
Страны дальнего зарубежья		50966	15826.5	US СОЕДИНЕННЫЕ ШТАТЫ		224	134.6	000 прочие		135	119.7
Страны СНГ		23756974	450614.7	UA УКРАИНА		36139	7219.0	Всего		1052765	1028513.5
<b>27.02</b>				FI ФИНЛЯНДИЯ		105	212.2	Страны дальнего зарубежья		267820	581479.7
ЛИГНИТ, ИЛИ БУРЫЙ УГОЛЬ,				FR ФРАНЦИЯ		66	111.8	Страны СНГ		784944	447033.8
АГЛОМЕРИРОВАННЫЙ ИЛИ				SE ШВЕЦИЯ		80	63.5				
НЕАГЛОМЕРИРОВАННЫЙ, КРОМЕ ГАГАТА				EE ЭСТОНИЯ		86	82.4				
T				000 прочие		35	93.1				
AU АВСТРАЛИЯ		4	63.1	Всего		50952	13590.9	<b>(27.10.11.4100-</b>			
KZ КАЗАХСТАН		337893	6937.8	Страны дальнего зарубежья		4633	5321.6	<b>27.10.11.5900)</b>			
UA УКРАИНА		25	2.2	Страны СНГ		46318	8269.3	БЕНЗИН АВТОМОБИЛЬНЫЙ			
000 прочие		2	0.3	<b>27.08</b>				T			
Всего		337923	7003.4	ПЕК И КОКС ПЕКОВЫЙ, ПОЛУЧЕННЫЕ ИЗ				DE ГЕРМАНИЯ		222	305.6
Страны дальнего зарубежья		6	63.4	КАМЕННОУГОЛЬНОЙ СМОЛЫ ИЛИ ПРОЧИХ				LT ЛИТВА		806	533.1
Страны СНГ		337918	6940.0	МИНЕРАЛЬНЫХ СМОЛ				NO НОРВЕГИЯ		399	257.2
<b>27.03</b>				T				US СОЕДИНЕННЫЕ ШТАТЫ		66	72.8
ТОРФ (ВКЛЮЧАЯ ТОРФЯНУЮ КРОШКУ),				DE ГЕРМАНИЯ		170	303.6	UA УКРАИНА		214997	144525.5
АГЛОМЕРИРОВАННЫЙ ИЛИ				KZ КАЗАХСТАН		14042	4717.6	FI ФИНЛЯНДИЯ		6457	4488.1
НЕАГЛОМЕРИРОВАННЫЙ				CN КИТАЙ		107262	46561.4	Всего		222948	150187.1
T				PL ПОЛЬША		928	556.9	Страны дальнего зарубежья		7951	5661.7
BR БРАЗИЛИЯ		6	142.7	UA УКРАИНА		184817	56063.2	Страны СНГ		214997	144525.5
CA КАНАДА		83	98.3	EE ЭСТОНИЯ		12375	2417.6	<b>(27.10.19.3100-</b>			
LV ЛАТВИЯ		416	79.4	JP ЯПОНИЯ		4100	4540.1	<b>27.10.19.4900)</b>			
LT ЛИТВА		1268	371.2	Всего		323694	115160.4	ДИЗЕЛЬНОЕ ТОПЛИВО			
EE ЭСТОНИЯ		1144	278.1	Страны дальнего зарубежья		124835	54379.6	T			
000 прочие		180	44.6	Страны СНГ		198859	60780.8	DE ГЕРМАНИЯ		69	168.9
Всего		3096	1014.4	<b>27.09</b>				KZ КАЗАХСТАН		1322	775.1
Страны дальнего зарубежья		3096	1014.4	НЕФТЬ СЫРАЯ И НЕФТЕПРОДУКТЫ СЫРЫЕ,				KR КОРЕЯ, РЕСПУБЛИКА		4885	2098.4
Страны СНГ				ПОЛУЧЕННЫЕ ИЗ БИТУМИНОЗНЫХ				LT ЛИТВА		197	141.0
<b>27.04</b>				МИНЕРАЛОВ				NL НИДЕРЛАНДЫ		249	144.2
КОКС И ПОЛУКОКС ИЗ КАМЕННОГО УГЛЯ,				T				UA УКРАИНА		250038	153799.7
ЛИГНИТА ИЛИ ТОРФА, АГЛОМЕРИРОВАННЫЕ				KZ КАЗАХСТАН		1783551	347259.1	FI ФИНЛЯНДИЯ		47	105.9
ИЛИ НЕАГЛОМЕРИРОВАННЫЕ; УГОЛЬ				000 прочие		0	2.1	FR ФРАНЦИЯ		154	87.0
РЕТОРТНЫЙ				Всего		1783551	347261.2	SE ШВЕЦИЯ		106	273.7
T				Страны дальнего зарубежья		0	2.1	000 прочие		102	66.8
ES ИСПАНИЯ		6545	3062.7	Страны СНГ		1783551	347259.1	Всего		257271	157758.9
CN КИТАЙ		554	141.4	<b>27.10</b>				Страны дальнего зарубежья		5912	3184.2
PL ПОЛЬША		293	115.7	НЕФТЕПРОДУКТЫ, ПОЛУЧЕННЫЕ ИЗ				Страны СНГ		251359	154574.7
UA УКРАИНА		206924	36455.4	БИТУМИНОЗНЫХ ПОРОД, КРОМЕ СЫРЫХ;				<b>(27.10.19.510 -</b>			
CZ ЧЕШСКАЯ РЕСПУБЛИКА		4215	1818.0	ПРОДУКТЫ, В ДРУГОМ МЕСТЕ НЕ				<b>27.10.19.690)</b>			
000 прочие		9	7.4	ПОИМЕНОВАННЫЕ ИЛИ НЕ ВКЛЮЧЕННЫЕ,				ТОПЛИВА ЖИДКИЕ			
Всего		218539	41600.6	СОДЕРЖАЩИЕ 70 МАС.% ИЛИ БОЛЕЕ НЕФТИ				T			
Страны дальнего зарубежья		11615	5145.2	ИЛИ НЕФТЕПРОДУКТОВ, ПОЛУЧЕННЫХ ИЗ				KZ КАЗАХСТАН		2591	302.5
Страны СНГ		206924	36455.4	БИТУМИНОЗНЫХ ПОРОД, ПРИЧЕМ ЭТИ				NL НИДЕРЛАНДЫ		986	370.0
<b>27.06</b>				НЕФТЕПРОДУКТЫ ЯВЛЯЮТСЯ ОСНОВНЫМИ				NO НОРВЕГИЯ		1128	481.4
СМОЛЫ КАМЕННОУГОЛЬНЫЕ, БУРОУГОЛЬНЫЕ,				СОСТАВЛЯЮЩИМИ ПРОДУКТОВ;				SG СИНГАПУР		341	84.7
ТОРФЯНЫЕ И ПРОЧ.МИНЕРАЛЬН.				ОТРАБОТАННЫЕ НЕФТЕПРОДУКТЫ				UA УКРАИНА		307852	137570.4
СМОЛЫ, ОБЕЗВОЖЕННЫЕ ИЛИ				T				Всего		312903	138815.8
НЕОБЕЗВОЖЕННЫЕ, ЧАСТИЧНО				AT АВСТРИЯ		9413	18008.7	Страны дальнего зарубежья		2460	942.9
РЕКТИФИЦИРОВАННЫЕ ИЛИ				AZ АЗЕРБАЙДЖАН		0	0.0	Страны СНГ		310443	137872.9
НЕРЕКТИФИЦИРОВАННЫЕ, ВКЛЮЧАЯ				BE БЕЛЬГИЯ		27525	56454.1	<b>27.10.19.610</b>			
«ВОССТАНОВЛЕННЫЕ» СМОЛЫ				BG БОЛГАРИЯ		71	108.3	ТОПЛИВО ЖИДКОЕ, ДЛЯ ПРОЧИХ ЦЕЛЕЙ, С			
T				HU ВЕНГРИЯ		1601	3168.4	СОДЕРЖАНИЕМ СЕРЫ НЕ БОЛЕЕ 1 МАС.%			
KZ КАЗАХСТАН		418	40.4	DE ГЕРМАНИЯ		26657	66355.2	T			
CN КИТАЙ		88	111.9	GR ГРЕЦИЯ		196	358.0	KZ КАЗАХСТАН		415	68.3
KR КОРЕЯ, РЕСПУБЛИКА		504	1002.9	DK ДАНИЯ		70	184.9	Всего		415	68.3
EE ЭСТОНИЯ		728	225.2	EG ЕГИПЕТ		43	197.1	Страны СНГ		415	68.3
000 прочие		12	15.8	IN ИНДИЯ		1258	1289.5				
Всего		1750	1396.2	ID ИНДОНЕЗИЯ		500	576.5	<b>27.10.19.630</b>			
Страны дальнего зарубежья		1332	1355.8	ES ИСПАНИЯ		1292	2600.9	ТОПЛИВО ЖИДКОЕ, С СОДЕРЖАНИЕМ СЕРЫ			
Страны СНГ		418	40.4	IT ИТАЛИЯ		1946	6568.6	БОЛЕЕ 1 МАС.%, НО НЕ БОЛЕЕ 2 МАС.%			
				KZ КАЗАХСТАН		3913	1078.5	T			
				CA КАНАДА		2258	4312.7	NL НИДЕРЛАНДЫ		986	370.0
				CN КИТАЙ		305	394.4	NO НОРВЕГИЯ		1128	481.4
				KR КОРЕЯ, РЕСПУБЛИКА		25687	44069.5	000 прочие		76	23.2
				LT ЛИТВА		7803	8853.8	Всего		2190	874.5
				MY МАЛАЙЗИЯ		469	577.0	Страны дальнего зарубежья		2190	874.5
				NL НИДЕРЛАНДЫ		17170	28621.7				
				NO НОРВЕГИЯ		1688	1080.0				





Код и наименование страны контрагента	Ед. измерения	Импорт		Код и наименование страны контрагента	Ед. измерения	Импорт		Код и наименование страны контрагента	Ед. измерения	Импорт	
		количество	стоимость			количество	стоимость			количество	стоимость
<b>28.09</b> ПЕНТАОКСИД ДИФОСФОРА; ФОСФОРНАЯ КИСЛОТА; ПОЛИФОСФОРНЫЕ КИСЛОТЫ ОПРЕДЕЛЕННОГО ИЛИ НЕОПРЕДЕЛЕННОГО ХИМИЧЕСКОГО СОСТАВА				Всего		1761	5720.9	Всего		4731110	1181203.7
				Страны дальнего зарубежья		1761	5720.9	Страны дальнего зарубежья		2102835	536027.9
								Страны СНГ		2628276	645175.7
				<b>28.14</b> АММИАК, БЕЗВОДНЫЙ ИЛИ В ВОДНОМ РАСТВОРЕ				<b>28.19</b> ОКСИДЫ И ГИДРОКСИДЫ ХРОМА			
BE Бельгия		454	785.4	000 прочие	T	45	75.1	DE Германия		162	1243.8
IL Израиль		75	61.2	Всего		45	75.1	KZ КАЗАХСТАН		2165	4568.0
KZ КАЗАХСТАН		6280	5437.8	Страны дальнего зарубежья		45	75.1	CN КИТАЙ		21	128.1
CN Китай		9415	7245.2					GB СОЕДИНЕННОЕ КОРОЛЕВСТВО		186	1009.1
PL Польша		44	90.4	<b>28.15</b> ГИДРОКСИД НАТРИЯ (СОДА КАУСТИЧЕСКАЯ); ГИДРОКСИД КАЛИЯ (ЕДКОЕ КАЛИ); ПЕРОКСИДЫ НАТРИЯ ИЛИ КАЛИЯ				US СОЕДИНЕННЫЕ ШТАТЫ		291	1058.2
GB СОЕДИНЕННОЕ КОРОЛЕВСТВО		32	73.7					000 прочие		5	18.2
TW Тайвань (Китай)		135	93.8	BE Бельгия		57	78.9	Всего		2830	8025.5
UA Украина		291	226.5	DE Германия		80	334.1	Страны дальнего зарубежья		665	3457.5
JP Япония		1	129.5	IN Индия		81	80.2	Страны СНГ		2165	4568.0
000 прочие		82	157.0	CN Китай		12054	5029.4	<b>28.20</b> ОКСИДЫ МАРГАНЦА			
Всего		16808	14300.6	KR Корея, Республика		1446	1398.6				
Страны дальнего зарубежья		10237	8636.2	PL Польша		807	464.2	BR Бразилия		427	459.4
Страны СНГ		6570	5664.3	US СОЕДИНЕННЫЕ ШТАТЫ		11	62.7	DE Германия		17	92.2
<b>28.10</b> ОКСИДЫ БОРА; КИСЛОТЫ БОРНЫЕ				UA Украина		878	327.1	GR Греция		18	68.2
				FI Финляндия		4731	933.6	GE Грузия		260	186.5
US СОЕДИНЕННЫЕ ШТАТЫ		1895	1380.4	FR Франция		702	878.6	IN Индия		366	368.1
TR Турция		2132	1565.9	CZ Чешская Республика		150	263.3	CN Китай		67	88.5
000 прочие		64	59.4	000 прочие		162	276.1	MX Мексика		81	105.6
Всего		4090	3005.8	Всего		21158	10126.8	NO Норвегия		80	83.6
Страны дальнего зарубежья		4090	3005.8	Страны дальнего зарубежья		20280	9799.7	YU Грузия (вне СНГ)		140	107.5
				Страны СНГ		878	327.1	US СОЕДИНЕННЫЕ ШТАТЫ		774	1537.0
<b>28.11</b> КИСЛОТЫ НЕОРГАНИЧЕСКИЕ ПРОЧИЕ И СОЕДИНЕНИЯ НЕМЕТАЛЛОВ С КИСЛОРОДОМ НЕОРГАНИЧЕСКИЕ ПРОЧИЕ				<b>28.16</b> ГИДРОКСИД И ПЕРОКСИД МАГНИЯ; ОКСИДЫ, ГИДРОКСИДЫ И ПЕРОКСИДЫ СТРОНЦИЯ ИЛИ БАРИЯ				CZ Чешская Республика		154	196.5
								ZA Южная Африка		140	137.5
AT Австрия		13	130.6					000 прочие		93	139.4
BE Бельгия		37	115.2	CN Китай		272	191.5	Всего		2616	3569.9
BR Бразилия		609	493.8	000 прочие		3	12.1	Страны дальнего зарубежья		2356	3383.4
HU Венгрия		39	95.4	Всего		275	203.6	Страны СНГ		260	186.5
DE Германия		3897	9753.1	Страны дальнего зарубежья		275	203.6	<b>28.21</b> ОКСИДЫ И ГИДРОКСИДЫ ЖЕЛЕЗА; КРАСИТЕЛИ МИНЕРАЛЬНЫЕ, СОДЕРЖАЩИЕ 70 МАС. % ИЛИ БОЛЕЕ ХИМИЧЕСКИ СВЯЗАННОГО ЖЕЛЕЗА В ПЕРЕСЧЕТЕ НА FE2O3			
DK Дания		0	82.2								
IL Израиль		7	85.3	<b>28.17</b> ОКСИД ЦИНКА; ПЕРОКСИД ЦИНКА							
ES Испания		121	290.1								
IT Италия		79	191.4								
KZ КАЗАХСТАН		4501	3628.8	DE Германия		37	128.2	BE Бельгия		119	79.1
CN КИТАЙ		5672	5571.7	IN Индия		55	199.0	DE Германия		5392	6147.3
LT Литва		1070	152.4	IT Италия		44	151.6	DK Дания		143	192.3
NL Нидерланды		173	367.5	PE Перу		68	149.3	IT Италия		126	227.2
NO Норвегия		297	324.6	PL Польша		190	380.8	CN КИТАЙ		5248	4158.5
PL Польша		262	60.4	US СОЕДИНЕННЫЕ ШТАТЫ		37	90.0	KR Корея, Республика		95	88.7
SA Саудовская Аравия		40	133.6	TR Турция		118	230.1	PL Польша		33	165.2
GB СОЕДИНЕННОЕ КОРОЛЕВСТВО		2724	3866.4	JP Япония		70	918.4	GB СОЕДИНЕННОЕ КОРОЛЕВСТВО		74	68.5
US СОЕДИНЕННЫЕ ШТАТЫ		258	783.9	000 прочие		29	70.5	US СОЕДИНЕННЫЕ ШТАТЫ		38	113.7
TW Тайвань (Китай)		482	634.4	Всего		648	2317.8	UZ Узбекистан		543	446.9
UA Украина		597	1781.4	Страны дальнего зарубежья		648	2317.8	UA Украина		2475	1820.6
FI Финляндия		27920	11820.4					FR Франция		40	52.3
FR Франция		2265	3971.7	<b>28.18</b> ИСКУССТВЕННЫЙ КОРУНД ОПРЕДЕЛЕННОГО ИЛИ НЕОПРЕДЕЛЕННОГО ХИМИЧЕСКОГО СОСТАВА; ОКСИД АЛЮМИНИЯ; ГИДРОКСИД АЛЮМИНИЯ				CZ Чешская Республика		4693	4479.0
JP Япония		6	54.2					000 прочие		115	176.7
000 прочие		49	132.8					Всего		19133	18216.1
Всего		51116	44521.5	AU Австралия		1170874	283714.0	Страны дальнего зарубежья		16114	15948.6
Страны дальнего зарубежья		46018	39111.3	AZ Азербайджан		1000	360.0	Страны СНГ		3019	2267.5
Страны СНГ		5098	5410.2	BA Босния и Герцеговина		2849	544.0	<b>28.22</b> ОКСИДЫ И ГИДРОКСИДЫ КОБАЛЬТА; ОКСИДЫ КОБАЛЬТА ТЕХНИЧЕСКИЕ			
<b>28.12</b> ГАЛОГЕНИДЫ И ГАЛОГЕНИД ОКСИДЫ НЕМЕТАЛЛОВ				HU Венгрия		76	117.9				
				GN Гвинея		466795	114659.7				
DE Германия		79	858.4	DE Германия		4451	7058.1	BE Бельгия		26	830.1
CN Китай		10	55.9	GR Греция		18805	4022.0	GB СОЕДИНЕННОЕ КОРОЛЕВСТВО		4	97.9
US СОЕДИНЕННЫЕ ШТАТЫ		25	500.1	IE Ирландия		347000	89132.3	FI Финляндия		20	541.7
UA Украина		0	0.8	ES Испания		11938	3648.0	000 прочие		2	5.3
000 прочие		42	103.0	IT Италия		10412	2950.5	Всего		51	1475.1
Всего		156	1518.2	KZ КАЗАХСТАН		1348544	327917.7	Страны дальнего зарубежья		51	1475.1
Страны дальнего зарубежья		156	1517.4	CN Китай		12932	8772.5				
Страны СНГ		0	0.8	LT Литва		27	90.1	<b>28.23</b> ОКСИДЫ ТИТАНА			
<b>28.13</b> СУЛЬФИДЫ НЕМЕТАЛЛОВ; ТРИСУЛЬФИД ФОСФОРА ТЕХНИЧЕСКИЙ				NL Нидерланды		1654	2286.0				
				SI Словения		2748	3242.6				
DE Германия		264	1048.3	GB СОЕДИНЕННОЕ КОРОЛЕВСТВО		264	156.1	DE Германия		324	847.7
IN Индия		502	1097.3	US СОЕДИНЕННЫЕ ШТАТЫ		692	1644.5	IN Индия		40	78.7
IT Италия		637	2773.7	TR Турция		15148	2658.6	IT Италия		36	108.7
CN Китай		358	800.1	UA Украина		1278732	316898.0	CN Китай		163	289.0
000 прочие		0	1.6	FR Франция		588	1474.9	KR Корея, Республика		73	135.8
				JM Ямайка		35442	8889.1	GB СОЕДИНЕННОЕ КОРОЛЕВСТВО		66	159.5
				JP Япония		35	805.2	FI Финляндия		255	634.2
				000 прочие		106	161.7	000 прочие		41	93.0

Код и наименование страны контрагента	Ед. измерения	Импорт		Код и наименование страны контрагента	Ед. измерения	Импорт		Код и наименование страны контрагента	Ед. измерения	Импорт	
		количество	стоимость			количество	стоимость			количество	стоимость
Всего		998	2346.7	TR ТУРЦИЯ		177	110.9	Всего		7401	5284.1
Страны дальнего зарубежья		998	2346.7	UZ УЗБЕКИСТАН		1162	377.3	Страны дальнего зарубежья		6743	5190.7
<b>28.24</b> ОКСИДЫ СВИНЦА; СУРИК СВИНЦОВЫЙ (КРАСНЫЙ И ОРАНЖЕВЫЙ) Т				UA УКРАИНА		1828	2418.6	Страны СНГ		657	93.4
DE ГЕРМАНИЯ		22	82.3	FI ФИНЛЯНДИЯ		8268	3531.6	<b>28.33</b> СУЛЬФАТЫ; КВАСЦЫ; ПЕРОКСОСУЛЬФАТЫ (ПЕРСУЛЬФАТЫ) Т			
IT ИТАЛИЯ		60	146.2	FR ФРАНЦИЯ		250	11975.9	BE БЕЛЬГИЯ		167	220.7
KZ КАЗАХСТАН		649	1228.5	CZ ЧЕШСКАЯ РЕСПУБЛИКА		84	167.9	DE ГЕРМАНИЯ		1722	1658.1
CN КИТАЙ		27	65.1	SE ШВЕЦИЯ		159	239.7	IN ИНДИЯ		123	184.0
000 прочие		3	24.0	ZA ЮЖНАЯ АФРИКА		475	403.3	ES ИСПАНИЯ		57	84.5
Всего		761	1546.0	000 прочие		25	52.9	IT ИТАЛИЯ		680	859.1
Страны дальнего зарубежья		112	317.6	Всего		24813	30272.4	KZ КАЗАХСТАН		2724	1682.8
Страны СНГ		649	1228.5	Страны дальнего зарубежья		21593	27260.8	CN КИТАЙ		5712	3419.2
<b>28.25</b> ГИДРАЗИН И ГИДРОКСИЛАМИН И ИХ НЕОРГАНИЧЕСКИЕ СОЛИ; НЕОРГАНИЧЕСКИЕ ОСНОВАНИЯ ПРОЧИЕ; ОКСИДЫ, ГИДРОКСИДЫ И ПЕРОКСИДЫ МЕТАЛЛОВ ПРОЧИЕ Т				Страны СНГ		3221	3011.6	KR КОРЕЯ, РЕСПУБЛИКА		54	85.6
VE БЕЛЬГИЯ		138	845.4	<b>28.28</b> ГИПОХЛОРИТЫ; ГИПОХЛОРИТ КАЛЬЦИЯ ТЕХНИЧЕСКИЙ; ХЛОРИТЫ; ГИПОБРОМИТЫ Т				LV ЛАТВИЯ		38	50.2
DE ГЕРМАНИЯ		1588	7229.2	VE БЕЛЬГИЯ		62	109.3	PL ПОЛЬША		82	90.2
IN ИНДИЯ		143	236.9	DE ГЕРМАНИЯ		302	750.2	SK СЛОВАКИЯ		75	50.9
ES ИСПАНИЯ		7	243.6	IN ИНДИЯ		1	81.4	GB СОЕДИНЕННОЕ КОРОЛЕВСТВО		53	114.0
IT ИТАЛИЯ		13	71.3	ES ИСПАНИЯ		85	99.1	US СОЕДИНЕННЫЕ ШТАТЫ		382	1682.4
KZ КАЗАХСТАН		26	563.6	CN КИТАЙ		20811	17859.9	TR ТУРЦИЯ		1242	2102.1
CN КИТАЙ		1244	4919.6	US СОЕДИНЕННЫЕ ШТАТЫ		96	103.4	UA УКРАИНА		25764	2791.9
KR КОРЕЯ, РЕСПУБЛИКА		1782	983.7	FI ФИНЛЯНДИЯ		5162	1215.8	FI ФИНЛЯНДИЯ		12521	1660.6
MY МАЛАЙЗИЯ		91	94.7	JP ЯПОНИЯ		4	569.6	FR ФРАНЦИЯ		167	698.9
NL НИДЕРЛАНДЫ		1893	676.5	000 прочие		127	218.8	JP ЯПОНИЯ		105	75.2
PL ПОЛЬША		128	135.4	Всего		26681	21058.7	000 прочие		181	149.0
SG СИНГАПУР		207	87.1	Страны дальнего зарубежья		26681	21058.7	Всего		51849	17659.7
US СОЕДИНЕННЫЕ ШТАТЫ		772	7246.0	<b>28.29</b> ХЛОРАТЫ И ПЕРХЛОРАТЫ; БРОМАТЫ И ПЕРБРОМАТЫ; ЙОДАТЫ И ПЕРИОДАТЫ Т				Страны дальнего зарубежья		23361	13184.9
TJ ТАДЖИКИСТАН		12	91.9	IN ИНДИЯ		10	59.6	Страны СНГ		28488	4474.7
TR ТУРЦИЯ		888	388.3	CA КАНАДА		9	116.5	<b>28.34</b> НИТРИТЫ; НИТРАТЫ Т			
UZ УЗБЕКИСТАН		29	371.9	UZ УЗБЕКИСТАН		4972	2212.0	DE ГЕРМАНИЯ		33	108.6
UA УКРАИНА		4145	1679.2	FI ФИНЛЯНДИЯ		19818	14423.7	IL ИЗРАИЛЬ		694	801.7
FI ФИНЛЯНДИЯ		174	416.3	FR ФРАНЦИЯ		9	195.3	KZ КАЗАХСТАН		6	5.0
FR ФРАНЦИЯ		103	310.3	000 прочие		9	70.7	CN КИТАЙ		14787	6923.8
CL ЧИЛИ		120	793.0	Всего		24827	17077.8	NO НОРВЕГИЯ		732	431.2
ZA ЮЖНАЯ АФРИКА		611	7836.4	Страны дальнего зарубежья		19855	14865.8	PL ПОЛЬША		666	423.1
JP ЯПОНИЯ		4	190.8	Страны СНГ		4972	2212.0	UZ УЗБЕКИСТАН		2	17.0
000 прочие		206	115.9	<b>28.30</b> СУЛЬФИДЫ; ПОЛИСУЛЬФИДЫ ОПРЕДЕЛЕННОГО ИЛИ НЕОПРЕДЕЛЕННОГО ХИМИЧЕСКОГО СОСТАВА Т				UA УКРАИНА		2753	2003.3
Всего		14322	35527.0	VE БЕЛЬГИЯ		637	534.3	CL ЧИЛИ		1451	1848.2
Страны дальнего зарубежья		10110	32820.4	VN ВЬЕТНАМ		62	75.0	000 прочие		31	68.1
Страны СНГ		4212	2706.6	DE ГЕРМАНИЯ		41	99.9	Всего		21154	12629.9
<b>28.26</b> ФТОРИДЫ; ФТОРОСИЛИКАТЫ, ФТОРОАЛЮМИНАТЫ И ПРОЧИЕ КОМПЛЕКСНЫЕ СОЛИ ФТОРА Т				IT ИТАЛИЯ		45	65.8	Страны дальнего зарубежья		18393	10604.7
DE ГЕРМАНИЯ		11	88.9	CN КИТАЙ		9338	3741.9	Страны СНГ		2761	2025.2
KZ КАЗАХСТАН		12	9.3	UA УКРАИНА		20	43.3	<b>28.35</b> ФОСФИНАТЫ (ГИПОФОСФИТЫ), ФОСФОНАТЫ (ФОСФИТЫ) И ФОСФАТЫ; ПОЛИФОСФАТЫ ОПРЕДЕЛЕННОГО ИЛИ НЕОПРЕДЕЛЕННОГО ХИМИЧЕСКОГО СОСТАВА Т			
CN КИТАЙ		6212	5881.0	SE ШВЕЦИЯ		5	86.8	AT АВСТРИЯ		51	372.4
GB СОЕДИНЕННОЕ КОРОЛЕВСТВО		120	74.3	000 прочие		55	49.7	BE БЕЛЬГИЯ		1433	2438.1
US СОЕДИНЕННЫЕ ШТАТЫ		523	501.7	Всего		10204	4696.6	DE ГЕРМАНИЯ		13073	12526.3
TW ТАЙВАНЬ (КИТАЙ)		38	205.7	Страны дальнего зарубежья		10183	4653.3	IL ИЗРАИЛЬ		1187	1944.0
EE ЭСТОНИЯ		122	124.1	Страны СНГ		20	43.3	IN ИНДИЯ		47	84.4
000 прочие		88	96.4	<b>28.31</b> ДИТИОНИТЫ И СУЛЬФОКСИЛАТЫ Т				ES ИСПАНИЯ		43	83.1
Всего		7126	6981.4	DE ГЕРМАНИЯ		3410	5800.3	IT ИТАЛИЯ		283	557.2
Страны дальнего зарубежья		7114	6972.1	IT ИТАЛИЯ		230	367.0	KZ КАЗАХСТАН		40762	27476.5
Страны СНГ		12	9.3	CN КИТАЙ		1847	1771.5	CN КИТАЙ		7231	7302.7
<b>28.27</b> ХЛОРИДЫ, ХЛОРИД ОКСИДЫ И ХЛОРИД ГИДРОКСИДЫ; БРОМИДЫ И БРОМИД ОКСИДЫ; ЙОДИДЫ И ЙОДИД ОКСИДЫ Т				000 прочие		9	18.3	KR КОРЕЯ, РЕСПУБЛИКА		143	187.1
VE БЕЛЬГИЯ		106	252.7	Всего		5497	7957.1	MY МАЛАЙЗИЯ		356	252.8
DE ГЕРМАНИЯ		2532	3408.5	Страны дальнего зарубежья		5497	7957.1	GB СОЕДИНЕННОЕ КОРОЛЕВСТВО		804	1420.8
IL ИЗРАИЛЬ		384	693.9	<b>28.32</b> СУЛЬФИТЫ; ТИОСУЛЬФАТЫ Т				US СОЕДИНЕННЫЕ ШТАТЫ		33	57.8
IN ИНДИЯ		543	964.2	VE БЕЛЬГИЯ		139	106.8	TR ТУРЦИЯ		144	203.4
ES ИСПАНИЯ		607	318.5	DE ГЕРМАНИЯ		1267	1133.4	UA УКРАИНА		115	84.6
IT ИТАЛИЯ		31	136.6	IT ИТАЛИЯ		706	649.1	FR ФРАНЦИЯ		77	185.0
KZ КАЗАХСТАН		220	154.1	CN КИТАЙ		1887	1010.1	CZ ЧЕШСКАЯ РЕСПУБЛИКА		126	155.3
CA КАНАДА		36	190.3	KR КОРЕЯ, РЕСПУБЛИКА		2215	1543.4	JP ЯПОНИЯ		1	58.9
CN КИТАЙ		6396	3472.1	GB СОЕДИНЕННОЕ КОРОЛЕВСТВО		181	99.9	000 прочие		120	91.2
KR КОРЕЯ, РЕСПУБЛИКА		428	123.4	US СОЕДИНЕННЫЕ ШТАТЫ		55	70.5	Всего		66029	55481.4
LT ЛИТВА		105	64.5	TR ТУРЦИЯ		187	127.3	Страны дальнего зарубежья		25153	27920.3
NL НИДЕРЛАНДЫ		361	188.0	UA УКРАИНА		657	93.4	Страны СНГ		40877	27561.1
PL ПОЛЬША		302	156.3	HR ХОРВАТИЯ		19	61.3	<b>28.36</b> КАРБОНАТЫ; ПЕРОКСОКАРБОНАТЫ (ПЕРКАРБОНАТЫ); КАРБОНАТ АММОНИЯ ТЕХНИЧЕСКИЙ, СОДЕРЖАЩИЙ КАРБАМАТ АММОНИЯ Т			
GB СОЕДИНЕННОЕ КОРОЛЕВСТВО		222	417.5	JP ЯПОНИЯ		12	324.8	AT АВСТРИЯ		119	52.9
US СОЕДИНЕННЫЕ ШТАТЫ		101	392.4	000 прочие		75	64.2	BE БЕЛЬГИЯ		28	51.9
TM ТУРКМЕНИЯ		10	61.7					BG БОЛГАРИЯ		21315	4794.0
								VN ВЬЕТНАМ		391	94.3
								DE ГЕРМАНИЯ		3833	5781.4

Код и наименование страны контрагента	Ед. измерения	Импорт		Код и наименование страны контрагента	Ед. измерения	Импорт		Код и наименование страны контрагента	Ед. измерения	Импорт	
		количество	стоимость			количество	стоимость			количество	стоимость
IN	ИНДИЯ	266	165.8	Всего		394	2511.4				
IR	ИРАН, ИСЛАМСКАЯ РЕСПУБЛИКА	80	56.0	Страны дальнего зарубежья		271	1304.5	<b>28.49</b>			
IE	ИРЛАНДИЯ	34	74.9	Страны СНГ		124	1206.9	КАРБИДЫ, ОПРЕДЕЛЕННОГО ИЛИ НЕОПРЕДЕЛЕННОГО ХИМИЧЕСКОГО СОСТАВА			
IT	ИТАЛИЯ	738	342.9					T			
CN	КИТАЙ	4425	2807.0	<b>28.42</b>				DE	ГЕРМАНИЯ	349	764.7
KR	КОРЕЯ, РЕСПУБЛИКА	2093	2255.4	СОЛИ НЕОРГАНИЧЕСКИХ КИСЛОТ ИЛИ ПЕРОКСОКИСЛОТ (ВКЛЮЧАЯ АЛЮМОСИЛИКАТЫ ОПРЕДЕЛЕННОГО ИЛИ НЕОПРЕДЕЛЕННОГО ХИМИЧЕСКОГО СОСТАВА), КРОМЕ АЗИДОВ, ПРОЧИЕ				KZ	КАЗАХСТАН	13652	5559.5
MY	МАЛАЙЗИЯ	368	186.2	T				CN	КИТАЙ	183	871.5
PL	ПОЛЬША	329	192.9	ВА	БОСНИЯ И ГЕРЦЕГОВИНА	779	478.9	NO	НОРВЕГИЯ	96	368.6
GB	СОЕДИНЕННОЕ КОРОЛЕВСТВО	1771	925.1	HU	ВЕНГРИЯ	126	93.4	US	СОЕДИНЕННЫЕ ШТАТЫ	6	394.9
US	СОЕДИНЕННЫЕ ШТАТЫ	108502	25090.3	DE	ГЕРМАНИЯ	80	269.8	UA	УКРАИНА	95	1027.0
TW	ТАЙВАНЬ (КИТАЙ)	249	153.2	ES	ИСПАНИЯ	68	95.1	SE	ШВЕЦИЯ	45	1125.4
TR	ТУРЦИЯ	4609	1137.5	IT	ИТАЛИЯ	48	243.8	JP	ЯПОНИЯ	37	274.7
UZ	УЗБЕКИСТАН	10967	2231.3	CN	КИТАЙ	716	527.9	000	прочие	11	57.4
UA	УКРАИНА	156714	31820.1	NL	НИДЕРЛАНДЫ	125	185.7	Всего		14474	10443.7
FI	ФИНЛЯНДИЯ	19853	5810.9	US	СОЕДИНЕННЫЕ ШТАТЫ	22	121.6	Страны дальнего зарубежья		726	3857.2
FR	ФРАНЦИЯ	1706	4386.1	FR	ФРАНЦИЯ	42	195.1	Страны СНГ		13747	6586.5
CL	ЧИЛИ	526	1867.9	JP	ЯПОНИЯ	39	66.9				
SE	ШВЕЦИЯ	1640	1324.1	000	прочие	66	127.6	<b>28.50</b>			
000	прочие	221	149.6	Всего		2166	2522.0	ГИДРИДЫ, НИТРИДЫ, АЗИДЫ, СИЛИЦИДЫ И БОРИДЫ, ОПРЕДЕЛЕННОГО ИЛИ НЕОПРЕДЕЛЕННОГО ХИМИЧЕСКОГО СОСТАВА, КРОМЕ СОЕДИНЕНИЙ, ЯВЛЯЮЩИХСЯ КАРБИДАМИ ТОВАРНОЙ ПОЗИЦИИ 2849			
Всего		340777	91751.6	Страны дальнего зарубежья		2111	2405.8	T			
Страны дальнего зарубежья		173096	57700.2	Страны СНГ		55	116.2	DE	ГЕРМАНИЯ	1	89.0
Страны СНГ		167681	34051.4					CN	КИТАЙ	0	91.8
<b>28.37</b>				<b>28.45</b>				US	СОЕДИНЕННЫЕ ШТАТЫ	1	168.7
ЦИАНИДЫ, ЦИАНИД ОКСИДЫ, ЦИАНИДЫ КОМПЛЕКСНЫЕ				ИЗОТОПЫ, КРОМЕ ИЗОТОПОВ ТОВАРНОЙ ПОЗИЦИИ 2844; СОЕДИНЕНИЯ НЕОРГАНИЧЕСКИЕ ИЛИ ОРГАНИЧЕСКИЕ ЭТИХ ИЗОТОПОВ, ОПРЕДЕЛЕННОГО ИЛИ НЕОПРЕДЕЛЕННОГО ХИМИЧЕСКОГО СОСТАВА				UA	УКРАИНА	7	340.3
T				T				JP	ЯПОНИЯ	0	76.0
CN	КИТАЙ	2479	5395.5	GE	ГРУЗИЯ	0	677.4	000	прочие	0	37.0
KR	КОРЕЯ, РЕСПУБЛИКА	14668	30105.7	000	прочие	0	53.6	Всего		9	802.8
US	СОЕДИНЕННЫЕ ШТАТЫ	1472	3052.2	Всего		0	731.0	Страны дальнего зарубежья		2	462.5
CZ	ЧЕШСКАЯ РЕСПУБЛИКА	80	173.6	Страны дальнего зарубежья		0	53.6	Страны СНГ		7	340.3
JP	ЯПОНИЯ	976	1865.1	Страны СНГ		0	677.4	<b>28.52</b>			
000	прочие	3	47.3					СОЕДИНЕНИЯ РТУТИ, НЕОРГАНИЧЕСКИЕ ИЛИ ОРГАНИЧЕСКИЕ, КРОМЕ АМАЛЬГАМ			
Всего		19678	40639.5	<b>28.46</b>				T			
Страны дальнего зарубежья		19678	40639.5	СОЕДИНЕНИЯ, НЕОРГАНИЧЕСКИЕ ИЛИ ОРГАНИЧЕСКИЕ, РЕДКОЗЕМЕЛЬНЫХ МЕТАЛЛОВ, ИТТРИЯ ИЛИ СКАНДИЯ ИЛИ СМЕСЕЙ ЭТИХ МЕТАЛЛОВ				000	прочие	0	0.5
<b>28.39</b>				T				Всего		0	0.5
СИЛИКАТЫ; СИЛИКАТЫ ЩЕЛОЧНЫХ МЕТАЛЛОВ ТЕХНИЧЕСКИЕ				AT	АВСТРИЯ	60	237.5	Страны дальнего зарубежья		0	0.5
T				KZ	КАЗАХСТАН	837	2249.1	Страны СНГ		0	0.5
AM	АРМЕНИЯ	195	43.9	CN	КИТАЙ	281	4029.0	<b>28.53</b>			
BE	БЕЛЬГИЯ	233	274.1	UA	УКРАИНА	0	19.1	СОЕДИНЕНИЯ НЕОРГАНИЧЕСКИЕ ПРОЧИЕ (ВКЛЮЧАЯ ДИСТИЛЛИРОВАННУЮ ИЛИ КОНДУКТОМЕТРИЧЕСКУЮ ВОДУ И ВОДУ АНАЛОГИЧНОЙ ЧИСТОТЫ); ВОЗДУХ ЖИДКИЙ (С УДАЛЕНИЕМ ИЛИ БЕЗ УДАЛЕНИЯ ИНЕРТНЫХ ГАЗОВ); ВОЗДУХ СЖАТЫЙ; АМАЛЬГА			
DE	ГЕРМАНИЯ	979	1063.5	EE	ЭСТОНИЯ	10	86.4	T			
CA	КАНАДА	41	66.6	000	прочие	6	57.4	DE	ГЕРМАНИЯ	47	324.1
CN	КИТАЙ	376	277.5	Всего		1195	6678.5	GB	СОЕДИНЕННОЕ КОРОЛЕВСТВО	4	79.7
NL	НИДЕРЛАНДЫ	394	482.9	Страны дальнего зарубежья		358	4410.2	US	СОЕДИНЕННЫЕ ШТАТЫ	3	124.1
PL	ПОЛЬША	2352	1011.5	Страны СНГ		837	2268.2	UA	УКРАИНА	0	6.2
SG	СИНГАПУР	2	54.2	<b>28.47</b>				FR	ФРАНЦИЯ	12	132.1
US	СОЕДИНЕННЫЕ ШТАТЫ	118	389.1	ПЕРОКСИД ВОДОРОДА, ОТВЕРЖДЕННЫЙ ИЛИ НЕ ОТВЕРЖДЕННЫЙ МОЧЕВИНОЙ				000	прочие	40	111.8
UA	УКРАИНА	3483	770.7	T				Всего		107	777.9
FI	ФИНЛЯНДИЯ	1345	411.2	AT	АВСТРИЯ	365	324.3	Страны дальнего зарубежья		107	771.7
FR	ФРАНЦИЯ	96	182.5	BE	БЕЛЬГИЯ	655	334.5	Страны СНГ		0	6.2
SE	ШВЕЦИЯ	602	356.9	DE	ГЕРМАНИЯ	2024	1557.6	<b>29.01</b>			
000	прочие	74	80.8	KR	КОРЕЯ, РЕСПУБЛИКА	84	73.3	УГЛЕВОДОРОДЫ АЦИКЛИЧЕСКИЕ			
Всего		10292	5465.5	PL	ПОЛЬША	183	104.3	T			
Страны дальнего зарубежья		6614	4650.9	US	СОЕДИНЕННЫЕ ШТАТЫ	32	99.1	AZ	АЗЕРБАЙДЖАН	2898	1655.1
Страны СНГ		3678	814.6	FI	ФИНЛЯНДИЯ	28293	10195.6	BE	БЕЛЬГИЯ	1281	2803.7
<b>28.40</b>				FR	ФРАНЦИЯ	717	405.5	DE	ГЕРМАНИЯ	1557	5322.7
БОРАТЫ; ПЕРОКСОБОРАТЫ (ПЕРБОРАТЫ)				CN	КИТАЙ	4	937.6	ID	ИНДОНЕЗИЯ	167	442.5
T				SE	ШВЕЦИЯ	2074	909.6	IT	ИТАЛИЯ	94	429.1
AT	АВСТРИЯ	1710	2226.8	000	прочие	27	67.9	QA	КАТАР	1616	4280.6
DE	ГЕРМАНИЯ	701	918.8	Всего		34458	15009.3	CN	КИТАЙ	35	92.7
IT	ИТАЛИЯ	38	83.8	Страны дальнего зарубежья		34458	15009.3	KR	КОРЕЯ, РЕСПУБЛИКА	50	186.8
CN	КИТАЙ	325	571.6	<b>28.48</b>				NL	НИДЕРЛАНДЫ	47	82.2
US	СОЕДИНЕННЫЕ ШТАТЫ	2064	1639.8	ФОСФИДЫ, ОПРЕДЕЛЕННОГО ИЛИ НЕОПРЕДЕЛЕННОГО ХИМИЧЕСКОГО СОСТАВА, ЗА ИСКЛЮЧЕНИЕМ ФЕРРОФОСФОРА				PL	ПОЛЬША	772	1241.4
TR	ТУРЦИЯ	22680	9891.1	T				GB	СОЕДИНЕННОЕ КОРОЛЕВСТВО	339	570.8
FR	ФРАНЦИЯ	221	497.5	CN	КИТАЙ	23	95.2	US	СОЕДИНЕННЫЕ ШТАТЫ	114	607.2
000	прочие	22	60.7	000	прочие	0	18.4	UA	УКРАИНА	0	0.0
Всего		27760	15890.1	Всего		23	113.7	FI	ФИНЛЯНДИЯ	344	353.8
Страны дальнего зарубежья		27760	15890.1	Страны дальнего зарубежья		23	113.7	000	прочие	74	225.8
<b>28.41</b>				<b>28.49</b>				Всего		9386	18294.4
СОЛИ ОКСОМЕТАЛЛИЧЕСКИХ ИЛИ ПЕРОКСОМЕТАЛЛИЧЕСКИХ КИСЛОТ				КАРБИДЫ, ОПРЕДЕЛЕННОГО ИЛИ НЕОПРЕДЕЛЕННОГО ХИМИЧЕСКОГО СОСТАВА				Страны дальнего зарубежья		6488	16639.3
T				T				Страны СНГ		2898	1655.1
DE	ГЕРМАНИЯ	63	375.8	DE	ГЕРМАНИЯ	349	764.7	<b>29.02</b>			
IR	ИРАН, ИСЛАМСКАЯ РЕСПУБЛИКА	3	60.1	KZ	КАЗАХСТАН	13652	5559.5	УГЛЕВОДОРОДЫ ЦИКЛИЧЕСКИЕ			
KZ	КАЗАХСТАН	35	43.5	CN	КИТАЙ	183	871.5	T			
KG	КИРГИЗИЯ	82	1144.4	NO	НОРВЕГИЯ	96	368.6	BE	БЕЛЬГИЯ	35	96.2
CN	КИТАЙ	146	531.2	US	СОЕДИНЕННЫЕ ШТАТЫ	6	394.9				
KR	КОРЕЯ, РЕСПУБЛИКА	1	62.2	UA	УКРАИНА	95	1027.0				
TJ	ТАДЖИКИСТАН	7	19.0	SE	ШВЕЦИЯ	45	1125.4				
FR	ФРАНЦИЯ	13	87.1	JP	ЯПОНИЯ	37	274.7				
000	прочие	45	188.1	000	прочие	11	57.4				

Код и наименование страны контрагента	Ед. измерения	Импорт		Код и наименование страны контрагента	Ед. измерения	Импорт		Код и наименование страны контрагента	Ед. измерения	Импорт	
		количество	стоимость			количество	стоимость			количество	стоимость
DE	ГЕРМАНИЯ	341	688.1	US	СОЕДИНЕННЫЕ ШТАТЫ	2137	3518.2	US	СОЕДИНЕННЫЕ ШТАТЫ	446	1647.8
DK	ДАНИЯ	20	65.9	TW	ТАЙВАНЬ (КИТАЙ)	90	104.8	UA	УКРАИНА	1	1.8
ES	ИСПАНИЯ	36	83.0	TR	ТУРЦИЯ	766	524.6	FR	ФРАНЦИЯ	38	256.0
KZ	КАЗАХСТАН	2880	849.7	UA	УКРАИНА	5047	4382.2	SE	ШВЕЦИЯ	1239	5413.2
CN	КИТАЙ	143	1157.4	PH	ФИЛИППИНЫ	602	833.6	000	прочие	37	130.4
GB	СОЕДИНЕННОЕ КОРОЛЕВСТВО	97	482.5	FI	ФИНЛЯНДИЯ	501	1586.9	Всего		10919	25910.9
US	СОЕДИНЕННЫЕ ШТАТЫ	71	329.1	FR	ФРАНЦИЯ	18547	31032.6	Страны дальнего зарубежья		10738	25754.9
UA	УКРАИНА	9700	5066.6	SE	ШВЕЦИЯ	1802	1616.3	Страны СНГ		181	156.0
FR	ФРАНЦИЯ	32	87.4	ZA	ЮЖНАЯ АФРИКА	1410	1607.8				
JP	ЯПОНИЯ	78	144.5	JP	ЯПОНИЯ	18	50.2	<b>29.10</b>			
000	прочие	54	142.1	000	прочие	53	114.7	ЭПОКСИДЫ, ЭПОКСИСПИРТЫ,			
Всего		13488	9192.4	Всего		73694	94566.0	ЭПОКСИФЕНОЛЫ И ЭПОКСИЭФИРЫ,			
Страны дальнего зарубежья		908	3276.1	Страны дальнего зарубежья		66631	88389.4	СОДЕРЖАЩИЕ В СТРУКТУРЕ ТРЕХЧЛЕННОЕ КОЛЬЦО, И ИХ ГАЛОГЕНИРОВАННЫЕ,			
Страны СНГ		12580	5916.3	Страны СНГ		7064	6176.5	СУЛЬФИРОВАННЫЕ, НИТРОВАННЫЕ ИЛИ НИТРОЗИРОВАННЫЕ ПРОИЗВОДНЫЕ			
<b>29.03</b>				<b>29.06</b>				T			
ГАЛОГЕНИРОВАННЫЕ ПРОИЗВОДНЫЕ УГЛЕВОДОРОДОВ				СПИРТЫ ЦИКЛИЧЕСКИЕ И ИХ ГАЛОГЕНИРОВАННЫЕ, СУЛЬФИРОВАННЫЕ, НИТРОВАННЫЕ ИЛИ НИТРОЗИРОВАННЫЕ ПРОИЗВОДНЫЕ				AZ	АЗЕРБАЙДЖАН	2264	2390.2
T				T				DE	ГЕРМАНИЯ	49	115.2
AT	АВСТРИЯ	40	189.1	DE	ГЕРМАНИЯ	87	556.8	US	СОЕДИНЕННЫЕ ШТАТЫ	11	57.4
BE	БЕЛЬГИЯ	408	580.1	IN	ИНДИЯ	81	1201.7	UA	УКРАИНА	132	9.7
DE	ГЕРМАНИЯ	1647	2191.6	ES	ИСПАНИЯ	75	621.2	000	прочие	20	135.1
IN	ИНДИЯ	750	930.9	CN	КИТАЙ	274	399.2	Всего		2476	2707.6
ES	ИСПАНИЯ	25	63.8	000	прочие	7	128.3	Страны дальнего зарубежья		81	307.7
IT	ИТАЛИЯ	103	202.6	Всего		525	2907.2	Страны СНГ		2396	2399.9
CN	КИТАЙ	12036	19162.0	Страны дальнего зарубежья		525	2907.2	<b>29.11</b>			
KR	КОРЕЯ, РЕСПУБЛИКА	37	132.9	<b>29.07</b>				АЦЕТАЛИ И ПОЛУАЦЕТАЛИ, СОДЕРЖАЩИЕ ИЛИ НЕ СОДЕРЖАЩИЕ ДРУГИЕ КИСЛОРОДСОДЕРЖАЩУЮ ФУНКЦИОНАЛЬНУЮ ГРУППУ, И ИХ ПРОИЗВОДНЫЕ: ГАЛОГЕНИРОВАННЫЕ, СУЛЬФИРОВАННЫЕ, НИТРОВАННЫЕ ИЛИ НИТРОЗИРОВАННЫЕ			
NL	НИДЕРЛАНДЫ	220	315.4	ФЕНОЛЫ; ФЕНОЛОСПИРТЫ				T			
RO	РУМЫНИЯ	985	994.8	T				000	прочие	0	8.4
GB	СОЕДИНЕННОЕ КОРОЛЕВСТВО	28	118.5	DE	ГЕРМАНИЯ	85	448.8	Всего		0	8.4
US	СОЕДИНЕННЫЕ ШТАТЫ	117	1048.0	DK	ДАНИЯ	58	511.5	Страны дальнего зарубежья		0	8.4
UA	УКРАИНА	2	23.0	IT	ИТАЛИЯ	65	335.1	Страны СНГ		0	8.4
FR	ФРАНЦИЯ	76	122.5	CN	КИТАЙ	152	442.9				
000	прочие	79	117.7	KR	КОРЕЯ, РЕСПУБЛИКА	135	116.4				
Всего		16553	26192.9	NL	НИДЕРЛАНДЫ	59	111.6				
Страны дальнего зарубежья		16551	26169.9	PL	ПОЛЬША	540	1113.0				
Страны СНГ		2	23.0	GB	СОЕДИНЕННОЕ КОРОЛЕВСТВО	92	403.0	<b>29.12</b>			
<b>29.04</b>				US	СОЕДИНЕННЫЕ ШТАТЫ	25	104.8	АЛЬДЕГИДЫ, СОДЕРЖАЩИЕ ИЛИ НЕ СОДЕРЖАЩИЕ ДРУГУЮ КИСЛОРОДСОДЕРЖАЩУЮ ФУНКЦИОНАЛЬНУЮ ГРУППУ; ПОЛИМЕРЫ АЛЬДЕГИДОВ ЦИКЛИЧЕСКИЕ; ПАРАФОРМАЛЬДЕГИД			
СУЛЬФИРОВАННЫЕ, НИТРОВАННЫЕ ИЛИ НИТРОЗИРОВАННЫЕ ПРОИЗВОДНЫЕ УГЛЕВОДОРОДОВ, ГАЛОГЕНИРОВАННЫЕ ИЛИ НЕГАЛОГЕНИРОВАННЫЕ				UA	УКРАИНА	252	199.0	T			
T				FI	ФИНЛЯНДИЯ	2817	2938.0	DE	ГЕРМАНИЯ	700	1104.7
AU	АВСТРАЛИЯ	8	224.9	FR	ФРАНЦИЯ	202	1024.5	ES	ИСПАНИЯ	1773	1565.7
DE	ГЕРМАНИЯ	60	138.5	JP	ЯПОНИЯ	189	713.7	IT	ИТАЛИЯ	46	143.8
IT	ИТАЛИЯ	275	296.5	000	прочие	33	66.7	CN	КИТАЙ	283	613.7
CA	КАНАДА	2	60.6	Всего		4703	8528.9	NL	НИДЕРЛАНДЫ	72	213.6
CN	КИТАЙ	418	484.7	Страны дальнего зарубежья		4452	8329.8	NO	НОРВЕГИЯ	80	1529.5
PL	ПОЛЬША	40	66.7	Страны СНГ		252	199.0	US	СОЕДИНЕННЫЕ ШТАТЫ	36	173.8
GB	СОЕДИНЕННОЕ КОРОЛЕВСТВО	347	663.1	<b>29.08</b>				UZ	УЗБЕКИСТАН	627	619.7
US	СОЕДИНЕННЫЕ ШТАТЫ	58	165.6	ГАЛОГЕНИРОВАННЫЕ, СУЛЬФИРОВАННЫЕ, НИТРОВАННЫЕ ИЛИ НИТРОЗИРОВАННЫЕ ПРОИЗВОДНЫЕ ФЕНОЛОВ ИЛИ ФЕНОЛОСПИРТОВ				FR	ФРАНЦИЯ	117	1948.9
UA	УКРАИНА	4462	3823.5	T				000	прочие	18	79.9
FR	ФРАНЦИЯ	143	559.7	CN	КИТАЙ	82	189.3	Всего		3751	7993.3
000	прочие	64	106.1	MX	МЕКСИКА	1	56.0	Страны дальнего зарубежья		3124	7373.5
Всего		5877	6589.9	000	прочие	7	26.9	Страны СНГ		627	619.7
Страны дальнего зарубежья		1415	2766.4	Всего		90	272.2	<b>29.13</b>			
Страны СНГ		4462	3823.5	Страны дальнего зарубежья		90	272.2	ПРОИЗВОДНЫЕ СОЕДИНЕНИЙ, УКАЗАННЫХ В ТОВАРНОЙ ПОЗИЦИИ 2912, ГАЛОГЕНИРОВАННЫЕ, СУЛЬФИРОВАННЫЕ, НИТРОВАННЫЕ ИЛИ НИТРОЗИРОВАННЫЕ			
<b>29.05</b>				<b>29.09</b>				T			
СПИРТЫ АЦИКЛИЧЕСКИЕ И ИХ ГАЛОГЕНИРОВАННЫЕ, СУЛЬФИРОВАННЫЕ, НИТРОВАННЫЕ ИЛИ НИТРОЗИРОВАННЫЕ ПРОИЗВОДНЫЕ				ЭФИРЫ ПРОСТЫЕ, ЭФИРОСПИРТЫ, ЭФИРОФЕНОЛЫ, ЭФИРОСПИРТОФЕНОЛЫ, ПЕРОКСИДЫ СПИРТОВ, ПРОСТЫХ ЭФИРОВ И КЕТОНОВ (ОПРЕДЕЛЕННОГО ИЛИ НЕОПРЕДЕЛЕННОГО ХИМИЧЕСКОГО СОСТАВА) И ИХ ГАЛОГЕНИРОВАННЫЕ, СУЛЬФИРОВАННЫЕ, НИТРОВАННЫЕ ИЛИ НИТРОЗИРОВАННЫЕ ПРОИЗВОДНЫЕ				000	прочие	1	31.8
T				T				Всего		1	31.8
AT	АВСТРИЯ	2030	1070.4	AT	АВСТРИЯ	19	50.2	Страны дальнего зарубежья		1	31.8
AZ	АЗЕРБАЙДЖАН	2017	1794.3	AZ	АЗЕРБАЙДЖАН	180	154.2				
BE	БЕЛЬГИЯ	2678	2663.4	BE	БЕЛЬГИЯ	400	864.7	<b>29.14</b>			
DE	ГЕРМАНИЯ	23245	30254.9	HU	ВЕНГРИЯ	20	269.3	КЕТОНЫ И ХИНОНЫ, СОДЕРЖАЩИЕ ИЛИ НЕ СОДЕРЖАЩИЕ ДРУГУЮ КИСЛОРОДСОДЕРЖАЩУЮ ФУНКЦИОНАЛЬНУЮ ГРУППУ, И ИХ ГАЛОГЕНИРОВАННЫЕ, СУЛЬФИРОВАННЫЕ, НИТРОВАННЫЕ ИЛИ НИТРОЗИРОВАННЫЕ ПРОИЗВОДНЫЕ			
IN	ИНДИЯ	457	882.8	DE	ГЕРМАНИЯ	3279	7318.8	T			
ID	ИНДОНЕЗИЯ	465	470.3	DK	ДАНИЯ	3	55.3	BE	БЕЛЬГИЯ	212	384.8
ES	ИСПАНИЯ	174	328.0	IL	ИЗРАИЛЬ	622	685.2	BR	БРАЗИЛИЯ	58	104.7
IT	ИТАЛИЯ	586	1427.3	IN	ИНДИЯ	37	461.1	DE	ГЕРМАНИЯ	602	1532.3
CA	КАНАДА	10	75.3	ES	ИСПАНИЯ	85	115.2	IL	ИЗРАИЛЬ	141	282.6
CN	КИТАЙ	4440	4588.9	IT	ИТАЛИЯ	142	529.1	IT	ИТАЛИЯ	27	252.6
KR	КОРЕЯ, РЕСПУБЛИКА	26	60.6	CN	КИТАЙ	777	1813.4	CN	КИТАЙ	174	1009.2
LV	ЛАТВИЯ	2328	1161.3	KR	КОРЕЯ, РЕСПУБЛИКА	30	58.1	KR	КОРЕЯ, РЕСПУБЛИКА	2	82.5
LU	ЛЮКСЕМБУРГ	8	54.9	NL	НИДЕРЛАНДЫ	3045	4509.5	NL	НИДЕРЛАНДЫ	5290	9934.7
MY	МАЛАЙЗИЯ	120	97.2	PL	ПОЛЬША	53	220.9	GB	СОЕДИНЕННОЕ КОРОЛЕВСТВО	1459	2609.3
NL	НИДЕРЛАНДЫ	1380	1539.2	SG	СИНГАПУР	55	159.3	US	СОЕДИНЕННЫЕ ШТАТЫ	74	546.7
NO	НОРВЕГИЯ	443	323.3	GB	СОЕДИНЕННОЕ КОРОЛЕВСТВО	411	1197.4				
PL	ПОЛЬША	1813	805.5								
SG	СИНГАПУР	45	68.5								
SK	СЛОВАКИЯ	103	135.4								
SI	СЛОВЕНИЯ	2	743.9								
GB	СОЕДИНЕННОЕ КОРОЛЕВСТВО	353	648.4								

Код и наименование страны контрагента	Ед. измерения	Импорт		Код и наименование страны контрагента	Ед. измерения	Импорт		Код и наименование страны контрагента	Ед. измерения	Импорт			
		количество	стоимость			количество	стоимость			количество	стоимость		
TW Тайвань (КИТАЙ)		19	129.3	<b>29.17</b> КИСЛОТЫ ПОЛИКАРБОНОВЫЕ, ИХ АНГИДРИДЫ, ГАЛОГЕНАНГИДРИДЫ, ПЕРОКСИДЫ И ПЕРОКСИКИСЛОТЫ; ИХ ГАЛОГЕНИРОВАННЫЕ, СУЛЬФИРОВАННЫЕ, НИТРОВАННЫЕ ИЛИ НИТРОЗИРОВАННЫЕ ПРОИЗВОДНЫЕ Т	VE Бельгия		2067	2200.6	<b>29.20</b> СЛОЖНЫЕ ЭФИРЫ ПРОЧИХ НЕОРГАНИЧЕСКИХ КИСЛОТ НЕМЕТАЛЛОВ (КРОМЕ СЛОЖНЫХ ЭФИРОВ ГАЛОГЕНОВОДОРОДОВ) И ИХ СОЛИ; ИХ ГАЛОГЕНИРОВАННЫЕ, СУЛЬФИРОВАННЫЕ, НИТРОВАННЫЕ ИЛИ НИТРОЗИРОВАННЫЕ ПРОИЗВОДНЫЕ Т	BE Бельгия		919	2677.1
TR Турция		9	121.4		DE Германия		15445	24104.2		DE Германия		123	1283.1
UA Украина		199	219.7		IN Индия		152	150.2		DK Дания		41	146.0
FR Франция		41	202.3		ES Испания		106	139.6		IN Индия		126	194.5
CH Швейцария		2	95.4		IT Италия		187	1008.7		CN Китай		834	1973.4
JP Япония		1	463.4		KZ Казахстан		0	0.1		NL Нидерланды		54	341.3
000 прочие		44	146.4		CN Китай		5482	6261.1		NZ Новая Зеландия		14	3359.5
Всего		8353	18117.4		KR Корея, Республика		18050	16468.0		PL Польша		252	530.0
Страны дальнего зарубежья		8154	17897.7		MY Малайзия		141	148.4		GB Соединенное Королевство		108	345.5
Страны СНГ		199	219.7		NL Нидерланды		3366	4758.3		US Соединенные Штаты		368	1045.1
<b>29.15</b> КИСЛОТЫ АЦИКЛИЧЕСКИЕ МОНОКАРБОНОВЫЕ НАСЫЩЕННЫЕ И ИХ АНГИДРИДЫ, ГАЛОГЕНАНГИДРИДЫ, ПЕРОКСИДЫ И ПЕРОКСИКИСЛОТЫ; ИХ ГАЛОГЕНИРОВАННЫЕ, СУЛЬФИРОВАННЫЕ, НИТРОВАННЫЕ ИЛИ НИТРОЗИРОВАННЫЕ ПРОИЗВОДНЫЕ Т					PL Польша		464	631.8		TW Тайвань (КИТАЙ)		103	292.8
BE Бельгия		1744	3374.5		SG Сингапур		468	501.5		FR Франция		665	2008.0
BR Бразилия		98	146.9		GB Соединенное Королевство		25	57.5		CH Швейцария		173	846.4
HU Венгрия		20	170.0		US Соединенные Штаты		288	703.3		000 прочие		39	75.8
DE Германия		6980	13316.9		TW Тайвань (КИТАЙ)		99	116.5		Всего		3818	15118.5
IN Индия		1081	971.2		UA Украина		1987	1922.2		Страны дальнего зарубежья		3818	15118.5
ID Индонезия		553	390.0		JP Япония		140	576.5					
ES Испания		246	732.8		000 прочие		52	160.1		<b>29.21</b> СОЕДИНЕНИЯ С АМИННОЙ ФУНКЦИОНАЛЬНОЙ ГРУППОЙ Т			
IT Италия		439	982.2		Всего		48519	59908.8		AU Австралия		21	51.3
CN Китай		12359	9835.5	Страны дальнего зарубежья		46532	57986.5	AT Австрия		61	218.7		
KR Корея, Республика		541	675.1	Страны СНГ		1987	1922.3	BE Бельгия		3872	6452.1		
MY Малайзия		769	808.8	<b>29.18</b> КИСЛОТЫ КАРБОНОВЫЕ, СОДЕРЖАЩИЕ ДОПОЛНИТЕЛЬНУЮ КИСЛОРОДСОДЕРЖАЩУЮ ФУНКЦИОНАЛЬНУЮ ГРУППУ, И ИХ АНГИДРИДЫ, ГАЛОГЕНАНГИДРИДЫ, ПЕРОКСИДЫ И ПЕРОКСИКИСЛОТЫ; ИХ ГАЛОГЕНИРОВАННЫЕ, СУЛЬФИРОВАННЫЕ, НИТРОВАННЫЕ ИЛИ НИТРОЗИРОВАННЫЕ ПРОИЗВОДНЫЕ Т				HU Венгрия		24	71.2		
MX Мексика		84	114.6	AT Австрия		1914	3886.1	DE Германия		1724	3332.9		
NL Нидерланды		4911	5425.3	BE Бельгия		180	346.6	DK Дания		108	100.5		
NO Норвегия		56	127.8	BR Бразилия		245	582.6	IL Израиль		33	178.2		
PL Польша		338	309.5	DE Германия		1640	7024.0	IN Индия		454	1911.0		
SG Сингапур		41	95.5	DK Дания		344	1432.3	ES Испания		23	59.3		
SI Словения		58	66.3	IL Израиль		197	311.0	IT Италия		92	644.6		
GB Соединенное Королевство		1210	2263.3	IN Индия		128	843.6	CN Китай		5880	13110.3		
US Соединенные Штаты		2331	4873.0	IE Ирландия		329	827.3	KR Корея, Республика		255	165.1		
TW Тайвань (КИТАЙ)		563	401.8	ES Испания		362	1104.9	MY Малайзия		20	190.0		
TR Турция		1162	1261.3	IT Италия		132	543.4	NL Нидерланды		3595	3479.1		
UZ Узбекистан		0	20.0	SA Канада		14	82.1	PL Польша		33	123.8		
UA Украина		8078	4735.7	CN Китай		20659	33705.0	RO Румыния		63	76.7		
FI Финляндия		1754	2600.6	MX Мексика		207	787.0	SK Словакия		1354	4160.7		
FR Франция		20	125.2	NL Нидерланды		1388	2791.1	GB Соединенное Королевство		2746	10253.2		
CH Швейцария		28	241.2	PL Польша		726	2422.5	US Соединенные Штаты		190	778.7		
SE Швеция		1323	1085.1	RO Румыния		50	199.1	TW Тайвань (КИТАЙ)		36	108.3		
ZA Южная Африка		147	173.6	GB Соединенное Королевство		104	618.4	UA Украина		5	45.0		
JP Япония		18	92.1	US Соединенные Штаты		861	10930.8	FI Финляндия		81	61.0		
000 прочие		72	128.7	TW Тайвань (КИТАЙ)		124	148.4	FR Франция		154	164.6		
Всего		47027	55544.4	FI Финляндия		151	63.4	CZ Чешская Республика		1375	1691.3		
Страны дальнего зарубежья		38949	50788.7	FR Франция		735	2266.6	CH Швейцария		189	1306.6		
Страны СНГ		8078	4755.7	CH Швейцария		235	878.2	SE Швеция		790	1165.0		
<b>29.16</b> КИСЛОТЫ АЦИКЛИЧЕСКИЕ МОНОКАРБОНОВЫЕ НЕНАСЫЩЕННЫЕ, КИСЛОТЫ ЦИКЛИЧЕСКИЕ МОНОКАРБОНОВЫЕ, ИХ АНГИДРИДЫ, ГАЛОГЕНАНГИДРИДЫ, ПЕРОКСИДЫ И ПЕРОКСИКИСЛОТЫ; ИХ ГАЛОГЕНИРОВАННЫЕ, СУЛЬФИРОВАННЫЕ, НИТРОВАННЫЕ ИЛИ НИТРОЗИРОВАННЫЕ ПРОИЗВОДНЫЕ Т				ZA Южная Африка		40	111.0	ZA Южная Африка		16	91.3		
AU Австралия		98	238.6	JP Япония		38	121.0	JP Япония		49	240.5		
AT Австрия		21	51.1	000 прочие		49	91.4	000 прочие		28	25.3		
BE Бельгия		428	1212.3	Всего		30851	72117.7	Всего		23273	50256.1		
BR Бразилия		149	265.2	Страны дальнего зарубежья		30851	72117.7	Страны дальнего зарубежья		23268	50211.1		
DE Германия		3938	7085.0	<b>29.19</b> ЭФИРЫ ФОСФОРНОЙ КИСЛОТЫ СЛОЖНЫЕ И ИХ СОЛИ, ВКЛЮЧАЯ ЛАКТОФОСФАТЫ; ИХ ГАЛОГЕНИРОВАННЫЕ, СУЛЬФИРОВАННЫЕ, НИТРОВАННЫЕ ИЛИ НИТРОЗИРОВАННЫЕ ПРОИЗВОДНЫЕ Т				Страны СНГ		5	45.0		
IN Индия		169	234.0	DE Германия		60	189.6	<b>29.22</b> АМИНОСОЕДИНЕНИЯ, ВКЛЮЧАЮЩИЕ КИСЛОРОДСОДЕРЖАЩУЮ ФУНКЦИОНАЛЬНУЮ ГРУППУ Т					
ID Индонезия		82	171.2	CN Китай		33	1085.0	BE Бельгия		184	689.3		
IE Ирландия		31	98.2	PL Польша		126	243.4	BR Бразилия		3687	5986.0		
ES Испания		19	108.8	GB Соединенное Королевство		49	220.0	DE Германия		1494	5328.4		
IT Италия		181	535.1	US Соединенные Штаты		338	2296.3	IL Израиль		2	357.8		
CN Китай		3789	19114.4	000 прочие		10	57.0	IN Индия		64	3927.4		
KR Корея, Республика		149	255.1	Всего		1235	4091.3	ID Индонезия		5545	9533.1		
MY Малайзия		14	378.0	Страны дальнего зарубежья		1235	4091.3	IE Ирландия		0	632.6		
NL Нидерланды		648	1187.4	<b>29.20</b> СЛОЖНЫЕ ЭФИРЫ ПРОЧИХ НЕОРГАНИЧЕСКИХ КИСЛОТ НЕМЕТАЛЛОВ (КРОМЕ СЛОЖНЫХ ЭФИРОВ ГАЛОГЕНОВОДОРОДОВ) И ИХ СОЛИ; ИХ ГАЛОГЕНИРОВАННЫЕ, СУЛЬФИРОВАННЫЕ, НИТРОВАННЫЕ ИЛИ НИТРОЗИРОВАННЫЕ ПРОИЗВОДНЫЕ Т				ES Испания		1	311.9		
PR Пуэрто-Рико		7	1069.3	DE Германия		30	189.6	IT Италия		171	1133.9		
GB Соединенное Королевство		1345	2648.5	CN Китай		683	1085.0	CN Китай		21086	40403.4		
US Соединенные Штаты		1143	2457.0	PL Польша		126	243.4	KR Корея, Республика		12402	17407.8		
UA Украина		36	197.4	GB Соединенное Королевство		49	220.0	LV Латвия		0	143.1		
FR Франция		1347	3376.1	US Соединенные Штаты		338	2296.3	NL Нидерланды		281	941.7		
CZ Чешская Республика		71	114.3	000 прочие		10	57.0	SK Словакия		880	2016.4		
EE Эстония		430	810.5	Всего		1235	4091.3	GB Соединенное Королевство		743	1370.0		
JP Япония		209	411.6	Страны дальнего зарубежья		1235	4091.3	US Соединенные Штаты		6111	10631.7		
000 прочие		11	49.1	<b>29.21</b> СОЕДИНЕНИЯ С АМИННОЙ ФУНКЦИОНАЛЬНОЙ ГРУППОЙ Т				TW Тайвань (КИТАЙ)		34	70.5		
Всего		14314	42068.3	BE Бельгия		184	689.3	UA Украина		2	2246.5		
Страны дальнего зарубежья		14277	41870.9	BR Бразилия		3687	5986.0	FR Франция		3902	8240.8		
Страны СНГ		36	197.4	DE Германия		1494	5328.4						

Код и наименование страны контрагента	Ед. измерения	Импорт		Код и наименование страны контрагента	Ед. измерения	Импорт		Код и наименование страны контрагента	Ед. измерения	Импорт	
		количество	стоимость			количество	стоимость			количество	стоимость
CH ШВЕЙЦАРИЯ		5	59.7	000 прочие		7	70.3	Всего		11194	43335.8
JP ЯПОНИЯ		18	240.0	Всего		679	5433.8	Страны дальнего зарубежья		11194	43335.8
000 прочие		54	153.1	Страны дальнего зарубежья		679	5433.8				
Всего		56664	111825.1	<b>29.27</b>				<b>29.31</b>			
Страны дальнего зарубежья		56662	109578.6	ДИАЗО-, АЗО- ИЛИ АЗОКСИСОЕДИНЕНИЯ				СОЕДИНЕНИЯ ОРГАНО-НЕОРГАНИЧЕСКИЕ			
Страны СНГ		2	2246.5	Т				ПРОЧИЕ			
<b>29.23</b>				DE ГЕРМАНИЯ		85	155.7	Т			
СОЛИ И ГИДРОКСИДЫ ЧЕТВЕРТИЧНОГО				ID ИНДОНЕЗИЯ		382	1190.7	BE БЕЛЬГИЯ		375	2250.9
АММОНИЕВОВОГО ОСНОВАНИЯ; ЛЕЦИТИНЫ И				ES ИСПАНИЯ		266	1064.1	DE ГЕРМАНИЯ		1429	5328.6
ФОСФОАМИНОЛИПИДЫ ПРОЧИЕ,				IT ИТАЛИЯ		170	478.5	IN ИНДИЯ		295	763.1
ОПРЕДЕЛЕННОГО ИЛИ НЕОПРЕДЕЛЕННОГО				CN КИТАЙ		818	1594.5	IE ИРЛАНДИЯ		20	63.0
ХИМИЧЕСКОГО СОСТАВА				KR КОРЕЯ, РЕСПУБЛИКА		350	406.0	IT ИТАЛИЯ		84	645.3
Т				LV ЛАТВИЯ		55	428.6	CN КИТАЙ		11684	23253.0
AR АРГЕНТИНА		598	660.6	NL НИДЕРЛАНДЫ		233	186.2	KR КОРЕЯ, РЕСПУБЛИКА		79	275.8
BE БЕЛЬГИЯ		35	106.6	US СОЕДИНЕННЫЕ ШТАТЫ		4	182.5	LT ЛИТВА		41	62.2
BR БРАЗИЛИЯ		774	1406.3	UA УКРАИНА		0	1.4	MX МЕКСИКА		6	223.0
DE ГЕРМАНИЯ		5445	13166.5	FI ФИНЛЯНДИЯ		198	158.4	NL НИДЕРЛАНДЫ		222	1886.5
IL ИЗРАИЛЬ		160	152.0	000 прочие		50	85.6	GB СОЕДИНЕННОЕ			
IN ИНДИЯ		254	285.8	Всего		2611	5932.1	КОРОЛЕВСТВО		840	2978.4
ES ИСПАНИЯ		269	477.0	Страны дальнего зарубежья		2611	5930.8	US СОЕДИНЕННЫЕ ШТАТЫ		192	1566.4
IT ИТАЛИЯ		136	4280.7	Страны СНГ		0	1.4	UA УКРАИНА		1	4.8
CN КИТАЙ		1103	1346.9	<b>29.28</b>				CH ШВЕЙЦАРИЯ		17	87.5
LV ЛАТВИЯ		2	887.5	ПРОИЗВОДНЫЕ ГИДРАЗИНА ИЛИ				000 прочие		12	60.1
NL НИДЕРЛАНДЫ		2936	4031.2	ГИДРОКСИЛАМИНА ОРГАНИЧЕСКИЕ				Всего		15298	39448.7
US СОЕДИНЕННЫЕ ШТАТЫ		1790	2720.1	Т				Страны дальнего зарубежья		15296	39443.9
FI ФИНЛЯНДИЯ		598	3028.4	DE ГЕРМАНИЯ		21	73.4	Страны СНГ		1	4.8
FR ФРАНЦИЯ		150	325.0	IN ИНДИЯ		122	296.9	<b>29.32</b>			
CH ШВЕЙЦАРИЯ		51	75.0	CN КИТАЙ		330	790.3	СОЕДИНЕНИЯ ГЕТЕРОЦИКЛИЧЕСКИЕ,			
SE ШВЕЦИЯ		119	241.0	CO КОЛУМБИЯ		30	69.2	СОДЕРЖАЩИЕ ЛИШЬ ГЕТЕРОАТОМ(Ы)			
000 прочие		16	98.6	PL ПОЛЬША		44	153.3	КИСЛОРОДА			
Всего		14438	33289.2	US СОЕДИНЕННЫЕ ШТАТЫ		116	284.5	Т			
Страны дальнего зарубежья		14438	33289.2	FR ФРАНЦИЯ		16	65.0	HU ВЕНГРИЯ		0	54.0
<b>29.24</b>				JP ЯПОНИЯ		62	165.9	DE ГЕРМАНИЯ		74	259.9
СОЕДИНЕНИЯ, СОДЕРЖАЩИЕ				000 прочие		16	61.8	IL ИЗРАИЛЬ		0	87.0
ФУНКЦИОНАЛЬНУЮ КАРБОКСАМИДНУЮ				Всего		758	1960.2	IN ИНДИЯ		61	1008.5
ГРУППУ; СОЕДИНЕНИЯ УГОЛЬНОЙ КИСЛОТЫ,				Страны дальнего зарубежья		758	1960.2	ES ИСПАНИЯ		2	79.7
СОДЕРЖАЩИЕ ФУНКЦИОНАЛЬНУЮ АМИДНУЮ				<b>29.29</b>				IT ИТАЛИЯ		2199	4448.8
ГРУППУ				СОЕДИНЕНИЯ, СОДЕРЖАЩИЕ ДРУГИЕ				CN КИТАЙ		1123	15716.6
Т				АЗОТСОДЕРЖАЩИЕ ФУНКЦИОНАЛЬНЫЕ				NL НИДЕРЛАНДЫ		27	452.2
BE БЕЛЬГИЯ		275	669.1	ГРУППЫ				RO РУМЫНИЯ		19	63.8
DE ГЕРМАНИЯ		800	3005.7	Т				GB СОЕДИНЕННОЕ			
IN ИНДИЯ		80	486.6	DE ГЕРМАНИЯ		2938	6696.2	КОРОЛЕВСТВО		35	513.8
IE ИРЛАНДИЯ		1270	6032.9	HU ВЕНГРИЯ		263	896.9	US СОЕДИНЕННЫЕ ШТАТЫ		31	1074.1
IT ИТАЛИЯ		12	70.2	DE ГЕРМАНИЯ		22807	76931.8	FI ФИНЛЯНДИЯ		4613	4191.5
CN КИТАЙ		2288	9442.7	GR ГРЕЦИЯ		8	55.3	CH ШВЕЙЦАРИЯ		2	102.7
NL НИДЕРЛАНДЫ		30	172.2	DK ДАНИЯ		34	204.0	000 прочие		46	116.7
GB СОЕДИНЕННОЕ				ES ИСПАНИЯ		45	123.1	Всего		8232	28169.3
КОРОЛЕВСТВО		33	845.0	IT ИТАЛИЯ		446	1679.1	Страны дальнего зарубежья		8232	28169.3
US СОЕДИНЕННЫЕ ШТАТЫ		283	2033.4	CN КИТАЙ		1284	2255.3	<b>29.33</b>			
UA УКРАИНА		0	50.2	KR КОРЕЯ, РЕСПУБЛИКА		3251	13286.9	СОЕДИНЕНИЯ ГЕТЕРОЦИКЛИЧЕСКИЕ,			
FR ФРАНЦИЯ		6	374.8	NL НИДЕРЛАНДЫ		21067	47616.3	СОДЕРЖАЩИЕ ЛИШЬ ГЕТЕРОАТОМ(Ы) АЗОТА			
000 прочие		27	138.7	PL ПОЛЬША		464	1531.8	Т			
Всего		5102	23321.6	PT ПОРТУГАЛИЯ		128	272.1	AT АВСТРИЯ		4268	6704.8
Страны дальнего зарубежья		5102	23271.4	SI СЛОВЕНИЯ		160	1409.3	BE БЕЛЬГИЯ		326	948.6
Страны СНГ		0	50.2	GB СОЕДИНЕННОЕ				HU ВЕНГРИЯ		7	1836.3
<b>29.25</b>				КОРОЛЕВСТВО		122	727.9	DE ГЕРМАНИЯ		1799	10569.7
СОЕДИНЕНИЯ, СОДЕРЖАЩИЕ				US СОЕДИНЕННЫЕ ШТАТЫ		5517	21251.0	GE ГРУЗИЯ		7	4983.4
ФУНКЦИОНАЛЬНУЮ КАРБОКСИМИДНУЮ				TW ТАЙВАНЬ (КИТАЙ)		13	95.3	DK ДАНИЯ		2	67.7
ГРУППУ (ВКЛЮЧАЯ САХАРИН И ЕГО СОЛИ), И				TR ТУРЦИЯ		10	52.9	IL ИЗРАИЛЬ		271	4778.3
СОЕДИНЕНИЯ, СОДЕРЖАЩИЕ				FI ФИНЛЯНДИЯ		46	326.0	IN ИНДИЯ		190	10092.5
ФУНКЦИОНАЛЬНУЮ ИМИННУЮ ГРУППУ				FR ФРАНЦИЯ		5199	25001.0	ID ИНДОНЕЗИЯ		120	140.3
Т				CH ШВЕЙЦАРИЯ		23	78.6	IE ИРЛАНДИЯ		44	5245.4
DE ГЕРМАНИЯ		29	412.6	SE ШВЕЦИЯ		47	174.4	ES ИСПАНИЯ		47	1431.0
IN ИНДИЯ		38	398.0	JP ЯПОНИЯ		2237	7829.1	IT ИТАЛИЯ		115	83229.0
IE ИРЛАНДИЯ		2	59.3	000 прочие		24	96.4	CN КИТАЙ		7140	52656.2
ES ИСПАНИЯ		5	81.8	Всего		66134	208590.6	KR КОРЕЯ, РЕСПУБЛИКА		1	111.5
CN КИТАЙ		318	1293.3	Страны дальнего зарубежья		66134	208590.6	LV ЛАТВИЯ		2	621.0
SK СЛОВАКИЯ		101	230.4	<b>29.30</b>				MY МАЛАЙЗИЯ		37	472.8
UA УКРАИНА		1	58.4	СОЕДИНЕНИЯ СЕРООРГАНИЧЕСКИЕ				NL НИДЕРЛАНДЫ		2184	3291.7
000 прочие		28	172.6	Т				OM ОМАН		1	96.6
Всего		522	2706.4	DE БЕЛЬГИЯ		981	3831.7	PA ПАНАМА		20	537.8
Страны дальнего зарубежья		521	2648.0	DE ГЕРМАНИЯ		2878	12199.8	PL ПОЛЬША		1502	2076.2
Страны СНГ		1	58.4	DK ДАНИЯ		15	71.6	RO РУМЫНИЯ		174	586.9
<b>29.26</b>				IN ИНДИЯ		9	5583.3	SI СЛОВЕНИЯ		0	96.3
СОЕДИНЕНИЯ, СОДЕРЖАЩИЕ				IT ИТАЛИЯ		395	1912.9	GB СОЕДИНЕННОЕ			
ФУНКЦИОНАЛЬНУЮ НИТРИЛЬНУЮ ГРУППУ				CN КИТАЙ		3131	6220.6	КОРОЛЕВСТВО		508	1992.7
Т				NL НИДЕРЛАНДЫ		183	481.7	US СОЕДИНЕННЫЕ ШТАТЫ		1892	6424.9
DE ГЕРМАНИЯ		77	481.7	GB СОЕДИНЕННОЕ				TH ТАИЛАНД		17	337.4
IN ИНДИЯ		86	1027.0	КОРОЛЕВСТВО		9	55.8	UA УКРАИНА		18	2704.7
IT ИТАЛИЯ		18	1296.2	US СОЕДИНЕННЫЕ ШТАТЫ		2500	9745.2	FR ФРАНЦИЯ		73	2363.3
CN КИТАЙ		406	1553.1	FR ФРАНЦИЯ		894	2080.4	CZ ЧЕХСКАЯ РЕСПУБЛИКА		0	70.7
NL НИДЕРЛАНДЫ		33	81.5	JP ЯПОНИЯ		139	994.8	CH ШВЕЙЦАРИЯ		187	5267.0
PL ПОЛЬША		4	62.8	000 прочие		62	158.1	JP ЯПОНИЯ		143	791.7
GB СОЕДИНЕННОЕ				Всего				000 прочие		6	119.5
КОРОЛЕВСТВО		17	72.4	Страны дальнего зарубежья				Всего		21102	210645.6
US СОЕДИНЕННЫЕ ШТАТЫ		32	788.9	Страны СНГ				Страны дальнего зарубежья		21077	202957.5
								Страны СНГ		25	7688.1

Код и наименование страны контрагента	Ед. измерения	Импорт		Код и наименование страны контрагента	Ед. измерения	Импорт		Код и наименование страны контрагента	Ед. измерения	Импорт	
		количество	стоимость			количество	стоимость			количество	стоимость
<b>29.34</b> НУКЛЕИНОВЫЕ КИСЛОТЫ И ИХ СОЛИ, ОПРЕДЕЛЕННОГО ИЛИ НЕОПРЕДЕЛЕННОГО ХИМИЧЕСКОГО СОСТАВА; ГЕТЕРОЦИКЛИЧЕСКИЕ СОЕДИНЕНИЯ ПРОЧИЕ Т				<b>29.37</b> ГОРМОНЫ, ПРОСТАГЛАНДИНЫ, ТРОМБОКСАНЫ И ЛЕЙКОТРИЕНЫ, ПРИРОДНЫЕ ИЛИ СИНТЕЗИРОВАННЫЕ; ИХ ПРОИЗВОДНЫЕ И СТРУКТУРНЫЕ АНАЛОГИ, ВКЛЮЧАЮЩИЕ ЦЕПОЧЕЧНЫЕ МОДИФИЦИРОВАННЫЕ ПОЛИПЕПТИДЫ, ИСПОЛЬЗУЕМЫЕ В ОСНОВНОМ В КАЧЕСТВЕ ГОРМОНОВ Г				BG БОЛГАРИЯ		55	2850.6
BE Бельгия		444	1818.9	IN Индия		14600	123.9	HU Венгрия		1	1032.0
DE Германия		509	4319.0	CN Китай		1247606	3226.7	DE Германия		3	186.8
IL Израиль		1	189.0	LV Латвия		438	52.9	DK Дания		3	388.8
IN Индия		18	2870.3	PL Польша		10000	1172.5	IN Индия		108	6176.1
IE Ирландия		18	295.9	GB Соединенное Королевство		6551	54.5	IR Иран, Исламская Республика		34	1185.9
ES Испания		35	851.8	FR Франция		40000	3092.5	ES Испания		26	1606.2
IT Италия		29	6563.0	000 прочие		56377	143.8	IT Италия		1	789.2
CA Канада		6	82.2	Всего		1375572	7866.8	CN Китай		691	48366.7
CN Китай		1679	17778.9	Страны дальнего зарубежья		1375572	7866.8	KR Корея, Республика		16	10474.5
LT Литва		0	62.3					MX Мексика		0	60.4
NL Нидерланды		3	52.9					RO Румыния		3	488.4
PL Польша		0	299.0					US Соединенные Штаты		0	93.0
SK Словакия		1082	2723.5					TR Турция		0	181.2
SI Словения		1	2457.3					UA Украина		0	2040.6
GB Соединенное Королевство		86	527.9					000 прочие		1	39.1
US Соединенные Штаты		91	1288.0	<b>29.38</b> ГЛИКОЗИДЫ, ПРИРОДНЫЕ ИЛИ СИНТЕЗИРОВАННЫЕ, ИХ СОЛИ, ПРОСТЫЕ И СЛОЖНЫЕ ЭФИРЫ И ПРОЧИЕ ПРОИЗВОДНЫЕ Т				Всего		945	76758.3
TR Турция		0	72.6	BR Бразилия		36	904.5	Страны дальнего зарубежья		945	74717.7
UA Украина		24	91.5	CN Китай		26	2187.5	Страны СНГ		0	2040.6
FR Франция		17	217.7	US Соединенные Штаты		5	286.7				
CZ Чешская Республика		0	461.9	FR Франция		5	56.5				
CH Швейцария		35	1091.6	JP Япония		1	202.4				
000 прочие		5	66.8	000 прочие		9	110.3				
Всего		4083	44182.1	Всего		81	3748.0				
Страны дальнего зарубежья		4060	44090.6	Страны дальнего зарубежья		81	3748.0	<b>29.42</b> СОЕДИНЕНИЯ ОРГАНИЧЕСКИЕ ПРОЧИЕ Т			
Страны СНГ		24	91.5					DE Германия		3	83.5
				<b>29.39</b> АЛКАЛОИДЫ РАСТИТЕЛЬНОГО ПРОИСХОЖДЕНИЯ, ПРИРОДНЫЕ ИЛИ СИНТЕЗИРОВАННЫЕ, ИХ СОЛИ, ПРОСТЫЕ И СЛОЖНЫЕ ЭФИРЫ И ПРОЧИЕ ПРОИЗВОДНЫЕ Т				IN Индия		174	617.0
				AT Австрия		56	539.4	CN Китай		225	826.5
				BR Бразилия		0	237.2	US Соединенные Штаты		155	557.9
				HU Венгрия		5	2735.2	UA Украина		0	1.0
				DE Германия		6	246.6	000 прочие		9	29.4
				GE Грузия		0	67.0	Всего		566	2115.4
				IL Израиль		13	735.7	Страны дальнего зарубежья		566	2114.4
				IN Индия		1	231.4	Страны СНГ		0	1.0
				ES Испания		1	1316.2				
				IT Италия		20	1647.8	<b>30.01</b> ЖЕЛЕЗЫ И ПРОЧИЕ ОРГАНЫ, ПРЕДНАЗНАЧЕННЫЕ ДЛЯ ОРГАНОТЕРАПИИ, ВЫСУШЕННЫЕ, ИЗМЕЛЬЧЕННЫЕ ИЛИ НЕ ИЗМЕЛЬЧЕННЫЕ В ПОРОШОК; ЭКСТРАКТЫ ЖЕЛЕЗА ИЛИ ПРОЧИХ ОРГАНОВ ИЛИ ИХ СЕКРЕТОВ, ПРЕДНАЗНАЧЕННЫЕ ДЛЯ ОРГАНОТЕРАПИИ; ГЕПАРИН И ЕГО СОЛИ; ПРОЧИЕ ВЕЩЕСТВА ЧЕЛОВЕЧЕСКОГО ИЛИ ЖИВОТНОГО ПРОИСХОЖДЕНИЯ, ПОДГОТОВЛЕННЫЕ ДЛЯ ИСПОЛЬЗОВАНИЯ В ТЕРАПЕВТИЧЕСКИХ ИЛИ ПРОФИЛАКТИЧЕСКИХ ЦЕЛЯХ, В ДРУГОМ МЕСТЕ НЕ ПОИМЕНОВАННЫЕ ИЛИ НЕ ВКЛЮЧЕННЫЕ Т			
				KZ Казахстан		0	5.0	DE Германия		3	55.4
				KG Киргизия		0	80.0	CN Китай		8	6432.1
				CN Китай		84	6519.8	US Соединенные Штаты		0	157.4
				NL Нидерланды		0	141.7	000 прочие		0	51.9
				YY Грузия (вне СНГ)		0	100.5	Всего		11	6696.9
				GB Соединенное Королевство		0	50.4	Страны дальнего зарубежья		11	6696.9
				UZ Узбекистан		0	780.0				
				UA Украина		0	258.4	<b>30.02</b> КРОВЬ ЧЕЛОВЕЧЕСКАЯ; КРОВЬ ЖИВОТНЫХ, ПРИГОТОВЛЕННАЯ ДЛЯ ИСПОЛЬЗОВАНИЯ В ТЕРАПЕВТИЧЕСКИХ ИЛИ ПРОФИЛАКТИЧЕСКИХ ИЛИ ДИАГНОСТИЧЕСКИХ ЦЕЛЯХ; СЫВОРОТКИ ИМУННЫЕ И ФРАКЦИИ КРОВИ ПРОЧИЕ И МОДИФИЦИРОВАННЫЕ ИММУНОЛОГИЧЕСКИЕ ПРОДУКТЫ, В ТОМ ЧИСЛЕ ПОЛУЧЕННЫЕ МЕТОДАМИ БИОТЕХНОЛОГИИ; ВАКЦИНЫ, ТОКСИНЫ, КУЛЬТУРЫ МИКРООРГАНИЗМОВ (КРОМЕ ДРОЖЖЕЙ) И АНАЛОГИЧНЫЕ ПРОДУКТЫ Т			
				CZ Чешская Республика		0	551.2	AU Австралия		1	75.4
				CH Швейцария		2	6066.0	AT Австрия		687	240339.5
				000 прочие		2	33.8	AM Армения		0	7.3
				Всего		190	22343.3	BE Бельгия		44	55090.7
				Страны дальнего зарубежья		190	21152.9	BG Болгария		38	1771.0
				Страны СНГ		0	1190.4	HU Венгрия		5	1534.4
				<b>29.40</b> САХАРА ХИМИЧЕСКИ ЧИСТЫЕ, КРОМЕ САХАРОЗЫ, ЛАКТОЗЫ, МАЛЬТОЗЫ, ГЛЮКОЗЫ И ФРУКТОЗЫ; Т				DE Германия		1187	165133.2
				AT Австрия		186	604.5	DK Дания		116	58054.4
				DE Германия		1598	3875.9	IL Израиль		19	4256.2
				DK Дания		45	187.3	IN Индия		80	2413.5
				IT Италия		18	178.5	IE Ирландия		4	10514.7
				CN Китай		155	1073.5	ES Испания		694	4092.9
				NL Нидерланды		38	276.8	IT Италия		42	33295.5
				SI Словения		15	431.8	CA Канада		27	2083.1
				US Соединенные Штаты		13	60.9	CN Китай		37	3292.4
				TH Таиланд		1863	4468.3	KR Корея, Республика		1	183.2
				FR Франция		6495	18092.6	CU Куба		0	61.8
				000 прочие		5	54.5	LV Латвия		240	11992.9
				Всего		10432	29304.4	MX Мексика		2	4029.3
				Страны дальнего зарубежья		10432	29304.4	MD Молдова, Республика		0	8.2
				<b>29.41</b> АНТИБИОТИКИ Т							
				AT Австрия		2	798.8				





Код и наименование страны контрагента	Ед. измерения	Импорт		Код и наименование страны контрагента	Ед. измерения	Импорт		Код и наименование страны контрагента	Ед. измерения	Импорт	
		количество	стоимость			количество	стоимость			количество	стоимость
Всего		13421	17633.8	BR БРАЗИЛИЯ		6	72.5	TR ТУРЦИЯ		29	113.3
Страны дальнего зарубежья		13402	17571.7	HU ВЕНГРИЯ		97	1067.7	UA УКРАИНА		28548	48493.8
Страны СНГ		19	62.2	DE ГЕРМАНИЯ		6763	21655.9	FI ФИНЛЯНДИЯ		1770	6205.9
<b>32.01</b>				NK ГОНКОНГ		6	52.5	FR ФРАНЦИЯ		532	1579.2
ЭКСТРАКТЫ ДУБИЛЬНЫЕ РАСТИТЕЛЬНОГО ПРОИСХОЖДЕНИЯ; ТАНИНЫ И ИХ СОЛИ, ЭФИРЫ ПРОСТЫЕ И СЛОЖНЫЕ И ПРОЧИЕ ПРОИЗВОДНЫЕ				DK ДАНИЯ		51	1538.7	CZ ЧЕШСКАЯ РЕСПУБЛИКА		1682	3436.2
	T			IL ИЗРАИЛЬ		23	87.8	CH ШВЕЙЦАРИЯ		9	81.6
AR АРГЕНТИНА		1016	615.3	IN ИНДИЯ		2348	9924.3	JP ЯПОНИЯ		383	907.0
BR БРАЗИЛИЯ		199	102.7	ID ИНДОНЕЗИЯ		12	73.1	000 прочие		15	70.7
DE ГЕРМАНИЯ		34	187.6	ES ИСПАНИЯ		85	806.2	Всего		79179	177615.0
IT ИТАЛИЯ		8	138.3	IT ИТАЛИЯ		596	4809.5	Страны дальнего зарубежья		50631	129121.2
SI СЛОВЕНИЯ		232	399.8	CN КИТАЙ		1389	5988.6	Страны СНГ		28548	48493.8
US СОЕДИНЕННЫЕ ШТАТЫ		94	67.3	KR КОРЕЯ, РЕСПУБЛИКА		274	950.1	<b>32.07</b>			
FR ФРАНЦИЯ		2	59.2	LV ЛАТВИЯ		5	52.3	ГОТОВЫЕ ПИГМЕНТЫ, ГОТОВЫЕ ГЛУШИТЕЛИ			
000 прочие		28	125.2	MX МЕКСИКА		31	432.5	СТЕКЛА И ГОТОВЫЕ КРАСКИ, ЭМАЛИ И			
Всего		1612	1695.5	NL НИДЕРЛАНДЫ		94	1069.8	ГЛАЗУРИ СТЕКЛОВИДНЫЕ, АНГОБЫ			
Страны дальнего зарубежья		1612	1695.5	PL ПОЛЬША		109	459.7	(ШЛИКЕРЫ), ГЛЯНЦЫ ЖИДКИЕ И АНАЛОГИЧНЫЕ			
<b>32.02</b>				PT ПОРТУГАЛИЯ		38	145.8	ПРЕПАРАТЫ, ИСПОЛЬЗУЕМЫЕ ПРИ			
ОРГАНИЧЕСКИЕ ДУБИЛЬНЫЕ ВЕЩЕСТВА				RO РУМЫНИЯ		109	400.7	ПРОИЗВОДСТВЕ КЕРАМИКИ, ЭМАЛИ ИЛИ			
СИНТЕТИЧЕСКИЕ; НЕОРГАНИЧЕСКИЕ				GB СОЕДИНЕННОЕ		189	2598.9	СТЕКЛА; ФРИТТА СТЕКЛОВИДНАЯ И СТЕКЛО			
ДУБИЛЬНЫЕ ВЕЩЕСТВА; ПРЕПАРАТЫ ДЛЯ				US СОЕДИНЕННЫЕ ШТАТЫ		46	1307.0	ПРОЧЕЕ В ПОРОШКЕ, ГРАНУЛАХ ИЛИ ХЛОПЬЯХ			
ДУБЛЕНИЯ, СОДЕРЖАЩИЕ ИЛИ НЕ				TH ТАИЛАНД		62	405.5	T			
СОДЕРЖАЩИЕ ПРИРОДНЫЕ ДУБИЛЬНЫЕ				TW ТАЙВАНЬ (КИТАЙ)		62	171.3	AT АВСТРИЯ		177	286.0
ВЕЩЕСТВА; ФЕРМЕНТНЫЕ ПРЕПАРАТЫ ДЛЯ				TR ТУРЦИЯ		160	1030.9	AM АРМЕНИЯ		5	220.3
ПРЕДВАРИТЕЛЬНОГО ДУБЛЕНИЯ				UA УКРАИНА		32	511.7	BE БЕЛЬГИЯ		187	547.8
	T			PH ФИЛИППИНЫ		5	83.6	DE ГЕРМАНИЯ		287	2383.3
DE ГЕРМАНИЯ		495	962.9	FI ФИНЛЯНДИЯ		140	4156.1	IL ИЗРАИЛЬ		1	92.9
IN ИНДИЯ		56	116.7	FR ФРАНЦИЯ		57	1060.0	ES ИСПАНИЯ		33568	38813.1
ES ИСПАНИЯ		78	140.5	CZ ЧЕШСКАЯ РЕСПУБЛИКА		134	862.6	IT ИТАЛИЯ		5447	15212.2
IT ИТАЛИЯ		696	1490.0	CH ШВЕЙЦАРИЯ		447	4138.2	CN КИТАЙ		552	715.6
NL НИДЕРЛАНДЫ		129	209.3	SE ШВЕЦИЯ		15	198.7	NL НИДЕРЛАНДЫ		262	2013.7
SI СЛОВЕНИЯ		305	655.2	000 прочие		22	167.6	PL ПОЛЬША		27	106.7
US СОЕДИНЕННЫЕ ШТАТЫ		123	92.8	Всего		13802	68957.0	PT ПОРТУГАЛИЯ		27	140.6
TR ТУРЦИЯ		111	256.0	Страны дальнего зарубежья		13770	68445.3	GB СОЕДИНЕННОЕ		6	299.1
UA УКРАИНА		8	56.3	Страны СНГ		32	511.7	US СОЕДИНЕННЫЕ ШТАТЫ		19	724.9
FR ФРАНЦИЯ		617	1423.0	<b>32.05</b>				TW ТАЙВАНЬ (КИТАЙ)		3	177.9
000 прочие		39	56.9	ЛАКИ ЦВЕТНЫЕ; ПРЕПАРАТЫ, ИЗГОТОВЛЕННЫЕ				TR ТУРЦИЯ		38	219.6
Всего		2659	5459.6	НА ИХ ОСНОВЕ, УКАЗ. В ПРИМЕЧАНИИ 3 К				UA УКРАИНА		81	206.6
Страны дальнего зарубежья		2651	5403.4	ДАННОЙ ГРУППЕ				FR ФРАНЦИЯ		302	922.9
Страны СНГ		8	56.3		T			CZ ЧЕШСКАЯ РЕСПУБЛИКА		4328	4962.2
<b>32.03</b>				DE ГЕРМАНИЯ		78	553.2	JP ЯПОНИЯ		1	69.0
КРАСЯЩИЕ ВЕЩЕСТВА РАСТИТЕЛЬНОГО ИЛИ				IT ИТАЛИЯ		113	283.6	000 прочие		14	67.8
ЖИВОТНОГО ПРОИСХОЖДЕНИЯ (ВКЛЮЧАЯ				CN КИТАЙ		32	64.8	Всего		45330	68182.3
КРАСЯЩИЕ ЭКСТРАКТЫ, КРОМЕ ЖИВОТНОГО				KR КОРЕЯ, РЕСПУБЛИКА		100	182.3	Страны дальнего зарубежья		45244	67755.4
УГЛЯ), ОПРЕДЕЛЕННОГО ИЛИ				LU ЛЮКСЕМБУРГ		136	434.5	Страны СНГ		87	426.9
НЕОПРЕДЕЛЕННОГО ИЛИ				UA УКРАИНА		2	6.5	<b>32.08</b>			
НЕОПРЕДЕЛЕННОГО ХИМИЧЕСКОГО СОСТАВА				000 прочие		9	68.3	КРАСКИ И ЛАКИ (ВКЛЮЧАЯ ЭМАЛИ И			
И ПРЕПАРАТЫ НА ИХ ОСНОВЕ				Всего		471	1593.2	ПОЛИТУРЫ) НА ОСНОВЕ СИНТЕТИЧЕСКИХ			
	T			Страны дальнего зарубежья		469	1586.6	ПОЛИМЕРОВ ИЛИ ХИМИЧЕСКИ			
DE БЕЛЬГИЯ		60	229.1	Страны СНГ		2	6.5	МОДИФИЦИРОВАННЫХ ПРИРОДНЫХ			
DE ГЕРМАНИЯ		159	1272.6	<b>32.06</b>				ПОЛИМЕРОВ, ДИСПЕРГИРОВАННЫХ ИЛИ			
DK ДАНИЯ		149	1834.9	КРАСЯЩИЕ ВЕЩЕСТВА ПРОЧИЕ; ПРЕПАРАТЫ,				РАСТВОРЕННЫЕ В НЕВОДНОЙ СРЕДЕ;			
IN ИНДИЯ		3	76.2	УКАЗАННЫЕ В ПРИМЕЧАНИИ 3 К ДАННОЙ				РАСТВОРЫ, УКАЗАННЫЕ В ПРИМЕЧАНИИ 4 К			
ES ИСПАНИЯ		29	123.0	ГРУППЕ, ОТЛИЧНЫЕ ОТ ПРЕПАРАТОВ				ДАННОЙ ГРУППЕ	T		
IT ИТАЛИЯ		416	1541.4	ТОВАРНОЙ ПОЗИЦИИ 3203, 3204 ИЛИ 3205;				AT АВСТРИЯ		247	1223.7
CN КИТАЙ		526	1384.4	НЕОРГАНИЧЕСКИЕ ПРОДУКТЫ,				AZ АЗЕРБАЙДЖАН		96	208.1
LV ЛАТВИЯ		30	100.7	ИСПОЛЬЗУЕМЫЕ В КАЧЕСТВЕ ЛЮМИНОФОРОВ,				BE БЕЛЬГИЯ		2491	14329.9
NL НИДЕРЛАНДЫ		5	63.8	ОПРЕДЕЛЕННОГО ИЛИ НЕОПРЕДЕЛЕННОГО				BG БОЛГАРИЯ		135	452.2
PE ПЕРУ		53	826.6	ХИМИЧЕСКОГО СОСТАВА				BR БРАЗИЛИЯ		8	61.3
SI СЛОВЕНИЯ		156	613.0		T			DE ГЕРМАНИЯ		19682	121707.9
GB СОЕДИНЕННОЕ				AT АВСТРИЯ		397	1267.9	GR ГРЕЦИЯ		1385	5521.2
КОРОЛЕВСТВО		132	739.7	BE БЕЛЬГИЯ		8593	22412.1	DK ДАНИЯ		2413	7694.1
UA УКРАИНА		7	98.0	BR БРАЗИЛИЯ		49	102.3	EG ЕГИПЕТ		20	144.0
FR ФРАНЦИЯ		915	3564.9	HU ВЕНГРИЯ		48	518.8	IL ИЗРАИЛЬ		134	356.3
000 прочие		19	89.3	DE ГЕРМАНИЯ		9108	33682.2	IN ИНДИЯ		33	72.8
Всего		2659	12557.6	GR ГРЕЦИЯ		395	676.3	ES ИСПАНИЯ		893	3464.9
Страны дальнего зарубежья		2652	12459.6	DK ДАНИЯ		88	181.5	IT ИТАЛИЯ		9292	35867.4
Страны СНГ		7	98.0	IL ИЗРАИЛЬ		1895	4048.9	KZ КАЗАХСТАН		2	5.9
<b>32.04</b>				IN ИНДИЯ		149	460.2	CA КАНАДА		128	458.0
ОРГАНИЧЕСКИЕ КРАСЯЩИЕ ВЕЩЕСТВА				ES ИСПАНИЯ		510	2513.4	CN КИТАЙ		951	2298.8
СИНТЕТИЧЕСКИЕ, ОПРЕДЕЛЕННОГО ИЛИ				IT ИТАЛИЯ		1201	3380.9	KR КОРЕЯ, РЕСПУБЛИКА		1381	6007.7
НЕОПРЕДЕЛЕННОГО ХИМИЧЕСКОГО СОСТАВА;				SA КАНАДА		13	67.3	LV ЛАТВИЯ		155	402.0
ПРЕПАРАТЫ, ИЗГОТОВЛЕННЫЕ НА ОСНОВЕ				CN КИТАЙ		2171	4349.9	LT ЛИТВА		611	2789.5
СИНТЕТИЧЕСКИХ ОРГАНИЧЕСКИХ КРАСЯЩИХ				KR КОРЕЯ, РЕСПУБЛИКА		1444	908.8	LJ ЛИХТЕНШТЕЙН		17	106.8
ВЕЩЕСТВ, УКАЗАННЫЕ В ПРИМЕЧАНИИ 3 К				LT ЛИТВА		18	54.7	MY МАЛАЙЗИЯ		6	78.3
ДАННОЙ ГРУППЕ; СИНТЕТИЧЕСКИЕ				LU ЛЮКСЕМБУРГ		43	120.2	MD МОЛДОВА, РЕСПУБЛИКА		11	46.2
ОРГАНИЧЕСКИЕ ПРОДУКТЫ, ИСПОЛЬЗУЕМЫЕ В				MX МЕКСИКА		1455	2861.7	NL НИДЕРЛАНДЫ		2469	15069.6
КАЧЕСТВЕ ОПТИЧЕСКИХ ОТБЕЛИВАТЕЛЕЙ ИЛИ				NL НИДЕРЛАНДЫ		675	2168.9	NO НОРВЕГИЯ		109	559.9
ЛЮМИНОФОРОВ, ОПРЕДЕЛЕННОГО ИЛИ				NO НОРВЕГИЯ		141	310.7	PL ПОЛЬША		3835	16279.5
НЕОПРЕДЕЛЕННОГО ХИМИЧЕСКОГО СОСТАВА				PL ПОЛЬША		642	1911.0	PT ПОРТУГАЛИЯ		1167	3386.5
	T			RO РУМЫНИЯ		114	184.6	RO РУМЫНИЯ		12	132.1
AT АВСТРИЯ		56	493.9	SA САУДОВСКАЯ АРАВИЯ		820	1543.3	RS СЕРБИЯ		35	67.7
AR АРГЕНТИНА		67	717.7	SG СИНГАПУР		6	115.0	SI СЛОВЕНИЯ		5993	33645.6
BE БЕЛЬГИЯ		270	1465.7	SI СЛОВЕНИЯ		200	458.0	GB СОЕДИНЕННОЕ			
				GB СОЕДИНЕННОЕ				КОРОЛЕВСТВО		4996	22221.3
				US СОЕДИНЕННЫЕ ШТАТЫ		2027	4340.0	US СОЕДИНЕННЫЕ ШТАТЫ		1994	7151.4
				US СОЕДИНЕННЫЕ ШТАТЫ		13560	27203.6	TH ТАИЛАНД		846	2151.7
				TW ТАЙВАНЬ (КИТАЙ)		447	885.1				

Код и наименование страны контрагента	Ед. измерения	Импорт		Код и наименование страны контрагента	Ед. измерения	Импорт		Код и наименование страны контрагента	Ед. измерения	Импорт					
		количество	стоимость			количество	стоимость			количество	стоимость				
TW ТАЙВАНЬ (КИТАЙ)		28	115.9	<b>32.11</b> СИККАТИВЫ ГОТОВЫЕ T	DE ГЕРМАНИЯ	41	345.5	<b>32.14</b> ЗАМАЗКИ СТЕКОЛЬНАЯ И САДОВАЯ, ЦЕМЕНТЫ СМОЛЯНЫЕ, СОСТАВЫ ДЛЯ УПЛОТНЕНИЯ И ПРОЧИЕ МАСТИКИ; ШПАТЛЕВКИ ДЛЯ МАЛЯРНЫХ РАБОТ; НЕОГНЕУПОРНЫЕ СОСТАВЫ ДЛЯ ПОДГОТОВКИ ПОВЕРХНОСТЕЙ ФАСАДОВ, ВНУТРЕННИХ СТЕН ЗДАНИЙ, ПОЛОВ, ПОТОЛКОВ ИЛИ АНАЛОГИЧНЫЕ T	AT АВСТРИЯ	1198	1248.0				
TR ТУРЦИЯ	2985	8631.5	IN ИНДИЯ			201	434.7			AZ АЗЕРБАЙДЖАН	1	1.0			
UZ УЗБЕКИСТАН	2	17.8	IT ИТАЛИЯ			58	252.8			BE БЕЛЬГИЯ	8495	25857.4			
UA УКРАИНА	1653	2015.5	CN КИТАЙ			415	296.6			BG БОЛГАРИЯ	124	57.8			
FI ФИНЛЯНДИЯ	7978	31780.5	LV ЛАТВИЯ			25	75.7			HU ВЕНГРИЯ	18	213.8			
FR ФРАНЦИЯ	1284	8709.1	GB СОЕДИНЕННОЕ КОРОЛЕВСТВО			55	86.5			DE ГЕРМАНИЯ	29486	59475.4			
CZ ЧЕШСКАЯ РЕСПУБЛИКА	120	691.8	US СОЕДИНЕННЫЕ ШТАТЫ			44	135.7			GR ГРЕЦИЯ	3745	7555.9			
CH ШВЕЙЦАРИЯ	73	603.6	TR ТУРЦИЯ			54	160.8			DK ДАНИЯ	198	781.3			
SE ШВЕЦИЯ	17829	120984.7	UA УКРАИНА			28	72.1			IL ИЗРАИЛЬ	143	215.6			
EE ЭСТОНИЯ	3830	13154.9	FI ФИНЛЯНДИЯ			30	132.5			IE ИРЛАНДИЯ	475	1303.6			
JP ЯПОНИЯ	355	3404.3	FR ФРАНЦИЯ			36	204.3			ES ИСПАНИЯ	851	1737.2			
000 прочие	51	151.6	CN ШВЕЙЦАРИЯ			4	245.2			IT ИТАЛИЯ	4750	9150.7			
Всего	97732	494224.1	000 прочие			10	56.8			KZ КАЗАХСТАН	235	68.1			
Страны дальнего зарубежья	95969	491930.5	Всего			1001	2499.1			CA КАНАДА	289	401.9			
Страны СНГ	1763	2293.6	Страны дальнего зарубежья			973	2427.0			CN КИТАЙ	1326	2837.1			
			Страны СНГ			28	72.1			KR КОРЕЯ, РЕСПУБЛИКА	42520	5681.4			
<b>32.09</b> КРАСКИ И ЛАКИ (ВКЛЮЧАЯ ЭМАЛИ И ПОЛИТУРЫ) НА ОСНОВЕ СИНТЕТИЧЕСКИХ ПОЛИМЕРОВ ИЛИ ХИМИЧЕСКИ МОДИФИЦИРОВАННЫХ ПРИРОДНЫХ ПОЛИМЕРОВ, ДИСПЕРГИРОВАННЫЕ ИЛИ РАСТВОРЕННЫЕ В ВОДНОЙ СРЕДЕ T			<b>32.12</b> ПИГМЕНТЫ (ВКЛЮЧАЯ МЕТАЛЛИЧЕСКИЕ ПОРОШКИ И ХЛОПЬЯ), ДИСПЕРГИРОВАННЫЕ В НЕВОДНЫХ СРЕДАХ, ЖДИКЕ ИЛИ ПАСТООБРАЗНЫЕ, ИСПОЛЬЗУЕМЫЕ ПРИ ПРОИЗВОДСТВЕ КРАСОК (ВКЛЮЧАЯ ЭМАЛИ); ФОЛЬГА ДЛЯ ТИСНЕНИЯ; КРАСИТЕЛИ И ПРОЧИЕ КРАСЯЩИЕ ВЕЩЕСТВА, РАСФАСОВАННЫЕ В ФОРМЫ ИЛИ УПАКОВКИ ДЛЯ РОЗНИЧНОЙ ПРОДАЖИ T												
AT АВСТРИЯ		940	5475.1			AT АВСТРИЯ				80	379.6	LV ЛАТВИЯ		5639	11992.1
AZ АЗЕРБАЙДЖАН		16	21.3			AZ АЗЕРБАЙДЖАН				2	5.5	LT ЛИТВА		1220	685.9
BE БЕЛЬГИЯ		130	888.2			BE БЕЛЬГИЯ				195	3429.4	MY МАЛАЙЗИЯ		445	65.3
DE ГЕРМАНИЯ		9852	26164.1	DE ГЕРМАНИЯ		1281	8270.8	NL НИДЕРЛАНДЫ		2285	6781.7				
GR ГРЕЦИЯ		82	96.7	DK ДАНИЯ		24	76.6	NO НОРВЕГИЯ		19	153.5				
DK ДАНИЯ		122	151.6	ES ИСПАНИЯ		48	384.3	PL ПОЛЬША		97340	78184.0				
IL ИЗРАИЛЬ		56	129.2	IT ИТАЛИЯ		206	2617.4	RS СЕРБИЯ		1723	775.0				
ES ИСПАНИЯ		696	1792.4	IT ИТАЛИЯ		2627	7934.8	SI СЛОВЕНИЯ		1964	4028.7				
IT ИТАЛИЯ		2627	7934.8	KZ КАЗАХСТАН		3	1.2	GB СОЕДИНЕННОЕ КОРОЛЕВСТВО		530	2665.3				
KZ КАЗАХСТАН		3	1.2	CA КАНАДА		226	450.5	US СОЕДИНЕННЫЕ ШТАТЫ		3301	7849.6				
CA КАНАДА		226	450.5	CN КИТАЙ		184	307.1	TH ТАИЛАНД		94	135.6				
CN КИТАЙ		184	307.1	KR КОРЕЯ, РЕСПУБЛИКА		2815	700.2	TR ТУРЦИЯ		85382	15250.6				
KR КОРЕЯ, РЕСПУБЛИКА		2815	700.2	LV ЛАТВИЯ		73	124.2	UA УКРАИНА		1515	1869.5				
LV ЛАТВИЯ		73	124.2	LT ЛИТВА		373	397.8	FI ФИНЛЯНДИЯ		176008	103584.2				
LT ЛИТВА		373	397.8	NL НИДЕРЛАНДЫ		1495	4366.9	FR ФРАНЦИЯ		2372	5779.8				
NL НИДЕРЛАНДЫ		1495	4366.9	PL ПОЛЬША		3475	4062.4	HR ХОРВАТИЯ		303	125.9				
PL ПОЛЬША		3475	4062.4	RS СЕРБИЯ		392	484.0	CZ ЧЕШСКАЯ РЕСПУБЛИКА		601	1004.8				
RS СЕРБИЯ		392	484.0	SI СЛОВЕНИЯ		151	451.0	CH ШВЕЙЦАРИЯ		2601	8248.6				
SI СЛОВЕНИЯ		151	451.0	GB СОЕДИНЕННОЕ КОРОЛЕВСТВО		3200	6542.6	SE ШВЕЦИЯ		1267	1143.2				
GB СОЕДИНЕННОЕ КОРОЛЕВСТВО		3200	6542.6	US СОЕДИНЕННЫЕ ШТАТЫ		852	2517.9	EE ЭСТОНИЯ		15747	40820.0				
US СОЕДИНЕННЫЕ ШТАТЫ		852	2517.9	TR ТУРЦИЯ		1453	1711.3	JP ЯПОНИЯ		69	569.7				
TR ТУРЦИЯ		1453	1711.3	UA УКРАИНА		214	382.5	000 прочие		67	204.3				
UA УКРАИНА		214	382.5	FI ФИНЛЯНДИЯ		7251	23581.1	Всего		494346	408503.7				
FI ФИНЛЯНДИЯ		7251	23581.1	FR ФРАНЦИЯ		3313	7225.7	Страны дальнего зарубежья		492595	406565.0				
FR ФРАНЦИЯ		3313	7225.7	HR ХОРВАТИЯ		25	123.3	Страны СНГ		1751	1938.6				
HR ХОРВАТИЯ		25	123.3	CZ ЧЕШСКАЯ РЕСПУБЛИКА		396	794.7								
CZ ЧЕШСКАЯ РЕСПУБЛИКА		396	794.7	CH ШВЕЙЦАРИЯ		109	425.4								
CH ШВЕЙЦАРИЯ		109	425.4	SE ШВЕЦИЯ		2860	7112.8								
SE ШВЕЦИЯ		2860	7112.8	EE ЭСТОНИЯ		382	797.8								
EE ЭСТОНИЯ		382	797.8	JP ЯПОНИЯ		37	262.0								
JP ЯПОНИЯ		37	262.0	000 прочие		46	79.2								
000 прочие		46	79.2	Всего		43848	105554.4								
Всего		43848	105554.4	Страны дальнего зарубежья		43615	105149.5								
Страны дальнего зарубежья		43615	105149.5	Страны СНГ		233	404.9								
Страны СНГ		233	404.9												
<b>32.10</b> ПРОЧИЕ КРАСКИ И ЛАКИ (ВКЛЮЧАЯ ЭМАЛИ, ПОЛИТУРЫ И КЛЕЕВЫЕ КРАСКИ); ГОТОВЫЕ ВОДНЫЕ ПИГМЕНТЫ ТИПА ИСПОЛЬЗУЕМЫХ ДЛЯ ОТДЕЛКИ КОЖ T				<b>32.13</b> КРАСКИ ХУДОЖЕСТВЕННЫЕ, ИСПОЛЬЗУЕМЫЕ ХУДОЖНИКАМИ, СТУДЕНТАМИ ИЛИ ДЛЯ ОФОРМЛЕНИЯ ВЫВЕСОК, ЛЕССИРОВОЧНЫЕ КРАСКИ, КРАСКИ ДЛЯ ДОСУГА И АНАЛОГИЧНЫЕ ПРОДУКТЫ В ТАБЛЕТКАХ, ТЮБИКАХ, БАНКАХ, ФЛАКОНАХ, ЛОТКАХ ИЛИ В АНАЛОГИЧНЫХ ФОРМАХ ИЛИ УПАКОВКАХ T											
AT АВСТРИЯ		180	238.4	DE ГЕРМАНИЯ		115	345.5	AT АВСТРИЯ		701	3908.6				
DE ГЕРМАНИЯ		815	4296.0	IN ИНДИЯ		58	116.0	BE БЕЛЬГИЯ		455	2545.5				
ES ИСПАНИЯ		21	92.9	ES ИСПАНИЯ		120	323.7	HU ВЕНГРИЯ		34	197.7				
IT ИТАЛИЯ		193	1248.5	IT ИТАЛИЯ		59	206.2	DE ГЕРМАНИЯ		9708	44435.2				
KR КОРЕЯ, РЕСПУБЛИКА		438	1064.7	CN КИТАЙ		469	2328.0	DK ДАНИЯ		224	2784.7				
NL НИДЕРЛАНДЫ		60	266.1	KR КОРЕЯ, РЕСПУБЛИКА		32	86.9	IL ИЗРАИЛЬ		53	726.8				
PL ПОЛЬША		961	2483.3	NL НИДЕРЛАНДЫ		34	114.5	IN ИНДИЯ		100	252.4				
GB СОЕДИНЕННОЕ КОРОЛЕВСТВО		221	1474.7	UA УКРАИНА		152	577.3	IE ИРЛАНДИЯ		2	425.0				
US СОЕДИНЕННЫЕ ШТАТЫ		251	898.8	FR ФРАНЦИЯ		36	180.9	ES ИСПАНИЯ		933	4246.2				
TR ТУРЦИЯ		57	284.1	000 прочие		45	124.1	IT ИТАЛИЯ		1628	10619.0				
UA УКРАИНА		4	16.0	Всего		1120	4403.2	CN КИТАЙ		572	1659.8				
FI ФИНЛЯНДИЯ		309	1465.8	Страны дальнего зарубежья		968	3825.9	KR КОРЕЯ, РЕСПУБЛИКА		2321	5513.1				
FR ФРАНЦИЯ		344	1185.9	Страны СНГ		152	577.3	LT ЛИТВА		8	187.0				
CZ ЧЕШСКАЯ РЕСПУБЛИКА		290	1032.2					MX МЕКСИКА		4	221.7				
CH ШВЕЙЦАРИЯ		268	2379.8					NL НИДЕРЛАНДЫ		1527	5717.1				
SE ШВЕЦИЯ		46	247.7					PL ПОЛЬША		44	345.7				
000 прочие		80	266.7					SG СИНГАПУР		11	1058.5				
Всего		4539	18941.8					GB СОЕДИНЕННОЕ КОРОЛЕВСТВО		1236	7683.4				
Страны дальнего зарубежья		4535	18925.8					US СОЕДИНЕННЫЕ ШТАТЫ		80	1403.8				
Страны СНГ		4	16.0					TW ТАЙВАНЬ (КИТАЙ)		283	1021.3				
								TR ТУРЦИЯ		759	3035.9				
								UA УКРАИНА		195	887.6				
								FI ФИНЛЯНДИЯ		3676	16149.8				
								FR ФРАНЦИЯ		1015	5967.1				
								CZ ЧЕШСКАЯ РЕСПУБЛИКА		12	148.8				
								CH ШВЕЙЦАРИЯ		1225	26700.7				
								SE ШВЕЦИЯ		1254	8111.7				
								ZA ЮЖНАЯ АФРИКА		90	519.9				
								JP ЯПОНИЯ		500	17775.5				
								000 прочие		40	136.0				



Код и наименование страны контрагента	Ед. измерения	Импорт		Код и наименование страны контрагента	Ед. измерения	Импорт		Код и наименование страны контрагента	Ед. измерения	Импорт	
		количество	стоимость			количество	стоимость			количество	стоимость
BG БОЛГАРИЯ		817	2128.1	JP ЯПОНИЯ		254	664.9	CN КИТАЙ		80	255.7
HU ВЕНГРИЯ		3143	9500.9	000 прочие		100	273.9	KR КОРЕЯ, РЕСПУБЛИКА		3572	7904.1
DE ГЕРМАНИЯ		10237	48104.1	Всего		91438	197258.8	LT ЛИТВА		793	1378.1
NK ГОНКОНГ		2	60.6	Страны дальнего зарубежья		80244	174635.4	NL НИДЕРЛАНДЫ		4200	13799.8
GR ГРЕЦИЯ		1156	2074.4	Страны СНГ		11194	22623.3	NO НОРВЕГИЯ		127	581.2
DK ДАНИЯ		9	123.3					AE ОБЪЕДИНЕННЫЕ АРАБСКИЕ ЭМИРАТЫ		23	50.4
EG ЕГИПЕТ		49	73.3	<b>34.02</b>				PL ПОЛЬША		202	615.1
IL ИЗРАИЛЬ		153	494.1	ВЕЩЕСТВА ПОВЕРХНОСТНО-АКТИВНЫЕ				RS СЕРБИЯ		668	691.4
IN ИНДИЯ		295	1002.4	ОРГАНИЧЕСКИЕ (КРОМЕ МЫЛА);				SG СИНГАПУР		96	338.4
IE ИРЛАНДИЯ		20	206.3	ПОВЕРХНОСТНО-АКТИВНЫЕ СРЕДСТВА,				SI СЛОВЕНИЯ		197	506.7
ES ИСПАНИЯ		3631	17142.3	МОЮЩИЕ СРЕДСТВА (ВКЛЮЧАЯ				GB СОЕДИНЕННОЕ КОРОЛЕВСТВО		2300	6326.6
IT ИТАЛИЯ		2395	17267.6	ВСПОМОГАТЕЛЬНЫЕ МОЮЩИЕ СРЕДСТВА) И				US СОЕДИНЕННЫЕ ШТАТЫ		2753	14480.3
CA КАНАДА		367	4774.8	СРЕДСТВА ЧИСТЯЩИЕ, СОДЕРЖАЩИЕ ИЛИ НЕ				EU СТРАНЫ ЕС		37	209.7
CN КИТАЙ		1944	8194.9	СОДЕРЖАЩИЕ МЫЛО (КРОМЕ СРЕДСТВ				TH ТАИЛАНД		30	78.7
KR КОРЕЯ, РЕСПУБЛИКА		207	1245.3	ТОВАРНОЙ ПОЗИЦИИ 3401)				TR ТУРЦИЯ		1993	4988.0
LV ЛАТВИЯ		77	222.2					UZ УЗБЕКИСТАН		156	110.6
MX МЕКСИКА		773	4308.7	AU АВСТРАЛИЯ		379	375.7	UA УКРАИНА		5148	4060.4
MC МОНАКО		33	535.7	AT АВСТРИЯ		6142	9016.2	FI ФИНЛЯНДИЯ		18872	114218.8
NL НИДЕРЛАНДЫ		1362	6123.7	BE БЕЛЬГИЯ		7524	14560.7	FR ФРАНЦИЯ		3537	15706.9
PL ПОЛЬША		6239	27204.3	DE ГЕРМАНИЯ		42533	77482.0	CZ ЧЕШСКАЯ РЕСПУБЛИКА		173	215.1
PT ПОРТУГАЛИЯ		148	944.2	GR ГРЕЦИЯ		787	959.2	CH ШВЕЙЦАРИЯ		341	1790.6
SG СИНГАПУР		35	104.4	DK ДАНИЯ		1081	2621.6	SE ШВЕЦИЯ		1428	4109.5
SI СЛОВЕНИЯ		391	1118.9	IL ИЗРАИЛЬ		3460	1864.2	JP ЯПОНИЯ		739	2743.6
GB СОЕДИНЕННОЕ КОРОЛЕВСТВО		13257	77789.6	IN ИНДИЯ		2412	2783.7	000 прочие		58	184.1
US СОЕДИНЕННЫЕ ШТАТЫ		2385	20097.2	ID ИНДОНЕЗИЯ		546	585.9	Всего		92277	338950.5
TH ТАИЛАНД		120	810.5	IE ИРЛАНДИЯ		33	261.7	Страны дальнего зарубежья		86973	334779.5
TW ТАЙВАНЬ (КИТАЙ)		120	305.5	ES ИСПАНИЯ		3342	5663.0	Страны СНГ		5304	4170.9
TR ТУРЦИЯ		7294	12584.6	IT ИТАЛИЯ		9667	17113.9				
UA УКРАИНА		9012	18831.3	CA КАНАДА		129	795.6	<b>34.04</b>			
PH ФИЛИППИНЫ		128	985.7	CN КИТАЙ		1387	2034.8	ВОСКИ ИСКУССТВЕННЫЕ И ГОТОВЫЕ ВОСКИ			
FI ФИНЛЯНДИЯ		56	1006.4	KR КОРЕЯ, РЕСПУБЛИКА		2701	2369.4	T			
FR ФРАНЦИЯ		1973	25366.4	LV ЛАТВИЯ		130	243.7	AT АВСТРИЯ		22	86.2
CZ ЧЕШСКАЯ РЕСПУБЛИКА		1229	13560.5	LT ЛИТВА		803	1167.4	BE БЕЛЬГИЯ		350	1102.5
CH ШВЕЙЦАРИЯ		21	392.7	LU ЛЮКСЕМБУРГ		525	1957.8	DE ГЕРМАНИЯ		2862	8313.0
SE ШВЕЦИЯ		3963	13582.9	MY МАЛАЙЗИЯ		307	410.8	IN ИНДИЯ		82	111.5
JP ЯПОНИЯ		979	2447.4	MX МЕКСИКА		202	1097.1	ES ИСПАНИЯ		23	77.4
000 прочие		40	155.4	NL НИДЕРЛАНДЫ		12878	16662.4	IT ИТАЛИЯ		189	723.8
Всего		74367	343535.8	NO НОРВЕГИЯ		904	2007.1	CN КИТАЙ		118	231.4
Страны дальнего зарубежья		65355	324704.4	PA ПАНАМА		15	87.4	KR КОРЕЯ, РЕСПУБЛИКА		64	108.2
Страны СНГ		9012	18831.3	PL ПОЛЬША		37381	35244.8	MY МАЛАЙЗИЯ		47	176.7
				RO РУМЫНИЯ		143	192.3	NL НИДЕРЛАНДЫ		116	310.6
<b>34.01</b>				RS СЕРБИЯ		170	501.0	NO НОРВЕГИЯ		4	191.7
МЫЛО; ПОВЕРХНОСТНО-АКТИВНЫЕ				SG СИНГАПУР		63	151.3	PL ПОЛЬША		67	162.9
ОРГАНИЧЕСКИЕ ВЕЩЕСТВА И СРЕДСТВА,				SK СЛОВАКИЯ		109	124.8	GB СОЕДИНЕННОЕ КОРОЛЕВСТВО		77	449.9
ПРИМЕНЯЕМЫЕ В КАЧЕСТВЕ МЫЛА, В ФОРМЕ				SI СЛОВЕНИЯ		70	176.9	US СОЕДИНЕННЫЕ ШТАТЫ		270	1253.1
БРУСКОВ, КУСКОВ ИЛИ В ВИДЕ				GB СОЕДИНЕННОЕ КОРОЛЕВСТВО		25563	42913.5	EU СТРАНЫ ЕС		255	1671.4
ФОРМОВАННЫХ ИЗДЕЛИЙ, СОДЕРЖАЩИЕ ИЛИ				US СОЕДИНЕННЫЕ ШТАТЫ		23590	61223.4	TR ТУРЦИЯ		52	174.1
НЕ СОДЕРЖАЩИЕ МЫЛО; ПОВЕРХНОСТНО-				TH ТАИЛАНД		41	67.1	UA УКРАИНА		2	6.6
АКТИВНЫЕ ОРГАНИЧЕСКИЕ ВЕЩЕСТВА И				TW ТАЙВАНЬ (КИТАЙ)		1201	1455.6	FR ФРАНЦИЯ		110	569.0
СРЕДСТВА ДЛЯ МЫТЬЯ КОЖИ В ВИДЕ				TR ТУРЦИЯ		9838	4421.1	SE ШВЕЦИЯ		138	621.3
ЖИДКОСТИ ИЛИ КРЕМА И РАСФАСОВАННЫЕ				UA УКРАИНА		17894	18547.8	EE ЭСТОНИЯ		43	197.7
ДЛЯ РОЗНИЧНОЙ ПРОДАЖИ, СОДЕРЖАЩИЕ				FI ФИНЛЯНДИЯ		4138	10529.6	000 прочие		43	212.4
ИЛИ НЕ СОДЕРЖАЩИЕ МЫЛО; БУМАГА, ВАТА,				FR ФРАНЦИЯ		6425	11361.5	Всего		4935	16751.3
ВОЙЛОК ИЛИ ФЕТР И НЕТКАНЫЕ МАТЕРИАЛЫ,				CZ ЧЕШСКАЯ РЕСПУБЛИКА		4753	6289.0	Страны дальнего зарубежья		4933	16744.7
ПРОПИТАННЫЕ ИЛИ ПОКРЫТЫЕ МЫЛОМ ИЛИ				CH ШВЕЙЦАРИЯ		541	1285.0	Страны СНГ		2	6.6
МОЮЩИМ СРЕДСТВОМ				SE ШВЕЦИЯ		1686	4374.4				
T				JP ЯПОНИЯ		1019	1511.5	<b>34.05</b>			
AT АВСТРИЯ		42	315.9	000 прочие		102	146.4	ВАКСЫ И КРЕМЫ ДЛЯ ОБУВИ, ПОЛИРОЛИ И			
AZ АЗЕРБАЙДЖАН		60	50.0	Всего		240839	374169.6	МАСТИКИ ДЛЯ МЕБЕЛИ, ПОЛОВ,			
BE БЕЛЬГИЯ		1178	5331.7	Страны дальнего зарубежья		222945	355621.8	АВТОМОБИЛЬНЫХ КУЗОВОВ, СТЕКЛА ИЛИ			
BG БОЛГАРИЯ		106	227.5	Страны СНГ		17894	18547.8	МЕТАЛЛА, ЧИСТЯЩИЕ ПАСТЫ И ПОРОШКИ И			
HU ВЕНГРИЯ		60	148.0					АНАЛОГИЧНЫЕ СРЕДСТВА (В ТОМ ЧИСЛЕ			
DE ГЕРМАНИЯ		11239	29337.3	<b>34.03</b>				БУМАГА, ВАТА, ВОЙЛОК ИЛИ ФЕТР, НЕТКАНЫЕ			
GR ГРЕЦИЯ		571	2080.5	МАТЕРИАЛЫ СМАЗОЧНЫЕ (ВКЛЮЧАЯ				МАТЕРИАЛЫ, ПОРИСТЫЕ ПЛАСТМАССЫ ИЛИ			
DK ДАНИЯ		58	245.4	СМАЗОЧНО-ОХЛАЖДАЮЩИЕ ЭМУЛЬСИИ ДЛЯ				ПОРИСТАЯ РЕЗИНА, ПРОПИТАННЫЕ ИЛИ			
IL ИЗРАИЛЬ		1115	2663.8	РЕЖУЩИХ ИНСТРУМЕНТОВ, СРЕДСТВА ДЛЯ				ПОКРЫТЫЕ ТАКИМИ СРЕДСТВАМИ), КРОМЕ			
IN ИНДИЯ		544	896.9	ОБЛЕГЧЕНИЯ ВЫВИНЧИВАНИЯ БОЛТОВ ИЛИ				ВОСКОВ ТОВАРНОЙ ПОЗИЦИИ 3404			
IE ИРЛАНДИЯ		7	128.0	ГАЕК, СРЕДСТВА ДЛЯ УДАЛЕНИЯ РЖАВЧИНЫ				T			
ES ИСПАНИЯ		1126	3646.8	ИЛИ АНТИКОРРОЗИОННЫЕ СРЕДСТВА И				AR АРГЕНТИНА		97	116.8
IT ИТАЛИЯ		2256	7240.5	ПРЕПАРАТЫ ДЛЯ ОБЛЕГЧЕНИЯ ВЫЕМКИ				BE БЕЛЬГИЯ		26	62.7
CA КАНАДА		11	89.3	ИЗДЕЛИЙ ИЗ ФОРМ, ИЗГОТОВЛЕННЫЕ НА				HU ВЕНГРИЯ		4267	3682.1
CN КИТАЙ		1558	3695.9	ОСНОВЕ СМАЗОК) И СРЕДСТВА,				DE ГЕРМАНИЯ		1691	9596.8
KR КОРЕЯ, РЕСПУБЛИКА		102	273.3	ИСПОЛЬЗУЕМЫЕ ДЛЯ МАСЛЯНОЙ ИЛИ				GR ГРЕЦИЯ		253	252.7
LV ЛАТВИЯ		147	314.6	ЖИРОВОЙ ОБРАБОТКИ ТЕКСТИЛЬНЫХ				DK ДАНИЯ		100	584.3
LT ЛИТВА		647	1095.2	МАТЕРИАЛОВ, КРОМЕ СРЕДСТВ, СОДЕРЖАЩИХ				IN ИНДИЯ		52	556.0
MY МАЛАЙЗИЯ		145	126.5	В КАЧЕСТВЕ ОСНОВНЫХ КОМПОНЕНТОВ 70				INDONESIA ИНДОНЕЗИЯ		154	911.8
MC МОНАКО		6	125.2	МАС.% ИЛИ БОЛЕЕ НЕФТИ ИЛИ				IE ИРЛАНДИЯ		11	93.5
NL НИДЕРЛАНДЫ		125	435.5	НЕФТЕПРОДУКТОВ, ПОЛУЧЕННЫХ ИЗ				ES ИСПАНИЯ		9	80.7
PL ПОЛЬША		8037	22012.7	БИТУМИНОЗНЫХ ПОРОД				IT ИТАЛИЯ		1104	2618.6
GB СОЕДИНЕННОЕ КОРОЛЕВСТВО		5052	15793.8	T				CN КИТАЙ		651	833.1
US СОЕДИНЕННЫЕ ШТАТЫ		1679	11133.6	AT АВСТРИЯ		235	1377.5	KR КОРЕЯ, РЕСПУБЛИКА		593	654.3
TH ТАИЛАНД		1968	3469.7	BE БЕЛЬГИЯ		12876	40628.2	LV ЛАТВИЯ		161	229.5
TR ТУРЦИЯ		36281	44849.8	HU ВЕНГРИЯ		501	823.1	LT ЛИТВА		58	98.2
UA УКРАИНА		11134	22573.4	DE ГЕРМАНИЯ		28853	93817.2	NL НИДЕРЛАНДЫ		752	2159.9
FI ФИНЛЯНДИЯ		2623	2056.3	EG ЕГИПЕТ		23	207.2	NO НОРВЕГИЯ		3	164.4
FR ФРАНЦИЯ		2461	13660.3	ES ИСПАНИЯ		464	1253.6	PL ПОЛЬША		214	481.6
CZ ЧЕШСКАЯ РЕСПУБЛИКА		106	263.9	IT ИТАЛИЯ		943	3143.9	PT ПОРТУГАЛИЯ		82	449.3
CH ШВЕЙЦАРИЯ		41	324.8	CA КАНАДА		859	2355.9				
SE ШВЕЦИЯ		601	1714.0								

Код и наименование страны контрагента	Ед. измерения	Импорт		Код и наименование страны контрагента	Ед. измерения	Импорт		Код и наименование страны контрагента	Ед. измерения	Импорт	
		количество	стоимость			количество	стоимость			количество	стоимость
GB	СОЕДИНЕННОЕ КОРОЛЕВСТВО	707	3041.2	<b>35.02</b>				CN	КИТАЙ	1111	962.5
US	СОЕДИНЕННЫЕ ШТАТЫ	648	2157.1					LT	ЛИТВА	30	84.1
TR	ТУРЦИЯ	4686	4602.9					NL	НИДЕРЛАНДЫ	20040	23864.7
UA	УКРАИНА	255	411.9					PL	ПОЛЬША	116	144.1
FI	ФИНЛЯНДИЯ	40	147.2					GB	СОЕДИНЕННОЕ КОРОЛЕВСТВО	750	1583.6
FR	ФРАНЦИЯ	37	294.0					US	СОЕДИНЕННЫЕ ШТАТЫ	3832	4842.1
CH	ШВЕЙЦАРИЯ	10	57.7					TH	ТАИЛАНД	7864	5856.4
SE	ШВЕЦИЯ	12	91.5					TR	ТУРЦИЯ	506	659.7
JP	ЯПОНИЯ	69	203.7	AT	АВСТРИЯ	19	169.5	UA	УКРАИНА	160	152.1
000	прочие	56	163.4	AR	АРГЕНТИНА	180	1224.8	FI	ФИНЛЯНДИЯ	7588	5234.5
Всего		16798	34796.8	BE	БЕЛЬГИЯ	130	557.0	FR	ФРАНЦИЯ	1312	1501.4
Страны дальнего зарубежья		16543	34384.8	HU	ВЕНГРИЯ	0	186.7	CZ	ЧЕШСКАЯ РЕСПУБЛИКА	62	50.6
Страны СНГ		255	411.9	DE	ГЕРМАНИЯ	531	1394.1	CH	ШВЕЙЦАРИЯ	35	89.2
<b>34.06</b>				DK	ДАНИЯ	270	1995.3	SE	ШВЕЦИЯ	5823	3729.0
СВЕЧИ, ТОНКИЕ ВОСКОВЫЕ СВЕЧКИ И АНАЛОГИЧНЫЕ ИЗДЕЛИЯ				MX	МЕКСИКА	43	392.6	000	прочие	52	84.3
T				NL	НИДЕРЛАНДЫ	112	991.9	Всего		75730	76946.0
BE	БЕЛЬГИЯ	65	80.8	PL	ПОЛЬША	90	581.3	Страны дальнего зарубежья		75570	76793.9
VN	ВЬЕТНАМ	20	82.3	US	СОЕДИНЕННЫЕ ШТАТЫ	249	600.2	Страны СНГ		160	152.1
DE	ГЕРМАНИЯ	535	1057.3	FR	ФРАНЦИЯ	182	937.1	<b>35.06</b>			
NK	ГОНКОНГ	11	145.1	SE	ШВЕЦИЯ	18	192.6	ГОТОВЫЕ КЛЕИ И ПРОЧИЕ ГОТОВЫЕ АДГЕЗИВЫ, В ДРУГОМ МЕСТЕ НЕ ПОИМЕНОВАННЫЕ ИЛИ НЕ ВКЛЮЧЕННЫЕ;			
GR	ГРЕЦИЯ	7	86.7	000	прочие	12	54.0	ПРОДУКТЫ, ПРИГОДНЫЕ ДЛЯ ИСПОЛЬЗОВАНИЯ В КАЧЕСТВЕ КЛЕЕВ ИЛИ АДГЕЗИВОВ, РАСФАСОВАННЫЕ ДЛЯ РОЗНИЧНОЙ ПРОДАЖИ В КАЧЕСТВЕ КЛЕЕВ ИЛИ АДГЕЗИВОВ, НЕТТО-МАССОЙ НЕ БОЛЕЕ 1 КГ			
IT	ИТАЛИЯ	13	51.2	Всего		1837	9277.1	T			
CN	КИТАЙ	2168	5270.0	Страны дальнего зарубежья		1837	9277.1	AT	АВСТРИЯ	189	769.4
NL	НИДЕРЛАНДЫ	132	362.8	<b>35.03</b>				AZ	АЗЕРБАЙДЖАН	20	43.4
PL	ПОЛЬША	1472	3407.4	ЖЕЛАТИН (С ПОВЕРХНОСТНОЙ ОБРАБОТКОЙ ИЛИ БЕЗ ОБРАБОТКИ) И ЕГО ПРОИЗВОДНЫЕ; КЛЕИ РЫБИЙ; ПРОЧИЕ КЛЕИ ЖИВОТНОГО ПРОИСХОЖДЕНИЯ, КРОМЕ КАЗЕИНОВЫХ, УКАЗАННЫХ В ТОВАРНОЙ ПОЗИЦИИ 3501				AR	АРГЕНТИНА	28	171.1
GB	СОЕДИНЕННОЕ КОРОЛЕВСТВО	18	125.8	VE	БЕЛЬГИЯ	181	1005.3	AM	АРМЕНИЯ	0	122.1
UA	УКРАИНА	1	1.6	DE	ГЕРМАНИЯ	538	2359.3	BE	БЕЛЬГИЯ	1604	3876.6
FR	ФРАНЦИЯ	30	253.8	IN	ИНДИЯ	61	306.7	BR	БРАЗИЛИЯ	21	572.9
CZ	ЧЕШСКАЯ РЕСПУБЛИКА	168	427.7	IT	ИТАЛИЯ	530	3010.7	HU	ВЕНГРИЯ	72	113.0
SE	ШВЕЦИЯ	69	204.4	KG	КИРГИЗИЯ	156	408.7	DE	ГЕРМАНИЯ	14259	42627.1
000	прочие	76	328.9	CN	КИТАЙ	1451	3318.2	GR	ГРЕЦИЯ	40	97.7
Всего		4787	11885.6	NL	НИДЕРЛАНДЫ	279	797.7	IR	ИРАН, ИСЛАМСКАЯ РЕСПУБЛИКА	170	229.1
Страны дальнего зарубежья		4786	11884.0	TR	ТУРЦИЯ	100	194.5	IE	ИРЛАНДИЯ	89	2772.8
Страны СНГ		1	1.6	UA	УКРАИНА	304	462.3	ES	ИСПАНИЯ	363	1166.0
<b>34.07</b>				FR	ФРАНЦИЯ	662	3935.7	IT	ИТАЛИЯ	3803	10504.2
ПАСТЫ ДЛЯ ЛЕПКИ, ВКЛЮЧАЯ ПЛАСТИЛИН ДЛЯ ДЕТСКОЙ ЛЕПКИ; «ЗУБОВРАЧЕБНЫЙ ВОСК» ИЛИ СОСТАВЫ ДЛЯ ПОЛУЧЕНИЯ СЛЕПКОВ ЗУБОВ, РАСФАС. В НАБОРЫ, В УПАКОВКИ ДЛЯ РОЗН. ПРОДАЖИ ИЛИ В ВИДЕ ПЛИТОК, В ФОРМЕ ПОДКОВ....				000	прочие	1	9.9	KZ	КАЗАХСТАН	2	0.5
T				Всего		4263	15809.0	CA	КАНАДА	36	94.9
BE	БЕЛЬГИЯ	192	556.7	Страны дальнего зарубежья		3803	14938.0	CN	КИТАЙ	3457	9232.5
DE	ГЕРМАНИЯ	449	2998.3	Страны СНГ		461	870.9	KR	КОРЕЯ, РЕСПУБЛИКА	756	2250.6
ES	ИСПАНИЯ	133	257.5	<b>35.04</b>				LT	ЛИТВА	132	101.9
IT	ИТАЛИЯ	505	3355.5	ПЕПТОНЫ И ИХ ПРОИЗВОДНЫЕ; БЕЛКОВЫЕ ВЕЩЕСТВА ПРОЧИЕ И ИХ ПРОИЗВОДНЫЕ; ПОРОШОК ИЗ КОЖИ, ХРОМИРОВАННОЙ, ГОЛЫЯ, ХРОМИРОВАННЫЙ ИЛИ НЕХРОМИРОВАННЫЙ				MY	МАЛАЙЗИЯ	64	284.7
CN	КИТАЙ	681	1534.0	VE	БЕЛЬГИЯ	871	2583.6	NL	НИДЕРЛАНДЫ	1284	3713.4
L	ЛИХТЕНШТЕЙН	6	869.2	BR	БРАЗИЛИЯ	1359	3204.3	PL	ПОЛЬША	8609	17503.0
NL	НИДЕРЛАНДЫ	12	51.6	DE	ГЕРМАНИЯ	277	1439.7	PT	ПОРТУГАЛИЯ	283	752.7
GB	СОЕДИНЕННОЕ КОРОЛЕВСТВО	10	116.8	DK	ДАНИЯ	4430	18445.1	SA	САУДОВСКАЯ АРАВИЯ	23	51.4
US	СОЕДИНЕННЫЕ ШТАТЫ	15	454.6	ES	ИСПАНИЯ	70	352.9	SG	СИНГАПУР	50	129.4
UA	УКРАИНА	274	1007.4	IT	ИТАЛИЯ	167	421.7	SI	СЛОВЕНИЯ	27	64.0
CZ	ЧЕШСКАЯ РЕСПУБЛИКА	318	1470.2	CN	КИТАЙ	38147	71658.3	GB	СОЕДИНЕННОЕ КОРОЛЕВСТВО	520	1818.5
CH	ШВЕЙЦАРИЯ	238	3418.0	NL	НИДЕРЛАНДЫ	439	2745.7	US	СОЕДИНЕННЫЕ ШТАТЫ	3964	12143.1
JP	ЯПОНИЯ	69	1442.6	US	СОЕДИНЕННЫЕ ШТАТЫ	273	1013.5	EU	СТРАНЫ ЕС	5	121.7
000	прочие	63	126.9	UA	УКРАИНА	1	7.7	TW	ТАЙВАНЬ (КИТАЙ)	134	474.1
Всего		2965	17659.4	FR	ФРАНЦИЯ	204	869.4	TR	ТУРЦИЯ	1047	2421.3
Страны дальнего зарубежья		2691	16652.0	SE	ШВЕЦИЯ	714	1389.5	UA	УКРАИНА	207	494.5
Страны СНГ		274	1007.4	000	прочие	11	104.0	UY	УРУГВАЙ	31	117.6
<b>35.01</b>				Всего		46965	104235.3	FI	ФИНЛЯНДИЯ	1212	3163.4
КАЗЕИН, КАЗЕИНАТЫ И ПРОЧИЕ ПРОИЗВОДНЫЕ КАЗЕИНА; КЛЕИ КАЗЕИНОВЫЕ				Страны дальнего зарубежья		46963	104227.7	FR	ФРАНЦИЯ	4947	20689.8
T				Страны СНГ		1	7.7	CH	ШВЕЙЦАРИЯ	503	2711.0
BE	БЕЛЬГИЯ	260	530.5	<b>35.05</b>				SE	ШВЕЦИЯ	321	1016.8
DE	ГЕРМАНИЯ	676	713.7	ДЕКСТРИНЫ И ПРОЧИЕ МОДИФИЦИРОВАННЫЕ КРАХМАЛЫ (НАПРИМЕР, КРАХМАЛЫ, ПРЕДВАРИТЕЛЬНО ЖЕЛАТИНИЗИРОВАННЫЕ ИЛИ ПРЕВРАЩЕННЫЕ В СЛОЖНЫЙ ЭФИР); КЛЕИ НА ОСНОВЕ КРАХМАЛОВ ИЛИ ДЕКСТРИНОВ, ИЛИ ПРОЧИХ МОДИФИЦИРОВАННЫХ КРАХМАЛОВ				EC	ЭКВАДОР	31	69.5
DK	ДАНИЯ	87	924.3	AU	АВСТРАЛИЯ	35	53.7	EE	ЭСТОНИЯ	62	149.6
LV	ЛАТВИЯ	100	301.2	AT	АВСТРИЯ	334	524.4	JP	ЯПОНИЯ	501	1447.7
PL	ПОЛЬША	68	127.9	BE	БЕЛЬГИЯ	104	169.7	000	прочие	52	209.4
UA	УКРАИНА	13	25.1	BR	БРАЗИЛИЯ	213	234.4	Всего		48920	144292.2
FR	ФРАНЦИЯ	59	258.2	VN	ВЬЕТНАМ	720	467.0	Страны дальнего зарубежья		48691	143631.8
000	прочие	10	36.6	DE	ГЕРМАНИЯ	18671	19657.4	Страны СНГ		229	660.5
Всего		1272	2917.5	DK	ДАНИЯ	3611	4273.6	<b>35.07</b>			
Страны дальнего зарубежья		1259	2892.4	IN	ИНДИЯ	28	127.4	ФЕРМЕНТЫ; ФЕРМЕНТНЫЕ ПРЕПАРАТЫ, В ДРУГОМ МЕСТЕ НЕ ПОИМЕНОВАННЫЕ ИЛИ НЕ ВКЛЮЧЕННЫЕ			
Страны СНГ		13	25.1	ES	ИСПАНИЯ	96	124.7	T			
				IT	ИТАЛИЯ	2637	2475.5	AT	АВСТРИЯ	862	6175.2
								AR	АРГЕНТИНА	8	80.3
								BE	БЕЛЬГИЯ	659	2998.7
								BG	БОЛГАРИЯ	199	1770.2
								DE	ГЕРМАНИЯ	629	5156.7
								DK	ДАНИЯ	3052	18704.6
								IE	ИРЛАНДИЯ	185	1051.3
								IT	ИТАЛИЯ	83	1681.7



Код и наименование страны контрагента	Ед. измерения	Импорт		Код и наименование страны контрагента	Ед. измерения	Импорт		Код и наименование страны контрагента	Ед. измерения	Импорт	
		количество	стоимость			количество	стоимость			количество	стоимость
US СОЕДИНЕННЫЕ ШТАТЫ		25	109.5					TR ТУРЦИЯ		10	249.4
UA УКРАИНА		2917	1882.7					UA УКРАИНА		987	2163.2
FR ФРАНЦИЯ		434	600.3					FI ФИНЛЯНДИЯ		497	1467.4
CH ШВЕЙЦАРИЯ		111	655.2					FR ФРАНЦИЯ		8083	89740.9
SE ШВЕЦИЯ		159	379.8					CZ ЧЕШСКАЯ РЕСПУБЛИКА		774	3526.0
ZA ЮЖНАЯ АФРИКА		135	336.8					CH ШВЕЙЦАРИЯ		1506	19031.0
JP ЯПОНИЯ		15	198.2					SE ШВЕЦИЯ		35	160.8
000 прочие		193	141.4					JP ЯПОНИЯ		247	5312.2
Всего		10678	11993.7					000 прочие		112	131.9
Страны дальнего зарубежья		7761	10111.0					Всего		46255	387023.8
Страны СНГ		2917	1882.7					Страны дальнего зарубежья		45258	384599.7
								Страны СНГ		997	2424.0
<b>38.02</b>								<b>38.09</b>			
УГОЛЬ АКТИВИРОВАННЫЙ; ПРОДУКТЫ МИНЕРАЛЬНЫЕ ПРИРОДНЫЕ АКТИВИРОВАННЫЕ; УГОЛЬ ЖИВОТНЫЙ, ВКЛЮЧАЯ ИСПОЛЬЗОВАННЫЙ ЖИВОТНЫЙ УГОЛЬ								СРЕДСТВА ОТДЕЛОЧНЫЕ, СРЕДСТВА ДЛЯ УСКОРЕНИЯ КРАШЕНИЯ ИЛИ ФИКСАЦИИ КРАСИТЕЛЕЙ И ПРОДУКТЫ ПРОЧИЕ И ГОТОВЫЕ ПРЕПАРАТЫ (НАПРИМЕР, ВЕЩЕСТВА ДЛЯ ОБРАБОТКИ И ПРОТРАВЫ), ПРИМЕНЯЕМЫЕ В ТЕКСТИЛЬНОЙ, БУМАЖНОЙ, КОЖЕВЕННОЙ ПРОМЫШЛЕННОСТИ ИЛИ АНАЛОГИЧНЫХ ОТРАСЛЯХ, ВДРУГОМ МЕСТЕ НЕ ПОИМЕНОВАННЫЕ ИЛИ НЕ ВКЛЮЧЕННЫЕ			
	T								T		
BE БЕЛЬГИЯ		84	63.6					AT АВСТРИЯ		1544	4281.3
BG БОЛГАРИЯ		124	60.3					BE БЕЛЬГИЯ		210	442.9
BR БРАЗИЛИЯ		130	95.1					DE ГЕРМАНИЯ		4480	7934.2
VN ВЬЕТНАМ		75	101.8					GR ГРЕЦИЯ		59	109.4
DE ГЕРМАНИЯ		15825	11688.5					IN ИНДИЯ		69	70.9
GR ГРЕЦИЯ		5062	487.9					ES ИСПАНИЯ		1053	1988.1
DK ДАНИЯ		1037	739.6					IT ИТАЛИЯ		2352	4327.1
EG ЕГИПЕТ		1365	867.9					CN КИТАЙ		49	149.4
IN ИНДИЯ		840	1652.0					NL НИДЕРЛАНДЫ		1106	1441.6
ID ИНДОНЕЗИЯ		15	50.5					PL ПОЛЬША		1331	954.4
ES ИСПАНИЯ		2240	2096.4					GB СОЕДИНЕННОЕ КОРОЛЕВСТВО		115	323.6
IT ИТАЛИЯ		389	336.6					US СОЕДИНЕННЫЕ ШТАТЫ		227	515.2
KZ КАЗАХСТАН		298	105.9					TR ТУРЦИЯ		112	439.3
CN КИТАЙ		7899	7917.7					UA УКРАИНА		47	45.4
CO КОЛУМБИЯ		25	86.4					FI ФИНЛЯНДИЯ		12437	3959.6
LU ЛЮКСЕМБУРГ		27	74.3					FR ФРАНЦИЯ		2209	4230.8
MY МАЛАЙЗИЯ		2071	1736.8					CZ ЧЕШСКАЯ РЕСПУБЛИКА		105	257.2
MX МЕКСИКА		977	477.9					CH ШВЕЙЦАРИЯ		516	833.2
NL НИДЕРЛАНДЫ		950	2384.9					SE ШВЕЦИЯ		476	427.1
PL ПОЛЬША		4761	3093.3					000 прочие		87	164.1
SK СЛОВАКИЯ		690	315.3					Всего		28582	32894.7
GB СОЕДИНЕННОЕ КОРОЛЕВСТВО		299	736.7					Страны дальнего зарубежья		28535	32849.3
US СОЕДИНЕННЫЕ ШТАТЫ		11983	7391.4					Страны СНГ		47	45.4
TH ТАИЛАНД		160	217.8					<b>38.10</b>			
TW ТАЙВАНЬ (КИТАЙ)		48	50.4					ПРЕПАРАТЫ ДЛЯ ТРАВЛЕНИЯ МЕТАЛЛИЧЕСКИХ ПОВЕРХНОСТЕЙ; ФЛЮСЫ И ПРЕПАРАТЫ ВСПОМОГАТЕЛЬНЫЕ ПРОЧИЕ ДЛЯ НИЗКОТЕМПЕРАТУРНОЙ ПАЙКИ, ВЫСОКОТЕМПЕРАТУРНОЙ ПАЙКИ ИЛИ ДЛЯ СВАРКИ; ПОРОШКИ И ПЛАТЫ ДЛЯ НИЗКОТЕМПЕРАТУРНОЙ ПАЙКИ, ВЫСОКОТЕМПЕРАТУРНОЙ ПАЙКИ ИЛИ ДЛЯ СВАРКИ, СОСТОЯЩИЕ ИЗ МЕТАЛЛА И ПРОЧИХ МАТЕРИАЛОВ; МАТЕРИАЛЫ, ИСПОЛЬЗУЕМЫЕ В КАЧЕСТВЕ СЕРДЕЧНИКОВ ИЛИ ПОКРЫТИЙ ДЛЯ СВАРОЧНЫХ ЭЛЕКТРОДОВ ИЛИ ПРУТКОВ			
TR ТУРЦИЯ		1443	633.4						T		
UA УКРАИНА		3968	648.2					BE БЕЛЬГИЯ		61	212.6
PH ФИЛИППИНЫ		1241	2682.7					DE ГЕРМАНИЯ		5263	8732.7
FI ФИНЛЯНДИЯ		199	301.6					IN ИНДИЯ		358	405.4
FR ФРАНЦИЯ		1079	2726.9					IT ИТАЛИЯ		535	1108.0
CZ ЧЕШСКАЯ РЕСПУБЛИКА		304	421.5					KZ КАЗАХСТАН		130	27.9
SE ШВЕЦИЯ		39	54.4					CA КАНАДА		5	64.6
UK ШРИ-ЛАНКА		1658	3735.5					CN КИТАЙ		334	238.8
JP ЯПОНИЯ		54	380.2					KR КОРЕЯ, РЕСПУБЛИКА		15	614.3
000 прочие		43	62.2					LT ЛИТВА		10	59.2
Всего		67404	54475.7					PL ПОЛЬША		818	1079.1
Страны дальнего зарубежья		63138	53721.5					SK СЛОВАКИЯ		442	896.9
Страны СНГ		4266	754.1					GB СОЕДИНЕННОЕ КОРОЛЕВСТВО		115	704.8
<b>38.03</b>								US СОЕДИНЕННЫЕ ШТАТЫ		585	1334.3
МАСЛО ТАЛЛОВОЕ, РАФИНИРОВАННОЕ ИЛИ НЕРАФИНИРОВАННОЕ								TH ТАИЛАНД		255	274.4
	T							UA УКРАИНА		11620	8039.3
FI ФИНЛЯНДИЯ		282	1524.7					FR ФРАНЦИЯ		1321	2617.4
000 прочие		2	4.3					CZ ЧЕШСКАЯ РЕСПУБЛИКА		74	147.3
Всего		284	1529.0					SE ШВЕЦИЯ		739	1142.5
Страны дальнего зарубежья		284	1529.0					JP ЯПОНИЯ		47	92.5
								000 прочие		57	176.0
<b>38.04</b>								Всего		22784	27967.9
ЩЕЛОК, ОСТАЮЩИЙСЯ ПРИ ИЗГОТОВЛЕНИИ ДРЕВЕСНОЙ ЦЕЛЛЮЛОЗЫ, КОНЦЕНТРИРОВАННЫЙ ИЛИ НЕКОНЦЕНТРИРОВАННЫЙ, ВКЛЮЧАЯ СУЛЬФОНАТЫ ЛИГНИНА, КРОМЕ ТАЛЛОВОГО МАСЛА ТОВАРНОЙ ПОЗИЦИИ 3803								Страны дальнего зарубежья		11034	19900.8
	T							Страны СНГ		11750	8067.2
KZ КАЗАХСТАН		12	11.6					AT АВСТРИЯ		271	10013.1
NO НОРВЕГИЯ		97	137.1					AR АРГЕНТИНА		11	55.4
US СОЕДИНЕННЫЕ ШТАТЫ		206	490.1					BE БЕЛЬГИЯ		2204	18673.6
UA УКРАИНА		10	31.0					BG БОЛГАРИЯ		62	544.7
000 прочие		147	126.5					BR БРАЗИЛИЯ		4	576.1
Всего		472	796.3					HU ВЕНГРИЯ		2373	14698.6
Страны дальнего зарубежья		450	753.7					DE ГЕРМАНИЯ		9531	123725.3
Страны СНГ		22	42.5					NK ГОНКОНГ		5	88.2
								DK ДАНИЯ		2049	11821.1
								IL ИЗРАИЛЬ		955	9278.8
								IN ИНДИЯ		226	1211.2
								ID ИНДОНЕЗИЯ		88	348.2
								IE ИРЛАНДИЯ		74	551.2
								ES ИСПАНИЯ		1186	9515.1
								IT ИТАЛИЯ		1379	7176.9
								KZ КАЗАХСТАН		10	260.8
								CN КИТАЙ		7711	23988.1
								KR КОРЕЯ, РЕСПУБЛИКА		384	1237.9
								MY МАЛАЙЗИЯ		431	1530.5
								NL НИДЕРЛАНДЫ		1820	5368.0
								NO НОРВЕГИЯ		84	181.7
								PA ПАНАМА		1	65.0
								PL ПОЛЬША		252	1746.3
								SK СЛОВАКИЯ		241	2148.4
								SI СЛОВЕНИЯ		155	1472.1
								GB СОЕДИНЕННОЕ КОРОЛЕВСТВО		1779	10576.8
								US СОЕДИНЕННЫЕ ШТАТЫ		672	8234.9
								EU СТРАНЫ ЕС		6	91.7
								TW ТАЙВАНЬ (КИТАЙ)		40	61.2









Продолжение табл. 15

Код и наименование страны контрагента	Ед. измерения	Импорт		Код и наименование страны контрагента	Ед. измерения	Импорт		Код и наименование страны контрагента	Ед. измерения	Импорт	
		количество	стоимость			количество	стоимость			количество	стоимость
Всего		8207	27501.5	CN КИТАЙ		62	84.2	IT ИТАЛИЯ		465	810.5
Страны дальнего зарубежья		7994	26995.0	KR КОРЕЯ, РЕСПУБЛИКА		945	1729.5	CN КИТАЙ		5062	9296.9
Страны СНГ		213	506.5	LT ЛИТВА		10	59.1	RO РУМЫНИЯ		725	1631.2
<b>39.09</b>				NL НИДЕРЛАНДЫ		52	176.1	GB СОЕДИНЕННОЕ КОРОЛЕВСТВО		270	624.1
АМИНО-АЛЬДЕГИДНЫЕ СМОЛЫ, ФЕНОЛО-АЛЬДЕГИДНЫЕ СМОЛЫ И ПОЛИУРЕТАНЫ В ПЕРВИЧНЫХ ФОРМАХ				PL ПОЛЬША		5	74.4	US СОЕДИНЕННЫЕ ШТАТЫ		56	171.7
T				US СОЕДИНЕННЫЕ ШТАТЫ		188	752.9	UA УКРАИНА		1945	3820.6
AU АВСТРАЛИЯ		89	175.2	UA УКРАИНА		47	178.9	FR ФРАНЦИЯ		1010	2697.8
AT АВСТРИЯ		203	341.5	FI ФИНЛЯНДИЯ		227	786.2	000 прочие		39	128.1
BE БЕЛЬГИЯ		1288	3327.0	FR ФРАНЦИЯ		539	1474.9	Всего		11765	23851.9
BG БОЛГАРИЯ		20	114.1	CH ШВЕЙЦАРИЯ		22	71.1	Страны дальнего зарубежья		9820	20031.3
HU ВЕНГРИЯ		44	91.2	SE ШВЕЦИЯ		168	165.9	Страны СНГ		1945	3820.6
DE ГЕРМАНИЯ		14460	36803.3	EE ЭСТОНИЯ		833	568.0				
GR ГРЕЦИЯ		389	1212.1	JP ЯПОНИЯ		518	997.9				
DK ДАНИЯ		82	240.0	000 прочие		40	135.0				
IL ИЗРАИЛЬ		63	92.6	Всего		5847	15830.5	<b>39.15</b>			
ES ИСПАНИЯ		2063	4245.9	Страны дальнего зарубежья		5801	15651.6	ОТХОДЫ, ОБРЕЗКИ И СКРАП, ИЗ ПЛАСТМАСС			
IT ИТАЛИЯ		4832	13539.7	Страны СНГ		47	178.9	T			
CA КАНАДА		36	120.5	<b>39.12</b>				DE ГЕРМАНИЯ		1393	1226.3
CN КИТАЙ		5081	7407.1	ЦЕЛЛЮЛОЗА И ЕЕ ХИМИЧЕСКИЕ ПРОИЗВОДНЫЕ, В ПЕРВИЧНЫХ ФОРМАХ, В ДРУГОМ МЕСТЕ НЕ ПОИМЕНОВАННЫЕ ИЛИ НЕ ВКЛЮЧЕННЫЕ				KZ КАЗАХСТАН		946	531.6
KR КОРЕЯ, РЕСПУБЛИКА		449	849.2	T				CN КИТАЙ		87	91.1
LT ЛИТВА		145	351.7	AT АВСТРИЯ		30	78.2	LT ЛИТВА		93	52.7
NL НИДЕРЛАНДЫ		3029	4107.7	BE БЕЛЬГИЯ		189	1166.2	TH ТАИЛАНД		112	62.8
NO НОРВЕГИЯ		136	883.4	BG БОЛГАРИЯ		60	69.5	TW ТАЙВАНЬ (КИТАЙ)		333	266.5
PL ПОЛЬША		408	766.4	DE ГЕРМАНИЯ		2841	12179.2	UZ УЗБЕКИСТАН		364	255.3
SI СЛОВЕНИЯ		153	464.3	IN ИНДИЯ		290	899.8	UA УКРАИНА		1982	1277.0
GB СОЕДИНЕННОЕ КОРОЛЕВСТВО		2271	6735.9	IE ИРЛАНДИЯ		7	64.3	000 прочие		194	133.5
US СОЕДИНЕННЫЕ ШТАТЫ		827	2285.3	IT ИТАЛИЯ		458	1688.7	Всего		5505	3896.6
TW ТАЙВАНЬ (КИТАЙ)		3032	2027.4	CN КИТАЙ		3020	9382.3	Страны дальнего зарубежья		2212	1832.7
TR ТУРЦИЯ		2116	3055.1	KR КОРЕЯ, РЕСПУБЛИКА		1928	3384.2	Страны СНГ		3293	2063.9
UA УКРАИНА		385	920.7	MX МЕКСИКА		18	55.8				
FI ФИНЛЯНДИЯ		18830	13300.7	NL НИДЕРЛАНДЫ		473	1298.9	<b>39.16</b>			
FR ФРАНЦИЯ		1083	2628.7	PL ПОЛЬША		49	147.5	МОНОНИТЬ С РАЗМЕРОМ ПОПЕРЕЧНОГО СЕЧЕНИЯ БОЛЕЕ 1 ММ, ПРУТКИ, СТЕРЖНИ И ПРОФИЛИ ФАСОННЫЕ, С ОБРАБОТАННОЙ ИЛИ НЕОБРАБОТАННОЙ ПОВЕРХНОСТЬЮ, НО НЕ ПОДВЕРГШИЕСЯ ИНОЙ ОБРАБОТКЕ, ИЗ ПЛАСТМАСС			
CZ ЧЕШСКАЯ РЕСПУБЛИКА		27	61.4	GB СОЕДИНЕННОЕ КОРОЛЕВСТВО		46	1172.0	T			
CH ШВЕЙЦАРИЯ		222	1213.5	US СОЕДИНЕННЫЕ ШТАТЫ		17733	56750.0	AT АВСТРИЯ		69	294.5
SE ШВЕЦИЯ		909	1493.7	TW ТАЙВАНЬ (КИТАЙ)		108	223.2	AZ АЗЕРБАЙДЖАН		163	198.2
EE ЭСТОНИЯ		1292	754.8	TR ТУРЦИЯ		406	526.3	BE БЕЛЬГИЯ		568	3454.7
JP ЯПОНИЯ		322	878.5	UA УКРАИНА		24	60.1	BG БОЛГАРИЯ		89	184.6
000 прочие		135	221.2	FI ФИНЛЯНДИЯ		2617	5538.9	DE ГЕРМАНИЯ		23161	62531.7
Всего		64422	110709.9	FR ФРАНЦИЯ		206	632.6	GR ГРЕЦИЯ		62	274.2
Страны дальнего зарубежья		64037	109789.2	CZ ЧЕШСКАЯ РЕСПУБЛИКА		130	412.2	DK ДАНИЯ		14	111.0
Страны СНГ		385	920.7	CH ШВЕЙЦАРИЯ		8	77.6	IL ИЗРАИЛЬ		105	348.4
<b>39.10</b>				SE ШВЕЦИЯ		329	847.0	IN ИНДИЯ		53	134.9
СИЛИКОНЫ В ПЕРВИЧНЫХ ФОРМАХ				JP ЯПОНИЯ		11	322.8	IT ИТАЛИЯ		1044	3875.0
T				000 прочие		22	69.7	CA КАНАДА		157	366.7
BE БЕЛЬГИЯ		1601	6262.4	Всего		31004	97046.9	CN КИТАЙ		7360	13953.5
DE ГЕРМАНИЯ		4561	18919.2	Страны дальнего зарубежья		30980	96986.8	KR КОРЕЯ, РЕСПУБЛИКА		8989	16808.1
IL ИЗРАИЛЬ		23	61.6	Страны СНГ		24	60.1	LV ЛАТВИЯ		91	283.7
IE ИРЛАНДИЯ		84	725.9	<b>39.13</b>				MY МАЛАЙЗИЯ		29	207.8
ES ИСПАНИЯ		32	174.2	ПОЛИМЕРЫ ПРИРОДНЫЕ (НАПРИМЕР, АЛЬГИНОВАЯ КИСЛОТА) И ПОЛИМЕРЫ ПРИРОДНЫЕ МОДИФИЦИРОВАННЫЕ (НАПРИМЕР, ОТВЕРЖЕННЫЕ ПРОТЕИНЫ, ХИМИЧЕСКИЕ ПРОИЗВОДНЫЕ НАТУРАЛЬНОГО КАУЧУКА), В ПЕРВИЧНЫХ ФОРМАХ, В ДРУГОМ МЕСТЕ НЕ ПОИМЕНОВАННЫЕ ИЛИ НЕ ВКЛЮЧЕННЫЕ				MD МОЛДОВА, РЕСПУБЛИКА		12	69.8
IT ИТАЛИЯ		158	1019.9	T				NL НИДЕРЛАНДЫ		56	202.6
CN КИТАЙ		662	1818.1	AT АВСТРИЯ		28	238.2	PL ПОЛЬША		6410	14697.9
KR КОРЕЯ, РЕСПУБЛИКА		6	52.1	AR АРГЕНТИНА		1	358.8	SY СИРИЙСКАЯ АРАБСКАЯ РЕСПУБЛИКА		42	84.7
NL НИДЕРЛАНДЫ		48	148.3	BE БЕЛЬГИЯ		141	646.5	SK СЛОВАКИЯ		74	189.4
PL ПОЛЬША		59	325.1	DE ГЕРМАНИЯ		39	291.2	GB СОЕДИНЕННОЕ КОРОЛЕВСТВО		240	700.4
GB СОЕДИНЕННОЕ КОРОЛЕВСТВО		164	847.2	DK ДАНИЯ		10	177.4	US СОЕДИНЕННЫЕ ШТАТЫ		166	813.0
US СОЕДИНЕННЫЕ ШТАТЫ		247	2620.7	IT ИТАЛИЯ		46	154.2	TW ТАЙВАНЬ (КИТАЙ)		42	92.7
TH ТАИЛАНД		37	271.9	CN КИТАЙ		1178	4785.5	TR ТУРЦИЯ		2095	4184.3
TR ТУРЦИЯ		87	160.6	KR КОРЕЯ, РЕСПУБЛИКА		0	93.6	UZ УЗБЕКИСТАН		256	487.9
UA УКРАИНА		147	450.5	NO НОРВЕГИЯ		1	68.6	UA УКРАИНА		413	1074.7
FI ФИНЛЯНДИЯ		100	585.4	US СОЕДИНЕННЫЕ ШТАТЫ		249	1892.0	FI ФИНЛЯНДИЯ		206	1152.1
FR ФРАНЦИЯ		221	913.9	UA УКРАИНА		19	83.8	FR ФРАНЦИЯ		389	1539.3
CZ ЧЕШСКАЯ РЕСПУБЛИКА		5	53.0	FR ФРАНЦИЯ		235	2976.2	CZ ЧЕШСКАЯ РЕСПУБЛИКА		245	580.7
CH ШВЕЙЦАРИЯ		176	522.0	CZ ЧЕШСКАЯ РЕСПУБЛИКА		6	159.5	CH ШВЕЙЦАРИЯ		20	53.1
SE ШВЕЦИЯ		16	116.2	SE ШВЕЦИЯ		34	245.3	SE ШВЕЦИЯ		336	2159.2
JP ЯПОНИЯ		135	594.7	JP ЯПОНИЯ		2	76.5	ZA ЮЖНАЯ АФРИКА		43	85.1
000 прочие		33	167.9	000 прочие		11	122.4	000 прочие		89	260.3
Всего		8602	36810.7	Всего		2000	12369.7	Всего		53087	131454.1
Страны дальнего зарубежья		8455	36360.2	Страны дальнего зарубежья		1981	12285.8	Страны дальнего зарубежья		52243	129623.5
Страны СНГ		147	450.5	Страны СНГ		19	83.8	Страны СНГ		844	1830.5
<b>39.11</b>				<b>39.14</b>				<b>39.17</b>			
СМОЛЫ НЕФТЯНЫЕ, СМОЛЫ КУМАРОНО-ИНДЕНОВЫЕ, ПОЛИТЕРПЕНЫ, ПОЛИСУЛЬФИДЫ, ПОЛИСУЛЬФОНЫ И ПРОДУКТЫ ПРОЧИЕ, УКАЗАННЫЕ В ПРИМЕЧАНИИ 3 К ДАННОЙ ГРУППЕ, В ПЕРВИЧНЫХ ФОРМАХ, В ДРУГОМ МЕСТЕ НЕ ПОИМЕНОВАННЫЕ ИЛИ НЕ ВКЛЮЧЕННЫЕ				СМОЛЫ ИОНООБМЕННЫЕ, ПОЛУЧЕННЫЕ НА ОСНОВЕ ПОЛИМЕРОВ ТОВАРНЫХ ПОЗИЦИЙ 3901-3913, В ПЕРВИЧНЫХ ФОРМАХ				ТРУБЫ, ТРУБКИ, ШЛАНГИ И ИХ ФИТИНГИ (НАПРИМЕР, СОЕДИНЕНИЯ, КОЛЕНА, ФЛАНЦЫ), ИЗ ПЛАСТМАСС			
T				T				T			
BE БЕЛЬГИЯ		42	558.1	DE ГЕРМАНИЯ		1675	3514.9	AU АВСТРАЛИЯ		58	304.2
DE ГЕРМАНИЯ		2078	7718.8	IN ИНДИЯ		517	1156.1	AT АВСТРИЯ		219	1882.8
ES ИСПАНИЯ		5	101.5					AZ АЗЕРБАЙДЖАН		20	61.5
IT ИТАЛИЯ		64	197.8					DZ АЛЖИР		0	1250.0
								AR АРГЕНТИНА		375	1041.4
								AM АРМЕНИЯ		111	364.6
								BE БЕЛЬГИЯ		3961	32616.9
								BG БОЛГАРИЯ		31	134.8
								BR БРАЗИЛИЯ		10	75.1



Код и наименование страны контрагента	Ед. измерения	Импорт		Код и наименование страны контрагента	Ед. измерения	Импорт		Код и наименование страны контрагента	Ед. измерения	Импорт	
		количество	стоимость			количество	стоимость			количество	стоимость
SE ШВЕЦИЯ		248	2153.4	PL ПОЛЬША		16179	67729.6				
EE ЭСТОНИЯ		29	211.3	PT ПОРТУГАЛИЯ		129	616.9	<b>39.25</b>			
JP ЯПОНИЯ		77	1106.8	RO РУМЫНИЯ		27	90.7	ДЕТАЛИ СТРОИТЕЛЬНЫЕ ИЗ ПЛАСТМАСС, В			
000 прочие		15	73.1	RS СЕРБИЯ		46	131.0	ДРУГОМ МЕСТЕ НЕ ПОИМЕНОВАННЫЕ ИЛИ НЕ			
Всего		124473	423154.8	SG СИНГАПУР		61	167.2	ВКЛЮЧЕННЫЕ			
Страны дальнего зарубежья		115142	380459.6	SY СИРИЙСКАЯ АРАБСКАЯ					T		
Страны СНГ		9331	42695.2	SK СЛОВАКИЯ		722	2064.0	AT АВСТРИЯ		129	2177.2
<b>39.22</b>				SI СЛОВЕНИЯ		221	675.6	AZ АЗЕРБАЙДЖАН		0	0.2
ВАННЫ, ДУШИ, РАКОВИНЫ ДЛЯ СТОКА ВОДЫ,				GB СОЕДИНЕННОЕ				AM АРМЕНИЯ		0	0.4
РАКОВИНЫ ДЛЯ УМЫВАНИЯ, БИДЕ, УНИТАЗЫ,				US СОЕДИНЕННЫЕ ШТАТЫ		2081	10524.2	BE БЕЛЬГИЯ		1183	4091.3
СИДЕНЬЯ И КРЫШКИ ДЛЯ НИХ, БАЧКИ				TH ТАИЛАНД		593	5074.4	BG БОЛГАРИЯ		30	91.3
СЛИВНЫЕ И АНАЛОГИЧНЫЕ САНИТАРНО-				TW ТАЙВАНЬ (КИТАЙ)		106	517.0	HU ВЕНГРИЯ		225	933.1
ТЕХНИЧЕСКИЕ ИЗДЕЛИЯ, ИЗ ПЛАСТМАСС				TM ТУРКМЕНИЯ		506	3050.2	DE ГЕРМАНИЯ		4483	24063.3
	T			TR ТУРЦИЯ		0	0.2	DK ДАНИЯ		119	750.6
AT АВСТРИЯ		160	996.9	UZ УЗБЕКИСТАН		1932	6595.6	IL ИЗРАИЛЬ		419	963.2
AM АРМЕНИЯ		1	2.3	UA УКРАИНА		2	18.8	ES ИСПАНИЯ		173	833.5
BG БОЛГАРИЯ		338	1465.3	US СОЕДИНЕННЫЕ ШТАТЫ		8822	30384.8	IT ИТАЛИЯ		1563	6611.6
HU ВЕНГРИЯ		22	117.3	FR ФРАНЦИЯ		1475	4954.4	KZ КАЗАХСТАН		57	128.6
DE ГЕРМАНИЯ		1615	15047.5	CZ ЧЕШСКАЯ РЕСПУБЛИКА		1700	10121.7	CA КАНАДА		6988	16798.8
GR ГРЕЦИЯ		43	275.8	CH ШВЕЙЦАРИЯ		578	3331.4	CN КИТАЙ		9817	22084.6
DK ДАНИЯ		26	262.7	SE ШВЕЦИЯ		1469	9921.5	KR КОРЕЯ, РЕСПУБЛИКА		1219	2301.2
ES ИСПАНИЯ		241	2216.0	EE ЭСТОНИЯ		3667	13107.6	LV ЛАТВИЯ		61	506.8
IT ИТАЛИЯ		437	3678.0	ZA ЮЖНАЯ АФРИКА		858	1580.5	LT ЛИТВА		529	1834.3
KZ КАЗАХСТАН		3	16.6	JP ЯПОНИЯ		3	78.4	MY МАЛАЙЗИЯ		488	2476.0
CN КИТАЙ		34381	85540.0	000 прочие		112	661.6	MD МОЛДОВА, РЕСПУБЛИКА		324	668.6
KR КОРЕЯ, РЕСПУБЛИКА		23	94.3	Всего		49	190.9	NL НИДЕРЛАНДЫ		432	1840.9
LV ЛАТВИЯ		10	95.5	Страны дальнего зарубежья		99681	363776.1	NO НОРВЕГИЯ		8	61.9
LT ЛИТВА		23	78.3	Страны СНГ		89469	329688.0	PL ПОЛЬША		10289	29843.9
NL НИДЕРЛАНДЫ		247	1621.7	<b>39.24</b>		10212	34088.2	PT ПОРТУГАЛИЯ		278	875.7
PL ПОЛЬША		762	3675.6	ПОСУДА СТОЛОВАЯ И КУХОННАЯ, ПРИБОРЫ				RS СЕРБИЯ		53	299.4
PT ПОРТУГАЛИЯ		52	286.8	СТОЛОВЫЕ И КУХОННЫЕ ПРИНАДЛЕЖНОСТИ,				SK СЛОВАКИЯ		132	447.4
RS СЕРБИЯ		116	624.9	ПРОЧИЕ ПРЕДМЕТЫ ДОМАШНЕГО ОБИХОДА И				SI СЛОВЕНИЯ		41	104.0
SK СЛОВАКИЯ		32	192.2	ПРЕДМЕТЫ ГИГИЕНЫ ИЛИ ТУАЛЕТА, ИЗ				GB СОЕДИНЕННОЕ			
SI СЛОВЕНИЯ		110	720.0	ПЛАСТМАСС				US СОЕДИНЕННЫЕ ШТАТЫ		667	2107.7
GB СОЕДИНЕННОЕ					T			TW ТАЙВАНЬ (КИТАЙ)		2912	7640.1
КРОЛЕВСТВО		74	541.6	AT АВСТРИЯ		40	264.7	TR ТУРЦИЯ		542	1319.3
US СОЕДИНЕННЫЕ ШТАТЫ		17	276.4	BE БЕЛЬГИЯ		504	6477.3	UZ УЗБЕКИСТАН		0	0.7
TW ТАЙВАНЬ (КИТАЙ)		25	142.4	BG БОЛГАРИЯ		16	60.3	UA УКРАИНА		1487	5636.4
TR ТУРЦИЯ		692	2043.0	HU ВЕНГРИЯ		309	1682.2	FI ФИНЛЯНДИЯ		327	2912.9
UZ УЗБЕКИСТАН		3	16.1	VN ВЬЕТНАМ		111	763.9	FR ФРАНЦИЯ		991	5538.9
UA УКРАИНА		108	424.4	DE ГЕРМАНИЯ		1120	5339.0	CZ ЧЕШСКАЯ РЕСПУБЛИКА		371	1660.7
FI ФИНЛЯНДИЯ		108	836.8	GR ГРЕЦИЯ		539	5906.9	CH ШВЕЙЦАРИЯ		92	483.2
FR ФРАНЦИЯ		85	611.8	DK ДАНИЯ		44	187.7	SE ШВЕЦИЯ		131	993.6
CZ ЧЕШСКАЯ РЕСПУБЛИКА		1094	5663.6	IL ИЗРАИЛЬ		40	117.0	EE ЭСТОНИЯ		11	123.7
CH ШВЕЙЦАРИЯ		20	160.1	IN ИНДИЯ		84	292.7	JP ЯПОНИЯ		12	62.8
SE ШВЕЦИЯ		114	761.4	ID ИНДОНЕЗИЯ		20	52.4	000 прочие		82	268.3
EE ЭСТОНИЯ		25	169.5	ES ИСПАНИЯ		272	1023.7	Всего		47883	152959.2
000 прочие		75	310.4	IT ИТАЛИЯ		1384	6371.1	Страны дальнего зарубежья		46014	146524.3
Всего		41082	128965.0	KZ КАЗАХСТАН		37	125.9	Страны СНГ		1869	6434.9
Страны дальнего зарубежья		40968	128505.6	CA КАНАДА		7	144.1	<b>39.26</b>			
Страны СНГ		115	459.4	CN КИТАЙ		8812	29336.8	ИЗДЕЛИЯ ПРОЧИЕ ИЗ ПЛАСТМАСС И ИЗДЕЛИЯ			
<b>39.23</b>				KR КОРЕЯ, РЕСПУБЛИКА		271	965.2	ИЗ ПРОЧИХ МАТЕРИАЛОВ ТОВАРНЫХ ПОЗИЦИЙ			
ИЗДЕЛИЯ ДЛЯ ТРАНСПОРТИРОВКИ ИЛИ				LV ЛАТВИЯ		353	1285.0	3901 - 3914			
УПАКОВКИ ТОВАРОВ, ИЗ ПЛАСТМАСС; ПРОБКИ,				LT ЛИТВА		25	175.9		T		
КРЫШКИ, КОЛПАКИ И ДРУГИЕ УКУПОРОЧНЫЕ				LU ЛЮКСЕМБУРГ		26	104.3	AU АВСТРАЛИЯ		52	1303.4
СРЕДСТВА, ИЗ ПЛАСТМАСС				MY МАЛАЙЗИЯ		74	455.7	AT АВСТРИЯ		228	6897.1
	T			MA МАРОККО		7	214.7	AZ АЗЕРБАЙДЖАН		0	0.8
AT АВСТРИЯ		984	5332.1	MX МЕКСИКА		12	247.5	AM АРМЕНИЯ		31	98.0
AZ АЗЕРБАЙДЖАН		328	676.3	MD МОЛДОВА, РЕСПУБЛИКА		34	111.0	BE БЕЛЬГИЯ		589	8617.0
AR АРГЕНТИНА		19	132.1	NL НИДЕРЛАНДЫ		102	469.7	BG БОЛГАРИЯ		61	224.7
AM АРМЕНИЯ		22	111.2	PL ПОЛЬША		4241	14063.1	BR БРАЗИЛИЯ		47	529.9
BE БЕЛЬГИЯ		1194	3979.5	PT ПОРТУГАЛИЯ		805	8441.2	HU ВЕНГРИЯ		114	1627.9
BG БОЛГАРИЯ		802	3397.3	RS СЕРБИЯ		24	98.0	VN ВЬЕТНАМ		134	675.0
BA БОСНИЯ И ГЕРЦЕГОВИНА		176	417.6	SY СИРИЙСКАЯ АРАБСКАЯ				DE ГЕРМАНИЯ		4970	85407.9
BR БРАЗИЛИЯ		15	185.3	РЕСПУБЛИКА		47	128.2	NK ГОНКОНГ		51	666.6
HU ВЕНГРИЯ		1624	8394.5	SI СЛОВЕНИЯ		64	279.3	GR ГРЕЦИЯ		28	246.2
VN ВЬЕТНАМ		247	624.3	GB СОЕДИНЕННОЕ				GE ГРУЗИЯ		0	0.5
DE ГЕРМАНИЯ		6530	41616.5	КРОЛЕВСТВО		422	7242.9	DK ДАНИЯ		377	7955.1
GR ГРЕЦИЯ		219	694.6	US СОЕДИНЕННЫЕ ШТАТЫ		473	2010.5	IL ИЗРАИЛЬ		336	1714.2
DK ДАНИЯ		125	680.5	TH ТАИЛАНД		261	2057.0	IN ИНДИЯ		235	1242.3
IL ИЗРАИЛЬ		1113	3006.6	TW ТАЙВАНЬ (КИТАЙ)		747	2165.1	ID ИНДОНЕЗИЯ		55	356.5
IN ИНДИЯ		464	1409.5	TR ТУРЦИЯ		1241	6852.0	IR ИРАН, ИСЛАМСКАЯ			
IE ИРЛАНДИЯ		5	81.6	UZ УЗБЕКИСТАН		17	70.6	РЕСПУБЛИКА		76	282.0
IS ИСЛАНДИЯ		24	76.2	UA УКРАИНА		1947	7310.7	IE ИРЛАНДИЯ		36	612.6
ES ИСПАНИЯ		1465	6756.5	FI ФИНЛЯНДИЯ		52	178.8	ES ИСПАНИЯ		1158	15932.2
IT ИТАЛИЯ		3152	23567.0	FR ФРАНЦИЯ		757	8193.5	IT ИТАЛИЯ		4171	45738.5
KZ КАЗАХСТАН		101	208.2	CZ ЧЕШСКАЯ РЕСПУБЛИКА		271	938.7	KZ КАЗАХСТАН		5	41.5
CA КАНАДА		105	427.1	CH ШВЕЙЦАРИЯ		62	689.7	CA КАНАДА		135	1761.6
KG КИРГИЗИЯ		2	2.8	SE ШВЕЦИЯ		414	1869.2	CN КИТАЙ		38979	156906.2
CN КИТАЙ		32709	67238.2	JP ЯПОНИЯ		25	216.6	KR КОРЕЯ, РЕСПУБЛИКА		1644	17260.5
KR КОРЕЯ, РЕСПУБЛИКА		1816	5392.9	000 прочие		60	254.0	LV ЛАТВИЯ		98	447.5
LV ЛАТВИЯ		516	1259.9	Всего		26171	125233.6	LX ЛИВАН		56	283.7
LT ЛИТВА		2417	8587.7	Страны дальнего зарубежья		24137	117615.3	LT ЛИТВА		357	2037.7
LU ЛЮКСЕМБУРГ		50	249.1	Страны СНГ		2034	7618.3	LU ЛЮКСЕМБУРГ		8	161.5
MO МАКАО		33	65.9					MY МАЛАЙЗИЯ		274	1709.8
MY МАЛАЙЗИЯ		45	164.1					MX МЕКСИКА		37	774.2
MD МОЛДОВА, РЕСПУБЛИКА		935	2686.0					MD МОЛДОВА, РЕСПУБЛИКА		175	3236.2
NL НИДЕРЛАНДЫ		1075	4706.5					NL НИДЕРЛАНДЫ		808	10478.6
								NZ НОВАЯ ЗЕЛАНДИЯ		14	351.8

Код и наименование страны контрагента	Ед. измерения	Импорт		Код и наименование страны контрагента	Ед. измерения	Импорт		Код и наименование страны контрагента	Ед. измерения	Импорт	
		количество	стоимость			количество	стоимость			количество	стоимость
NO	НОРВЕГИЯ	55	1348.2								
PK	ПАКИСТАН	140	588.8								
PL	ПОЛЬША	3258	24465.0								
PT	ПОРТУГАЛИЯ	20	394.4								
RO	РУМЫНИЯ	503	6723.4								
RS	СЕРБИЯ	111	411.7								
SG	СИНГАПУР	64	1403.1								
SK	СЛОВАКИЯ	238	3186.5								
SI	СЛОВЕНИЯ	31	525.1								
GB	СОЕДИНЕННОЕ КОРОЛЕВСТВО	1094	18646.0								
US	СОЕДИНЕННЫЕ ШТАТЫ	1042	32846.4								
EU	СТРАНЫ ЕС	3	222.6								
TH	ТАИЛАНД	186	2267.9								
TW	ТАЙВАНЬ (КИТАЙ)	1280	5928.0								
TR	ТУРЦИЯ	1378	8411.5								
UZ	УЗБЕКИСТАН	5	179.4								
UA	УКРАИНА	997	7135.6								
RH	ФИЛИППИНЫ	9	157.6								
FI	ФИНЛЯНДИЯ	631	14037.4								
FR	ФРАНЦИЯ	1853	26361.7								
HR	ХОРВАТИЯ	6	314.2								
CZ	ЧЕШСКАЯ РЕСПУБЛИКА	576	7973.8								
CH	ШВЕЙЦАРИЯ	215	4891.7								
SE	ШВЕЦИЯ	713	8828.2								
EE	ЭСТОНИЯ	62	522.5								
ZA	ЮЖНАЯ АФРИКА	6	197.6								
JP	ЯПОНИЯ	1280	46552.9								
000	прочие	47	401.5								
Всего		71142	600502.0								
	Страны дальнего зарубежья	69929	589810.0								
	Страны СНГ	1212	10692.0								
	<b>40.01</b>										
	КАУЧУК НАТУРАЛЬНЫЙ, БАЛАТА, ГУТТАПЕРЧА, ГВАЮЛА, ЧИКЛ И АНАЛОГИЧНЫЕ ПРИРОДНЫЕ СМОЛЫ, В ПЕРВИЧНЫХ ФОРМАХ ИЛИ В ВИДЕ ПЛАСТИН, ЛИСТОВ ИЛИ ПОЛОС, ИЛИ ЛЕНТ										
	T										
VN	ВЬЕТНАМ	10151	20349.7								
ID	ИНДИЯ	86	171.9								
ID	ИНДОНЕЗИЯ	3263	7000.9								
IT	ИТАЛИЯ	157	389.4								
CM	КАМЕРУН	209	309.9								
CN	КИТАЙ	115	174.9								
CI	КОТ Д'ИВУАР	1295	3020.2								
MY	МАЛАЙЗИЯ	9417	22019.6								
TH	ТАИЛАНД	3783	6903.0								
FR	ФРАНЦИЯ	0	84.7								
LK	ШРИ-ЛАНКА	33	71.6								
000	прочие	30	75.9								
Всего		28541	60571.7								
	Страны дальнего зарубежья	28541	60571.7								
	<b>40.02</b>										
	КАУЧУК СИНТЕТИЧЕСКИЙ И ФАКТИС, ПОЛУЧЕННЫЙ ИЗ МАСЕЛ, В ПЕРВИЧНЫХ ФОРМАХ ИЛИ В ВИДЕ ПЛАСТИН, ЛИСТОВ ИЛИ ПОЛОС, ИЛИ ЛЕНТ; СМЕСИ ЛЮБОГО ПРОДУКТА ТОВАРНОЙ ПОЗИЦИИ 4001 С ЛЮБЫМ ПРОДУКТОМ ДАННОЙ ТОВАРНОЙ ПОЗИЦИИ, В ПЕРВИЧНЫХ ФОРМАХ ИЛИ В ВИДЕ ПЛАСТИН, ЛИСТОВ ИЛИ ПОЛОС, ИЛИ ЛЕНТ										
	T										
AM	АРМЕНИЯ	400	1367.0								
BE	БЕЛЬГИЯ	2966	4132.4								
BR	БРАЗИЛИЯ	159	551.5								
DE	ГЕРМАНИЯ	11184	21336.1								
ES	ИСПАНИЯ	209	430.4								
IT	ИТАЛИЯ	1048	2830.5								
CA	КАНАДА	72	170.5								
CN	КИТАЙ	636	864.9								
KR	КОРЕЯ, РЕСПУБЛИКА	2351	5598.8								
NL	НИДЕРЛАНДЫ	3661	4417.4								
PL	ПОЛЬША	284	588.6								
SK	СЛОВАКИЯ	28	138.7								
GB	СОЕДИНЕННОЕ КОРОЛЕВСТВО	2777	8996.3								
US	СОЕДИНЕННЫЕ ШТАТЫ	1793	4358.2								
TW	ТАЙВАНЬ (КИТАЙ)	392	832.3								
TR	ТУРЦИЯ	1548	3742.8								
UA	УКРАИНА	81	178.5								
FI	ФИНЛЯНДИЯ	14862	15545.4								
FR	ФРАНЦИЯ	2077	4966.1								
CZ	ЧЕШСКАЯ РЕСПУБЛИКА	95	500.7								
JP	ЯПОНИЯ	519	1781.0								
000	прочие	141	260.5								
Всего		47284	83588.6								
	Страны дальнего зарубежья	46803	82043.1								
	Страны СНГ	481	1545.5								
	<b>40.03</b>										
	КАУЧУК РЕГЕНЕРИРОВАННЫЙ В ПЕРВИЧНЫХ ФОРМАХ ИЛИ В ВИДЕ ПЛАСТИН, ЛИСТОВ ИЛИ ПОЛОС, ИЛИ ЛЕНТ										
	T										
IN	ИНДИЯ	260	238.0								
UA	УКРАИНА	810	466.2								
000	прочие	44	41.2								
Всего		1114	745.4								
	Страны дальнего зарубежья	304	279.2								
	Страны СНГ	810	466.2								
	<b>40.04</b>										
	ОТХОДЫ, ОБРЕЗКИ И СКРАП РЕЗИНЫ (КРОМЕ ТВЕРДОЙ РЕЗИНЫ), ПОРОШКИ, ГРАНУЛЫ, ПОЛУЧЕННЫЕ ИЗ НИХ										
	T										
CH	ШВЕЙЦАРИЯ	40	97.6								
000	прочие	79	41.9								
Всего		119	139.5								
	Страны дальнего зарубежья	119	139.5								
	<b>40.05</b>										
	НЕВУЛКАНИЗОВАННАЯ РЕЗИНОВАЯ СМЕСЬ, В ПЕРВИЧНЫХ ФОРМАХ ИЛИ В ВИДЕ ПЛАСТИН, ЛИСТОВ ИЛИ ПОЛОС, ИЛИ ЛЕНТ										
	T										
AT	АВСТРИЯ	38	140.6								
BE	БЕЛЬГИЯ	831	1308.7								
BG	БОЛГАРИЯ	297	609.1								
BR	БРАЗИЛИЯ	4	59.4								
DE	ГЕРМАНИЯ	3062	10481.0								
IE	ИРЛАНДИЯ	467	2640.8								
ES	ИСПАНИЯ	109	376.1								
IT	ИТАЛИЯ	6553	14503.9								
KZ	КАЗАХСТАН	1	3.1								
CN	КИТАЙ	743	1162.8								
PL	ПОЛЬША	2171	5252.5								
RS	СЕРБИЯ	23	153.7								
SI	СЛОВЕНИЯ	1044	2336.9								
GB	СОЕДИНЕННОЕ КОРОЛЕВСТВО	72	409.8								
US	СОЕДИНЕННЫЕ ШТАТЫ	364	1231.4								
TR	ТУРЦИЯ	1919	4344.1								
UA	УКРАИНА	9	22.8								
FI	ФИНЛЯНДИЯ	194	617.8								
FR	ФРАНЦИЯ	6833	22793.9								
CZ	ЧЕШСКАЯ РЕСПУБЛИКА	401	2168.6								
CH	ШВЕЙЦАРИЯ	5	268.0								
SE	ШВЕЦИЯ	66	396.5								
EE	ЭСТОНИЯ	76	592.8								
JP	ЯПОНИЯ	73	453.6								
000	прочие	43	164.5								
Всего		25399	72492.3								
	Страны дальнего зарубежья	25390	72466.5								
	Страны СНГ	10	25.9								
	<b>40.06</b>										
	ПРОЧИЕ ФОРМЫ (НАПРИМЕР, ПРУТКИ, ТРУБЫ И ПРОФИЛИ ФАСОННЫЕ) И ИЗДЕЛИЯ (НАПРИМЕР, ДИСКИ И КОЛЬЦА) ИЗ НЕВУЛКАНИЗОВАННОЙ РЕЗИНЫ										
	T										
BE	БЕЛЬГИЯ	40	255.2								
DE	ГЕРМАНИЯ	98	1023.4								
KZ	КАЗАХСТАН	2	8.0								
NL	НИДЕРЛАНДЫ	8	216.2								
UA	УКРАИНА	0	0.2								
JP	ЯПОНИЯ	3	55.9								
000	прочие	102	336.7								
Всего		253	1895.7								
	Страны дальнего зарубежья	252	1887.4								
	Страны СНГ	2	8.2								
	<b>40.07</b>										
	ВУЛКАНИЗОВАННЫЕ РЕЗИНОВЫЕ НИТИ И КОРД										
	T										
MY	МАЛАЙЗИЯ	212	387.7								
TH	ТАИЛАНД	615	1136.4								
TR	ТУРЦИЯ	74	159.1								
000	прочие	24	71.4								
Всего		925	1754.6								
	Страны дальнего зарубежья	925	1754.6								
	<b>40.08</b>										
	ПЛАСТИНЫ, ЛИСТЫ, ПОЛОСЫ ИЛИ ЛЕНТЫ, ПРУТКИ И ПРОФИЛИ ФАСОННЫЕ ИЗ ВУЛКАНИЗОВАННОЙ РЕЗИНЫ, КРОМЕ ТВЕРДОЙ РЕЗИНЫ										
	T										
AT	АВСТРИЯ	95	189.7								
BE	БЕЛЬГИЯ	1511	4823.9								
BG	БОЛГАРИЯ	65	281.6								
DE	ГЕРМАНИЯ	7236	24992.2								
GR	ГРЕЦИЯ	49	134.5								
IN	ИНДИЯ	190	152.5								
ID	ИНДОНЕЗИЯ	206	551.2								
ES	ИСПАНИЯ	389	1480.3								
IT	ИТАЛИЯ	1256	4440.6								
KZ	КАЗАХСТАН	4	18.6								
CA	КАНАДА	164	428.9								
CN	КИТАЙ	1605	2374.7								
KR	КОРЕЯ, РЕСПУБЛИКА	76	502.8								
LT	ЛИТВА	82	67.6								
MY	МАЛАЙЗИЯ	55	89.3								
NL	НИДЕРЛАНДЫ	43	399.8								
NO	НОРВЕГИЯ	1	66.1								
PL	ПОЛЬША	2486	6206.1								



Код и наименование страны контрагента	Ед. измерения	Импорт		Код и наименование страны контрагента	Ед. измерения	Импорт		Код и наименование страны контрагента	Ед. измерения	Импорт	
		количество	стоимость			количество	стоимость			количество	стоимость
EU СТРАНЫ ЕС		2	205.8					TR ТУРЦИЯ		69	361.9
TH ТАИЛАНД		870	1924.8	<b>41.04</b>				000 прочие		15	66.0
TW ТАЙВАНЬ (КИТАЙ)		268	1354.1	ДУБЛЕНАЯ КОЖА ИЛИ КОЖЕВЕННЫЙ КРАСТ ИЗ				Всего		176	2095.3
TR ТУРЦИЯ		825	3827.8	ШКУР КРУПНОГО РОГАТОГО СКОТА (ВКЛЮЧАЯ				Страны дальнего зарубежья		176	2095.3
UZ УЗБЕКИСТАН		10	9.2	БУЙВОЛОВ) ИЛИ ЖИВОТНЫХ СЕМЕЙСТВА							
UA УКРАИНА		964	6400.0	ЛОШАДИНЫХ, БЕЗ ВОЛОСЯНОГО ПОКРОВА,				<b>41.13</b>			
FI ФИНЛЯНДИЯ		158	3700.5	ДВОЕНЫЕ ИЛИ НЕДВОЕНЫЕ, НО БЕЗ				КОЖА, ДОПОЛНИТЕЛЬНО ОБРАБОТАННАЯ			
FR ФРАНЦИЯ		715	9774.6	ДАЛЬНЕЙШЕЙ ОБРАБОТКИ				ПОСЛЕ ДУБЛЕНИЯ ИЛИ В ВИДЕ КОЖЕВЕННОГО			
HR ХОРВАТИЯ		6	92.1	ШТ				КРАСТА, ВКЛЮЧАЯ ВЫДЕЛАННУЮ ПОД			
CZ ЧЕШСКАЯ РЕСПУБЛИКА		745	6027.8	IN ИНДИЯ	124538	219.6		ПЕРГАМЕНТ, ИЗ ШКУР ПРОЧИХ ЖИВОТНЫХ, БЕЗ			
CN ШВЕЙЦАРИЯ		47	733.5	IT ИТАЛИЯ	28421	618.5		ШЕРСТНОГО ИЛИ ВОЛОСЯНОГО ПОКРОВА,			
SE ШВЕЦИЯ		556	9212.0	PK ПАКИСТАН	21768	65.4		ДВОЕНАЯ ИЛИ НЕДВОЕНАЯ, КРОМЕ КОЖИ			
LK ШРИ-ЛАНКА		16	453.9	PL ПОЛЬША	2194	64.9		ТОВАРНОЙ ПОЗИЦИИ 4114			
EE ЭСТОНИЯ		37	124.8	TR ТУРЦИЯ	4886	62.1		M2			
ZA ЮЖНАЯ АФРИКА		3	210.6	UZ УЗБЕКИСТАН	3896	59.3		IN ИНДИЯ	50826	416.6	
JP ЯПОНИЯ		1225	19248.7	UA УКРАИНА	1370	33.1		ES ИСПАНИЯ	4226	62.5	
000 прочие		47	319.7	EE ЭСТОНИЯ	6692	57.7		IT ИТАЛИЯ	110271	297.9	
Всего		25900	208920.8	000 прочие	6606	85.8		CN КИТАЙ	351926	515.2	
Страны дальнего зарубежья		24865	202007.7	Всего	200370	1266.4		KR КОРЕЯ, РЕСПУБЛИКА	164819	400.6	
Страны СНГ		1035	6913.2	Страны дальнего зарубежья	195104	1174.0		PL ПОЛЬША	159618	260.8	
				Страны СНГ	5266	92.4		TR ТУРЦИЯ	132512	366.8	
<b>40.17</b>				<b>41.05</b>				000 прочие		16997	46.7
РЕЗИНА ТВЕРДАЯ (НАПРИМЕР, ЭБОНИТ) ВО				ДУБЛЕНАЯ КОЖА ИЛИ КОЖЕВЕННЫЙ КРАСТ ИЗ				Всего		991196	2367.2
ВСЕХ ФОРМАХ, ВКЛЮЧАЯ ОТХОДЫ И СКРАП;				ШКУР ОВЕЦ ИЛИ ШКУРОК ЯГНЯТ, БЕЗ				Страны дальнего зарубежья		991196	2367.2
ИЗДЕЛИЯ ИЗ ТВЕРДОЙ РЕЗИНЫ				ШЕРСТНОГО ПОКРОВА, ДВОЕНЫЕ ИЛИ							
T				НЕДВОЕНЫЕ, НО БЕЗ ДАЛЬНЕЙШЕЙ				<b>41.14</b>			
AT АВСТРИЯ		1	54.5	ОБРАБОТКИ				ЗАМША (ВКЛЮЧАЯ КОМБИНИРОВАННУЮ			
DE ГЕРМАНИЯ		58	1172.7	T				ЗАМШУ); КОЖА ЛАКОВАЯ И КОЖА ЛАКОВАЯ			
IT ИТАЛИЯ		8	98.5	IN ИНДИЯ	821	2489.9		ЛАМИНИРОВАННАЯ; КОЖА			
CN КИТАЙ		179	456.4	CN КИТАЙ	503	1526.0		МЕТАЛЛИЗИРОВАННАЯ			
PL ПОЛЬША		2	115.3	000 прочие	6	31.1		T			
GB СОЕДИНЕННОЕ				Всего	1330	4047.0		IN ИНДИЯ	18	131.0	
КОРОЛЕВСТВО		1	73.3	Страны дальнего зарубежья	1330	4047.0		IT ИТАЛИЯ	32	375.7	
US СОЕДИНЕННЫЕ ШТАТЫ		13	429.7					TR ТУРЦИЯ	19	215.8	
UA УКРАИНА		1	17.7	<b>41.06</b>				000 прочие		5	42.0
SE ШВЕЦИЯ		2	94.6	ДУБЛЕНАЯ КОЖА ИЛИ КОЖЕВЕННЫЙ КРАСТ ИЗ				Всего		73	764.5
JP ЯПОНИЯ		3	108.6	ШКУР ПРОЧИХ ЖИВОТНЫХ, БЕЗ ШЕРСТНОГО				Страны дальнего зарубежья		73	764.5
000 прочие		15	197.2	ИЛИ ВОЛОСЯНОГО ПОКРОВА, ДВОЕНЫЕ ИЛИ							
Всего		283	2818.6	НЕДВОЕНЫЕ, НО БЕЗ ДАЛЬНЕЙШЕЙ				<b>41.15</b>			
Страны дальнего зарубежья		282	2800.9	ОБРАБОТКИ				КОЖА КОМПОЗИЦИОННАЯ НА ОСНОВЕ			
Страны СНГ		1	17.7	T				НАТУРАЛЬНОЙ КОЖИ ИЛИ КОЖЕВЕННЫХ			
<b>41.01</b>				000 прочие	4	21.2		ВОЛОКОН В ПЛАСТИНАХ, ЛИСТАХ ИЛИ			
НЕОБРАБОТАННЫЕ ШКУРЫ КРУПНОГО				Всего	4	21.2		ПОЛОСАХ, ИЛИ ЛЕНТАХ, В РУЛОНАХ ИЛИ НЕ В			
РОГАТОГО СКОТА (ВКЛЮЧАЯ БУЙВОЛОВ) ИЛИ				Страны дальнего зарубежья	4	21.2		РУЛОНАХ; ОБРЕЗЬ И ПРОЧИЕ ОТХОДЫ			
ЖИВОТНЫХ СЕМЕЙСТВА ЛОШАДИНЫХ								НАТУРАЛЬНОЙ ИЛИ КОМПОЗИЦИОННОЙ КОЖИ,			
(ПАРНЫЕ ИЛИ СОЛЕННЫЕ, СУШЕНЫЕ, ЗОЛЕННЫЕ,				<b>41.07</b>				НЕПРИГОДНЫЕ ДЛЯ ПРОИЗВОДСТВА ИЗДЕЛИЙ			
ПИКЕЛЕВАННЫЕ ИЛИ КОНСЕРВИРОВАННЫЕ				КОЖА, ДОПОЛНИТЕЛЬНО ОБРАБОТАННАЯ				ИЗ КОЖИ; КОЖЕВЕННЫЕ ПЫЛЬ, ПОРОШОК И			
ДРУГИМ СПОСОБОМ, НО НЕ ДУБЛЕННЫЕ, НЕ				ПОСЛЕ ДУБЛЕНИЯ ИЛИ В ВИДЕ КОЖЕВЕННОГО				МУКА			
ВЫДЕЛАННЫЕ ПОД ПЕРГАМЕНТ ИЛИ НЕ				КРАСТА, ВКЛЮЧАЯ ВЫДЕЛАННУЮ ПОД				T			
ПОДВЕРГНУТЫЕ ДАЛЬНЕЙШЕЙ ОБРАБОТКЕ), С				ПЕРГАМЕНТ, ИЗ ШКУР КРУПНОГО РОГАТОГО				DE ГЕРМАНИЯ	373	683.1	
ВОЛОСЯНЫМ ПОКРОВОМ ИЛИ БЕЗ				СКОТА (ВКЛЮЧАЯ БУЙВОЛОВ) ИЛИ ЖИВОТНЫХ				IN ИНДИЯ	15	67.5	
ВОЛОСЯНОГО ПОКРОВА, ДВОЕНЫЕ ИЛИ				СЕМЕЙСТВА ЛОШАДИНЫХ, БЕЗ ВОЛОСЯНОГО				IT ИТАЛИЯ	37	280.8	
НЕДВОЕНЫЕ				ПОКРОВА, ДВОЕНАЯ ИЛИ НЕДВОЕНАЯ, КРОМЕ				TR ТУРЦИЯ	79	177.6	
T				КОЖИ ТОВАРНОЙ ПОЗИЦИИ 4114				UA УКРАИНА	35	33.4	
IT ИТАЛИЯ		330	250.8	T				000 прочие	14	73.1	
KZ КАЗАХСТАН		14	2.0	AR АРГЕНТИНА	80	200.1		Всего		553	1315.5
SK СЛОВАКИЯ		986	669.1	BE БЕЛЬГИЯ	66	244.1		Страны дальнего зарубежья		518	1282.1
Всего		1330	921.8	BR БРАЗИЛИЯ	43	349.9		Страны СНГ		35	33.4
Страны дальнего зарубежья		1316	919.9	DE ГЕРМАНИЯ	56	263.2					
Страны СНГ		14	2.0	IN ИНДИЯ	511	459.0		<b>42.01</b>			
<b>41.02</b>				ES ИСПАНИЯ	15	74.5		ИЗДЕЛИЯ ШОРНО-СЕДЕЛЬНЫЕ И УПРЯЖЬ ДЛЯ			
НЕОБРАБОТАННЫЕ ШКУРЫ ОВЕЦ ИЛИ ШКУРКИ				IT ИТАЛИЯ	927	7726.6		ЛЮБЫХ ЖИВОТНЫХ (ВКЛЮЧАЯ ПОСТРОМКИ,			
ЯГНЯТ (ПАРНЫЕ ИЛИ СОЛЕННЫЕ, СУШЕНЫЕ,				CN КИТАЙ	92	345.2		ПОВОДЬЯ, НАКОЛЕННИКИ, ПОПОНЫ И			
ЗОЛЕННЫЕ, ПИКЕЛЕВАННЫЕ ИЛИ				CO КОЛУМБИЯ	102	1228.0		АНАЛОГ.ИЗД.), ИЗГОТОВЛЕННЫЕ ИЗ ЛЮБОГО			
КОНСЕРВИРОВАННЫЕ ДРУГИМ СПОСОБОМ, НО				KR КОРЕЯ, РЕСПУБЛИКА	218	4197.8		МАТЕРИАЛА			
НЕ ДУБЛЕННЫЕ, НЕ ВЫДЕЛАННЫЕ ПОД				LV ЛАТВИЯ	4	56.3		T			
ПЕРГАМЕНТ ИЛИ НЕ ПОДВЕРГНУТЫЕ				NL НИДЕРЛАНДЫ	33	222.6		DE ГЕРМАНИЯ	93	1459.5	
ДАЛЬНЕЙШЕЙ ОБРАБОТКЕ), С ШЕРСТНЫМ				PK ПАКИСТАН	77	66.8		IN ИНДИЯ	14	114.8	
ПОКРОВОМ ИЛИ БЕЗ ШЕРСТНОГО ПОКРОВА,				PL ПОЛЬША	4	50.4		IT ИТАЛИЯ	8	314.2	
ДВОЕНЫЕ ИЛИ НЕДВОЕНЫЕ, КРОМЕ				US СОЕДИНЕННЫЕ ШТАТЫ	1	127.8		CN КИТАЙ	239	1843.4	
ИСКЛЮЧЕННЫХ ПРИМЕЧАНИЕМ 1В К ДАННОЙ				TR ТУРЦИЯ	195	750.0		PL ПОЛЬША	3	91.4	
ГРУППЕ				UA УКРАИНА	10	170.6		TW ТАЙВАНЬ (КИТАЙ)	6	67.4	
ШТ				EE ЭСТОНИЯ	68	283.6		UA УКРАИНА	14	424.4	
AU АВСТРАЛИЯ	1786614	5446.1		000 прочие	27	182.7		FI ФИНЛЯНДИЯ	9	93.9	
US СОЕДИНЕННЫЕ ШТАТЫ	84090	252.0		Всего	2529	16999.3		CZ ЧЕШСКАЯ РЕСПУБЛИКА	5	62.7	
UY УРУГВАЙ	19440	82.3		Страны дальнего зарубежья	2519	16828.7		000 прочие	10	278.0	
000 прочие	13470	38.2		Страны СНГ	10	170.6		Всего		400	4749.7
Всего	1903614	5818.6		<b>41.12</b>				Страны дальнего зарубежья		386	4325.3
Страны дальнего зарубежья	1903614	5818.6		КОЖА, ДОПОЛНИТЕЛЬНО ОБРАБОТАННАЯ				Страны СНГ		14	424.4
				ПОСЛЕ ДУБЛЕНИЯ ИЛИ В ВИДЕ КОЖЕВЕННОГО							
				КРАСТА, ВКЛЮЧАЯ ВЫДЕЛАННУЮ ПОД							
				ПЕРГАМЕНТ, ИЗ ШКУР ОВЕЦ ИЛИ ЯГНЯТ, БЕЗ							
				ШЕРСТЯНОГО ПОКРОВА, ДВОЕНАЯ ИЛИ							
				НЕДВОЕНАЯ, КРОМЕ ...							
				T							
				IN ИНДИЯ	2	60.8					
				IT ИТАЛИЯ	74	768.0					
				KR КОРЕЯ, РЕСПУБЛИКА	16	838.6					





Код и наименование страны контрагента	Ед. измерения	Импорт		Код и наименование страны контрагента	Ед. измерения	Импорт		Код и наименование страны контрагента	Ед. измерения	Импорт	
		количество	стоимость			количество	стоимость			количество	стоимость
<b>44.02</b>				SG	СИНГАПУР	12	84.0	SI	СЛОВЕНИЯ	31	91.1
УГОЛЬ ДРЕВЕСНЫЙ (включая уголь, полученный из скорлупы или орехов), агломерированный или неагломерированный				US	СОЕДИНЕННЫЕ ШТАТЫ	1659	1936.0	GB	СОЕДИНЕННОЕ КОРОЛЕВСТВО	6	53.6
				TJ	ТАДЖИКИСТАН	17	10.9	US	СОЕДИНЕННЫЕ ШТАТЫ	358	899.3
				UZ	УЗБЕКИСТАН	22	8.2	TW	ТАЙВАНЬ (КИТАЙ)	26	53.0
				UA	УКРАИНА	4475	2148.3	UZ	УЗБЕКИСТАН	6	12.7
				FI	ФИНЛЯНДИЯ	2684	2169.9	UA	УКРАИНА	287	355.2
				CH	ШВЕЙЦАРИЯ	170	156.4	FI	ФИНЛЯНДИЯ	2755	2958.7
				000	прочие	247	406.9	FR	ФРАНЦИЯ	20	59.2
ВЕ БЕЛЬГИЯ	44	169.7		Всего	12396	10440.0	CZ	ЧЕШСКАЯ РЕСПУБЛИКА	180	369.6	
KZ КАЗАХСТАН	2	2.5		Страны дальнего зарубежья	7705	8222.2	CH	ШВЕЙЦАРИЯ	43	156.2	
CN КИТАЙ	244	249.8		Страны СНГ	4690	2217.8	EE	ЭСТОНИЯ	106	177.7	
NL НИДЕРЛАНДЫ	25	135.8					000	прочие	120	214.8	
PL ПОЛЬША	177	270.1		<b>44.08</b>			Всего	17826	23001.8		
SY СИРИЙСКАЯ АРАБСКАЯ РЕСПУБЛИКА	519	579.2		ЛИСТЫ ДЛЯ ОБЛОЧКИ (включая полученные разделением слоистой древесины), для клееной фанеры или для аналогичной слоистой древесины и прочие лесоматериалы, распиленные вдоль, разделенные на слои или лущеные, строганные или нестроганные, шлифованные или нешлифованные, имеющие или не имеющие торцевые соединения, толщиной не более 6 мм			Страны дальнего зарубежья	17517	22629.2		
000 прочие	162	219.3					Страны СНГ	309	372.6		
Всего	1173	1626.4									
Страны дальнего зарубежья	1171	1624.0									
Страны СНГ	2	2.5									
<b>44.03</b>								<b>44.10</b>			
ЛЕСОМАТЕРИАЛЫ НЕОБРАБОТАННЫЕ, С удаленной или не удаленной корой или заболонью или грубо брусованные или небрусованные								ПЛИТЫ ДРЕВЕСНОСТРУЖЕЧНЫЕ, ПЛИТЫ С ориентированной стружкой (OSB) и аналогичные плиты (например, вафельные плиты) из древесины или других одревесневших материалов, пропитанные или не пропитанные смолами или другими органическими связующими веществами			
	M3			HU	ВЕНГРИЯ	17	133.2		M3		
LT ЛИТВА	1503	112.4		GH	ГАНА	706	2721.7	AT	АВСТРИЯ	7580	3986.5
000 прочие	51	20.7		DE	ГЕРМАНИЯ	591	2696.2	BE	БЕЛЬГИЯ	5774	1701.8
Всего	1554	133.1		DK	ДАНИЯ	44	94.0	DE	ГЕРМАНИЯ	39654	14436.0
Страны дальнего зарубежья	1554	133.1		ES	ИСПАНИЯ	310	1442.4	IE	ИРЛАНДИЯ	241	77.2
				IT	ИТАЛИЯ	1197	7392.9	ES	ИСПАНИЯ	1549	570.3
				SM	КАМЕРУН	20	127.6	IT	ИТАЛИЯ	18948	9845.8
				CN	КИТАЙ	2623	13506.9	CA	КАНАДА	32309	8812.2
				CD	КОНГО, ДЕМОКРАТИЧЕСКАЯ РЕСПУБЛИКА	63	159.9	CN	КИТАЙ	47497	7217.0
				LV	ЛАТВИЯ	19	56.8	LV	ЛАТВИЯ	102228	26812.9
				NL	НИДЕРЛАНДЫ	76	174.2	LT	ЛИТВА	654	213.2
				RO	РУМУНИЯ	226	812.6	NL	НИДЕРЛАНДЫ	29	66.7
				SK	СЛОВАКИЯ	93	555.6	PL	ПОЛЬША	92462	26470.4
				SI	СЛОВЕНИЯ	59	60.9	RO	РУМУНИЯ	4399	1145.0
				US	СОЕДИНЕННЫЕ ШТАТЫ	187	1402.6	GB	СОЕДИНЕННОЕ КОРОЛЕВСТВО	336	174.1
				UA	УКРАИНА	621	1667.5	US	СОЕДИНЕННЫЕ ШТАТЫ	5422	1788.6
				FI	ФИНЛЯНДИЯ	4763	4458.4	TR	ТУРЦИЯ	376	365.0
				CZ	ЧЕШСКАЯ РЕСПУБЛИКА	59	302.9	UA	УКРАИНА	6051	1667.5
				CH	ШВЕЙЦАРИЯ	7	85.6	FI	ФИНЛЯНДИЯ	9562	2385.9
				SE	ШВЕЦИЯ	74	167.6	CZ	ЧЕШСКАЯ РЕСПУБЛИКА	24480	6775.2
				EE	ЭСТОНИЯ	62	401.0	EE	ЭСТОНИЯ	1165	306.6
				ZA	ЮЖНАЯ АФРИКА	19	65.3	000	прочие	406	206.2
				000 прочие	29	153.3	Всего	401122	115024.1		
				Всего	11866	38639.0	Страны дальнего зарубежья	395070	113356.6		
				Страны дальнего зарубежья	11244	36971.5	Страны СНГ	6051	1667.5		
				Страны СНГ	621	1667.5					
<b>44.04</b>								<b>44.11</b>			
ДРЕВЕСИНА БОНДАРНАЯ; БРЕВНА РАСКОЛОТЫЕ; СВАИ, КОЛЬЯ И СТОЛБЫ ИЗ ДЕРЕВА, ЗАОСТРЕННЫЕ, НО НЕ РАСПИЛЕННЫЕ ВДОЛЬ; ЛЕСОМАТЕРИАЛЫ, ГРУБО ОБТЕСАННЫЕ, НО НЕ ОБТОЧЕННЫЕ, НЕ ИЗОГНУТЫЕ ИЛИ НЕ ОБРАБОТАННЫЕ ДРУГИМ СПОСОБОМ, ИСПОЛЗУЕМЫЕ ДЛЯ ПРОИЗВОДСТВА ТРОСТЕЙ, ЗОНТОВ, РУЧЕК ДЛЯ ИНСТРУМЕНТОВ ИЛИ АНАЛОГИЧНЫХ ИЗДЕЛИЙ; ДРЕВЕСИНА ЛУЩЕНАЯ И АНАЛОГИЧНАЯ				<b>44.09</b>				ПЛИТЫ ДРЕВЕСНОВОЛОКНИСТЫЕ ИЗ древесины или других одревесневших материалов с добавлением или без добавления смол или других органических веществ			
	T				ПИЛОМАТЕРИАЛЫ (включая планки и фриз для паркетного покрытия пола, несобранные) в виде профилированного погонажа (с гребнями, пазами, шпунтованные, со стесанными краями, с соединением в виде полукруглой калевки, фасонные, закругленные или аналогичные) по любой из кромок, торцов или плоскостей, строганные или нестроганные, шлифованные или нешлифованные, имеющие или не имеющие торцевые соединения				M2		
				AT	АВСТРИЯ	348	465.6	AT	АВСТРИЯ	1017062	5744.2
				AR	АРГЕНТИНА	60	121.0	VN	БАХРЕЙН	1603	160.7
				BG	БОЛГАРИЯ	20	54.6	BE	БЕЛЬГИЯ	4281252	20316.2
				BR	БРАЗИЛИЯ	395	721.2	BR	БРАЗИЛИЯ	738023	1942.5
				GH	ГАНА	203	180.7	DE	ГЕРМАНИЯ	13475546	80059.8
				DE	ГЕРМАНИЯ	1236	1742.3	IE	ИРЛАНДИЯ	647234	1201.9
				GE	ГРУЗИЯ	16	4.8	ES	ИСПАНИЯ	126304	1474.5
				DK	ДАНИЯ	177	376.5	IT	ИТАЛИЯ	184855	2706.6
				ID	ИНДОНЕЗИЯ	1218	1518.9	KZ	КАЗАХСТАН	45	1.1
				ES	ИСПАНИЯ	67	445.3	CA	КАНАДА	24235	158.4
				IT	ИТАЛИЯ	680	1793.2	CN	КИТАЙ	14495150	48776.7
				SA	КАНАДА	199	322.4	KR	КОРЕЯ, РЕСПУБЛИКА	169470	443.5
				CN	КИТАЙ	8427	8274.5	LV	ЛАТВИЯ	326586	476.2
				CD	КОНГО, ДЕМОКРАТИЧЕСКАЯ РЕСПУБЛИКА	43	79.0	LT	ЛИТВА	102897	210.0
				LA	ЛАОС	67	134.9	NL	НИДЕРЛАНДЫ	22592	485.1
				LT	ЛИТВА	29	111.5	NO	НОРВЕГИЯ	195196	1804.3
				MY	МАЛАЙЗИЯ	123	224.9	PL	ПОЛЬША	3574924	14214.5
				MM	МЬЯНМА	29	53.7	PT	ПОРТУГАЛИЯ	32433	1019.5
				NL	НИДЕРЛАНДЫ	291	426.2	RO	РУМУНИЯ	199492	410.2
				PE	ПЕРУ	37	54.2	GB	СОЕДИНЕННОЕ КОРОЛЕВСТВО	18380	94.0
				PL	ПОЛЬША	33	87.2	US	СОЕДИНЕННЫЕ ШТАТЫ	416281	1717.3
				PT	ПОРТУГАЛИЯ	183	340.0	TH	ТАИЛАНД	700859	1247.5
				RS	СЕРБИЯ	8	68.2	TR	ТУРЦИЯ	472140	6102.2
								UA	УКРАИНА	492571	1061.9
AZ	АЗЕРБАЙДЖАН	157	41.0					FR	ФРАНЦИЯ	786152	4030.2
BR	БРАЗИЛИЯ	143	190.5					CL	ЧИЛИ	16066	58.4
GH	ГАНА	254	362.7					CH	ШВЕЙЦАРИЯ	114288	592.5
DE	ГЕРМАНИЯ	466	666.8					SE	ШВЕЦИЯ	269348	2022.3
ID	ИНДОНЕЗИЯ	76	107.8					EE	ЭСТОНИЯ	186117	469.5
ES	ИСПАНИЯ	133	289.6								
IT	ИТАЛИЯ	45	128.6								
SM	КАМЕРУН	220	190.5								
CA	КАНАДА	318	339.4								
CN	КИТАЙ	205	332.0								
CG	КОНГО	96	115.1								
CD	КОНГО, ДЕМОКРАТИЧЕСКАЯ РЕСПУБЛИКА	27	58.5								
LT	ЛИТВА	189	60.1								
MY	МАЛАЙЗИЯ	517	469.7								
MD	МОЛДОВА, РЕСПУБЛИКА	20	9.5								
NG	НИГЕРИЯ	136	54.6								
NL	НИДЕРЛАНДЫ	107	103.1								

Продолжение табл. 15

Код и наименование страны контрагента	Ед. измерения	Импорт		Код и наименование страны контрагента	Ед. измерения	Импорт		Код и наименование страны контрагента	Ед. измерения	Импорт		
		количество	стоимость			количество	стоимость			количество	стоимость	
000 прочие		47766	153.2	000 прочие		586	322.7	Всего		48713	177774.4	
Всего		43134867	199154.9	Всего		3489	2809.3	Страны дальнего зарубежья		39709	153749.4	
Страны дальнего зарубежья		42642252	198091.9	Страны дальнего зарубежья		3077	2564.1	Страны СНГ		9004	24024.9	
Страны СНГ		492615	1063.0	Страны СНГ		412	245.2					
<b>44.12</b> ФАНЕРА КЛЕЕНАЯ, ПАНЕЛИ ФАНЕРОВАННЫЕ И АНАЛОГИЧНЫЕ МАТЕРИАЛЫ ИЗ СЛОИСТОЙ ДРЕВЕСИНЫ	М3			<b>44.16</b> БОЧКИ, БОЧОНКИ, ЧАНЫ, КАДКИ И ПРОЧИЕ БОНДАРНЫЕ ИЗДЕЛИЯ И ИХ ЧАСТИ, ИЗ ДРЕВЕСИНЫ, ВКЛЮЧАЯ КЛЕПКУ	Т			<b>44.19</b> ПРИНАДЛЕЖНОСТИ СТОЛОВЫЕ И КУХОННЫЕ, ДЕРЕВЯННЫЕ				
AT АВСТРИЯ		3414	2081.8	AM АРМЕНИЯ		1	3.6	BG БОЛГАРИЯ		16	72.0	
BE БЕЛЬГИЯ		128	102.6	MD МОЛДОВА, РЕСПУБЛИКА		0	1.1	BR БРАЗИЛИЯ		43	78.6	
DE ГЕРМАНИЯ		714	1349.9	UA УКРАИНА		22	81.4	VN ВЬЕТНАМ		29	107.0	
ES ИСПАНИЯ		72	162.5	FI ФИНЛЯНДИЯ		37	92.1	DE ГЕРМАНИЯ		315	640.9	
IT ИТАЛИЯ		2239	1075.2	FR ФРАНЦИЯ		11	165.1	IT ИТАЛИЯ		39	142.2	
CN КИТАЙ		13570	4210.7	000 прочие		8	26.3	CN КИТАЙ		4437	7831.1	
KR КОРЕЯ, РЕСПУБЛИКА		141	129.0	Всего		79	369.8	PL ПОЛЬША		172	431.3	
CI КОТ Д'ИВУАР		97	75.3	Страны дальнего зарубежья		55	283.6	RO РУМЫНИЯ		52	132.7	
LT ЛИТВА		189	125.1	Страны СНГ		23	86.2	GB СОЕДИНЕННОЕ КОРОЛЕВСТВО		42	106.1	
NL НИДЕРЛАНДЫ		270	271.5					TH ТАИЛАНД		484	914.2	
PL ПОЛЬША		99	201.7	<b>44.17</b> ИНСТРУМЕНТЫ, КОРПУСА И РУЧКИ ДЛЯ ИНСТРУМЕНТОВ, ИЗ ДРЕВЕСИНЫ, ДЕРЕВЯННЫЕ ЧАСТИ И РУЧКИ МЕТЕЛ ИЛИ ЩЕТОК; ДЕРЕВЯННЫЕ САПОЖНЫЕ КОЛОДКИ И РАСТЯЖКИ ДЛЯ ОБУВИ	Т			UA УКРАИНА		336	315.3	
US СОЕДИНЕННЫЕ ШТАТЫ		64	52.7	BR БРАЗИЛИЯ		30	74.8	CZ ЧЕШСКАЯ РЕСПУБЛИКА		76	102.3	
UA УКРАИНА		45	33.8	DE ГЕРМАНИЯ		23	139.8	SE ШВЕЦИЯ		7	102.4	
FI ФИНЛЯНДИЯ		559	578.8	PL ПОЛЬША		99	201.7	000 прочие		89	325.8	
000 прочие		449	221.4	UA УКРАИНА		59	45.9	Всего		6138	11301.9	
Всего		22049	10672.0	000 прочие		73	170.3	Страны дальнего зарубежья		5802	10986.6	
Страны дальнего зарубежья		22004	10638.2	Всего		284	632.4	Страны СНГ		336	315.3	
Страны СНГ		45	33.8	Страны дальнего зарубежья		225	586.5					
				Страны СНГ		59	45.9	<b>44.20</b> ИЗДЕЛИЯ ДЕРЕВЯННЫЕ МОЗАИЧНЫЕ И ИНКРУСТИРОВАННЫЕ; ШКАТУЛКИ И КОРОБКИ ДЛЯ ЮВЕЛИРНЫХ ИЛИ НОЖЕВЫХ И АНАЛОГИЧНЫХ ИЗДЕЛИЙ, ДЕРЕВЯННЫЕ; СТАТУЭТКИ И ПРОЧИЕ ДЕКОРАТИВНЫЕ ИЗДЕЛИЯ, ДЕРЕВЯННЫЕ; ДЕРЕВЯННЫЕ ПРЕДМЕТЫ МЕБЕЛИ, НЕ УКАЗАННЫЕ В ГРУППЕ 94				
<b>44.13</b> ДРЕВЕСИНА ПРЕССОВАННАЯ В ВИДЕ ПЛИТ, БЛОКОВ, БРУСЬЕВ ИЛИ ПРОФИЛИРОВАННЫХ (ИЗДЕЛИЙ) ФОРМ	М3			Всего		284	632.4					
DE ГЕРМАНИЯ		86	120.9	Страны дальнего зарубежья		225	586.5					
IT ИТАЛИЯ		41	94.6	Страны СНГ		59	45.9					
PL ПОЛЬША		442	121.3									
UA УКРАИНА		2	63.3	<b>44.18</b> ИЗДЕЛИЯ СТОЛЯРНЫЕ И ПЛОТНИЦКИЕ, ДЕРЕВЯННЫЕ, СТРОИТЕЛЬНЫЕ, ВКЛЮЧАЯ ЯЧЕЙСТЫЕ ДЕРЕВЯННЫЕ ПАНЕЛИ, ПАНЕЛИ НАПОЛЬНЫЕ СОБРАННЫЕ, ГОНТ И ДРАНКУ КРОВЕЛЬНЫЕ	Т							
000 прочие		100	62.6	AT АВСТРИЯ		1418	6712.9	AT АВСТРИЯ		3	51.6	
Всего		671	462.6	AZ АЗЕРБАЙДЖАН		7	23.6	AM АРМЕНИЯ		0	0.5	
Страны дальнего зарубежья		669	399.4	AM АРМЕНИЯ		27	95.2	VN ВЬЕТНАМ		30	141.0	
Страны СНГ		2	63.3	BE БЕЛЬГИЯ		61	323.8	DE ГЕРМАНИЯ		34	113.3	
				BG БОЛГАРИЯ		63	126.5	IN ИНДИЯ		54	161.9	
				BR БРАЗИЛИЯ		39	66.3	ID ИНДОНЕЗИЯ		204	481.7	
				BU ВЕНГРИЯ		1731	6063.7	ES ИСПАНИЯ		34	122.9	
				DE ГЕРМАНИЯ		3255	19277.9	IT ИТАЛИЯ		754	2084.5	
				DK ДАНИЯ		1150	4283.2	KG КИРГИЗИЯ		6	77.7	
				ID ИНДОНЕЗИЯ		193	532.6	CN КИТАЙ		2422	5778.3	
				IE ИРЛАНДИЯ		3	69.3	LT ЛИТВА		175	304.0	
				ES ИСПАНИЯ		332	1751.7	NL НИДЕРЛАНДЫ		48	102.3	
				IT ИТАЛИЯ		6448	26940.4	PL ПОЛЬША		67	386.3	
				KZ КАЗАХСТАН		31	83.6	US СОЕДИНЕННЫЕ ШТАТЫ		10	56.5	
				CA КАНАДА		54	259.9	TH ТАИЛАНД		67	245.4	
				CN КИТАЙ		4193	6494.1	TW ТАЙВАНЬ (КИТАЙ)		23	82.1	
				KR КОРЕЯ, РЕСПУБЛИКА		25	139.8	UA УКРАИНА		24	30.3	
				LV ЛАТВИЯ		125	420.2	PH ФИЛИППИНЫ		56	116.0	
				LT ЛИТВА		1211	3640.4	FR ФРАНЦИЯ		8	89.3	
				MY МАЛАЙЗИЯ		241	467.8	CN ШВЕЙЦАРИЯ		8	101.3	
				MD МОЛДОВА, РЕСПУБЛИКА		3	13.9	SE ШВЕЦИЯ		23	87.3	
				NL НИДЕРЛАНДЫ		237	1698.4	000 прочие		65	344.4	
				NO НОРВЕГИЯ		51	112.4	Всего		4116	10958.7	
				PL ПОЛЬША		1721	4818.4	Страны дальнего зарубежья		4085	10850.1	
				PT ПОРТУГАЛИЯ		49	634.1	Страны СНГ		31	108.6	
				RS СЕРБИЯ		7080	31341.3					
				SU СИРИЙСКАЯ АРАБСКАЯ РЕСПУБЛИКА		19	167.7	<b>44.21</b> ИЗДЕЛИЯ ДЕРЕВЯННЫЕ ПРОЧИЕ				
				SK СЛОВАКИЯ		103	199.5	AT АВСТРИЯ		19	85.7	
				SI СЛОВЕНИЯ		280	1904.4	BE БЕЛЬГИЯ		12	66.6	
				GB СОЕДИНЕННОЕ КОРОЛЕВСТВО		46	235.1	VN ВЬЕТНАМ		60	142.3	
				US СОЕДИНЕННЫЕ ШТАТЫ		44	209.0	DE ГЕРМАНИЯ		648	3641.4	
				TH ТАИЛАНД		72	200.6	GE ГРУЗИЯ		0	0.0	
				TW ТАЙВАНЬ (КИТАЙ)		25	53.4	DK ДАНИЯ		30	116.7	
				TR ТУРЦИЯ		1286	6100.3	IN ИНДИЯ		73	187.5	
				UZ УЗБЕКИСТАН		8	9.2	ID ИНДОНЕЗИЯ		41	113.8	
				UA УКРАИНА		8928	23799.4	ES ИСПАНИЯ		222	2288.5	
				FI ФИНЛЯНДИЯ		6211	23176.1	IT ИТАЛИЯ		1137	5606.7	
				FR ФРАНЦИЯ		118	445.4	KZ КАЗАХСТАН		11	14.2	
				CZ ЧЕШСКАЯ РЕСПУБЛИКА		1212	2289.8	CN КИТАЙ		7111	16804.7	
				CN ШВЕЙЦАРИЯ		28	134.8	KR КОРЕЯ, РЕСПУБЛИКА		15	60.4	
				SE ШВЕЦИЯ		374	1358.6	LV ЛАТВИЯ		10	51.2	
				EE ЭСТОНИЯ		163	881.7	LT ЛИТВА		48	64.9	
				000 прочие		49	217.8	MD МОЛДОВА, РЕСПУБЛИКА		0	0.2	
								NL НИДЕРЛАНДЫ		50	191.7	
								PK ПАКИСТАН		35	191.5	
								PL ПОЛЬША		853	2715.8	
								SK СЛОВАКИЯ		19	61.4	
								SI СЛОВЕНИЯ		19	178.3	
								GB СОЕДИНЕННОЕ КОРОЛЕВСТВО		75	266.8	
								US СОЕДИНЕННЫЕ ШТАТЫ		63	486.9	

Код и наименование страны контрагента	Ед. измерения	Импорт		Код и наименование страны контрагента	Ед. измерения	Импорт		Код и наименование страны контрагента	Ед. измерения	Импорт		
		количество	стоимость			количество	стоимость			количество	стоимость	
TH ТАИЛАНД		10	172.2	<b>46.02</b> КОРЗИНОЧНЫЕ, ПЛЕТЕННЫЕ И ДРУГИЕ ИЗДЕЛИЯ, ИЗГОТОВЛЕННЫЕ НЕПОСРЕДСТВЕННО ПО ФОРМЕ ИЗ МАТЕРИАЛОВ ДЛЯ ПЛЕТЕНИЯ ИЛИ ИЗ ТОВАРОВ ТОВАРНОЙ ПОЗИЦИИ 4601; ИЗДЕЛИЯ ИЗ ЛЮФЫ				<b>47.07</b> РЕГЕНЕРИРУЕМЫЕ БУМАГА ИЛИ КАРТОН (МАКУЛАТУРА И ОТХОДЫ)				
TW ТАЙВАНЬ (КИТАЙ)		48	217.4									
TR ТУРЦИЯ		185	647.1									
UZ УЗБЕКИСТАН		0	0.1									
UA УКРАИНА		1222	2810.4									
FI ФИНЛЯНДИЯ		17	59.9									
FR ФРАНЦИЯ		178	1215.7									
CZ ЧЕШСКАЯ РЕСПУБЛИКА		29	184.4									
CH ШВЕЙЦАРИЯ		8	121.5									
SE ШВЕЦИЯ		72	311.8									
JP ЯПОНИЯ		5	113.3									
000 прочие		76	332.7									
Всего		12404	39523.7									
Страны дальнего зарубежья		11171	36698.8									
Страны СНГ		1233	2824.9									
<b>45.01</b> ПРОБКА НАТУРАЛЬНАЯ, НЕОБРАБОТАННАЯ ИЛИ ПРОШЕДШАЯ ПЕРВИЧНУЮ ОБРАБОТКУ; ОТХОДЫ ПРОБКИ; ИЗМЕЛЬЧЕННАЯ, ГРАНУЛИРОВАННАЯ ИЛИ МОЛОТАЯ ПРОБКА												
PT ПОРТУГАЛИЯ		35	98.1									
000 прочие		4	26.9									
Всего		39	125.0									
Страны дальнего зарубежья		39	125.0									
<b>45.02</b> ПРОБКА НАТУРАЛЬНАЯ, С УДАЛЕННЫМ НАРУЖНЫМ СЛОЕМ ИЛИ НАЧЕРНО ОБРЕЗАННАЯ, ИЛИ В ВИДЕ ПРЯМОУГОЛЬНЫХ ИЛИ КВАДРАТНЫХ БЛОКОВ, ПЛИТ, ЛИСТОВ ИЛИ ПОЛОС (ВКЛ. ЗАГОТОВКИ ДЛЯ ИЗГОТОВЛ. ПРОБОК С НЕЗАКРУГЛ. КРОМКАМИ)												
000 прочие		20	43.7									
Всего		20	43.7									
Страны дальнего зарубежья		20	43.7									
<b>45.03</b> ИЗДЕЛИЯ ИЗ НАТУРАЛЬНОЙ ПРОБКИ												
PT ПОРТУГАЛИЯ		118	3836.1									
000 прочие		23	232.2									
Всего		141	4068.3									
Страны дальнего зарубежья		141	4068.3									
<b>45.04</b> ПРОБКА АГЛОМЕРИРОВАННАЯ (СО СВЯЗУЮЩИМ ВЕЩЕСТВОМ ИЛИ БЕЗ НЕГО) И ИЗДЕЛИЯ ИЗ НЕЕ												
AM АРМЕНИЯ		6	68.7									
DE ГЕРМАНИЯ		84	376.4									
ES ИСПАНИЯ		511	1463.6									
CN КИТАЙ		459	1011.8									
PL ПОЛЬША		18	72.1									
PT ПОРТУГАЛИЯ		7526	19733.2									
UA УКРАИНА		4	3.6									
CH ШВЕЙЦАРИЯ		378	727.9									
000 прочие		21	149.6									
Всего		9007	23606.9									
Страны дальнего зарубежья		8997	23534.6									
Страны СНГ		10	72.2									
<b>46.01</b> ПЛЕТЕННЫЕ И АНАЛОГИЧНЫЕ ИЗДЕЛИЯ ИЗ МАТЕРИАЛОВ ДЛЯ ПЛЕТЕНИЯ, СОЕДИНЕННЫЕ ИЛИ НЕ СОЕДИНЕННЫЕ В ПОЛОСЫ ИЛИ ЛЕНТЫ; МАТЕРИАЛЫ ДЛЯ ПЛЕТЕНИЯ, ПЛЕТЕННЫЕ И АНАЛОГИЧНЫЕ ИЗДЕЛИЯ ИЗ МАТЕРИАЛОВ ДЛЯ ПЛЕТЕНИЯ, СВЯЗАННЫЕ В ПАРАЛЛЕЛЬНЫЕ ПРЯДИ ИЛИ СОТКАННЫЕ, В ВИДЕ ЛИСТОВ, ЗАКОНЧЕННЫЕ ИЛИ НЕЗАКОНЧЕННЫЕ (НАПРИМЕР, КОВРИКИ, ЦИНОВКИ, ШИРМЫ)												
BE БЕЛЬГИЯ		29	54.1									
VN ВЬЕТНАМ		812	1041.6									
DE ГЕРМАНИЯ		40	92.6									
IN ИНДИЯ		55	81.6									
ID ИНДОНЕЗИЯ		36	132.2									
CN КИТАЙ		2287	4169.0									
TW ТАЙВАНЬ (КИТАЙ)		18	168.1									
000 прочие		17	68.9									
Всего		3294	5808.1									
Страны дальнего зарубежья		3294	5808.1									
AT АВСТРИЯ		2	152.8									
VN ВЬЕТНАМ		1297	2044.7									
ID ИНДОНЕЗИЯ		224	1193.1									
CN КИТАЙ		958	3453.3									
MU МАЛАЙЗИЯ		19	66.3									
NL НИДЕРЛАНДЫ		5	54.6									
PL ПОЛЬША		12	59.7									
UZ УЗБЕКИСТАН		8	57.8									
UA УКРАИНА		444	915.1									
PH ФИЛИППИНЫ		52	98.5									
000 прочие		39	165.8									
Всего		3060	8261.6									
Страны дальнего зарубежья		2609	7288.8									
Страны СНГ		451	972.9									
<b>47.01</b> ДРЕВЕСНАЯ МАССА												
US СОЕДИНЕННЫЕ ШТАТЫ		213	421.2									
000 прочие		0	0.3									
Всего		213	421.5									
Страны дальнего зарубежья		213	421.5									
<b>47.02</b> ЦЕЛЛЮЛОЗА ДРЕВЕСНАЯ, РАСТВОРИМЫЕ СОРТА												
NO НОРВЕГИЯ		291	216.9									
000 прочие		63	43.7									
Всего		355	260.6									
Страны дальнего зарубежья		355	260.6									
<b>47.03</b> ЦЕЛЛЮЛОЗА ДРЕВЕСНАЯ, НАТРОННАЯ ИЛИ СУЛЬФАТНАЯ, КРОМЕ РАСТВОРИМЫХ СОРТОВ												
BR БРАЗИЛИЯ		7317	4396.8									
DE ГЕРМАНИЯ		347	306.6									
MA МАРОККО		374	227.9									
PT ПОРТУГАЛИЯ		194	91.5									
US СОЕДИНЕННЫЕ ШТАТЫ		13516	10664.2									
FI ФИНЛЯНДИЯ		16129	10671.7									
FR ФРАНЦИЯ		267	276.2									
CL ЧИЛИ		747	583.2									
SE ШВЕЦИЯ		1643	1474.3									
000 прочие		75	46.1									
Всего		40610	28738.4									
Страны дальнего зарубежья		40610	28738.4									
<b>47.04</b> ЦЕЛЛЮЛОЗА ДРЕВЕСНАЯ, СУЛЬФИТНАЯ, КРОМЕ РАСТВОРИМЫХ СОРТОВ												
DE ГЕРМАНИЯ		495	920.3									
FR ФРАНЦИЯ		35	62.8									
000 прочие		89	57.4									
Всего		619	1040.4									
Страны дальнего зарубежья		619	1040.4									
<b>47.06</b> МАССА ВОЛОКНИСТАЯ, ПОЛУЧЕННАЯ ИЗ РЕГЕНЕРИРУЕМЫХ БУМАГИ ИЛИ КАРТОНА (МАКУЛАТУРЫ И ОТХОДОВ) ИЛИ ИЗ ДРУГИХ ВОЛОКНИСТЫХ ЦЕЛЛЮЛОЗНЫХ МАТЕРИАЛОВ												
DE ГЕРМАНИЯ		9880	9544.4									
CA КАНАДА		280	148.6									
LT ЛИТВА		171	137.4									
US СОЕДИНЕННЫЕ ШТАТЫ		388	299.8									
TJ ТАДЖИКИСТАН		22	41.7									
UZ УЗБЕКИСТАН		4219	3478.8									
000 прочие		34	47.0									
Всего		14993	13697.8									
Страны дальнего зарубежья		10753	10177.3									
Страны СНГ		4240	3520.5									
UA УКРАИНА		561	52.5									
FI ФИНЛЯНДИЯ		2180	409.7									
Всего		2742	462.3									
Страны дальнего зарубежья		2180	409.7									
Страны СНГ		561	52.5									
<b>48.01</b> БУМАГА ГАЗЕТНАЯ В РУЛОНАХ ИЛИ ЛИСТАХ												
CN КИТАЙ		217	210.8									
LT ЛИТВА		559	377.0									
FI ФИНЛЯНДИЯ		122	104.4									
SE ШВЕЦИЯ		1431	1145.8									
000 прочие		42	21.9									
Всего		2371	1860.0									
Страны дальнего зарубежья		2371	1860.0									
<b>48.02</b> БУМАГА И КАРТОН НЕМЕЛОВАННЫЕ, ИСПОЛЬЗУЕМЫЕ ДЛЯ ПИСЬМА, ПЕЧАТИ ИЛИ ДРУГИХ ГРАФИЧЕСКИХ ЦЕЛЕЙ, И НЕПЕРФОРИРОВАННЫЕ КАРТЫ И НЕПЕРФОРИРОВАННЫЕ БУМАЖНЫЕ ЛЕНТЫ, В РУЛОНАХ ИЛИ ПРЯМОУГОЛЬНЫХ (ВКЛЮЧАЯ КВАДРАТНЫЕ) ЛИСТАХ ЛЮБОГО РАЗМЕРА, КРОМЕ БУМАГИ ТОВАРНОЙ ПОЗИЦИИ 4801 ИЛИ 4803; БУМАГА И КАРТОН РУЧНОГО ОТЛИВА												
AT АВСТРИЯ		5149	9362.7									
BE БЕЛЬГИЯ		3318	3030.7									
BR БРАЗИЛИЯ		481	442.4									
HU ВЕНГРИЯ		65	110.6									
DE ГЕРМАНИЯ		9875	11005.5									
ID ИНДОНЕЗИЯ		5198	4683.0									
ES ИСПАНИЯ		169	172.2									
IT ИТАЛИЯ		475	649.3									
CA КАНАДА		110	96.9									
CN КИТАЙ		4235	3865.9									
LT ЛИТВА		105	148.8									
NL НИДЕРЛАНДЫ		290	404.4									
NO НОРВЕГИЯ		1713	1395.9									
PL ПОЛЬША		1364	1628.6									
PT ПОРТУГАЛИЯ		1362	1573.4									
SK СЛОВАКИЯ		8839	7790.7									
GB СОЕДИНЕННОЕ КОРОЛЕВСТВО		195	452.2									
US СОЕДИНЕННЫЕ ШТАТЫ		123	365.3									
TH ТАИЛАНД		629	780.4									
UA УКРАИНА		60	159.9									
FI ФИНЛЯНДИЯ		77676	73294.8									
FR ФРАНЦИЯ		2163	2555.6									
CZ ЧЕШСКАЯ РЕСПУБЛИКА		206	237.5									
CH ШВЕЙЦАРИЯ		338	409.7									
SE ШВЕЦИЯ		10069	11692.7									
JP ЯПОНИЯ		24	120.9									
000 прочие		114	227.2									
Всего		134345	136656.9									
Страны дальнего зарубежья		134285	136497.0									
Страны СНГ		60	159.9									
<b>48.03</b> БУМАЖНЫЕ ТУАЛЕТНЫЕ САЛФЕТКИ, САЛФЕТКИ ДЛЯ ЛИЦА, ПОЛОТЕНЦА, СКАТЕРТИ И ДРУГИЕ ВИДЫ БУМАГИ ХОЗЯЙСТВЕННО-БЫТОВОГО ИЛИ САНИТАРНО-ГИГИЕНИЧЕСКОГО НАЗНАЧЕНИЯ, ЦЕЛЛЮЛ. ВАТА И ПОЛОТНО ИЗ ЦЕЛЛЮЛОЗН. ВОЛОКОН												
AM АРМЕНИЯ		0	0.3									
BE БЕЛЬГИЯ		11	64.8									
DE ГЕРМАНИЯ		3606	5419.8									
ES ИСПАНИЯ		99	385.5									
IT ИТАЛИЯ		74	266.7									
CN КИТАЙ		151	284.4									



Код и наименование страны контрагента	Ед. измерения	Импорт		Код и наименование страны контрагента	Ед. измерения	Импорт		Код и наименование страны контрагента	Ед. измерения	Импорт	
		количество	стоимость			количество	стоимость			количество	стоимость
PL Польша		224	3605.4								
GB Соединенное Королевство		64	1275.9	<b>48.17</b>				<b>48.19</b>			
US Соединенные Штаты		29	554.7	КОНВЕРТЫ, КАРТОЧКИ ДЛЯ ПИСЕМ, ПОЧТОВЫЕ ОТКРЫТКИ БЕЗ РИСУНКОВ И КАРТОЧКИ ДЛЯ ПЕРЕПИСКИ, ИЗ БУМАГИ ИЛИ КАРТОНА;				КАРТОНКИ, ЯЩИКИ, КОРОБКИ, МЕШКИ, ПАКЕТЫ И ДРУГАЯ УПАКОВОЧНАЯ ТАРА, ИЗ БУМАГИ, КАРТОНА, ЦЕЛЛЮЛОЗНОЙ ВАТЫ ИЛИ ПОЛОТНА ИЗ ЦЕЛЛЮЛОЗНЫХ ВОЛОКОН; КОРОБКИ ДЛЯ КАРТОТЕК, ЛОТКИ ДЛЯ ПИСЕМ И АНАЛОГИЧНЫЕ ИЗДЕЛИЯ, ИЗ БУМАГИ ИЛИ КАРТОНА, ИСПОЛЬЗУЕМЫЕ В УЧРЕЖДЕНИЯХ, МАГАЗИНАХ ИЛИ В АНАЛОГИЧНЫХ ЦЕЛЯХ			
TH Таиланд		2	56.4	КОРОБКИ, СУМКИ, ФУТЛЯРЫ И КОМПЕНДИУМЫ, ИЗ БУМАГИ ИЛИ КАРТОНА, СОДЕРЖАЩИЕ НАБОРЫ БУМАЖНЫХ КАНЦЕЛЯРСКИХ ПРИНАДЛЕЖНОСТЕЙ							
UA Украина		2	25.1		T				T		
PH Филиппины		10	533.3	BE Бельгия		6	59.7	AT Австрия		6127	19317.0
FI Финляндия		3	186.3	DE Германия		247	923.3	AZ Азербайджан		52	38.3
FR Франция		12	317.6	IT Италия		110	344.8	AL Албания		16	85.9
CZ Чешская Республика		57	538.4	MY Малайзия		202	375.7	AM Армения		5	10.3
CH Швейцария		59	359.5	PL Польша		140	503.3	BE Бельгия		1124	2419.7
SE Швеция		27	1338.4	GB Соединенное Королевство		19	95.5	HU Венгрия		494	1107.4
JP Япония		32	1621.6	US Соединенные Штаты		18	65.1	VN Вьетнам		20	69.6
000 прочие		13	238.3	UA Украина		16	67.6	DE Германия		13057	62792.3
Всего		1228	17434.8	FI Финляндия		194	577.4	HK Гонконг		47	114.1
Страны дальнего зарубежья		1225	17409.7	FR Франция		14	100.3	GR Греция		36	104.9
Страны СНГ		2	25.1	CZ Чешская Республика		133	507.8	DK Дания		197	515.9
<b>48.13</b>				000 прочие		31	149.8	IN Индия		802	1352.1
БУМАГА ПАПИРОСНАЯ, НАРЕЗАННАЯ ИЛИ НЕ НАРЕЗАННАЯ ПО РАЗМЕРУ ИЛИ В ФОРМЕ КНИЖЕЧЕК ИЛИ ТРУБОК				Всего		1130	3770.4	ID Индонезия		68	402.3
T				Страны дальнего зарубежья		1114	3702.8	ES Испания		255	907.9
AT Австрия		7028	44471.7	Страны СНГ		16	67.6	IT Италия		2010	6946.1
DE Германия		8094	32571.2					KZ Казахстан		720	1741.7
ID Индонезия		117	257.9	<b>48.18</b>				KG Киргизия		8	10.9
ES Испания		4018	19536.4	БУМАГА ТУАЛЕТНАЯ И АНАЛОГИЧНАЯ БУМАГА, ЦЕЛЛЮЛОЗНАЯ ВАТА ИЛИ ПОЛОТНО ИЗ ЦЕЛЛЮЛОЗНЫХ ВОЛОКОН ХОЗЯЙСТВЕННО-БЫТОВОГО ИЛИ САНИТАРНО-ГИГИЕНИЧЕСКОГО НАЗНАЧЕНИЯ, В РУЛОНАХ ШИРИНОЙ НЕ БОЛЕЕ 36 СМ ИЛИ РАЗРЕЗАННЫЕ ПО РАЗМЕРУ ИЛИ ФОРМЕ; НОСОВЫЕ ПЛАТКИ, КОСМЕТИЧЕСКИЕ САЛФЕТКИ, ПОЛОТЕНЦА, СКАТЕРТИ, САЛФЕТКИ, ДЕТСКИЕ ПЕЛЕНКИ, ТАМПОНЫ, ПРОСЫТНИ И АНАЛОГИЧНЫЕ ИЗДЕЛИЯ ХОЗЯЙСТВЕННО-БЫТОВОГО, САНИТАРНО-ГИГИЕНИЧЕСКОГО ИЛИ МЕДИЦИНСКОГО НАЗНАЧЕНИЯ, ПРЕДМЕТЫ ОДЕЖДЫ И ПРИНАДЛЕЖНОСТИ К ОДЕЖДЕ, ИЗ БУМАЖНОЙ МАССЫ, БУМАГИ, ЦЕЛЛЮЛОЗНОЙ ВАТЫ ИЛИ ПОЛОТНА ИЗ ЦЕЛЛЮЛОЗНЫХ ВОЛОКОН							
CN Китай		189	361.3		T			US Соединенные Штаты		215	1580.3
LT Литва		70	299.6	AU Австралия		51	772.9	US Соединенные Штаты		289	1258.1
PL Польша		323	1911.9	AT Австрия		5124	12702.5	TH Таиланд		21	115.5
GB Соединенное Королевство		2080	12928.5	BE Бельгия		2634	9158.4	TW Тайвань (Китай)		159	338.3
US Соединенные Штаты		644	3821.9	BG Болгария		101	742.4	TM Туркмения		0	0.1
EU Страны ЕС		72	515.7	HU Венгрия		11483	123451.6	TR Турция		2645	6615.8
UA Украина		0	2.4	DE Германия		15632	57787.7	UZ Узбекистан		1	20.2
FI Финляндия		375	752.1	GR Греция		57	165.4	UA Украина		47240	62047.3
FR Франция		4171	16289.3	DK Дания		32	123.7	FI Финляндия		828	2181.3
CZ Чешская Республика		9454	26041.7	IL Израиль		49	133.5	FR Франция		612	1514.6
000 прочие		12	75.3	IN Индия		90	652.7	CZ Чешская Республика		664	2727.6
Всего		36648	159836.9	ID Индонезия		117	232.0	CH Швейцария		592	4825.4
Страны дальнего зарубежья		36648	159834.5	ES Испания		80	232.4	SE Швеция		476	1757.5
Страны СНГ		0	2.4	IT Италия		3190	10205.2	JP Япония		408	583.2
<b>48.14</b>				SA Канада		344	1113.1	000 прочие		219	528.6
ОБОИ И АНАЛОГИЧНЫЕ НАСТЕННЫЕ ПОКРЫТИЯ; БУМАГА ПРОЗРАЧНАЯ ДЛЯ ОКОН				CN Китай		3928	13338.2	Всего		126008	287750.0
T				KR Корея, Республика		4654	17596.3	Страны дальнего зарубежья		77964	223832.6
BE Бельгия		923	4729.3	LV Латвия		627	1031.0	Страны СНГ		48045	63917.4
DE Германия		8093	40310.6	LT Литва		70	217.4	<b>48.20</b>			
IT Италия		8895	45241.4	NL Нидерланды		5996	26893.3	ЖУРНАЛЫ РЕГИСТРАЦИОННЫЕ, БУХГАЛТЕРСКИЕ КНИГИ, ЗАПИСНЫЕ КНИЖКИ, КНИГИ ЗАКАЗОВ, КВИТАНЦИОННЫЕ КНИЖКИ, БЛОКНОТЫ ДЛЯ ПИСЕМ, ПАМЯТНЫХ ЗАПИСОК, ДНЕВНИКИ И АНАЛОГИЧНЫЕ ИЗДЕЛИЯ, ТЕТРАДИ, БЛОКНОТЫ С ПРОМОКАТЕЛЬНОЙ БУМАГОЙ, СЪЕМНЫЕ ПЕРЕПЛЕТЫ (ДЛЯ ОТРЫВНЫХ ЛИСТОВ ИЛИ ДРУГИЕ), ПАПКИ, СКОРОСШИВАТЕЛИ, САМОКОПИРОВАЛЬНЫЕ ДЕЛОВЫЕ БЛАНКИ, ПОЛИСТНО ПРОЛОЖЕННЫЕ КОПИРОВАЛЬНЫЕ НАБОРЫ И ПРОЧИЕ КАНЦЕЛЯРСКИЕ ТОВАРЫ, ИЗ БУМАГИ ИЛИ КАРТОНА; АЛЬБОМЫ ДЛЯ ОБРАЗЦОВ ИЛИ ДЛЯ КОЛЛЕКЦИЙ И ОБЛОЖКИ ДЛЯ КНИГ, ИЗ БУМАГИ ИЛИ КАРТОНА			
KZ Казахстан		116	465.8	PL Польша		62293	213018.3	AT Австрия		-	86.8
CA Канада		11	65.6	PT Португалия		155	329.5	AZ Азербайджан		-	0.2
CN Китай		3435	11760.7	RS Сербия		100	352.9	BE Бельгия		-	391.0
NL Нидерланды		471	2594.5	SK Словакия		3028	19575.5	BG Болгария		-	203.3
PL Польша		23	69.1	SI Словения		127	362.2	DE Германия		-	3140.3
GB Соединенное Королевство		888	5538.3	GB Соединенное Королевство		2995	10979.3	IN Индия		-	946.1
US Соединенные Штаты		160	2178.3	US Соединенные Штаты		493	1783.6	ID Индонезия		-	397.1
TW Тайвань (Китай)		48	176.9	TH Таиланд		11	144.7	ES Испания		-	385.5
UA Украина		49783	158366.4	TW Тайвань (Китай)		136	664.6	IT Италия		-	7651.3
FR Франция		306	1674.7	TN Тунис		183	861.6	CN Китай		-	12049.7
SE Швеция		147	2050.2	TR Турция		11011	33869.4	KR Корея, Республика		-	145.1
000 прочие		35	203.2	UZ Узбекистан		0	0.2	LV Ливан		-	387.2
Всего		73335	275424.8	UA Украина		18515	82048.6	LT Литва		-	184.5
Страны дальнего зарубежья		23436	116592.7	FI Финляндия		6720	15586.1	NL Нидерланды		-	249.9
Страны СНГ		49899	158832.1	FR Франция		3329	11621.4	PL Польша		-	3428.0
<b>48.16</b>				CZ Чешская Республика		10510	41077.2	SG Сингапур		-	74.8
БУМАГА КОПИРОВАЛЬНАЯ, САМОКОПИРОВАЛЬНАЯ И ПРОЧАЯ КОПИРОВАЛЬНАЯ ИЛИ ПЕРЕВОДНАЯ БУМАГА (КРОМЕ БУМАГИ ТОВАРНОЙ ПОЗИЦИИ 4809), ТРАФАРЕТЫ ДЛЯ КОПИРОВАЛЬНЫХ АППАРАТОВ И ОФСЕТНЫЕ ПЛАСТИНЫ ИЗ БУМАГИ, УПАКОВАННЫЕ ИЛИ НЕ УПАКОВАННЫЕ В КОРОБКИ				SE Швеция		8642	30324.4				
T				EE Эстония		19	95.7				
DE Германия		867	1564.4	JP Япония		5838	22216.9				
CN Китай		59	103.3	000 прочие		27	84.1				
LT Литва		64	139.9	Всего		188694	762419.6				
PL Польша		413	733.0	Страны дальнего зарубежья		170179	680370.8				
GB Соединенное Королевство		1	68.5	Страны СНГ		18515	82048.8				
US Соединенные Штаты		41	130.2								
JP Япония		45	2338.9								
000 прочие		28	79.6								
Всего		1518	5157.9								
Страны дальнего зарубежья		1518	5157.9								

Код и наименование страны контрагента	Ед. измерения	Импорт		Код и наименование страны контрагента	Ед. измерения	Импорт		Код и наименование страны контрагента	Ед. измерения	Импорт	
		количество	стоимость			количество	стоимость			количество	стоимость
SI СЛОВЕНИЯ	-	-	81.5	GR ГРЕЦИЯ	-	-	60.2	000 прочие	-	6	111.0
GB СООДИНЕННОЕ КОРОЛЕВСТВО	-	-	395.0	GE ГРУЗИЯ	-	-	0.3	Всего	-	23880	404465.5
US СООДИНЕННЫЕ ШТАТЫ	-	-	356.8	DK ДАНИЯ	-	-	1038.0	Страны дальнего зарубежья	-	22257	381030.5
TJ ТАДЖИКИСТАН	-	-	2.8	IN ИНДИЯ	-	-	131.0	Страны СНГ	-	1623	23435.0
TH ТАИЛАНД	-	-	187.4	IE ИРЛАНДИЯ	-	-	73.1				
TW ТАЙВАНЬ (КИТАЙ)	-	-	92.5	ES ИСПАНИЯ	-	-	1053.0				
TN ТУНИС	-	-	97.1	IT ИТАЛИЯ	-	-	8306.0	<b>49.02</b>			
TM ТУРКМЕНИЯ	-	-	0.2	CA КАНАДА	-	-	68.7	ГАЗЕТЫ, ЖУРНАЛЫ И ПРОЧИЕ ПЕРИОДИЧЕСКИЕ			
TR ТУРЦИЯ	-	-	860.8	CN КИТАЙ	-	-	12286.7	ИЗДАНИЯ, ИЛЛЮСТРИРОВАННЫЕ ИЛИ			
UZ УЗБЕКИСТАН	-	-	9.9	KR КОРЕЯ, РЕСПУБЛИКА	-	-	690.9	НЕИЛЛЮСТРИРОВАННЫЕ, СОДЕРЖАЩИЕ ИЛИ			
UA УКРАИНА	-	-	3701.5	LT ЛИТВА	-	-	721.7	НЕ СОДЕРЖАЩИЕ РЕКЛАМНЫЙ МАТЕРИАЛ			
FI ФИНЛЯНДИЯ	-	-	223.5	NL НИДЕРЛАНДЫ	-	-	361.5	T			
FR ФРАНЦИЯ	-	-	853.9	NO НОРВЕГИЯ	-	-	481.2	AT АВСТРИЯ	-	23	174.0
CZ ЧЕШСКАЯ РЕСПУБЛИКА	-	-	2097.5	PL ПОЛЬША	-	-	2452.0	HU ВЕНГРИЯ	-	31	192.5
CH ШВЕЙЦАРИЯ	-	-	17568.6	SK СЛОВАКИЯ	-	-	320.5	DE ГЕРМАНИЯ	-	6995	18823.0
JP ЯПОНИЯ	-	-	56.9	GB СООДИНЕННОЕ КОРОЛЕВСТВО	-	-	15443.6	IT ИТАЛИЯ	-	5207	13582.4
000 прочие	-	-	320.4	US СООДИНЕННЫЕ ШТАТЫ	-	-	2387.2	LT ЛИТВА	-	4301	12968.9
Всего	-	-	56627.0	TR ТУРЦИЯ	-	-	588.9	NL НИДЕРЛАНДЫ	-	21	1210.4
Страны дальнего зарубежья	-	-	52912.3	UA УКРАИНА	-	-	4759.1	PL ПОЛЬША	-	16610	40048.9
Страны СНГ	-	-	3714.7	FI ФИНЛЯНДИЯ	-	-	8600.4	SK СЛОВАКИЯ	-	2418	6265.9
				FR ФРАНЦИЯ	-	-	1600.8	GB СООДИНЕННОЕ КОРОЛЕВСТВО	-	16	651.0
<b>48.21</b>				CZ ЧЕШСКАЯ РЕСПУБЛИКА	-	-	308.5	US СООДИНЕННЫЕ ШТАТЫ	-	78	1276.6
ЯРЛЫКИ И ЭТИКЕТКИ ВСЕХ ВИДОВ, ИЗ БУМАГИ				CH ШВЕЙЦАРИЯ	-	-	599.2	UA УКРАИНА	-	8702	25924.5
ИЛИ КАРТОНА, НАПЕЧАТАННЫЕ ИЛИ				SE ШВЕЦИЯ	-	-	600.7	FI ФИНЛЯНДИЯ	-	22170	53299.5
НЕНАПЕЧАТАННЫЕ				JP ЯПОНИЯ	-	-	240.4	FR ФРАНЦИЯ	-	8	144.2
				000 прочие	-	-	391.4	CZ ЧЕШСКАЯ РЕСПУБЛИКА	-	10718	28100.1
				Всего	-	-	93293.7	CH ШВЕЙЦАРИЯ	-	5	345.2
AT АВСТРИЯ	-	-	631.3	Страны дальнего зарубежья	-	-	88534.3	SE ШВЕЦИЯ	-	7	58.4
AZ АЗЕРБАЙДЖАН	-	-	49.8	Страны СНГ	-	-	4759.4	EE ЭСТОНИЯ	-	1918	5724.3
BE БЕЛЬГИЯ	-	-	565.9	<b>49.01</b>				JP ЯПОНИЯ	-	21	489.3
BG БОЛГАРИЯ	-	-	324.1	ПЕЧАТНЫЕ КНИГИ, БРОШЮРЫ, ЛИСТОВКИ И				000 прочие	-	26	153.8
DE ГЕРМАНИЯ	-	-	5917.2	АНАЛОГИЧНЫЕ ПЕЧАТНЫЕ МАТЕРИАЛЫ,				Всего	-	79276	209432.8
DK ДАНИЯ	-	-	198.3	СБРОШЮРОВАННЫЕ ИЛИ В ВИДЕ ОТДЕЛЬНЫХ				Страны дальнего зарубежья	-	70575	183508.3
IL ИЗРАИЛЬ	-	-	56.1	ЛИСТОВ				Страны СНГ	-	8702	25924.5
IN ИНДИЯ	-	-	262.1	T				<b>49.03</b>			
ES ИСПАНИЯ	-	-	2496.5	AT АВСТРИЯ	-	10	6357.4	КНИГИ-КАРТИНКИ, КНИГИ ДЛЯ РИСОВАНИЯ			
IT ИТАЛИЯ	-	-	743.1	AM АРМЕНИЯ	-	2	58.3	ИЛИ ДЛЯ РАСКРАШИВАНИЯ, ДЕТСКИЕ			
CN КИТАЙ	-	-	4867.6	BG БОЛГАРИЯ	-	30	1593.4				
KR КОРЕЯ, РЕСПУБЛИКА	-	-	128.6	BE БЕЛЬГИЯ	-	0	118.1	BE БЕЛЬГИЯ	-	-	201.2
LV ЛАТВИЯ	-	-	2970.9	BU ВЕНГРИЯ	-	429	2145.3	IN ИНДИЯ	-	-	245.7
LT ЛИТВА	-	-	1571.2	DE ГЕРМАНИЯ	-	2224	126728.8	ES ИСПАНИЯ	-	-	124.7
MD МОЛДОВА, РЕСПУБЛИКА	-	-	1150.5	HK ГОНКОНГ	-	1677	4458.9	IT ИТАЛИЯ	-	-	50.8
NL НИДЕРЛАНДЫ	-	-	3165.2	GR ГРЕЦИЯ	-	192	1305.5	CN КИТАЙ	-	-	9603.1
PL ПОЛЬША	-	-	1750.7	GE ГРУЗИЯ	-	2	10.3	MY МАЛАЙЗИЯ	-	-	130.2
GB СООДИНЕННОЕ КОРОЛЕВСТВО	-	-	821.6	DK ДАНИЯ	-	593	1998.3	MD МОЛДОВА, РЕСПУБЛИКА	-	-	7.4
US СООДИНЕННЫЕ ШТАТЫ	-	-	204.5	EG ЕГИПЕТ	-	38	263.1	SG СИНГАПУР	-	-	106.2
TR ТУРЦИЯ	-	-	340.6	IN ИНДИЯ	-	242	729.5	GB СООДИНЕННОЕ КОРОЛЕВСТВО	-	-	124.3
UA УКРАИНА	-	-	10298.5	ID ИНДОНЕЗИЯ	-	91	269.3	UA УКРАИНА	-	-	448.5
FI ФИНЛЯНДИЯ	-	-	138.5	IE ИРЛАНДИЯ	-	18	418.5	000 прочие	-	-	151.6
FR ФРАНЦИЯ	-	-	2844.7	ES ИСПАНИЯ	-	328	1415.0	Всего	-	-	11193.5
CZ ЧЕШСКАЯ РЕСПУБЛИКА	-	-	3343.8	IT ИТАЛИЯ	-	1108	119348.9	Страны дальнего зарубежья	-	-	10737.7
SE ШВЕЦИЯ	-	-	168.6	KZ КАЗАХСТАН	-	10	142.0	Страны СНГ	-	-	455.9
LK ШРИ-ЛАНКА	-	-	689.4	CA КАНАДА	-	2	2240.0				
EE ЭСТОНИЯ	-	-	3106.5	KG КИРГИЗИЯ	-	2	4.6				
JP ЯПОНИЯ	-	-	63.7	CN КИТАЙ	-	7324	28388.1	<b>49.04</b>			
000 прочие	-	-	252.5	KR КОРЕЯ, РЕСПУБЛИКА	-	66	245.4	НОТЫ, ПЕЧАТНЫЕ ИЛИ РУКОПИСНЫЕ, В			
Всего	-	-	49121.9	LV ЛАТВИЯ	-	533	1549.3	ПЕРЕПЛЕТЕ ИЛИ НЕПЕРЕПЛЕТЕННЫЕ,			
Страны дальнего зарубежья	-	-	37623.1	LT ЛИТВА	-	492	1980.4	ИЛЛЮСТРИРОВАННЫЕ ИЛИ			
Страны СНГ	-	-	11498.8	LU ЛЮКСЕМБУРГ	-	1	844.3	НЕИЛЛЮСТРИРОВАННЫЕ			
				MY МАЛАЙЗИЯ	-	30	171.8	T			
<b>48.22</b>				MX МЕКСИКА	-	0	82.5	DE ГЕРМАНИЯ	-	3	124.8
БОБИНЫ, КАТУШКИ, ШПУЛИ И АНАЛОГИЧНЫЕ				MD МОЛДОВА, РЕСПУБЛИКА	-	0	3.5	UA УКРАИНА	-	0	0.0
ДЕРЖАТЕЛИ, ИЗ БУМАЖНОЙ МАССЫ, БУМАГИ				NL НИДЕРЛАНДЫ	-	25	910.1	000 прочие	-	1	10.8
ИЛИ КАРТОНА (ПЕРФОРИРОВАННЫЕ ИЛИ				AE ОБЪЕДИНЕННЫЕ АРАБСКИЕ				Всего	-	4	135.6
НЕПЕРФОРИРОВАННЫЕ, АРМИРОВАННЫЕ ИЛИ				ЭМИРАТЫ	-	18	100.2	Страны дальнего зарубежья	-	4	135.6
НЕАРМИРОВАННЫЕ)				PL ПОЛЬША	-	1801	6582.9	Страны СНГ	-	0	0.0
T				PT ПОРТУГАЛИЯ	-	102	272.3				
DE ГЕРМАНИЯ	-	179	365.2	RS СЕРБИЯ	-	0	2981.6	<b>49.05</b>			
IT ИТАЛИЯ	-	76	152.3	SG СИНГАПУР	-	134	489.7	КАРТЫ ГЕОГРАФИЧЕСКИЕ И			
PL ПОЛЬША	-	141	248.8	SU СИРИЙСКАЯ АРАБСКАЯ				ГИДРОГРАФИЧЕСКИЕ ИЛИ АНАЛОГИЧНЫЕ			
FI ФИНЛЯНДИЯ	-	311	594.4	РЕСПУБЛИКА	-	17	57.7	КАРТЫ ВСЕХ ВИДОВ, ВКЛЮЧАЯ АТЛАСЫ,			
000 прочие	-	91	175.1	SK СЛОВАКИЯ	-	1101	4219.0	НАСТЕННЫЕ КАРТЫ, ТОПОГРАФИЧЕСКИЕ			
Всего	-	798	1535.8	SI СЛОВЕНИЯ	-	367	3715.0	ПЛАНЫ И ГЛОБУСЫ, ОТПЕЧАТАННЫЕ			
Страны дальнего зарубежья	-	798	1535.8	GB СООДИНЕННОЕ КОРОЛЕВСТВО	-	1233	15392.6	T			
				US СООДИНЕННЫЕ ШТАТЫ	-	259	7567.0	DE ГЕРМАНИЯ	-	80	515.4
<b>48.23</b>				TH ТАИЛАНД	-	65	256.6	IT ИТАЛИЯ	-	75	560.3
БУМАГА, КАРТОН, ЦЕЛЛЮЛОЗНАЯ ВАТА И				TW ТАЙВАНЬ (КИТАЙ)	-	18	88.6	CN КИТАЙ	-	38	187.5
ПОЛОТНО ИЗ ЦЕЛЛЮЛОЗНЫХ ВОЛОКОН,				TR ТУРЦИЯ	-	353	1166.4	LT ЛИТВА	-	59	136.2
ПРОЧИЕ, НАРЕЗАННЫЕ ПО РАЗМЕРУ ИЛИ				UZ УЗБЕКИСТАН	-	1	53.3	PL ПОЛЬША	-	73	479.1
ФОРМЕ; ИЗДЕЛИЯ ИЗ БУМАЖНОЙ МАССЫ,				UA УКРАИНА	-	1606	23163.0	GB СООДИНЕННОЕ КОРОЛЕВСТВО	-	1	112.7
БУМАГИ, КАРТОНА, ЦЕЛЛЮЛОЗНОЙ ВАТЫ ИЛИ				FI ФИНЛЯНДИЯ	-	453	5530.2	UA УКРАИНА	-	30	92.0
ПОЛОТНА ИЗ ЦЕЛЛЮЛОЗНЫХ ВОЛОКОН,				FR ФРАНЦИЯ	-	626	11495.1	000 прочие	-	16	68.2
ПРОЧИЕ				CZ ЧЕШСКАЯ РЕСПУБЛИКА	-	120	3581.9	Всего	-	371	2151.3
AT АВСТРИЯ	-	-	513.5	CH ШВЕЙЦАРИЯ	-	6	1950.2	Страны дальнего зарубежья	-	341	2059.3
AM АРМЕНИЯ	-	-	0.0	SE ШВЕЦИЯ	-	110	1988.9	Страны СНГ	-	30	92.0
BE БЕЛЬГИЯ	-	-	179.0	EE ЭСТОНИЯ	-	7	1097.6				
HU ВЕНГРИЯ	-	-	3609.0	ZA ЮЖНАЯ АФРИКА	-	1	5376.4				
DE ГЕРМАНИЯ	-	-	25427.1	JP ЯПОНИЯ	-	6	3447.7				







Код и наименование страны контрагента	Ед. измерения	Импорт		Код и наименование страны контрагента	Ед. измерения	Импорт		Код и наименование страны контрагента	Ед. измерения	Импорт																																				
		количество	стоимость			количество	стоимость			количество	стоимость																																			
DE	ГЕРМАНИЯ	648136	400.8	<b>52.11</b> ТКАНИ ХЛОПЧАТОБУМАЖНЫЕ, СОДЕРЖАЩИЕ МЕНЕЕ 85 МАС.% ХЛОПКОВЫХ ВОЛОКОН, СМЕШАННЫЕ В ОСНОВНОМ ИЛИ ИСКЛЮЧИТЕЛЬНО С ХИМИЧЕСКИМИ ВОЛОКНАМИ, С ПОВЕРХНОСТНОЙ ПЛОТНОСТЬЮ БОЛЕЕ 200 Г/М2	M2	CN	КИТАЙ	54	59.2	CN	КИТАЙ	54	59.2																																	
GR	ГРЕЦИЯ	295645	123.0			PH	ФИЛИППИНЫ	23	60.5			PH	ФИЛИППИНЫ	23	60.5																															
IN	ИНДИЯ	867890	424.9			LK	ШРИ-ЛАНКА	233	153.7			LK	ШРИ-ЛАНКА	233	153.7																															
IT	ИТАЛИЯ	671088	467.4			000	прочие	62	72.5			000	прочие	62	72.5																															
KZ	КАЗАХСТАН	2687888	1450.5			Всего		498	409.3			Всего		498	409.3																															
KG	КИРГИЗИЯ	2345552	726.4			Страны дальнего зарубежья		498	409.3			Страны дальнего зарубежья		498	409.3																															
CN	КИТАЙ	59641722	21382.4			<b>53.06</b> ПРЯЖА ЛЬНЯНАЯ	M2	T	CN			КИТАЙ	181	1050.2	CN	КИТАЙ	181	1050.2																												
KR	КОРЕЯ, РЕСПУБЛИКА	6759965	2174.6			000			прочие			4	26.5	000			прочие	4	26.5																											
LT	ЛИТВА	77797	73.5			Всего						185	1076.7	Всего				185	1076.7																											
MD	МОЛДОВА, РЕСПУБЛИКА	2677557	1787.6			Страны дальнего зарубежья						185	1076.7	Страны дальнего зарубежья				185	1076.7																											
NL	НИДЕРЛАНДЫ	119961	70.3			BE			БЕЛЬГИЯ			190053	181.2	<b>53.07</b> ПРЯЖА ИЗ ДЖУТОВЫХ ВОЛОКОН ИЛИ ДРУГИХ ТЕКСТИЛЬНЫХ ЛУБЯНЫХ ВОЛОКОН ТОВАРНОЙ ПОЗИЦИИ 5303			T	M2	BE	БЕЛЬГИЯ	35	53.1																								
PK	ПАКИСТАН	35508827	12592.3			ES			ИСПАНИЯ			296026	338.6	IN					ИНДИЯ	1231	1339.0																									
PL	ПОЛЬША	197870	137.2			IT			ИТАЛИЯ			406948	627.4	Всего						10266	11451.0																									
SY	СИРИЙСКАЯ АРАБСКАЯ РЕСПУБЛИКА	284899	99.5			CN			КИТАЙ			5207320	4599.9	Страны дальнего зарубежья						10266	11451.0																									
GB	СОЕДИНЕННОЕ КОРОЛЕВСТВО	259796	115.3			KR			КОРЕЯ, РЕСПУБЛИКА			60287	51.0	<b>53.08</b> ПРЯЖА ИЗ ДРУГИХ РАСТИТЕЛЬНЫХ ТЕКСТИЛЬНЫХ ВОЛОКОН; ПРЯЖА БУМАЖНАЯ					T	M2	IN	ИНДИЯ	1532	938.6																						
TJ	ТАДЖИКИСТАН	4494215	468.9			MD			МОЛДОВА, РЕСПУБЛИКА			4003	5.2	CN							КИТАЙ	197	315.8																							
TH	ТАИЛАНД	88700	133.5			NO			НОРВЕГИЯ			12511	58.8	TR							ТУРЦИЯ	24	239.3																							
TW	ТАЙВАНЬ (КИТАЙ)	205761	76.4			PK			ПАКИСТАН			770060	580.4	000							прочие	92	98.8																							
TR	ТУРЦИЯ	1812928	1010.9			PL			ПОЛЬША			114793	64.3	Всего								1844	1592.5																							
UZ	УЗБЕКИСТАН	3106240	792.2			GB			СОЕДИНЕННОЕ КОРОЛЕВСТВО			60505	58.5	Страны дальнего зарубежья								1844	1592.5																							
UA	УКРАИНА	196069	201.4			US			СОЕДИНЕННЫЕ ШТАТЫ КОРОЛЕВСТВО			13373	69.1	<b>53.09</b> ТКАНИ ЛЬНЯНЫЕ							M2	M2	DE	ГЕРМАНИЯ	24722	71.6																				
FR	ФРАНЦИЯ	107749	82.9			TW			ТАЙВАНЬ (КИТАЙ)			95562	86.1	IT									ИТАЛИЯ	75073	418.0																					
CH	ШВЕЙЦАРИЯ	345527	288.7			TR			ТУРЦИЯ			609166	410.8	CN									КИТАЙ	429317	214.7																					
SE	ШВЕЦИЯ	150485	360.6			TR			ТУРЦИЯ			1171918	1149.3	TR									ТУРЦИЯ	91199	125.4																					
000	прочие	464655	281.8			SE			ШВЕЦИЯ			105860	538.5	EE									ЭСТОНИЯ	35772	58.9																					
Всего		124199368	45880.3			000			прочие			76496	131.2	Всего										69569	116.9																					
Страны дальнего зарубежья		108687347	40452.7			Всего						9194881	8950.1	Страны дальнего зарубежья										725651	1005.5																					
Страны СНГ		15512021	5427.6			Страны дальнего зарубежья						8018960	7795.7	Страны дальнего зарубежья										725651	1005.5																					
<b>52.09</b> ТКАНИ ХЛОПЧАТОБУМАЖНЫЕ, СОДЕРЖАЩИЕ 85 МАС.% ИЛИ БОЛЕЕ ХЛОПКОВЫХ ВОЛОКОН, С ПОВЕРХНОСТНОЙ ПЛОТНОСТЬЮ БОЛЕЕ 200 Г/М2	M2	DE	ГЕРМАНИЯ			252197			255.2			TR	ТУРЦИЯ	171281									95.6	DE	ГЕРМАНИЯ	24487	89.5																			
GR																												ГРЕЦИЯ	242359	454.9	IT	ИТАЛИЯ	59133	55.2												
IN																												ИНДИЯ	868808	751.3	CN	КИТАЙ	182769	69.1												
ES																												ИСПАНИЯ	40178	69.7	GB	СОЕДИНЕННОЕ КОРОЛЕВСТВО	17969	86.8												
IT																												ИТАЛИЯ	713185	584.1	TR	ТУРЦИЯ	171281	95.6												
KZ																												КАЗАХСТАН	13193	28.6	000	прочие	81802	102.7												
CN																												КИТАЙ	12510812	13789.5	Всего		537440	499.0												
KR																												КОРЕЯ, РЕСПУБЛИКА	147629	191.4	Страны дальнего зарубежья		537440	499.0												
MD																												МОЛДОВА, РЕСПУБЛИКА	6081	5.1	<b>53.01</b> ЛЕН-СЫРЕЦ ИЛИ ЛЕН ОБРАБОТАННЫЙ, НО НЕ ПОДВЕРГНУТЫЙ ПРЯДЕНИЮ; ОЧЕСЫ И ОТХОДЫ ЛЬНА (ВКЛЮЧАЯ ПРЯДИЛЬНЫЕ ОТХОДЫ И РАСЩИПАННОЕ СЫРЬЕ)	T	M2	VE	БЕЛЬГИЯ	662	1175.2									
NO																												НОРВЕГИЯ	298513	369.2	EG			ЕГИПЕТ	110	134.6	EG	ЕГИПЕТ	110	134.6						
PK																												ПАКИСТАН	574887	881.6	NL			НИДЕРЛАНДЫ	81	87.8	NL	НИДЕРЛАНДЫ	81	87.8						
PL				ПОЛЬША	102826					80.9	FR																	ФРАНЦИЯ	206	361.8	FR			ФРАНЦИЯ	206	361.8										
GB				СОЕДИНЕННОЕ КОРОЛЕВСТВО	191205					256.7	000																	прочие	43	70.4	000			прочие	43	70.4										
US				СОЕДИНЕННЫЕ ШТАТЫ	318297					459.5	Всего																		1102	1829.8	Всего				1102	1829.8										
TH				ТАИЛАНД	72577					92.5	Страны дальнего зарубежья																		1102	1829.8	<b>53.10</b> ТКАНИ ИЗ ДЖУТОВЫХ ВОЛОКОН ИЛИ ДРУГИХ ТЕКСТИЛЬНЫХ ЛУБЯНЫХ ВОЛОКОН ТОВАРНОЙ ПОЗИЦИИ 5303			M2	M2	000	прочие	328478	133.0							
TW				ТАЙВАНЬ (КИТАЙ)	244329					216.3	<b>53.02</b> ПЕНЫКА (CANNABIS SATIVA L.), СЫРЕЦ ИЛИ ОБРАБОТАННАЯ, НО НЕ ПОДВЕРГНУТАЯ ПРЯДЕНИЮ; ОЧЕСЫ И ОТХОДЫ ПЕНЫКИ (ВКЛЮЧАЯ ПРЯДИЛЬНЫЕ ОТХОДЫ И РАСЩИПАННОЕ СЫРЬЕ)																	T	M2	IN	ИНДИЯ					49109	107.7									
TR				ТУРЦИЯ	945579					1264.6	UA																			УКРАИНА	20					17.8	PH	ФИЛИППИНЫ	281502	75.5						
UZ				УЗБЕКИСТАН	1659551		959.9	000		прочие	0				0.0	000														прочие	36876					28.1										
SE				ШВЕЦИЯ	73702		279.7	Всего			20				17.8	Всего															367487					211.3										
EE				ЭСТОНИЯ	51391		67.2	Страны дальнего зарубежья			20				17.8	Страны дальнего зарубежья															367487					211.3										
000				прочие	275925		339.6	<b>53.03</b> ДЖУТОВОЕ ВОЛОКНО И ДРУГИЕ ТЕКСТИЛЬНЫЕ ЛУБЯНЫЕ ВОЛОКНА (КРОМЕ ЛЬНА, ПЕНЬКИ И РАМИ), В ВИДЕ СЫРЦА ИЛИ ОБРАБОТАННЫЕ, НО НЕ ПОДВЕРГНУТЫЕ ПРЯДЕНИЮ; ОЧЕСЫ И ОТХОДЫ ЭТИХ ВОЛОКОН (ВКЛЮЧАЯ ПРЯДИЛЬНЫЕ ОТХОДЫ И РАСЩИПАННОЕ СЫРЬЕ)		T	M2				IN	ИНДИЯ														2	53.0															
Всего					19603223		21397.3	VD							БАНГЛАДЕШ	2358	1675.1	IT												ИТАЛИЯ	24					220.3										
Страны дальнего зарубежья					17924398		20403.8	Всего								2358	1675.1	CN												КИТАЙ	885					3012.5										
Страны СНГ					1678824		993.5	Страны дальнего зарубежья								2358	1675.1	MD												МОЛДОВА, РЕСПУБЛИКА	1					6.9										
<b>52.10</b> ТКАНИ ХЛОПЧАТОБУМАЖНЫЕ, СОДЕРЖАЩИЕ МЕНЕЕ 85 МАС.% ХЛОПКОВЫХ ВОЛОКОН, СМЕШАННЫЕ В ОСНОВНОМ ИЛИ ИСКЛЮЧИТЕЛЬНО С ХИМИЧЕСКИМИ ВОЛОКНАМИ, С ПОВЕРХНОСТНОЙ ПЛОТНОСТЬЮ НЕ БОЛЕЕ 200 Г/М2				M2	VE		БЕЛЬГИЯ	540631							409.9	VD	БАНГЛАДЕШ	2358												1675.1	PL					ПОЛЬША	71	238.4								
DE																			ГЕРМАНИЯ	198999																			107.3	SY	СИРИЙСКАЯ АРАБСКАЯ РЕСПУБЛИКА	32	85.8			
ES																			ИСПАНИЯ	1004372																			652.9	Всего		22	128.6			
IT																			ИТАЛИЯ	319307																			199.9	<b>53.05</b> ВОЛОКНО КОКОСОВОГО ОРЕХА, АБАКИ, РАМИ И ДРУГИЕ РАСТИТЕЛЬНЫЕ ТЕКСТИЛЬНЫЕ ВОЛОКНА	T	M2	IN	ИНДИЯ	126	63.3
CN																			КИТАЙ	7082699																			2326.5	IN			ИНДИЯ	126	63.3	
KR																			КОРЕЯ, РЕСПУБЛИКА	272585																			103.4							
NL																			НИДЕРЛАНДЫ	917396																			357.8							
PK																			ПАКИСТАН	779010	326.0																									
PL																			ПОЛЬША	655849	326.4																									
SY																			СИРИЙСКАЯ АРАБСКАЯ РЕСПУБЛИКА	1266666	444.2																									
TH																			ТАИЛАНД	156373	129.2																									
TR																			ТУРЦИЯ	15308922	4425.0																									
UA																			УКРАИНА	2381	2.7																									
000																			прочие	297753	240.1																									
Всего																				28802943	10051.3																									
Страны дальнего зарубежья		28800563	10048.6																																											
Страны СНГ		2381	2.7																																											

Код и наименование страны контрагента	Ед. измерения	Импорт		Код и наименование страны контрагента	Ед. измерения	Импорт		Код и наименование страны контрагента	Ед. измерения	Импорт	
		количество	стоимость			количество	стоимость			количество	стоимость
US	СОЕДИНЕННЫЕ ШТАТЫ	6	116.8	US	СОЕДИНЕННЫЕ ШТАТЫ	22	2174.1				
TH	ТАИЛАНД	7	74.6	TW	ТАЙВАНЬ (КИТАЙ)	69	246.1				
TW	ТАЙВАНЬ (КИТАЙ)	22	70.5	TR	ТУРЦИЯ	59	211.8				
TR	ТУРЦИЯ	106	387.4	UA	УКРАИНА	265	914.5				
UA	УКРАИНА	2	10.0	FR	ФРАНЦИЯ	141	529.5				
FI	ФИНЛЯНДИЯ	2	91.8	CZ	ЧЕШСКАЯ РЕСПУБЛИКА	81	272.3				
CH	ШВЕЙЦАРИЯ	4	62.1	JP	ЯПОНИЯ	15	118.6				
JP	ЯПОНИЯ	3	86.2	000	прочие	19	153.8				
000	прочие	44	314.2	Всего		1571	10983.4				
Всего		1408	7161.4	Страны дальнего зарубежья		1306	10068.8				
Страны дальнего зарубежья		1405	7142.1	Страны СНГ		265	914.5				
Страны СНГ		3	19.3								
<b>54.02</b>				<b>54.05</b>				<b>54.08</b>			
НИТИ КОМПЛЕКСНЫЕ СИНТЕТИЧЕСКИЕ (КРОМЕ ШВЕЙНЫХ НИТОК), НЕ РАСФАСОВАННЫЕ ДЛЯ РОЗНИЧНОЙ ПРОДАЖИ, ВКЛЮЧАЯ СИНТЕТИЧЕСКИЕ МОНОНИТИ ЛИНЕЙНОЙ ПЛОТНОСТИ МЕНЕЕ 67 ДТЕКС				МОНОНИТИ ИСКУССТВЕННЫЕ ЛИНЕЙНОЙ ПЛОТНОСТИ НЕ МЕНЕЕ 6,7 ТЕКСА И С РАЗМЕРОМ ПОПЕРЕЧНОГО СЕЧЕНИЯ НЕ БОЛЕЕ 1 ММ, ЛЕНТОЧНЫЕ И АНАЛОГИЧНЫЕ НИТИ ИЗ ИСКУССТВ. ТЕКСТИЛЬНЫХ МАТЕРИАЛОВ, ШИРИНОЙ НЕ БОЛЕЕ 5 ММ				ТКАНИ ИЗ ИСКУССТВЕННЫХ КОМПЛЕКСНЫХ НИТЕЙ, ВКЛЮЧАЯ ТКАНИ, ИЗГОТОВЛИВАЕМЫЕ ИЗ МАТЕРИАЛОВ ТОВАРНОЙ ПОЗИЦИИ 5405			
T				T				M2			
AZ	АЗЕРБАЙДЖАН	74	165.6	DE	ГЕРМАНИЯ	22	371.6	DE	ГЕРМАНИЯ	212191	191.5
BE	БЕЛЬГИЯ	1057	3361.2	000	прочие	5	27.8	IT	ИТАЛИЯ	183942	194.8
DE	ГЕРМАНИЯ	2548	9671.9	Всего		27	399.4	CN	КИТАЙ	5854840	2338.8
DK	ДАНИЯ	79	275.8	Страны дальнего зарубежья		27	399.4	KR	КОРЕЯ, РЕСПУБЛИКА	650778	306.9
IL	ИЗРАИЛЬ	355	1049.6	<b>54.06</b>				LT	ЛИТВА	70680	104.0
IN	ИНДИЯ	27	116.3	НИТИ КОМПЛЕКСНЫЕ ХИМИЧЕСКИЕ (КРОМЕ ШВЕЙНЫХ НИТОК), РАСФАСОВАННЫЕ ДЛЯ РОЗНИЧНОЙ ПРОДАЖИ				SY	СИРИЙСКАЯ АРАБСКАЯ РЕСПУБЛИКА	122946	101.7
ID	ИНДОНЕЗИЯ	175	377.5	T				TW	ТАЙВАНЬ (КИТАЙ)	234872	69.0
ES	ИСПАНИЯ	26	255.6	000	прочие	8	61.2	TR	ТУРЦИЯ	2906867	1658.8
IT	ИТАЛИЯ	538	2023.4	Всего		8	61.2	UA	УКРАИНА	100433	96.6
CN	КИТАЙ	2823	7021.8	Страны дальнего зарубежья		8	61.2	FR	ФРАНЦИЯ	41759	77.0
KR	КОРЕЯ, РЕСПУБЛИКА	256	910.0	<b>54.07</b>				JP	ЯПОНИЯ	30438	51.4
LT	ЛИТВА	19	74.2	ТКАНИ ИЗ СИНТЕТИЧЕСКИХ КОМПЛЕКСНЫХ НИТЕЙ, ВКЛЮЧАЯ ТКАНИ, ИЗГОТОВЛИВАЕМЫЕ ИЗ МАТЕРИАЛОВ ТОВАРНОЙ ПОЗИЦИИ 5404				000	прочие	190792	196.2
MY	МАЛАЙЗИЯ	275	631.4	M2				Всего		10600539	5386.7
NL	НИДЕРЛАНДЫ	285	1438.7	AT	АВСТРИЯ	64308	59.5	Страны дальнего зарубежья		10500106	5290.1
PL	ПОЛЬША	1857	4958.3	AZ	АЗЕРБАЙДЖАН	15086344	3756.9	Страны СНГ		100433	96.6
SA	САУДОВСКАЯ АРАВИЯ	36	89.2	BE	БЕЛЬГИЯ	3600967	1734.6	<b>55.01</b>			
RS	СЕРБИЯ	36	124.0	BG	БОЛГАРИЯ	133918	56.7	ЖГУТ СИНТЕТИЧЕСКИХ НИТЕЙ			
SY	СИРИЙСКАЯ АРАБСКАЯ РЕСПУБЛИКА	26	73.2	DE	ГЕРМАНИЯ	6261507	8868.0	T			
SK	СЛОВАКИЯ	277	675.7	GR	ГРЕЦИЯ	1367315	1676.1	ES	ИСПАНИЯ	19	67.0
GB	СОЕДИНЕННОЕ КОРОЛЕВСТВО	134	3707.4	IN	ИНДИЯ	3520613	871.3	000	прочие	7	28.9
US	СОЕДИНЕННЫЕ ШТАТЫ	5	125.9	ID	ИНДОНЕЗИЯ	81404	60.8	Всего		26	95.9
TH	ТАИЛАНД	45	86.7	ES	ИСПАНИЯ	1507254	1433.7	Страны дальнего зарубежья		26	95.9
TW	ТАЙВАНЬ (КИТАЙ)	44	154.5	IT	ИТАЛИЯ	1125622	1989.1	<b>55.02</b>			
TR	ТУРЦИЯ	3820	10628.5	KZ	КАЗАХСТАН	3668	5.0	ЖГУТ ИСКУССТВЕННЫХ НИТЕЙ			
UA	УКРАИНА	955	2774.2	SA	КАНАДА	252464	209.0	T			
FR	ФРАНЦИЯ	6021	20771.8	CN	КИТАЙ	284680125	81195.8	BE	БЕЛЬГИЯ	2163	10897.0
CZ	ЧЕШСКАЯ РЕСПУБЛИКА	32	420.8	KR	КОРЕЯ, РЕСПУБЛИКА	23617375	9957.6	DE	ГЕРМАНИЯ	7553	34214.6
SE	ШВЕЦИЯ	6	67.2	LT	ЛИТВА	6568959	1515.8	MX	МЕКСИКА	570	2756.2
EE	ЭСТОНИЯ	105	354.0	MY	МАЛАЙЗИЯ	1249413	463.2	GB	СОЕДИНЕННОЕ КОРОЛЕВСТВО	2621	12852.2
000	прочие	15	72.0	MD	МОЛДОВА, РЕСПУБЛИКА	405456	1041.9	US	СОЕДИНЕННЫЕ ШТАТЫ	16040	77779.6
Всего		21950	72456.4	NL	НИДЕРЛАНДЫ	849317	956.0	JP	ЯПОНИЯ	3615	17914.1
Страны дальнего зарубежья		20921	69516.6	NO	НОРВЕГИЯ	70119	244.3	Всего		32563	156413.7
Страны СНГ		1029	2939.8	AE	ОБЪЕДИНЕННЫЕ АРАБСКИЕ ЭМИРАТЫ	9106922	2667.0	Страны дальнего зарубежья		32563	156413.7
<b>54.03</b>				PK	ПАКИСТАН	35424014	8112.0	<b>55.03</b>			
НИТИ КОМПЛЕКСНЫЕ ИСКУССТВЕННЫЕ (КРОМЕ ШВЕЙНЫХ НИТОК), НЕ РАСФАСОВАННЫЕ ДЛЯ РОЗНИЧНОЙ ПРОДАЖИ, ВКЛЮЧАЯ ИСКУССТВЕННЫЕ МОНОНИТИ ЛИНЕЙНОЙ ПЛОТНОСТИ МЕНЕЕ 67 ДТЕКС				PL	ПОЛЬША	3399451	852.4	ВОЛОКНА СИНТЕТИЧЕСКИЕ, НЕ ПОДВЕРГНУТЫЕ КАРДО-, ГРЕБНЕЧЕСАНИЮ ИЛИ ДРУГОЙ ПОДГОТОВКЕ ДЛЯ ПРЯДЕНИЯ			
T				SA	САУДОВСКАЯ АРАВИЯ	6611884	1598.9	T			
CN	КИТАЙ	45	182.9	RS	СЕРБИЯ	418391	142.3	BE	БЕЛЬГИЯ	77	194.8
JP	ЯПОНИЯ	388	2493.0	SY	СИРИЙСКАЯ АРАБСКАЯ РЕСПУБЛИКА	3932201	2743.6	BG	БОЛГАРИЯ	336	352.4
000	прочие	15	120.8	GB	СОЕДИНЕННОЕ КОРОЛЕВСТВО	204246	88.7	DE	ГЕРМАНИЯ	358	1142.1
Всего		448	2796.7	US	СОЕДИНЕННЫЕ ШТАТЫ	838641	696.7	IT	ИТАЛИЯ	1774	2512.3
Страны дальнего зарубежья		448	2796.7	TH	ТАИЛАНД	4931879	1151.6	CN	КИТАЙ	6983	8890.9
<b>54.04</b>				TW	ТАЙВАНЬ (КИТАЙ)	7501629	3113.0	KR	КОРЕЯ, РЕСПУБЛИКА	17979	22348.3
МОНОНИТИ СИНТЕТИЧЕСКИЕ ЛИНЕЙНОЙ ПЛОТНОСТИ 67 ДТЕКС ИЛИ БОЛЕЕ И С РАЗМЕРОМ ПОПЕРЕЧНОГО СЕЧЕНИЯ НЕ БОЛЕЕ 1 ММ; ПЛОСКИЕ И АНАЛОГИЧНЫЕ НИТИ (НАПРИМЕР, ИСКУССТВЕННАЯ СОЛОМКА) ИЗ СИНТЕТИЧЕСКИХ ТЕКСТИЛЬНЫХ МАТЕРИАЛОВ С ШИРИНОЙ НЕ БОЛЕЕ 5 ММ				TR	ТУРЦИЯ	119026325	40240.6	LT	ЛИТВА	40	91.6
T				UZ	УЗБЕКИСТАН	318946	129.2	PL	ПОЛЬША	168	309.9
AT	АВСТРИЯ	88	258.6	UA	УКРАИНА	438283	202.7	TW	ТАЙВАНЬ (КИТАЙ)	9474	11280.0
BE	БЕЛЬГИЯ	98	329.7	FI	ФИНЛЯНДИЯ	282335	306.3	UA	УКРАИНА	10	38.4
DE	ГЕРМАНИЯ	215	2024.8	FR	ФРАНЦИЯ	178253	202.5	FR	ФРАНЦИЯ	55	375.2
NK	ГОНКОНГ	4	150.1	CZ	ЧЕШСКАЯ РЕСПУБЛИКА	1902950	610.9	CZ	ЧЕШСКАЯ РЕСПУБЛИКА	53	127.5
CN	КИТАЙ	181	705.0	CH	ШВЕЙЦАРИЯ	193787	2678.9	JP	ЯПОНИЯ	79	199.2
KR	КОРЕЯ, РЕСПУБЛИКА	8	71.8	SE	ШВЕЦИЯ	46417	159.5	000	прочие	71	186.8
NL	НИДЕРЛАНДЫ	41	199.1	JP	ЯПОНИЯ	186002	167.2	Всего		37457	48049.5
PL	ПОЛЬША	21	98.4	000	прочие	329879	157.5	Страны дальнего зарубежья		37447	48011.1
PT	ПОРТУГАЛИЯ	157	1906.0	Всего		545718581	182117.1	Страны СНГ		10	38.4
SA	САУДОВСКАЯ АРАВИЯ	39	122.5	Страны дальнего зарубежья		529465884	176981.5	<b>55.04</b>			
GB	СОЕДИНЕННОЕ КОРОЛЕВСТВО	50	496.7	Страны СНГ		16252697	5135.7	ВОЛОКНА ИСКУССТВЕННЫЕ, НЕ ПОДВЕРГНУТЫЕ КАРДО-, ГРЕБНЕЧЕСАНИЮ ИЛИ ДРУГОЙ ПОДГОТОВКЕ ДЛЯ ПРЯДЕНИЯ			
								T			
								AT	АВСТРИЯ	2388	5878.1
								DE	ГЕРМАНИЯ	54	221.6
								IN	ИНДИЯ	462	991.9
								CN	КИТАЙ	49	124.0
								FI	ФИНЛЯНДИЯ	39	96.4
								000	прочие	1	8.9
								Всего		2993	7321.0
								Страны дальнего зарубежья		2993	7321.0
								<b>55.05</b>			
								ОТХОДЫ ХИМИЧЕСКИХ ВОЛОКОН (ВКЛЮЧАЯ ГРЕБЕННЫЕ ОЧЕСЫ, ПРЯДИЛЬНЫЕ ОТХОДЫ И РАСЩИПАННОЕ СЫРЬЕ)			
								T			
								UA	УКРАИНА	44	45.3
								000	прочие	31	42.6



Код и наименование страны контрагента	Ед. измерения	Импорт		Код и наименование страны контрагента	Ед. измерения	Импорт		Код и наименование страны контрагента	Ед. измерения	Импорт	
		количество	стоимость			количество	стоимость			количество	стоимость
<b>56.01</b>				CN	КИТАЙ	7516	17676.5	<b>56.07</b>			
ВАТА ИЗ ТЕКСТИЛЬНЫХ МАТЕРИАЛОВ И ИЗДЕЛИЯ ИЗ НЕЕ; ТЕКСТИЛЬНЫЕ ВОЛОКНА, НЕ ПРЕВЫШАЮЩИЕ ПО ДЛИНЕ 5 ММ (ПУХ), ТЕКСТИЛЬНАЯ ПЫЛЬ И УЗЕЛКИ				KR	КОРЕЯ, РЕСПУБЛИКА	30	81.0	БЕЧЕВКИ, ВЕРЕВКИ, КАНАТЫ И ТРОСЫ, ПЛЕТЕННЫЕ ИЛИ НЕПЛЕТЕННЫЕ, ИЛИ В ОПЛЕТКЕ ИЛИ БЕЗ ОПЛЕТКИ, И ПРОПИТАННЫЕ ИЛИ НЕПРОПИТАННЫЕ, С ПОКРЫТИЕМ ИЛИ БЕЗ ПОКРЫТИЯ, В ОБОЛОЧКЕ ИЛИ БЕЗ ОБОЛОЧКИ ИЗ РЕЗИНЫ ИЛИ ПЛАСТМАССЫ			
T				LT	ЛИТВА	22	89.4	T			
AT	АВСТРИЯ	231	2112.8	LU	ЛЮКСЕМБУРГ	741	4815.6	AT	АВСТРИЯ	16	383.7
AZ	АЗЕРБАЙДЖАН	2	5.8	NL	НИДЕРЛАНДЫ	749	2284.7	BD	БАНГЛАДЕШ	504	1083.1
BE	БЕЛЬГИЯ	26	206.9	PL	ПОЛЬША	2360	6471.2	HU	ВЕНГРИЯ	97	274.5
BG	БОЛГАРИЯ	27	270.5	PT	ПОРТУГАЛИЯ	19	128.7	DE	ГЕРМАНИЯ	151	1397.1
HU	ВЕНГРИЯ	350	5422.6	SK	СЛОВАКИЯ	616	1406.8	IN	ИНДИЯ	305	809.7
DE	ГЕРМАНИЯ	1384	17038.6	SI	СЛОВЕНИЯ	1317	3520.7	IT	ИТАЛИЯ	60	258.9
GR	ГРЕЦИЯ	152	3575.5	GB	СОЕДИНЕННОЕ КОРОЛЕВСТВО	587	1547.1	CN	КИТАЙ	959	2753.0
IN	ИНДИЯ	273	977.0	US	СОЕДИНЕННЫЕ ШТАТЫ	170	1180.6	KR	КОРЕЯ, РЕСПУБЛИКА	747	1971.4
ID	ИНДОНЕЗИЯ	78	1552.7	TW	ТАЙВАНЬ (КИТАЙ)	75	204.8	LV	ЛАТВИЯ	83	236.8
IT	ИТАЛИЯ	2533	25711.7	TR	ТУРЦИЯ	2227	6041.1	NL	НИДЕРЛАНДЫ	58	602.2
CA	КАНАДА	18	258.9	UZ	УЗБЕКИСТАН	1959	4005.4	PL	ПОЛЬША	116	474.5
CN	КИТАЙ	1436	6108.7	UA	УКРАИНА	1754	5043.8	PT	ПОРТУГАЛИЯ	37	154.6
LT	ЛИТВА	464	5323.1	RH	ФИЛИППИНЫ	57	152.4	SK	СЛОВАКИЯ	6	108.6
NL	НИДЕРЛАНДЫ	751	4676.7	FI	ФИНЛЯНДИЯ	1524	4984.8	GB	СОЕДИНЕННОЕ КОРОЛЕВСТВО	15	181.0
PY	ПАРАГВАЙ	5	58.1	FR	ФРАНЦИЯ	179	1195.5	US	СОЕДИНЕННЫЕ ШТАТЫ	20	337.4
PL	ПОЛЬША	536	3762.1	CZ	ЧЕШСКАЯ РЕСПУБЛИКА	1267	4376.3	TW	ТАЙВАНЬ (КИТАЙ)	65	203.7
RO	РУМЫНИЯ	240	2077.4	SE	ШВЕЦИЯ	90	227.8	TR	ТУРЦИЯ	54	185.5
SK	СЛОВАКИЯ	991	3175.5	LC	ШРИ-ЛАНКА	45	60.2	UZ	УЗБЕКИСТАН	56	126.9
SI	СЛОВЕНИЯ	137	911.1	EE	ЭСТОНИЯ	300	1219.3	UA	УКРАИНА	26	85.0
GB	СОЕДИНЕННОЕ КОРОЛЕВСТВО	857	8521.9	JP	ЯПОНИЯ	113	1164.2	RH	ФИЛИППИНЫ	61	137.6
US	СОЕДИНЕННЫЕ ШТАТЫ	7	54.9	000	прочие	59	166.4	FI	ФИНЛЯНДИЯ	27	149.5
TJ	ТАДЖИКИСТАН	13	8.2	Всего		32798	104115.6	FR	ФРАНЦИЯ	36	182.0
TH	ТАИЛАНД	446	1521.0	Страны дальнего зарубежья		29085	95066.4	CZ	ЧЕШСКАЯ РЕСПУБЛИКА	210	777.8
TM	ТУРКМЕНИЯ	1337	721.7	Страны СНГ		3713	9049.2	CH	ШВЕЙЦАРИЯ	28	116.9
TR	ТУРЦИЯ	986	3262.4	<b>56.04</b>				SE	ШВЕЦИЯ	23	98.4
UZ	УЗБЕКИСТАН	4423	3252.3	РЕЗИНОВЫЕ НИТЬ И ШНУР, С ТЕКСТИЛЬНЫМ ПОКРЫТИЕМ; ТЕКСТИЛЬНЫЕ НИТИ, ПЛОСКИЕ И АНАЛОГИЧНЫЕ НИТИ ТОВАРНОЙ ПОЗИЦИИ 5404 ИЛИ 5405, ПРОПИТАННЫЕ, С ПОКРЫТИЕМ ИЛИ ИМЕЮЩИЕ ОБОЛОЧКУ ИЗ РЕЗИНЫ ИЛИ ПЛАСТМАССЫ				JP	ЯПОНИЯ	4	266.2
UA	УКРАИНА	157	2214.8	T				000	прочие	61	299.6
FI	ФИНЛЯНДИЯ	67	264.1	VE	БЕЛЬГИЯ	0	101.1	Всего		3825	13655.4
FR	ФРАНЦИЯ	441	3815.2	DE	ГЕРМАНИЯ	9	54.7	Страны дальнего зарубежья		3742	13443.6
CZ	ЧЕШСКАЯ РЕСПУБЛИКА	35	120.3	IT	ИТАЛИЯ	132	435.8	Страны СНГ		82	211.9
CH	ШВЕЙЦАРИЯ	24	305.7	KG	КИРГИЗИЯ	0	1.6	<b>56.08</b>			
SE	ШВЕЦИЯ	4	60.5	CN	КИТАЙ	498	2103.8	СЕТКИ И СЕТИ, ПЛЕТЕННЫЕ ИЗ БЕЧЕВОК, ВЕРЕВОК ИЛИ КАНАТОВ; ГОТОВЫЕ РЫБОЛОВНЫЕ СЕТИ И ДРУГИЕ ГОТОВЫЕ СЕТИ, ИЗ ТЕКСТИЛЬНЫХ МАТЕРИАЛОВ			
JP	ЯПОНИЯ	175	1858.7	KR	КОРЕЯ, РЕСПУБЛИКА	61	230.7	T			
000	прочие	24	107.3	MY	МАЛАЙЗИЯ	43	152.0	BE	БЕЛЬГИЯ	6	55.2
Всего		18628	109314.7	PL	ПОЛЬША	69	289.9	HU	ВЕНГРИЯ	29	90.3
Страны дальнего зарубежья		12696	103111.9	TH	ТАИЛАНД	48	168.6	DE	ГЕРМАНИЯ	92	593.2
Страны СНГ		5932	6202.7	TW	ТАЙВАНЬ (КИТАЙ)	16	102.8	GR	ГРЕЦИЯ	5	76.6
<b>56.02</b>				TR	ТУРЦИЯ	44	168.5	IN	ИНДИЯ	96	437.7
ВОЙЛОК ИЛИ ФЕТР, ПРОПИТАННЫЕ ИЛИ НЕПРОПИТАННЫЕ, С ПОКРЫТИЕМ ИЛИ БЕЗ ПОКРЫТИЯ, ДУБЛИРОВАННЫЕ ИЛИ НЕДУБЛИРОВАННЫЕ				RH	ФИЛИППИНЫ	24	85.7	IR	ИРАН, ИСЛАМСКАЯ РЕСПУБЛИКА	49	144.9
T				FI	ФИНЛЯНДИЯ	9	75.2	ES	ИСПАНИЯ	58	436.4
BE	БЕЛЬГИЯ	713	2886.2	CZ	ЧЕШСКАЯ РЕСПУБЛИКА	38	1114.0	IT	ИТАЛИЯ	14	86.3
DE	ГЕРМАНИЯ	53	398.5	000	прочие	19	128.2	CN	КИТАЙ	2583	7668.0
DK	ДАНИЯ	90	191.8	Всего		1012	5212.6	KR	КОРЕЯ, РЕСПУБЛИКА	399	1685.9
IT	ИТАЛИЯ	67	266.3	Страны дальнего зарубежья		1011	5211.0	NL	НИДЕРЛАНДЫ	7	124.8
KZ	КАЗАХСТАН	32	59.3	Страны СНГ		0	1.6	NO	НОРВЕГИЯ	20	348.3
CN	КИТАЙ	112	371.2	<b>56.05</b>				PL	ПОЛЬША	19	104.3
KR	КОРЕЯ, РЕСПУБЛИКА	14	197.3	НИТЬ МЕТАЛЛИЗИРОВАННАЯ, ПОЗУМЕНТАЯ ИЛИ НЕПОЗУМЕНТАЯ, ЯВЛЯЮЩАЯСЯ ТЕКСТИЛЬНОЙ НИТЬЮ ИЛИ ЛЕНТОЙ ИЛИ АНАЛОГИЧНОЙ НИТЬЮ, КЛАССИФ. В ТОВ. ПОЗ. 5404, 5405, КОМБИНИРОВАННАЯ С МЕТАЛЛОМ В ФОРМЕ НИТИ, ...				PT	ПОРТУГАЛИЯ	126	864.1
PL	ПОЛЬША	73	137.4	T				SK	СЛОВАКИЯ	5	84.6
PT	ПОРТУГАЛИЯ	4	106.1	DE	ГЕРМАНИЯ	4	310.5	SI	СЛОВЕНИЯ	17	91.8
SI	СЛОВЕНИЯ	141	236.7	IT	ИТАЛИЯ	1	144.2	TH	ТАИЛАНД	15	68.2
GB	СОЕДИНЕННОЕ КОРОЛЕВСТВО	24	83.0	CN	КИТАЙ	32	176.1	TR	ТУРЦИЯ	49	184.4
TR	ТУРЦИЯ	437	431.6	000	прочие	41	174.1	FR	ФРАНЦИЯ	13	131.9
UZ	УЗБЕКИСТАН	244	506.9	Всего		78	804.9	CZ	ЧЕШСКАЯ РЕСПУБЛИКА	9	153.0
UA	УКРАИНА	1	5.3	Страны дальнего зарубежья		78	804.9	000	прочие	47	419.8
FR	ФРАНЦИЯ	19	90.1	Страны дальнего зарубежья		78	804.9	Всего		3657	13849.4
000	прочие	45	188.2	<b>56.06</b>				Страны дальнего зарубежья		3657	13849.4
Всего		2068	6156.0	НИТЬ ПОЗУМЕНТАЯ И ЛЕНТОЧНАЯ ИЛИ АНАЛОГ. НИТЬ ТОВ. ПОЗ. 5404 И 5405, ПОЗУМЕНТАЯ (КРОМЕ ТОВ. ПОЗ. 5605 И ПОЗУМЕНТ. НИТИ ИЗ КОНСКОГО ВОЛОСА); ПРЯЖА СИНЕЛЬ (ВКЛ. СИНЕЛЬ ИЗ ПУХА); ФАСОН. ПЕТЛИСТАЯ ПРЯЖА				T			
Страны дальнего зарубежья		1791	5584.5	DE	ГЕРМАНИЯ	20	90.9	AM	АРМЕНИЯ	0	0.4
Страны СНГ		277	571.5	PL	ПОЛЬША	281	1066.2	HU	ВЕНГРИЯ	49	173.2
<b>56.03</b>				TR	ТУРЦИЯ	239	802.0	DE	ГЕРМАНИЯ	87	1602.5
НЕТКАНЫЕ МАТЕРИАЛЫ, ПРОПИТАННЫЕ ИЛИ НЕПРОПИТАННЫЕ, С ПОКРЫТИЕМ ИЛИ БЕЗ ПОКРЫТИЯ, ДУБЛИРОВАННЫЕ ИЛИ НЕДУБЛИРОВАННЫЕ				000	прочие	9	40.0	IT	ИТАЛИЯ	22	76.3
T				Всего		549	1999.1	CN	КИТАЙ	1022	3052.5
AT	АВСТРИЯ	29	212.0	Страны дальнего зарубежья		549	1999.1	LV	ЛАТВИЯ	20	81.8
BE	БЕЛЬГИЯ	350	1935.6	<b>56.09</b>				PL	ПОЛЬША	11	82.1
DE	ГЕРМАНИЯ	3107	15822.1	ИЗДЕЛИЯ ИЗ НИТЕЙ, ЛЕНТ И АНАЛОГИЧНЫХ НИТЕЙ, УКАЗАННЫХ В ТОВ. ПОЗ. 5404, 5405, БЕЧЕВКА, ШНУРЫ, ВЕРЕВКИ ИЛИ КАНАТЫ, В ДРУГОМ МЕСТЕ НЕ ПОИМЕНОВАННЫЕ				US	СОЕДИНЕННЫЕ ШТАТЫ	7	446.5
DK	ДАНИЯ	92	255.7	T				TW	ТАЙВАНЬ (КИТАЙ)	122	357.5
IL	ИЗРАИЛЬ	2438	7157.4	AM	АРМЕНИЯ	0	0.4	UA	УКРАИНА	1	1.6
IN	ИНДИЯ	203	417.0	HU	ВЕНГРИЯ	49	173.2	FI	ФИНЛЯНДИЯ	40	140.7
ID	ИНДОНЕЗИЯ	25	63.4	DE	ГЕРМАНИЯ	20	90.9	CH	ШВЕЙЦАРИЯ	14	385.1
IR	ИРАН, ИСЛАМСКАЯ РЕСПУБЛИКА	50	136.1	PL	ПОЛЬША	281	1066.2	000	прочие	45	278.3
ES	ИСПАНИЯ	95	688.6	TR	ТУРЦИЯ	239	802.0				
IT	ИТАЛИЯ	2572	8976.6	000	прочие	9	40.0				
CA	КАНАДА	63	406.6	Всего		549	1999.1				

Код и наименование страны контрагента	Ед. измерения	Импорт		Код и наименование страны контрагента	Ед. измерения	Импорт		Код и наименование страны контрагента	Ед. измерения	Импорт		
		количество	стоимость			количество	стоимость			количество	стоимость	
Всего		1440	6678.5	FI	ФИНЛЯНДИЯ		66965	768.0	Всего		39001508	35139.1
Страны дальнего зарубежья		1439	6676.5	FR	ФРАНЦИЯ		243366	2522.8	Страны дальнего зарубежья		38964611	35031.9
Страны СНГ		1	2.0	CZ	ЧЕШСКАЯ РЕСПУБЛИКА		27085	293.3	Страны СНГ		36897	107.2
<b>57.01</b>				SE	ШВЕЦИЯ		1686	96.1	<b>58.02</b>			
УЗЕЛКОВЫЕ КОВРЫ И ПРОЧИЕ ТЕКСТИЛЬНЫЕ НАПОЛЬНЫЕ ПОКРЫТИЯ, ГОТОВЫЕ ИЛИ НЕГОТОВЫЕ				000	прочие		17452	269.7	ТКАНИ МАХРОВЫЕ ПОЛОТЕНЕЧНЫЕ И АНАЛОГИЧНЫЕ МАХРОВЫЕ ТКАНИ, КРОМЕ УЗКИХ ТКАНЕЙ ТОВАРНОЙ ПОЗИЦИИ 5806;			
M2				Всего			11408883	77650.5	ТАФТИНГОВЫЕ ТЕКСТИЛЬНЫЕ МАТЕРИАЛЫ, КРОМЕ ИЗДЕЛИЙ ТОВАРНОЙ ПОЗИЦИИ 5703			
AF	АФГАНИСТАН	2918	102.6	Страны дальнего зарубежья			10147160	70207.7	M2			
BE	БЕЛЬГИЯ	7315	242.4	Страны СНГ			1261723	7442.8	ВЕ	БЕЛЬГИЯ	399397	1844.9
IN	ИНДИЯ	69558	1196.0	<b>57.04</b>	КОВРЫ И ПРОЧИЕ ТЕКСТИЛЬНЫЕ НАПОЛЬНЫЕ ПОКРЫТИЯ ИЗ ВОЙЛОКА, НЕТАФТИНГОВЫЕ ИЛИ НЕФЛОКИРОВАННЫЕ, ГОТОВЫЕ ИЛИ НЕГОТОВЫЕ				IN	ИНДИЯ	157390	207.2
IR	ИРАН, ИСЛАМСКАЯ РЕСПУБЛИКА	6083	480.0	M2					KZ	КАЗАХСТАН	84339	74.6
IT	ИТАЛИЯ	3798	64.4	BE	БЕЛЬГИЯ	1168967	4006.5		CN	КИТАЙ	352290	431.9
CN	КИТАЙ	25198	837.4	DE	ГЕРМАНИЯ	81418	359.4		PK	ПАКИСТАН	129941	149.8
NP	НЕПАЛ	1307	59.7	EG	ЕГИПЕТ	22327	72.2		SK	СЛОВАКИЯ	1542334	2529.1
PK	ПАКИСТАН	522	53.9	IT	ИТАЛИЯ	40849	68.1		TM	ТУРКМЕНИЯ	53756	81.1
TJ	ТАДЖИКИСТАН	403	1.6	NL	НИДЕРЛАНДЫ	234311	1077.4		TR	ТУРЦИЯ	1204137	1003.9
000	прочие	1079	55.7	RS	СЕРБИЯ	691288	2717.2		UZ	УЗБЕКИСТАН	15421	29.3
Всего		118181	3093.6	US	СОЕДИНЕННЫЕ ШТАТЫ	14004	99.3		000	прочие	61948	78.3
Страны дальнего зарубежья		117778	3092.0	UA	УКРАИНА	150	0.8		Всего		4000953	6430.0
Страны СНГ		403	1.6	000	прочие	9890	51.9		Страны дальнего зарубежья		3847437	6245.1
<b>57.02</b>				Всего			2263202	8452.7	Страны СНГ		153516	184.9
ТКАНЫЕ КОВРЫ И ПРОЧИЕ ТЕКСТИЛЬНЫЕ НАПОЛЬНЫЕ ПОКРЫТИЯ, НЕТАФТИНГОВЫЕ ИЛИ НЕФЛОКИРОВАННЫЕ, ГОТОВЫЕ ИЛИ НЕГОТОВЫЕ, ВКЛЮЧАЯ «КИЛИМ», «СУМАХ», «КЕРМАНИ» И АНАЛОГИЧНЫЕ КОВРЫ РУЧНОЙ РАБОТЫ				Страны дальнего зарубежья			2263052	8451.9	<b>58.03</b>			
M2				Страны СНГ			150	0.8	ТКАНИ ПЕРЕВИВОЧНОГО ПЕРЕПЛЕТАНИЯ, КРОМЕ УЗКИХ ТКАНЕЙ ТОВАРНОЙ ПОЗИЦИИ 5806			
BE	БЕЛЬГИЯ	343318	4018.5	<b>57.05</b>	КОВРЫ И ТЕКСТИЛЬНЫЕ НАПОЛЬНЫЕ ПОКРЫТИЯ ПРОЧИЕ, ОТДЕЛАННЫЕ ИЛИ НЕОТДЕЛАННЫЕ				M2			
BG	БОЛГАРИЯ	4570	96.0	ВЕ	БЕЛЬГИЯ	38326	214.5		CN	КИТАЙ	1165363	486.8
DE	ГЕРМАНИЯ	21984	192.9	BG	БОЛГАРИЯ	18466	64.6		TJ	ТАДЖИКИСТАН	1500	0.3
DK	ДАНИЯ	3890	136.3	DE	ГЕРМАНИЯ	76166	1015.4		000	прочие	48949	127.4
EG	ЕГИПЕТ	125224	1280.0	IL	ИЗРАИЛЬ	46710	297.0		Всего		1215812	614.5
IN	ИНДИЯ	329297	2798.4	IN	ИНДИЯ	73177	415.3		Страны дальнего зарубежья		1214312	614.2
IR	ИРАН, ИСЛАМСКАЯ РЕСПУБЛИКА	55773	757.2	IE	ИРЛАНДИЯ	24890	231.6		Страны СНГ		1500	0.3
IT	ИТАЛИЯ	10227	316.1	IT	ИТАЛИЯ	16034	135.8		<b>58.04</b>			
CN	КИТАЙ	167868	2091.0	KZ	КАЗАХСТАН	24	0.1		ТЮЛЬ И ПРОЧИЕ СЕТЧАТЫЕ ПОЛОТНА, ЗА ИСКЛЮЧЕНИЕМ ТКАНЫХ ПОЛОТЕН, ТРИКОТАЖНЫХ ПОЛОТЕН МАШИННОГО ИЛИ РУЧНОГО ВЯЗАНИЯ; КРУЖЕВА В КУСКЕ, В ЛЕНТАХ ИЛИ В ВИДЕ ОТДЕЛЬНЫХ ОРНАМЕНТОВ, КРОМЕ ПОЛОТЕН ТОВАРНЫХ ПОЗИЦИЙ 6002 - 6006			
MD	МОЛДОВА, РЕСПУБЛИКА	1417085	13232.7	SA	КАНАДА	52021	185.8		T			
NP	НЕПАЛ	1087	61.9	CA	КАНАДА	52021	185.8		BG	БОЛГАРИЯ	3	66.9
NL	НИДЕРЛАНДЫ	15749	205.1	KG	КИРГИЗИЯ	160	0.3		DE	ГЕРМАНИЯ	17	160.0
PK	ПАКИСТАН	6895	121.9	CN	КИТАЙ	821275	4044.1		GR	ГРЕЦИЯ	56	250.6
PL	ПОЛЬША	111664	1093.9	KR	КОРЕЯ, РЕСПУБЛИКА	34458	470.8		IR	ИРАН, ИСЛАМСКАЯ РЕСПУБЛИКА	40	142.7
RO	РУМЫНИЯ	4190	92.3	LT	ЛИТВА	10946	69.9		IT	ИТАЛИЯ	32	354.6
RS	СЕРБИЯ	7281	123.9	NL	НИДЕРЛАНДЫ	223460	2040.3		CN	КИТАЙ	2139	7920.2
GB	СОЕДИНЕННОЕ КОРОЛЕВСТВО	102228	2253.6	PL	ПОЛЬША	8458	147.8		KR	КОРЕЯ, РЕСПУБЛИКА	39	188.5
US	СОЕДИНЕННЫЕ ШТАТЫ	4653	157.8	GB	СОЕДИНЕННОЕ КОРОЛЕВСТВО	32758	252.5		TW	ТАЙВАНЬ (КИТАЙ)	17	72.7
TJ	ТАДЖИКИСТАН	5259	36.8	US	СОЕДИНЕННЫЕ ШТАТЫ	9223	333.9		TR	ТУРЦИЯ	558	3036.2
TR	ТУРЦИЯ	736818	4730.3	TH	ТАИЛАНД	1794	69.1		FR	ФРАНЦИЯ	6	191.5
UZ	УЗБЕКИСТАН	306662	1614.5	TM	ТУРКМЕНИЯ	32	3.0		000	прочие	38	212.0
UA	УКРАИНА	514969	2830.3	TR	ТУРЦИЯ	354051	2444.7		Всего		2945	12595.9
000	прочие	11984	362.3	UA	УКРАИНА	14004	64.5		Страны дальнего зарубежья		2945	12595.9
Всего		4308675	38603.9	FI	ФИНЛЯНДИЯ	7834	74.8		<b>58.05</b>			
Страны дальнего зарубежья		2064701	20889.7	FR	ФРАНЦИЯ	10772	150.1		ТКАНЫЕ ВРУЧНУЮ ГОБЕЛЕНЫ ТИПА ГОБЕЛЕНОВ БЕЛЬГИЙСКИХ, ОБЬЮССОНСКИХ, БОВЭ И АНАЛОГИЧНЫХ ГОБЕЛЕНОВ, ВЫШИТЫЕ ИГЛОЙ, ГОТОВЫЕ ИЛИ НЕГОТОВЫЕ			
Страны СНГ		2243974	17714.2	CZ	ЧЕШСКАЯ РЕСПУБЛИКА	34323	377.8		T			
<b>57.03</b>				SE	ШВЕЦИЯ	14149	104.7		CN	КИТАЙ	19	140.6
КОВРЫ И ПРОЧИЕ ТЕКСТИЛЬНЫЕ НАПОЛЬНЫЕ ПОКРЫТИЯ ТАФТИНГОВЫЕ, ГОТОВЫЕ ИЛИ НЕГОТОВЫЕ				JP	ЯПОНИЯ	4407	94.9		000	прочие	6	63.7
M2				000	прочие	16973	146.2		Всего		25	204.3
BE	БЕЛЬГИЯ	2587252	15843.9	Всего			1971349	13643.5	Страны дальнего зарубежья		25	204.3
DE	ГЕРМАНИЯ	235604	2631.5	Страны дальнего зарубежья			1957129	13575.7	Страны дальнего зарубежья			
GR	ГРЕЦИЯ	27422	367.3	Страны СНГ			14220	67.8	<b>58.06</b>			
DK	ДАНИЯ	98250	1256.5	<b>58.01</b>	ТКАНИ ВОРСОВЫЕ И ТКАНИ ИЗ СИНЕЛИ, КРОМЕ ТКАНЕЙ ТОВАРНОЙ ПОЗИЦИИ 5802 ИЛИ 5806				M2			
EG	ЕГИПЕТ	1293472	4662.4	ВЕ	БЕЛЬГИЯ	170128	304.8		ВЕ	БЕЛЬГИЯ	1	65.5
IN	ИНДИЯ	184619	1615.4	DE	ГЕРМАНИЯ	200993	328.2		AZ	АЗЕРБАЙДЖАН	43	119.2
IR	ИРАН, ИСЛАМСКАЯ РЕСПУБЛИКА	15644	172.6	IN	ИНДИЯ	1036026	1221.9		DE	ГЕРМАНИЯ	80	533.4
IE	ИРЛАНДИЯ	20885	217.5	ES	ИСПАНИЯ	66976	140.9		GR	ГРЕЦИЯ	19	115.9
ES	ИСПАНИЯ	14701	119.4	IT	ИТАЛИЯ	94141	231.1		ID	ИНДОНЕЗИЯ	3	97.9
IT	ИТАЛИЯ	182106	1125.4	CN	КИТАЙ	24079918	14548.8		ES	ИСПАНИЯ	28	149.8
KZ	КАЗАХСТАН	3102	43.9	KR	КОРЕЯ, РЕСПУБЛИКА	243394	269.5		IT	ИТАЛИЯ	166	838.4
CN	КИТАЙ	977115	5165.5	LT	ЛИТВА	85901	96.2		CN	КИТАЙ	1877	6092.5
KR	КОРЕЯ, РЕСПУБЛИКА	3389	90.3	NL	НИДЕРЛАНДЫ	30443	96.2		KR	КОРЕЯ, РЕСПУБЛИКА	20	89.2
NL	НИДЕРЛАНДЫ	690758	7144.9	PL	ПОЛЬША	2541774	3324.6		LV	ЛАТВИЯ	58	272.8
PL	ПОЛЬША	14115	307.7	SU	СИРИЙСКАЯ АРАБСКАЯ РЕСПУБЛИКА	801868	933.0		NL	НИДЕРЛАНДЫ	8	102.5
PT	ПОРТУГАЛИЯ	2364	56.4	TR	ТУРЦИЯ	9489085	13314.0					
RS	СЕРБИЯ	358013	2418.2	UZ	УЗБЕКИСТАН	36272	65.2					
GB	СОЕДИНЕННОЕ КОРОЛЕВСТВО	74815	998.1	UA	УКРАИНА	625	42.0					
US	СОЕДИНЕННЫЕ ШТАТЫ	343357	3313.7	FR	ФРАНЦИЯ	47629	116.9					
TW	ТАЙВАНЬ (КИТАЙ)	8200	132.7	000	прочие	76336	76.8					
TR	ТУРЦИЯ	2658528	18618.6									
UA	УКРАИНА	1258621	7399.0									

Код и наименование страны контрагента	Ед. измерения	Импорт		Код и наименование страны контрагента	Ед. измерения	Импорт		Код и наименование страны контрагента	Ед. измерения	Импорт	
		количество	стоимость			количество	стоимость			количество	стоимость
PL Польша		49	256.0								
SY СИРИЙСКАЯ АРАБСКАЯ РЕСПУБЛИКА		18	54.4								
GB СОЕДИНЕННОЕ КОРОЛЕВСТВО		9	79.4								
US СОЕДИНЕННЫЕ ШТАТЫ		4	78.3								
TW ТАЙВАНЬ (КИТАЙ)		213	861.3								
TR ТУРЦИЯ		686	2559.3								
UZ УЗБЕКИСТАН		12	33.5								
UA УКРАИНА		40	412.4								
FI ФИНЛЯНДИЯ		48	375.8								
FR ФРАНЦИЯ		12	314.5								
CZ ЧЕШСКАЯ РЕСПУБЛИКА		30	119.1								
SE ШВЕЦИЯ		9	213.0								
000 прочие		38	247.4								
Всего		3472	14081.6								
Страны дальнего зарубежья		3377	13516.4								
Страны СНГ		95	565.2								
<b>58.07</b>											
ЯРЛЫКИ, ЭМБЛЕМЫ И АНАЛОГИЧНЫЕ ИЗДЕЛИЯ ИЗ ТЕКСТИЛЬНЫХ МАТЕРИАЛОВ, В КУСКАХ, В ЛЕНТАХ ИЛИ ВЫКРОЕННЫЕ ПО ФОРМЕ ИЛИ РАЗМЕРУ, НО НЕ ВЫШИТЫЕ											
T											
DK ДАНИЯ		1	73.2								
IE ИРЛАНДИЯ		0	51.2								
CN КИТАЙ		33	392.9								
TR ТУРЦИЯ		17	171.3								
SE ШВЕЦИЯ		1	110.0								
000 прочие		12	281.6								
Всего		63	1080.2								
Страны дальнего зарубежья		63	1080.2								
<b>58.08</b>											
ТЕСЬМА ПЛЕТЕНАЯ В КУСКЕ; ОТДЕЛОЧНЫЕ МАТЕРИАЛЫ БЕЗ ВЫШИВКИ В КУСКЕ, КРОМЕ ТРИКОТАЖНЫХ МАШИННОГО ИЛИ РУЧНОГО ВЯЗАНИЯ; КИСТОЧКИ, ПОМПОНЫ И АНАЛОГИЧНЫЕ ИЗДЕЛИЯ											
T											
AT АВСТРИЯ		15	699.2								
BG БОЛГАРИЯ		4	271.5								
DE ГЕРМАНИЯ		19	113.5								
GR ГРЕЦИЯ		16	64.7								
IN ИНДИЯ		48	197.7								
ID ИНДОНЕЗИЯ		2	77.1								
IT ИТАЛИЯ		19	120.2								
CN КИТАЙ		513	2265.3								
KR Корея, Республика		19	81.9								
LV Латвия		16	69.1								
PL Польша		21	98.6								
SY СИРИЙСКАЯ АРАБСКАЯ РЕСПУБЛИКА		91	287.1								
US СОЕДИНЕННЫЕ ШТАТЫ		7	108.9								
TW Тайвань (Китай)		42	154.1								
TR ТУРЦИЯ		320	1181.4								
FR Франция		5	57.2								
000 прочие		25	223.1								
Всего		1180	6070.3								
Страны дальнего зарубежья		1180	6070.3								
<b>58.09</b>											
ТКАНИ ИЗ МЕТАЛЛИЧЕСКИХ НИТЕЙ И ТКАНИ ИЗ МЕТАЛЛИЗОВАННОЙ НИТИ, ИЗ ТОВ. ПОЗ. 5605, ИСПОЛЪЗУЕМЫЕ В ОДЕЖДЕ, ДЛЯ ОБИВКИ МЕБЕЛИ И ДЛЯ АНАЛОГИЧНЫХ ЦЕЛЕЙ, В ДРУГОМ МЕСТЕ НЕ ПОИМЕНОВАННЫЕ											
T											
IL Израиль		2	53.3								
000 прочие		1	16.5								
Всего		3	69.7								
Страны дальнего зарубежья		3	69.7								
<b>58.10</b>											
ВЫШИВКИ В КУСКЕ, В ЛЕНТАХ ИЛИ В ВИДЕ ОТДЕЛЬНЫХ ОРНАМЕНТОВ											
T											
AT АВСТРИЯ		1	78.0								
CN КИТАЙ		314	1135.7								
TW Тайвань (Китай)		7	81.4								
TR ТУРЦИЯ		576	2148.0								
UA УКРАИНА		0	0.3								
000 прочие		16	141.6								
Всего		914	3584.9								
Страны дальнего зарубежья		914	3584.6								
Страны СНГ		0	0.3								
<b>58.11</b>											
СТЕГАНЫЕ ТЕКСТИЛЬНЫЕ МАТЕРИАЛЫ В КУСКЕ, СОСТОЯЩИЕ ИЗ ОДНОГО ИЛИ НЕСКОЛЬКИХ СЛОЕВ ТЕКСТИЛЬНЫХ МАТЕРИАЛОВ, СОЕДИНЕННЫХ С МЯГКИМ СЛОЕМ ПРОШИВАНИЕМ ИЛИ ДРУГИМИ СПОСОБОМ, КРОМЕ ВЫШИВОК ИЗ ТОВ. ПОЗ. 5810											
M2											
DE Германия		7340	149.2								
IT Италия		325181	235.9								
CN Китай		376812	479.0								
LV Латвия		55217	145.7								
LT Литва		159522	520.3								
PL Польша		53008	108.5								
SK Словакия		63135	173.1								
TR Турция		116069	185.1								
UA Украина		3850	4.8								
SE Швеция		21180	93.5								
000 прочие		49309	110.8								
Всего		1230622	2206.0								
Страны дальнего зарубежья		1226772	2201.2								
Страны СНГ		3850	4.8								
<b>59.01</b>											
ТЕКСТИЛЬНЫЕ МАТЕРИАЛЫ, ПРОСМОЛЕННЫЕ ИЛИ НАКРАХМАЛЕННЫЕ, ИСПОЛЪЗУЕМЫЕ ДЛЯ ИЗГОТОВЛЕНИЯ КНИЖНЫХ ПЕРЕПЛЕТОВ ИЛИ АНАЛОГИЧНЫХ ЦЕЛЕЙ; КАЛЬКА; ЗАГРУНТОВАННЫЙ ХОЛСТ ДЛЯ ЖИВОПИСИ; БОРТОВКА И АНАЛОГИЧНЫЕ ЖЕСТКИЕ ТЕКСТИЛЬНЫЕ МАТЕРИАЛЫ ДЛЯ КАРКАСОВ ШЛЯП											
M2											
CN Китай		244768	386.8								
NL Нидерланды		107497	252.9								
US Соединенные Штаты		12688	101.4								
UA Украина		140	3.2								
000 прочие		139954	119.7								
Всего		505047	864.0								
Страны дальнего зарубежья		504908	860.8								
Страны СНГ		140	3.2								
<b>59.02</b>											
МАТЕРИАЛЫ КОРДНЫЕ ДЛЯ ШИН ИЗ НЕЙЛОНОВЫХ ИЛИ ПРОЧИХ ПОЛИАМИДНЫХ, ПОЛИЭФИРНЫХ ИЛИ ВИСКОЗНЫХ НИТЕЙ ВЫСОКОЙ ПРОЧНОСТИ											
M2											
BE Бельгия		1566566	755.4								
DE Германия		326783	1620.4								
EG Египет		3301908	3541.7								
IT Италия		1281802	1253.3								
KR Корея, Республика		3002427	4600.4								
AE Объединенные Арабские Эмираты		565887	875.8								
PL Польша		577460	2777.0								
TR Турция		8602599	6647.7								
UA Украина		3408348	3823.1								
FI Финляндия		3441061	15537.8								
CZ Чешская Республика		4646442	4034.2								
000 прочие		15366	11.8								
Всего		30736650	45478.4								
Страны дальнего зарубежья		27328302	41655.3								
Страны СНГ		3408348	3823.1								
<b>59.03</b>											
ТЕКСТИЛЬНЫЕ МАТЕРИАЛЫ, ПРОПИТАННЫЕ, С ПОКРЫТИЕМ ИЛИ ДУБЛИРОВАННЫЕ ПЛАСТМАССАМИ, КРОМЕ МАТЕРИАЛОВ ТОВАРНОЙ ПОЗИЦИИ 5902											
M2											
BE Бельгия		169112	422.0								
DE Германия		2555242	2540.6								
IN Индия		2294064	2135.1								
ES Испания		33168	161.1								
IT Италия		722493	745.7								
CA Канада		99046	75.3								
CN Китай		74257655	35166.8								
KR Корея, Республика		4957308	3555.1								
LV Латвия		117118	227.0								
NL Нидерланды		251036	203.8								
PL Польша		3900211	2388.6								
PT Португалия		59592	66.1								
RO Румыния		232128	1170.7								
SK Словакия		210405	434.5								
SI Словения		749803	156.6								
GB Соединенное Королевство		124316	498.0								
US Соединенные Штаты		121958	193.9								
TW Тайвань (Китай)		5018267	3035.4								
TR Турция		2476827	1442.6								
UA Украина		408076	330.0								
FI Финляндия		282155	137.1								
FR Франция		725635	326.2								
CZ Чешская Республика		640027	753.8								
CH Швейцария		148617	103.3								
SE Швеция		26332	68.4								
JP Япония		244073	55.8								
000 прочие		210499	123.3								
Всего		101035164	56516.8								
Страны дальнего зарубежья		100627088	56186.8								
Страны СНГ		408076	330.0								
<b>59.04</b>											
ЛИНОЛЕУМ, ВЫКРОЕННЫЙ ИЛИ НЕ ВЫКРОЕННЫЙ ПО ФОРМЕ; НАПОЛЬНЫЕ ПОКРЫТИЯ НА ТЕКСТИЛЬНОЙ ОСНОВЕ, ВЫКРОЕННЫЕ ИЛИ НЕ ВЫКРОЕННЫЕ ПО ФОРМЕ											
M2											
BE Бельгия		46600	171.0								
HU Венгрия		127614	479.1								
DE Германия		33708	283.5								
NL Нидерланды		51808	376.2								
SI Словения		150182	483.6								
GB Соединенное Королевство		37186	144.9								
UA Украина		821521	1534.9								
SE Швеция		16329	110.1								
000 прочие		19157	90.5								
Всего		1304104	3673.9								
Страны дальнего зарубежья		482583	2138.9								
Страны СНГ		821521	1534.9								
<b>59.05</b>											
НАСТЕННЫЕ ПОКРЫТИЯ ИЗ ТЕКСТИЛЬНЫХ МАТЕРИАЛОВ											
M2											
BE Бельгия		174581	1205.2								

Код и наименование страны контрагента	Ед. измерения	Импорт		Код и наименование страны контрагента	Ед. измерения	Импорт		Код и наименование страны контрагента	Ед. измерения	Импорт		
		количество	стоимость			количество	стоимость			количество	стоимость	
000 прочие		44053	82.5	PT ПОРТУГАЛИЯ		13	258.1	<b>60.04</b> ТРИКОТАЖНЫЕ ПОЛОТНА МАШИННОГО ИЛИ РУЧНОГО ВЯЗАНИЯ ШИРИНОЙ БОЛЕЕ 30 СМ, СОДЕРЖАЩИЕ 5 МАС.% ИЛИ БОЛЕЕ ЭЛАСТОМЕРНЫХ ИЛИ РЕЗИНОВЫХ НИТЕЙ, КРОМЕ ПОЛОТЕН ТОВАРНОЙ ПОЗИЦИИ 6001 Т				
Всего		17064374	23933.8	RS СЕРБИЯ		12	853.8		BG БОЛГАРИЯ		52	160.2
Страны дальнего зарубежья		17020793	23851.7	SI СЛОВЕНИЯ		12	289.5		DE ГЕРМАНИЯ		37	114.1
Страны СНГ		43581	82.1	GB СОЕДИНЕННОЕ КОРОЛЕВСТВО		38	1627.2		IT ИТАЛИЯ		702	2062.7
<b>59.08</b>				US СОЕДИНЕННЫЕ ШТАТЫ		93	2001.4		CN КИТАЙ		3558	9011.3
ФИТИЛИ ТЕКСТИЛЬНЫЕ, ТКАНЫЕ, ПЛЕТЕННЫЕ ИЛИ ТРИКОТАЖНЫЕ ДЛЯ ЛАМП, КЕРОСИНОК, ЗАЖИГАЛОК И Т.П.; КОЛПАЧКИ ДЛЯ ЛАМП НАКАЛИВАНИЯ И ТРУБЧАТОЕ ТРИКОТАЖНОЕ ПОЛОТНО ДЛЯ ГАЗОВЫХ ГОРЕЛОК, С ПРОПИТКОЙ ИЛИ БЕЗ НЕЕ				EU СТРАНЫ ЕС		8	614.6		KR КОРЕЯ, РЕСПУБЛИКА		1766	4805.1
T				TJ ТАДЖИКИСТАН		0	0.5		LV ЛАТВИЯ		82	241.2
DE ГЕРМАНИЯ		3	63.9	TR ТУРЦИЯ		13	247.4		MD МОЛДОВА, РЕСПУБЛИКА		22	54.4
000 прочие		4	63.0	UZ УЗБЕКИСТАН		6	20.1		PL ПОЛЬША		13	461.8
Всего		7	126.9	UA УКРАИНА		182	1688.1		SY СИРИЙСКАЯ АРАБСКАЯ РЕСПУБЛИКА		116	293.7
Страны дальнего зарубежья		7	126.9	FI ФИНЛЯНДИЯ		92	5493.3	TR ТУРЦИЯ		8022	21079.1	
<b>59.09</b>				FR ФРАНЦИЯ		27	1838.4	UZ УЗБЕКИСТАН		819	3592.0	
ШЛАНГИ ТЕКСТИЛЬНЫЕ И АНАЛОГИЧНЫЕ ТЕКСТИЛЬНЫЕ ТРУБКИ С ПОДКЛАДКОЙ, ОБШИВКОЙ ИЛИ С ПРИНАДЛЕЖНОСТЯМИ ИЗ ДРУГИХ МАТЕРИАЛОВ ИЛИ БЕЗ НИХ				CZ ЧЕШСКАЯ РЕСПУБЛИКА		11	337.0	FR ФРАНЦИЯ		54	172.6	
T				CH ШВЕЙЦАРИЯ		55	4708.8	CZ ЧЕШСКАЯ РЕСПУБЛИКА		48	111.3	
AT АВСТРИЯ		19	78.8	SE ШВЕЦИЯ		161	6767.3	000 прочие		36	148.5	
BE БЕЛЬГИЯ		109	10350.3	EE ЭСТОНΙΑ		16	267.4	Всего		15326	42308.0	
DE ГЕРМАНИЯ		31	515.4	JP ЯПОНИЯ		41	2252.8	Страны дальнего зарубежья		14485	38661.5	
DK ДАНИЯ		85	1116.5	000 прочие		12	228.2	Страны СНГ		841	3646.5	
CA КАНАДА		1	53.7	Всего		3258	193401.1	<b>60.05</b>				
CN КИТАЙ		554	1394.2	Страны дальнего зарубежья		3030	191646.7	ПОЛОТНА ОСНОВОВЯЗАННЫЕ (ВКЛЮЧАЯ ВЯЗАНЫЕ НА ТРИКОТАЖНЫХ МАШИНАХ ДЛЯ ИЗГОТОВЛЕНИЯ ГАЛУНОВ), КРОМЕ ТРИКОТАЖНЫХ ПОЛОТЕН ТОВАРНЫХ ПОЗИЦИЙ 6001 - 6004				
GB СОЕДИНЕННОЕ КОРОЛЕВСТВО		2	75.8	Страны СНГ		227	1754.4	T				
US СОЕДИНЕННЫЕ ШТАТЫ		3	116.3	<b>60.01</b>				DE ГЕРМАНИЯ		232	788.3	
UA УКРАИНА		22	81.3	ВОРСОВЫЕ ПОЛОТНА, ТРИКОТАЖНЫЕ МАШИННОГО ИЛИ РУЧНОГО ВЯЗАНИЯ, ВКЛЮЧАЯ ДЛИННОВОРСОВЫЕ ПОЛОТНА И МАХРОВЫЕ ПОЛОТНА				IT ИТАЛИЯ		1644	4695.1	
CZ ЧЕШСКАЯ РЕСПУБЛИКА		43	302.3	T				CN КИТАЙ		1769	4288.9	
000 прочие		10	121.6	BE БЕЛЬГИЯ		22	63.7	KR КОРЕЯ, РЕСПУБЛИКА		1386	3035.8	
Всего		880	14205.9	BG БОЛГАРИЯ		76	193.6	LV ЛАТВИЯ		30	111.4	
Страны дальнего зарубежья		858	14124.6	DE ГЕРМАНИЯ		10	83.8	PK ПАКИСТАН		37	79.3	
Страны СНГ		22	81.3	ES ИСПАНИЯ		21	160.0	PL ПОЛЬША		27	85.5	
<b>59.10</b>				IT ИТАЛИЯ		756	2668.5	TH ТАИЛАНД		17	102.1	
ПРИВОДНЫЕ РЕМНИ, КОНВЕЙЕРНЫЕ ЛЕНТЫ ИЛИ БЕЛТИНГ, ИЗ ТЕКСТИЛ. МАТ-ЛОВ, ПРОПИТАННЫХ ИЛИ НЕТ, С ПОКРЫТИЕМ ИЛИ БЕЗ НЕГО, ДУБЛИРОВАННЫХ ИЛИ НЕТ ПОЛИМЕР. МАТ-МИ ИЛИ АРМИРОВАН. МЕТАЛЛОМ ИЛИ ПРОЧ. МАТ-ЛОМ				CN КИТАЙ		7942	19430.8	TW ТАЙВАНЬ (КИТАЙ)		75	260.3	
T				KR КОРЕЯ, РЕСПУБЛИКА		4508	10998.3	TR ТУРЦИЯ		2579	6821.5	
AT АВСТРИЯ		12	482.6	LT ЛИТВА		7	58.1	UZ УЗБЕКИСТАН		679	1394.5	
DE ГЕРМАНИЯ		56	4719.7	MD МОЛДОВА, РЕСПУБЛИКА		15	31.1	UA УКРАИНА		5	47.2	
ES ИСПАНИЯ		21	173.4	NL НИДЕРЛАНДЫ		20	63.4	CZ ЧЕШСКАЯ РЕСПУБЛИКА		113	283.9	
IT ИТАЛИЯ		52	1139.3	PK ПАКИСТАН		35	105.9	000 прочие		30	193.9	
CN КИТАЙ		137	538.8	PL ПОЛЬША		125	621.3	Всего		8622	22187.6	
NL НИДЕРЛАНДЫ		38	333.4	SY СИРИЙСКАЯ АРАБСКАЯ РЕСПУБЛИКА		566	1472.1	Страны дальнего зарубежья		7939	20745.9	
GB СОЕДИНЕННОЕ КОРОЛЕВСТВО		1	62.6	US СОЕДИНЕННЫЕ ШТАТЫ		72	222.3	Страны СНГ		683	1441.7	
US СОЕДИНЕННЫЕ ШТАТЫ		5	107.1	TJ ТАДЖИКИСТАН		24	58.2	<b>60.06</b>				
TM ТУРКМЕНИЯ		6	28.7	TW ТАЙВАНЬ (КИТАЙ)		81	250.0	ТРИКОТАЖНЫЕ ПОЛОТНА МАШИННОГО ИЛИ РУЧНОГО ВЯЗАНИЯ ПРОЧИЕ				
UA УКРАИНА		0	0.3	TR ТУРЦИЯ		5656	15271.2	T				
FR ФРАНЦИЯ		3	329.1	UZ УЗБЕКИСТАН		885	4217.4	BE БЕЛЬГИЯ		133	397.4	
CH ШВЕЙЦАРИЯ		1	75.3	UA УКРАИНА		62	466.8	BG БОЛГАРИЯ		1317	3314.8	
000 прочие		14	205.8	JP ЯПОНИЯ		11	360.8	DE ГЕРМАНИЯ		251	2736.4	
Всего		345	8196.2	000 прочие		36	109.1	GR ГРЕЦИЯ		59	188.3	
Страны дальнего зарубежья		339	8167.2	Всего		20929	56906.4	DK ДАНИЯ		44	213.2	
Страны СНГ		6	29.0	Страны дальнего зарубежья		19944	52132.9	IN ИНДИЯ		63	141.1	
<b>59.11</b>				Страны СНГ		985	4773.5	ID ИНДОНЕЗИЯ		168	374.7	
ТЕКСТИЛЬНЫЕ МАТЕРИАЛЫ И ИЗДЕЛИЯ ДЛЯ ТЕХНИЧЕСКИХ ЦЕЛЕЙ, УПОМЯНУТЫЕ В ПРИМЕЧАНИИ 7 К ДАННОЙ ГРУППЕ				<b>60.02</b>				IS ИСЛАНДИЯ		12	64.6	
T				ТРИКОТАЖНЫЕ ПОЛОТНА МАШИННОГО ИЛИ РУЧНОГО ВЯЗАНИЯ ШИРИНОЙ НЕ БОЛЕЕ 30 СМ, СОДЕРЖАЩИЕ 5 МАС.% ИЛИ БОЛЕЕ ЭЛАСТОМЕРНЫХ ИЛИ РЕЗИНОВЫХ НИТЕЙ, КРОМЕ ПОЛОТЕН ТОВАРНОЙ ПОЗИЦИИ 6001				ES ИСПАНИЯ		25	68.5	
AT АВСТРИЯ		55	4086.9	T				IT ИТАЛИЯ		548	1642.8	
BE БЕЛЬГИЯ		21	421.9	DE ГЕРМАНИЯ		16	131.2	CN КИТАЙ		18948	45115.7	
HU ВЕНГРИЯ		5	142.0	CN КИТАЙ		119	324.1	KR КОРЕЯ, НАРОДНО-ДЕМОКРАТИЧ. РЕСПУБЛ.		34	76.1	
DE ГЕРМАНИЯ		810	13341.7	TR ТУРЦИЯ		21	62.2	KR КОРЕЯ, РЕСПУБЛИКА		3837	8687.6	
DK ДАНИЯ		40	1290.3	000 прочие		38	142.4	LV ЛАТВИЯ		10	97.4	
IE ИРЛАНДИЯ		1	105.5	Всего		194	659.9	LT ЛИТВА		91	584.7	
ES ИСПАНИЯ		22	1174.6	Страны дальнего зарубежья		194	659.9	MY МАЛАЙЗИЯ		110	250.2	
IT ИТАЛИЯ		87	4082.0	<b>60.03</b>				MD МОЛДОВА, РЕСПУБЛИКА		166	380.9	
KZ КАЗАХСТАН		38	16.2	ТРИКОТАЖНЫЕ ПОЛОТНА МАШИННОГО ИЛИ РУЧНОГО ВЯЗАНИЯ ШИРИНОЙ НЕ БОЛЕЕ 30 СМ, КРОМЕ ТРИКОТАЖНЫХ ПОЛОТЕН ТОВАРНОЙ ПОЗИЦИИ 6001 ИЛИ 6002				NL НИДЕРЛАНДЫ		21	62.2	
CA КАНАДА		2	86.1	T				PK ПАКИСТАН		221	483.8	
KG КИРГИЗИЯ		1	29.5	IT ИТАЛИЯ		28	255.9	PL ПОЛЬША		1310	3485.7	
CN КИТАЙ		819	7814.9	CN КИТАЙ		43	139.5	SY СИРИЙСКАЯ АРАБСКАЯ РЕСПУБЛИКА		1326	3237.7	
KR КОРЕЯ, РЕСПУБЛИКА		64	568.0	PL ПОЛЬША		1	84.6	TJ ТАДЖИКИСТАН		44	116.0	
LT ЛИТВА		416	128610.7	000 прочие		25	132.9	TH ТАИЛАНД		80	222.2	
LU ЛЮКСЕМБУРГ		5	62.3	Всего		98	612.8	TW ТАЙВАНЬ (КИТАЙ)		722	1685.8	
MY МАЛАЙЗИЯ		14	669.0	Страны дальнего зарубежья		98	612.8	TM ТУРКМЕНИЯ		208	616.6	
NL НИДЕРЛАНДЫ		16	989.1	<b>60.04</b>				TR ТУРЦИЯ		28544	70381.2	
PL ПОЛЬША		52	416.5	ТРИКОТАЖНЫЕ ПОЛОТНА МАШИННОГО ИЛИ РУЧНОГО ВЯЗАНИЯ ШИРИНОЙ БОЛЕЕ 30 СМ, СОДЕРЖАЩИЕ 5 МАС.% ИЛИ БОЛЕЕ ЭЛАСТОМЕРНЫХ ИЛИ РЕЗИНОВЫХ НИТЕЙ, КРОМЕ ПОЛОТЕН ТОВАРНОЙ ПОЗИЦИИ 6001				UZ УЗБЕКИСТАН		2840	11330.2	
				T				UA УКРАИНА		257	1547.5	
				IT ИТАЛИЯ		28	255.9	FI ФИНЛЯНДИЯ		4	61.6	
				CN КИТАЙ		43	139.5	FR ФРАНЦИЯ		24	173.3	
				PL ПОЛЬША		1	84.6	SE ШВЕЦИЯ		5	206.1	
				000 прочие		25	132.9	000 прочие		86	277.5	
				Всего		98	612.8					
				Страны дальнего зарубежья		98	612.8					



Код и наименование страны контрагента	Ед. измерения	Импорт		Код и наименование страны контрагента	Ед. измерения	Импорт		Код и наименование страны контрагента	Ед. измерения	Импорт	
		количество	стоимость			количество	стоимость			количество	стоимость
Всего		61509	158221.9	DE ГЕРМАНИЯ		8770	103.9	TM ТУРКМЕНИЯ		117886	289.4
Страны дальнего зарубежья		57994	144230.8	IN ИНДИЯ		198904	1127.6	TR ТУРЦИЯ		1294096	13251.8
Страны СНГ		3515	13991.1	ID ИНДОНЕЗИЯ		95338	987.3	UZ УЗБЕКИСТАН		950626	2076.8
<b>61.01</b>				ES ИСПАНИЯ		5583	76.6	UA УКРАИНА		114480	903.2
ПАЛЬТО, ПОЛУПАЛЬТО, НАКИДКИ, ПЛАЩИ, КУРТКИ (ВКЛЮЧАЯ ЛЫЖНЫЕ), ВЕТРОВКИ, ШТОРМОВКИ И АНАЛОГИЧНЫЕ ИЗДЕЛИЯ ТРИКОТАЖНЫЕ МАШИННОГО ИЛИ РУЧНОГО ВЯЗАНИЯ, МУЖСКИЕ ИЛИ ДЛЯ МАЛЬЧИКОВ, КРОМЕ ИЗДЕЛИЙ ТОВАРНОЙ ПОЗИЦИИ 6103 ШТ				IT ИТАЛИЯ		26513	750.4	PH ФИЛИППИНЫ		55089	433.8
BD БАНГЛАДЕШ		20280	227.7	KZ КАЗАХСТАН		8030	36.2	FI ФИНЛЯНДИЯ		8067	117.8
VN ВЬЕТНАМ		36373	546.7	KN КАМБОДЖА		74126	603.8	FR ФРАНЦИЯ		234105	3274.5
DE ГЕРМАНИЯ		2110	54.3	KG КИРГИЗИЯ		492	1.1	HR ХОРВАТИЯ		32118	562.5
IN ИНДИЯ		6362	116.4	CN КИТАЙ		2550091	15886.3	LK ШРИ-ЛАНКА		188659	1975.2
ID ИНДОНЕЗИЯ		47993	965.9	MY МАЛАЙЗИЯ		21018	297.4	EE ЭСТОНИЯ		8300	84.0
IT ИТАЛИЯ		3099	196.8	MD МОЛДОВА, РЕСПУБЛИКА		506	3.6	JP ЯПОНИЯ		17558	83.2
KN КАМБОДЖА		36113	605.4	PK ПАКИСТАН		138244	1010.8	000 прочие		18070	279.2
CN КИТАЙ		480441	6695.6	PL ПОЛЬША		45706	220.1	Всего		21578875	163602.1
MY МАЛАЙЗИЯ		20597	488.6	PT ПОРТУГАЛИЯ		16510	191.9	Страны дальнего зарубежья		20071235	159112.1
MD МОЛДОВА, РЕСПУБЛИКА		50	2.0	RO РУМЫНИЯ		6446	75.0	Страны СНГ		1507640	4490.1
PK ПАКИСТАН		28717	365.9	TH ТАИЛАНД		231716	1681.4	<b>61.05</b>			
PT ПОРТУГАЛИЯ		11662	223.1	TW ТАЙВАНЬ (КИТАЙ)		9397	67.6	РУБАШКИ ТРИКОТАЖНЫЕ МАШИННОГО ИЛИ РУЧНОГО ВЯЗАНИЯ, МУЖСКИЕ ИЛИ ДЛЯ МАЛЬЧИКОВ			
RO РУМЫНИЯ		1216	55.4	TN ТУНИС		8871	78.2	ШТ			
TH ТАИЛАНД		13439	312.0	TM ТУРКМЕНИЯ		41978	123.5	AM АРМЕНИЯ		2191	3.1
TW ТАЙВАНЬ (КИТАЙ)		5048	110.7	TR ТУРЦИЯ		86031	1366.9	BD БАНГЛАДЕШ		275560	1430.0
TM ТУРКМЕНИЯ		5163	34.5	UZ УЗБЕКИСТАН		602861	1254.5	BG БОЛГАРИЯ		5603	61.2
TR ТУРЦИЯ		37549	767.8	UA УКРАИНА		21059	94.4	HU ВЕНГРИЯ		10452	66.6
UZ УЗБЕКИСТАН		76919	445.3	PH ФИЛИППИНЫ		26160	241.6	VN ВЬЕТНАМ		65307	683.1
UA УКРАИНА		54	3.2	UK ШРИ-ЛАНКА		18983	168.5	DE ГЕРМАНИЯ		37703	388.9
000 прочие		15470	304.1	000 прочие		72224	658.0	IN ИНДИЯ		589024	2800.8
Всего		848655	12521.4	Всего		4570979	28520.5	ID ИНДОНЕЗИЯ		53549	618.0
Страны дальнего зарубежья		766469	12036.4	Страны дальнего зарубежья		3863013	26958.2	IT ИТАЛИЯ		41607	968.2
Страны СНГ		82186	485.0	Страны СНГ		707966	1562.3	KN КАМБОДЖА		46725	595.1
<b>61.02</b>				<b>61.04</b>				KG КИРГИЗИЯ		2985	9.0
ПАЛЬТО, ПОЛУПАЛЬТО, НАКИДКИ, ПЛАЩИ, КУРТКИ (ВКЛЮЧАЯ ЛЫЖНЫЕ), ВЕТРОВКИ, ШТОРМОВКИ И АНАЛОГИЧНЫЕ ИЗДЕЛИЯ ТРИКОТАЖНЫЕ МАШИННОГО ИЛИ РУЧНОГО ВЯЗАНИЯ, ЖЕНСКИЕ ИЛИ ДЛЯ ДЕВОЧЕК, КРОМЕ ИЗДЕЛИЙ ТОВАРНОЙ ПОЗИЦИИ 6104 ШТ				КОСТЮМЫ, КОМПЛЕКТЫ, ЖАКЕТЫ, БЛАЙЗЕРЫ, ПЛАТЬЯ, ЮБКИ, ЮБКИ-БРЮКИ, БРЮКИ, КОМБИНЕЗОНЫ С НАГРУДНИКАМИ И ЛЯМКАМИ, БРИДЖИ И ШОРТЫ (КРОМЕ КУПАЛЬНЫХ) ТРИКОТАЖНЫЕ МАШИННОГО ИЛИ РУЧНОГО ВЯЗАНИЯ, ЖЕНСКИЕ ИЛИ ДЛЯ ДЕВОЧЕК ШТ				CN КИТАЙ		1864581	11261.4
BD БАНГЛАДЕШ		23967	255.3	AT АВСТРИЯ		17493	238.0	LV ЛАТВИЯ		14298	53.3
VN ВЬЕТНАМ		24880	350.7	AM АРМЕНИЯ		50104	69.5	MU МАВРИКИЙ		10166	101.7
DE ГЕРМАНИЯ		5179	139.9	BD БАНГЛАДЕШ		750905	3631.1	MG МАДАГАСКАР		20760	156.2
IN ИНДИЯ		30884	401.7	BG БОЛГАРИЯ		53061	704.6	MY МАЛАЙЗИЯ		9567	148.2
ID ИНДОНЕЗИЯ		55267	889.4	BA БОСНИЯ И ГЕРЦЕГОВИНА		3632	65.7	MD МОЛДОВА, РЕСПУБЛИКА		242	7.7
IT ИТАЛИЯ		7392	816.9	BR БРАЗИЛИЯ		11133	75.7	PK ПАКИСТАН		31934	138.5
KN КАМБОДЖА		37017	660.0	HU ВЕНГРИЯ		14499	226.8	PE ПЕРУ		10604	147.9
KG КИРГИЗИЯ		294	3.4	VN ВЬЕТНАМ		114151	1021.4	PL ПОЛЬША		22748	112.7
CN КИТАЙ		564260	6796.9	DE ГЕРМАНИЯ		139965	2270.1	PT ПОРТУГАЛИЯ		28237	377.7
KR Корея, Республика		3964	82.7	HK ГОНКОНГ		27792	444.6	RO РУМЫНИЯ		5784	91.0
MY МАЛАЙЗИЯ		53119	1099.6	GR ГРЕЦИЯ		23990	286.8	GB СОЕДИНЕННОЕ КОРОЛЕВСТВО		2270	51.4
MA МАРОККО		1218	51.0	GE ГРУЗИЯ		2552	38.2	TH ТАИЛАНД		115400	917.2
MD МОЛДОВА, РЕСПУБЛИКА		2055	51.0	DK ДАНИЯ		14052	192.0	TN ТУНИС		11180	128.6
AE ОБЪЕДИНЕННЫЕ АРАБСКИЕ ЭМИРАТЫ		7827	78.4	EG ЕГИПЕТ		80077	354.3	TM ТУРКМЕНИЯ		3505	12.6
PK ПАКИСТАН		7073	79.9	IL ИЗРАИЛЬ		3535	64.7	TR ТУРЦИЯ		145195	1660.6
PL ПОЛЬША		1905	70.4	IN ИНДИЯ		803609	4647.0	UZ УЗБЕКИСТАН		767400	1739.3
PT ПОРТУГАЛИЯ		19779	309.7	ID ИНДОНЕЗИЯ		291994	3541.4	UA УКРАИНА		2692	3.5
GB СОЕДИНЕННОЕ КОРОЛЕВСТВО		889	181.8	ES ИСПАНИЯ		76160	1288.2	PH ФИЛИППИНЫ		10554	115.3
US СОЕДИНЕННЫЕ ШТАТЫ		3084	138.1	IT ИТАЛИЯ		307415	9566.5	FR ФРАНЦИЯ		4475	70.5
TH ТАИЛАНД		9154	158.3	KZ КАЗАХСТАН		142	1.6	LK ШРИ-ЛАНКА		41988	484.6
TW ТАЙВАНЬ (КИТАЙ)		2427	53.2	KN КАМБОДЖА		204554	2171.7	000 прочие		105930	355.9
TM ТУРКМЕНИЯ		14094	71.4	SA КАНАДА		7104	106.8	Всего		4360126	25760.0
TR ТУРЦИЯ		45106	557.6	KG КИРГИЗИЯ		261817	966.2	Страны дальнего зарубежья		3581111	23984.8
UZ УЗБЕКИСТАН		18489	84.5	CN КИТАЙ		13576646	88238.3	Страны СНГ		779015	1775.2
UA УКРАИНА		13	1.6	KR Корея, Республика		78619	829.1	<b>61.06</b>			
FR ФРАНЦИЯ		5851	194.1	LV Латвия		98207	1291.8	БЛУЗКИ, БЛУЗЫ И БЛУЗОНЫ ТРИКОТАЖНЫЕ МАШИННОГО ИЛИ РУЧНОГО ВЯЗАНИЯ, ЖЕНСКИЕ ИЛИ ДЛЯ ДЕВОЧЕК ШТ			
LK ШРИ-ЛАНКА		16579	240.1	LT Литва		16785	281.2	AT АВСТРИЯ		6334	58.5
000 прочие		16910	331.4	MU МАВРИКИЙ		22835	169.1	AM АРМЕНИЯ		3798	6.1
Всего		978676	14149.2	MG МАДАГАСКАР		11356	116.4	BD БАНГЛАДЕШ		452257	1708.1
Страны дальнего зарубежья		943731	13937.2	MO МАКАО		6498	73.6	BG БОЛГАРИЯ		66805	649.9
Страны СНГ		34945	212.0	MY МАЛАЙЗИЯ		41063	635.2	VN ВЬЕТНАМ		76461	428.3
<b>61.03</b>				MA МАРОККО		171350	2310.2	DE ГЕРМАНИЯ		133676	1044.0
КОСТЮМЫ, КОМПЛЕКТЫ, ПИДЖАКИ, БЛАЙЗЕРЫ, БРЮКИ, КОМБИНЕЗОНЫ С НАГРУДНИКАМИ И ЛЯМКАМИ, БРИДЖИ И ШОРТЫ (КРОМЕ КУПАЛЬНЫХ) ТРИКОТАЖНЫЕ МАШИННОГО ИЛИ РУЧНОГО ВЯЗАНИЯ, МУЖСКИЕ ИЛИ ДЛЯ МАЛЬЧИКОВ ШТ				MD МОЛДОВА, РЕСПУБЛИКА		10033	145.1	HK ГОНКОНГ		18116	320.5
AM АРМЕНИЯ		33040	49.0	MM Мьянма		15203	76.8	GR ГРЕЦИЯ		53267	564.2
BD БАНГЛАДЕШ		128910	612.7	NL НИДЕРЛАНДЫ		3765	52.6	DK ДАНИЯ		19202	173.8
VN ВЬЕТНАМ		93472	752.1	NO НОРВЕГИЯ		3519	70.4	EG ЕГИПЕТ		26579	99.9
DE ГЕРМАНИЯ		2110	54.3	AE ОБЪЕДИНЕННЫЕ АРАБСКИЕ ЭМИРАТЫ		52142	455.9	IL ИЗРАИЛЬ		10119	69.1
IN ИНДИЯ		6362	116.4	PK ПАКИСТАН		39047	300.2	IN ИНДИЯ		558623	3177.1
ID ИНДОНЕЗИЯ		47993	965.9	PL ПОЛЬША		140007	1061.6	ID ИНДОНЕЗИЯ		78687	627.1
IT ИТАЛИЯ		3099	196.8	PT ПОРТУГАЛИЯ		337453	3745.2	ES ИСПАНИЯ		12834	206.0
KN КАМБОДЖА		36113	605.4	RK РЕСПУБЛИКА МАКЕДОНИЯ		4290	85.1	IT ИТАЛИЯ		101818	1940.0
CN КИТАЙ		480441	6695.6	RO РУМЫНИЯ		112315	2412.7	IT ИТАЛИЯ		9933	59.0
MY МАЛАЙЗИЯ		20597	488.6	SG СИНГАПУР		16630	205.2	KN КАМБОДЖА		863326	2327.2
MD МОЛДОВА, РЕСПУБЛИКА		50	2.0	SU СИРИЙСКАЯ АРАБСКАЯ РЕСПУБЛИКА		11914	75.7	CN КИТАЙ		9180072	38909.9
PK ПАКИСТАН		28717	365.9	SK СЛОВАКИЯ		2052	103.1	KR Корея, Республика		9202	64.3
PT ПОРТУГАЛИЯ		11662	223.1	SI СЛОВЕНИЯ		1068	57.4	LV Латвия		104603	824.9
RO РУМЫНИЯ		1216	55.4	GB СОЕДИНЕННОЕ КОРОЛЕВСТВО		59538	991.6	LT Литва		28940	330.8
TH ТАИЛАНД		13439	312.0	US СОЕДИНЕННЫЕ ШТАТЫ		18498	554.0	MU МАВРИКИЙ		90768	531.2
TW ТАЙВАНЬ (КИТАЙ)		5048	110.7	TH ТАИЛАНД		311133	2537.6	MO МАКАО		15304	155.3
TM ТУРКМЕНИЯ		5163	34.5	TW ТАЙВАНЬ (КИТАЙ)		30598	206.7	MY МАЛАЙЗИЯ		5196	70.4
TR ТУРЦИЯ		37549	767.8	TN ТУНИС		87521	1215.9	MA МАРОККО		131807	1006.5
UZ УЗБЕКИСТАН		76919	445.3					MD МОЛДОВА, РЕСПУБЛИКА		10049	268.2



Код и наименование страны контрагента	Ед. измерения	Импорт		Код и наименование страны контрагента	Ед. измерения	Импорт		Код и наименование страны контрагента	Ед. измерения	Импорт	
		количество	стоимость			количество	стоимость			количество	стоимость
TW ТАЙВАНЬ (КИТАЙ)		13009	188.1	PL ПОЛЬША		100568	576.3	NL НИДЕРЛАНДЫ		17	248.9
TN ТУНИС		386512	4554.0	PT ПОРТУГАЛИЯ		7393	108.2	NO НОРВЕГИЯ		1	139.9
TM ТУРКМЕНИЯ		103814	242.0	RO РУМУНИЯ		79117	488.0	AE ОБЪЕДИНЕННЫЕ АРАБСКИЕ ЭМИРАТЫ		2	79.7
TR ТУРЦИЯ		1609740	19779.1	RS СЕРБИЯ		13883	73.9	PK ПАКИСТАН		10	186.0
UZ УЗБЕКИСТАН		3857763	4202.6	TH ТАИЛАНД		166930	2953.9	PL ПОЛЬША		584	9608.9
UA УКРАИНА		170165	1057.5	TN ТУНИС		193638	1037.8	PT ПОРТУГАЛИЯ		24	535.1
PH ФИЛИППИНЫ		138229	1664.3	TM ТУРКМЕНИЯ		23735	126.9	RO РУМУНИЯ		16	894.7
FI ФИНЛЯНДИЯ		4275	100.0	TR ТУРЦИЯ		25251	635.2	RS СЕРБИЯ		3	91.7
FR ФРАНЦИЯ		192790	2910.8	UZ УЗБЕКИСТАН		20127	115.8	SI СЛОВЕНИЯ		9	209.2
HR ХОРВАТИЯ		261392	3769.7	UA УКРАИНА		8425	159.7	GB СОЕДИНЕННОЕ КОРОЛЕВСТВО		39	1343.4
CZ ЧЕШСКАЯ РЕСПУБЛИКА		9428	115.9	FR ФРАНЦИЯ		20297	202.7	US СОЕДИНЕННЫЕ ШТАТЫ		33	3645.5
SN ШВЕЙЦАРИЯ		6203	176.5	HR ХОРВАТИЯ		253353	2042.7	TJ ТАДЖИКИСТАН		4	36.5
SE ШВЕЦИЯ		5271	146.4	LK ШРИ-ЛАНКА		93795	986.1	TH ТАИЛАНД		12	316.2
LK ШРИ-ЛАНКА		266887	2501.7	000 прочие		53398	360.4	TW ТАЙВАНЬ (КИТАЙ)		21	371.3
EE ЭСТОНИЯ		9585	150.7	Всего		8126231	51028.1	TM ТУРКМЕНИЯ		14	79.4
JP ЯПОНИЯ		78636	116.3	Страны дальнего зарубежья		8036068	50340.7	TR ТУРЦИЯ		352	1762.3
000 прочие		17103	250.4	Страны СНГ		90163	687.4	UZ УЗБЕКИСТАН		417	2304.4
Всего		62878863	482150.8	<b>61.13</b>				UA УКРАИНА		611	9444.7
Страны дальнего зарубежья		58654337	476119.6	ОДЕЖДА ИЗ ТРИКОТАЖНОГО ПОЛОТНА				FI ФИНЛЯНДИЯ		23	546.6
Страны СНГ		4224526	6031.2	МАШИННОГО ИЛИ РУЧНОГО ВЯЗАНИЯ				FR ФРАНЦИЯ		17	519.2
				ТОВАРНОЙ ПОЗИЦИИ 5903, 5906 ИЛИ 5907				HR ХОРВАТИЯ		97	4549.8
				Т				CZ ЧЕШСКАЯ РЕСПУБЛИКА		8	109.4
<b>61.11</b>				CN КИТАЙ		43	804.7	SN ШВЕЙЦАРИЯ		11	1827.7
ДЕТСКАЯ ОДЕЖДА И ПРИНАДЛЕЖНОСТИ К				MT МАЛЬТА		2	139.5	SE ШВЕЦИЯ		7	469.3
ДЕТСКОЙ ОДЕЖДЕ ТРИКОТАЖНЫЕ				TH ТАИЛАНД		3	68.4	LK ШРИ-ЛАНКА		4	116.2
МАШИННОГО ИЛИ РУЧНОГО ВЯЗАНИЯ				TW ТАЙВАНЬ (КИТАЙ)		13	156.0	JP ЯПОНИЯ		4	65.2
Т				FR ФРАНЦИЯ		2	57.7	000 прочие		16	297.9
AM АРМЕНИЯ		18	240.5	000 прочие		5	154.2	Всего		18171	253308.6
BD БАНГЛАДЕШ		41	1194.3	Всего		68	1380.5	Страны дальнего зарубежья		16001	236552.7
DE ГЕРМАНИЯ		34	1003.0	Страны дальнего зарубежья		68	1380.5	Страны СНГ		2171	16755.9
DK ДАНИЯ		5	148.5	<b>61.14</b>				<b>61.16</b>			
IN ИНДИЯ		163	4850.2	ПРЕДМЕТЫ ОДЕЖДЫ ПРОЧИЕ ТРИКОТАЖНЫЕ				ПЕРЧАТКИ, РУКАВИЦЫ И МИТЕНКИ			
ID ИНДОНЕЗИЯ		2	62.1	МАШИННОГО ИЛИ РУЧНОГО ВЯЗАНИЯ				ТРИКОТАЖНЫЕ МАШИННОГО ИЛИ РУЧНОГО ВЯЗАНИЯ			
ES ИСПАНИЯ		8	765.2	Т				ПАР			
IT ИТАЛИЯ		7	372.7	BD БАНГЛАДЕШ		6	178.7	VN ВЬЕТНАМ		34804	177.9
KG КИРГИЗИЯ		13	88.7	VN ВЬЕТНАМ		3	133.9	DE ГЕРМАНИЯ		60203	101.0
CN КИТАЙ		640	16088.1	IN ИНДИЯ		6	251.5	ID ИНДОНЕЗИЯ		25882	60.6
KR Корея, Республика		2	61.5	ID ИНДОНЕЗИЯ		21	887.1	IT ИТАЛИЯ		53346	537.8
MA Марокко		1	69.6	ES ИСПАНИЯ		1	62.9	KG КИРГИЗИЯ		18492500	2553.1
MD Молдова, Республика		0	0.3	IT ИТАЛИЯ		2	192.1	CN КИТАЙ		13806244	13463.4
NO Норвегия		1	116.3	KN Камбоджа		2	81.9	KR Корея, Республика		1209118	978.4
PK Пакистан		4	120.2	CN КИТАЙ		72	1784.6	LT Литва		132813	111.6
PE Перу		2	51.4	MG Мадагаскар		3	100.3	MY Малайзия		204873	151.1
PL Польша		102	3117.7	MA Марокко		3	141.7	PK Пакистан		537498	649.1
PT Португалия		5	204.5	MD Молдова, Республика		0	2.5	PL Польша		3755171	1121.1
GB Соединенное Королевство		4	113.2	PL Польша		33	1213.1	GB Соединенное Королевство		6393	77.1
US Соединенные Штаты		4	127.9	PT Португалия		8	447.7	US Соединенные Штаты		20303	71.8
TH Таиланд		181	4516.6	RO Румыния		1	97.1	TJ Таджикистан		20764	24.3
TN Тунис		3	113.3	TH Таиланд		6	276.7	TW Тайвань (Китай)		191354	551.6
TM Туркмения		0	1.6	TN Тунис		1	101.2	UZ Узбекистан		13581532	1500.0
TR Турция		15	579.4	TR Турция		9	301.8	UA Украина		22043018	2662.3
UZ Узбекистан		261	3707.8	UA Украина		0	4.7	FI Финляндия		19637	62.5
UA Украина		75	1444.4	FR Франция		7	251.6	FR Франция		314164	164.1
FI Финляндия		2	50.6	HR Хорватия		1	60.5	HR Хорватия		42503	184.3
FR Франция		4	157.5	LK Шри-Ланка		1	91.1	LK Шри-Ланка		233239	206.7
LK Шри-Ланка		16	603.5	000 прочие		8	410.2	000 прочие		111167	319.1
000 прочие		22	444.1	Всего		194	7072.7	Всего		74896526	25729.1
Всего		1635	40414.5	Страны дальнего зарубежья		194	7065.5	Страны дальнего зарубежья		20758712	18989.3
Страны дальнего зарубежья		1269	34931.2	Страны СНГ		0	7.3	Страны СНГ		54137814	6739.7
Страны СНГ		367	5483.3	<b>61.15</b>				<b>61.17</b>			
<b>61.12</b>				КОЛГОТЫ, ЧУЛКИ, ГОЛЬФЫ, НОСКИ И ПОДСЛЕДНИКИ И ПРОЧИЕ ЧУЛочно-НОСОЧНЫЕ ИЗДЕЛИЯ, ВКЛЮЧАЯ КОМПРЕССИОННЫЕ ЧУЛочно-НОСОЧНЫЕ ИЗДЕЛИЯ С РАСПРЕДЕЛЕННЫМ ДАВЛЕНИЕМ (НАПРИМЕР, ЧУЛКИ ДЛЯ СТРАДАЮЩИХ ВАРИКОЗНЫМ РАСШИРЕНИЕМ ВЕН) И ОБУВЬ БЕЗ ПОДОШВ, ТРИКОТАЖНЫЕ МАШИННОГО ИЛИ РУЧНОГО ВЯЗАНИЯ				ПРИНАДЛЕЖНОСТИ К ОДЕЖДЕ ТРИКОТАЖНЫЕ МАШИННОГО ИЛИ РУЧНОГО ВЯЗАНИЯ ГОТОВЫЕ ПРОЧИЕ, ЧАСТИ ОДЕЖДЫ ИЛИ ПРИНАДЛЕЖНОСТЕЙ К ОДЕЖДЕ ТРИКОТАЖНЫЕ МАШИННОГО ИЛИ РУЧНОГО ВЯЗАНИЯ			
Т				Т				Т			
AT Австрия		6487	94.9	AT Австрия		8	158.5	AM Армения		2	62.4
BD Бангладеш		12698	72.9	AZ Азербайджан		589	1917.9	DE Германия		7	502.4
BG Болгария		9758	106.5	BG Болгария		15	685.4	IN Индия		8	372.1
HU Венгрия		39099	305.3	DE Германия		64	4382.8	ES Испания		1	63.1
VN Вьетнам		105801	1126.7	GR Греция		6	177.5	IT Италия		17	1961.1
DE Германия		92398	664.4	IL Израиль		6	289.3	KZ Казахстан		0	0.2
NK Гонконг		18636	172.3	IN Индия		60	907.7	CA Канада		1	53.8
IL Израиль		41716	199.3	ID Индонезия		33	521.3	KG Киргизия		0	7.3
IN Индия		12613	148.5	ES Испания		25	1310.6	CN Китай		346	10613.1
ID Индонезия		52097	1266.4	IT Италия		6795	117762.3	KR Корея, Республика		1	55.2
ES Испания		57881	754.3	KZ Казахстан		22	228.1	MD Молдова, Республика		0	0.8
IT Италия		427812	4310.6	KG Киргизия		514	2744.9	PK Пакистан		2	58.7
KN Камбоджа		11892	248.4	CN Китай		7423	73152.7	PL Польша		7	279.1
CA Канада		16443	74.9	KR Корея, Республика		98	1194.4	PT Португалия		2	102.9
KG Киргизия		31659	187.3	LV Латвия		141	2327.5	RO Румыния		3	208.7
CN Китай		5990427	30108.5	LT Литва		17	348.6	GB Соединенное Королевство		2	182.4
LV Латвия		65061	268.8					US Соединенные Штаты		1	85.7
LT Литва		19608	110.5								
MY Малайзия		20907	205.2								
MT Мальта		465	79.7								
MA Марокко		15727	331.5								
MX Мексика		7640	132.7								
MD Молдова, Республика		6217	97.8								
PK Пакистан		3279	93.2								





Код и наименование страны контрагента	Ед. измерения	Импорт		Код и наименование страны контрагента	Ед. измерения	Импорт		Код и наименование страны контрагента	Ед. измерения	Импорт	
		количество	стоимость			количество	стоимость			количество	стоимость
RS СЕРБИЯ		1	99.6	RS СЕРБИЯ		1	70.0	LK ШРИ-ЛАНКА		40	301.4
GB СОЕДИНЕННОЕ КОРОЛЕВСТВО		2	137.4	SK СЛОВАКИЯ		1	103.0	000 прочие		9	232.9
US СОЕДИНЕННЫЕ ШТАТЫ		2	115.3	SI СЛОВЕНИЯ		1	71.4	Всего		422	6569.0
TH ТАИЛАНД		20	792.9	GB СОЕДИНЕННОЕ КОРОЛЕВСТВО		3	309.7	Страны дальнего зарубежья		329	6251.0
TR ТУРЦИЯ		3	123.3	US СОЕДИНЕННЫЕ ШТАТЫ		1	97.8	Страны СНГ		93	318.1
UA УКРАИНА		2	113.7	TJ ТАДЖИКИСТАН		4	11.0				
CZ ЧЕШСКАЯ РЕСПУБЛИКА		2	69.4	TH ТАИЛАНД		19	1326.0	<b>62.17</b>			
000 прочие		7	261.4	TW ТАЙВАНЬ (КИТАЙ)		6	303.0	ПРИНАДЛЕЖНОСТИ К ОДЕЖДЕ ГОТОВЫЕ			
Всего		985	26499.6	TN ТУНИС		25	862.0	ПРОЧИЕ; ЧАСТИ ОДЕЖДЫ ИЛИ			
Страны дальнего зарубежья		983	26380.8	TR ТУРЦИЯ		13	453.3	ПРИНАДЛЕЖНОСТЕЙ К ОДЕЖДЕ, КРОМЕ			
Страны СНГ		2	118.8	UA УКРАИНА		45	3062.3	ВКЛЮЧЕННЫХ В ТОВАРНУЮ ПОЗИЦИЮ 6212			
<b>62.11</b>				RH ФИЛИППИНЫ		2	134.0	Т			
КОСТЮМЫ СПОРТИВНЫЕ, ЛЫЖНЫЕ И				FR ФРАНЦИЯ		24	1088.9	HU ВЕНГРИЯ		1	53.2
КУПАЛЬНЫЕ; ПРЕДМЕТЫ ОДЕЖДЫ ПРОЧИЕ				HR ХОРВАТИЯ		21	670.6	DE ГЕРМАНИЯ		2	91.6
Т				LK ШРИ-ЛАНКА		34	4745.7	IN ИНДИЯ		2	72.7
AL АЛБАНИЯ		2	59.2	000 прочие		8	429.1	ES ИСПАНИЯ		1	420.6
AM АРМЕНИЯ		0	3.7	Всего		2186	68948.0	IT ИТАЛИЯ		8	730.3
BD БАНГЛАДЕШ		13	541.1	Страны дальнего зарубежья		2132	65819.6	CN КИТАЙ		159	3866.0
VN ВЬЕТНАМ		127	4506.0	Страны СНГ		54	3128.4	PK ПАКИСТАН		3	63.0
DE ГЕРМАНИЯ		18	588.1	<b>62.13</b>				RO РУМЫНИЯ		1	79.6
DK ДАНИЯ		1	81.1	ПЛАТКИ				TJ ТАДЖИКИСТАН		2	21.8
IN ИНДИЯ		44	1563.2	ШТ				UA УКРАИНА		7	14.7
ID ИНДОНЕЗИЯ		90	3551.3	IN ИНДИЯ		120282	176.2	FR ФРАНЦИЯ		1	214.9
ES ИСПАНИЯ		5	316.9	IT ИТАЛИЯ		43747	390.5	000 прочие		12	433.1
IT ИТАЛИЯ		14	931.8	CN КИТАЙ		25386570	2765.4	Всего		201	6061.6
KN КАМБОДЖА		75	2553.6	KR КОРЕЯ, РЕСПУБЛИКА		13141	68.5	Страны дальнего зарубежья		191	6025.1
CA КАНАДА		1	73.1	CZ ЧЕШСКАЯ РЕСПУБЛИКА		304758	167.9	Страны СНГ		9	36.6
KG КИРГИЗИЯ		91	823.8	000 прочие		73969	144.4	<b>63.01</b>			
CN КИТАЙ		1004	23692.9	Всего		25942467	3712.9	ОДЕЯЛА И ПЛЕДЫ ДОРОЖНЫЕ			
MY МАЛАЙЗИЯ		4	194.6	Страны дальнего зарубежья		25942467	3712.9	ШТ			
MA МАРОККО		11	687.8	<b>62.14</b>				HU ВЕНГРИЯ		1233	50.0
MX МЕКСИКА		1	163.2	ШАЛИ, ШАРФЫ, КАШНЕ, МАНТИЛЬИ, ВУАЛИ И				DE ГЕРМАНИЯ		44636	1392.8
MD МОЛДОВА, РЕСПУБЛИКА		1	44.1	АНАЛОГИЧНЫЕ ИЗДЕЛИЯ				GR ГРЕЦИЯ		19490	205.0
MM МЬЯНМА		4	127.8	ШТ				IN ИНДИЯ		200434	1294.9
NO НОРВЕГИЯ		2	847.3	AZ АЗЕРБАЙДЖАН		2000	13.1	ES ИСПАНИЯ		64305	744.6
PK ПАКИСТАН		86	1601.8	BE БЕЛЬГИЯ		1416	77.9	IT ИТАЛИЯ		78219	673.4
PL ПОЛЬША		5	100.5	DE ГЕРМАНИЯ		154282	732.3	KG КИРГИЗИЯ		248	0.7
PT ПОРТУГАЛИЯ		1	71.9	IN ИНДИЯ		1360263	4663.9	CN КИТАЙ		7466251	45570.1
RO РУМЫНИЯ		3	274.4	IT ИТАЛИЯ		324719	7731.8	KR КОРЕЯ, РЕСПУБЛИКА		7086	113.9
US СОЕДИНЕННЫЕ ШТАТЫ		3	121.5	KG КИРГИЗИЯ		78	1.4	LV ЛАТВИЯ		33192	334.0
TJ ТАДЖИКИСТАН		147	1060.0	CN КИТАЙ		7709870	14868.4	LT ЛИТВА		9417	328.7
TH ТАИЛАНД		13	732.0	MD МОЛДОВА, РЕСПУБЛИКА		11	0.2	MN МОНГОЛИЯ		2982	71.6
TN ТУНИС		1	67.7	NP НЕПАЛ		3319	130.5	PE ПЕРУ		44030	684.9
TR ТУРЦИЯ		12	418.7	GB СОЕДИНЕННОЕ КОРОЛЕВСТВО		9260	182.9	PL ПОЛЬША		19829	206.2
UZ УЗБЕКИСТАН		36	114.1	EU СТРАНЫ ЕС		4464	62.7	PT ПОРТУГАЛИЯ		15030	164.4
UA УКРАИНА		0	48.9	TR ТУРЦИЯ		32095	103.5	GB СОЕДИНЕННОЕ КОРОЛЕВСТВО		12242	92.0
RH ФИЛИППИНЫ		52	2134.9	UZ УЗБЕКИСТАН		5000	33.6	TH ТАИЛАНД		75200	339.9
FI ФИНЛЯНДИЯ		2	63.4	UA УКРАИНА		22606	21.7	TR ТУРЦИЯ		59280	867.3
FR ФРАНЦИЯ		7	229.0	FR ФРАНЦИЯ		24201	386.7	UZ УЗБЕКИСТАН		60	0.6
HR ХОРВАТИЯ		1	97.1	000 прочие		51351	385.3	UA УКРАИНА		361100	2403.6
SE ШВЕЦИЯ		2	65.4	Всего		9704935	29395.9	EE ЭСТОНИЯ		47814	129.0
LK ШРИ-ЛАНКА		2	121.3	Страны дальнего зарубежья		9675240	29325.9	000 прочие		34118	331.9
EE ЭСТОНИЯ		2	58.6	Страны СНГ		29695	70.0	Всего		8596195	55999.6
000 прочие		16	553.2	<b>62.15</b>				Страны дальнего зарубежья		8234787	53594.7
Всего		1900	49284.6	ГАЛСТУКИ, ГАЛСТУКИ-БАБОЧКИ И ШЕЙНЫЕ				Страны СНГ		361408	2404.9
Страны дальнего зарубежья		1625	47190.1	ПЛАТКИ				<b>63.02</b>			
Страны СНГ		275	2094.5	ШТ				БЕЛЬЕ ПОСТЕЛЬНОЕ, СТОЛОВОЕ, ТУАЛЕТНОЕ			
<b>62.12</b>				DE ГЕРМАНИЯ		69880	378.1	И КУХОННОЕ			
БЮСТГАЛЬТЕРЫ, ПОЯСА, КОРСЕТЫ, ПОДТЯЖКИ,				IT ИТАЛИЯ		215827	3375.1	Т			
ПОДВЯЗКИ И АНАЛОГИЧНЫЕ ИЗДЕЛИЯ И ИХ				CN КИТАЙ		2233686	3341.8	AT АВСТРИЯ		12	231.3
ЧАСТИ ТРИКОТАЖНЫХ МАШИННОГО ИЛИ				TR ТУРЦИЯ		31739	181.4	BD БАНГЛАДЕШ		752	4840.8
РУЧНОГО ВЯЗАНИЯ ИЛИ НЕТРИКОТАЖНЫЕ				UA УКРАИНА		12	0.0	BE БЕЛЬГИЯ		25	252.0
Т				FR ФРАНЦИЯ		14971	482.4	BG БОЛГАРИЯ		82	530.3
AT АВСТРИЯ		2	295.5	000 прочие		78462	330.2	BR БРАЗИЛИЯ		92	503.2
BG БОЛГАРИЯ		0	101.7	Всего		2644577	8089.1	VN ВЬЕТНАМ		5	120.1
HU ВЕНГРИЯ		12	1873.2	Страны дальнего зарубежья		2644565	8089.0	DE ГЕРМАНИЯ		232	3108.9
VN ВЬЕТНАМ		9	720.7	Страны СНГ		12	0.0	GR ГРЕЦИЯ		264	1457.3
DE ГЕРМАНИЯ		39	2263.9	<b>62.16</b>				EG ЕГИПЕТ		74	605.4
HN ГОНДУРАС		5	146.1	ПЕРЧАТКИ, РУКАВИЦЫ И МИТЕНКИ				IN ИНДИЯ		2577	12098.1
NK ГОНКОНГ		6	315.5	Т				ID ИНДОНЕЗИЯ		62	816.2
DK ДАНИЯ		8	315.7	VN ВЬЕТНАМ		5	219.8	ES ИСПАНИЯ		18	199.8
EG ЕГИПЕТ		0	76.5	ID ИНДОНЕЗИЯ		6	289.4	IT ИТАЛИЯ		221	2431.7
IN ИНДИЯ		3	150.1	IT ИТАЛИЯ		1	64.3	KZ КАЗАХСТАН		49	518.8
ID ИНДОНЕЗИЯ		9	403.1	KG КИРГИЗИЯ		0	1.1	KG КИРГИЗИЯ		211	753.9
ES ИСПАНИЯ		3	125.0	CN КИТАЙ		221	4577.4	CN КИТАЙ		22582	101764.7
IT ИТАЛИЯ		131	6854.0	PK ПАКИСТАН		6	192.2	KR КОРЕЯ, РЕСПУБЛИКА		417	1813.3
CA КАНАДА		3	227.1	PL ПОЛЬША		17	68.9	LV ЛАТВИЯ		15	96.8
CN КИТАЙ		1476	31969.9	US СОЕДИНЕННЫЕ ШТАТЫ		22	178.8	LT ЛИТВА		7	106.7
KR КОРЕЯ, РЕСПУБЛИКА		20	587.6	TJ ТАДЖИКИСТАН		7	22.0	MD МОЛДОВА, РЕСПУБЛИКА		34	219.1
LV ЛАТВИЯ		202	6010.9	UZ УЗБЕКИСТАН		63	196.7	NL НИДЕРЛАНДЫ		8	101.0
LT ЛИТВА		2	101.5	UA УКРАИНА		22	98.3	PK ПАКИСТАН		1066	6543.7
MY МАЛАЙЗИЯ		1	74.8	FI ФИНЛЯНДИЯ		2	71.1	PL ПОЛЬША		60	543.2
MA МАРОККО		6	706.9	FR ФРАНЦИЯ		1	54.8	PT ПОРТУГАЛИЯ		95	1340.0
MD МОЛДОВА, РЕСПУБЛИКА		4	55.2					RO РУМЫНИЯ		50	491.5
NL НИДЕРЛАНДЫ		2	114.2					GB СОЕДИНЕННОЕ КОРОЛЕВСТВО		19	269.9
PL ПОЛЬША		24	1262.0								
RO РУМЫНИЯ		7	459.3								



Код и наименование страны контрагента	Ед. измерения	Импорт		Код и наименование страны контрагента	Ед. измерения	Импорт		Код и наименование страны контрагента	Ед. измерения	Импорт	
		количество	стоимость			количество	стоимость			количество	стоимость
UZ	УЗБЕКИСТАН	357	58.3	AL	АЛБАНИЯ	4998	218.2	TN	ТУНИС	3626	110.3
UA	УКРАИНА	210	126.5	AM	АРМЕНИЯ	25709	514.9	TR	ТУРЦИЯ	37111	244.8
000	прочие	485	131.7	BD	БАНГЛАДЕШ	17914	251.1	UA	УКРАИНА	1139528	6160.8
Всего		6790	1634.9	BE	БЕЛЬГИЯ	3433	97.5	RH	ФИЛИППИНЫ	5873	51.8
Страны дальнего зарубежья		5595	1326.0	BG	БОЛГАРИЯ	3994	157.7	FI	ФИНЛЯНДИЯ	152077	3604.3
Страны СНГ		1195	308.9	BA	БОСНИЯ И ГЕРЦЕГОВИНА	9860	532.6	FR	ФРАНЦИЯ	113415	1125.0
<b>64.01</b>	<b>ВОДОНЕПРОНИЦАЕМАЯ ОБУВЬ С ПОДОШВОЙ И С ВЕРХОМ ИЗ РЕЗИНЫ ИЛИ ПЛАСТМАССЫ, ВЕРХ КОТОРОЙ НЕ КРЕПИТСЯ К ПОДОШВЕ И НЕ СОЕДИНЯЕТСЯ С НЕЙ НИ НИТОЧНЫМ, НИ ШПИЛЕЧНЫМ, НИ ГВОЗДЕВЫМ, НИ ВИНТОВЫМ, НИ ЗАКЛЕПОЧНЫМ, НИ КАКИМ-ЛИБО ДРУГИМ АНАЛОГИЧНЫМ СПОСОБОМ</b>			BR	БРАЗИЛИЯ	1151219	16647.4	CZ	ЧЕШСКАЯ РЕСПУБЛИКА	1969	79.4
	ПАР			HU	ВЕНГРИЯ	56570	3392.2	CH	ШВЕЙЦАРИЯ	4529	103.3
BG	БОЛГАРИЯ	1023	119.8	VN	ВЬЕТНАМ	2831841	59852.9	000	прочие	22168	212.1
IT	ИТАЛИЯ	18377	390.6	DE	ГЕРМАНИЯ	956620	22781.6	Всего		23301167	197979.2
CA	КАНАДА	23056	1050.6	NK	ГОНКОНГ	17006	362.4	Страны дальнего зарубежья		19155580	189038.8
CN	КИТАЙ	733121	3707.4	DO	ДОМИНИКАНСКАЯ РЕСПУБЛИКА	5571	229.4	Страны СНГ		4145587	8940.4
PL	ПОЛЬША	120375	661.9	IN	ИНДИЯ	475694	11646.7	<b>64.05</b>	<b>ОБУВЬ ПРОЧАЯ</b>		
PT	ПОРТУГАЛИЯ	4220	90.6	ID	ИНДОНЕЗИЯ	1710431	42053.8		ПАР		
RO	РУМЫНИЯ	597	59.0	ES	ИСПАНИЯ	419941	14100.3	DE	ГЕРМАНИЯ	11762	90.1
SK	СЛОВАКИЯ	15200	380.4	IT	ИТАЛИЯ	4963831	187466.0	NK	ГОНКОНГ	20811	166.5
US	СОЕДИНЕННЫЕ ШТАТЫ	5618	155.1	KN	КАМБОДЖА	51644	1127.8	IT	ИТАЛИЯ	7709	117.5
UA	УКРАИНА	10324	38.9	SA	КАНАДА	1527	80.7	KZ	КАЗАХСТАН	6800	89.2
FR	ФРАНЦИЯ	6147	82.5	CN	КИТАЙ	53074072	663217.3	KG	КИРГИЗИЯ	10	0.5
SE	ШВЕЦИЯ	8024	255.5	KR	КОРЕЯ, РЕСПУБЛИКА	9361	205.8	CN	КИТАЙ	871101	6760.4
000	прочие	31581	317.8	LV	ЛАТВИЯ	12079	183.1	PL	ПОЛЬША	15871	70.0
Всего		977663	7309.9	MA	МАРОККО	427355	11726.7	МК	РЕСПУБЛИКА МАКЕДОНИЯ	2293	70.4
Страны дальнего зарубежья		967339	7271.0	MD	МОЛДОВА, РЕСПУБЛИКА	269801	2444.3	UZ	УЗБЕКИСТАН	400	3.2
Страны СНГ		10324	38.9	NL	НИДЕРЛАНДЫ	1308	50.8	UA	УКРАИНА	6147	43.3
<b>64.02</b>	<b>ПРОЧАЯ ОБУВЬ С ПОДОШВОЙ И С ВЕРХОМ ИЗ РЕЗИНЫ ИЛИ ПЛАСТМАССЫ</b>			PK	ПАКИСТАН	31834	663.9	000	прочие	41599	306.5
	ПАР			PL	ПОЛЬША	443188	11308.4	Всего		984503	7717.6
BE	БЕЛЬГИЯ	19883	274.4	PT	ПОРТУГАЛИЯ	543595	15206.8	Страны дальнего зарубежья		971146	7581.3
BA	БОСНИЯ И ГЕРЦЕГОВИНА	14822	307.6	RO	РУМЫНИЯ	302390	8838.0	Страны СНГ		13357	136.2
BR	БРАЗИЛИЯ	645122	1964.0	RS	СЕРБИЯ	244990	3378.8	<b>64.06</b>	<b>ДЕТАЛИ ОБУВИ (ВКЛЮЧАЯ ЗАГОТОВКИ ВЕРХА ОБУВИ С ПРИКРЕПЛЕННОЙ ИЛИ НЕПРИКРЕПЛЕННОЙ ОСНОВНОЙ СТЕЛЬКОЙ); ВКЛАДНЫЕ СТЕЛЬКИ, ПОДПЯТОЧНИКИ И АНАЛОГИЧНЫЕ ИЗДЕЛИЯ; ГЕТРЫ, ГАМАШИ И АНАЛОГИЧНЫЕ ИЗДЕЛИЯ, И ИХ ДЕТАЛИ</b>		
HU	ВЕНГРИЯ	13193	328.3	SG	СИНГАПУР	36390	934.2	DE	ГЕРМАНИЯ	11762	90.1
VN	ВЬЕТНАМ	1376601	18956.6	SY	СИРИЙСКАЯ АРАБСКАЯ РЕСПУБЛИКА	13272	161.9	NK	ГОНКОНГ	20811	166.5
DE	ГЕРМАНИЯ	73849	634.6	SK	СЛОВАКИЯ	774251	24118.2	IT	ИТАЛИЯ	7709	117.5
NK	ГОНКОНГ	23369	149.5	SI	СЛОВЕНИЯ	32485	649.1	KZ	КАЗАХСТАН	6800	89.2
IN	ИНДИЯ	9565	76.3	GB	СОЕДИНЕННОЕ КОРОЛЕВСТВО	25422	1132.7	KG	КИРГИЗИЯ	10	0.5
ID	ИНДОНЕЗИЯ	516323	5621.8	US	СОЕДИНЕННЫЕ ШТАТЫ	24455	1281.3	CN	КИТАЙ	871101	6760.4
ES	ИСПАНИЯ	42072	978.8	EU	СТРАНЫ ЕС	70146	5186.3	PL	ПОЛЬША	15871	70.0
IT	ИТАЛИЯ	426570	5551.4	TH	ТАИЛАНД	728444	31389.3	МК	РЕСПУБЛИКА МАКЕДОНИЯ	2293	70.4
KN	КАМБОДЖА	20654	257.2	TW	ТАЙВАНЬ (КИТАЙ)	9609	405.7	UZ	УЗБЕКИСТАН	400	3.2
CA	КАНАДА	4353	214.2	TN	ТУНИС	503001	14075.4	UA	УКРАИНА	6147	43.3
KG	КИРГИЗИЯ	519774	601.2	TR	ТУРЦИЯ	1803490	29768.8	000	прочие	41599	306.5
CN	КИТАЙ	112353022	660559.1	UA	УКРАИНА	607048	6593.1	Всего		984503	7717.6
KR	КОРЕЯ, РЕСПУБЛИКА	20621	225.1	FI	ФИНЛЯНДИЯ	208255	4297.9	Страны дальнего зарубежья		971146	7581.3
LT	ЛИТВА	1130	88.0	FR	ФРАНЦИЯ	271675	11725.6	Страны СНГ		13357	136.2
MY	МАЛАЙЗИЯ	168812	608.3	HR	ХОРВАТИЯ	25076	2507.6	<b>64.06</b>	<b>ДЕТАЛИ ОБУВИ (ВКЛЮЧАЯ ЗАГОТОВКИ ВЕРХА ОБУВИ С ПРИКРЕПЛЕННОЙ ИЛИ НЕПРИКРЕПЛЕННОЙ ОСНОВНОЙ СТЕЛЬКОЙ); ВКЛАДНЫЕ СТЕЛЬКИ, ПОДПЯТОЧНИКИ И АНАЛОГИЧНЫЕ ИЗДЕЛИЯ; ГЕТРЫ, ГАМАШИ И АНАЛОГИЧНЫЕ ИЗДЕЛИЯ, И ИХ ДЕТАЛИ</b>		
MA	МАРОККО	38320	1040.8	CZ	ЧЕШСКАЯ РЕСПУБЛИКА	4728	180.0	AM	АРМЕНИЯ	-	192.7
MD	МОЛДОВА, РЕСПУБЛИКА	61325	404.6	CH	ШВЕЙЦАРИЯ	148442	2704.7	BG	БОЛГАРИЯ	-	57.7
PL	ПОЛЬША	41517	371.4	SE	ШВЕЦИЯ	3473	59.2	VN	ВЬЕТНАМ	-	370.4
PT	ПОРТУГАЛИЯ	9165	293.0	EE	ЭСТОНИЯ	21334	669.7	DE	ГЕРМАНИЯ	-	4980.1
RO	РУМЫНИЯ	118587	6191.0	JP	ЯПОНИЯ	2743	60.4	GR	ГРЕЦИЯ	-	1268.2
RS	СЕРБИЯ	7481	69.4	000	прочие	18917	384.2	IN	ИНДИЯ	-	440.1
SY	СИРИЙСКАЯ АРАБСКАЯ РЕСПУБЛИКА	29982	188.0	Всего		73586091	1219691.5	ID	ИНДОНЕЗИЯ	-	163.5
SK	СЛОВАКИЯ	51608	1212.3	Страны дальнего зарубежья		72683534	1210139.2	ES	ИСПАНИЯ	-	308.5
SI	СЛОВЕНИЯ	2686	353.3	Страны СНГ		902558	9552.3	IT	ИТАЛИЯ	-	3648.6
US	СОЕДИНЕННЫЕ ШТАТЫ	73821	455.6	<b>64.04</b>	<b>ОБУВЬ С ПОДОШВОЙ ИЗ РЕЗИНЫ, ПЛАСТМАССЫ, НАТУРАЛЬНОЙ ИЛИ КОМПОЗИЦИОННОЙ КОЖИ И С ВЕРХОМ ИЗ ТЕКСТИЛЬНЫХ МАТЕРИАЛОВ</b>			KZ	КАЗАХСТАН	-	84.1
TH	ТАИЛАНД	407250	1250.1		ПАР			CN	КИТАЙ	-	88281.9
TW	ТАЙВАНЬ (КИТАЙ)	99844	567.9	AT	АВСТРИЯ	8777	88.5	KR	КОРЕЯ, РЕСПУБЛИКА	-	246.7
TN	ТУНИС	37283	923.8	BD	БАНГЛАДЕШ	30150	342.4	LV	ЛАТВИЯ	-	94.8
TR	ТУРЦИЯ	13910	142.8	BA	БОСНИЯ И ГЕРЦЕГОВИНА	18094	228.1	MD	МОЛДОВА, РЕСПУБЛИКА	-	0.3
UA	УКРАИНА	563116	4018.2	BR	БРАЗИЛИЯ	76284	935.1	PL	ПОЛЬША	-	3838.0
FI	ФИНЛЯНДИЯ	10748	374.7	HU	ВЕНГРИЯ	6342	146.6	SK	СЛОВАКИЯ	-	3944.3
FR	ФРАНЦИЯ	9334	105.9	VN	ВЬЕТНАМ	1173936	19000.0	SI	СЛОВЕНИЯ	-	93.0
HR	ХОРВАТИЯ	1577	211.9	DE	ГЕРМАНИЯ	34329	431.3	US	СОЕДИНЕННЫЕ ШТАТЫ	-	208.6
CZ	ЧЕШСКАЯ РЕСПУБЛИКА	4354	205.8	NK	ГОНКОНГ	15684	126.7	TW	ТАЙВАНЬ (КИТАЙ)	-	64.5
CH	ШВЕЙЦАРИЯ	6492	124.5	IL	ИЗРАИЛЬ	6557	71.0	TR	ТУРЦИЯ	-	3087.3
000	прочие	36174	266.7	IN	ИНДИЯ	27787	323.9	UZ	УЗБЕКИСТАН	-	4.6
Всего		117874307	716168.0	ID	ИНДОНЕЗИЯ	346670	5940.6	UA	УКРАИНА	-	4873.6
Страны дальнего зарубежья		116730092	711144.0	ES	ИСПАНИЯ	73248	1266.9	FI	ФИНЛЯНДИЯ	-	436.5
Страны СНГ		1144215	5024.0	IT	ИТАЛИЯ	237852	6764.6	FR	ФРАНЦИЯ	-	600.5
<b>64.03</b>	<b>ОБУВЬ С ПОДОШВОЙ ИЗ РЕЗИНЫ, ПЛАСТМАССЫ, НАТУРАЛЬНОЙ ИЛИ КОМПОЗИЦИОННОЙ КОЖИ И С ВЕРХОМ ИЗ НАТУРАЛЬНОЙ КОЖИ</b>			KN	КАМБОДЖА	14402	319.2	000	прочие	-	363.4
	ПАР			SA	КАНАДА	7147	380.8	Всего		-	117651.9
AU	АВСТРАЛИЯ	5583	221.5	KG	КИРГИЗИЯ	2894124	1992.5	Страны дальнего зарубежья		-	112496.7
AT	АВСТРИЯ	180080	4544.1	CN	КИТАЙ	16282866	142227.0	Страны СНГ		-	5155.2
				MD	МОЛДОВА, РЕСПУБЛИКА	111935	787.1	<b>65.01</b>	<b>ШЛЯПНЫЕ ФОРМЫ, ШЛЯПНЫЕ ЗАГОТОВКИ И КОЛПАКИ ИЗ ФЕТРА, НЕФОРМОВАННЫЕ БЕЗ ПОЛЕЙ; ПЛОСКИЕ И ЦИЛИНДРИЧЕСКИЕ ЗАГОТОВКИ (ВКЛЮЧАЯ С ПРОДОЛЬНОМ РАЗРЕЗОМ) ИЗ ФЕТРА</b>		
				PL	ПОЛЬША	121881	779.1		ШТ		
				PT	ПОРТУГАЛИЯ	2752	78.3	CN	КИТАЙ	265697	114.7
				RO	РУМЫНИЯ	41307	1029.3	UA	УКРАИНА	11500	111.9
				SK	СЛОВАКИЯ	5654	117.8	CZ	ЧЕШСКАЯ РЕСПУБЛИКА	116196	59.0
				GB	СОЕДИНЕННОЕ КОРОЛЕВСТВО	11827	168.1	000	прочие	15472	13.1
				US	СОЕДИНЕННЫЕ ШТАТЫ	9483	282.9	Всего		408865	298.8
				EU	СТРАНЫ ЕС	3686	95.0	Страны дальнего зарубежья		397365	186.8
				TH	ТАИЛАНД	195553	1839.1	Страны СНГ		11500	111.9
				TW	ТАЙВАНЬ (КИТАЙ)	62544	525.8				



Код и наименование страны контрагента	Ед. измерения	Импорт		Код и наименование страны контрагента	Ед. измерения	Импорт		Код и наименование страны контрагента	Ед. измерения	Импорт	
		количество	стоимость			количество	стоимость			количество	стоимость
<b>65.02</b>				CA КАНАДА		4	227.5	<b>67.01</b>			
ШЛЯПНЫЕ ПОЛУФАБРИКАТЫ, ПЛЕТЕННЫЕ ИЛИ				KG КИРГИЗИЯ		2	34.3	ШКУРКИ И ПРОЧИЕ ЧАСТИ ПТИЦ, ПОКРЫТЫЕ			
ИЗГОТОВЛЕННЫЕ ПУТЕМ СОЕДИНЕНИЯ ПОЛОС				CN КИТАЙ		844	6790.7	ПЕРЬЯМИ ИЛИ ПУХОМ, ПЕРЬЯ, ЧАСТИ ПЕРЬЕВ,			
ИЗ ЛЮБОГО МАТЕРИАЛА, НЕФОРМОВАННЫЕ,				KR КОРЕЯ, РЕСПУБЛИКА		2	55.6	ПУХ И ИЗДЕЛИЯ ИЗ ЭТИХ МАТЕРИАЛОВ (КРОМЕ			
БЕЗ ПОЛЕЙ, БЕЗ ПОДКЛАДКИ И БЕЗ ОТДЕЛКИ				MY МАЛАЙЗИЯ		13	128.4	ИЗДЕЛИЙ ИЗ ТОВ. ПОЗ. 0505 И			
ШТ				PK ПАКИСТАН		6	56.0	ОБРАБОТАННЫХ СТВОЛОВ И СТЕРЖНЕЙ			
000 прочие		76021	43.8	GB СОЕДИНЕННОЕ				ПЕРЬЕВ)			
Всего		76021	43.8	US СОЕДИНЕННЫЕ ШТАТЫ		16	75.7	T			
Страны дальнего зарубежья		76021	43.8	TH ТАИЛАНД		5	72.1	CN КИТАЙ		23	228.0
				TW ТАЙВАНЬ (КИТАЙ)		8	89.6	LT ЛИТВА		13	53.0
<b>65.04</b>				TR ТУРЦИЯ		15	213.3	000 прочие		2	47.5
ШЛЯПЫ И ПРОЧИЕ ГОЛОВНЫЕ УБОРЫ,				UA УКРАИНА		0	4.7	Всего		39	328.4
ПЛЕТЕННЫЕ ИЛИ ИЗГОТОВЛЕННЫЕ ПУТЕМ				FI ФИНЛЯНДИЯ		5	275.5	Страны дальнего зарубежья		39	328.4
СОЕДИНЕНИЯ ПОЛОС ИЗ ЛЮБОГО МАТЕРИАЛА,				FR ФРАНЦИЯ		27	311.7				
С ПОДКЛАДКОЙ ИЛИ БЕЗ ПОДКЛАДКИ, С				CZ ЧЕШСКАЯ РЕСПУБЛИКА		11	530.5	<b>67.02</b>			
ОТДЕЛКОЙ ИЛИ БЕЗ ОТДЕЛКИ				SE ШВЕДИЯ		33	801.6	ЦВЕТЫ, ЛИСТЬЯ И ПЛОДЫ ИСКУССТВЕННЫЕ И			
ШТ				JP ЯПОНИЯ		13	1691.8	ИХ ЧАСТИ; ИЗДЕЛИЯ ИЗ ИСКУССТВЕННЫХ			
IT ИТАЛИЯ		5275	76.7	000 прочие		23	342.1	ЦВЕТОВ, ЛИСТЬЕВ ИЛИ ПЛОДОВ			
KG КИРГИЗИЯ		1023	3.5	Всего		1181	15098.8	T			
CN КИТАЙ		2309159	1158.1	Страны дальнего зарубежья		1178	15058.2	DE ГЕРМАНИЯ		23	254.8
000 прочие		49872	84.9	Страны СНГ		3	40.7	НК ГОНКОНГ		30	317.6
Всего		2365329	1323.1	<b>65.07</b>				IT ИТАЛИЯ		14	79.7
Страны дальнего зарубежья		2364306	1319.7	ЛЕНТЫ, ПОДКЛАДКИ, ЧЕХЛЫ, ОСНОВЫ,				CN КИТАЙ		7034	30160.0
Страны СНГ		1023	3.5	КАРКАСЫ, КОЗЫРЬКИ И ЗАВЯЗКИ ДЛЯ				NL НИДЕРЛАНДЫ		11	88.0
				ГОЛОВНЫХ УБОРОВ				UZ УЗБЕКИСТАН		56	144.8
<b>65.05</b>				T				UA УКРАИНА		5	12.6
ШЛЯПЫ И ПРОЧИЕ ГОЛОВНЫЕ УБОРЫ				DE ГЕРМАНИЯ		1	51.6	FR ФРАНЦИЯ		12	86.7
ТРИКОТАЖНЫЕ МАШИННОГО ИЛИ РУЧНОГО				CN КИТАЙ		15	122.2	SE ШВЕДИЯ		13	114.8
ВЯЗАНИЯ, ИЛИ ИЗГОТОВЛЕННЫЕ ИЗ ЦЕЛЬНОГО				000 прочие		2	86.5	LK ШРИ-ЛАНКА		15	168.8
КУСКА (НО НЕ ИЗ ПОЛОС) КРУЖЕВА, ФЕТРА				Всего		18	260.2	000 прочие		23	183.6
ИЛИ ПРОЧЕГО ТЕКСТИЛЬНОГО МАТЕРИАЛА, С				Страны дальнего зарубежья		18	260.2	Всего		7235	31611.6
ПОДКЛАДКОЙ ИЛИ БЕЗ ПОДКЛАДКИ ИЛИ С								Страны дальнего зарубежья		7174	31454.1
ОТДЕЛКОЙ ИЛИ БЕЗ ОТДЕЛКИ; СЕТКИ ДЛЯ				<b>66.01</b>				Страны СНГ		61	157.5
ВОЛОС ИЗ ЛЮБОГО МАТЕРИАЛА, С				ЗОНТЫ И СОЛНЦЕЗАЩИТНЫЕ ЗОНТЫ				<b>67.03</b>			
ПОДКЛАДКОЙ ИЛИ БЕЗ ПОДКЛАДКИ ИЛИ С				(ВКЛЮЧАЯ ЗОНТЫ-ТРОСТИ, САДОВЫЕ ЗОНТЫ И				ЧЕЛОВЕЧЕСКИЕ ВОЛОСЫ, РАСЧЕСАННЫЕ,			
ОТДЕЛКОЙ ИЛИ БЕЗ ОТДЕЛКИ				АНАЛОГИЧНЫЕ ЗОНТЫ)				ПРОРЕЖЕННЫЕ, ОБЕСЦВЕННЫЕ ИЛИ			
T				ШТ				ОБРАБОТАННЫЕ ИНЫМ СПОСОБОМ; ШЕРСТЬ,			
AT АВСТРИЯ		3	198.8	AT АВСТРИЯ		29694	115.3	ВОЛОСЫ ЖИВОТНЫХ, ПРОЧИЕ ТЕСТ.			
AM АРМЕНИЯ		2	78.4	DE ГЕРМАНИЯ		46756	283.7	МАТЕРИАЛЫ ПОДГОТОВЛЕННЫЕ ДЛЯ			
BD БАНГЛАДЕШ		2	71.1	DK ДАНИЯ		23410	67.7	ПРОИЗВОДСТВА ПАРИКОВ ИЛИ АНАЛОГ.			
VN ВЬЕТНАМ		38	1352.6	ES ИСПАНИЯ		41292	120.0	ИЗДЕЛ.			
DE ГЕРМАНИЯ		36	852.7	IT ИТАЛИЯ		61035	493.5	T			
IN ИНДИЯ		54	607.2	CN КИТАЙ		13634231	19602.2	000 прочие		1	46.3
ID ИНДОНЕЗИЯ		3	124.7	KR КОРЕЯ, РЕСПУБЛИКА		41191	79.3	Всего		1	46.3
ES ИСПАНИЯ		4	132.3	LV ЛАТВИЯ		140	79.0	Страны дальнего зарубежья		1	46.3
IT ИТАЛИЯ		38	2984.5	PL ПОЛЬША		18384	449.3				
KZ КАЗАХСТАН		0	1.4	GB СОЕДИНЕННОЕ				<b>67.04</b>			
CA КАНАДА		3	214.4	КОРОЛЕВСТВО				ПАРИКИ, БОРОДЫ НАКЛАДНЫЕ, БРОВИ И			
KG КИРГИЗИЯ		13	291.5	UA УКРАИНА		69806	271.7	РЕСНИЦЫ, НАКЛАДКИ И АНАЛОГИЧНЫЕ			
CN КИТАЙ		2790	31014.4	FR ФРАНЦИЯ		1369	269.9	ИЗДЕЛИЯ ИЗ ЧЕЛОВЕЧЕСКОГО ВОЛОСА ИЛИ			
KR КОРЕЯ, РЕСПУБЛИКА		5	115.8	CN ШВЕЙЦАРИЯ		38265	82.8	ВОЛОСА ЖИВОТНЫХ ИЛИ ИЗ ТЕКСТИЛЬНЫХ			
MO МАКАО		2	59.3	JP ЯПОНИЯ		313366	481.0	МАТЕРИАЛОВ; ИЗДЕЛИЯ ИЗ ЧЕЛОВЕЧЕСКОГО			
MD МОЛДОВА, РЕСПУБЛИКА		0	7.4	000 прочие		26492	237.8	ВОЛОСА, В ДРУГОМ МЕСТЕ НЕ			
NO НОРВЕГИЯ		2	197.2	Всего		14359464	22966.1	ПОИМЕНОВАННЫЕ ИЛИ НЕ ВКЛЮЧЕННЫЕ			
PL ПОЛЬША		763	9068.7	Страны дальнего зарубежья		14358095	22696.2	T			
RO РУМЫНИИ		2	272.6	Страны СНГ		1369	269.9	DE ГЕРМАНИЯ		8	334.0
GB СОЕДИНЕННОЕ				<b>66.02</b>				IN ИНДИЯ		2	67.6
КОРОЛЕВСТВО		4	291.7	ТРОСТИ, ТРОСТИ-СИДЕНЬЯ, ХЛЫСТЫ, КНУТЫ				IT ИТАЛИЯ		15	326.7
US СОЕДИНЕННЫЕ ШТАТЫ		1	100.6	ДЛЯ ВЕРХОВОЙ ЕЗДЫ И АНАЛОГИЧНЫЕ				CN КИТАЙ		137	959.9
TH ТАИЛАНД		3	78.3	ИЗДЕЛИЯ				KR КОРЕЯ, РЕСПУБЛИКА		16	122.8
TW ТАЙВАНЬ (КИТАЙ)		40	2413.2	ШТ				CZ ЧЕШСКАЯ РЕСПУБЛИКА		19	754.6
TM ТУРКМЕНИЯ		0	0.5	KG КИРГИЗИЯ		15	0.0	000 прочие		17	156.5
TR ТУРЦИЯ		4	167.9	CN КИТАЙ		33177	79.6	Всего		214	2722.1
UZ УЗБЕКИСТАН		1	8.5	UA УКРАИНА		93059	255.2	Страны дальнего зарубежья		214	2722.1
UA УКРАИНА		1	16.7	000 прочие		25261	117.7				
PH ФИЛИППИНЫ		7	266.1	Всего		151512	452.5	<b>68.01</b>			
FI ФИНЛЯНДИЯ		12	697.1	Страны дальнего зарубежья		151497	452.5	БРУСЧАТКА, БОРДЮРНЫЕ КАМНИ И ПЛИТЫ ДЛЯ			
FR ФРАНЦИЯ		3	129.2	Страны СНГ		15	0.0	МОЩЕНИЯ ИЗ ПРИРОДНОГО КАМНЯ (КРОМЕ			
HR ХОРВАТИЯ		1	186.1	<b>66.03</b>				СЛАЩА)			
CZ ЧЕШСКАЯ РЕСПУБЛИКА		37	621.9	ЧАСТИ, ОТДЕЛОЧНЫЕ ДЕТАЛИ И				T			
SE ШВЕДИЯ		3	368.3	ПРИНАДЛЕЖНОСТИ ДЛЯ ИЗДЕЛИЙ ТОВАРНОЙ				AM АРМЕНИЯ		30	12.4
LK ШРИ-ЛАНКА		9	1074.0	ПОЗИЦИИ 6601 ИЛИ 6602				VN ВЬЕТНАМ		394	98.1
EE ЭСТОНИЯ		1	74.2	T				IN ИНДИЯ		501	266.7
000 прочие		15	392.3	DE ГЕРМАНИЯ		77	88.7	CN КИТАЙ		9462	2396.0
Всего		3904	54531.8	CN КИТАЙ		79	163.9	UZ УЗБЕКИСТАН		306	40.9
Страны дальнего зарубежья		3887	54127.2	PL ПОЛЬША		24	54.2	UA УКРАИНА		15266	2629.5
Страны СНГ		17	404.6	UA УКРАИНА		1	2.5	000 прочие		231	72.6
<b>65.06</b>				000 прочие		21	73.7	Всего		26190	5516.2
ГОЛОВНЫЕ УБОРЫ ПРОЧИЕ, С ПОДКЛАДКОЙ				Всего		201	383.0	Страны дальнего зарубежья		10588	2833.4
ИЛИ БЕЗ ПОДКЛАДКИ ИЛИ С ОТДЕЛКОЙ ИЛИ				Страны дальнего зарубежья		201	380.5	Страны СНГ		15603	2682.8
БЕЗ ОТДЕЛКИ				Страны СНГ		1	2.5				
T											
BE БЕЛЬГИЯ		7	60.7								
DE ГЕРМАНИЯ		92	1496.9								
ID ИНДОНЕЗИЯ		10	201.0								
ES ИСПАНИЯ		6	149.0								
IT ИТАЛИЯ		32	1313.6								
KZ КАЗАХСТАН		0	1.7								



Код и наименование страны контрагента	Ед. измерения	Импорт		Код и наименование страны контрагента	Ед. измерения	Импорт		Код и наименование страны контрагента	Ед. измерения	Импорт	
		количество	стоимость			количество	стоимость			количество	стоимость
<b>68.10</b>				<b>68.13</b>				000 прочие		14	202.2
ИЗДЕЛИЯ ИЗ ЦЕМЕНТА, БЕТОНА ИЛИ ИСКУССТВЕННОГО КАМНЯ, НЕАРМИРОВАННЫЕ ИЛИ АРМИРОВАННЫЕ				ФРИКЦИОННЫЕ МАТЕРИАЛЫ И ИЗДЕЛИЯ ИЗ НИХ (НАПРИМЕР, ЛИСТЫ, РУЛОНЫ, ЛЕНТЫ, СЕГМЕНТЫ, ДИСКИ, ШАЙБЫ, ПРОКЛАДКИ) НЕСМОНТИРОВАННЫЕ, ИСПОЛЪЗУЕМЫЕ ДЛЯ ТОРМОЗОВ, СЦЕПЛЕНИЙ ИЛИ АНАЛОГИЧНЫХ УСТРОЙСТВ, НА ОСНОВЕ АСБЕСТА, ДРУГИХ МИНЕРАЛЬНЫХ ВЕЩЕСТВ ИЛИ ЦЕЛЛЮЛОЗЫ, СОВМЕСТНО С ТЕКСТИЛЕМ ИЛИ ДРУГИМИ МАТЕРИАЛАМИ ЛИБО БЕЗ НИХ				Всего		123095	102471.8
T				T				Страны дальнего зарубежья		122960	102130.5
BE Бельгия		1436	2788.4	BR Бразилия		217	645.4	Страны СНГ		134	341.4
VN Вьетнам		282	217.2	DE Германия		462	1731.9				
DE Германия		4956	4695.6	IN Индия		84	171.0	<b>69.01</b>			
GR Греция		443	274.7	IT Италия		30	137.7	Кирпичи, блоки, плитки и другие керамические изделия из кремнеземистой муки (например, из кизельгура, триполита или диатомита)			
IL Израиль		197	146.6	KZ Казахстан		0	0.2	T			
IN Индия		160	1329.3	CN Китай		793	1463.8	DE Германия		7	54.7
ES Испания		289	439.4	KR Корея, Республика		110	198.6	SE Швеция		85	84.9
IT Италия		2129	2873.2	NL Нидерланды		2	93.9	000 прочие		79	53.6
KZ Казахстан		727	57.1	GB Соединенное Королевство		32	198.0	Всего		171	193.2
CN Китай		11895	2295.0	US Соединенные Штаты		169	801.7	Страны дальнего зарубежья		171	193.2
KR Корея, Республика		2617	1382.1	TR Турция		31	109.5				
LV Латвия		3728	846.8	UA Украина		1905	3144.9	<b>69.02</b>			
LT Литва		8745	748.1	FI Финляндия		1	75.3	Кирпичи огнеупорные, блоки, плитки и аналогичные огнеупорные керамические строительные материалы, кроме изделий из кремнеземистой каменной муки или аналогичных кремнеземистых пород			
NL Нидерланды		254	454.8	CZ Чешская Республика		196	724.2	T			
PL Польша		12170	2989.4	SE Швеция		16	148.9	AT Австрия		2665	2413.1
SK Словакия		127	756.5	JP Япония		7	133.4	BE Бельгия		174	343.9
SI Словения		24	60.2	000 прочие		67	382.3	BR Бразилия		44	57.0
GB Соединенное Королевство		64	485.1	Всего		5044	12534.8	HU Венгрия		181	1024.4
US Соединенные Штаты		173	168.8	Страны дальнего зарубежья		3138	9389.7	DE Германия		5985	10361.1
TW Тайвань (Китай)		26	68.6	Страны СНГ		1905	3145.1	IN Индия		142	1109.9
TR Турция		465	385.6					ID Индонезия		113	346.5
UZ Узбекистан		54	19.4	<b>68.14</b>				ES Испания		1010	1095.0
UA Украина		81389	10949.0	СЛЮДА ОБРАБОТАННАЯ И ИЗДЕЛИЯ ИЗ НЕЕ, ВКЛЮЧАЯ АГЛОМЕРИРОВАННУЮ ИЛИ РЕГЕНЕРИРОВАННУЮ СЛЮДУ, НА БУМАЖНОЙ, КАРТОННОЙ ИЛИ ДРУГОЙ ОСНОВЕ ИЛИ БЕЗ НЕЕ				IT Италия		532	2204.2
FI Финляндия		6911	2781.8	T				CN Китай		19803	19886.3
FR Франция		331	254.6	AT Австрия		22	733.3	PL Польша		443	503.0
CZ Чешская Республика		3535	2718.4	BE Бельгия		5	172.6	MK Республика Македония		191	212.7
CH Швейцария		4	69.9	KZ Казахстан		45	670.5	SK Словакия		3216	3379.8
SE Швеция		157	54.3	CN Китай		77	376.0	GB Соединенное Королевство		60	219.5
EE Эстония		16275	4287.0	UA Украина		0	1.9	US Соединенные Штаты		355	2671.7
JP Япония		78	118.0	FI Финляндия		19	1034.7	UA Украина		21931	11523.2
000 прочие		88	92.6	000 прочие		12	150.8	FR Франция		85	599.4
Всего		159729	44807.5	Всего		179	3139.8	CZ Чешская Республика		724	775.9
Страны дальнего зарубежья		77560	33781.9	Страны дальнего зарубежья		134	2467.4	SE Швеция		49	194.0
Страны СНГ		82170	11025.5	Страны СНГ		45	672.3	000 прочие		101	162.0
<b>68.11</b>				<b>68.15</b>				Всего		57806	59082.5
ИЗДЕЛИЯ ИЗ АСБОЦЕМЕНТА, ИЗ ЦЕМЕНТА С ВОЛОКНАМИ ЦЕЛЛЮЛОЗЫ ИЛИ ИЗ АНАЛОГИЧНЫХ МАТЕРИАЛОВ				ИЗДЕЛИЯ ИЗ КАМНЯ ИЛИ ДРУГИХ МИНЕРАЛЬНЫХ ВЕЩЕСТВ (ВКЛЮЧАЯ УГЛЕРОДНЫЕ ВОЛОКНА, ИЗДЕЛИЯ ИЗ УГЛЕРОДНЫХ ВОЛОКОН И ИЗДЕЛИЯ ИЗ ТОРФА), В ДРУГОМ МЕСТЕ НЕ ПОИМЕНОВАННЫЕ ИЛИ НЕ ВКЛЮЧЕННЫЕ				Страны дальнего зарубежья		35875	47559.3
T				T				Страны СНГ		21931	11523.2
AT Австрия		59	89.6	AT Австрия		1941	2484.4				
BE Бельгия		506	423.9	BG Болгария		64	82.0	AU Австралия		77	177.8
DE Германия		92	137.0	HU Венгрия		10	246.6	AT Австрия		417	4232.2
CN Китай		168	178.0	DE Германия		4213	7626.4	AM Армения		0	0.4
LV Латвия		593	450.9	DK Дания		9	96.9	BE Бельгия		884	1351.0
TR Турция		88	153.3	ES Испания		75	134.6	HU Венгрия		34	293.3
UA Украина		121	36.6	IT Италия		127	410.5	DE Германия		1897	9176.6
FI Финляндия		2282	2111.5	KZ Казахстан		40	71.8	IN Индия		29	222.5
CZ Чешская Республика		47	138.0	CN Китай		104901	74828.1	ES Испания		37	193.3
JP Япония		1307	1548.9	KR Корея, Республика		4	85.7	IT Италия		492	2548.7
000 прочие		89	38.8	MX Мексика		2	55.0	KZ Казахстан		0	22.4
Всего		5353	5306.6	MD Молдова, Республика		0	1.2	CN Китай		2116	8454.0
Страны дальнего зарубежья		5232	5270.0	NO Норвегия		44	251.5	PL Польша		101	301.4
Страны СНГ		121	36.6	PK Пакистан		50	61.1	SK Словакия		24	64.8
<b>68.12</b>				<b>68.15</b>				GB Соединенное Королевство		268	2272.2
ВОЛОКНО АСБЕСТОВОЕ ОБРАБОТАННОЕ; СМЕСИ НА ОСНОВЕ АСБЕСТА ИЛИ АСБЕСТА И КАРБОНАТА МАГНИЯ; ИЗДЕЛИЯ ИЗ ЭТИХ СМЕСЕЙ ИЛИ ИЗ АСБЕСТА (НАПРИМЕР, НИТИ, ТКАНИ, ОДЕЖДА, ГОЛОВНЫЕ УБОРЫ, ОБУВЬ, ПРОКЛАДКИ), АРМИРОВАННЫЕ ИЛИ НЕАРМИРОВАННЫЕ, КРОМЕ ТОВАРОВ ТОВАРНОЙ ПОЗИЦИИ 6811 ИЛИ 6813				ИЗДЕЛИЯ ИЗ КАМНЯ ИЛИ ДРУГИХ МИНЕРАЛЬНЫХ ВЕЩЕСТВ (ВКЛЮЧАЯ УГЛЕРОДНЫЕ ВОЛОКНА, ИЗДЕЛИЯ ИЗ УГЛЕРОДНЫХ ВОЛОКОН И ИЗДЕЛИЯ ИЗ ТОРФА), В ДРУГОМ МЕСТЕ НЕ ПОИМЕНОВАННЫЕ ИЛИ НЕ ВКЛЮЧЕННЫЕ				US Соединенные Штаты		160	1904.4
T				T				UA Украина		647	489.5
AM Армения		0	0.4	AT Австрия		1941	2484.4	FR Франция		56	692.7
DE Германия		2	152.2	BG Болгария		64	82.0	CZ Чешская Республика		2102	3323.0
IN Индия		138	84.1	HU Венгрия		10	246.6	CH Швейцария		25	179.6
IT Италия		13	78.1	DE Германия		4213	7626.4	JP Япония		204	978.0
KZ Казахстан		0	0.1	DK Дания		9	96.9	000 прочие		30	194.1
CN Китай		1669	2998.4	ES Испания		75	134.6	Всего		9601	37071.9
KR Корея, Республика		54	283.7	IT Италия		127	410.5	Страны дальнего зарубежья		8954	36559.6
US Соединенные Штаты		2	75.6	KZ Казахстан		40	71.8	Страны СНГ		647	512.3
UA Украина		16	120.6	CN Китай		104901	74828.1				
000 прочие		10	176.1	KR Корея, Республика		4	85.7				
Всего		1905	3969.2	MX Мексика		2	55.0				
Страны дальнего зарубежья		1888	3848.1	MD Молдова, Республика		0	1.2				
Страны СНГ		16	121.0	NO Норвегия		44	251.5				



Код и наименование страны контрагента	Ед. измерения	Импорт		Код и наименование страны контрагента	Ед. измерения	Импорт		Код и наименование страны контрагента	Ед. измерения	Импорт	
		количество	стоимость			количество	стоимость			количество	стоимость
Всего		36666	43413.3								
Страны дальнего зарубежья		31723	38934.1								
Страны СНГ		4942	4479.2								
<b>69.13</b>				<b>70.03</b>							
СТАТУЭТКИ И ПРОЧИЕ ДЕКОРАТИВНЫЕ ИЗДЕЛИЯ ИЗ КЕРАМИКИ				СТЕКЛО ЛИТОЕ И ПРОКАТНОЕ, ЛИСТОВОЕ ИЛИ ПРОФИЛИРОВАННОЕ, ИМЕЮЩЕЕ ИЛИ НЕ ИМЕЮЩЕЕ ПОГЛОЩАЮЩИЙ, ОТРАЖАЮЩИЙ ИЛИ НЕОТРАЖАЮЩИЙ СЛОЙ, НО НЕ ОБРАБОТАННОЕ КАКИМ-ЛИБО ИНЫМ СПОСОБОМ				MD	МОЛДОВА, РЕСПУБЛИКА	18	20.5
	T				M2			PL	ПОЛЬША	173	236.0
AM	АРМЕНИЯ	0	0.7	BE	БЕЛЬГИЯ	13414	125.1	SK	СЛОВАКИЯ	16	58.2
VN	ВЬЕТНАМ	1136	1113.7	DE	ГЕРМАНИЯ	10721	88.3	TW	ТАЙВАНЬ (КИТАЙ)	46	84.9
DE	ГЕРМАНИЯ	336	978.0	IR	ИРАН, ИСЛАМСКАЯ РЕСПУБЛИКА	45580	190.5	TR	ТУРЦИЯ	1120	864.0
ES	ИСПАНИЯ	41	91.8	CN	КИТАЙ	524374	1676.4	UA	УКРАИНА	553	784.4
IT	ИТАЛИЯ	206	596.1	LT	ЛИТВА	105238	640.3	CZ	ЧЕШСКАЯ РЕСПУБЛИКА	352	613.7
CN	КИТАЙ	10084	12375.0	PL	ПОЛЬША	419534	2494.1	JP	ЯПОНИЯ	34	435.3
LT	ЛИТВА	75	197.4	US	СОЕДИНЕННЫЕ ШТАТЫ	67915	473.1	000	прочие	61	205.5
NL	НИДЕРЛАНДЫ	77	184.7	UA	УКРАИНА	531969	2080.7	Всего		6495	9196.9
PL	ПОЛЬША	605	1046.9	CZ	ЧЕШСКАЯ РЕСПУБЛИКА	25739	169.0	Страны дальнего зарубежья		5924	8392.0
UZ	УЗБЕКИСТАН	0	0.9	000	прочие	15798	148.1	Страны СНГ		571	804.8
UA	УКРАИНА	2080	2186.6	Всего		1760282	8085.5	<b>70.07</b>			
UY	УРУГУВАЙ	6	57.1	Страны дальнего зарубежья		1228314	6004.9	СТЕКЛО БЕЗОПАСНОЕ, ВКЛЮЧАЯ СТЕКЛО УПРОЧНЕННОЕ (ЗАКАЛЕННОЕ) ИЛИ МНОГОСЛОЙНОЕ			
FR	ФРАНЦИЯ	16	60.2	Страны СНГ		531969	2080.7		T		
JP	ЯПОНИЯ	22	58.7					AT	АВСТРИЯ	15	59.8
000	прочие	163	414.6					BE	БЕЛЬГИЯ	658	2550.5
Всего		14847	19362.5	<b>70.04</b>				BR	БРАЗИЛИЯ	232	303.3
Страны дальнего зарубежья		12766	17174.3	СТЕКЛО ТЯНУТОЕ И ВЫДУВНОЕ, В ЛИСТАХ, ИМЕЮЩЕЕ ИЛИ НЕ ИМЕЮЩЕЕ ПОГЛОЩАЮЩИЙ, ОТРАЖАЮЩИЙ ИЛИ НЕОТРАЖАЮЩИЙ СЛОЙ, НО НЕ ОБРАБОТАННОЕ КАКИМ-ЛИБО ИНЫМ СПОСОБОМ				HU	ВЕНГРИЯ	12	96.0
Страны СНГ		2080	2188.2		M2			DE	ГЕРМАНИЯ	2201	16205.4
<b>69.14</b>				IT	ИТАЛИЯ	25173	577.0	IL	ИЗРАИЛЬ	36	105.2
ПРОЧИЕ КЕРАМИЧЕСКИЕ ИЗДЕЛИЯ	T			CN	КИТАЙ	77569	282.9	ID	ИНДОНЕЗИЯ	21	64.9
AM	АРМЕНИЯ	2	0.8	GB	СОЕДИНЕННОЕ КОРОЛЕВСТВО	46	170.2	ES	ИСПАНИЯ	126	874.0
VN	ВЬЕТНАМ	1008	496.3	000	прочие	3050	60.1	IT	ИТАЛИЯ	693	4946.5
DE	ГЕРМАНИЯ	117	842.9	Всего		105838	1090.3	KZ	КАЗАХСТАН	0	0.4
ES	ИСПАНИЯ	39	75.3	Страны дальнего зарубежья		105838	1090.3	CA	КАНАДА	6	117.6
IT	ИТАЛИЯ	394	893.7					CN	КИТАЙ	9281	15170.9
KZ	КАЗАХСТАН	0	6.3					KR	КОРЕЯ, РЕСПУБЛИКА	1527	9059.0
CN	КИТАЙ	30508	12640.3	<b>70.05</b>				LT	ЛИТВА	132	347.7
KR	КОРЕЯ, РЕСПУБЛИКА	7	97.0	СТЕКЛО ТЕРМИЧЕСКИ ПОЛИРОВАННОЕ И СТЕКЛО СО ШЛИФОВАННОЙ ИЛИ ПОЛИРОВАННОЙ ПОВЕРХНОСТЬЮ, В ЛИСТАХ, ИМЕЮЩЕЕ ИЛИ НЕ ИМЕЮЩЕЕ ПОГЛОЩАЮЩИЙ, ОТРАЖАЮЩИЙ ИЛИ НЕОТРАЖАЮЩИЙ СЛОЙ, НО НЕ ОБРАБОТАННОЕ ИНЫМ СПОСОБОМ				LU	ЛЮКСЕМБУРГ	118	1439.8
LT	ЛИТВА	98	121.3		M2			MY	МАЛАЙЗИЯ	10	154.7
NL	НИДЕРЛАНДЫ	10	90.1	BE	БЕЛЬГИЯ	641076	13494.0	MX	МЕКСИКА	48	827.9
PL	ПОЛЬША	247	368.9	BG	БОЛГАРИЯ	499634	938.8	NL	НИДЕРЛАНДЫ	121	1094.1
GB	СОЕДИНЕННОЕ КОРОЛЕВСТВО	2	148.5	HU	ВЕНГРИЯ	68050	307.5	NO	НОРВЕГИЯ	64	176.4
US	СОЕДИНЕННЫЕ ШТАТЫ	9	303.7	DE	ГЕРМАНИЯ	221971	4390.6	PL	ПОЛЬША	2685	9829.6
UZ	УЗБЕКИСТАН	1	1.4	IR	ИРАН, ИСЛАМСКАЯ РЕСПУБЛИКА	14945	63.1	RO	РУМЫНИЯ	65	277.7
UA	УКРАИНА	8	155.0	IT	ИТАЛИЯ	22139	313.1	SK	СЛОВАКИЯ	6	121.3
FR	ФРАНЦИЯ	3	194.5	CA	КАНАДА	56892	186.2	GB	СОЕДИНЕННОЕ КОРОЛЕВСТВО	223	1977.7
JP	ЯПОНИЯ	1	62.1	KG	КИРГИЗИЯ	68674	216.1	US	СОЕДИНЕННЫЕ ШТАТЫ	348	3195.5
000	прочие	36	295.3	CN	КИТАЙ	4787053	10383.7	TH	ТАИЛАНД	44	497.5
Всего		32486	16793.3	KR	КОРЕЯ, РЕСПУБЛИКА	11905	78.5	TW	ТАЙВАНЬ (КИТАЙ)	406	1424.0
Страны дальнего зарубежья		32476	16629.8	LU	ЛЮКСЕМБУРГ	67282	1486.0	TR	ТУРЦИЯ	624	2026.5
Страны СНГ		10	163.5	NL	НИДЕРЛАНДЫ	43967	930.2	UZ	УЗБЕКИСТАН	33	185.3
				PL	ПОЛЬША	651127	2865.0	UA	УКРАИНА	337	544.8
<b>70.01</b>				GB	СОЕДИНЕННОЕ КОРОЛЕВСТВО	156226	1402.2	FI	ФИНЛЯНДИЯ	417	3436.5
БОЙ СТЕКЛЯННЫЙ, СКРАП СТЕКЛЯННЫЙ И ПРОЧИЕ ОТХОДЫ; СТЕКЛО В БЛОКАХ				US	СОЕДИНЕННЫЕ ШТАТЫ	29645	349.9	FR	ФРАНЦИЯ	272	1702.2
	T			TR	ТУРЦИЯ	164818	697.5	CZ	ЧЕШСКАЯ РЕСПУБЛИКА	1051	5835.3
DE	ГЕРМАНИЯ	1	84.2	UA	УКРАИНА	1027063	2863.2	CH	ШВЕЙЦАРИЯ	75	100.4
KZ	КАЗАХСТАН	1025	53.1	FI	ФИНЛЯНДИЯ	52780	613.9	SE	ШВЕЦИЯ	82	780.6
LT	ЛИТВА	1842	136.3	FR	ФРАНЦИЯ	2834	57.0	EE	ЭСТОНИЯ	56	256.8
UA	УКРАИНА	13843	966.5	CZ	ЧЕШСКАЯ РЕСПУБЛИКА	800496	4060.5	ZA	ЮЖНАЯ АФРИКА	25	108.5
EE	ЭСТОНИЯ	788	60.8	SE	ШВЕЦИЯ	128	183.5	JP	ЯПОНИЯ	1635	21005.1
000	прочие	419	55.5	000	прочие	5031	61.2	000	прочие	25	229.1
Всего		17917	1356.4	Всего		9393735	45941.8	Всего		23710	107128.6
Страны дальнего зарубежья		3050	336.8	Страны дальнего зарубежья		8297998	42862.5	Страны дальнего зарубежья		23339	106398.0
Страны СНГ		14868	1019.6	Страны СНГ		1095737	3079.3	Страны СНГ		370	730.6
<b>70.02</b>				<b>70.06</b>				<b>70.08</b>			
СТЕКЛО В ФОРМЕ ШАРОВ (КРОМЕ МИКРОСФЕР ТОВАРНОЙ ПОЗИЦИИ 7018), ПРУТКОВ ИЛИ ТРУБОК, НЕОБРАБОТАННОЕ				СТЕКЛО ТОВАРНЫХ ПОЗИЦИЙ 7003, 7004 ИЛИ 7005, ГНУТОЕ, ГРАНЕНОЕ, ГРАВИРОВАННОЕ, СВЕРЛЕННОЕ, ЭМАЛИРОВАННОЕ ИЛИ ОБРАБОТАННОЕ ИНЫМ СПОСОБОМ, НО НЕ ВСТАВЛЕННОЕ В РАМУ ИЛИ НЕ КОМБИНИРОВАННОЕ С ДР. МАТЕРИАЛАМИ				МНОГОСЛОЙНЫЕ ИЗОЛИРУЮЩИЕ ИЗДЕЛИЯ ИЗ СТЕКЛА			
	T				T				M2		
AM	АРМЕНИЯ	0	1.3	AT	АВСТРИЯ	1	313.1	AZ	АЗЕРБАЙДЖАН	99	2.9
DE	ГЕРМАНИЯ	1808	1825.7	BE	БЕЛЬГИЯ	769	997.0	DE	ГЕРМАНИЯ	43718	781.0
IT	ИТАЛИЯ	406	960.8	DE	ГЕРМАНИЯ	336	819.0	DK	ДАНИЯ	16798	622.4
CN	КИТАЙ	747	1070.3	ES	ИСПАНИЯ	118	183.3	IT	ИТАЛИЯ	2186	219.8
US	СОЕДИНЕННЫЕ ШТАТЫ	15	108.1	IT	ИТАЛИЯ	474	1130.8	CN	КИТАЙ	25841	2026.0
UA	УКРАИНА	2802	1831.9	CN	КИТАЙ	2425	2451.2	LV	ЛАТВИЯ	915	69.8
CZ	ЧЕШСКАЯ РЕСПУБЛИКА	46	173.4					LT	ЛИТВА	9023	529.7
000	прочие	3	28.8					PL	ПОЛЬША	4080	191.7
Всего		5826	6000.4					RS	СЕРБИЯ	2699	205.1
Страны дальнего зарубежья		3025	4167.2					SI	СЛОВЕНИЯ	2289	290.7
Страны СНГ		2802	1833.1					TR	ТУРЦИЯ	28607	2226.0
								UA	УКРАИНА	100	32.2
								CZ	ЧЕШСКАЯ РЕСПУБЛИКА	2715	114.8
								CH	ШВЕЙЦАРИЯ	7341	340.6
								SE	ШВЕЦИЯ	255	60.2
								EE	ЭСТОНИЯ	967	64.3
								000	прочие	674	147.2
								Всего		148307	7924.4
								Страны дальнего зарубежья		148108	7889.3
								Страны СНГ		199	35.1

Код и наименование страны контрагента	Ед. измерения	Импорт		Код и наименование страны контрагента	Ед. измерения	Импорт		Код и наименование страны контрагента	Ед. измерения	Импорт	
		количество	стоимость			количество	стоимость			количество	стоимость
<b>70.09</b>				<b>70.11</b>				Всего		1036	7169.6
ЗЕРКАЛА СТЕКЛЯННЫЕ, В РАМАХ ИЛИ БЕЗ РАМ, ВКЛЮЧАЯ ЗЕРКАЛА ЗАДНЕГО ОБЗОРА				БАЛЛОНЫ СТЕКЛЯННЫЕ (ВКЛЮЧАЯ КОЛБЫ И ТРУБКИ), ОТКРЫТЫЕ, ИХ СТЕКЛЯННЫЕ ЧАСТИ, БЕЗ ФИТИНГОВ, ДЛЯ ЭЛЕКТРИЧЕСКИХ ЛАМП, ЭЛЕКТРОННО-ЛУЧЕВЫХ ТРУБОК ИЛИ АНАЛОГИЧНЫХ ИЗДЕЛИЙ				Страны дальнего зарубежья		1022	6422.7
T				T				Страны СНГ		13	746.9
BE Бельгия		108	155.7	DE Германия		13	254.4	<b>70.15</b>			
BG Болгария		843	416.5	KG Киргизия		352	477.5	СТЕКЛА ДЛЯ ЧАСОВ И АНАЛОГИЧНЫЕ СТЕКЛА, СТЕКЛА ДЛЯ КОРРЕКТИРУЮЩИХ ИЛИ НЕ			
HU Венгрия		928	992.1	CN Китай		84	677.5	КОРРЕКТИРУЮЩИХ ЗРЕНИЕ ОЧКОВ, ИЗОГНУТЫЕ, ВОГНУТЫЕ С УГЛУБЛЕНИЕМ ИЛИ ПОДОБНЫЕ СТЕКЛА, ОПТИЧЕСКИ НЕ			
VN Вьетнам		9	66.1	NL Нидерланды		3	90.5	ОБРАБОТАННЫЕ; ПОЛЫЕ СТЕКЛЯННЫЕ СФЕРЫ И ИХ СЕГМЕНТЫ ДЛЯ ИЗГОТОВЛЕНИЯ			
DE Германия		225	3675.8	PL Польша		89	101.2	УКАЗАННЫХ СТЕКОЛ			
IN Индия		11	58.4	UA Украина		1644	1688.2	T			
ID Индонезия		40	193.8	FR Франция		2	220.7	DE Германия		3	103.7
ES Испания		208	1106.7	000 прочие		97	141.8	CN Китай		148	247.8
IT Италия		983	4210.1	Всего		2283	3651.7	CN Швейцария		0	681.0
KZ Казахстан		0	0.0	Страны дальнего зарубежья		287	1486.0	000 прочие		1	31.5
CN Китай		10392	16650.2	Страны СНГ		1996	2165.6	Всего		152	1064.0
KR Корея, Республика		372	2042.3	<b>70.13</b>				Страны дальнего зарубежья		152	1064.0
LT Литва		140	166.7	ПОСУДА СТОЛОВАЯ И КУХОННАЯ, ПРИНАДЛЕЖНОСТИ ТУАЛЕТНЫЕ И				<b>70.16</b>			
MY Малайзия		17	61.7	КАНЦЕЛЯРСКИЕ, ИЗДЕЛИЯ ДЛЯ ДОМАШНЕГО УБРАНСТВА ИЛИ АНАЛОГИЧНЫХ ЦЕЛЕЙ, СТЕКЛЯННЫЕ (КРОМЕ ИЗДЕЛИЙ ТОВАРНОЙ ПОЗИЦИИ 7010 ИЛИ 7018)				БЛОКИ ДЛЯ МОЩЕНИЯ, ПЛИТЫ, КИРПИЧИ, ПЛИТКИ И ПРОЧИЕ ИЗДЕЛИЯ ИЗ			
MD Молдова, Республика		2	50.3	ШТ				ПРЕССОВАННОГО ИЛИ ЛИТОГО СТЕКЛА, АРМИРОВАННЫЕ ИЛИ НЕАРМИРОВАННЫЕ, ИСПОЛЪЗУЕМЫЕ В СТРОИТЕЛЬСТВЕ; КУБИКИ			
NL Нидерланды		10	241.4	AT Австрия		287508	2132.4	СТЕКЛЯННЫЕ И ПРОЧИЕ НЕБОЛЬШИЕ			
PL Польша		9401	8273.6	AM Армения		22153	26.1	СТЕКЛЯННЫЕ ФОРМЫ, НА ОСНОВЕ ИЛИ БЕЗ			
PT Португалия		15	94.9	BE Бельгия		627917	478.1	ОСНОВЫ, ДЛЯ МОЗАИЧНЫХ ИЛИ			
RO Румыния		151	1102.6	BG Болгария		640419	319.7	АНАЛОГИЧНЫХ ДЕКОРАТИВНЫХ РАБОТ;			
RS Сербия		12	54.6	BR Бразилия		103638	97.9	ВИТРАЖИ И АНАЛОГИЧНЫЕ ИЗДЕЛИЯ;			
SK Словакия		84	951.1	VN Вьетнам		49919	96.8	ЯЧЕИСТОЕ ИЛИ ПЕНОСТЕКЛО В ФОРМЕ			
SI Словения		38	208.0	DE Германия		6356422	11633.3	БЛОКОВ, ПАНЕЛЕЙ, ПЛИТ, В ВИДЕ ОБОЛОЧЕК			
GB Соединенное Королевство		33	778.0	DK Дания		4673	52.8	ИЛИ ДРУГИХ ФОРМ			
US Соединенные Штаты		36	1321.9	ID Индонезия		6244119	2838.0	T			
TH Таиланд		1	54.8	IR Иран, Исламская Республика		868532	581.5	AT Австрия		19	93.2
TW Тайвань (Китай)		627	1214.2	ES Испания		2842564	1903.6	BE Бельгия		2076	4754.7
TR Турция		1646	1526.1	IT Италия		3971917	4692.4	DE Германия		92	403.7
UZ Узбекистан		0	0.2	CN Китай		60764486	36449.2	ES Испания		504	1153.9
UA Украина		39	110.2	KR Корея, Республика		72415	66.1	IT Италия		1144	4062.0
FI Финляндия		12	297.7	MY Малайзия		9289	65.8	CN Китай		5232	5382.3
FR Франция		56	607.8	NL Нидерланды		3289334	1943.0	GB Соединенное Королевство		23	52.8
CZ Чешская Республика		248	898.0	AE Объединенные Арабские Эмираты		3682392	1221.2	US Соединенные Штаты		88	582.5
CH Швейцария		5	74.6	PL Польша		3583033	3243.9	TH Таиланд		20	54.4
SE Швеция		9	234.4	PT Португалия		69465	411.7	TR Турция		57	167.3
JP Япония		178	4290.4	SY Сирийская Арабская Республика		47667	72.7	UA Украина		2	3.2
000 прочие		33	322.8	SK Словакия		1676035	648.2	000 прочие		47	103.4
Всего		26912	52503.7	SI Словения		64721	177.1	Всего		9304	16813.5
Страны дальнего зарубежья		26871	52342.9	GB Соединенное Королевство		371962	502.2	Страны дальнего зарубежья		9302	16810.3
Страны СНГ		41	160.8	US Соединенные Штаты		964228	762.7	Страны СНГ		2	3.2
<b>70.10</b>				TH Таиланд		513397	518.8	<b>70.17</b>			
БУТЫЛЫ, БУТЫЛКИ, ФЛАКОНЫ, КУВШИНЫ, ГОРШКИ, БАНКИ, АМПУЛЫ И ПРОЧИЕ СТЕКЛЯННЫЕ ЕМКОСТИ ДЛЯ ХРАНЕНИЯ, ТРАНСПОРТИРОВКИ ИЛИ УПАКОВКИ ТОВАРОВ; БАНКИ ДЛЯ КОНСЕРВИРОВАНИЯ СТЕКЛЯННЫЕ; ПРЕДОХРАНИТЕЛЬНЫЕ ПРОБКИ ИЗ СТЕКЛА, ПРОБКИ, КРЫШКИ И ПРОЧИЕ АНАЛОГИЧНЫЕ СТЕКЛЯННЫЕ ИЗДЕЛИЯ				TW Тайвань (Китай)		797272	483.4	ПОСУДА СТЕКЛЯННАЯ ДЛЯ ЛАБОРАТОРНЫХ, ГИГИЕНИЧЕСКИХ ИЛИ ФАРМАЦЕВТИЧЕСКИХ ЦЕЛЕЙ, ГРАДУИРОВАННАЯ ИЛИ НЕГРАДУИРОВАННАЯ, КАЛИБРОВАННАЯ ИЛИ НЕКАЛИБРОВАННАЯ			
ШТ				TR Турция		8937819	5318.3	T			
AT Австрия		7353315	557.3	UA Украина		700014	224.8	HU Венгрия		12	110.0
AM Армения		118310	30.3	FR Франция		49562456	30428.2	DE Германия		41	1043.8
BE Бельгия		4531985	2020.3	CZ Чешская Республика		8723585	7904.4	DK Дания		1	181.8
BG Болгария		1871800	404.5	CH Швейцария		134513	124.8	CN Китай		387	1105.8
HU Венгрия		195541999	7488.2	JP Япония		656491	603.1	GB Соединенное Королевство		10	208.1
DE Германия		83272254	14681.8	000 прочие		282327	291.6	US Соединенные Штаты		12	592.4
IN Индия		54148746	1402.1	Всего		166922682	116313.6	UA Украина		23	271.0
ES Испания		1665468	600.8	Страны дальнего зарубежья		166200515	116062.7	CZ Чешская Республика		50	305.6
IT Италия		16311668	5892.7	Страны СНГ		722167	250.9	CH Швейцария		1	288.7
KZ Казахстан		11689006	1027.9	<b>70.14</b>				000 прочие		14	253.3
KG Киргизия		3699784	116.4	СТЕКЛЯННЫЕ ИЗДЕЛИЯ ДЛЯ СИГНАЛЬНЫХ УСТРОЙСТВ И ОПТИЧЕСКИХ ЭЛЕМЕНТОВ ИЗ СТЕКЛА (КРОМЕ ВКЛЮЧЕННЫХ В ТОВАРНУЮ ПОЗИЦИЮ 7015) БЕЗ ОПТИЧЕСКОЙ ОБРАБОТКИ				Всего		551	4360.5
CN Китай		257317175	8378.4	T				Страны дальнего зарубежья		528	4089.5
KR Корея, Республика		820717	86.4	DE Германия		83	3150.9	Страны СНГ		23	271.0
LT Литва		13205570	2884.7	KZ Казахстан		0	0.0	<b>70.18</b>			
MD Молдова, Республика		12172860	3104.9	CN Китай		46	274.8	БУСИНЫ СТЕКЛЯННЫЕ, ИЗДЕЛИЯ, ИМИТИРУЮЩИЕ ЖЕМЧУГ, ДРАГОЦЕННЫЕ ИЛИ ПОЛУДРАГОЦЕННЫЕ КАМНИ И АНАЛОГИЧНЫЕ НЕБОЛЬШИЕ ФОРМЫ ИЗ СТЕКЛА, ИЗДЕЛИЯ ИЗ НИХ, КРОМЕ БИЖУТЕРИИ; СТЕКЛЯННЫЕ ГЛАЗА, КРОМЕ ПРОТЕЗОВ; СТАТУЭТКИ И ПРОЧИЕ ДЕКОРАТИВНЫЕ ИЗДЕЛИЯ ИЗ СТЕКЛА, ОБРАБОТАННЫЕ ПАЯЛЬНОЙ ЛАМПОЙ, КРОМЕ БИЖУТЕРИИ; МИКРОСФЕРЫ СТЕКЛЯННЫЕ ДИАМЕТРОМ НЕ БОЛЕЕ 1 ММ			
PL Польша		142303273	11041.9	PL Польша		52	129.8	T			
SK Словакия		21834251	882.5	US Соединенные Штаты		3	98.3	AT Австрия		83	792.4
SI Словения		11671	51.8	TW Тайвань (Китай)		22	87.3	DE Германия		20	73.9
GB Соединенное Королевство		6529629	4201.1	TR Турция		43	56.0				
US Соединенные Штаты		10251327	565.5	UA Украина		13	746.9				
TW Тайвань (Китай)		1661111	181.2	FR Франция		744	2025.1				
TR Турция		2032273	396.3	CZ Чешская Республика		5	88.3				
UA Украина		246216083	17824.5	CH Швейцария		2	247.3				
FR Франция		17733187	8610.1	SI Словения		2	116.2				
HR Хорватия		88109910	1656.0	000 прочие		20	148.7				
CZ Чешская Республика		35051221	3852.3	Всего		1241522561	98996.3				
CH Швейцария		76647	181.3	Страны дальнего зарубежья		967626518	76892.3				
EE Эстония		5778856	818.1	Страны СНГ		273896043	22103.9				
000 прочие		212465	57.2								
Всего		1241522561	98996.3								
Страны дальнего зарубежья		967626518	76892.3								
Страны СНГ		273896043	22103.9								

Продолжение табл. 15

Код и наименование страны контрагента	Ед. измерения	Импорт		Код и наименование страны контрагента	Ед. измерения	Импорт		Код и наименование страны контрагента	Ед. измерения	Импорт	
		количество	стоимость			количество	стоимость			количество	стоимость
IN ИНДИЯ		6	77.4					SE ШВЕЦИЯ		309	920.2
IT ИТАЛИЯ		65	175.1	<b>71.07</b>				ZA ЮЖНАЯ АФРИКА		12811	14693.8
CN КИТАЙ		1303	2146.1	МЕТАЛЛЫ НЕДРАГОЦЕННЫЕ, ПЛАКИРОВАННЫЕ				000 прочие		21	35.1
KR КОРЕЯ, РЕСПУБЛИКА		41	122.7	СЕРЕБРОМ, ПОЛУОБРАБОТАННЫЕ				Всего		380719	391343.4
PL ПОЛЬША		355	245.8	T				Страны дальнего зарубежья		61625	102150.4
US СОЕДИНЕННЫЕ ШТАТЫ		10	74.6	000 прочие		-	3.1	Страны СНГ		319094	289193.0
TW ТАЙВАНЬ (КИТАЙ)		74	148.9	Всего		-	3.1				
FR ФРАНЦИЯ		362	1135.2	Страны дальнего зарубежья		-	3.1				
CZ ЧЕШСКАЯ РЕСПУБЛИКА		225	564.9					<b>72.03</b>			
000 прочие		40	103.6	<b>71.10</b>				ПРОДУКТЫ ПРЯМОГО ВОССТАНОВЛЕНИЯ			
Всего		2585	5660.6	ПЛАТИНА НЕОБРАБОТАННАЯ ИЛИ				ЖЕЛЕЗНОЙ РУДЫ И ПРОЧЕЕ ГУБЧАТОЕ ЖЕЛЕЗО			
Страны дальнего зарубежья		2585	5660.6	ПОЛУОБРАБОТАННАЯ, ИЛИ В ВИДЕ ПОРОШКА				В КУСКАХ, ОКАТЫШАХ ИЛИ АНАЛОГИЧНЫХ			
				G				ФОРМАХ; ЖЕЛЕЗО С МИНИМАЛЬНЫМ			
<b>70.19</b>				DE ГЕРМАНИЯ		20863	269.7	СОДЕРЖАНИЕМ ОСНОВНОГО ЭЛЕМЕНТА			
СТЕКЛОВОЛОКНО (ВКЛЮЧАЯ СТЕКЛОВАТУ) И				GB СОЕДИНЕННОЕ				99,94 МАС. % В КУСКАХ, ОКАТЫШАХ ИЛИ			
ИЗДЕЛИЯ ИЗ НЕГО (НАПРИМЕР, ПРЯЖА, ТКАНИ)				UA УКРАИНА		18098	294.4	АНАЛОГИЧНЫХ ФОРМАХ			
T				000 прочие		714	17.4	T			
AT АВСТРИЯ		44	624.6	Всего		44136	802.5	000 прочие		0	1.8
BE БЕЛЬГИЯ		37	178.7	Страны дальнего зарубежья		26037	508.1	Всего		0	1.8
BR БРАЗИЛИЯ		27	227.9	Страны СНГ		18098	294.4	Страны дальнего зарубежья		0	1.8
DE ГЕРМАНИЯ		605	4248.1					Страны СНГ		0	1.8
DK ДАНИЯ		100	440.0	<b>71.17</b>							
IN ИНДИЯ		99	131.2	БИЖУТЕРИЯ							
ES ИСПАНИЯ		26	84.9	T							
IT ИТАЛИЯ		158	1162.6	AT АВСТРИЯ		-	3081.4	KZ КАЗАХСТАН		2139	469.4
KZ КАЗАХСТАН		164	887.8	AM АРМЕНИЯ		-	0.5	OS ЮЖНАЯ ОСЕТИЯ		515	55.5
CA КАНАДА		44	210.1	DE ГЕРМАНИЯ		-	848.9	000 прочие		1737	166.8
CN КИТАЙ		13316	17289.2	HK ГОНКОНГ		-	83.4	Всего		4391	691.7
CO КОЛУМБИЯ		49	117.3	IN ИНДИЯ		-	1143.1	Страны дальнего зарубежья		2252	222.3
KR КОРЕЯ, РЕСПУБЛИКА		2185	4529.1	JO ИОРДАНИЯ		-	114.7	Страны СНГ		2139	469.4
LV ЛАТВИЯ		470	981.3	ES ИСПАНИЯ		-	306.2				
LU ЛЮКСЕМБУРГ		31	162.9	IT ИТАЛИЯ		-	1238.6				
MD МОЛДОВА, РЕСПУБЛИКА		15	164.5	SU КИПР		-	114.3				
NL НИДЕРЛАНДЫ		4839	10021.3	CN КИТАЙ		-	41488.7	<b>72.05</b>			
PL ПОЛЬША		294	1098.2	KR КОРЕЯ, РЕСПУБЛИКА		-	1305.1	ГРАНУЛЫ И ПОРОШКИ ИЗ ПЕРЕДЕЛЬНОГО И			
SG СИНГАПУР		1	63.1	LT ЛИТВА		-	4242.5	ЗЕРКАЛЬНОГО ЧУГУНА, ЧЕРНЫХ МЕТАЛЛОВ			
SK СЛОВАКИЯ		117	134.2	MU МАВРИКИЙ		-	136.9	T			
GB СОЕДИНЕННОЕ		69	1069.1	GB СОЕДИНЕННОЕ		-	251.8	AM АРМЕНИЯ		22	15.8
КРОЛЕВСТВО				КРОЛЕВСТВО		-	368.6	BE БЕЛЬГИЯ		181	1383.6
US СОЕДИНЕННЫЕ ШТАТЫ		370	2231.6	US СОЕДИНЕННЫЕ ШТАТЫ		-	114.2	DE ГЕРМАНИЯ		45	185.0
TW ТАЙВАНЬ (КИТАЙ)		296	472.5	EU СТРАНЫ ЕС		-	5178.5	DO ДОМИНИКАНСКАЯ		14	308.8
TR ТУРЦИЯ		441	657.4	TH ТАИЛАНД		-	271.4	РЕСПУБЛИКА		20	719.2
UA УКРАИНА		864	3177.2	TW ТАЙВАНЬ (КИТАЙ)		-	197.0	IE ИРЛАНДИЯ		95	106.4
FI Финляндия		2397	9404.2	TR ТУРЦИЯ		-	9.7	CN КИТАЙ		84	99.1
FR ФРАНЦИЯ		579	1713.2	UA УКРАИНА		-	126.6	SI СЛОВЕНИЯ		884	742.5
HR ХОРВАТИЯ		23	139.8	RH ФИЛИППИНЫ		-	1871.0	GB СОЕДИНЕННОЕ		8	74.1
CZ ЧЕШСКАЯ РЕСПУБЛИКА		1316	3488.9	FR ФРАНЦИЯ		-	463.4	КРОЛЕВСТВО		2898	2445.4
CH ШВЕЙЦАРИЯ		1	158.0	CZ ЧЕШСКАЯ РЕСПУБЛИКА		-	82.3	US СОЕДИНЕННЫЕ ШТАТЫ		5589	5579.4
SE ШВЕЦИЯ		471	2844.7	SN ШВЕЙЦАРИЯ		-	137.1	UA УКРАИНА		5168	7094.8
JP ЯПОНИЯ		12	138.3	LK ШРИ-ЛАНКА		-	277.8	FR ФРАНЦИЯ		67	104.2
000 прочие		43	277.7	000 прочие		-	63453.7	CZ ЧЕШСКАЯ РЕСПУБЛИКА		120	62.2
Всего		29503	68529.6	Всего		-	63443.5	SE ШВЕЦИЯ		49	21.0
Страны дальнего зарубежья		28461	64300.1	Страны дальнего зарубежья		-	10.1	000 прочие		169	83.2
Страны СНГ		1042	4229.5	Страны СНГ		-		Страны дальнего зарубежья		120	62.2
								Страны СНГ		49	21.0
<b>70.20</b>				<b>72.01</b>							
ПРОЧИЕ ИЗДЕЛИЯ ИЗ СТЕКЛА				ЧУГУН ПЕРЕДЕЛЬНЫЙ И ЗЕРКАЛЬНЫЙ В				<b>72.06</b>			
T				ЧУШКАХ, БОЛВАНКАХ ИЛИ ПРОЧИХ ПЕРВИЧНЫХ				ЖЕЛЕЗО И НЕЛЕГИРОВАННАЯ СТАЛЬ В			
AT АВСТРИЯ		39	471.0	ФОРМАХ				СЛИТКАХ ИЛИ ПРОЧИХ ПЕРВИЧНЫХ ФОРМАХ			
BG БОЛГАРИЯ		10	68.5	T				(КРОМЕ ЖЕЛЕЗА ТОВАРНОЙ ПОЗИЦИИ 7203)			
DE ГЕРМАНИЯ		466	4144.9	000 прочие		0	0.3	T			
DK ДАНИЯ		8	169.7	Всего		0	0.3	DE ГЕРМАНИЯ		120	60.0
ES ИСПАНИЯ		16	158.5	Страны дальнего зарубежья		0	0.3	UA УКРАИНА		49	21.0
IT ИТАЛИЯ		2010	5776.1					000 прочие		0	2.1
CN КИТАЙ		2197	5815.4	<b>72.02</b>				Всего		169	83.2
KR КОРЕЯ, РЕСПУБЛИКА		16	148.7	ФЕРРОСПЛАВЫ				Страны дальнего зарубежья		120	62.2
NL НИДЕРЛАНДЫ		10	104.2	T				Страны СНГ		49	21.0
PL ПОЛЬША		112	518.9	BE БЕЛЬГИЯ		187	367.5				
RS СЕРБИЯ		156	655.7	BR БРАЗИЛИЯ		7816	25189.5	<b>72.07</b>			
GB СОЕДИНЕННОЕ		5	78.9	DE ГЕРМАНИЯ		99	300.9	ПОЛУФАБРИКАТЫ ИЗ ЖЕЛЕЗА ИЛИ			
КРОЛЕВСТВО				GE ГРУЗИЯ		1287	1674.7	НЕЛЕГИРОВАННОЙ СТАЛИ			
US СОЕДИНЕННЫЕ ШТАТЫ		5	866.1	IN ИНДИЯ		16959	18378.5	T			
TR ТУРЦИЯ		10	136.8	IT ИТАЛИЯ		44	159.2	DE ГЕРМАНИЯ		238	494.7
UA УКРАИНА		176	182.8	KZ КАЗАХСТАН		126174	136093.0	KZ КАЗАХСТАН		441	158.3
FI Финляндия		407	1864.6	CA КАНАДА		399	6622.0	NL НИДЕРЛАНДЫ		365	295.4
FR ФРАНЦИЯ		52	218.2	CN КИТАЙ		7311	15264.0	UA УКРАИНА		571	435.9
CZ ЧЕШСКАЯ РЕСПУБЛИКА		235	1557.8	CD КОНГО, ДЕМОКРАТИЧЕСКАЯ				CZ ЧЕШСКАЯ РЕСПУБЛИКА		3	76.7
CH ШВЕЙЦАРИЯ		9	120.5	РЕСПУБЛИКА		60	920.7	000 прочие		42	94.1
SE ШВЕЦИЯ		58	263.4	KR КОРЕЯ, РЕСПУБЛИКА		1782	1817.0	Всего		1660	1555.1
EE ЭСТОНИЯ		35	136.2	NO НОРВЕГИЯ		11696	14218.6	Страны дальнего зарубежья		648	960.9
JP ЯПОНИЯ		3	91.0	PL ПОЛЬША		471	898.9	Страны СНГ		1012	594.2
000 прочие		35	266.8	YY ГРУЗИЯ (вне СНГ)		1507	1919.0				
Всего		6071	23814.8	SA САУДОВСКАЯ АРАВИЯ		98	51.0				
Страны дальнего зарубежья		5895	23632.0	GB СОЕДИНЕННОЕ							
Страны СНГ		176	182.8	КРОЛЕВСТВО		18	119.2				
				UA УКРАИНА		191633	151425.3				
				FR ФРАНЦИЯ		17	60.1				
				CL ЧИЛИ		20	215.3				

Код и наименование страны контрагента	Ед. измерения	Импорт		Код и наименование страны контрагента	Ед. измерения	Импорт		Код и наименование страны контрагента	Ед. измерения	Импорт	
		количество	стоимость			количество	стоимость			количество	стоимость
<b>72.08</b>				UA	УКРАИНА	45076	35601.9	IT	ИТАЛИЯ	59	65.7
ПРОКАТ ПЛОСКИЙ ИЗ ЖЕЛЕЗА ИЛИ НЕЛЕГИРОВАННОЙ СТАЛИ ШИРИНОЙ 600 ММ ИЛИ БОЛЕЕ, ГОРЯЧЕКАТАНЫЙ, НЕПЛАКИРОВАННЫЙ, БЕЗ ГАЛЬВАНИЧЕСКОГО ИЛИ ДРУГОГО ПОКРЫТИЯ	T			FI	ФИНЛЯНДИЯ	37346	36873.2	CN	КИТАЙ	859	743.0
AT	АВСТРИЯ	7864	7434.9	FR	ФРАНЦИЯ	26875	29445.5	LV	ЛАТВИЯ	3655	1772.9
BE	БЕЛЬГИЯ	478	485.0	CZ	ЧЕШСКАЯ РЕСПУБЛИКА	74	214.5	LT	ЛИТВА	777	363.6
DE	ГЕРМАНИЯ	141091	183275.9	CH	ШВЕЙЦАРИЯ	96	156.1	MD	МОЛДОВА, РЕСПУБЛИКА	87353	46814.6
DK	ДАНИЯ	56	64.1	SE	ШВЕЦИЯ	3360	3323.3	NO	НОРВЕГИЯ	72	213.9
EG	ЕГИПЕТ	957	478.7	EE	ЭСТОНИЯ	13749	9370.7	PL	ПОЛЬША	10167	4517.1
IT	ИТАЛИЯ	26	60.5	JP	ЯПОНИЯ	4583	4920.1	TR	ТУРЦИЯ	453	518.9
KZ	КАЗАХСТАН	108813	47528.8	000	прочие	38	88.2	UA	УКРАИНА	100730	42847.4
CN	КИТАЙ	662	709.0	Всего		823074	768022.9	FI	ФИНЛЯНДИЯ	10	62.3
KR	КОРЕЯ, РЕСПУБЛИКА	191	204.7	Страны дальнего зарубежья		505200	511951.4	FR	ФРАНЦИЯ	63	122.4
LV	ЛАТВИЯ	387	213.1	Страны СНГ		317875	256071.5	CH	ШВЕЙЦАРИЯ	107	184.6
NO	НОРВЕГИЯ	848	1109.0	<b>72.11</b>				000	прочие	57	99.7
PL	ПОЛЬША	2875	2847.3	ПРОКАТ ПЛОСКИЙ ИЗ ЖЕЛЕЗА ИЛИ НЕЛЕГИРОВАННОЙ СТАЛИ ШИРИНОЙ МЕНЕЕ 600 ММ, НЕПЛАКИРОВАННЫЙ, БЕЗ ГАЛЬВАНИЧЕСКОГО ИЛИ ДРУГОГО ПОКРЫТИЯ	T			Всего		205305	99825.0
GB	СОЕДИНЕННОЕ КОРОЛЕВСТВО	63	541.6	DE	ГЕРМАНИЯ	2286	5187.4	Страны дальнего зарубежья		17222	10163.0
US	СОЕДИНЕННЫЕ ШТАТЫ	36	57.2	IN	ИНДИЯ	44	51.2	Страны СНГ		188083	89662.0
UA	УКРАИНА	382928	210713.9	IT	ИТАЛИЯ	67	128.8				
FI	ФИНЛЯНДИЯ	1794	2743.3	CN	КИТАЙ	636	797.5	DE	ГЕРМАНИЯ	233	448.8
FR	ФРАНЦИЯ	11574	10901.2	KR	КОРЕЯ, РЕСПУБЛИКА	228	310.7	IT	ИТАЛИЯ	353	459.3
SE	ШВЕЦИЯ	269	370.3	PL	ПОЛЬША	215	219.7	CN	КИТАЙ	79	119.9
JP	ЯПОНИЯ	32110	64716.3	SK	СЛОВАКИЯ	296	234.7	MD	МОЛДОВА, РЕСПУБЛИКА	1692	823.2
000	прочие	119	119.3	GB	СОЕДИНЕННОЕ КОРОЛЕВСТВО	151	319.8	PL	ПОЛЬША	111	210.7
Всего		693142	534574.2	US	СОЕДИНЕННЫЕ ШТАТЫ	16	59.9	RO	РУМУНИЯ	470	841.9
Страны дальнего зарубежья		201401	276331.5	UA	УКРАИНА	3926	1950.2	TR	ТУРЦИЯ	606	809.9
Страны СНГ		491741	258242.7	FI	ФИНЛЯНДИЯ	1015	803.7	UA	УКРАИНА	939	1212.9
				SE	ШВЕЦИЯ	1079	1523.5	FR	ФРАНЦИЯ	109	202.9
				000	прочие	74	102.8	CH	ШВЕЙЦАРИЯ	71	188.6
				Всего		10033	11689.8	SE	ШВЕЦИЯ	96	117.9
				Страны дальнего зарубежья		6107	9739.7	000	прочие	84	171.8
				Страны СНГ		3926	1950.2	Всего		4842	5607.5
								Страны дальнего зарубежья		2211	3571.5
								Страны СНГ		2631	2036.1
<b>72.09</b>				<b>72.12</b>				<b>72.15</b>			
ПРОКАТ ПЛОСКИЙ ИЗ ЖЕЛЕЗА ИЛИ НЕЛЕГИРОВАННОЙ СТАЛИ ШИРИНОЙ 600 ММ ИЛИ БОЛЕЕ, ХОЛОДНОКАТАНЫЙ (ОБЖАТЫЙ В ХОЛОДНОМ СОСТОЯНИИ), НЕПЛАКИРОВАННЫЙ, БЕЗ ГАЛЬВАНИЧЕСКОГО ИЛИ ДРУГОГО ПОКРЫТИЯ	T			ПРОКАТ ПЛОСКИЙ ИЗ ЖЕЛЕЗА ИЛИ НЕЛЕГИРОВАННОЙ СТАЛИ ШИРИНОЙ МЕНЕЕ 600 ММ, ПЛАКИРОВАННЫЙ, С ГАЛЬВАНИЧЕСКИМ ИЛИ ДРУГИМ ПОКРЫТИЕМ	T			ПРУТКИ ПРОЧИЕ ИЗ ЖЕЛЕЗА ИЛИ НЕЛЕГИРОВАННОЙ СТАЛИ	T		
HU	ВЕНГРИЯ	31	58.1	AT	АВСТРИЯ	1717	2168.1	DE	ГЕРМАНИЯ	233	448.8
IT	ИТАЛИЯ	51	71.9	BE	БЕЛЬГИЯ	173	256.9	IT	ИТАЛИЯ	353	459.3
KZ	КАЗАХСТАН	50484	26481.7	DE	ГЕРМАНИЯ	4435	7196.3	CN	КИТАЙ	79	119.9
CN	КИТАЙ	1080	828.7	GR	ГРЕЦИЯ	1056	1417.8	MD	МОЛДОВА, РЕСПУБЛИКА	1692	823.2
LV	ЛАТВИЯ	172	119.3	IT	ИТАЛИЯ	246	373.0	PL	ПОЛЬША	111	210.7
PL	ПОЛЬША	159	191.1	CN	КИТАЙ	2033	2365.0	RO	РУМУНИЯ	470	841.9
SK	СЛОВАКИЯ	132	86.7	KR	КОРЕЯ, РЕСПУБЛИКА	4952	5049.2	TR	ТУРЦИЯ	606	809.9
GB	СОЕДИНЕННОЕ КОРОЛЕВСТВО	53	208.6	NL	НИДЕРЛАНДЫ	600	1379.6	UA	УКРАИНА	939	1212.9
TR	ТУРЦИЯ	256	275.6	PL	ПОЛЬША	736	971.9	FR	ФРАНЦИЯ	109	202.9
UA	УКРАИНА	101136	46730.3	RS	СЕРБИЯ	319	363.5	CH	ШВЕЙЦАРИЯ	71	188.6
000	прочие	182	261.7	SK	СЛОВАКИЯ	227	251.9	SE	ШВЕЦИЯ	96	117.9
Всего		153735	75313.8	US	СОЕДИНЕННЫЕ ШТАТЫ	164	233.8	000	прочие	84	171.8
Страны дальнего зарубежья		2115	2101.7	TW	ТАЙВАНЬ (КИТАЙ)	151	150.1	Всего		4842	5607.5
Страны СНГ		151620	73212.1	UA	УКРАИНА	276	330.6	Страны дальнего зарубежья		2211	3571.5
				FI	ФИНЛЯНДИЯ	2752	2878.8	Страны СНГ		2631	2036.1
				FR	ФРАНЦИЯ	66	127.6				
				SE	ШВЕЦИЯ	1021	1057.4				
				000	прочие	123	206.9				
				Всего		21048	26778.4				
				Страны дальнего зарубежья		20772	26447.8				
				Страны СНГ		276	330.6				
<b>72.10</b>				<b>72.13</b>				<b>72.16</b>			
ПРОКАТ ПЛОСКИЙ ИЗ ЖЕЛЕЗА ИЛИ НЕЛЕГИРОВАННОЙ СТАЛИ ШИРИНОЙ 600 ММ ИЛИ БОЛЕЕ, ПЛАКИРОВАННЫЙ, С ГАЛЬВАНИЧЕСКИМ ИЛИ ДРУГИМ ПОКРЫТИЕМ	T			ПРУТКИ ГОРЯЧЕКАТАНЫЕ В СВОБОДНО СМОТАННЫХ БУХТАХ ИЗ ЖЕЛЕЗА ИЛИ НЕЛЕГИРОВАННОЙ СТАЛИ	T			УГОЛКИ, ФАСОННЫЕ И СПЕЦИАЛЬНЫЕ ПРОФИЛИ ИЗ ЖЕЛЕЗА ИЛИ НЕЛЕГИРОВАННОЙ СТАЛИ	T		
AT	АВСТРИЯ	2203	3653.8	AT	АВСТРИЯ	13	52.2	AT	АВСТРИЯ	788	1778.3
BE	БЕЛЬГИЯ	32957	33287.0	CN	КИТАЙ	279	158.6	BE	БЕЛЬГИЯ	1893	2738.3
BG	БОЛГАРИЯ	255	634.9	MD	МОЛДОВА, РЕСПУБЛИКА	31894	16046.9	HU	ВЕНГРИЯ	253	542.1
HU	ВЕНГРИЯ	6973	12175.7	UA	УКРАИНА	10259	3991.4	DE	ГЕРМАНИЯ	3190	7348.9
DE	ГЕРМАНИЯ	60349	61767.1	FI	ФИНЛЯНДИЯ	1992	1440.3	ES	ИСПАНИЯ	167	384.7
DK	ДАНИЯ	234	436.4	000	прочие	88	45.3	IT	ИТАЛИЯ	1296	2519.2
EG	ЕГИПЕТ	325	242.8	Всего		44525	21734.5	KZ	КАЗАХСТАН	37	52.9
IN	ИНДИЯ	6682	5487.6	Страны дальнего зарубежья		2372	1696.3	CA	КАНАДА	66	169.7
IT	ИТАЛИЯ	6112	12084.2	Страны СНГ		42153	20038.3	CN	КИТАЙ	27107	24040.8
KZ	КАЗАХСТАН	272799	220469.6					KR	КОРЕЯ, РЕСПУБЛИКА	2601	3586.2
CN	КИТАЙ	166948	143689.8					LV	ЛАТВИЯ	435	346.3
KR	КОРЕЯ, РЕСПУБЛИКА	116	113.4					LT	ЛИТВА	544	644.8
LV	ЛАТВИЯ	34887	41354.5					LU	ЛЮКСЕМБУРГ	725	1304.1
LT	ЛИТВА	691	710.4					MX	МЕКСИКА	3	73.2
LU	ЛЮКСЕМБУРГ	4177	5336.3					MD	МОЛДОВА, РЕСПУБЛИКА	104	100.3
MA	МАРОККО	382	639.5					NL	НИДЕРЛАНДЫ	355	771.5
NL	НИДЕРЛАНДЫ	10225	11355.6					NZ	НОВАЯ ЗЕЛАНДИЯ	123	163.0
PL	ПОЛЬША	1541	2392.8					NO	НОРВЕГИЯ	712	981.5
RS	СЕРБИЯ	2212	2590.0					PL	ПОЛЬША	9535	9861.0
SK	СЛОВАКИЯ	1555	2100.1					RO	РУМУНИЯ	143	132.7
GB	СОЕДИНЕННОЕ КОРОЛЕВСТВО	25078	30116.0					GB	СОЕДИНЕННОЕ КОРОЛЕВСТВО	503	1385.1
KR	КОРЕЯ, РЕСПУБЛИКА	116	113.4					US	СОЕДИНЕННЫЕ ШТАТЫ	146	390.3
LV	ЛАТВИЯ	34887	41354.5					EU	СТРАНЫ ЕС	52	62.1
LT	ЛИТВА	691	710.4					TR	ТУРЦИЯ	173	352.6
LU	ЛЮКСЕМБУРГ	4177	5336.3					UA	УКРАИНА	418185	188029.2
MA	МАРОККО	382	639.5					FI	ФИНЛЯНДИЯ	5018	9086.9
NL	НИДЕРЛАНДЫ	10225	11355.6					FR	ФРАНЦИЯ	37	85.2
PL	ПОЛЬША	1541	2392.8					CZ	ЧЕШСКАЯ РЕСПУБЛИКА	532	625.5
RS	СЕРБИЯ	2212	2590.0					CH	ШВЕЙЦАРИЯ	99	196.1
SK	СЛОВАКИЯ	1555	2100.1					SE	ШВЕЦИЯ	830	1210.8
GB	СОЕДИНЕННОЕ КОРОЛЕВСТВО	25078	30116.0					EE	ЭСТОНИЯ	1015	1559.6
KR	КОРЕЯ, РЕСПУБЛИКА	116	113.4					JP	ЯПОНИЯ	418	300.6
LV	ЛАТВИЯ	34887	41354.5					000	прочие	31	73.0
LT	ЛИТВА	691	710.4					Всего		477116	260896.3
LU	ЛЮКСЕМБУРГ	4177	5336.3					Страны дальнего зарубежья		58789	72713.9
MA	МАРОККО	382	639.5					Страны СНГ		418326	188182.4
NL	НИДЕРЛАНДЫ	10225	11355.6								
PL	ПОЛЬША	1541	2392.8								
RS	СЕРБИЯ	2212	2590.0								
SK	СЛОВАКИЯ	1555	2100.1								
GB	СОЕДИНЕННОЕ КОРОЛЕВСТВО	25078	30116.0								
KR	КОРЕЯ, РЕСПУБЛИКА	116	113.4								
LV	ЛАТВИЯ	34887	41354.5								
LT	ЛИТВА	691	710.4								
LU	ЛЮКСЕМБУРГ	4177	5336.3								
MA	МАРОККО	382	639.5								
NL	НИДЕРЛАНДЫ	10225	11355.6								
PL	ПОЛЬША	1541	2392.8								
RS	СЕРБИЯ	2212	2590.0								
SK	СЛОВАКИЯ	1555	2100.1								
GB	СОЕДИНЕННОЕ КОРОЛЕВСТВО	25078	301								



Продолжение табл. 15

Код и наименование страны контрагента	Ед. измерения	Импорт		Код и наименование страны контрагента	Ед. измерения	Импорт		Код и наименование страны контрагента	Ед. измерения	Импорт	
		количество	стоимость			количество	стоимость			количество	стоимость
CN КИТАЙ		4597	5378.8	KR Корея, Республика		2560	5529.7	UA Украина		1963	2313.4
KR Корея, Республика		1036	1206.7	PL Польша		25	79.2	SE Швеция		20	80.0
LT Литва		882	588.6	RO Румыния		19	120.6	000 прочие		19	71.6
NL Нидерланды		29	159.6	SI Словения		18	72.8	Всего		2610	3379.4
PL Польша		352	536.9	GB Соединенное Королевство		30	94.1	Страны дальнего зарубежья		621	1029.0
SK Словакия		283	909.6	US Соединенные Штаты		18	169.3	Страны СНГ		1989	2350.4
GB Соединенное Королевство		52	87.2	TH Таиланд		330	533.5	<b>72.25</b>			
US Соединенные Штаты		246	1180.9	TW Тайвань (Китай)		2512	5288.4	ПРОКАТ ПЛОСКИЙ ИЗ ПРОЧИХ ЛЕГИРОВАННЫХ СТАЛЕЙ, ШИРИНОЙ 600.ММ ИЛИ БОЛЕЕ			
EU Страны ЕС		38	64.0	TR Турция		253	629.0	T			
TW Тайвань (Китай)		55	88.3	UA Украина		21	42.3	AT Австрия		56177	71255.3
TR Турция		639	1021.9	FI Финляндия		54	452.5	BE Бельгия		73	74.3
UA Украина		21549	13340.4	FR Франция		1964	5263.5	DE Германия		117940	169610.1
FR Франция		234	606.7	CH Швейцария		8	62.1	IN Индия		124	284.2
CZ Чешская Республика		588	752.6	SE Швеция		734	5110.0	ES Испания		147	115.3
SE Швеция		754	1056.9	ZA Южная Африка		310	1151.2	KZ Казахстан		16784	8159.2
ZA Южная Африка		119	147.8	JP Япония		404	3480.8	CN Китай		40	64.1
JP Япония		624	1527.9	000 прочие		35	136.4	KR Корея, Республика		46993	73132.5
000 прочие		90	209.9	Всего		11074	33948.5	PL Польша		38	71.5
Всего		36084	37052.6	Страны дальнего зарубежья		11053	33906.3	GB Соединенное Королевство		80	189.6
Страны дальнего зарубежья		14536	23712.2	Страны СНГ		21	42.3	TR Турция		96	185.9
Страны СНГ		21549	13340.4	<b>72.21</b>				UA Украина		350206	384514.4
<b>72.18</b>				ПРУТКИ ГОРЯЧЕКАТАНЫЕ, В СВОБОДНО				FI Финляндия		4158	5710.7
СТАЛЬ КОРРОЗИОННОСТОЙКАЯ В СЛИТКАХ ИЛИ ПРОЧИХ ПЕРВИЧНЫХ ФОРМАХ; ПОЛУФАБРИКАТЫ ИЗ КОРРОЗИОННОСТОЙКОЙ СТАЛИ				СМОТАННЫХ БУХТАХ, ИЗ КОРРОЗИОННОСТОЙКОЙ СТАЛИ				FR Франция		1069	1641.9
T				T				CZ Чешская Республика		4596	5720.3
AT Австрия		52	183.2	000 прочие		0	1.4	CH Швейцария		39	66.4
BE Бельгия		173	499.2	Всего		0	1.4	SE Швеция		5674	10101.7
DE Германия		41	1036.8	Страны дальнего зарубежья		0	1.4	EE Эстония		83	100.7
ES Испания		432	971.5	<b>72.22</b>				JP Япония		2277	2531.4
IT Италия		94	2357.9	ПРУТКИ ИЗ КОРРОЗИОННОСТОЙКОЙ СТАЛИ				000 прочие		146	151.8
SI Словения		304	671.8	ПРОЧИЕ; УГОЛКИ, ФАСОННЫЕ И СПЕЦИАЛЬНЫЕ ПРОФИЛИ ИЗ КОРРОЗИОННОСТОЙКОЙ СТАЛИ				Всего		606738	733681.1
GB Соединенное Королевство		1271	3567.1	T				Страны дальнего зарубежья		239748	341007.6
TW Тайвань (Китай)		65	106.6	AT Австрия		16	86.6	Страны СНГ		366990	392673.6
UA Украина		46	739.6	DE Германия		1270	6579.7	<b>72.26</b>			
000 прочие		43	115.8	IN Индия		623	1754.8	ПРОКАТ ПЛОСКИЙ ИЗ ПРОЧИХ ЛЕГИРОВАННЫХ СТАЛЕЙ, ШИРИНОЙ МЕНЕЕ 600.ММ			
Всего		2522	10249.4	ES Испания		350	1231.9	T			
Страны дальнего зарубежья		2476	9509.9	IT Италия		576	2020.8	AT Австрия		10	54.1
Страны СНГ		46	739.6	CN Китай		65	217.3	DE Германия		447	1298.3
<b>72.19</b>				SI Словения		69	326.4	DK Дания		1	60.5
ПРОКАТ ПЛОСКИЙ ИЗ КОРРОЗИОННОСТОЙКОЙ СТАЛИ, ШИРИНОЙ 600 ММ ИЛИ БОЛЕЕ				GB Соединенное Королевство		138	721.5	IT Италия		43	51.4
T				US Соединенные Штаты		5	63.2	KZ Казахстан		3296	1798.8
AT Австрия		2	671.0	TW Тайвань (Китай)		94	324.9	FR Франция		70	596.6
BE Бельгия		552	2531.6	UA Украина		9622	34146.2	CZ Чешская Республика		5	118.0
BR Бразилия		852	2117.7	FI Финляндия		19	113.9	CH Швейцария		19	55.2
VN Вьетнам		118	192.5	FR Франция		90	443.0	SE Швеция		527	1150.2
DE Германия		578	1379.8	CZ Чешская Республика		21	125.7	000 прочие		60	154.5
IN Индия		3356	6092.1	CH Швейцария		50	262.4	Всего		4477	5337.6
ID Индонезия		981	1971.9	SE Швеция		65	393.9	Страны дальнего зарубежья		1182	3538.9
ES Испания		1228	2588.5	000 прочие		35	195.7	Страны СНГ		3296	1798.8
IT Италия		730	3331.5	Всего		13107	49008.0	<b>72.27</b>			
CN Китай		8114	17344.8	Страны дальнего зарубежья		3484	14861.8	ПРУТКИ ГОРЯЧЕКАТАНЫЕ, В СВОБОДНО			
KR Корея, Республика		8355	19349.4	Страны СНГ		9622	34146.2	СМОТАННЫХ БУХТАХ, ИЗ ПРОЧИХ ЛЕГИРОВАННЫХ СТАЛЕЙ			
NL Нидерланды		23	148.4	<b>72.23</b>				T			
PL Польша		81	340.6	ПРОВОЛОКА ИЗ КОРРОЗИОННОСТОЙКОЙ СТАЛИ, СОДЕРЖАЩАЯ 2,5 МАС. % ИЛИ БОЛЕЕ НИКЕЛЯ				MD Молдова, Республика		779	783.3
SI Словения		80	250.9	T				FI Финляндия		698	598.5
US Соединенные Штаты		3139	10850.3	DE Германия		55	469.3	000 прочие		21	32.9
TH Таиланд		1448	2989.6	IN Индия		801	3067.9	Всего		1499	1414.7
TW Тайвань (Китай)		16217	37165.0	IT Италия		56	242.6	Страны дальнего зарубежья		719	631.4
TR Турция		1255	3187.7	CN Китай		695	2578.3	Страны СНГ		779	783.3
UA Украина		0	0.6	KR Корея, Республика		117	482.6	<b>72.28</b>			
FI Финляндия		22	67.5	LU Люксембург		8	60.0	ПРУТКИ ИЗ ПРОЧИХ ЛЕГИРОВАННЫХ СТАЛЕЙ			
FR Франция		1039	7206.7	NL Нидерланды		7	70.8	ПРОЧИЕ; УГОЛКИ, ФАСОННЫЕ И СПЕЦИАЛЬНЫЕ ПРОФИЛИ, ИЗ ПРОЧИХ ЛЕГИРОВАННЫХ СТАЛЕЙ; ПРУТКИ ПУСТОТЕЛЫЕ ДЛЯ БУРОВЫХ РАБОТ ИЗ ЛЕГИРОВАННОЙ ИЛИ НЕЛЕГИРОВАННОЙ СТАЛИ			
CZ Чешская Республика		58	239.7	PL Польша		12	80.7	T			
SE Швеция		285	1260.8	UA Украина		0	7.0	AT Австрия		359	2957.6
ZA Южная Африка		10297	27768.4	FR Франция		19	100.4	DE Германия		522	2317.8
JP Япония		2190	3760.0	CZ Чешская Республика		68	405.0	IT Италия		302	634.3
000 прочие		23	141.3	SE Швеция		37	443.9	CN Китай		13	51.1
Всего		61023	152948.2	000 прочие		17	178.7	LV Латвия		141	70.0
Страны дальнего зарубежья		61023	152947.6	Всего		1892	8187.2	MD Молдова, Республика		32767	16284.2
Страны СНГ		0	0.6	Страны дальнего зарубежья		1892	8180.2	NL Нидерланды		17	153.7
<b>72.20</b>				Страны СНГ		0	7.0	RO Румыния		155	150.6
ПРОКАТ ПЛОСКИЙ ИЗ КОРРОЗИОННОСТОЙКОЙ СТАЛИ, ШИРИНОЙ МЕНЕЕ 600 ММ				<b>72.24</b>				GB Соединенное Королевство		14	141.0
T				СТАЛЬ ЛЕГИРОВАННАЯ В СЛИТКАХ ИЛИ ДРУГИХ ПЕРВИЧНЫХ ФОРМАХ ПРОЧАЯ; ПОЛУФАБРИКАТЫ ИЗ ПРОЧИХ ЛЕГИРОВАННЫХ СТАЛЕЙ				US Соединенные Штаты		18	97.2
BE Бельгия		59	113.1	T				TW Тайвань (Китай)		40	110.7
VN Вьетнам		20	51.0	AT Австрия		112	501.2	TR Турция		20	107.8
DE Германия		120	923.5	KZ Казахстан		26	37.0	UA Украина		26059	23262.9
IN Индия		186	735.2	CN Китай		470	376.2	FI Финляндия		19	56.6
ES Испания		145	470.1								
IT Италия		776	2368.7								
CN Китай		472	1071.7								

Код и наименование страны контрагента	Ед. измерения	Импорт		Код и наименование страны контрагента	Ед. измерения	Импорт		Код и наименование страны контрагента	Ед. измерения	Импорт	
		количество	стоимость			количество	стоимость			количество	стоимость
FR	ФРАНЦИЯ	17	226.6	Всего		10309	9039.4	FI	ФИНЛЯНДИЯ	351	1023.7
SE	ШВЕЦИЯ	149	999.3	Страны дальнего зарубежья		787	2127.3	FR	ФРАНЦИЯ	56	406.4
JP	ЯПОНИЯ	172	359.6	Страны СНГ		9522	6912.1	CZ	ЧЕШСКАЯ РЕСПУБЛИКА	50	294.9
000	прочие	67	163.6					SE	ШВЕЦИЯ	22	147.0
Всего		60850	48144.6	<b>73.03</b>				JP	ЯПОНИЯ	6639	9661.2
Страны дальнего зарубежья		2025	8597.6	ТРУБЫ, ТРУБКИ И ПРОФИЛИ ПУСТОТЕЛЫЕ, ИЗ				000	прочие	83	184.4
Страны СНГ		58825	39547.1	ЧУГУННОГО ЛИТЬЯ				Всего		62160	111507.0
								Страны дальнего зарубежья		50752	102562.8
								Страны СНГ		11408	8944.2
<b>72.29</b>	ПРОВОЛОКА ИЗ ПРОЧИХ ЛЕГИРОВАННЫХ СТАЛЕЙ			AT	АВСТРИЯ	589	1137.3	<b>73.06</b>	ТРУБЫ, ТРУБКИ И ПРОФИЛИ ПОЛЫЕ ПРОЧИЕ (НАПРИМЕР, С ОТКРЫТЫМ ШВОМ ИЛИ СВАРНЫЕ, КЛЕПАНЫЕ ИЛИ СОЕДИНЕННЫЕ АНАЛОГИЧНЫМ СПОСОБОМ), ИЗ ЧЕРНЫХ МЕТАЛЛОВ		
				DE	ГЕРМАНИЯ	1825	2643.9				
				CN	КИТАЙ	1070	823.2				
				MD	МОЛДОВА, РЕСПУБЛИКА	0	0.7				
				UA	УКРАИНА	374	1093.9				
				FI	ФИНЛЯНДИЯ	69	131.9				
				FR	ФРАНЦИЯ	2109	3398.3				
				000	прочие	37	85.9				
				Всего		6073	9315.1				
				Страны дальнего зарубежья		5699	8220.5				
				Страны СНГ		374	1094.6				
				<b>73.04</b>	ТРУБЫ, ТРУБКИ И ПРОФИЛИ ПОЛЫЕ, БЕСШОВНЫЕ, ИЗ ЧЕРНЫХ МЕТАЛЛОВ (КРОМЕ ЧУГУННОГО ЛИТЬЯ)						
				AT	АВСТРИЯ	2	63.3				
				AU	АВСТРАЛИЯ	7469	18311.3				
				AZ	АЗЕРБАЙДЖАН	1275	1081.0				
				AR	АРГЕНТИНА	10293	31022.0				
				AM	АРМЕНИЯ	25	8.4				
				BE	БЕЛЬГИЯ	69	1096.1				
				DE	ГЕРМАНИЯ	6970	34470.1				
				DK	ДАНИЯ	91	1033.7				
				ID	ИНДОНЕЗИЯ	9	554.9				
				ES	ИСПАНИЯ	265	4522.2				
				IT	ИТАЛИЯ	3847	16354.9				
				KZ	КАЗАХСТАН	22650	21807.0				
				CA	КАНАДА	415	2515.7				
				CN	КИТАЙ	37404	105016.7				
				KR	КОРЕЯ, РЕСПУБЛИКА	338	2291.3				
				LV	ЛАТВИЯ	27	157.0				
				LT	ЛИТВА	10	69.4				
				LU	ЛЮКСЕМБУРГ	3	83.0				
				MX	МЕКСИКА	1936	4411.4				
				NL	НИДЕРЛАНДЫ	1397	5770.9				
				NO	НОРВЕГИЯ	10	56.2				
				AE	ОБЪЕДИНЕННЫЕ АРАБСКИЕ ЭМИРАТЫ	308	2108.0				
				PL	ПОЛЬША	428	1565.2				
				RO	РУМУНИЯ	1357	3740.5				
				SG	СИНГАПУР	69	672.8				
				SK	СЛОВАКИЯ	95	555.1				
				GB	СОЕДИНЕННОЕ КОРОЛЕВСТВО	748	6578.9				
				US	СОЕДИНЕННЫЕ ШТАТЫ	4256	37819.6				
				EU	СТРАНЫ ЕС	108	1721.8				
				TW	ТАЙВАНЬ (КИТАЙ)	12	160.9				
				TR	ТУРЦИЯ	154	645.2				
				UZ	УЗБЕКИСТАН	493	2982.1				
				UA	УКРАИНА	211039	231957.8				
				FI	ФИНЛЯНДИЯ	61	492.5				
				FR	ФРАНЦИЯ	2345	15646.7				
				CZ	ЧЕШСКАЯ РЕСПУБЛИКА	1143	6434.3				
				CH	ШВЕЙЦАРИЯ	15	155.1				
				SE	ШВЕЦИЯ	314	3368.6				
				JP	ЯПОНИЯ	11032	30048.5				
				000	прочие	95	430.4				
				Всего		328581	597780.6				
				Страны дальнего зарубежья		93099	339944.3				
				Страны СНГ		235482	257836.3				
				<b>73.05</b>	ТРУБЫ И ТРУБКИ ПРОЧИЕ (НАПРИМЕР, СВАРНЫЕ, КЛЕПАНЫЕ ИЛИ СОЕДИНЕННЫЕ АНАЛОГИЧНЫМ СПОСОБОМ), С КРУГЛЫМ СЕЧЕНИЕМ, НАРУЖНЫЙ ДИАМЕТР КОТОРЫХ БОЛЕЕ 406,4 ММ, ИЗ ЧЕРНЫХ МЕТАЛЛОВ						
				AZ	АЗЕРБАЙДЖАН	57	116.1				
				DE	ГЕРМАНИЯ	35803	74067.4				
				IT	ИТАЛИЯ	662	8587.0				
				CN	КИТАЙ	779	750.8				
				KR	КОРЕЯ, РЕСПУБЛИКА	6	54.7				
				MD	МОЛДОВА, РЕСПУБЛИКА	19	223.6				
				PL	ПОЛЬША	211	466.4				
				RO	РУМУНИЯ	24	74.0				
				US	СОЕДИНЕННЫЕ ШТАТЫ	121	1348.4				
				TR	ТУРЦИЯ	5944	5496.8				
				UA	УКРАИНА	11332	8604.5				
DE	ГЕРМАНИЯ	174	794.2					AU	АВСТРАЛИЯ	8	203.2
IT	ИТАЛИЯ	78	115.7					AT	АВСТРИЯ	172	2823.7
KZ	КАЗАХСТАН	3023	566.4					AZ	АЗЕРБАЙДЖАН	49	119.8
CN	КИТАЙ	376	485.6					AM	АРМЕНИЯ	0	0.7
GB	СОЕДИНЕННОЕ КОРОЛЕВСТВО	19	180.2					BE	БЕЛЬГИЯ	247	5438.4
UA	УКРАИНА	6499	6345.7					BR	БРАЗИЛИЯ	59	76.1
CZ	ЧЕШСКАЯ РЕСПУБЛИКА	89	291.5					HU	ВЕНГРИЯ	14	141.6
JP	ЯПОНИЯ	9	172.3					DE	ГЕРМАНИЯ	1698	29521.5
000	прочие	41	87.8					DK	ДАНИЯ	147	1301.2
								IL	ИЗРАИЛЬ	6	219.3
								IN	ИНДИЯ	62	463.7
								ID	ИНДОНЕЗИЯ	28	66.9
								ES	ИСПАНИЯ	103	912.8
								IT	ИТАЛИЯ	3764	24617.6
								KZ	КАЗАХСТАН	7	206.4
								CA	КАНАДА	70	3373.5
								CN	КИТАЙ	20003	35840.5
								KP	КОРЕЯ, НАРОДНО-ДЕМОКРАТИЧ. РЕСПУБЛ.	19	318.7
								KR	КОРЕЯ, РЕСПУБЛИКА	161	1315.6
								LV	ЛАТВИЯ	61	271.6
								LT	ЛИТВА	57	171.1
								MY	МАЛАЙЗИЯ	19	248.5

Код и наименование страны контрагента	Ед. измерения	Импорт		Код и наименование страны контрагента	Ед. измерения	Импорт		Код и наименование страны контрагента	Ед. измерения	Импорт	
		количество	стоимость			количество	стоимость			количество	стоимость
MD	МОЛДОВА, РЕСПУБЛИКА	0	90.9	FR	ФРАНЦИЯ	3073	9756.1	LV	ЛАТВИЯ	273	1237.6
NL	НИДЕРЛАНДЫ	165	3872.5	HR	ХОРВАТИЯ	121	549.1	LT	ЛИТВА	791	3134.7
NO	НОРВЕГИЯ	33	668.2	CZ	ЧЕШСКАЯ РЕСПУБЛИКА	6665	27709.0	MD	МОЛДОВА, РЕСПУБЛИКА	355	3407.7
AE	ОБЪЕДИНЕННЫЕ АРАБСКИЕ ЭМИРАТЫ	8	156.6	CN	ШВЕЙЦАРИЯ	617	2752.6	NL	НИДЕРЛАНДЫ	134	787.6
PL	ПОЛЬША	506	2934.7	SE	ШВЕЦИЯ	1908	5679.4	PL	ПОЛЬША	1300	4142.5
RO	РУМУНИЯ	3	106.1	EE	ЭСТОНИЯ	812	1955.0	SK	СЛОВАКИЯ	2000	7104.7
SG	СИНГАПУР	24	845.6	JP	ЯПОНИЯ	264	3040.9	SI	СЛОВЕНИЯ	8	51.6
SK	СЛОВАКИЯ	3	51.4	000	прочие	64	170.2	GB	СОЕДИНЕННОЕ КОРОЛЕВСТВО	253	697.5
SI	СЛОВЕНИЯ	4	149.0	Всего		287383	718838.3	US	СОЕДИНЕННЫЕ ШТАТЫ	153	898.9
GB	СОЕДИНЕННОЕ КОРОЛЕВСТВО	213	7199.3	Страны дальнего зарубежья		243818	641876.3	EU	СТРАНЫ ЕС	284	722.8
US	СОЕДИНЕННЫЕ ШТАТЫ	509	26709.8	Страны СНГ		43565	76962.0	TW	ТАЙВАНЬ (КИТАЙ)	129	513.7
TH	ТАИЛАНД	5	68.5	<b>73.09</b>	РЕЗЕРВУАРЫ, ЦИСТЕРНЫ, СОСУДЫ, БАКИ И АНАЛОГ. ЕМКОСТИ ИЗ ЧЕРН. МЕТ., ДЛЯ ЛЮБ., ВЕЩ-В (КР. СЖАТ.ИЛИ СЖИЖ. ГАЗА) ВМЕСТИМОСТЬЮ БОЛЕЕ 300 Л, С ОБЛИЦОВОЙ ИЛИ ТЕРМОИЗ. ИЛИ БЕЗ НИХ, НО БЕЗ МЕХАНИЧ. ОБОРУД.			TR	ТУРЦИЯ	1144	4038.8
TW	ТАЙВАНЬ (КИТАЙ)	21	122.9	AT	АВСТРИЯ	194	1162.6	UZ	УЗБЕКИСТАН	21	11.8
TR	ТУРЦИЯ	592	1931.7	AZ	АЗЕРБАЙДЖАН	0	0.7	UA	УКРАИНА	2679	6750.2
UZ	УЗБЕКИСТАН	0	1.6	BE	БЕЛЬГИЯ	24	94.4	FI	ФИНЛЯНДИЯ	1054	3550.2
UA	УКРАИНА	2539	8348.9	BG	БОЛГАРИЯ	15	212.7	FR	ФРАНЦИЯ	177	608.6
FI	ФИНЛЯНДИЯ	208	3238.9	HU	ВЕНГРИЯ	48	232.0	CZ	ЧЕШСКАЯ РЕСПУБЛИКА	430	1373.4
FR	ФРАНЦИЯ	622	7533.8	DE	ГЕРМАНИЯ	2224	10603.3	CN	ШВЕЙЦАРИЯ	10	54.6
HR	ХОРВАТИЯ	15	347.6	DK	ДАНИЯ	396	5295.4	SE	ШВЕЦИЯ	1083	3140.2
CZ	ЧЕШСКАЯ РЕСПУБЛИКА	313	3061.0	IN	ИНДИЯ	53	369.7	EE	ЭСТОНИЯ	600	1602.7
CN	ШВЕЙЦАРИЯ	20	1168.4	IE	ИРЛАНДИЯ	16	141.2	JP	ЯПОНИЯ	159	109.5
SE	ШВЕЦИЯ	263	7779.2	ES	ИСПАНИЯ	291	871.2	000	прочие	70	199.8
JP	ЯПОНИЯ	38	1282.5	IT	ИТАЛИЯ	497	4293.1	Всего		23789	74208.9
000	прочие	62	346.5	KZ	КАЗАХСТАН	6	7.9	Страны дальнего зарубежья		20634	63912.2
Всего		32917	187214.0	SA	КАНАДА	1429	5163.1	Страны СНГ		3155	10296.7
Страны дальнего зарубежья		30321	178445.7	SN	КИТАЙ	1020	5099.9	<b>73.11</b>	ЕМКОСТИ ДЛЯ СЖАТОГО ИЛИ СЖИЖЕННОГО ГАЗА, ИЗ ЧЕРНЫХ МЕТАЛЛОВ		
Страны СНГ		2596	8768.3	KR	КОРЕЯ, РЕСПУБЛИКА	51	297.7				
<b>73.08</b>	МЕТАЛЛОКОНСТРУКЦИИ ИЗ ЧЕРНЫХ МЕТАЛЛОВ (КРОМЕ СБОРНЫХ СТРОИТЕЛЬНЫХ КОНСТРУКЦИЙ ТОВАРНОЙ ПОЗИЦИИ 9406) И ИХ ЧАСТИ (НАПРИМЕР, МОСТЫ И ИХ СЕКЦИИ, ВОРОТА ШЛЮЗОВ, БАШНИ, РЕШЕТЧАТЫЕ МАЧТЫ, ПЕРЕКРЫТИЯ ДЛЯ КРЫШ, СТРОИТЕЛЬНЫЕ ФЕРМЫ, ДВЕРИ И ОКНА И ИХ РАМЫ, ПОРОГИ ДЛЯ ДВЕРЕЙ, ЖАЛЮЗИ, БАЛЮСТРАДЫ, ОПОРЫ И КОЛОННЫ); ЛИСТЫ, ПРУТКИ, УГОЛКИ, ФАСОННЫЕ ПРОФИЛИ, ТРУБЫ И АНАЛОГИЧНЫЕ ИЗДЕЛИЯ, ИЗ ЧЕРНЫХ МЕТАЛЛОВ, ПРЕДНАЗНАЧЕННЫЕ ДЛЯ ИСПОЛЬЗОВАНИЯ В МЕТАЛЛОКОНСТРУКЦИЯХ			LV	ЛАТВИЯ	39	64.8	AT	АВСТРИЯ	156	818.1
				LT	ЛИТВА	72	826.2	AZ	АЗЕРБАЙДЖАН	333	183.8
				LU	ЛЮКСЕМБУРГ	37	655.3	BE	БЕЛЬГИЯ	38	266.4
				MD	МОЛДОВА, РЕСПУБЛИКА	42	345.4	HU	ВЕНГРИЯ	6	52.3
				NL	НИДЕРЛАНДЫ	108	516.2	DE	ГЕРМАНИЯ	356	2717.7
				NO	НОРВЕГИЯ	6	184.7	ES	ИСПАНИЯ	105	224.7
				AE	ОБЪЕДИНЕННЫЕ АРАБСКИЕ ЭМИРАТЫ	29	156.3	IT	ИТАЛИЯ	560	3622.3
				PL	ПОЛЬША	85	477.5	KZ	КАЗАХСТАН	463	137.6
				RO	РУМУНИЯ	34	83.4	KG	КИРГИЗИЯ	62	29.3
				SG	СИНГАПУР	7	57.0	CN	КИТАЙ	322	817.2
				SK	СЛОВАКИЯ	98	681.0	KR	КОРЕЯ, РЕСПУБЛИКА	71	701.3
				SI	СЛОВЕНИЯ	83	205.1	LV	ЛАТВИЯ	164	74.6
				GB	СОЕДИНЕННОЕ КОРОЛЕВСТВО	192	1042.1	LT	ЛИТВА	147	209.7
				US	СОЕДИНЕННЫЕ ШТАТЫ	1109	7272.1	NO	НОРВЕГИЯ	2	150.6
				TR	ТУРЦИЯ	476	1518.9	PL	ПОЛЬША	298	955.9
				UZ	УЗБЕКИСТАН	26	125.8	SG	СИНГАПУР	7	62.1
				UA	УКРАИНА	1697	4887.6	SK	СЛОВАКИЯ	4	170.0
				FI	ФИНЛЯНДИЯ	122	857.5	GB	СОЕДИНЕННОЕ КОРОЛЕВСТВО	152	2653.6
				FR	ФРАНЦИЯ	126	981.9	US	СОЕДИНЕННЫЕ ШТАТЫ	143	5232.0
				CZ	ЧЕШСКАЯ РЕСПУБЛИКА	102	956.7	TR	ТУРЦИЯ	296	714.7
				CN	ШВЕЙЦАРИЯ	8	1726.4	UA	УКРАИНА	572	1020.7
				SE	ШВЕЦИЯ	26	340.0	FR	ФРАНЦИЯ	22	213.5
				EE	ЭСТОНИЯ	36	160.7	CZ	ЧЕШСКАЯ РЕСПУБЛИКА	1323	5443.8
				000	прочие	24	91.3	JP	ЯПОНИЯ	21	69.6
				Всего		10850	58058.7	000	прочие	52	165.0
				Страны дальнего зарубежья		9078	52691.4	Всего		5674	26706.4
				Страны СНГ		1772	5367.3	Страны дальнего зарубежья		4245	25335.0
				<b>73.10</b>	ЦИСТЕРНЫ, БОЧКИ, БАРАБАНЫ, КАНИСТРЫ, ЯЩИКИ И АНАЛОГИЧНЫЕ ЕМКОСТИ, ИЗ ЧЕРНЫХ МЕТАЛЛОВ, ДЛЯ ЛЮБЫХ ВЕЩЕСТВ (КРОМЕ СЖАТОГО ИЛИ СЖИЖЕННОГО ГАЗА) ВМЕСТИМОСТЬЮ НЕ БОЛЕЕ 300 Л, С ОБЛИЦОВОЙ ИЛИ ТЕПЛОИЗОЛЯЦИЕЙ ИЛИ БЕЗ НИХ, НО БЕЗ МЕХАНИЧЕСКОГО ИЛИ ТЕПЛОТЕХНИЧЕСКОГО ОБОРУДОВАНИЯ			Страны СНГ		1429	1371.4
								<b>73.12</b>	СКРУЩЕННАЯ ПРОВОЛОКА, ТРОСЫ, КАНАТЫ, ПЛЕТЕННЫЕ ШНУРЫ, СТРОПЫ И АНАЛОГИЧНЫЕ ИЗДЕЛИЯ, ИЗ ЧЕРНЫХ МЕТАЛЛОВ, БЕЗ ЭЛЕКТРИЧЕСКОЙ ИЗОЛЯЦИИ		
				AT	АВСТРИЯ	34	325.0				
				AZ	АЗЕРБАЙДЖАН	18	29.0	AT	АВСТРИЯ	679	2365.4
				AM	АРМЕНИЯ	1	8.6	BE	БЕЛЬГИЯ	457	653.2
				BE	БЕЛЬГИЯ	510	3620.9	DE	ГЕРМАНИЯ	1695	10564.2
				HU	ВЕНГРИЯ	247	929.8	IT	ИТАЛИЯ	654	2731.4
				DE	ГЕРМАНИЯ	3516	12197.1	KZ	КАЗАХСТАН	3	26.2
				DK	ДАНИЯ	67	490.3	SA	КАНАДА	15	359.8
				IR	ИРАН, ИСЛАМСКАЯ РЕСПУБЛИКА	379	163.5	CN	КИТАЙ	2665	4241.9
				ES	ИСПАНИЯ	758	1108.8	KR	КОРЕЯ, РЕСПУБЛИКА	282	800.6
				IT	ИТАЛИЯ	1538	4216.1	MY	МАЛАЙЗИЯ	44	111.9
				KZ	КАЗАХСТАН	81	89.3	MD	МОЛДОВА, РЕСПУБЛИКА	2	12.1
				SA	КАНАДА	5	144.6	NL	НИДЕРЛАНДЫ	263	2478.6
				CN	КИТАЙ	3344	6306.8	NO	НОРВЕГИЯ	116	730.1
				KR	КОРЕЯ, РЕСПУБЛИКА	184	440.0	AE	ОБЪЕДИНЕННЫЕ АРАБСКИЕ ЭМИРАТЫ	21	124.5
								PL	ПОЛЬША	143	398.3
								PT	ПОРТУГАЛИЯ	32	51.7
								RO	РУМУНИЯ	19	53.2
								SG	СИНГАПУР	15	131.9
								SK	СЛОВАКИЯ	244	566.2
								GB	СОЕДИНЕННОЕ КОРОЛЕВСТВО	334	1370.2
								US	СОЕДИНЕННЫЕ ШТАТЫ	236	1944.1
								TH	ТАИЛАНД	7	70.8

Код и наименование страны контрагента	Ед. измерения	Импорт		Код и наименование страны контрагента	Ед. измерения	Импорт		Код и наименование страны контрагента	Ед. измерения	Импорт	
		количество	стоимость			количество	стоимость			количество	стоимость
TW Тайвань (Китай)		54	157.1	LT Литва		43	107.0	IN Индия		262	1196.1
TR Турция		57	156.8	NL Нидерланды		96	572.2	ES Испания		188	1372.6
UA Украина		4993	11041.4	NO Норвегия		76	197.2	IT Италия		1879	11778.7
FI Финляндия		162	853.0	PL Польша		292	1139.9	KZ Казахстан		29	92.0
FR Франция		50	468.7	RS Сербия		19	107.8	CA Канада		69	807.5
CZ Чешская Республика		20	179.2	SG Сингапур		35	92.8	CN Китай		92487	110504.9
CH Швейцария		49	391.7	GB Соединенное Королевство		156	1094.3	KR Корея, Республика		1479	7356.5
SE Швеция		109	596.6	US Соединенные Штаты		161	2065.3	LV Латвия		9	51.3
EE Эстония		13	93.2	TW Тайвань (Китай)		45	195.1	LT Литва		72	350.3
JP Япония		33	301.0	TR Турция		15	74.1	LU Люксембург		3	61.4
000 прочие		37	176.0	UA Украина		1638	3433.4	MY Малайзия		454	567.4
Всего		13503	44200.9	FI Финляндия		284	1116.9	MD Молдова, Республика		6	103.8
Страны дальнего зарубежья		8505	33121.2	FR Франция		72	664.9	NL Нидерланды		99	1504.9
Страны СНГ		4998	11079.7	CZ Чешская Республика		59	273.6	NO Норвегия		9	281.8
<b>73.13</b>				CH Швейцария		3	108.0	AE Объединенные Арабские Эмираты		38	160.1
Проволока колючая из черных металлов; скрученная обручная сталь или одинарная плоская проволока, колючая или не колючая, свободно скрученная двойная проволока для ограждения				SE Швеция		196	1010.1	PL Польша		3233	7578.0
T				EE Эстония		17	71.3	RO Румыния		596	2895.4
CN Китай		205	210.2	ZA Южная Африка		4	82.8	RS Сербия		59	140.9
US Соединенные Штаты		38	199.4	JP Япония		74	876.9	SG Сингапур		26	441.1
UA Украина		12	9.9	000 прочие		14	170.5	SK Словакия		482	3074.3
000 прочие		8	26.4	Всего		13338	45054.7	SI Словения		56	423.6
Всего		263	446.0	Страны дальнего зарубежья		11278	40681.3	GB Соединенное Королевство		178	2241.9
Страны дальнего зарубежья		252	436.1	Страны СНГ		2059	4373.3	US Соединенные Штаты		1138	12234.9
Страны СНГ		12	9.9	<b>73.16</b>				EU Страны ЕС		2	102.9
<b>73.14</b>				Якоря, кошки и их части из черных металлов				TH Таиланд		4482	4453.6
Металлическая ткань (включая бесконечные ленты), решетки, сетки и ограждения из проволоки, из черных металлов; просечно-вытяжной лист из черных металлов				T				TW Тайвань (Китай)		17021	21074.4
T				AU Австралия		1	103.0	TR Турция		719	2862.3
AT Австрия		5	58.8	CN Китай		349	696.6	UZ Узбекистан		2	15.1
BE Бельгия		120	316.5	NL Нидерланды		32	112.3	UA Украина		12602	17700.7
DE Германия		2281	7280.5	NZ Новая Зеландия		1	54.8	FI Финляндия		1016	3950.8
DK Дания		23	117.2	NO Норвегия		16	79.5	FR Франция		250	3692.9
IL Израиль		44	80.8	UA Украина		5	15.1	CZ Чешская Республика		380	2673.5
ES Испания		18	55.2	000 прочие		6	20.6	CH Швейцария		498	3028.3
IT Италия		805	1749.5	Всего		410	1081.8	SE Швеция		144	2237.4
CA Канада		10	104.4	Страны дальнего зарубежья		405	1066.7	EE Эстония		40	283.7
CN Китай		5731	7647.9	Страны СНГ		5	15.1	EA Южная Африка		37	96.2
KR Корея, Республика		51	118.7	<b>73.17</b>				JP Япония		495	6053.9
LT Литва		595	471.0	Гвозди, кнопки, чертежн. кнопки, рифленые гвозди, скобы (кр. включ. в тов. поз. 8305) и аналог. изделия, из черн. металлов, с головками или без головок из др. материалов, кр. изделий с медн. головками				000 прочие		30	226.3
MD Молдова, Республика		0	0.1	T				Всего		147061	276689.2
NL Нидерланды		54	174.4	AM Армения		0	0.0	Страны дальнего зарубежья		134423	258773.6
PL Польша		854	1289.4	BE Бельгия		23	86.7	Страны СНГ		12638	17915.6
RS Сербия		2	78.1	DE Германия		231	891.2	<b>73.19</b>			
GB Соединенное Королевство		14	337.7	IT Италия		78	446.4	Иглы швейные, спицы вязальные, шила, крючки вязальные, иглы деккерные и аналогичные изделия, для ручной работы, из черных металлов; английские и прочие булавки, из черных металлов, в других товарных позициях не поименованные или не включенные			
US Соединенные Штаты		521	1867.2	CN Китай		2401	3752.1	T			
TW Тайвань (Китай)		15	77.1	LT Литва		305	259.3	DE Германия		8	59.3
TR Турция		190	444.6	NL Нидерланды		16	72.0	CN Китай		289	624.2
UZ Узбекистан		25	212.6	PL Польша		272	610.6	TW Тайвань (Китай)		62	223.2
UA Украина		2664	1742.8	US Соединенные Штаты		2	61.2	UA Украина		1	1.4
FI Финляндия		166	472.2	TW Тайвань (Китай)		45	108.3	000 прочие		22	108.0
FR Франция		179	678.1	UA Украина		45	52.0	Всего		382	1016.1
CZ Чешская Республика		75	367.3	FI Финляндия		3829	2379.0	Страны дальнего зарубежья		381	1014.7
CH Швейцария		2	133.5	FR Франция		375	3469.7	Страны СНГ		1	1.4
SE Швеция		13	160.3	FR Франция		158	1655.4	<b>73.20</b>			
JP Япония		4	568.4	CZ Чешская Республика		57	115.5	Пружины, рессоры и листы для них, из черных металлов			
000 прочие		20	142.4	CH Швейцария		9	227.0	T			
Всего		14481	26746.6	SE Швеция		19	76.5	AU Австралия		166	509.8
Страны дальнего зарубежья		11792	24791.1	000 прочие		50	248.4	AT Австрия		9	337.7
Страны СНГ		2688	1955.4	Всего		7915	14511.4	AZ Азербайджан		0	0.0
<b>73.15</b>				Страны дальнего зарубежья		4086	12132.4	AM Армения		0	0.1
Цепи и их части, из черных металлов				Страны СНГ		3829	2379.0	BE Бельгия		516	1631.9
T				<b>73.18</b>				BG Болгария		68	366.8
AU Австралия		5	165.3	Винты, болты, гайки, глухари, ввертные крюки, заклепки, шпонки, шпильки, шайбы (включая пружинные) и аналогичные изделия, из черных металлов				HU Венгрия		15	65.1
AT Австрия		70	738.8	T				DE Германия		2317	11445.7
BE Бельгия		16	179.1	AU Австралия		6	101.0	GR Греция		162	255.1
HU Венгрия		5	64.9	AT Австрия		184	3145.3	GE Грузия		0	1.2
DE Германия		1222	11404.9	AZ Азербайджан		0	0.2	DK Дания		14	207.2
DK Дания		58	981.5	AM Армения		0	0.0	ES Испания		107	496.8
IN Индия		26	217.5	BE Бельгия		510	3160.7	IT Италия		932	3959.5
ID Индонезия		63	236.1	BG Болгария		31	165.4	KZ Казахстан		4	3.3
ES Испания		22	382.0	BR Бразилия		17	244.9	CA Канада		91	1109.4
IT Италия		387	2975.9	HU Венгрия		26	302.8	KG Киргизия		12	12.5
KZ Казахстан		247	605.9	VN Вьетнам		201	226.7	CN Китай		2340	4403.0
CA Канада		25	1865.7	DE Германия		5339	34552.3	KR Корея, Республика		825	2289.2
KG Киргизия		174	334.0	GE Грузия		0	3.8	LT Литва		91	213.0
CN Китай		6848	9885.6	DK Дания		177	1114.6	MY Малайзия		414	735.9
KR Корея, Республика		108	345.5	<b>73.19</b>				MX Мексика		4	76.7
LV Латвия		763	1217.9	Иглы швейные, спицы вязальные, шила, крючки вязальные, иглы деккерные и аналогичные изделия, для ручной работы, из черных металлов; английские и прочие булавки, из черных металлов, в других товарных позициях не поименованные или не включенные				MD Молдова, Республика		0	3.1
				T				NL Нидерланды		106	677.8
				AU Австралия		166	509.8	PK Пакистан		119	181.0

Код и наименование страны контрагента	Ед. измерения	Импорт		Код и наименование страны контрагента	Ед. измерения	Импорт		Код и наименование страны контрагента	Ед. измерения	Импорт	
		количество	стоимость			количество	стоимость			количество	стоимость
PL Польша		257	800.0					UA Украина		5099	16000.1
RO Румыния		341	749.4	<b>73.22</b>				FI Финляндия		32	297.5
SK Словакия		220	2465.5	РАДИАТОРЫ ДЛЯ ЦЕНТРАЛЬНОГО ОТОПЛЕНИЯ				FR Франция		835	4183.0
SI Словения		65	255.4	С НЕЭЛЕКТРИЧЕСКИМ НАГРЕВОМ И ИХ ЧАСТИ,				CZ ЧЕХСКАЯ РЕСПУБЛИКА		501	1774.5
GB Соединенное Королевство		171	815.0	ИЗ ЧЕРНЫХ МЕТАЛЛОВ;				CH Швейцария		52	321.4
US Соединенные Штаты		393	3131.5	ВОЗДУХОНАГРЕВАТЕЛИ И				SE Швеция		96	357.9
TH Таиланд		13	149.5	РАСПРЕДЕЛИТЕЛЬНЫЕ УСТРОЙСТВА ДЛЯ				JP Япония		104	808.3
TW Тайвань (Китай)		15	115.1	ПОДАЧИ ГОРЯЧЕГО ВОЗДУХА (ВКЛЮЧАЯ				000 прочие		88	345.7
TN Тунис		129	341.7	УСТРОЙСТВА ДЛЯ ПОДАЧИ ТАКЖЕ СВЕЖЕГО				Всего		51346	178453.0
TR Турция		170	589.7	ИЛИ КОНДИЦИОНИРОВАННОГО ВОЗДУХА) С				Страны дальнего зарубежья		46213	162351.5
UZ Узбекистан		1	0.8	НЕЭЛЕКТРИЧЕСКИМ НАГРЕВОМ,				Страны СНГ		5133	16101.5
UA Украина		970	1914.1	ОБОРУДОВАННЫЕ ВСТРОЕННЫМ				<b>73.24</b>			
FI Финляндия		59	471.5	ВЕНТИЛЯТОРОМ ИЛИ ВОЗДУХОДУВКОЙ С				ОБОРУДОВАНИЕ САНИТАРНО-ТЕХНИЧЕСКОЕ И			
FR Франция		469	1817.7	ПРИВОДОМ ОТ ДВИГАТЕЛЯ И ИХ ЧАСТИ, ИЗ				ЕГО ЧАСТИ, ИЗ ЧЕРНЫХ МЕТАЛЛОВ			
HR Хорватия		42	118.0	ЧЕРНЫХ МЕТАЛЛОВ							
CZ Чешская Республика		791	3530.1		T						
CH Швейцария		4	158.4	AU Австралия		29	1656.8	AT Австрия		10	96.9
SE Швеция		286	1627.7	AT Австрия		35	307.5	BG Болгария		11	51.9
ZA Южная Африка		25	175.9	BE Бельгия		646	2553.0	HU Венгрия		5	83.8
JP Япония		1138	3090.2	HU Венгрия		55	186.6	DE Германия		1905	9361.9
000 прочие		38	223.5	DE Германия		10271	41286.0	GR Греция		53	420.0
Всего		13908	51522.5	NK Гонконг		38	57.8	DK Дания		4	103.8
Страны дальнего зарубежья		12921	49587.3	GR Греция		9	66.9	IN Индия		158	912.5
Страны СНГ		988	1935.2	DK Дания		42	638.6	ES Испания		5108	9208.4
<b>73.21</b>				IN Индия		895	1482.7	IT Италия		955	2691.0
ПЕЧИ ОТОПИТЕЛЬНЫЕ, ПЕЧИ ОТОПИТЕЛЬНО-ВАРОЧНЫЕ И ПЕЧИ ДЛЯ ПРИГОТОВЛЕНИЯ ПИЩИ (ВКЛЮЧАЯ ПЕЧИ СО ВСПОМОГАТЕЛЬНЫМИ КОТЛАМИ ЦЕНТРАЛЬНОГО ОТОПЛЕНИЯ), ФРИТЮРНИЦЫ, ЖАРОВНИ, ГОРЕЛКИ ДЛЯ ПЛИТ, ПОДОГРЕВАТЕЛИ ДЛЯ РОЗГРЕВА ПИЩИ И АНАЛОГИЧНЫЕ БЫТОВЫЕ УСТРОЙСТВА НЕЭЛЕКТРИЧЕСКИЕ, И ИХ ЧАСТИ, ИЗ ЧЕРНЫХ МЕТАЛЛОВ				ES Испания		14	56.2	KZ Казахстан		5210	9016.0
	T			IT Италия		1283	8053.4	CN Китай		22340	30576.7
AT Австрия		11	214.8	KZ Казахстан		309	4538.5	LT Литва		10	121.8
BE Бельгия		8	73.8	CA Канада		8	162.4	NL Нидерланды		400	1148.2
BR Бразилия		2561	8254.4	CN Китай		7354	11972.8	PL Польша		1756	3126.5
HU Венгрия		177	1194.0	KR Корея, Республика		187	1562.4	PT Португалия		1649	3307.6
DE Германия		638	3385.7	LV Латвия		70	224.0	SK Словакия		2685	3752.1
EG Египет		24	74.7	LT Литва		65	447.3	SI Словения		55	297.0
IR Иран, Исламская Республика		322	1432.8	LX Лихтенштейн		21	366.6	GB Соединенное Королевство		46	329.2
ES Испания		774	13587.3	MY Малайзия		60	509.6	US Соединенные Штаты		5	227.9
IT Италия		3726	35061.3	NL Нидерланды		363	2635.5	TW Тайвань (Китай)		68	138.9
KZ Казахстан		1	1.9	PL Польша		5778	13315.5	TR Турция		1276	3793.0
CA Канада		32	137.2	RO Румыния		282	809.5	UA Украина		206	659.3
KG Киргизия		8	166.1	SK Словакия		532	1313.8	FI Финляндия		13	109.8
CN Китай		3687	12781.5	SI Словения		178	1765.7	FR Франция		1175	1463.8
KR Корея, Республика		726	3256.4	GB Соединенное Королевство		68	887.1	CZ Чешская Республика		128	352.8
LT Литва		91	502.2	US Соединенные Штаты		231	4798.5	CH Швейцария		29	346.6
NL Нидерланды		37	184.3	TH Таиланд		24	122.3	SE Швеция		153	701.1
NO Норвегия		211	726.7	TR Турция		3007	7834.0	000 прочие		18	130.5
PL Польша		2929	16551.4	UA Украина		1927	2747.5	Всего		45430	82528.9
RO Румыния		1738	6221.2	FI Финляндия		1516	4286.9	Страны дальнего зарубежья		40014	72853.6
RS Сербия		23	88.4	FR Франция		232	1525.1	Страны СНГ		5417	9675.3
SK Словакия		93	332.4	CZ Чешская Республика		1725	5800.5	<b>73.25</b>			
SI Словения		3172	20229.2	SE Швеция		232	2769.5	ИЗДЕЛИЯ ЛИТЫЕ ПРОЧИЕ ИЗ ЧЕРНЫХ МЕТАЛЛОВ			
GB Соединенное Королевство		45	243.4	000 прочие		22	137.9		T		
US Соединенные Штаты		118	801.9	Всего		37509	126878.3	AU Австралия		303	398.1
TR Турция		1715	7971.6	Страны дальнего зарубежья		35273	119592.3	AT Австрия		114	625.8
UA Украина		5527	16613.6	Страны СНГ		2237	7286.0	AM Армения		0	0.3
FI Финляндия		272	1269.0	<b>73.23</b>				BE Бельгия		149	845.8
FR Франция		2252	7936.8	ИЗДЕЛИЯ СТОЛОВЫЕ, КУХОННЫЕ ИЛИ ПРОЧИЕ				DE Германия		1633	5966.5
CZ Чешская Республика		1400	5237.2	ИЗДЕЛИЯ ДЛЯ БЫТОВЫХ НУЖД И ИХ ЧАСТИ, ИЗ ЧЕРНЫХ МЕТАЛЛОВ; «ШЕРСТЬ» ИЗ ЧЕРНЫХ МЕТАЛЛОВ; МОЧАЛКИ ДЛЯ ЧИСТКИ КУХОННОЙ ПОСУДЫ, ПОДУШЕЧКИ ДЛЯ ЧИСТКИ ИЛИ ПОЛИРОВКИ, ПЕРЧАТКИ И АНАЛОГИЧНЫЕ ИЗДЕЛИЯ, ИЗ ЧЕРНЫХ МЕТАЛЛОВ				GE Грузия		0	0.9
CH Швейцария		17	86.2		T			DK Дания		25	77.8
SE Швеция		26	115.0	AT Австрия		145	432.6	EG Египет		30	70.1
000 прочие		31	193.3	BE Бельгия		150	1380.2	IN Индия		1192	2259.4
Всего		32391	164925.4	VN Вьетнам		91	668.8	ES Испания		147	556.6
Страны дальнего зарубежья		26855	148143.9	DE Германия		2105	8052.6	IT Италия		103	601.5
Страны СНГ		5536	16781.5	DK Дания		7	87.5	KZ Казахстан		14704	7501.2
				IN Индия		946	2674.1	CA Канада		128	469.9
				IR Иран, Исламская Республика		27	53.5	CN Китай		2017	4265.1
				ES Испания		174	644.5	KR Корея, Республика		17	145.9
				IT Италия		5596	34822.5	LT Литва		531	647.7
				KZ Казахстан		0	0.1	MD Молдова, Республика		18	19.5
				CN Китай		30434	83657.7	NL Нидерланды		121	652.7
				KR Корея, Республика		127	1528.7	NO Норвегия		5	68.4
				LT Литва		16	67.3	PL Польша		87	657.3
				MD Молдова, Республика		34	100.9	RS Сербия		756	1711.4
				NL Нидерланды		49	266.0	GB Соединенное Королевство		120	1109.5
				PL Польша		834	2359.6	US Соединенные Штаты		70	1628.7
				PT Португалия		164	467.9	TW Тайвань (Китай)		21	109.2
				RS Сербия		751	4656.7	TR Турция		83	424.1
				GB Соединенное Королевство		142	493.8	UA Украина		6947	8714.3
				US Соединенные Штаты		37	208.0	FI Финляндия		138	405.4
				TJ Таджикистан		0	0.0	FR Франция		48	511.8
				TH Таиланд		436	7264.4	CZ Чешская Республика		112	1297.2
				TW Тайвань (Китай)		237	648.6	CH Швейцария		11	422.4
				TR Турция		2037	3828.4	SE Швеция		6	116.0
				UZ Узбекистан		0	0.3	JP Япония		25	1578.6
								000 прочие		39	183.3
								Всего		29699	44042.4
								Страны дальнего зарубежья		8030	27806.3
								Страны СНГ		21669	16236.1

Код и наименование страны контрагента	Ед. измерения	Импорт		Код и наименование страны контрагента	Ед. измерения	Импорт		Код и наименование страны контрагента	Ед. измерения	Импорт	
		количество	стоимость			количество	стоимость			количество	стоимость
<b>73.26</b>				<b>74.03</b>				SE ШВЕЦИЯ		11	115.6
ИЗДЕЛИЯ ПРОЧИЕ ИЗ ЧЕРНЫХ МЕТАЛЛОВ				МЕДЬ РАФИНИРОВАННАЯ И СПЛАВЫ МЕДНЫЕ				OS ЮЖНАЯ ОСЕТИЯ		9	67.8
T				НЕОБРАБОТАННЫЕ				JP ЯПОНИЯ		52	462.1
AU АВСТРАЛИЯ		38	916.4	DE ГЕРМАНИЯ	T	29	300.8	000 прочие		4	79.4
AT АВСТРИЯ		573	10394.7	IT ИТАЛИЯ		7	174.6	Всего		3973	22547.3
AZ АЗЕРБАЙДЖАН		11	23.5	KZ КАЗАХСТАН		1373	8238.7	Страны дальнего зарубежья		1845	11862.7
DZ АЛЖИР		0	1048.0	SK СЛОВАКИЯ		16	78.7	Страны СНГ		2127	10684.5
AR АРГЕНТИНА		26	151.7	GB СОЕДИНЕННОЕ				<b>74.09</b>			
AM АРМЕНИЯ		0	5.2	КРОЛЕВСТВО		2	122.4	ПЛИТЫ, ЛИСТЫ И ПОЛОСЫ ИЛИ ЛЕНТЫ			
BE БЕЛЬГИЯ		837	6698.4	UA УКРАИНА		78	246.0	МЕДНЫЕ, ТОЛЩИНОЙ БОЛЕЕ 0,15 ММ			
BG БОЛГАРИЯ		103	483.0	FI ФИНЛЯНДИЯ		22	131.8	T			
BR БРАЗИЛИЯ		92	637.7	FR ФРАНЦИЯ		28	160.4	BG БОЛГАРИЯ		81	570.7
HU ВЕНГРИЯ		711	3468.1	000 прочие		2	61.3	DE ГЕРМАНИЯ		1390	11429.6
VN ВЬЕТНАМ		17	158.3	Всего		1556	9514.8	DK ДАНИЯ		8	79.2
DE ГЕРМАНИЯ		10621	128088.1	Страны дальнего зарубежья		106	1030.0	ES ИСПАНИЯ		4	81.6
NK ГОНКОНГ		13	236.9	Страны СНГ		1450	8484.7	IT ИТАЛИЯ		12	138.7
GR ГРЕЦИЯ		115	548.4	<b>74.04</b>				KZ КАЗАХСТАН		3100	18131.4
GE ГРУЗИЯ		2	9.0	ОТХОДЫ И ЛОМ МЕДНЫЕ				NL НИДЕРЛАНДЫ		95	638.5
DK ДАНИЯ		266	4107.3	T				PL Польша		10	71.7
IL ИЗРАИЛЬ		72	1232.3	KZ КАЗАХСТАН		10985	45898.2	RS СЕРБИЯ		1161	7152.3
IN ИНДИЯ		436	4562.9	000 прочие		2	12.8	US СОЕДИНЕННЫЕ ШТАТЫ		9	248.2
IE ИРЛАНДИЯ		5	201.8	Всего		10987	45911.0	UZ УЗБЕКИСТАН		1	3.9
ES ИСПАНИЯ		927	5230.9	Страны дальнего зарубежья		2	12.8	UA УКРАИНА		1751	10333.9
IT ИТАЛИЯ		8994	59654.6	Страны СНГ		10985	45898.2	FI ФИНЛЯНДИЯ		400	3203.7
KZ КАЗАХСТАН		1686	3772.9	<b>74.05</b>				FR ФРАНЦИЯ		15	151.5
CA КАНАДА		3955	14369.4	ЛИГАТУРЫ НА ОСНОВЕ МЕДИ				CZ ЧЕШСКАЯ РЕСПУБЛИКА		5	59.7
KG КИРГИЗИЯ		2	220.4	T				JP ЯПОНИЯ		1	50.4
CN КИТАЙ		23050	60438.8	ИТАЛИЯ		6	235.2	000 прочие		8	181.9
KR Корея, Республика		2610	12864.3	KZ КАЗАХСТАН		21	495.6	Всего		8050	52527.0
LV Латвия		86	538.3	000 прочие		1	38.0	Страны дальнего зарубежья		3199	24057.8
LT Литва		718	2829.5	Всего		29	768.8	Страны СНГ		4852	28469.2
LU Люксембург		8	554.0	Страны дальнего зарубежья		7	273.2	<b>74.10</b>			
MY МАЛАЙЗИЯ		63	848.6	Страны СНГ		21	495.6	ФОЛЬГА МЕДНАЯ (БЕЗ ОСНОВЫ ИЛИ НА			
MX Мексика		41	787.8	<b>74.06</b>				ОСНОВЕ ИЗ БУМАГИ, КАРТОНА, ПЛАСТМАСС			
MD Молдова, Республика		165	2373.3	ПОРОШКИ И ЧЕШУЙКИ МЕДНЫЕ				ИЛИ АНАЛОГИЧНЫХ МАТЕРИАЛОВ),			
NL НИДЕРЛАНДЫ		1307	11680.6	T				ТОЛЩИНОЙ (НЕ СЧИТАЯ ОСНОВЫ) НЕ БОЛЕЕ			
NZ Новая Зеландия		3	66.0	DE ГЕРМАНИЯ		20	324.4	0,15 ММ			
NO Норвегия		277	5426.7	GB СОЕДИНЕННОЕ		56	455.6	T			
PL Польша		3845	16743.5	КРОЛЕВСТВО		5	78.1	DE ГЕРМАНИЯ		89	1519.8
PT Португалия		23	305.4	000 прочие		5	78.1	IT ИТАЛИЯ		20	257.3
RO Румыния		405	2181.4	Всего		81	858.1	CN КИТАЙ		316	1448.3
RS Сербия		68	471.2	Страны дальнего зарубежья		81	858.1	MD Молдова, Республика		114	1450.5
SG Сингапур		33	1123.8	<b>74.07</b>				NL НИДЕРЛАНДЫ		220	1590.8
SY Сирийская Арабская Республика				ПРУТКИ И ПРОФИЛИ МЕДНЫЕ				UZ УЗБЕКИСТАН		3	11.1
РЕСПУБЛИКА		189	446.9	T				UA УКРАИНА		21	150.8
SK СЛОВАКИЯ		1440	6332.6	AT АВСТРИЯ		21	183.3	SE ШВЕЦИЯ		370	2948.7
SI СЛОВЕНИЯ		131	1031.1	BG БОЛГАРИЯ		44	347.3	000 прочие		8	92.0
GB СОЕДИНЕННОЕ				DE ГЕРМАНИЯ		940	7619.0	Всего		1161	9469.4
КОРОЛЕВСТВО		4045	37174.7	DK ДАНИЯ		7	64.0	Страны дальнего зарубежья		1023	7856.9
US СОЕДИНЕННЫЕ ШТАТЫ		2472	65718.4	IT ИТАЛИЯ		14	283.8	Страны СНГ		138	1612.4
EU СТРАНЫ ЕС		14	213.1	KZ КАЗАХСТАН		19	521.4	<b>74.11</b>			
TJ Таджикистан		0	0.1	CN КИТАЙ		49	575.4	ТРУБЫ И ТРУБКИ МЕДНЫЕ			
TH Таиланд		254	4523.5	KR Корея, Республика		4	73.7	T			
TW Тайвань (Китай)		1736	4315.9	PL Польша		17	175.9	AT АВСТРИЯ		286	3260.3
TR Турция		4641	12819.0	RS Сербия		1392	9152.9	BE БЕЛЬГИЯ		47	278.4
UZ Узбекистан		7	36.8	UA Украина		596	3870.8	BR БРАЗИЛИЯ		106	760.9
UA Украина		11860	27603.4	FI Финляндия		482	3829.4	DE ГЕРМАНИЯ		1615	16406.4
FI Финляндия		1801	14525.6	FR Франция		43	378.1	GR ГРЕЦИЯ		70	602.0
FR Франция		2614	32810.5	000 прочие		12	209.8	IL ИЗРАИЛЬ		6	53.7
HR Хорватия		73	279.2	Всего		3663	27505.7	ES ИСПАНИЯ		39	363.2
CZ ЧЕШСКАЯ РЕСПУБЛИКА		2258	10047.0	Страны дальнего зарубежья		3048	23113.5	IT ИТАЛИЯ		350	3628.2
CH Швейцария		329	4984.0	Страны СНГ		615	4392.2	KZ КАЗАХСТАН		3	15.6
SE Швеция		1847	17000.1	<b>74.08</b>				CN КИТАЙ		1132	8794.1
EE Эстония		231	829.1	ПРОВОЛОКА МЕДНАЯ				KR Корея, Республика		18	205.3
ZA Южная Африка		10	157.1	T				LV Латвия		3	59.8
JP Япония		560	13413.0	AT АВСТРИЯ		0	64.9	LT Литва		51	346.0
000 прочие		47	386.8	DE ГЕРМАНИЯ		1218	7165.3	PL Польша		33	346.7
Всего		98763	620100.9	IT ИТАЛИЯ		23	172.8	RS Сербия		1038	6692.0
Страны дальнего зарубежья		85031	586056.3	KZ КАЗАХСТАН		151	908.7	SI СЛОВЕНИЯ		3	161.9
Страны СНГ		13733	34044.6	CN КИТАЙ		52	367.8	GB СОЕДИНЕННОЕ		2	107.8
<b>74.01</b>				KR Корея, Республика		58	412.0	КОРОЛЕВСТВО		9	107.8
ШТЕЙН МЕДНЫЙ; МЕДЬ ЦЕМЕНТАЦИОННАЯ				MD Молдова, Республика		127	560.3	US СОЕДИНЕННЫЕ ШТАТЫ		9	298.5
(МЕДЬ ОСАЖДЕННАЯ)				NL НИДЕРЛАНДЫ		63	572.9	TW Тайвань (Китай)		8	71.2
T				PL Польша		21	110.7	TR Турция		30	149.1
KZ КАЗАХСТАН		488	252.0	RS Сербия		230	1374.2	UA Украина		1097	8061.9
Всего		488	252.0	Страны дальнего зарубежья		21	217.8	FI Финляндия		1016	8100.6
Страны СНГ		488	252.0	<b>74.02</b>				FR Франция		41	700.6
<b>74.02</b>				МЕДЬ НЕРАФИНИРОВАННАЯ, МЕДНЫЕ АНОДЫ				CH Швейцария		1	58.3
ДЛЯ ЭЛЕКТРОЛИТИЧЕСКОГО РАФИНИРОВАНИЯ				NL НИДЕРЛАНДЫ				SE Швеция		6	59.8
T				PL Польша				JP Япония		28	350.2
KZ КАЗАХСТАН		6158	55019.7	RS Сербия				000 прочие		6	129.2
000 прочие		2	39.1	Страны дальнего зарубежья				Всего		7046	60062.0
Всего		6160	55058.8	Страны СНГ				Страны дальнего зарубежья		5946	51984.5
Страны дальнего зарубежья		2	39.1	<b>74.09</b>				Страны СНГ		1100	8077.5
Страны СНГ		6158	55019.7	ПЛИТЫ, ЛИСТЫ И ПОЛОСЫ ИЛИ ЛЕНТЫ							
				МЕДНЫЕ, ТОЛЩИНОЙ БОЛЕЕ 0,15 ММ							
				T							
				BG БОЛГАРИЯ							
				DE ГЕРМАНИЯ							
				DK ДАНИЯ							
				ES ИСПАНИЯ							
				IT ИТАЛИЯ							
				KZ КАЗАХСТАН							
				NL НИДЕРЛАНДЫ							
				PL Польша							
				RS Сербия							
				US СОЕДИНЕННЫЕ ШТАТЫ							
				UZ УЗБЕКИСТАН							
				UA УКРАИНА							
				FR ФРАНЦИЯ							

Код и наименование страны контрагента	Ед. измерения	Импорт		Код и наименование страны контрагента	Ед. измерения	Импорт		Код и наименование страны контрагента	Ед. измерения	Импорт	
		количество	стоимость			количество	стоимость			количество	стоимость
<b>74.12</b>				Всего		743	8430.6	Всего		1113	23149.6
ФИТИНГИ МЕДНЫЕ ДЛЯ ТРУБ ИЛИ ТРУБОК (НАПРИМЕР, МУФТЫ, КОЛЕНА, ФЛАНЦЫ)				Страны дальнего зарубежья		520	6541.3	Страны дальнего зарубежья		1111	23101.0
				Страны СНГ		223	1889.3	Страны СНГ		2	48.6
				<b>74.18</b>				<b>75.04</b>			
АТ АВСТРИЯ		22	493.9	ИЗДЕЛИЯ СТОЛОВЫЕ, КУХОННЫЕ ИЛИ ПРОЧИЕ				ПОРОШКИ И ЧЕШУЙКИ НИКЕЛЕВЫЕ			
AZ АЗЕРБАЙДЖАН		276	1638.5	ИЗДЕЛИЯ ДЛЯ БЫТОВЫХ НУЖД И ИХ ЧАСТИ, ИЗ							
BE БЕЛЬГИЯ		58	1133.5	МЕДИ; МОЧАЛКИ ДЛЯ ЧИСТКИ КУХОННОЙ				Т			
HU ВЕНГРИЯ		4	66.1	ПОСУДЫ, ПОДУШЕЧКИ ДЛЯ ЧИСТКИ ИЛИ				ВЕ БЕЛЬГИЯ		8	265.3
DE ГЕРМАНИЯ		650	12100.7	ПОЛИРОВКИ, ПЕРЧАТКИ И АНАЛОГИЧНЫЕ				СА КАНАДА		10	177.6
DK ДАНИЯ		10	151.5	ИЗДЕЛИЯ ИЗ МЕДИ; ОБОРУДОВАНИЕ				CN КИТАЙ		8	215.5
IL ИЗРАИЛЬ		7	90.7	САНИТАРНО-ТЕХНИЧЕСКОЕ И ЕГО ЧАСТИ, ИЗ				GB СОЕДИНЕННОЕ			
IN ИНДИЯ		40	432.5	МЕДИ				КОРОЛЕВСТВО		11	377.9
ES ИСПАНИЯ		76	941.6					US СОЕДИНЕННЫЕ ШТАТЫ		16	553.1
IT ИТАЛИЯ		1196	17068.6					UA УКРАИНА		0	126.4
KZ КАЗАХСТАН		0	0.6					CZ ЧЕШСКАЯ РЕСПУБЛИКА		0	4366.8
CA КАНАДА		2	59.5	DE ГЕРМАНИЯ		119	2732.2	000 прочие		0	58.0
CN КИТАЙ		3727	33684.0	IN ИНДИЯ		15	245.1	Всего		53	6140.6
KR КОРЕЯ, РЕСПУБЛИКА		461	2138.0	IR ИРАН, ИСЛАМСКАЯ				Страны дальнего зарубежья		53	6014.2
LT ЛИТВА		4	69.9	ИСПАНИЯ				Страны СНГ		0	126.4
PL ПОЛЬША		79	1174.3	IT ИТАЛИЯ		106	1809.2				
SG СИНГАПУР		2	98.3	CN КИТАЙ		58	824.3				
SI СЛОВЕНИЯ		6	180.0	PT ПОРТУГАЛИЯ		5	185.4	<b>75.05</b>			
GB СОЕДИНЕННОЕ				GB СОЕДИНЕННОЕ				ПРУТКИ, ПРОФИЛИ И ПРОВОЛОКА НИКЕЛЕВЫЕ			
КОРОЛЕВСТВО		13	666.5	КОРОЛЕВСТВО		8	108.8	Т			
US СОЕДИНЕННЫЕ ШТАТЫ		7	371.8	TR ТУРЦИЯ		2	52.2	DE ГЕРМАНИЯ		143	7458.9
TH ТАИЛАНД		4	66.3	UA УКРАИНА		200	1440.3	IN ИНДИЯ		4	61.8
TR ТУРЦИЯ		720	7253.8	FI ФИНЛЯНДИЯ		9	129.2	CN КИТАЙ		8	350.5
UA УКРАИНА		148	1067.2	FR ФРАНЦИЯ		4	67.1	GB СОЕДИНЕННОЕ			
FI ФИНЛЯНДИЯ		10	261.5	CZ ЧЕШСКАЯ РЕСПУБЛИКА		37	1106.6	КОРОЛЕВСТВО		5	177.0
FR ФРАНЦИЯ		39	750.1	000 прочие		12	197.1	US СОЕДИНЕННЫЕ ШТАТЫ		26	736.5
CZ ЧЕШСКАЯ РЕСПУБЛИКА		86	1156.2	Всего		586	9153.7	UA УКРАИНА		151	5977.9
CH ШВЕЙЦАРИЯ		2	95.0	Страны дальнего зарубежья		386	7713.4	CH ШВЕЙЦАРИЯ		5	249.3
SE ШВЕЦИЯ		16	360.3	Страны СНГ		200	1440.3	SE ШВЕЦИЯ		3	138.6
JP ЯПОНИЯ		9	185.9					000 прочие		0	54.4
000 прочие		14	274.0					Всего		346	15204.8
Всего		7689	84030.6	<b>74.19</b>				Страны дальнего зарубежья		194	9226.9
Страны дальнего зарубежья		7265	81324.3	ИЗДЕЛИЯ ИЗ МЕДИ ПРОЧИЕ				Страны СНГ		151	5977.9
Страны СНГ		424	2706.3	Т							
				АТ АВСТРИЯ		14	849.2	<b>75.06</b>			
				AM АРМЕНИЯ		0	4.6	ПЛИТЫ, ЛИСТЫ, ПОЛОСЫ ИЛИ ЛЕНТЫ И			
				BE БЕЛЬГИЯ		5	113.3	ФОЛЬГА НИКЕЛЕВЫЕ			
				HU ВЕНГРИЯ		1	328.3	Т			
				DE ГЕРМАНИЯ		185	6721.0	DE ГЕРМАНИЯ		3	153.3
				GE ГРУЗИЯ		0	2.3	CN КИТАЙ		2	138.0
				DK ДАНИЯ		44	824.1	US СОЕДИНЕННЫЕ ШТАТЫ		3	234.8
				IN ИНДИЯ		21	383.7	UA УКРАИНА		5	75.7
				ES ИСПАНИЯ		13	308.9	000 прочие		1	83.2
				IT ИТАЛИЯ		89	3035.5	Всего		14	684.9
				KZ КАЗАХСТАН		4	69.2	Страны дальнего зарубежья		9	609.3
				CA КАНАДА		2	150.3	Страны СНГ		5	75.7
				CN КИТАЙ		179	2392.2				
				KR КОРЕЯ, РЕСПУБЛИКА		1	95.9	<b>75.07</b>			
				MX МЕКСИКА		0	116.1	ТРУБЫ, ТРУБКИ И ФИТИНГИ ДЛЯ НИХ			
				MD МОЛДОВА, РЕСПУБЛИКА		0	0.1	(НАПРИМЕР, МУФТЫ, КОЛЕНА, ФЛАНЦЫ)			
				NL НИДЕРЛАНДЫ		1	57.8	НИКЕЛЕВЫЕ			
				PL ПОЛЬША		58	1401.6	Т			
				PT ПОРТУГАЛИЯ		14	205.9	DE ГЕРМАНИЯ		19	1583.0
				GB СОЕДИНЕННОЕ				IT ИТАЛИЯ		82	6162.3
				КОРОЛЕВСТВО		9	943.0	CN КИТАЙ		2	1885.2
				US СОЕДИНЕННЫЕ ШТАТЫ		18	1800.6	GB СОЕДИНЕННОЕ			
				TW ТАЙВАНЬ (КИТАЙ)		4	114.8	КОРОЛЕВСТВО		4	337.2
				TR ТУРЦИЯ		12	239.1	US СОЕДИНЕННЫЕ ШТАТЫ		1	134.5
				UZ УЗБЕКИСТАН		3	41.0	UA УКРАИНА		9	1015.4
				UA УКРАИНА		6	344.4	FR ФРАНЦИЯ		0	133.8
				FI ФИНЛЯНДИЯ		134	2213.9	000 прочие		0	31.1
				FR ФРАНЦИЯ		65	1428.2	Всего		118	11282.4
				CZ ЧЕШСКАЯ РЕСПУБЛИКА		4	109.1	Страны дальнего зарубежья		109	10267.0
				CH ШВЕЙЦАРИЯ		12	1221.2	Страны СНГ		9	1015.4
				SE ШВЕЦИЯ		5	433.8				
				JP ЯПОНИЯ		13	1969.4	<b>75.08</b>			
				000 прочие		8	445.9	ИЗДЕЛИЯ ИЗ НИКЕЛЯ ПРОЧИЕ			
				Всего		927	28364.3	Т			
				Страны дальнего зарубежья		913	27902.7	DE ГЕРМАНИЯ		19	1980.0
				Страны СНГ		14	461.6	IT ИТАЛИЯ		41	3448.4
				<b>75.02</b>				CA КАНАДА		4	106.4
				НИКЕЛЬ НЕОБРАБОТАННЫЙ				LU ЛЮКСЕМБУРГ		2	139.1
				Т				NL НИДЕРЛАНДЫ		1	68.5
				ВЕ БЕЛЬГИЯ		1	106.1	GB СОЕДИНЕННОЕ			
				DE ГЕРМАНИЯ		12	520.4	КОРОЛЕВСТВО		0	72.4
				SA КАНАДА		6	207.0	US СОЕДИНЕННЫЕ ШТАТЫ		5	1297.7
				LV ЛАТВИЯ		24	478.3	UA УКРАИНА		17	2162.9
				NL НИДЕРЛАНДЫ		22	215.9	FR ФРАНЦИЯ		4	2407.3
				NO НОРВЕГИЯ		676	9855.2	CH ШВЕЙЦАРИЯ		2	115.0
				GB СОЕДИНЕННОЕ				000 прочие		2	196.6
				КОРОЛЕВСТВО		226	5695.2	Всего		96	11994.3
				US СОЕДИНЕННЫЕ ШТАТЫ		142	5916.7	Страны дальнего зарубежья		79	9831.5
				UA УКРАИНА		2	48.6	Страны СНГ		17	2162.9
				000 прочие		1	106.2				

Код и наименование страны контрагента	Ед. измерения	Импорт		Код и наименование страны контрагента	Ед. измерения	Импорт		Код и наименование страны контрагента	Ед. измерения	Импорт	
		количество	стоимость			количество	стоимость			количество	стоимость
<b>76.01</b>				US	СОЕДИНЕННЫЕ ШТАТЫ	9	121.1	<b>76.08</b>			
АЛЮМИНИЙ НЕОБРАБОТАННЫЙ				TW	ТАЙВАНЬ (КИТАЙ)	17	73.8	ТРУБЫ И ТРУБКИ АЛЮМИНИЕВЫЕ			
T				FR	ФРАНЦИЯ	402	965.9	T			
ES	ИСПАНИЯ	115	499.8	CN	ШВЕЙЦАРИЯ	11	60.0	AM	АРМЕНИЯ	1	2.6
KZ	КАЗАХСТАН	28395	43196.0	SE	ШВЕЦИЯ	18	244.8	BE	БЕЛЬГИЯ	59	287.1
CN	КИТАЙ	242	600.4	000	прочие	16	79.6	DE	ГЕРМАНИЯ	195	2212.7
NL	НИДЕРЛАНДЫ	36	61.2	Всего		1727	6846.1	ES	ИСПАНИЯ	16	330.0
NZ	НОВАЯ ЗЕЛАНДИЯ	388	775.9	Страны дальнего зарубежья		1727	6846.1	IT	ИТАЛИЯ	215	1268.8
PL	ПОЛЬША	157	448.4	<b>76.06</b>				KZ	КАЗАХСТАН	1	3.6
UA	УКРАИНА	1265	2417.1	ПЛИТЫ, ЛИСТЫ, ПОЛОСЫ ИЛИ ЛЕНТЫ				CN	КИТАЙ	147	1176.9
CZ	ЧЕШСКАЯ РЕСПУБЛИКА	2	64.0	АЛЮМИНИЕВЫЕ ТОЛЩИНОЙ БОЛЕЕ 0,2 ММ				KR	КОРЕЯ, РЕСПУБЛИКА	15	259.3
EE	ЭСТОНИЯ	176	351.4	T				MY	МАЛАЙЗИЯ	0	255.9
000	прочие	10	44.5	AT	АВСТРИЯ	71	482.9	NL	НИДЕРЛАНДЫ	78	789.4
Всего		30785	48458.9	BE	БЕЛЬГИЯ	162	663.6	AE	ОБЪЕДИНЕННЫЕ АРАБСКИЕ ЭМИРАТЫ	10	74.8
Страны дальнего зарубежья		1125	2845.8	VA	БОСНИЯ И ГЕРЦЕГОВИНА	25	109.5	PL	ПОЛЬША	292	1255.9
Страны СНГ		29659	45613.1	DE	ГЕРМАНИЯ	13959	60021.8	PT	ПОРТУГАЛИЯ	19	495.9
<b>76.02</b>				GR	ГРЕЦИЯ	117	489.9	RO	РУМЫНИЯ	34	973.2
ОТХОДЫ И ЛОМ АЛЮМИНИЕВЫЕ				IL	ИЗРАИЛЬ	284	1223.3	SK	СЛОВАКИЯ	55	226.2
T				IN	ИНДИЯ	0	841.9	US	СОЕДИНЕННЫЕ ШТАТЫ	5	1020.5
KZ	КАЗАХСТАН	2805	2713.6	ES	ИСПАНИЯ	2000	7141.4	TH	ТАИЛАНД	7	54.3
000	прочие	9	10.4	IT	ИТАЛИЯ	2528	11163.4	TW	ТАЙВАНЬ (КИТАЙ)	8	375.1
Всего		2814	2724.0	CA	КАНАДА	16	69.1	TR	ТУРЦИЯ	529	2020.4
Страны дальнего зарубежья		9	10.4	CN	КИТАЙ	12123	33959.9	UA	УКРАИНА	93	290.9
Страны СНГ		2805	2713.6	KR	КОРЕЯ, РЕСПУБЛИКА	90	378.2	FI	ФИНЛЯНДИЯ	16	98.2
<b>76.03</b>				NL	НИДЕРЛАНДЫ	323	1913.5	FR	ФРАНЦИЯ	32	2367.6
ПОРОШКИ И ЧЕШУЙКИ АЛЮМИНИЕВЫЕ				NO	НОРВЕГИЯ	1233	4557.7	CZ	ЧЕШСКАЯ РЕСПУБЛИКА	64	3222.3
T				PL	ПОЛЬША	75	278.8	CN	ШВЕЙЦАРИЯ	2	113.8
AT	АВСТРИЯ	16	319.6	RS	СЕРБИЯ	157	540.0	JP	ЯПОНИЯ	2	165.5
DE	ГЕРМАНИЯ	191	951.8	SI	СЛОВЕНИЯ	37	126.5	000	прочие	25	179.3
US	СОЕДИНЕННЫЕ ШТАТЫ	35	412.2	GB	СОЕДИНЕННОЕ КОРОЛЕВСТВО	659	3812.3	Всего		1916	19520.2
000	прочие	1	15.9	US	СОЕДИНЕННЫЕ ШТАТЫ	200	1229.7	Страны дальнего зарубежья		1822	19223.1
Всего		242	1699.6	TW	ТАЙВАНЬ (КИТАЙ)	35	137.6	Страны СНГ		94	297.1
Страны дальнего зарубежья		242	1699.6	TR	ТУРЦИЯ	487	1928.2	<b>76.09</b>			
<b>76.04</b>				UZ	УЗБЕКИСТАН	3	10.2	ФИТИНГИ ДЛЯ ТРУБ И ТРУБОК АЛЮМИНИЕВЫЕ (НАПРИМЕР, МУФТЫ, КОЛЕНА, ФЛАНЦЫ)			
ПРУТКИ И ПРОФИЛИ АЛЮМИНИЕВЫЕ				UA	УКРАИНА	10	44.5	T			
T				FI	ФИНЛЯНДИЯ	16	76.4	DE	ГЕРМАНИЯ	16	705.1
AU	АВСТРАЛИЯ	10	75.4	FR	ФРАНЦИЯ	106	718.9	IT	ИТАЛИЯ	36	391.7
AT	АВСТРИЯ	23	179.4	SE	ШВЕЦИЯ	9	51.0	CN	КИТАЙ	44	365.7
AZ	АЗЕРБАЙДЖАН	16	55.7	ZA	ЮЖНАЯ АФРИКА	1104	3871.1	LV	ЛАТВИЯ	10	78.7
BE	БЕЛЬГИЯ	558	2678.3	JP	ЯПОНИЯ	651	2832.3	MD	МОЛДОВА, РЕСПУБЛИКА	0	0.1
BG	БОЛГАРИЯ	19	103.3	000	прочие	36	207.3	PL	ПОЛЬША	3	411.4
HU	ВЕНГРИЯ	54	392.4	Всего		36515	138881.0	US	СОЕДИНЕННЫЕ ШТАТЫ	3	194.8
DE	ГЕРМАНИЯ	3242	22097.2	Страны дальнего зарубежья		36502	138826.3	UZ	УЗБЕКИСТАН	0	11.0
GR	ГРЕЦИЯ	230	1111.4	Страны СНГ		13	54.8	UA	УКРАИНА	83	790.3
DK	ДАНИЯ	103	920.4	<b>76.07</b>				FR	ФРАНЦИЯ	1	56.5
ES	ИСПАНИЯ	57	656.6	ФОЛЬГА АЛЮМИНИЕВАЯ (БЕЗ ОСНОВЫ ИЛИ НА ОСНОВЕ ИЗ БУМАГИ, КАРТОНА, ПЛАСТМАССЫ ИЛИ АНАЛОГИЧНЫХ МАТЕРИАЛОВ) ТОЛЩИНОЙ (НЕ СЧИТАЯ ОСНОВЫ) НЕ БОЛЕЕ 0,2 ММ				SE	ШВЕЦИЯ	7	174.4
IT	ИТАЛИЯ	2703	13700.1	T				000	прочие	25	362.8
KZ	КАЗАХСТАН	2	6.9	AT	АВСТРИЯ	1120	9336.2	Всего		228	3542.5
CN	КИТАЙ	8708	27382.6	AM	АРМЕНИЯ	72	228.8	Страны дальнего зарубежья		144	2741.0
KR	КОРЕЯ, РЕСПУБЛИКА	99	669.9	BE	БЕЛЬГИЯ	257	1029.6	Страны СНГ		83	801.5
LV	ЛАТВИЯ	20	118.8	DE	ГЕРМАНИЯ	8456	48012.4	<b>76.10</b>			
LT	ЛИТВА	26	171.3	GR	ГРЕЦИЯ	1151	5261.5	МЕТАЛЛОКОНСТРУКЦИИ АЛЮМИНИЕВЫЕ (КРОМЕ СБОРНЫХ СТРОИТЕЛЬНЫХ МЕТАЛЛОКОНСТРУКЦИЙ ТОВАРНОЙ ПОЗИЦИИ 9406) И ИХ ЧАСТИ (НАПРИМЕР, МОСТЫ И ИХ СЕКЦИИ, БАШНИ, РЕШЕТЧАТЫЕ МАЧТЫ, ПЕРЕКРЫТИЯ ДЛЯ КРЫШ, СТРОИТЕЛЬНЫЕ ФЕРМЫ, ДВЕРИ, ОКНА И ИХ РАМЫ, ПОРОГИ ДЛЯ ДВЕРЕЙ, БАЛЮСТРАДЫ, ОПОРЫ И КОЛОННЫ); ЛИСТЫ, ПРУТКИ, ПРОФИЛИ, ТРУБЫ И АНАЛОГИЧНЫЕ ИЗДЕЛИЯ АЛЮМИНИЕВЫЕ, ПРЕДНАЗНАЧЕННЫЕ ДЛЯ ИСПОЛЬЗОВАНИЯ В МЕТАЛЛОКОНСТРУКЦИЯХ			
NL	НИДЕРЛАНДЫ	333	1941.5	ES	ИСПАНИЯ	36	605.8	T			
PL	ПОЛЬША	1144	7042.6	IT	ИТАЛИЯ	866	4843.5	AT	АВСТРИЯ	25	433.0
RS	СЕРБИЯ	108	394.9	CN	КИТАЙ	2595	10531.3	BE	БЕЛЬГИЯ	10	213.8
GB	СОЕДИНЕННОЕ КОРОЛЕВСТВО	22	219.4	KR	КОРЕЯ, РЕСПУБЛИКА	28	161.9	BG	БОЛГАРИЯ	24	430.8
US	СОЕДИНЕННЫЕ ШТАТЫ	52	466.0	LT	ЛИТВА	7	50.5	VA	БОСНИЯ И ГЕРЦЕГОВИНА	8	66.7
TH	ТАИЛАНД	42	258.0	LU	ЛЮКСЕМБУРГ	343	1931.8	HU	ВЕНГРИЯ	164	1211.0
TR	ТУРЦИЯ	1656	7001.5	NL	НИДЕРЛАНДЫ	1231	7977.7	DE	ГЕРМАНИЯ	1193	18950.2
UZ	УЗБЕКИСТАН	314	829.3	NO	НОРВЕГИЯ	20	82.1	DK	ДАНИЯ	154	1051.5
UA	УКРАИНА	1627	4721.3	PL	ПОЛЬША	607	3561.7	IE	ИРЛАНДИЯ	8	121.1
FI	ФИНЛЯНДИЯ	77	517.2	RS	СЕРБИЯ	120	786.3	ES	ИСПАНИЯ	31	437.1
FR	ФРАНЦИЯ	39	289.0	SI	СЛОВЕНИЯ	175	652.9	IT	ИТАЛИЯ	272	2329.7
CZ	ЧЕШСКАЯ РЕСПУБЛИКА	81	487.2	GB	СОЕДИНЕННОЕ КОРОЛЕВСТВО	886	4609.3	KZ	КАЗАХСТАН	1	7.7
CN	ШВЕЙЦАРИЯ	73	493.6	US	СОЕДИНЕННЫЕ ШТАТЫ	33	701.9	KG	КИРГИЗИЯ	12	32.6
SE	ШВЕЦИЯ	27	264.2	TH	ТАИЛАНД	51	162.6	CN	КИТАЙ	1026	5320.7
000	прочие	52	365.9	TR	ТУРЦИЯ	105	547.3	KR	КОРЕЯ, РЕСПУБЛИКА	33	297.4
Всего		21518	95611.1	UA	УКРАИНА	264	1686.8	LV	ЛАТВИЯ	14	71.3
Страны дальнего зарубежья		19558	89997.9	FI	ФИНЛЯНДИЯ	381	1734.4	LT	ЛИТВА	26	183.4
Страны СНГ		1960	5613.2	FR	ФРАНЦИЯ	641	3936.4	NL	НИДЕРЛАНДЫ	444	4218.1
<b>76.05</b>				CZ	ЧЕШСКАЯ РЕСПУБЛИКА	484	2137.3	NO	НОРВЕГИЯ	18	209.5
ПРОВОЛОКА АЛЮМИНИЕВАЯ				CN	ШВЕЙЦАРИЯ	76	705.6	PL	ПОЛЬША	436	3474.0
T				SE	ШВЕЦИЯ	107	521.0	RS	СЕРБИЯ	217	1648.8
HU	ВЕНГРИЯ	37	166.3	JP	ЯПОНИЯ	16	189.0	SK	СЛОВАКИЯ	13	103.6
DE	ГЕРМАНИЯ	279	2017.8	000	прочие	20	181.1	SI	СЛОВЕНИЯ	38	384.5
ID	ИНДОНЕЗИЯ	20	63.5	Всего		20147	112166.5				
ES	ИСПАНИЯ	294	1253.4	Страны дальнего зарубежья		19810	110250.8				
IT	ИТАЛИЯ	29	263.3	Страны СНГ		337	1915.6				
CN	КИТАЙ	11	63.0								
NL	НИДЕРЛАНДЫ	57	151.8								
PL	ПОЛЬША	505	1230.9								
GB	СОЕДИНЕННОЕ КОРОЛЕВСТВО	23	91.0								



Код и наименование страны контрагента	Ед. измерения	Импорт		Код и наименование страны контрагента	Ед. измерения	Импорт		Код и наименование страны контрагента	Ед. измерения	Импорт	
		количество	стоимость			количество	стоимость			количество	стоимость
GB	СОЕДИНЕННОЕ КОРОЛЕВСТВО	24	647.2	Всего		118	1955.3	МК	РЕСПУБЛИКА МАКЕДОНИЯ	60	312.1
US	СОЕДИНЕННЫЕ ШТАТЫ	58	898.9	Страны дальнего зарубежья		114	1843.9	RO	РУМЫНИЯ	37	206.0
TR	ТУРЦИЯ	715	7266.2	Страны СНГ		4	111.4	SM	САН-МАРИНО	16	103.6
UZ	УЗБЕКИСТАН	7	16.7					RS	СЕРБИЯ	9	73.4
UA	УКРАИНА	15	371.4	<b>76.14</b>				SY	СИРИЙСКАЯ АРАБСКАЯ РЕСПУБЛИКА	15	59.2
FI	ФИНЛЯНДИЯ	226	2102.8	СКРУЧЕННАЯ ПРОВОЛОКА, ТРОСЫ, ПЛЕТЕННЫЕ ШНУРЫ И АНАЛОГИЧНЫЕ ИЗДЕЛИЯ ИЗ АЛЮМИНИЯ БЕЗ ЭЛЕКТРИЧЕСКОЙ ИЗОЛЯЦИИ				SK	СЛОВАКИЯ	689	3442.5
FR	ФРАНЦИЯ	53	772.2					SI	СЛОВЕНИЯ	160	1174.5
CZ	ЧЕШСКАЯ РЕСПУБЛИКА	25	391.2					GB	СОЕДИНЕННОЕ КОРОЛЕВСТВО	83	1040.8
CH	ШВЕЙЦАРИЯ	43	348.2					US	СОЕДИНЕННЫЕ ШТАТЫ	133	3468.9
SE	ШВЕЦИЯ	41	475.7	ВЕ Бельгия		41	327.4	TW	ТАЙВАНЬ (КИТАЙ)	104	719.1
JP	ЯПОНИЯ	13	68.2	CN	КИТАЙ	20	69.2	TR	ТУРЦИЯ	115	1111.9
000	прочие	21	160.4	UA	УКРАИНА	44	124.0	UZ	УЗБЕКИСТАН	0	3.8
Всего		5409	54715.3	000	прочие	2	19.9	UA	УКРАИНА	252	1432.7
Страны дальнего зарубежья		5374	54286.9	Всего		107	540.4	FI	ФИНЛЯНДИЯ	244	4560.1
Страны СНГ		35	428.4	Страны дальнего зарубежья		63	416.4	FR	ФРАНЦИЯ	935	8533.7
				Страны СНГ		44	124.0	HR	ХОРВАТИЯ	62	332.2
<b>76.11</b>	РЕЗЕРВУАРЫ, ЦИСТЕРНЫ, И АНАЛ. АЛЮМ. ЕМКОСТИ ДЛЯ ЛЮБЫХ ВЕЩЕСТВ (КР. СЖАТОГО ИЛИ СЖИЖ. ГАЗА) ВМЕСТ. БОЛЕЕ 300 Л, С ОБЛИЦОВОЙ ИЛИ С ТЕПЛОИЗОЛЯЦИЕЙ ИЛИ БЕЗ НИХ, БЕЗ МЕХАНИЧ. ИЛИ ТЕПЛОТЕХНИЧ. ОБОРУДОВАНИЯ			<b>76.15</b>	ИЗДЕЛИЯ СТОЛОВЫЕ, КУХОННЫЕ ИЛИ ПРОЧИЕ ИЗДЕЛИЯ ДЛЯ БЫТОВЫХ НУЖД И ИХ ЧАСТИ ИЗ АЛЮМИНИЯ; МОЧАЛКИ ДЛЯ ЧИСТКИ КУХОННОЙ ПОСУДЫ, ПОДУШЕЧКИ ДЛЯ ЧИСТКИ ИЛИ ПОЛИРОВКИ, ПЕРЧАТКИ И АНАЛОГИЧНЫЕ ИЗДЕЛИЯ ИЗ АЛЮМИНИЯ; ОБОРУДОВАНИЕ САНИТАРНО-ТЕХНИЧЕСКОЕ И ЕГО ЧАСТИ ИЗ АЛЮМИНИЯ			CZ	ЧЕШСКАЯ РЕСПУБЛИКА	162	1072.3
								CH	ШВЕЙЦАРИЯ	203	1600.0
DE	ГЕРМАНИЯ	56	804.2					SE	ШВЕЦИЯ	48	1098.7
IT	ИТАЛИЯ	17	564.1					EE	ЭСТОНИЯ	23	394.8
NL	НИДЕРЛАНДЫ	118	2177.1					JP	ЯПОНИЯ	25	651.0
UA	УКРАИНА	5	3.0					000	прочие	19	263.3
000	прочие	3	22.0	BE	Бельгия	55	472.7	Всего		17266	105478.6
Всего		199	3570.4	BR	БРАЗИЛИЯ	11	77.9	Страны дальнего зарубежья		16992	103852.5
Страны дальнего зарубежья		194	3567.4	DE	ГЕРМАНИЯ	509	4550.8	Страны СНГ		273	1626.1
Страны СНГ		5	3.0	ID	ИНДОНЕЗИЯ	9	64.0				
				ES	ИСПАНИЯ	104	688.3	<b>78.01</b>	СВИНЕЦ НЕОБРАБОТАННЫЙ		
<b>76.12</b>	БОЧКИ, БАРАБАНЫ, БАНКИ, ЯЩИКИ И АНАЛОГИЧНЫЕ ЕМКОСТИ (ВКЛЮЧАЯ ЖЕСТКИЕ ИЛИ ДЕФОРМИРУЕМЫЕ ТРУБЧАТЫЕ ЕМКОСТИ) АЛЮМИНИЕВЫЕ ДЛЯ ЛЮБЫХ ВЕЩЕСТВ (КРОМЕ СЖАТОГО ИЛИ СЖИЖЕННОГО ГАЗА) ВМЕСТИМОСТЬЮ НЕ БОЛЕЕ 300 Л, С ОБЛИЦОВОЙ ИЛИ С ТЕРМОИЗОЛЯЦИЕЙ ИЛИ БЕЗ НИХ, НО БЕЗ МЕХАНИЧЕСКОГО ИЛИ ТЕПЛОТЕХНИЧЕСКОГО ОБОРУДОВАНИЯ			IT	ИТАЛИЯ	20014	98477.5				
				KZ	КАЗАХСТАН	12	74.7				
DE	ГЕРМАНИЯ	56	804.2	CN	КИТАЙ	25233	107259.7				
IT	ИТАЛИЯ	17	564.1	KR	КОРЕЯ, НАРОДНО-ДЕМОКРАТИЧ. РЕСПУБЛ.	12	75.2				
NL	НИДЕРЛАНДЫ	118	2177.1	KR	КОРЕЯ, РЕСПУБЛИКА	420	1487.6				
UA	УКРАИНА	5	3.0	NL	НИДЕРЛАНДЫ	12	100.0				
000	прочие	3	22.0	PL	ПОЛЬША	499	2752.8				
Всего		199	3570.4	PT	ПОРТУГАЛИЯ	13	147.1				
Страны дальнего зарубежья		194	3567.4	RO	РУМЫНИЯ	1049	4871.1				
Страны СНГ		5	3.0	SM	САН-МАРИНО	15	106.0				
				SI	СЛОВЕНИЯ	11	82.4				
<b>76.13</b>	ЕМКОСТИ ДЛЯ СЖАТОГО ИЛИ СЖИЖЕННОГО ГАЗА АЛЮМИНИЕВЫЕ			GB	СОЕДИНЕННОЕ КОРОЛЕВСТВО	579	3673.0				
				US	СОЕДИНЕННЫЕ ШТАТЫ	23	174.7				
DE	ГЕРМАНИЯ	56	804.2	TW	ТАЙВАНЬ (КИТАЙ)	47	279.4				
IT	ИТАЛИЯ	17	564.1	TR	ТУРЦИЯ	218	1474.8				
NL	НИДЕРЛАНДЫ	118	2177.1	UZ	УЗБЕКИСТАН	0	3.8				
UA	УКРАИНА	5	3.0	UA	УКРАИНА	536	3128.9				
000	прочие	3	22.0	FI	ФИНЛЯНДИЯ	58	380.0				
Всего		199	3570.4	FR	ФРАНЦИЯ	1031	12134.0				
Страны дальнего зарубежья		194	3567.4	HR	ХОРВАТИЯ	171	969.4				
Страны СНГ		5	3.0	CZ	ЧЕШСКАЯ РЕСПУБЛИКА	24	205.4				
				CH	ШВЕЙЦАРИЯ	13	109.6				
<b>76.14</b>	СКРУЧЕННАЯ ПРОВОЛОКА, ТРОСЫ, ПЛЕТЕННЫЕ ШНУРЫ И АНАЛОГИЧНЫЕ ИЗДЕЛИЯ ИЗ АЛЮМИНИЯ БЕЗ ЭЛЕКТРИЧЕСКОЙ ИЗОЛЯЦИИ			SE	ШВЕЦИЯ	25	194.9				
				000	прочие	20	153.2				
DE	ГЕРМАНИЯ	56	804.2	Всего		50725	244168.9				
IT	ИТАЛИЯ	17	564.1	Страны дальнего зарубежья		50177	240961.5				
NL	НИДЕРЛАНДЫ	118	2177.1	Страны СНГ		548	3207.4				
UA	УКРАИНА	5	3.0	<b>76.16</b>	ПРОЧИЕ ИЗДЕЛИЯ ИЗ АЛЮМИНИЯ						
000	прочие	3	22.0								
Всего		199	3570.4								
Страны дальнего зарубежья		194	3567.4	AT	АВСТРИЯ	1028	5043.1				
Страны СНГ		5	3.0	AZ	АЗЕРБАЙДЖАН	1	3.3				
				AM	АРМЕНИЯ	0	18.2				
<b>76.15</b>	ИЗДЕЛИЯ СТОЛОВЫЕ, КУХОННЫЕ ИЛИ ПРОЧИЕ ИЗДЕЛИЯ ДЛЯ БЫТОВЫХ НУЖД И ИХ ЧАСТИ ИЗ АЛЮМИНИЯ; МОЧАЛКИ ДЛЯ ЧИСТКИ КУХОННОЙ ПОСУДЫ, ПОДУШЕЧКИ ДЛЯ ЧИСТКИ ИЛИ ПОЛИРОВКИ, ПЕРЧАТКИ И АНАЛОГИЧНЫЕ ИЗДЕЛИЯ ИЗ АЛЮМИНИЯ; ОБОРУДОВАНИЕ САНИТАРНО-ТЕХНИЧЕСКОЕ И ЕГО ЧАСТИ ИЗ АЛЮМИНИЯ			BE	Бельгия	8	123.2				
				HU	ВЕНГРИЯ	15	196.0				
DE	ГЕРМАНИЯ	56	804.2	DE	ГЕРМАНИЯ	1247	16008.8				
IT	ИТАЛИЯ	17	564.1	NK	ГОНКОНГ	14	75.4				
NL	НИДЕРЛАНДЫ	118	2177.1	GR	ГРЕЦИЯ	2363	6323.2				
UA	УКРАИНА	5	3.0	DK	ДАНИЯ	15	196.5				
000	прочие	3	22.0	IL	ИЗРАИЛЬ	27	874.2				
Всего		199	3570.4	IN	ИНДИЯ	16	144.4				
Страны дальнего зарубежья		194	3567.4	ES	ИСПАНИЯ	131	850.5				
Страны СНГ		5	3.0	IT	ИТАЛИЯ	1622	12166.4				
				KZ	КАЗАХСТАН	19	108.8				
<b>76.16</b>	ПРОЧИЕ ИЗДЕЛИЯ ИЗ АЛЮМИНИЯ			CA	КАНАДА	8	124.1				
				CN	КИТАЙ	6415	25511.6				
DE	ГЕРМАНИЯ	56	804.2	KR	КОРЕЯ, РЕСПУБЛИКА	404	1909.7				
IT	ИТАЛИЯ	17	564.1	LV	ЛАТВИЯ	58	334.7				
NL	НИДЕРЛАНДЫ	118	2177.1	MY	МАЛАЙЗИЯ	3	91.9				
UA	УКРАИНА	5	3.0	MD	МОЛДОВА, РЕСПУБЛИКА	1	59.4				
000	прочие	3	22.0	NL	НИДЕРЛАНДЫ	39	551.0				
Всего		199	3570.4	NO	НОРВЕГИЯ	10	106.9				
Страны дальнего зарубежья		194	3567.4	PL	ПОЛЬША	412	2863.7				
Страны СНГ		5	3.0	PT	ПОРТУГАЛИЯ	16	139.1				
<b>76.17</b>	РЕЗЕРВУАРЫ, ЦИСТЕРНЫ, И АНАЛ. АЛЮМ. ЕМКОСТИ ДЛЯ ЛЮБЫХ ВЕЩЕСТВ (КР. СЖАТОГО ИЛИ СЖИЖЕННОГО ГАЗА) ВМЕСТ. БОЛЕЕ 300 Л, С ОБЛИЦОВОЙ ИЛИ С ТЕПЛОИЗОЛЯЦИЕЙ ИЛИ БЕЗ НИХ, БЕЗ МЕХАНИЧ. ИЛИ ТЕПЛОТЕХНИЧ. ОБОРУДОВАНИЯ										
DE	ГЕРМАНИЯ	56	804.2								
IT	ИТАЛИЯ	17	564.1								
NL	НИДЕРЛАНДЫ	118	2177.1								
UA	УКРАИНА	5	3.0								
000	прочие	3	22.0								
Всего		199	3570.4								
Страны дальнего зарубежья		194	3567.4								
Страны СНГ		5	3.0								
<b>76.18</b>	РЕЗЕРВУАРЫ, ЦИСТЕРНЫ, И АНАЛ. АЛЮМ. ЕМКОСТИ ДЛЯ ЛЮБЫХ ВЕЩЕСТВ (КР. СЖАТОГО ИЛИ СЖИЖЕННОГО ГАЗА) ВМЕСТ. БОЛЕЕ 300 Л, С ОБЛИЦОВОЙ ИЛИ С ТЕПЛОИЗОЛЯЦИЕЙ ИЛИ БЕЗ НИХ, БЕЗ МЕХАНИЧ. ИЛИ ТЕПЛОТЕХНИЧ. ОБОРУДОВАНИЯ										
DE	ГЕРМАНИЯ	56	804.2								
IT	ИТАЛИЯ	17	564.1								
NL	НИДЕРЛАНДЫ	118	2177.1								
UA	УКРАИНА	5	3.0								
000	прочие	3	22.0								
Всего		199	3570.4								
Страны дальнего зарубежья		194	3567.4								
Страны СНГ		5	3.0								
<b>76.19</b>	РЕЗЕРВУАРЫ, ЦИСТЕРНЫ, И АНАЛ. АЛЮМ. ЕМКОСТИ ДЛЯ ЛЮБЫХ ВЕЩЕСТВ (КР. СЖАТОГО ИЛИ СЖИЖЕННОГО ГАЗА) ВМЕСТ. БОЛЕЕ 300 Л, С ОБЛИЦОВОЙ ИЛИ С ТЕПЛОИЗОЛЯЦИЕЙ ИЛИ БЕЗ НИХ, БЕЗ МЕХАНИЧ. ИЛИ ТЕПЛОТЕХНИЧ. ОБОРУДОВАНИЯ										
DE	ГЕРМАНИЯ	56	804.2								
IT	ИТАЛИЯ	17	564.1								
NL	НИДЕРЛАНДЫ	118	2177.1								
UA	УКРАИНА	5	3.0								
000	прочие	3	22.0								
Всего		199	3570.4								
Страны дальнего зарубежья		194	3567.4								
Страны СНГ		5	3.0								
<b>76.20</b>	РЕЗЕРВУАРЫ, ЦИСТЕРНЫ, И АНАЛ. АЛЮМ. ЕМКОСТИ ДЛЯ ЛЮБЫХ ВЕЩЕСТВ (КР. СЖАТОГО ИЛИ СЖИЖЕННОГО ГАЗА) ВМЕСТ. БОЛЕЕ 300 Л, С ОБЛИЦОВОЙ ИЛИ С ТЕПЛОИЗОЛЯЦИЕЙ ИЛИ БЕЗ НИХ,										



Код и наименование страны контрагента	Ед. измерения	Импорт		Код и наименование страны контрагента	Ед. измерения	Импорт		Код и наименование страны контрагента	Ед. измерения	Импорт	
		количество	стоимость			количество	стоимость			количество	стоимость
<b>81.12</b>				TR	ТУРЦИЯ	8	50.2				
БЕРИЛЛИЙ, ХРОМ, ГЕРМАНИЙ, ВАНАДИЙ, ГАЛЛИЙ, ГАФНИЙ, ИНДИЙ, НИОБИЙ (КОЛУМБИЙ), РЕНИЙ, ТАЛЛИЙ И ИЗДЕЛИЯ ИЗ НИХ, ВКЛЮЧАЯ ОТХОДЫ И ЛОМ				UA	УКРАИНА	0	2.9	<b>82.05</b>			
T				FI	ФИНЛЯНДИЯ	80	1230.2	ИНСТРУМЕНТЫ РУЧНЫЕ (ВКЛЮЧАЯ АЛМАЗНЫЕ СТЕКЛОРЕЗЫ), В ДРУГОМ МЕСТЕ НЕ ПОИМЕНОВАННЫЕ ИЛИ НЕ ВКЛЮЧЕННЫЕ;			
VE	БЕЛЬГИЯ	0	158.1	FR	ФРАНЦИЯ	32	1079.1	ПОИМЕНОВАННЫЕ ИЛИ НЕ ВКЛЮЧЕННЫЕ;			
DE	ГЕРМАНИЯ	37	2308.0	CZ	ЧЕШСКАЯ РЕСПУБЛИКА	85	762.1	ЛАМПЫ ПАЯЛЬНЫЕ; ТИСКИ, ЗАЖИМЫ И			
KZ	КАЗАХСТАН	4	3513.5	CH	ШВЕЙЦАРИЯ	1029	5867.4	АНАЛОГИЧНЫЕ ИЗДЕЛИЯ, КРОМЕ			
CN	КИТАЙ	2	2269.0	SE	ШВЕЦИЯ	125	1606.3	ПРИНАДЛЕЖНОСТЕЙ И ЧАСТЕЙ СТАНКОВ;			
US	СОЕДИНЕННЫЕ ШТАТЫ	26	3216.6	JP	ЯПОНИЯ	62	1052.7	НАКОВАЛЬНИ; ГОРНЫ ПЕРЕНОСНЫЕ;			
UA	УКРАИНА	1	790.8	000	прочие	9	178.2	ШЛИФОВАЛЬНЫЕ КРУГИ С ОПОРНЫМИ			
EE	ЭСТОНИЯ	20	222.7	Всего		7741	52293.2	КОНСТРУКЦИЯМИ, С РУЧНЫМ ИЛИ НОЖНЫМ			
000	прочие	0	108.0	Страны дальнего зарубежья		7740	52290.3	ПРИВОДОМ			
Всего		91	12586.7	Страны СНГ		0	2.9	T			
Страны дальнего зарубежья		86	8282.5	<b>82.03</b>				AT	АВСТРИЯ	88	667.3
Страны СНГ		5	4304.3	НАПИЛЬНИКИ, НАДФИЛИ, РАШПИЛИ, КЛЕЩИ (ВКЛЮЧАЯ КУСАЧКИ), ПЛОСКОГУБЦЫ, ПАССАТИЖИ, ПИНЦЕТЫ, ЩИПЧИКИ, НОЖНИЦЫ ДЛЯ РЕЗКИ МЕТАЛЛА, УСТРОЙСТВА ТРУБООТРЕЗНЫЕ, НОЖНИЦЫ БОЛТОРЕЗНЫЕ, ПРОБОЙНИКИ И АНАЛОГИЧНЫЕ РУЧНЫЕ ИНСТРУМЕНТЫ				AZ	АЗЕРБАЙДЖАН	0	0.1
				T				AM	АРМЕНИЯ	3	23.8
				AT	АВСТРИЯ	11	332.2	BE	БЕЛЬГИЯ	22	334.5
				VE	БЕЛЬГИЯ	15	75.0	HU	ВЕНГРИЯ	6	156.0
				DE	ГЕРМАНИЯ	198	2647.9	DE	ГЕРМАНИЯ	760	9336.4
				IN	ИНДИЯ	50	212.7	IN	ИНДИЯ	222	629.2
				ES	ИСПАНИЯ	2	60.2	ES	ИСПАНИЯ	41	233.3
				IT	ИТАЛИЯ	14	250.8	IT	ИТАЛИЯ	178	1851.7
				CA	КАНАДА	1	65.0	KZ	КАЗАХСТАН	0	1.0
				JP	ЯПОНИЯ	2544	6177.6	CA	КАНАДА	5	149.1
				KR	КОРЕЯ, РЕСПУБЛИКА	14	124.7	CN	КИТАЙ	17752	40913.4
				PK	ПАКИСТАН	8	64.0	KR	КОРЕЯ, РЕСПУБЛИКА	34	421.5
				PL	ПОЛЬША	95	320.2	LV	ЛАТВИЯ	5	91.5
				SI	СЛОВЕНИЯ	4	108.4	MX	МЕКСИКА	3	92.9
				SV	СОЕДИНЕННОЕ КОРОЛЕВСТВО	7	66.7	MD	МОЛДОВА, РЕСПУБЛИКА	0	0.3
				US	СОЕДИНЕННЫЕ ШТАТЫ	25	721.2	NL	НИДЕРЛАНДЫ	14	324.5
				TJ	ТАДЖИКИСТАН	0	0.5	NO	НОРВЕГИЯ	1	55.1
				TW	ТАЙВАНЬ (КИТАЙ)	271	1009.7	PL	ПОЛЬША	945	3092.9
				TR	ТУРЦИЯ	21	182.0	SG	СИНГАПУР	1	55.7
				UA	УКРАИНА	12	63.1	SI	СЛОВЕНИЯ	19	323.6
				FR	ФРАНЦИЯ	5	113.2	GB	СОЕДИНЕННОЕ КОРОЛЕВСТВО	70	979.2
				CH	ШВЕЙЦАРИЯ	68	451.8	US	СОЕДИНЕННЫЕ ШТАТЫ	74	3358.7
				SE	ШВЕЦИЯ	3	140.3	TH	ТАИЛАНД	1	50.9
				JP	ЯПОНИЯ	7	126.0	TN	ТАЙВАНЬ (КИТАЙ)	1677	4417.3
				000	прочие	17	230.3	TR	ТУРЦИЯ	161	480.1
				Всего		3394	13543.4	UZ	УЗБЕКИСТАН	0	0.0
				Страны дальнего зарубежья		3382	13479.8	UA	УКРАИНА	312	798.0
				Страны СНГ		12	63.6	FI	ФИНЛЯНДИЯ	12	345.5
				<b>82.04</b>				FR	ФРАНЦИЯ	93	1085.2
				КЛЮЧИ ГАЕЧНЫЕ РУЧНЫЕ (ВКЛЮЧАЯ ГАЕЧНЫЕ КЛЮЧИ С ТОРСИОМЕТРАМИ, НО ИСКЛЮЧАЯ ВОРОТКИ); СМЕННЫЕ ГОЛОВКИ ДЛЯ ГАЕЧНЫХ КЛЮЧЕЙ, С РУЧКАМИ ИЛИ БЕЗ НИХ				CZ	ЧЕШСКАЯ РЕСПУБЛИКА	147	618.4
				T				CH	ШВЕЙЦАРИЯ	20	822.5
				AZ	АЗЕРБАЙДЖАН	0	0.1	SE	ШВЕЦИЯ	192	2427.5
				DE	ГЕРМАНИЯ	213	5234.7	JP	ЯПОНИЯ	15	640.1
				GE	ГРУЗИЯ	0	0.1	000	прочие	92	487.3
				IL	ИЗРАИЛЬ	3	66.1	Всего		22967	75264.7
				IN	ИНДИЯ	2482	6156.2	Страны дальнего зарубежья		22651	74441.5
				ES	ИСПАНИЯ	10	102.9	Страны СНГ		316	823.2
				IT	ИТАЛИЯ	35	344.3	<b>82.06</b>			
				KZ	КАЗАХСТАН	0	3.2	ИНСТРУМЕНТЫ ИЗ ДВУХ ИЛИ БОЛЕЕ ТОВАРНЫХ ПОЗИЦИЙ С 8202-8205, В НАБОРАХ, ПРЕДНАЗНАЧЕННЫХ ДЛЯ РОЗНИЧНОЙ ПРОДАЖИ			
				CA	КАНАДА	2	105.7	T			
				CN	КИТАЙ	3493	7724.2	DE	ГЕРМАНИЯ	140	1395.3
				KR	КОРЕЯ, РЕСПУБЛИКА	11	86.7	IT	ИТАЛИЯ	8	78.1
				MX	МЕКСИКА	1	83.5	KZ	КАЗАХСТАН	0	1.6
				MD	МОЛДОВА, РЕСПУБЛИКА	0	0.0	CA	КАНАДА	36	110.9
				PL	ПОЛЬША	316	742.0	CN	КИТАЙ	1374	4021.2
				RO	РУМУНИЯ	14	193.6	KR	КОРЕЯ, РЕСПУБЛИКА	59	490.7
				SK	СЛОВАКИЯ	13	113.4	PL	ПОЛЬША	31	131.4
				SI	СЛОВЕНИЯ	18	357.8	SG	СИНГАПУР	1	69.6
				GB	СОЕДИНЕННОЕ КОРОЛЕВСТВО	12	493.2	SK	СЛОВАКИЯ	38	150.0
				US	СОЕДИНЕННЫЕ ШТАТЫ	34	1569.5	US	СОЕДИНЕННЫЕ ШТАТЫ	7	485.2
				TW	ТАЙВАНЬ (КИТАЙ)	1355	3533.4	TW	ТАЙВАНЬ (КИТАЙ)	2240	4434.8
				TR	ТУРЦИЯ	9	86.4	UZ	УЗБЕКИСТАН	0	0.0
				UZ	УЗБЕКИСТАН	0	0.0	UA	УКРАИНА	0	4.6
				UA	УКРАИНА	7	79.7	FR	ФРАНЦИЯ	6	313.9
				FR	ФРАНЦИЯ	23	206.9	SE	ШВЕЦИЯ	6	147.1
				CZ	ЧЕШСКАЯ РЕСПУБЛИКА	6	52.2	JP	ЯПОНИЯ	2	50.6
				SE	ШВЕЦИЯ	8	199.7	000	прочие	23	252.5
				JP	ЯПОНИЯ	20	550.3	Всего		3972	12137.5
				000	прочие	11	278.1	Страны дальнего зарубежья		3972	12131.3
				Всего		8096	28363.6	Страны СНГ		0	6.2
				Страны дальнего зарубежья		8089	28280.4				
				Страны СНГ		7	83.1				
<b>82.02</b>											
ПИЛЫ РУЧНЫЕ; ПОЛОТНА ДЛЯ ПИЛ ВСЕХ ТИПОВ (ВКЛЮЧАЯ ПОЛОТНА ПИЛ ДЛЯ ПРОДОЛЬНОЙ РЕЗКИ, ДЛЯ ПРОРЕЗЫВАНИЯ ПАЗОВ ИЛИ БЕЗЗУБЬЕ)											
T											
AT	АВСТРИЯ	58	1533.4								
VE	БЕЛЬГИЯ	81	361.6								
BR	БРАЗИЛИЯ	83	504.6								
DE	ГЕРМАНИЯ	891	11378.7								
DK	ДАНИЯ	6	70.5								
IL	ИЗРАИЛЬ	0	119.3								
IT	ИТАЛИЯ	414	1488.7								
CA	КАНАДА	253	3924.2								
CN	КИТАЙ	3136	10162.0								
KR	КОРЕЯ, РЕСПУБЛИКА	196	509.5								
LV	ЛАТВИЯ	83	733.5								
NL	НИДЕРЛАНДЫ	26	381.2								
PL	ПОЛЬША	517	4002.4								
SG	СИНГАПУР	17	53.9								
GB	СОЕДИНЕННОЕ КОРОЛЕВСТВО	63	949.3								
US	СОЕДИНЕННЫЕ ШТАТЫ	403	3973.9								
TW	ТАЙВАНЬ (КИТАЙ)	83	317.4								

Код и наименование страны контрагента	Ед. измерения	Импорт		Код и наименование страны контрагента	Ед. измерения	Импорт		Код и наименование страны контрагента	Ед. измерения	Импорт	
		количество	стоимость			количество	стоимость			количество	стоимость
<b>82.07</b>				GB	СОЕДИНЕННОЕ КОРОЛЕВСТВО	36	1193.8	IT	ИТАЛИЯ	32	270.6
СМЕННЫЕ РАБОЧИЕ ИНСТРУМЕНТЫ ДЛЯ РУЧНЫХ ИНСТРУМЕНТОВ, С МЕХАНИЧЕСКИМ ПРИВОДОМ ИЛИ БЕЗ НЕГО ИЛИ ДЛЯ СТАНКОВ (НАПРИМЕР, ДЛЯ ПРЕССОВАНИЯ, ШТАМПОВКИ, ВЫРУБКИ, НАРЕЗАНИЯ РЕЗЬБЫ, СВЕРЛЕНИЯ, РАСТАЧИВАНИЯ, ПРОТЯГИВАНИЯ, ФРЕЗЕРОВАНИЯ, ТОКАРНОЙ ОБРАБОТКИ ИЛИ ЗАВИНЧИВАНИЯ), ВКЛЮЧАЯ ФИЛЬТЕРЫ ДЛЯ ВОЛОЧЕНИЯ ИЛИ ЭКСТРУДИРОВАНИЯ МЕТАЛЛА, ИНСТРУМЕНТЫ ДЛЯ БУРЕНИЯ СКАЛЬНЫХ ПОРОД ИЛИ ГРУНТОВ	T			US	СОЕДИНЕННЫЕ ШТАТЫ	92	2296.9	CA	КАНАДА	0	411.5
AU	АВСТРАЛИЯ	2	280.4	TW	ТАЙВАНЬ (КИТАЙ)	25	329.9	CN	КИТАЙ	4715	16836.4
AT	АВСТРИЯ	51	1932.2	TR	ТУРЦИЯ	2	92.8	PL	ПОЛЬША	38	178.2
AM	АРМЕНИЯ	0	3.4	UZ	УЗБЕКИСТАН	0	3.8	GB	СОЕДИНЕННОЕ КОРОЛЕВСТВО	13	165.0
BE	БЕЛЬГИЯ	17	1382.0	UA	УКРАИНА	646	2558.0	US	СОЕДИНЕННЫЕ ШТАТЫ	11	221.5
BG	БОЛГАРИЯ	8	158.6	FI	ФИНЛЯНДИЯ	64	1362.3	TW	ТАЙВАНЬ (КИТАЙ)	86	1430.4
BR	БРАЗИЛИЯ	3	116.4	FR	ФРАНЦИЯ	93	1197.7	UZ	УЗБЕКИСТАН	0	1.1
HU	ВЕНГРИЯ	8	239.0	CZ	ЧЕШСКАЯ РЕСПУБЛИКА	58	663.8	UA	УКРАИНА	7	26.3
VE	ВЕНЕСУЭЛА, БОЛИВАРИАНСКАЯ РЕСПУБЛИКА	0	61.3	CH	ШВЕЙЦАРИЯ	63	902.1	FI	ФИНЛЯНДИЯ	1	51.3
DE	ГЕРМАНИЯ	1760	44908.1	SE	ШВЕЦИЯ	26	833.9	FR	ФРАНЦИЯ	128	616.1
GE	ГРУЗИЯ	0	0.1	JP	ЯПОНИЯ	59	2379.5	CZ	ЧЕШСКАЯ РЕСПУБЛИКА	32	138.4
DK	ДАНИЯ	4	151.6	000	прочие	13	231.1	CH	ШВЕЙЦАРИЯ	14	123.6
IL	ИЗРАИЛЬ	24	7923.9	Всего		2712	41018.5	SE	ШВЕЦИЯ	9	192.9
IN	ИНДИЯ	14	683.0	Страны дальнего зарубежья		2064	38444.2	JP	ЯПОНИЯ	21	618.7
ES	ИСПАНИЯ	293	7902.7	Страны СНГ		648	2574.3	000	прочие	22	154.8
IT	ИТАЛИЯ	372	11628.4	<b>82.09</b>	ПЛАСТИНЫ, БРУСКИ, НАКОНЕЧНИКИ И АНАЛОГИЧНЫЕ ИЗДЕЛИЯ ДЛЯ ИНСТРУМЕНТА, НЕ УСТАНОВЛЕННЫЕ НА НЕМ, ИЗ МЕТАЛЛОКЕРАМИКИ			Всего		6030	26247.9
KZ	КАЗАХСТАН	4	168.2	T				Страны дальнего зарубежья		6023	26220.5
SA	КАНАДА	41	1677.7	AU	АВСТРАЛИЯ	1	122.2	Страны СНГ		7	27.4
CA	КАНАДА	41	1677.7	AT	АВСТРИЯ	3	1292.8	<b>82.12</b>	БРИТВЫ И ЛЕЗВИЯ ДЛЯ НИХ (ВКЛЮЧАЯ ПОЛОСОВЫЕ ЗАГОТОВКИ ДЛЯ ЛЕЗВИЙ)		
KG	КИРГИЗИЯ	7	161.3	BR	БРАЗИЛИЯ	1	476.4	T			
CN	КИТАЙ	6887	38273.1	DE	ГЕРМАНИЯ	17	3704.0	DE	ГЕРМАНИЯ	861	102146.2
KR	КОРЕЯ, РЕСПУБЛИКА	152	2583.0	IL	ИЗРАИЛЬ	3	1215.7	GR	ГРЕЦИЯ	176	1993.4
LT	ЛИТВА	161	4382.1	IN	ИНДИЯ	1	487.0	EG	ЕГИПЕТ	19	140.7
LU	ЛЮКСЕМБУРГ	3	1776.0	IT	ИТАЛИЯ	1	153.8	CN	КИТАЙ	534	7499.7
MY	МАЛАЙЗИЯ	3	68.9	CN	КИТАЙ	36	1106.6	MX	МЕКСИКА	48	1585.5
MD	МОЛДОВА, РЕСПУБЛИКА	0	2.5	KR	КОРЕЯ, РЕСПУБЛИКА	11	1432.8	PL	ПОЛЬША	620	17579.6
NL	НИДЕРЛАНДЫ	23	1155.7	LU	ЛЮКСЕМБУРГ	2	1906.5	US	СОЕДИНЕННЫЕ ШТАТЫ	319	11439.7
NO	НОРВЕГИЯ	5	789.7	MX	МЕКСИКА	2	159.9	TR	ТУРЦИЯ	22	58.4
PL	ПОЛЬША	570	11744.5	RS	СЕРБИЯ	0	83.0	FR	ФРАНЦИЯ	76	374.4
RS	СЕРБИЯ	4	288.4	GB	СОЕДИНЕННОЕ КОРОЛЕВСТВО	16	1833.6	CZ	ЧЕШСКАЯ РЕСПУБЛИКА	22	650.3
SG	СИНГАПУР	91	8038.2	US	СОЕДИНЕННЫЕ ШТАТЫ	7	2158.1	JP	ЯПОНИЯ	5	78.1
SI	СЛОВЕНИЯ	3	122.8	TW	ТАЙВАНЬ (КИТАЙ)	3	391.4	000	прочие	23	97.7
GB	СОЕДИНЕННОЕ КОРОЛЕВСТВО	53	5412.2	TR	ТУРЦИЯ	0	417.9	Всего		2725	143643.6
US	СОЕДИНЕННЫЕ ШТАТЫ	391	38503.3	UA	УКРАИНА	1	31.2	Страны дальнего зарубежья		2725	143643.6
TW	ТАЙВАНЬ (КИТАЙ)	306	1918.0	FR	ФРАНЦИЯ	1	553.3	<b>82.13</b>	НОЖНИЦЫ, ПОРТНОВСКИЕ НОЖНИЦЫ И АНАЛОГИЧНЫЕ НОЖИЦЫ, И ЛЕЗВИЯ ДЛЯ НИХ		
TR	ТУРЦИЯ	82	2031.7	CZ	ЧЕШСКАЯ РЕСПУБЛИКА	21	3767.1	T			
UZ	УЗБЕКИСТАН	1	21.6	CH	ШВЕЙЦАРИЯ	3	562.8	DE	ГЕРМАНИЯ	126	668.3
UA	УКРАИНА	715	11029.7	SE	ШВЕЦИЯ	15	8818.2	DK	ДАНИЯ	7	59.5
FI	ФИНЛЯНДИЯ	106	3431.7	JP	ЯПОНИЯ	4	2079.6	IT	ИТАЛИЯ	10	84.3
FR	ФРАНЦИЯ	49	2736.6	000	прочие	1	98.0	IT	ИТАЛИЯ	10	84.3
HR	ХОРВАТИЯ	12	50.4	Всего		149	32852.0	CN	КИТАЙ	821	2963.5
CZ	ЧЕШСКАЯ РЕСПУБЛИКА	18	1332.5	Страны дальнего зарубежья		148	32820.8	KR	КОРЕЯ, РЕСПУБЛИКА	10	63.0
CH	ШВЕЙЦАРИЯ	30	3400.2	Страны СНГ		1	31.2	PK	ПАКИСТАН	64	270.1
SE	ШВЕЦИЯ	197	12717.0	<b>82.10</b>	УСТРОЙСТВА РУЧНЫЕ МЕХАНИЧЕСКИЕ МАССОЙ 10 КГ ИЛИ МЕНЕЕ ДЛЯ ПРИГОТОВЛЕНИЯ, ОБРАБОТКИ ИЛИ ПОДАЧИ ПИЩИ ИЛИ НАПИТКОВ			TW	ТАЙВАНЬ (КИТАЙ)	65	252.7
ZA	ЮЖНАЯ АФРИКА	12	408.6	T				UA	УКРАИНА	0	1.8
JP	ЯПОНИЯ	660	12754.9	AT	АВСТРИЯ	55	141.6	FI	ФИНЛЯНДИЯ	2	53.8
000	прочие	16	330.1	BE	БЕЛЬГИЯ	6	53.9	000	прочие	36	147.3
Всего		13158	244681.7	DE	ГЕРМАНИЯ	116	460.0	Всего		1142	4564.4
Страны дальнего зарубежья		12430	233294.9	IL	ИЗРАИЛЬ	21	241.1	Страны дальнего зарубежья		1142	4562.6
Страны СНГ		728	11386.8	IT	ИТАЛИЯ	48	460.2	Страны СНГ		0	1.8
<b>82.08</b>				CN	КИТАЙ	984	3714.3	<b>82.14</b>	ИЗДЕЛИЯ РЕЖУЩИЕ ПРОЧИЕ (НАПРИМЕР, МАШИНЫ ДЛЯ СТРИЖКИ ВОЛОС, СПЕЦИАЛЬНЫЕ НОЖИ ДЛЯ МЯСНИКОВ ИЛИ СПЕЦИАЛЬНЫЕ КУХОННЫЕ НОЖИ И СЕЧКИ, НОЖИ ДЛЯ БУМАГИ); МАНИКЮРНЫЕ ИЛИ ПЕДИКЮРНЫЕ НАБОРЫ И ИНСТРУМЕНТЫ (ВКЛЮЧАЯ ПИЛКИ ДЛЯ НОГТЕЙ)		
НОЖИ И РЕЖУЩИЕ ЛЕЗВИЯ ДЛЯ МАШИН ИЛИ МЕХАНИЧЕСКИХ ПРИСПОСОБЛЕНИЙ	T			SI	СЛОВЕНИЯ	20	510.2	T			
AT	АВСТРИЯ	39	862.4	GB	СОЕДИНЕННОЕ КОРОЛЕВСТВО	5	51.6	BE	БЕЛЬГИЯ	2	57.0
AM	АРМЕНИЯ	0	1.8	TW	ТАЙВАНЬ (КИТАЙ)	17	119.6	DE	ГЕРМАНИЯ	166	1076.2
BE	БЕЛЬГИЯ	19	325.6	UZ	УЗБЕКИСТАН	2	3.1	IL	ИЗРАИЛЬ	3	57.3
VN	ВЬЕТНАМ	3	65.3	UA	УКРАИНА	136	631.3	IN	ИНДИЯ	26	260.3
DE	ГЕРМАНИЯ	682	13864.6	FR	ФРАНЦИЯ	34	359.4	IT	ИТАЛИЯ	24	280.5
DK	ДАНИЯ	17	511.9	000	прочие	56	192.2	KG	КИРГИЗИЯ	0	2.1
IL	ИЗРАИЛЬ	1	103.1	Всего		1500	6938.6	CN	КИТАЙ	1439	7545.3
ES	ИСПАНИЯ	8	354.5	Страны дальнего зарубежья		1362	6304.2	KR	КОРЕЯ, РЕСПУБЛИКА	144	648.7
IT	ИТАЛИЯ	170	4418.0	Страны СНГ		138	634.4	PK	ПАКИСТАН	96	529.1
KZ	КАЗАХСТАН	1	9.0	<b>82.11</b>	НОЖИ С РЕЖУЩИМИ ЛЕЗВИЯМИ, ПИЛООБРАЗНЫМИ ИЛИ НЕТ (ВКЛЮЧАЯ НОЖИ ДЛЯ ОБРЕЗКИ ДЕРЕВЬЕВ), КРОМЕ НОЖЕЙ ТОВАРНОЙ ПОЗИЦИИ 8208, И ЛЕЗВИЯ ДЛЯ НИХ			PL	ПОЛЬША	60	416.0
CA	КАНАДА	19	335.5	T				GB	СОЕДИНЕННОЕ КОРОЛЕВСТВО	11	112.5
KG	КИРГИЗИЯ	0	1.7	AT	АВСТРИЯ	102	645.1	US	СОЕДИНЕННЫЕ ШТАТЫ	14	125.4
CN	КИТАЙ	330	1438.2	BE	БЕЛЬГИЯ	55	418.3	TW	ТАЙВАНЬ (КИТАЙ)	52	240.1
KR	КОРЕЯ, РЕСПУБЛИКА	99	1099.2	BR	БРАЗИЛИЯ	342	699.2	UA	УКРАИНА	0	9.5
LU	ЛЮКСЕМБУРГ	2	377.4	VN	ВЬЕТНАМ	15	401.3	CZ	ЧЕШСКАЯ РЕСПУБЛИКА	9	64.2
NL	НИДЕРЛАНДЫ	6	845.6	DE	ГЕРМАНИЯ	343	2342.1	CH	ШВЕЙЦАРИЯ	3	58.7
NO	НОРВЕГИЯ	10	134.0	DK	ДАНИЯ	8	146.4	000	прочие	70	298.2
PL	ПОЛЬША	37	374.6	ES	ИСПАНИЯ	36	158.7	Всего		2117	11781.1
SG	СИНГАПУР	3	91.5					Страны дальнего зарубежья		2117	11769.5
SK	СЛОВАКИЯ	1	91.2					Страны СНГ		0	11.6
SI	СЛОВЕНИЯ	87	1668.0								



Код и наименование страны контрагента	Ед. измерения	Импорт		Код и наименование страны контрагента	Ед. измерения	Импорт		Код и наименование страны контрагента	Ед. измерения	Импорт	
		количество	стоимость			количество	стоимость			количество	стоимость
Всего		3265	11228.7	ES ИСПАНИЯ		198	548.5	FR ФРАНЦИЯ		47	299.0
Страны дальнего зарубежья		3264	11208.5	IT ИТАЛИЯ		1303	10050.3	CZ ЧЕШСКАЯ РЕСПУБЛИКА		853	2730.8
Страны СНГ		1	20.2	KZ КАЗАХСТАН		23	128.8	CH ШВЕЙЦАРИЯ		17	61.7
<b>83.07</b>				CA КАНАДА		3	111.1	SE ШВЕЦИЯ		3817	9714.3
ТРУБЫ ГИБКИЕ ИЗ НЕДРАГОЦЕННЫХ МЕТАЛЛОВ, С ФИТИНГАМИ ИЛИ БЕЗ НИХ				CN КИТАЙ		1312	7562.4	JP ЯПОНИЯ		2660	2623.3
T				KR Корея, Республика		386	675.6	000 прочие		105	229.1
AT АВСТРИЯ		39	2554.9	LT Литва		38	150.8	Всего		20726	44788.1
DE Германия		370	3206.6	MY Малайзия		4	72.4	Страны дальнего зарубежья		16480	36857.4
DK Дания		39	789.7	MD Молдова, Республика		118	1026.5	Страны СНГ		4246	7930.7
IN Индия		38	245.6	NL Нидерланды		478	2418.2	<b>84.01</b>			
ES Испания		5	70.2	PL Польша		1996	14914.4	РЕАКТОРЫ ЯДЕРНЫЕ; ТЕПЛОЫДЕЛЯЮЩИЕ ЭЛЕМЕНТЫ (ТВЭЛЫ); НЕОБЛУЧЕННЫЕ, ДЛЯ ЯДЕРНЫХ РЕАКТОРОВ; ОБОРУДОВАНИЕ И УСТРОЙСТВА ДЛЯ РАЗДЕЛЕНИЯ ИЗОТОПОВ			
IT Италия		86	785.2	RS Сербия		416	876.2	T			
CN Китай		695	1990.3	GB Соединенное Королевство		360	2022.5	DE Германия		9	8892.3
KR Корея, Республика		191	865.4	US Соединенные Штаты		814	6474.6	000 прочие		0	23.6
NL Нидерланды		143	665.2	TW Тайвань (Китай)		49	217.5	Всего		9	8915.9
PL Польша		42	1106.6	TR Турция		468	2006.5	Страны дальнего зарубежья		9	8915.9
SK Словакия		3	50.8	UA Украина		9236	47334.7	<b>84.02</b>			
GB Соединенное Королевство		35	493.5	FI Финляндия		51	296.2	КОТЛЫ ПАРОВЫЕ ИЛИ ДРУГИЕ ПАРОПРОИЗВОДЯЩИЕ КОТЛЫ (КРОМЕ ВОДЯНЫХ КОТЛОВ ЦЕНТРАЛЬНОГО ОТОПЛЕНИЯ, СПОСОБНЫХ ТАКЖЕ ПРОИЗВОДИТЬ ПАР НИЗКОГО ДАВЛЕНИЯ); ВОДЯНЫЕ КОТЛЫ С ПАРОПЕРЕГРЕВАТЕЛЕМ			
US Соединенные Штаты		147	1663.8	FR Франция		628	2866.2	T			
TR Турция		708	1722.4	CZ Чешская Республика		269	1508.5	DE Германия		1661	12520.6
UZ Узбекистан		0	3.4	SE Швеция		13	140.9	DK Дания		134	1946.3
UA Украина		43	490.5	JP Япония		985	2815.0	IN Индия		194	1566.0
FI Финляндия		6	174.2	000 прочие		39	151.3	ES Испания		25	65.9
FR Франция		17	722.8	Всего		21467	120012.7	IT Италия		1259	10438.0
HR Хорватия		12	111.2	Страны дальнего зарубежья		12089	71522.7	SA Канада		58	485.7
CZ Чешская Республика		74	681.4	Страны СНГ		9378	48490.0	CN Китай		3556	30550.4
CH Швейцария		5	78.6	<b>83.10</b>				KR Корея, Республика		317	1121.0
SE Швеция		7	122.1	ТАБЛИЧКИ С УКАЗАТЕЛЯМИ, НАИМЕНОВАНИЯМИ, АДРЕСАМИ И АНАЛОГИЧНЫЕ ТАБЛИЧКИ, НОМЕРА, БУКВЫ И ПРОЧИЕ СИМВОЛЫ ИЗ НЕДРАГОЦЕННЫХ МЕТАЛЛОВ, КРОМЕ ИЗДЕЛИЙ ТОВАРНОЙ ПОЗИЦИИ 9405				NL Нидерланды		31	679.5
JP Япония		4	418.7	T				PL Польша		342	9272.5
000 прочие		38	308.9	HU Венгрия		0	55.9	RO Румыния		2135	24259.6
Всего		2746	19322.0	DE Германия		20	382.6	GB Соединенное Королевство		19	348.8
Страны дальнего зарубежья		2702	18828.0	ES Испания		5	204.4	US Соединенные Штаты		55	617.7
Страны СНГ		43	493.9	IT Италия		6	102.1	TR Турция		86	720.0
<b>83.08</b>				CN Китай		65	295.2	UZ Узбекистан		36	352.0
ЗАСТЕЖКИ, РАМЫ С ЗАСТЕЖКАМИ, ПРЯЖКИ, ПРЯЖКИ-ЗАСТЕЖКИ, КРЮЧКИ, КОЛЕЧКИ, БЛОЧКИ И АНАЛОГИЧНЫЕ ИЗДЕЛИЯ, ИЗ НЕДРАГОЦЕННЫХ МЕТАЛЛОВ, ИСПОЛЬЗУЕМЫЕ ДЛЯ ОДЕЖДЫ, ОБУВИ, ТЕНТОВ, СУМОК, ДОРОЖНЫХ ПРИНАДЛЕЖНОСТЕЙ ИЛИ ДРУГИХ ГОТОВЫХ ИЗДЕЛИЙ; ЗАКЛЕПКИ ТРУБЧАТЫЕ ИЛИ РАЗДВОЕННЫЕ, ИЗ НЕДРАГОЦЕННЫХ МЕТАЛЛОВ; БУСИНЫ И БЛЕСКИ ИЗ НЕДРАГОЦЕННЫХ МЕТАЛЛОВ				KR Корея, Республика		1	146.0	UA Украина		2032	8994.1
T				LT Литва		26	240.1	FI Финляндия		825	12241.6
BE Бельгия		6	73.7	GB Соединенное Королевство		1	51.7	FR Франция		2	52.2
DE Германия		90	549.9	US Соединенные Штаты		14	216.8	HR Хорватия		10	50.7
ES Испания		158	465.7	TW Тайвань (Китай)		1	78.9	CZ Чешская Республика		129	1672.7
IT Италия		508	1755.7	TR Турция		14	227.1	SE Швеция		7	131.9
CN Китай		2402	5010.0	UA Украина		47	199.1	000 прочие		4	39.2
KR Корея, Республика		132	354.0	FR Франция		28	185.6	Всего		12917	118126.3
LV Латвия		23	69.7	CZ Чешская Республика		2	56.6	Страны дальнего зарубежья		10849	108780.1
PL Польша		29	142.2	000 прочие		9	192.5	Страны СНГ		2068	9346.1
GB Соединенное Королевство		5	68.8	Всего		240	2634.4	<b>84.03</b>			
US Соединенные Штаты		7	124.3	Страны дальнего зарубежья		193	2435.2	КОТЛЫ ЦЕНТРАЛЬНОГО ОТОПЛЕНИЯ, КРОМЕ КОТЛОВ ТОВАРНОЙ ПОЗИЦИИ 8402			
TW Тайвань (Китай)		60	150.6	Страны СНГ		47	199.1	T			
TR Турция		221	587.6	<b>83.11</b>				AT Австрия		154	1546.6
UZ Узбекистан		3	150.0	ПРОВОЛОКА, ПРУТКИ, ТРУБЫ, ПЛАСТИНЫ, ЭЛЕКТРОДЫ И АНАЛОГИЧНЫЕ ИЗДЕЛИЯ, ИЗ НЕДРАГОЦЕННЫХ МЕТАЛЛОВ ИЛИ ИЗ КАРБИДОВ МЕТАЛЛОВ, С ПОКРЫТИЕМ ИЛИ С СЕРДЕЧНИКОМ ИЗ ФЛЮСОВЫХ МАТЕРИАЛОВ, ИСПОЛЬЗУЕМЫЕ ДЛЯ НИЗКОТЕМПЕРАТУРНОЙ ПАЙКИ, ВЫСОКОТЕМПЕРАТУРНОЙ ПАЙКИ, СВАРКИ ИЛИ ОСАЖДЕНИЯ МЕТАЛЛОВ ИЛИ КАРБИДОВ МЕТАЛЛОВ; ПРОВОЛОКА И ПРУТКИ ИЗ СПЕЧЕННОГО ПОРОШКА НЕДРАГОЦЕННЫХ МЕТАЛЛОВ, ИСПОЛЬЗУЕМЫЕ ДЛЯ МЕТАЛЛИЗАЦИИ РАСПЫЛЕНИЕМ				BE Бельгия		147	650.6
UA Украина		10	91.7	T				HU Венгрия		158	666.6
FI Финляндия		257	558.6	AT Австрия		117	817.3	DE Германия		8145	50204.8
FR Франция		19	132.8	BE Бельгия		87	913.4	DK Дания		15	87.4
CH Швейцария		5	170.6	BG Болгария		244	378.0	ES Испания		104	457.8
000 прочие		38	221.8	HU Венгрия		124	218.0	IT Италия		7888	41150.9
Всего		3973	10677.8	DE Германия		510	2851.0	SA Канада		9	82.6
Страны дальнего зарубежья		3959	10436.2	IE Ирландия		14	269.1	CN Китай		583	2901.5
Страны СНГ		14	241.7	ES Испания		20	75.6	KP Корея, Народно-демократич. Республ.		45	153.1
<b>83.09</b>				IT Италия		283	939.6	KR Корея, Республика		3382	13647.8
ПРОБКИ, КОЛПАЧКИ И КРЫШКИ (ВКЛЮЧАЯ КРОНЧАТЫЕ КОЛПАЧКИ, ЗАВИНЧИВАЮЩИЕСЯ КОЛПАЧКИ И ПРОБКИ С УСТРОЙСТВОМ ДЛЯ РАЗЛИВКИ), ЗАКУПОРОЧНЫЕ КРЫШКИ ДЛЯ БУТЫЛОК, ПРОБКИ НАРЕЗНЫЕ, ОБОЛОЧКИ ПРОБОК, ГЕРМЕТИЗИРУЮЩИЕ И ПРОЧИЕ УПАКОВОЧНЫЕ ПРИНАДЛЕЖНОСТИ, ИЗ НЕДРАГОЦЕННЫХ МЕТАЛЛОВ				CN Китай		4600	3397.1	LV Латвия		123	556.9
T				KR Корея, Республика		409	705.9	LT Литва		128	582.2
AT Австрия		93	1079.3	LT Литва		316	460.9	NL Нидерланды		269	2165.3
BE Бельгия		18	352.4	MY Малайзия		2	50.1	NO Норвегия		6	147.0
BG Болгария		496	2609.4	NL Нидерланды		80	578.2	PL Польша		161	1012.9
HU Венгрия		315	848.9	PL Польша		644	1186.7	PT Португалия		26	483.8
DE Германия		1295	10326.1	SG Сингапур		17	158.4	RO Румыния		50	238.0
DK Дания		23	291.3	GB Соединенное Королевство		91	975.1	SK Словакия		2147	8861.7
IN Индия		38	136.1	US Соединенные Штаты		923	6498.1	GB Соединенное Королевство		140	500.1
				TR Турция		499	726.9	US Соединенные Штаты		66	362.4
				UA Украина		4246	7930.7	TR Турция		150	861.0
								UA Украина		4417	15883.9
								FI Финляндия		225	1564.4
								FR Франция		655	3202.7
								HR Хорватия		21	92.9

Код и наименование страны контрагента	Ед. измерения	Импорт		Код и наименование страны контрагента	Ед. измерения	Импорт		Код и наименование страны контрагента	Ед. измерения	Импорт	
		количество	стоимость			количество	стоимость			количество	стоимость
CZ ЧЕШСКАЯ РЕСПУБЛИКА		3404	11100.5	AT АВСТРИЯ		-	1339.3	CN КИТАЙ		3882	20319.4
SE ШВЕЦИЯ		196	942.5	BE БЕЛЬГИЯ		-	65.3	KR КОРЕЯ, РЕСПУБЛИКА		641	6441.0
EE ЭСТОНИЯ		36	313.9	HU ВЕНГРИЯ		-	1588.2	LV ЛАТВИЯ		76	385.8
000 прочие		6	36.4	DE ГЕРМАНИЯ		-	39264.7	LT ЛИТВА		35	265.1
Всего		32855	160458.3	ES ИСПАНИЯ		-	21068.9	MY МАЛАЙЗИЯ		101	610.3
Страны дальнего зарубежья		28438	144574.3	IT ИТАЛИЯ		-	5575.3	MX МЕКСИКА		19	1346.4
Страны СНГ		4417	15883.9	KZ КАЗАХСТАН		-	0.6	NL НИДЕРЛАНДЫ		23	629.3
<b>84.04</b>				CN КИТАЙ		-	31384.0	NO НОРВЕГИЯ		3	83.9
ВСПОМОГАТЕЛЬНОЕ ОБОРУДОВАНИЕ ДЛЯ ИСПОЛЬЗОВАНИЯ С КОТЛАМИ ТОВАРНОЙ ПОЗИЦИИ 8402 ИЛИ 8403 (НАПРИМЕР, ЭКОНОМАЙЗЕРЫ, ПАРОПЕРЕГРЕВАТЕЛИ, САЖЕУДАЛИТЕЛИ, ГАЗОВЫЕ РЕКУПЕРАТОРЫ); КОНДЕНСАТОРЫ ДЛЯ ПАРОВОДЯНЫХ ИЛИ ДРУГИХ ПАРОВЫХ СИЛОВЫХ УСТАНОВОК				KR КОРЕЯ, РЕСПУБЛИКА		-	56413.0	PL ПОЛЬША		483	7956.9
T				MX МЕКСИКА		-	11394.8	PT ПОРТУГАЛИЯ		1	52.6
AT АВСТРИЯ		5	118.2	NO НОРВЕГИЯ		-	261.4	SG СИНГАПУР		13	539.5
DE ГЕРМАНИЯ		207	12879.9	PL ПОЛЬША		-	6066.6	SK СЛОВАКИЯ		33	539.5
DK ДАНИЯ		12	54.3	RO РУМЫНИЯ		-	31585.0	GB СОЕДИНЕННОЕ КОРОЛЕВСТВО		129	3469.9
IN ИНДИЯ		19	80.6	SK СЛОВАКИЯ		-	127934.6	US СОЕДИНЕННЫЕ ШТАТЫ		458	12625.5
IT ИТАЛИЯ		9	51.5	GB СОЕДИНЕННОЕ КОРОЛЕВСТВО		-	24470.6	EU СТРАНЫ ЕС		28	1145.9
KR КОРЕЯ, РЕСПУБЛИКА		1	86.8	US СОЕДИНЕННЫЕ ШТАТЫ		-	14432.1	TH ТАИЛАНД		5	354.8
LT ЛИТВА		13	122.0	TH ТАИЛАНД		-	4297.7	TW ТАЙВАНЬ (КИТАЙ)		241	1096.3
NL НИДЕРЛАНДЫ		13	315.6	TW ТАЙВАНЬ (КИТАЙ)		-	573.5	TR ТУРЦИЯ		65	2179.3
UA УКРАИНА		24	181.3	TR ТУРЦИЯ		-	928.0	UZ УЗБЕКИСТАН		348	798.9
FI Финляндия		149	10276.0	UZ УЗБЕКИСТАН		-	30.2	UA УКРАИНА		3350	13820.6
CZ ЧЕШСКАЯ РЕСПУБЛИКА		79	1538.2	UA УКРАИНА		-	18.5	FI Финляндия		68	3028.1
SE ШВЕЦИЯ		5	898.3	FR ФРАНЦИЯ		-	1302.1	FR ФРАНЦИЯ		315	4463.2
000 прочие		31	83.2	CZ ЧЕШСКАЯ РЕСПУБЛИКА		-	84032.7	CZ ЧЕШСКАЯ РЕСПУБЛИКА		186	5886.3
Всего		566	26685.8	SE ШВЕЦИЯ		-	547.2	CH ШВЕЙЦАРИЯ		40	204.5
Страны дальнего зарубежья		542	26504.5	ZA ЮЖНАЯ АФРИКА		-	1755.0	SE ШВЕЦИЯ		178	3000.8
Страны СНГ		24	181.3	JP ЯПОНИЯ		-	99082.8	ZA ЮЖНАЯ АФРИКА		4	78.9
<b>84.05</b>				000 прочие		-	121.6	JP ЯПОНИЯ		821	15162.0
ГАЗОГЕНЕРАТОРЫ ИЛИ ГЕНЕРАТОРЫ ВОДЯНОГО ГАЗА С ОЧИСТИТЕЛЬНЫМИ УСТАНОВКАМИ ИЛИ БЕЗ НИХ; ГАЗОГЕНЕРАТОРЫ АЦЕТИЛЕНОВЫЕ И АНАЛОГИЧНЫЕ ГАЗОГЕНЕРАТОРЫ С ОЧИСТИТЕЛЬНЫМИ УСТАНОВКАМИ ИЛИ БЕЗ НИХ				Всего		-	565655.6	000 прочие		10	168.8
T				Страны дальнего зарубежья		-	565606.3	Всего		15234	166011.6
DE ГЕРМАНИЯ		11	144.9	Страны СНГ		-	49.4	Страны дальнего зарубежья		11507	151268.7
IT ИТАЛИЯ		14	319.6	<b>84.08</b>				Страны СНГ		3727	14742.9
CN КИТАЙ		122	554.0	ДВИГАТЕЛИ ВНУТРЕННЕГО СГОРАНИЯ ПОРШНЕВЫЕ С ВОСПЛАМЕНЕНИЕМ ОТ СЖАТИЯ (ДИЗЕЛИ ИЛИ ПОЛУДИЗЕЛИ) ШТ							
KR КОРЕЯ, РЕСПУБЛИКА		6	187.9	AT АВСТРИЯ		503	2956.7	AT АВСТРИЯ		174	5408.6
MD МОЛДОВА, РЕСПУБЛИКА		5	55.0	BE БЕЛЬГИЯ		377	3964.3	DE ГЕРМАНИЯ		96	1752.7
NO НОРВЕГИЯ		13	578.6	HU ВЕНГРИЯ		45	236.2	IT ИТАЛИЯ		112	2439.5
PL ПОЛЬША		0	53.7	DE ГЕРМАНИЯ		6690	59868.0	CA КАНАДА		25	892.5
GB СОЕДИНЕННОЕ КОРОЛЕВСТВО		26	495.9	ID ИНДОНЕЗИЯ		5	270.0	CN КИТАЙ		519	7536.7
US СОЕДИНЕННЫЕ ШТАТЫ		96	1797.9	ES ИСПАНИЯ		21	60.1	RO РУМЫНИЯ		170	3233.5
UA УКРАИНА		1	2.5	IT ИТАЛИЯ		11361	51719.4	GB СОЕДИНЕННОЕ КОРОЛЕВСТВО		6	171.7
FR ФРАНЦИЯ		15	280.2	KZ КАЗАХСТАН		17	73.0	US СОЕДИНЕННЫЕ ШТАТЫ		10	1142.5
CZ ЧЕШСКАЯ РЕСПУБЛИКА		1	81.0	CA КАНАДА		4	94.4	UA УКРАИНА		127	2968.3
000 прочие		11	193.3	CN КИТАЙ		4793	17093.3	CZ ЧЕШСКАЯ РЕСПУБЛИКА		189	3539.5
Всего		322	4744.5	KR КОРЕЯ, РЕСПУБЛИКА		4184	10548.1	JP ЯПОНИЯ		2	163.3
Страны дальнего зарубежья		316	4687.1	LV ЛАТВИЯ		9	257.5	000 прочие		2	24.1
Страны СНГ		6	57.5	LT ЛИТВА		169	504.8	Всего		1432	29272.8
<b>84.06</b>				MX МЕКСИКА		16	211.1	Страны дальнего зарубежья		1305	26304.5
ТУРБИНЫ НА ВОДЯНОМ ПАРУ И ТУРБИНЫ ПАРОВЫЕ ПРОЧИЕ				NL НИДЕРЛАНДЫ		27	245.4	Страны СНГ		127	2968.3
DE ГЕРМАНИЯ		-	1998.4	PL ПОЛЬША		690	2919.3	<b>84.11</b>			
IT ИТАЛИЯ		-	5635.7	SG СИНГАПУР		1	66.7	ДВИГАТЕЛИ ТУРБОРЕАКТИВНЫЕ И ТУРБОВИНТОВЫЕ, ГАЗОВЫЕ ТУРБИНЫ ПРОЧИЕ			
KZ КАЗАХСТАН		-	130.2	SK СЛОВАКИЯ		856	2622.9	T			
CN КИТАЙ		-	775.2	GB СОЕДИНЕННОЕ КОРОЛЕВСТВО		1379	12857.6	AT АВСТРИЯ		190	4551.7
PL ПОЛЬША		-	2071.3	US СОЕДИНЕННЫЕ ШТАТЫ		338	14613.4	AZ АЗЕРБАЙДЖАН		3	74.3
GB СОЕДИНЕННОЕ КОРОЛЕВСТВО		-	4387.4	UA УКРАИНА		184	2150.4	AF АФГАНИСТАН		2	172.1
US СОЕДИНЕННЫЕ ШТАТЫ		-	2278.8	FI Финляндия		131	15439.7	BG БОЛГАРИЯ		5	123.0
UA УКРАИНА		-	30089.2	FR ФРАНЦИЯ		452	1918.3	HU ВЕНГРИЯ		235	13282.3
FI Финляндия		-	248.1	CZ ЧЕШСКАЯ РЕСПУБЛИКА		255	1314.9	DE ГЕРМАНИЯ		1186	96451.6
FR ФРАНЦИЯ		-	341.8	CH ШВЕЙЦАРИЯ		11	519.0	DK ДАНИЯ		0	54.5
CZ ЧЕШСКАЯ РЕСПУБЛИКА		-	17623.5	SE ШВЕЦИЯ		587	6239.2	IT ИТАЛИЯ		15	8750.6
000 прочие		-	14.9	JP ЯПОНИЯ		22877	20134.5	KZ КАЗАХСТАН		49	803.5
Всего		-	65594.5	000 прочие		132	213.3	CA КАНАДА		6	5985.1
Страны дальнего зарубежья		-	35375.1	Всего		56114	229111.5	KG КИРГИЗИЯ		9	44.0
Страны СНГ		-	30219.4	Страны дальнего зарубежья		55913	226888.0	CN КИТАЙ		4	6326.8
<b>84.07</b>				Страны СНГ		201	2223.4	CU КУБА		10	1604.2
ДВИГАТЕЛИ ВНУТРЕННЕГО СГОРАНИЯ С ИСКРОВОМ ЗАЖИГАЕНИЕМ, С ВРАЩАЮЩИМСЯ ИЛИ ВОЗВРАТНО-ПОСТУПАТЕЛЬНЫМ ДВИЖЕНИЕМ ПОРШНЯ				<b>84.09</b>				LV ЛАТВИЯ		45	1344.3
AU АВСТРАЛИЯ		-	121.9	ЧАСТИ, ПРЕДНАЗНАЧЕННЫЕ ИСКЛЮЧИТЕЛЬНО ИЛИ ГЛАВНЫМ ОБРАЗОМ ДЛЯ ДВИГАТЕЛЕЙ ТОВАРНОЙ ПОЗИЦИИ 8407 ИЛИ 8408				LT ЛИТВА		46	955.4
				T				MY МАЛАЙЗИЯ		0	642.3
				AT АВСТРИЯ		25	1115.5	MX МЕКСИКА		4	98.2
				BE БЕЛЬГИЯ		13	386.9	MD МОЛДОВА, РЕСПУБЛИКА		6	294.3
				BG БОЛГАРИЯ		84	209.7	AE ОБЪЕДИНЕННЫЕ АРАБСКИЕ ЭМИРАТЫ		15	284.6
				BR БРАЗИЛИЯ		24	1497.5	PL ПОЛЬША		4	62.4
				HU ВЕНГРИЯ		56	2275.9	SG СИНГАПУР		6	1056.0
				VN ВЬЕТНАМ		18	102.3	SK СЛОВАКИЯ		6	1994.5
				DE ГЕРМАНИЯ		2560	38503.0	GB СОЕДИНЕННОЕ КОРОЛЕВСТВО		32	9995.4
				NK ГОНКОНГ		33	158.4	US СОЕДИНЕННЫЕ ШТАТЫ		475	75474.1
				DK ДАНИЯ		19	261.8	TJ ТАДЖИКИСТАН		2	53.6
				IN ИНДИЯ		210	3850.4	UZ УЗБЕКИСТАН		1	27.5
				ID ИНДОНЕЗИЯ		15	50.2	UA УКРАИНА		1954	42860.7
				ES ИСПАНИЯ		33	305.7	FR ФРАНЦИЯ		4	3697.9
				IT ИТАЛИЯ		451	8241.4	CZ ЧЕШСКАЯ РЕСПУБЛИКА		216	15582.0
				KZ КАЗАХСТАН		28	123.5	SE ШВЕЦИЯ		1	1854.2
				CA КАНАДА		108	2731.2				







Код и наименование страны контрагента	Ед. измерения	Импорт		Код и наименование страны контрагента	Ед. измерения	Импорт		Код и наименование страны контрагента	Ед. измерения	Импорт	
		количество	стоимость			количество	стоимость			количество	стоимость
CY КИПР		18	124.0	SM САН-МАРИНО		36	236.6	GR ГРЕЦИЯ		-	1560.6
KG КИРГИЗИЯ		29	800.2	RS СЕРБИЯ		4	79.0	DK ДАНИЯ		-	4532.6
CN КИТАЙ		11326	70805.9	SK СЛОВАКИЯ		8	101.4	IL ИЗРАИЛЬ		-	733.4
KR КОРЕЯ, РЕСПУБЛИКА		3611	36940.8	SI СЛОВЕНИЯ		6	102.2	ES ИСПАНИЯ		-	1800.2
LV ЛАТВИЯ		588	6196.3	GB СОЕДИНЕННОЕ КОРОЛЕВСТВО		61	4974.5	IT ИТАЛИЯ		-	46352.9
LT ЛИТВА		534	6738.1	US СОЕДИНЕННЫЕ ШТАТЫ		163	10378.2	KZ КАЗАХСТАН		-	125.3
LU ЛЮКСЕМБУРГ		1	55.2	TH ТАИЛАНД		2	255.0	CA КАНАДА		-	7170.6
MY МАЛАЙЗИЯ		112	1620.4	TW ТАЙВАНЬ (КИТАЙ)		189	1761.8	CN КИТАЙ		-	26944.3
MX МЕКСИКА		206	3056.0	TR ТУРЦИЯ		997	6579.3	KR КОРЕЯ, РЕСПУБЛИКА		-	33026.9
MD МОЛДОВА, РЕСПУБЛИКА		2	25.2	UA УКРАИНА		161	3154.4	LV ЛАТВИЯ		-	117.2
NL НИДЕРЛАНДЫ		739	19420.5	FI ФИНЛЯНДИЯ		356	16151.0	MD МОЛДОВА, РЕСПУБЛИКА		-	349.4
NO НОРВЕГИЯ		77	1595.5	FR ФРАНЦИЯ		282	17616.7	NL НИДЕРЛАНДЫ		-	8875.4
AE ОБЪЕДИНЕННЫЕ АРАБСКИЕ ЭМИРАТЫ		21	292.0	CZ ЧЕШСКАЯ РЕСПУБЛИКА		81	2713.2	NO НОРВЕГИЯ		-	471.8
PL ПОЛЬША		2278	22678.8	CH ШВЕЙЦАРИЯ		347	21780.9	PL ПОЛЬША		-	4918.4
PT ПОРТУГАЛИЯ		5	88.0	SE ШВЕЦИЯ		442	24432.0	RO РУМЫНИЯ		-	96.8
RO РУМЫНИЯ		27	290.8	JP ЯПОНИЯ		121	6854.7	SK СЛОВАКИЯ		-	173.3
SA САУДОВСКАЯ АРАВИЯ		11	103.4	000 прочие		23	173.8	SI СЛОВЕНИЯ		-	2883.7
RS СЕРБИЯ		157	522.1	Всего		24818	722392.8	GB СОЕДИНЕННОЕ КОРОЛЕВСТВО		-	6382.2
SG СИНГАПУР		298	2795.2	Страны дальнего зарубежья		24618	718881.0	US СОЕДИНЕННЫЕ ШТАТЫ		-	25589.7
SK СЛОВАКИЯ		243	5280.2	Страны СНГ		200	3511.8	EU СТРАНЫ ЕС		-	1525.5
SI СЛОВЕНИЯ		1692	40030.2					TH ТАИЛАНД		-	101.7
GB СОЕДИНЕННОЕ КОРОЛЕВСТВО		1103	28248.9	<b>84.23</b>				TW ТАЙВАНЬ (КИТАЙ)		-	1040.9
US СОЕДИНЕННЫЕ ШТАТЫ		6129	115154.3	ОБОРУДОВАНИЕ ДЛЯ ВЗВЕШИВАНИЯ (КРОМЕ ВЕСОВ ЧУВСТВИТЕЛЬНОСТЬЮ 0,05 Г ИЛИ ВЫШЕ), ВКЛЮЧАЯ СЧЕТНЫЕ ИЛИ КОНТРОЛЬНЫЕ МАШИНЫ, ПРИВОДИМЫЕ В ДЕЙСТВИЕ СИЛОЙ ТЯЖЕСТИ ВЗВЕШИВАЕМОГО ГРУЗА; РАЗНОВЕСЫ ДЛЯ ВЕСОВ ВСЕХ ТИПОВ				TR ТУРЦИЯ		-	1686.6
EU СТРАНЫ ЕС		523	24063.7					UZ УЗБЕКИСТАН		-	0.2
TH ТАИЛАНД		303	3108.9					UA УКРАИНА		-	4646.9
TW ТАЙВАНЬ (КИТАЙ)		1199	6118.3					FI ФИНЛЯНДИЯ		-	6718.3
TN ТУНИС		26	140.5					FR ФРАНЦИЯ		-	10146.5
TR ТУРЦИЯ		716	6275.2					HR ХОРВАТИЯ		-	104.9
UZ УЗБЕКИСТАН		0	10.3					CZ ЧЕШСКАЯ РЕСПУБЛИКА		-	1266.0
UA УКРАИНА		2979	27796.3					CH ШВЕЙЦАРИЯ		-	1592.0
PH ФИЛИППИНЫ		43	509.7					SE ШВЕЦИЯ		-	2142.7
FI ФИНЛЯНДИЯ		908	18086.1	AU АВСТРАЛИЯ		13	245.3	EE ЭСТОНИЯ		-	149.8
FR ФРАНЦИЯ		1584	37554.9	AT АВСТРИЯ		7	333.1	JP ЯПОНИЯ		-	2733.6
HR ХОРВАТИЯ		17	1151.8	AM АРМЕНИЯ		0	1.7	000 прочие		-	278.2
CZ ЧЕШСКАЯ РЕСПУБЛИКА		912	12417.2	HU ВЕНГРИЯ		7	132.2	Всего		-	379358.6
CH ШВЕЙЦАРИЯ		262	11780.3	DE ГЕРМАНИЯ		565	21200.5	Страны дальнего зарубежья		-	374235.4
SE ШВЕЦИЯ		463	13421.7	DK ДАНИЯ		16	983.1	Страны СНГ		-	5123.3
EE ЭСТОНИЯ		99	2099.1	IL ИЗРАИЛЬ		3	210.4				
ZA ЮЖНАЯ АФРИКА		181	1382.8	IS ИСЛАНДИЯ		3	510.3	<b>84.25</b>			
JP ЯПОНИЯ		2119	38352.4	ES ИСПАНИЯ		8	86.8	ТАЛИ ПОДЪЕМНЫЕ И ПОДЪЕМНИКИ, КРОМЕ СКИПОВЫХ ПОДЪЕМНИКОВ; ЛЕБЕДКИ И КАБЕСТАНЫ; ДОМКРАТЫ ШТ			
000 прочие		11	194.8	IT ИТАЛИЯ		42	1252.4	AU АВСТРАЛИЯ		272	412.7
Всего		65638	976245.3	KZ КАЗАХСТАН		0	20.4	AT АВСТРИЯ		136	845.2
Страны дальнего зарубежья		62134	946621.6	CA КАНАДА		1	105.2	AZ АЗЕРБАЙДЖАН		6	253.0
Страны СНГ		3504	29623.6	CN КИТАЙ		4333	20558.8	BE БЕЛЬГИЯ		199	99.6
				KR КОРЕЯ, РЕСПУБЛИКА		335	1257.3	BG БОЛГАРИЯ		905	2799.0
				LT ЛИТВА		8	75.1	DE ГЕРМАНИЯ		159331	39164.0
				MD МОЛДОВА, РЕСПУБЛИКА		8	33.2	GE ГРУЗИЯ		1	0.4
				NL НИДЕРЛАНДЫ		22	1182.7	DK ДАНИЯ		948	475.8
				NO НОРВЕГИЯ		17	669.4	ES ИСПАНИЯ		50030	3031.7
				PL ПОЛЬША		392	537.4	IT ИТАЛИЯ		15812	7033.7
				SG СИНГАПУР		28	233.4	KZ КАЗАХСТАН		1164	588.9
				SK СЛОВАКИЯ		0	66.1	CA КАНАДА		522	1573.9
				SI СЛОВЕНИЯ		26	669.1	KG КИРГИЗИЯ		16	20.6
				GB СОЕДИНЕННОЕ КОРОЛЕВСТВО		38	3590.1	CN КИТАЙ		904059	29075.2
				US СОЕДИНЕННЫЕ ШТАТЫ		232	2693.2	KR КОРЕЯ, РЕСПУБЛИКА		49718	1883.6
				TW ТАЙВАНЬ (КИТАЙ)		96	448.6	LV ЛАТВИЯ		276	884.2
				TR ТУРЦИЯ		67	379.2	LT ЛИТВА		1179	59.1
				UA УКРАИНА		120	1142.2	LU ЛЮКСЕМБУРГ		4	121.7
				FI ФИНЛЯНДИЯ		11	470.0	MD МОЛДОВА, РЕСПУБЛИКА		3	2.0
				FR ФРАНЦИЯ		345	4312.6	NL НИДЕРЛАНДЫ		793	7130.0
				CZ ЧЕШСКАЯ РЕСПУБЛИКА		8	170.5	NZ НОВАЯ ЗЕЛАНДИЯ		5	138.8
				CH ШВЕЙЦАРИЯ		7	721.4	NO НОРВЕГИЯ		3040	2336.5
				SE ШВЕЦИЯ		13	130.8	PL ПОЛЬША		19780	1629.8
				JP ЯПОНИЯ		34	2629.1	PT ПОРТУГАЛИЯ		122	395.5
				000 прочие		11	150.1	RO РУМЫНИЯ		46572	657.6
				Всего		6817	67201.4	SA САУДОВСКАЯ АРАВИЯ		342	493.5
				Страны дальнего зарубежья		6689	66004.0	SG СИНГАПУР		46	391.1
				Страны СНГ		128	1197.4	SK СЛОВАКИЯ		35098	2011.3
								GB СОЕДИНЕННОЕ КОРОЛЕВСТВО		497	665.2
				<b>84.24</b>				US СОЕДИНЕННЫЕ ШТАТЫ		5883	4114.0
				МЕХАНИЧЕСКИЕ УСТРОЙСТВА (С РУЧНЫМ УПРАВЛЕНИЕМ ИЛИ БЕЗ НЕГО) ДЛЯ МЕТАНИЯ, РАЗБРЫЗГИВАНИЯ ИЛИ РАСПЫЛЕНИЯ ЖИДКОСТЕЙ ИЛИ ПОРОШКОВ; ОГНЕТУШИТЕЛИ ЗАРЯЖЕННЫЕ ИЛИ НЕЗАРЯЖЕННЫЕ; ПУЛЬВЕРИЗАТОРЫ И АНАЛОГИЧНЫЕ УСТРОЙСТВА; ПАРОСТРУЙНЫЕ ИЛИ ПЕСКОСТРУЙНЫЕ И АНАЛОГИЧНЫЕ МЕТАТЕЛЬНЫЕ УСТРОЙСТВА				EU СТРАНЫ ЕС		370	4884.8
				AU АВСТРАЛИЯ		-	1119.8	TW ТАЙВАНЬ (КИТАЙ)		97392	2731.5
				AT АВСТРИЯ		-	1477.8	TR ТУРЦИЯ		9725	475.9
				AR АРГЕНТИНА		-	292.0	UA УКРАИНА		138288	3475.5
				AM АРМЕНИЯ		-	1.6	FI ФИНЛЯНДИЯ		1746	1337.9
				BE БЕЛЬГИЯ		-	456.0	FR ФРАНЦИЯ		4404	1157.4
				BG БОЛГАРИЯ		-	360.8	HR ХОРВАТИЯ		40	2319.3
				BA БОСНИЯ И ГЕРЦЕГОВИНА		-	87.8	CZ ЧЕШСКАЯ РЕСПУБЛИКА		30668	3997.9
				BR БРАЗИЛИЯ		-	4928.3	CH ШВЕЙЦАРИЯ		118	448.4
				HU ВЕНГРИЯ		-	766.3	SE ШВЕЦИЯ		727	532.0
				DE ГЕРМАНИЯ		-	163629.9	ZA ЮЖНАЯ АФРИКА		367	152.9
								JP ЯПОНИЯ		72593	1899.1
								000 прочие		893	163.2
								Всего		1654090	131863.3
								Страны дальнего зарубежья		1514612	127522.9
								Страны СНГ		139478	4340.4

Код и наименование страны контрагента	Ед. измерения	Импорт		Код и наименование страны контрагента	Ед. измерения	Импорт		Код и наименование страны контрагента	Ед. измерения	Импорт	
		количество	стоимость			количество	стоимость			количество	стоимость
<b>84.26</b>				BG	БОЛГАРИЯ	2068	4634.8	000	прочие	6	82.8
СУДОВЫЕ ДЕРРИК-КРАНЫ; КРАНЫ				HU	ВЕНГРИЯ	50	6274.3	Всего		4770	574708.6
ПОДЪЕМНЫЕ, ВКЛЮЧАЯ КАБЕЛЬ-КРАНЫ;				DE	ГЕРМАНИЯ	6457	321250.3	Страны дальнего зарубежья		4710	571412.4
ФЕРМЫ ПОДЪЕМНЫЕ ПОДВИЖНЫЕ,				GR	ГРЕЦИЯ	104	4360.3	Страны СНГ		60	3296.2
ПОГРУЗЧИКИ ПОРТАЛЬНЫЕ И ТЕЛЕЖКИ,				DK	ДАНИЯ	359	8457.6				
ОСНАЩЕННЫЕ ПОДЪЕМНЫМ КРАНОМ				IL	ИЗРАИЛЬ	9	640.9				
ШТ				IN	ИНДИЯ	20	1664.8	<b>84.30</b>			
АТ	АВСТРИЯ	59	31621.7	IE	ИРЛАНДИЯ	21	910.6	МАШИНЫ И МЕХАНИЗМЫ ПРОЧИЕ ДЛЯ			
AZ	АЗЕРБАЙДЖАН	1	19.0	ES	ИСПАНИЯ	533	29756.6	ПЕРЕМЕЩЕНИЯ, ПЛАНИРОВКИ,			
BG	БОЛГАРИЯ	42	1818.3	IT	ИТАЛИЯ	2717	56732.8	ПРОФИЛИРОВАНИЯ, РАЗРАБОТКИ,			
BR	БРАЗИЛИЯ	4	94.1	KZ	КАЗАХСТАН	28	490.1	ТРАМБОВАНИЯ, УПЛОТНЕНИЯ, ВЫЕМКИ ИЛИ			
DE	ГЕРМАНИЯ	244	60531.0	SA	КАНАДА	158	4451.1	БУРЕНИЯ ГРУНТА, ПОЛЕЗНЫХ ИСКОПАЕМЫХ			
IE	ИРЛАНДИЯ	1	6703.2	CN	КИТАЙ	3499	59973.0	ИЛИ РУД; ОБОРУДОВАНИЕ ДЛЯ ЗАБИВКИ И			
ES	ИСПАНИЯ	31	4878.0	KR	КОРЕЯ, РЕСПУБЛИКА	2127	32118.9	ИЗВЛЕЧЕНИЯ СВАИ; СНЕГООЧИСТИТЕЛИ			
IT	ИТАЛИЯ	397	24825.0	LV	ЛАТВИЯ	208	6030.7	ПЛУЖНЫЕ И РОТОРНЫЕ			
KZ	КАЗАХСТАН	12	1961.5	LT	ЛИТВА	59	1416.9				
CA	КАНАДА	12	3029.6	LU	ЛЮКСЕМБУРГ	10	4703.7	AU	АВСТРАЛИЯ	-	9031.5
CN	КИТАЙ	1391	16640.5	MY	МАЛАЙЗИЯ	94	98.0	АТ	АВСТРИЯ	-	38716.2
KR	КОРЕЯ, РЕСПУБЛИКА	158	3393.5	MA	МАРОККО	1	51.2	AZ	АЗЕРБАЙДЖАН	-	119.6
NL	НИДЕРЛАНДЫ	50	6187.2	MD	МОЛДОВА, РЕСПУБЛИКА	15	373.1	DE	ГЕРМАНИЯ	-	109034.4
NO	НОРВЕГИЯ	8	641.3	NL	НИДЕРЛАНДЫ	704	38555.9	DK	ДАНИЯ	-	184.6
PL	ПОЛЬША	20	13496.0	NO	НОРВЕГИЯ	13	2909.7	IN	ИНДИЯ	-	59.7
RS	СЕРБИЯ	1	9924.7	AE	ОБЪЕДИНЕННЫЕ АРАБСКИЕ			ES	ИСПАНИЯ	-	165.1
SI	СЛОВЕНИЯ	15	567.7	PL	ПОЛЬША	573	19154.3	IT	ИТАЛИЯ	-	96892.8
GB	СОЕДИНЕННОЕ			PT	ПОРТУГАЛИЯ	10	170.3	KZ	КАЗАХСТАН	-	264.6
КОРОЛЕВСТВО	7	432.7		RO	РУМУНИЯ	183	527.1	CA	КАНАДА	-	80575.6
US	СОЕДИНЕННЫЕ ШТАТЫ	51	22229.7	RS	СЕРБИЯ	15	2395.3	CN	КИТАЙ	-	253297.6
EU	СТРАНЫ ЕС	2	1629.1	SG	СИНГАПУР	27	502.7	KR	КОРЕЯ, РЕСПУБЛИКА	-	2925.4
TJ	ТАДЖИКИСТАН	5	3.4	SK	СЛОВАКИЯ	132	1920.2	LI	ЛИХТЕНШТЕЙН	-	50.2
TR	ТУРЦИЯ	27	5866.9	SI	СЛОВЕНИЯ	86	2123.1	NL	НИДЕРЛАНДЫ	-	2788.3
UZ	УЗБЕКИСТАН	8	623.0	GB	СОЕДИНЕННОЕ			NO	НОРВЕГИЯ	-	59.0
UA	УКРАИНА	94	37697.4	КРОЛЕВСТВО	545	16532.9	RO	РУМУНИЯ	-	7045.6	
FI	ФИНЛЯНДИЯ	94	76802.5	US	СОЕДИНЕННЫЕ ШТАТЫ	795	15775.6	SK	СЛОВАКИЯ	-	335.9
FR	ФРАНЦИЯ	13	11441.7	EU	СТРАНЫ ЕС	50	1705.6	GB	СОЕДИНЕННОЕ		
HR	ХОРВАТИЯ	2	132.9	TW	ТАЙВАНЬ (КИТАЙ)	186	301.3	КРОЛЕВСТВО	-	1018.3	
CZ	ЧЕШСКАЯ РЕСПУБЛИКА	6	3660.4	TR	ТУРЦИЯ	863	10028.6	US	СОЕДИНЕННЫЕ ШТАТЫ	-	50695.5
SE	ШВЕЦИЯ	28	1311.6	UZ	УЗБЕКИСТАН	46	374.2	EU	СТРАНЫ ЕС	-	18488.6
EE	ЭСТОНИЯ	41	3052.6	UA	УКРАИНА	4114	18627.4	TJ	ТАДЖИКИСТАН	-	23.7
JP	ЯПОНИЯ	1987	115192.8	FI	ФИНЛЯНДИЯ	5472	81594.7	TR	ТУРЦИЯ	-	105.1
000	прочие	6	111.2	FR	ФРАНЦИЯ	1144	64469.0	UZ	УЗБЕКИСТАН	-	5358.7
Всего		4817	466520.0	CZ	ЧЕШСКАЯ РЕСПУБЛИКА	261	13695.8	UA	УКРАИНА	-	3336.3
Страны дальнего зарубежья		4697	426215.8	SE	ШВЕЙЦАРИЯ	150	9744.0	FI	ФИНЛЯНДИЯ	-	34257.4
Страны СНГ		120	40304.2	CH	ШВЕЙЦАРИЯ	1554	29467.9	FR	ФРАНЦИЯ	-	14213.6
				EE	ЭСТОНИЯ	42	2645.5	CZ	ЧЕШСКАЯ РЕСПУБЛИКА	-	164.5
<b>84.27</b>				ZA	ЮЖНАЯ АФРИКА	81	583.5	CH	ШВЕЙЦАРИЯ	-	926.5
АВТОПОГРУЗЧИКИ С ВИЛОЧНЫМ ЗАХВАТОМ;				JP	ЯПОНИЯ	136	12861.6	SE	ШВЕЦИЯ	-	51123.6
ПРОЧИЕ ПОГРУЗЧИКИ, ОСНАЩЕННЫЕ				000	прочие	59	181.0	ZA	ЮЖНАЯ АФРИКА	-	137.9
ПОДЪЕМНЫМ ИЛИ ПОГРУЗОЧНО-				Всего		36200	915470.6	JP	ЯПОНИЯ	-	6809.3
РАЗГРУЗОЧНЫМ ОБОРУДОВАНИЕМ				Страны дальнего зарубежья		31997	895605.9	000	прочие	-	399.0
ШТ				Страны СНГ		4203	19864.7	Всего			788604.2
АТ	АВСТРИЯ	2	168.8					Страны дальнего зарубежья			779501.5
BG	БОЛГАРИЯ	63	692.9	<b>84.29</b>				Страны СНГ			9102.8
DE	ГЕРМАНИЯ	1419	33110.6	БУЛЬДОЗЕРЫ С НЕПОВОРОТНЫМ И							
IE	ИРЛАНДИЯ	32	2335.2	ПОВОРОТНЫМ ОТВАЛОМ, ГРЕЙДЕРЫ,							
ES	ИСПАНИЯ	7	164.4	ПЛАНИРОВЩИКИ, СКРЕПЕРЫ, МЕХАНИЧЕСКИЕ							
IT	ИТАЛИЯ	460	16108.2	ЛОПАТЫ, ЭКСКАВАТОРЫ, ОДНОКОВШОВЫЕ							
CA	КАНАДА	6	588.3	ПОГРУЗЧИКИ, ТРАМБОВЫЕ МАШИНЫ И							
CN	КИТАЙ	2031	9731.2	ДОРОЖНЫЕ КАТКИ, САМОХОДНЫЕ							
KR	КОРЕЯ,			ШТ							
НАРОДНО-ДЕМОКРАТИЧ.				AB	АБХАЗИЯ	1	222.1	<b>84.31</b>			
РЕСПУБЛ.	4	132.5		AU	АВСТРАЛИЯ	21	16628.3	ЧАСТИ, ПРЕДНАЗНАЧЕННЫЕ ИСКЛЮЧИТЕЛЬНО			
KR	КОРЕЯ, РЕСПУБЛИКА	231	4558.4	AT	АВСТРИЯ	54	15384.1	ИЛИ В ОСНОВНОМ ДЛЯ ОБОРУДОВАНИЯ			
NL	НИДЕРЛАНДЫ	101	2397.3	AZ	АЗЕРБАЙДЖАН	4	443.5	ТОВАРНЫХ ПОЗИЦИЙ 8425 - 8430			
PL	ПОЛЬША	1424	2615.3	BE	БЕЛЬГИЯ	14	13213.7				
PT	ПОРТУГАЛИЯ	1	106.5	BR	БРАЗИЛИЯ	13	4254.9	AU	АВСТРАЛИЯ	30	1109.3
GB	СОЕДИНЕННОЕ			DE	ГЕРМАНИЯ	269	35733.0	АТ	АВСТРИЯ	1013	21994.7
КОРОЛЕВСТВО	200	8171.9		IE	ИРЛАНДИЯ	93	6272.0	AZ	АЗЕРБАЙДЖАН	386	1314.0
US	СОЕДИНЕННЫЕ ШТАТЫ	60	2106.5	IT	ИТАЛИЯ	19	754.2	AM	АРМЕНИЯ	0	0.7
UA	УКРАИНА	50	629.2	KZ	КАЗАХСТАН	11	1352.6	BE	БЕЛЬГИЯ	183	1994.9
FI	ФИНЛЯНДИЯ	123	2777.3	SA	КАНАДА	11	1352.6	BG	БОЛГАРИЯ	76	593.5
FR	ФРАНЦИЯ	160	7445.2	CN	КИТАЙ	845	79714.1	BR	БРАЗИЛИЯ	10	195.3
CZ	ЧЕШСКАЯ РЕСПУБЛИКА	25	143.1	KR	КОРЕЯ, РЕСПУБЛИКА	368	29131.7	HU	ВЕНГРИЯ	15	132.0
SE	ШВЕЦИЯ	248	16511.3	LV	ЛАТВИЯ	1	120.7	DE	ГЕРМАНИЯ	3946	44001.4
JP	ЯПОНИЯ	1770	27864.7	LI	ЛИХТЕНШТЕЙН	3	231.7	DK	ДАНИЯ	14	346.4
000	прочие	7	30.8	NL	НИДЕРЛАНДЫ	2	145.8	IN	ИНДИЯ	20	186.7
Всего		8424	138389.5	PL	ПОЛЬША	23	3260.4	ID	ИНДОНЕЗИЯ	104	415.4
Страны дальнего зарубежья		8374	137760.3	SK	СЛОВАКИЯ	24	874.5	IE	ИРЛАНДИЯ	15	76.4
Страны СНГ		50	629.2	GB	СОЕДИНЕННОЕ			ES	ИСПАНИЯ	381	4780.1
				КРОЛЕВСТВО	321	19981.4	IT	ИТАЛИЯ	3251	27568.5	
<b>84.28</b>				US	СОЕДИНЕННЫЕ ШТАТЫ	498	140299.6	KZ	КАЗАХСТАН	1677	2703.9
МАШИНЫ И УСТРОЙСТВА ДЛЯ ПОДЪЕМА,				TJ	ТАДЖИКИСТАН	4	211.9	CA	КАНАДА	1035	29804.2
ПЕРЕМЕЩЕНИЯ, ПОГРУЗКИ ИЛИ РАЗГРУЗКИ				TR	ТУРЦИЯ	1	66.1	KG	КИРГИЗИЯ	10	52.3
(НАПРИМЕР, ЛИФТЫ, ЭСКАЛАТОРЫ,				UZ	УЗБЕКИСТАН	2	88.4	CN	КИТАЙ	5875	39010.2
КОНВЕЙЕРЫ, КАНАТНЫЕ ДОРОГИ) ПРОЧИЕ				UA	УКРАИНА	31	1798.1	KR	КОРЕЯ, РЕСПУБЛИКА	2283	9807.5
ШТ				FI	ФИНЛЯНДИЯ	76	15289.0	LV	ЛАТВИЯ	853	5634.2
AU	АВСТРАЛИЯ	-	1211.8	FR	ФРАНЦИЯ	71	24835.2	LT	ЛИТВА	95	1286.7
АТ	АВСТРИЯ	354	20238.5	CZ	ЧЕШСКАЯ РЕСПУБЛИКА	139	4925.7	LU	ЛЮКСЕМБУРГ	18	1055.5
AR	АРГЕНТИНА	5	89.8	CH	ШВЕЙЦАРИЯ	9	530.6	MY	МАЛАЙЗИЯ	16	247.4
BE	БЕЛЬГИЯ	61	2415.6	SE	ШВЕЦИЯ	65	24379.4	MX	МЕКСИКА	47	576.7
				ZA	ЮЖНАЯ АФРИКА	2	630.4	MD	МОЛДОВА, РЕСПУБЛИКА	1	30.7
				JP	ЯПОНИЯ	1780	133852.6	NL	НИДЕРЛАНДЫ	636	12410.1
								NZ	НОВАЯ ЗЕЛАНДИЯ	12	129.9
								NO	НОРВЕГИЯ	130	7170.3
								AE	ОБЪЕДИНЕННЫЕ АРАБСКИЕ		
								ЭМИРАТЫ	26	183.5	
								PL	ПОЛЬША	351	2650.9
								RO	РУМУНИЯ	38	654.9





Код и наименование страны контрагента	Ед. измерения	Импорт		Код и наименование страны контрагента	Ед. измерения	Импорт		Код и наименование контрагента	Ед. измерения	Импорт		
		количество	стоимость			количество	стоимость			количество	стоимость	
<b>84.45</b>				<b>84.48</b>				<b>84.51</b>				
МАШИНЫ для подготовки текстильных волокон; прядильные, тростильные или крутильные машины и другое оборудование для изготовления текстильной пряжи; кокономотальные или мотальные (включая уточномотальные) текстильные машины и машины, подготавливающие текстильную пряжу для использования ее на машинах товарной позиции 8446 или 8447				ОБОРУДОВАНИЕ вспомогательное для использования с машинами товарной позиции 8444, 8445, 8446 или 8447 (например, ремизоподъемные каретки, жаккардовые машины, автоматические механизмы останова, механизмы смены челноков); части и принадлежности, предназначенные исключительно или в основном для машин данной товарной позиции или товарной позиции 8444, 8445, 8446 или 8447 (например, веретена и рогульки, игольчатая гарнитура, гребни, фильеры, челноки, ремизки и ремизные рамы, трикотажные иглы)				ОБОРУДОВАНИЕ (кроме машин товарной позиции 8450) для промывки, чистки, отжима, сушки, глаженья, прессования (включая прессы для термофиксации материалов), беления, крашения, аппретирования, отделки, нанесения покрытия или пропитки пряжи, тканей или готовых текстильных изделий и машины для нанесения пасты на ткань или другую основу, используемые в производстве напольных покрытий, таких как линолеум; машины для наматывания, разматывания, складывания, резки или прокалывания текстильных тканей				
	ШТ								Т			
BE Бельгия		3	971.1	VE Бельгия		87	1471.4	AT Австрия		29	895.5	
DE Германия		62	2855.0	DE Германия		101	4883.7	BE Бельгия		62	910.4	
DK Дания		1	73.5	IN Индия		5	61.3	HU Венгрия		4	115.4	
ES Испания		7	249.1	IT Италия		21	280.6	DE Германия		1684	20345.3	
IT Италия		68	3401.6	IT Италия		40	280.2	DK Дания		12	63.5	
CN Китай		154	951.7	KR Корея, Республика		4	143.0	ES Испания		37	284.0	
KR Корея, Республика		7	95.9	NL Нидерланды		3	54.5	IT Италия		392	6657.1	
PL Польша		6	85.6	PT Португалия		1	133.2	CN Китай		314	2471.8	
EU Страны ЕС		1	259.0	GB Соединенное Королевство		0	52.9	KR Корея, Республика		52	321.5	
TR Турция		51	136.1	TW Тайвань (Китай)		9	161.2	LV Латвия		22	373.2	
FI Финляндия		1	86.1	UA Украина		6	12.8	LT Литва		225	2027.6	
FR Франция		3	951.7	FR Франция		11	609.0	MD Молдова, Республика		2	12.4	
CZ Чешская Республика		9	1181.6	CZ Чешская Республика		3	236.1	PL Польша		204	2267.5	
CH Швейцария		25	849.0	CH Швейцария		8	405.6	MK Республика Македония		35	1292.0	
EE Эстония		4	58.0	JP Япония		3	77.6	SI Словения		72	928.2	
JP Япония		4	132.4	000 прочие		13	189.9	GB Соединенное Королевство		3	51.7	
000 прочие		28	84.6	Всего		315	9053.0	US Соединенные Штаты		62	579.1	
Всего		434	12421.9	Страны дальнего зарубежья		309	9040.2	EU Страны ЕС		74	577.7	
Страны дальнего зарубежья		434	12421.9	Страны СНГ		6	12.8	TH Таиланд		7	103.5	
				<b>84.49</b>				TR Турция		269	2361.0	
				ОБОРУДОВАНИЕ для производства или отделки войлока или фетра или нетканых материалов в куске или в крое, включая оборудование для производства фетровых шляп, болваны для изготовления шляп				UA Украина		4	60.3	
	ШТ							FI Финляндия		46	596.2	
BE Бельгия		89	9921.9	AT Австрия		257	4739.4	FR Франция		40	517.8	
DE Германия		454	3500.4	BE Бельгия		11	185.5	CZ Чешская Республика		82	1018.7	
IN Индия		22	311.1	DE Германия		444	10187.3	CH Швейцария		130	4954.0	
IT Италия		22	1493.3	IT Италия		670	26660.4	SE Швеция		16	173.9	
CN Китай		66	284.1	LV Латвия		8	218.3	JP Япония		19	66.6	
KR Корея, Республика		6	146.5	GB Соединенное Королевство		9	427.7	000 прочие		44	234.8	
EU Страны ЕС		60	1701.8	FR Франция		1	140.6	Всего		3945	50260.8	
TW Тайвань (Китай)		27	226.0	000 прочие		1	5.6	Страны дальнего зарубежья		3939	50188.0	
TR Турция		19	78.0	Всего		1400	42564.9	Страны СНГ		6	72.7	
CZ Чешская Республика		18	451.5	Страны дальнего зарубежья		1400	42564.9	<b>84.52</b>				
CH Швейцария		2	83.0					МАШИНЫ швейные, кроме машин для сшивания книжных блоков товарной позиции 8440; мебель, основания и футляры, предназначенные специально для швейных машин; иглы для швейных машин				
000 прочие		65	83.4					AU Австралия		-	75.6	
Всего		860	18280.9					AM Армения		-	4.0	
Страны дальнего зарубежья		860	18280.9					VN Вьетнам		-	739.0	
				<b>84.50</b>				DE Германия		-	1804.4	
				МАШИНЫ стиральные, бытовые или для прачечных, включая машины, оснащенные отжимным устройством				IN Индия		-	316.3	
	ШТ							ES Испания		-	123.5	
DE Германия		458	2934.7	BE Бельгия		-	1177.1	IT Италия		-	1001.0	
ES Испания		7	232.3	HU Венгрия		-	92.3	KZ Казахстан		-	0.1	
IT Италия		396	5206.7	DE Германия		-	101959.0	CN Китай		-	23824.8	
CN Китай		3937	5045.1	ES Испания		-	4145.9	KR Корея, Республика		-	281.2	
KR Корея, Республика		227	615.2	IT Италия		-	64217.7	PL Польша		-	160.8	
GB Соединенное Королевство		86	68.4	KZ Казахстан		-	3.0	PT Португалия		-	75.2	
TW Тайвань (Китай)		300	305.2	CN Китай		-	122950.3	US Соединенные Штаты		-	512.9	
TR Турция		71	236.2	KR Корея, Республика		-	8798.0	TH Таиланд		-	3375.6	
UA Украина		86	15.8	LV Латвия		-	116.8	TW Тайвань (Китай)		-	7161.0	
CZ Чешская Республика		294	1393.9	LT Литва		-	366.2	TR Турция		-	145.0	
JP Япония		971	5402.9	PL Польша		-	23445.3	UA Украина		-	93.9	
000 прочие		4	53.6	RO Румыния		-	1556.9	HR Хорватия		-	165.4	
Всего		6837	21509.9	SK Словакия		-	9620.9	CZ Чешская Республика		-	546.4	
Страны дальнего зарубежья		6751	21494.1	SI Словения		-	12859.9	CH Швейцария		-	84.5	
Страны СНГ		86	15.8	US Соединенные Штаты		-	715.5	JP Япония		-	2617.2	
				TR Турция		-	10250.6	000 прочие		-	140.2	
				UA Украина		-	1689.5	Всего		-	43248.1	
				FI Финляндия		-	242.2	Страны дальнего зарубежья		-	43150.0	
				FR Франция		-	10801.3	Страны СНГ		-	98.1	
				CZ Чешская Республика		-	5289.6					
				CH Швейцария		-	828.6					
				SE Швеция		-	1297.1					
				000 прочие		-	79.9					
				Всего		-	382503.5					
				Страны дальнего зарубежья		-	380811.0					
				Страны СНГ		-	1692.5					

Код и наименование страны контрагента	Ед. измерения	Импорт		Код и наименование страны контрагента	Ед. измерения	Импорт		Код и наименование страны контрагента	Ед. измерения	Импорт	
		количество	стоимость			количество	стоимость			количество	стоимость
<b>84.53</b>				<b>84.56</b>				KR	КОРЕЯ, РЕСПУБЛИКА	101	3813.1
ОБОРУДОВАНИЕ ДЛЯ ПОДГОТОВКИ, ДУБЛЕНИЯ ИЛИ ОБРАБОТКИ ШКУР ИЛИ КОЖ ИЛИ ДЛЯ ИЗГОТОВЛЕНИЯ ИЛИ РЕМОНТА ОБУВИ ИЛИ ПРОЧИХ ИЗДЕЛИЙ ИЗ ШКУР ИЛИ КОЖ, КРОМЕ ШВЕЙНЫХ МАШИН	T			СТАНКИ ДЛЯ ОБРАБОТКИ ЛЮБЫХ МАТЕРИАЛОВ ПУТЕМ УДАЛЕНИЯ МАТЕРИАЛА С ПОМОЩЬЮ ЛАЗЕРНОГО ИЛИ ДРУГОГО СВЕТООВОГО ИЛИ ФОТОННОГО ЛУЧА, УЛЬТРАЗВУКОВЫХ, ЭЛЕКТРОРАЗРЯДНЫХ, ЭЛЕКТРОХИМИЧЕСКИХ, ЭЛЕКТРОННО-ЛУЧЕВЫХ, ИОННО-ЛУЧЕВЫХ ИЛИ ПЛАЗМЕННО-ДУГОВЫХ ПРОЦЕССОВ	ШТ			MD	МОЛДОВА, РЕСПУБЛИКА	1	1.5
DE	ГЕРМАНИЯ	13	322.9	AT	АВСТРИЯ	18	163.1	NL	НИДЕРЛАНДЫ	17	125.1
IT	ИТАЛИЯ	323	3018.6	BE	БЕЛЬГИЯ	7	1019.9	PL	ПОЛЬША	38	8687.9
KZ	КАЗАХСТАН	23	4.1	BG	БОЛГАРИЯ	3	513.4	SK	СЛОВАКИЯ	17	511.4
CN	КИТАЙ	247	1144.8	HU	ВЕНГРИЯ	2	342.4	GB	СОЕДИНЕННОЕ КОРОЛЕВСТВО	52	428.5
KR	КОРЕЯ, РЕСПУБЛИКА	10	70.7	DE	ГЕРМАНИЯ	226	9137.7	US	СОЕДИНЕННЫЕ ШТАТЫ	78	2958.3
TR	ТУРЦИЯ	63	370.4	DK	ДАНИЯ	10	128.3	TW	ТАЙВАНЬ (КИТАЙ)	162	8445.3
000	прочие	6	95.3	IL	ИЗРАИЛЬ	3	53.1	TR	ТУРЦИЯ	31	93.2
Всего		684	5026.8	IN	ИНДИЯ	3	316.3	UZ	УЗБЕКИСТАН	1	1.5
Страны дальнего зарубежья		662	5022.7	ES	ИСПАНИЯ	3	54.7	UA	УКРАИНА	57	4782.9
Страны СНГ		23	4.1	IT	ИТАЛИЯ	86	6409.7	FR	ФРАНЦИЯ	1	399.8
				CN	КИТАЙ	520	1859.1	CZ	ЧЕШСКАЯ РЕСПУБЛИКА	147	16543.1
<b>84.54</b>				KR	КОРЕЯ, РЕСПУБЛИКА	57	155.3	CN	ШВЕЙЦАРИЯ	25	1677.5
КОНВЕРТЕРЫ, ЛИТЕЙНЫЕ КОВШИ, ИЗЛОЖНИЦЫ И МАШИНЫ ЛИТЕЙНЫЕ, ИСПОЛЬЗУЕМЫЕ В МЕТАЛЛУРГИИ ИЛИ ЛИТЕЙНОМ ПРОИЗВОДСТВЕ	T			MD	МОЛДОВА, РЕСПУБЛИКА	1	246.2	JP	ЯПОНИЯ	42	10210.3
AT	АВСТРИЯ	23	742.5	NL	НИДЕРЛАНДЫ	4	1321.2	000	прочие	14	126.6
BG	БОЛГАРИЯ	19	131.4	SG	СИНГАПУР	1	61.9	Всего		3505	132260.3
DE	ГЕРМАНИЯ	2926	62055.7	SK	СЛОВАКИЯ	9	304.8	Страны дальнего зарубежья		3445	127408.9
IT	ИТАЛИЯ	2865	54000.9	SI	СЛОВЕНИЯ	2	104.2	Страны СНГ		60	4851.4
KZ	КАЗАХСТАН	44	226.4	GB	СОЕДИНЕННОЕ КОРОЛЕВСТВО	17	266.7	<b>84.59</b>			
CA	КАНАДА	4	658.2	US	СОЕДИНЕННЫЕ ШТАТЫ	168	1662.8	СТАНКИ МЕТАЛЛОРЕЖУЩИЕ (ВКЛЮЧАЯ АГРЕГАТНЫЕ СТАНКИ ЛИНЕЙНОГО ПОСТРОЕНИЯ) ДЛЯ СВЕРЛЕНИЯ, РАСТАЧИВАНИЯ, ФРЕЗЕРОВАНИЯ, НАРЕЗАНИЯ НАРУЖНОЙ ИЛИ ВНУТРЕННЕЙ РЕЗЬБЫ ПОСРЕДСТВОМ УДАЛЕНИЯ МЕТАЛЛА, КРОМЕ ТОКАРНЫХ СТАНКОВ (ВКЛЮЧАЯ СТАНКИ ТОКАРНЫЕ МНОГОЦЕЛЕВЫЕ) ТОВАРНОЙ ПОЗИЦИИ 8458	ШТ		
CN	КИТАЙ	2715	27478.7	TH	ТАИЛАНД	19	1141.0	AU	АВСТРАЛИЯ	1	305.3
LV	ЛАТВИЯ	187	4584.8	TW	ТАЙВАНЬ (КИТАЙ)	82	798.4	AT	АВСТРИЯ	91	8424.8
MY	МАЛАЙЗИЯ	400	6244.2	TR	ТУРЦИЯ	23	1221.8	AM	АРМЕНИЯ	2	10.9
MD	МОЛДОВА, РЕСПУБЛИКА	17	91.9	UA	УКРАИНА	5	180.1	BE	БЕЛЬГИЯ	7	511.5
PL	ПОЛЬША	51	508.5	FR	ФИНЛЯНДИЯ	1	196.4	BG	БОЛГАРИЯ	21	262.7
RO	РУМЫНИЯ	38	329.0	FI	ФРАНЦИЯ	5	174.8	DE	ГЕРМАНИЯ	1183	67223.1
SK	СЛОВАКИЯ	23	465.5	CZ	ЧЕШСКАЯ РЕСПУБЛИКА	12	564.9	DK	ДАНИЯ	6	280.0
GB	СОЕДИНЕННОЕ КОРОЛЕВСТВО	22	850.9	CN	ШВЕЙЦАРИЯ	56	3587.0	ES	ИСПАНИЯ	31	1440.8
US	СОЕДИНЕННЫЕ ШТАТЫ	21	693.0	JP	ЯПОНИЯ	38	6192.0	IT	ИТАЛИЯ	823	29470.3
EU	СТРАНЫ ЕС	268	1295.5	000	прочие	23	40.4	KZ	КАЗАХСТАН	2	5.7
TH	ТАИЛАНД	141	810.5	Всего		1404	38217.5	KG	КИРГИЗИЯ	1	12.0
TW	ТАЙВАНЬ (КИТАЙ)	133	292.8	Страны дальнего зарубежья		1398	37791.3	CN	КИТАЙ	25056	9280.9
TR	ТУРЦИЯ	8	100.2	Страны СНГ		6	426.2	KR	КОРЕЯ, РЕСПУБЛИКА	176	2551.8
UA	УКРАИНА	983	7089.3	<b>84.57</b>				MX	МЕКСИКА	1	68.4
FR	ФРАНЦИЯ	16	1154.7	ЦЕНТРЫ ОБРАБАТЫВАЮЩИЕ, СТАНКИ АГРЕГАТНЫЕ ОДНОПОЗИЦИОННЫЕ И МНОГОПОЗИЦИОННЫЕ, ДЛЯ ОБРАБОТКИ МЕТАЛЛА	ШТ			MD	МОЛДОВА, РЕСПУБЛИКА	1	0.1
CZ	ЧЕШСКАЯ РЕСПУБЛИКА	572	22321.1	AT	АВСТРИЯ	6	6053.5	NL	НИДЕРЛАНДЫ	19	3337.4
CN	ШВЕЙЦАРИЯ	295	8742.6	BG	БОЛГАРИЯ	9	134.9	RO	РУМЫНИЯ	2	2175.0
JP	ЯПОНИЯ	8	254.9	BR	БРАЗИЛИЯ	3	85.1	SK	СЛОВАКИЯ	1	458.6
000	прочие	0	1.3	DE	ГЕРМАНИЯ	199	84792.2	GB	СОЕДИНЕННОЕ КОРОЛЕВСТВО	331	599.5
Всего		11780	201124.3	ES	ИСПАНИЯ	10	15484.4	US	СОЕДИНЕННЫЕ ШТАТЫ	156	34237.3
Страны дальнего зарубежья		10736	193716.8	IT	ИТАЛИЯ	51	25620.7	TW	ТАЙВАНЬ (КИТАЙ)	371	3774.3
Страны СНГ		1044	7407.6	CN	КИТАЙ	62	3343.6	TR	ТУРЦИЯ	305	245.0
				KR	КОРЕЯ, РЕСПУБЛИКА	103	4759.7	UA	УКРАИНА	25	961.8
<b>84.55</b>				PL	ПОЛЬША	22	890.9	FI	ФИНЛЯНДИЯ	6	3621.9
СТАНЫ МЕТАЛЛОПРОКАТНЫЕ И ВАЛКИ ДЛЯ НИХ	T			US	СОЕДИНЕННЫЕ ШТАТЫ	59	3538.4	FR	ФРАНЦИЯ	24	2356.8
AT	АВСТРИЯ	315	2852.3	TW	ТАЙВАНЬ (КИТАЙ)	219	9308.9	CZ	ЧЕШСКАЯ РЕСПУБЛИКА	290	5220.5
AZ	АЗЕРБАЙДЖАН	6	20.0	TR	ТУРЦИЯ	2	203.8	CN	ШВЕЙЦАРИЯ	30	175.1
BE	БЕЛЬГИЯ	711	5666.2	UA	УКРАИНА	1	421.2	SE	ШВЕДИЯ	20	138.7
BG	БОЛГАРИЯ	234	3281.4	FR	ФРАНЦИЯ	3	985.0	JP	ЯПОНИЯ	73	103.5
HU	ВЕНГРИЯ	482	2680.6	CZ	ЧЕШСКАЯ РЕСПУБЛИКА	39	21145.0	000	прочие	59	132.7
DE	ГЕРМАНИЯ	9988	136213.3	CN	ШВЕЙЦАРИЯ	55	27245.4	Всего		29114	177386.1
IT	ИТАЛИЯ	9634	175076.3	JP	ЯПОНИЯ	91	19555.6	Страны дальнего зарубежья		29083	176395.6
KZ	КАЗАХСТАН	40	258.2	000	прочие	1	14.4	Страны СНГ		31	990.5
CN	КИТАЙ	11298	55534.4	Всего		935	223582.9	<b>84.60</b>			
KR	КОРЕЯ, РЕСПУБЛИКА	32	723.1	Страны дальнего зарубежья		934	223161.7	СТАНКИ ОБДИРОЧНО-ШЛИФОВАЛЬНЫЕ, ЗАТОЧНЫЕ, ШЛИФОВАЛЬНЫЕ, ХОНИНГОВАЛЬНЫЕ, ПРИТИРОЧНЫЕ, ПОЛИРОВАЛЬНЫЕ И ДЛЯ ВЫПОЛНЕНИЯ ДРУГИХ ОПЕРАЦИЙ ЧИСТОВОЙ ОБРАБОТКИ МЕТАЛЛОВ ИЛИ МЕТАЛЛОКЕРАМИКИ ПРИ ПОМОЩИ ШЛИФОВАЛЬНЫХ КАМНЕЙ, АБРАЗИВОВ ИЛИ ПОЛИРУЮЩИХ СРЕДСТВ, КРОМЕ ЗУБОУШЛИФОВАЛЬНЫХ ИЛИ ЗУБОУТДЕЛОЧНЫХ СТАНКОВ ТОВАРНОЙ ПОЗИЦИИ 8461	ШТ		
LV	ЛАТВИЯ	99	1135.7	Страны СНГ		1	421.2	AU	АВСТРАЛИЯ	24	1141.9
LT	ЛИТВА	932	15457.9	<b>84.58</b>				AT	АВСТРИЯ	10	1446.9
LU	ЛЮКСЕМБУРГ	69	1043.8	СТАНКИ ТОКАРНЫЕ (ВКЛЮЧАЯ СТАНКИ ТОКАРНЫЕ МНОГОЦЕЛЕВЫЕ) МЕТАЛЛОРЕЖУЩИЕ	ШТ			BG	БОЛГАРИЯ	2474	511.1
NL	НИДЕРЛАНДЫ	428	3346.6	AT	АВСТРИЯ	17	11044.2	HU	ВЕНГРИЯ	52	73.1
PL	ПОЛЬША	62	755.6	BG	БОЛГАРИЯ	74	1750.9	DE	ГЕРМАНИЯ	958	30644.5
RO	РУМЫНИЯ	118	799.3	HU	ВЕНГРИЯ	1	63.4	DK	ДАНИЯ	68	503.5
SI	СЛОВЕНИЯ	1760	7944.5	DE	ГЕРМАНИЯ	218	45994.9	IN	ИНДИЯ	9	307.0
GB	СОЕДИНЕННОЕ КОРОЛЕВСТВО	1419	9486.1	IN	ИНДИЯ	4	77.4	IE	ИРЛАНДИЯ	1	59.3
US	СОЕДИНЕННЫЕ ШТАТЫ	225	1956.4	ES	ИСПАНИЯ	2	675.9	ES	ИСПАНИЯ	2	515.1
EU	СТРАНЫ ЕС	1294	25633.0	IT	ИТАЛИЯ	60	5582.1	IT	ИТАЛИЯ	1096	3595.6
TR	ТУРЦИЯ	135	871.1	KZ	КАЗАХСТАН	1	65.5				
UA	УКРАИНА	14754	49007.5	CA	КАНАДА	1	1833.8				
FI	ФИНЛЯНДИЯ	494	6281.1	CN	КИТАЙ	2341	6261.2				
FR	ФРАНЦИЯ	432	4903.2	KP	КОРЕЯ, НАРОДНО-ДЕМОКРАТИЧ. РЕСПУБЛ.	2	104.9				
CZ	ЧЕШСКАЯ РЕСПУБЛИКА	1104	4694.5								
SE	ШВЕДИЯ	355	1685.9								
JP	ЯПОНИЯ	1311	20908.8								
000	прочие	0	3.9								
Всего		57732	538220.7								
Страны дальнего зарубежья		42932	488935.0								
Страны СНГ		14800	49285.6								

Код и наименование страны контрагента	Ед. измерения	Импорт		Код и наименование страны контрагента	Ед. измерения	Импорт		Код и наименование страны контрагента	Ед. измерения	Импорт	
		количество	стоимость			количество	стоимость			количество	стоимость
CN КИТАЙ		310593	10101.8	KG КИРГИЗИЯ		17	345.5	US СОЕДИНЕННЫЕ ШТАТЫ		-	624.0
LV ЛАТВИЯ		4192	55.7	CN КИТАЙ		9722	31173.4	TW ТАЙВАНЬ (КИТАЙ)		-	188.3
LT ЛИТВА		4	123.4	KR КОРЕЯ, РЕСПУБЛИКА		179	5447.6	TR ТУРЦИЯ		-	324.0
MY МАЛАЙЗИЯ		4	55.0	LV ЛАТВИЯ		2	1982.4	UA УКРАИНА		-	46.4
MD МОЛДОВА, РЕСПУБЛИКА		5	42.3	LT ЛИТВА		4	64.2	FR ФРАНЦИЯ		-	802.4
NL НИДЕРЛАНДЫ		7	243.3	MD МОЛДОВА, РЕСПУБЛИКА		1	9.6	CZ ЧЕШСКАЯ РЕСПУБЛИКА		-	115.7
PL ПОЛЬША		844	364.4	NL НИДЕРЛАНДЫ		127	4971.3	CH ШВЕЙЦАРИЯ		-	1085.5
RO РУМЫНИЯ		1004	77.2	NZ НОВАЯ ЗЕЛАНДИЯ		2	175.5	JP ЯПОНИЯ		-	207.0
RS СЕРБИЯ		13	3407.2	PL ПОЛЬША		279	35409.3	000 прочие		-	296.8
SG СИНГАПУР		2	119.0	PT ПОРТУГАЛИЯ		1	50.8	Всего		-	37307.0
GB СОЕДИНЕННОЕ КОРОЛЕВСТВО		23	5853.5	RO РУМЫНИЯ		114	1049.7	Страны дальнего зарубежья		-	37183.1
US СОЕДИНЕННЫЕ ШТАТЫ		197	2083.2	RS СЕРБИЯ		49	104.0	Страны СНГ		-	123.9
TJ ТАДЖИКИСТАН		1	2.6	SG СИНГАПУР		1	61.2				
TH ТАИЛАНД		3	94.1	SK СЛОВАКИЯ		33	180.1	<b>84.65</b>			
TW ТАЙВАНЬ (КИТАЙ)		255	1272.9	GB СОЕДИНЕННОЕ КОРОЛЕВСТВО		544	5062.1	СТАНКИ (ВКЛЮЧАЯ МАШИНЫ ДЛЯ СБОРКИ С ПОМОЩЬЮ ГВОЗДЕЙ, СКОБ, КЛЕЯ ИЛИ ДРУГИМИ СПОСОБАМИ) ДЛЯ ОБРАБОТКИ ДЕРЕВА, ПРОБКИ, КОСТИ, ЭБОНИТА, ТВЕРДЫХ ПЛАСТМАСС ИЛИ АНАЛОГИЧНЫХ ТВЕРДЫХ МАТЕРИАЛОВ			
TR ТУРЦИЯ		68	328.8	US СОЕДИНЕННЫЕ ШТАТЫ		1169	5885.5				
UA УКРАИНА		92	1720.3	EU СТРАНЫ ЕС		1	1248.1				
FI ФИНЛЯНДИЯ		36	206.5	TW ТАЙВАНЬ (КИТАЙ)		440	3553.2				
FR ФРАНЦИЯ		117	2454.1	TR ТУРЦИЯ		1024	9904.2				
CZ ЧЕШСКАЯ РЕСПУБЛИКА		237	1537.1	UZ УЗБЕКИСТАН		2	58.4				
CH ШВЕЙЦАРИЯ		47	5016.7	UA УКРАИНА		91	11016.7	ШТ			
SE ШВЕЦИЯ		93	634.6	FI ФИНЛЯНДИЯ		109	9962.7	AT АВСТРИЯ		171	5053.4
JP ЯПОНИЯ		21	62.7	FR ФРАНЦИЯ		170	13968.6	BE БЕЛЬГИЯ		165	866.1
000 прочие		79	121.8	CZ ЧЕШСКАЯ РЕСПУБЛИКА		303	4538.3	BG БОЛГАРИЯ		1041	1607.0
Всего		322631	74776.5	CH ШВЕЙЦАРИЯ		58	7060.9	BR БРАЗИЛИЯ		54	1551.5
Страны дальнего зарубежья		322533	73011.3	SE ШВЕЦИЯ		62	581.3	HU ВЕНГРИЯ		5	64.2
Страны СНГ		98	1765.1	JP ЯПОНИЯ		40	15611.0	DE ГЕРМАНИЯ		2719	89441.8
				000 прочие		49	202.1	DK ДАНИЯ		101	6614.8
				Всего		18208	333950.1	ES ИСПАНИЯ		256	1341.4
				Страны дальнего зарубежья		18086	322502.6	IT ИТАЛИЯ		4299	41946.2
				Страны СНГ		122	11447.5	KZ КАЗАХСТАН		2	33.9
								CA КАНАДА		7	249.8
<b>84.61</b>				<b>84.63</b>				CN КИТАЙ		140406	40316.2
СТАНКИ ПРОДОЛЬНО-СТРОГАЛЬНЫЕ, ПОПЕРЕЧНО-СТРОГАЛЬНЫЕ, ДОЛБЕЖНЫЕ, ПРОТЯЖНЫЕ, ЗУБОРЕЗНЫЕ, ЗУБОШЛИФОВАЛЬНЫЕ ИЛИ ЗУБОУДЕЛЮЩИЕ, ПИЛЬНЫЕ, ОТРЕЗНЫЕ И ДРУГИЕ СТАНКИ ДЛЯ ОБРАБОТКИ МЕТАЛЛОВ ИЛИ МЕТАЛЛОКЕРАМИКИ ПОСРЕДСТВОМ УДАЛЕНИЯ МАТЕРИАЛА, В ДРУГИХ МЕСТАХ НЕ ПОИМЕНОВАННЫЕ ИЛИ НЕ ВКЛЮЧЕННЫЕ				СТАНКИ ДЛЯ ОБРАБОТКИ МЕТАЛЛОВ ИЛИ МЕТАЛЛОКЕРАМИКИ БЕЗ УДАЛЕНИЯ МАТЕРИАЛА ПРОЧИЕ				KR КОРЕЯ, РЕСПУБЛИКА		61	339.9
ШТ				ШТ				LV ЛАТВИЯ		94	1096.4
AT АВСТРИЯ		82	491.1	AT АВСТРИЯ		46	4215.2	LT ЛИТВА		14	113.1
BG БОЛГАРИЯ		12	133.9	BE БЕЛЬГИЯ		3	228.1	MY МАЛАЙЗИЯ		26	122.5
DE ГЕРМАНИЯ		543	12501.8	DE ГЕРМАНИЯ		89	23475.6	MX МЕКСИКА		416	69.8
ES ИСПАНИЯ		7	432.7	GR ГРЕЦИЯ		2	348.9	MD МОЛДОВА, РЕСПУБЛИКА		31	158.4
IT ИТАЛИЯ		136	2696.6	ES ИСПАНИЯ		7	897.4	NL НИДЕРЛАНДЫ		7	62.7
KZ КАЗАХСТАН		1	92.4	IT ИТАЛИЯ		95	11617.0	PL ПОЛЬША		586	1426.4
CN КИТАЙ		26203	3485.2	KZ КАЗАХСТАН		1	288.4	PT ПОРТУГАЛИЯ		3	114.2
KR КОРЕЯ, РЕСПУБЛИКА		19	178.9	CA КАНАДА		1	545.3	SK СЛОВАКИЯ		10	122.7
NL НИДЕРЛАНДЫ		16	1035.1	US СОЕДИНЕННЫЕ ШТАТЫ		13	237.5	SI СЛОВЕНИЯ		44	1003.3
GB СОЕДИНЕННОЕ КОРОЛЕВСТВО		452	195.5	TW ТАЙВАНЬ (КИТАЙ)		165	1915.3	GB СОЕДИНЕННОЕ КОРОЛЕВСТВО		164	402.1
US СОЕДИНЕННЫЕ ШТАТЫ		35	3401.5	KR КОРЕЯ, РЕСПУБЛИКА		8	1354.3	US СОЕДИНЕННЫЕ ШТАТЫ		529	4968.7
TW ТАЙВАНЬ (КИТАЙ)		1280	1022.7	MD МОЛДОВА, РЕСПУБЛИКА		1	7.1	TW ТАЙВАНЬ (КИТАЙ)		7711	6220.7
TR ТУРЦИЯ		206	488.6	NL НИДЕРЛАНДЫ		6	85.0	TR ТУРЦИЯ		2404	5288.6
UA УКРАИНА		78	542.5	PL ПОЛЬША		6	62.1	UA УКРАИНА		290	1142.5
FR ФРАНЦИЯ		224	731.7	RS СЕРБИЯ		2	375.4	FI ФИНЛЯНДИЯ		252	13392.6
CZ ЧЕШСКАЯ РЕСПУБЛИКА		113	2159.6	SK СЛОВАКИЯ		1	785.4	FR ФРАНЦИЯ		118	1429.3
CH ШВЕЙЦАРИЯ		6	5171.6	GB СОЕДИНЕННОЕ КОРОЛЕВСТВО		25	292.9	CZ ЧЕШСКАЯ РЕСПУБЛИКА		273	2289.7
SE ШВЕЦИЯ		11	3777.0	US СОЕДИНЕННЫЕ ШТАТЫ		35	697.6	CH ШВЕЙЦАРИЯ		34	1915.8
JP ЯПОНИЯ		51	336.2	TW ТАЙВАНЬ (КИТАЙ)		26	684.4	SE ШВЕЦИЯ		756	10821.4
000 прочие		33	126.2	TR ТУРЦИЯ		17	1923.7	EE ЭСТОНИЯ		8	247.2
Всего		29508	39000.8	UA УКРАИНА		19	224.3	JP ЯПОНИЯ		1441	9978.4
Страны дальнего зарубежья		29429	38365.9	FR ФРАНЦИЯ		64	243.6	000 прочие		22	139.2
Страны СНГ		79	634.9	CZ ЧЕШСКАЯ РЕСПУБЛИКА		3	888.6	Всего		164520	251951.8
				CH ШВЕЙЦАРИЯ		29	772.0	Страны дальнего зарубежья		164197	250617.1
				JP ЯПОНИЯ		1	628.4	Страны СНГ		323	1334.7
				000 прочие		234	106.9				
				Всего		927	52900.3	<b>84.66</b>			
				Страны дальнего зарубежья		893	52143.1	ЧАСТИ И ПРИНАДЛЕЖНОСТИ, ПРЕДНАЗНАЧЕННЫЕ ИСКЛЮЧИТЕЛЬНО ИЛИ В ОСНОВНОМ ДЛЯ ОБОРУДОВАНИЯ ТОВАРНЫХ ПОЗИЦИЙ 8456 - 8465, ВКЛЮЧАЯ ПРИСПОСОБЛЕНИЯ ДЛЯ КРЕПЛЕНИЯ ИНСТРУМЕНТА ИЛИ ДЕТАЛЕЙ, САМОРАСКРЫВАЮЩИЕСЯ РЕЗЬБОНАРЕЗНЫЕ ГОЛОВКИ, ДЕЛИТЕЛЬНЫЕ ГОЛОВКИ И ДРУГИЕ СПЕЦИАЛЬНЫЕ ПРИСПОСОБЛЕНИЯ К СТАНКАМ; ПРИСПОСОБЛЕНИЯ ДЛЯ КРЕПЛЕНИЯ РАБОЧИХ ИНСТРУМЕНТОВ ДЛЯ ВСЕХ ТИПОВ РУЧНЫХ ИНСТРУМЕНТОВ			
				Страны СНГ		34	757.3	Т			
<b>84.62</b>				<b>84.64</b>				AT АВСТРИЯ		25	1112.5
СТАНКИ (ВКЛЮЧАЯ ПРЕССЫ) ДЛЯ ОБРАБОТКИ МЕТАЛЛОВ ОБЪЕМНОЙ ШТАМПОВКОЙ, КОВКОЙ ИЛИ ШТАМПОВКОЙ; СТАНКИ ДЛЯ ОБРАБОТКИ МЕТАЛЛОВ (ВКЛЮЧАЯ ПРЕССЫ) ГИБОЧНЫЕ, КРОМКОГИБОЧНЫЕ, ПРАВИЛЬНЫЕ, ОТРЕЗНЫЕ, ПРОБИВНЫЕ ИЛИ ВЫРУБНЫЕ; ПРЕССЫ ДЛЯ ОБРАБОТКИ МЕТАЛЛОВ ИЛИ КАРЕЙДОВ МЕТАЛЛОВ, НЕ ПОИМЕНОВАННЫЕ ВЫШЕ				СТАНКИ ДЛЯ ОБРАБОТКИ КАМНЯ, КЕРАМИКИ, БЕТОНА, АСБОЦЕМЕНТА ИЛИ АНАЛОГИЧНЫХ МИНЕРАЛЬНЫХ МАТЕРИАЛОВ ИЛИ ДЛЯ ХОЛОДНОЙ ОБРАБОТКИ СТЕКЛА				BE БЕЛЬГИЯ		22	243.7
ШТ								BG БОЛГАРИЯ		19	306.4
AU АВСТРАЛИЯ		7	100.4	AT АВСТРИЯ		-	295.3	HU ВЕНГРИЯ		2	75.9
AT АВСТРИЯ		45	5847.2	AM АРМЕНИЯ		-	47.6	DE ГЕРМАНИЯ		1204	46887.5
BE БЕЛЬГИЯ		57	10410.9	BE БЕЛЬГИЯ		-	737.3	GR ГРЕЦИЯ		26	363.6
BG БОЛГАРИЯ		2	65.3	HU ВЕНГРИЯ		-	87.8	DK ДАНИЯ		6	247.6
BA БОСНИЯ И ГЕРЦЕГОВИНА		2	71.3	DE ГЕРМАНИЯ		-	10076.6	IL ИЗРАИЛЬ		10	981.3
VN ВЬЕТНАМ		2	338.7	DK ДАНИЯ		-	134.1	IN ИНДИЯ		57	539.5
DE ГЕРМАНИЯ		1937	51152.2	ES ИСПАНИЯ		-	660.3	ES ИСПАНИЯ		81	544.3
DK ДАНИЯ		23	282.1	IT ИТАЛИЯ		-	11590.5	IT ИТАЛИЯ		335	7595.5
IN ИНДИЯ		14	268.0	KZ КАЗАХСТАН		-	29.9	KZ КАЗАХСТАН		1	18.8
ES ИСПАНИЯ		461	45481.0	CN КИТАЙ		-	8121.2	CA КАНАДА		4	151.0
IT ИТАЛИЯ		1020	46982.4	PL ПОЛЬША		-	1338.0	KG КИРГИЗИЯ		2	5.8
KZ КАЗАХСТАН		11	17.2	SM САН-МАРИНО		-	236.8				
CA КАНАДА		32	3101.1	SI СЛОВЕНИЯ		-	115.0				
CY КИПР		1	54.2	GB СОЕДИНЕННОЕ КОРОЛЕВСТВО		-	146.3				





Код и наименование страны контрагента	Ед. измерения	Импорт		Код и наименование страны контрагента	Ед. измерения	Импорт		Код и наименование страны контрагента	Ед. измерения	Импорт		
		количество	стоимость			количество	стоимость			количество	стоимость	
<b>84.73</b>				CA	КАНАДА		367	10201.0	JP	ЯПОНИЯ	4	186.6
ЧАСТИ И ПРИНАДЛЕЖНОСТИ (КРОМЕ				CN	КИТАЙ		30855	149416.4	000	прочие	5	107.3
ФУТЛЯРОВ, ЧЕХЛОВ ДЛЯ ТРАНСПОРТИРОВКИ И				KR	КОРЕЯ, РЕСПУБЛИКА		1072	5046.6	Всего		388	7429.0
АНАЛОГИЧНЫХ ИЗДЕЛИЙ), ПРЕДНАЗНАЧЕННЫЕ				LV	ЛАТВИЯ		762	8614.5	Страны дальнего зарубежья		374	7246.4
ИСКЛЮЧИТЕЛЬНО ИЛИ В ОСНОВНОМ ДЛЯ				LT	ЛИТВА		1143	9060.8	Страны СНГ		14	182.7
МАШИН ТОВАРНЫХ ПОЗИЦИЙ 8469 - 8472				LU	ЛЮКСЕМБУРГ		202	13832.7				
	T			MY	МАЛАЙЗИЯ		26	73.9				
AT	АВСТРИЯ	1	50.8	MD	МОЛДОВА, РЕСПУБЛИКА		12	126.1	<b>84.77</b>			
BE	БЕЛЬГИЯ	1	160.8	NL	НИДЕРЛАНДЫ		1128	20546.6	ОБОРУДОВАНИЕ ДЛЯ ОБРАБОТКИ РЕЗИНЫ ИЛИ			
BG	БОЛГАРИЯ	4	84.7	NZ	НОВАЯ ЗЕЛАНДИЯ		14	533.3	ПЛАСТМАСС ИЛИ ДЛЯ ПРОИЗВОДСТВА			
HU	ВЕНГРИЯ	27	2255.2	NO	НОРВЕГИЯ		125	2319.7	ПРОДУКЦИИ ИЗ ЭТИХ МАТЕРИАЛОВ, В ДРУГОМ			
DE	ГЕРМАНИЯ	55	7487.2	PL	ПОЛЬША		2165	31741.9	МЕСТЕ ДАННОЙ ГРУППЫ НЕ ПОИМЕНОВАННОЕ			
NK	ГОНКОНГ	11	128.4	PT	ПОРТУГАЛИЯ		32	252.3	ИЛИ НЕ ВКЛЮЧЕННОЕ			
GR	ГРЕЦИЯ	0	88.1	RO	РУМУНИЯ		38	126.5		T		
DK	ДАНИЯ	1	59.5	RS	СЕРБИЯ		82	271.9	AT	АВСТРИЯ	1403	38267.4
IL	ИЗРАИЛЬ	4	1965.0	SK	СЛОВАКИЯ		12	76.8	AM	АРМЕНИЯ	19	28.9
IN	ИНДИЯ	12	558.8	SI	СЛОВЕНИЯ		584	4657.3	BE	БЕЛЬГИЯ	22	1638.1
ID	ИНДОНЕЗИЯ	2	209.1	GB	СОЕДИНЕННОЕ				BG	БОЛГАРИЯ	6	115.2
IE	ИРЛАНДИЯ	30	920.6		КОРОЛЕВСТВО		2573	21169.6	HU	ВЕНГРИЯ	9	190.0
IT	ИТАЛИЯ	6	128.5	US	СОЕДИНЕННЫЕ ШТАТЫ		2140	30532.5	DE	ГЕРМАНИЯ	5589	174609.3
CA	КАНАДА	75	3906.1	EU	СТРАНЫ ЕС		12900	86120.3	GR	ГРЕЦИЯ	54	372.1
CY	КИПР	6	130.1	TJ	ТАДЖИКИСТАН		51	19.6	DK	ДАНИЯ	5	88.8
CN	КИТАЙ	21176	198917.3	TW	ТАЙВАНЬ (КИТАЙ)		41	251.4	IL	ИЗРАИЛЬ	6	87.7
KR	КОРЕЯ, РЕСПУБЛИКА	96	7536.9	TR	ТУРЦИЯ		3938	22762.4	IN	ИНДИЯ	65	817.8
CR	КОСТА-РИКА	0	58.4	UA	УКРАИНА		13716	61729.9	ES	ИСПАНИЯ	7	330.2
MY	МАЛАЙЗИЯ	92	2423.5	FI	ФИНЛЯНДИЯ		3626	48051.6	IT	ИТАЛИЯ	2225	50817.3
MX	МЕКСИКА	57	1839.5	FR	ФРАНЦИЯ		1495	22219.7	CA	КАНАДА	165	4190.1
MD	МОЛДОВА, РЕСПУБЛИКА	0	0.3	HR	ХОРВАТИЯ		117	766.9	KG	КИРГИЗИЯ	11	92.9
NL	НИДЕРЛАНДЫ	2	833.9	CZ	ЧЕШСКАЯ РЕСПУБЛИКА		1834	13782.4	CN	КИТАЙ	7905	43777.4
NO	НОРВЕГИЯ	0	112.4	CH	ШВЕЙЦАРИЯ		516	8747.6	KR	КОРЕЯ, РЕСПУБЛИКА	1500	11442.0
PL	ПОЛЬША	1	662.5	SE	ШВЕЦИЯ		2107	26591.0	LT	ЛИТВА	28	99.7
PR	ПУЭРТО-РИКО	4	705.7	EE	ЭСТОНИЯ		4085	29986.1	LU	ЛЮКСЕМБУРГ	453	8647.1
SG	СИНГАПУР	46	1937.9	ZA	ЮЖНАЯ АФРИКА		591	6627.0	MD	МОЛДОВА, РЕСПУБЛИКА	5	108.8
GB	СОЕДИНЕННОЕ			JP	ЯПОНИЯ		435	25955.5	NL	НИДЕРЛАНДЫ	90	6344.1
	КОРОЛЕВСТВО	73	3779.0	000	прочие		37	118.4	PL	ПОЛЬША	123	1078.7
US	СОЕДИНЕННЫЕ ШТАТЫ	181	8345.0	Всего			138503	1305333.3	PT	ПОРТУГАЛИЯ	123	2847.6
TH	ТАИЛАНД	263	1076.8	Страны дальнего зарубежья			121983	1238641.8	RO	РУМУНИЯ	1133	21105.0
TW	ТАЙВАНЬ (КИТАЙ)	5116	34550.3	Страны СНГ			16520	66691.5	SM	САН-МАРИНО	1	53.9
UZ	УЗБЕКИСТАН	0	0.0	<b>84.75</b>					RS	СЕРБИЯ	5	55.4
UA	УКРАИНА	6	42.0	МАШИНЫ ДЛЯ СБОРКИ ЭЛЕКТРИЧЕСКИХ ИЛИ					SK	СЛОВАКИЯ	155	5766.6
PH	ФИЛИППИНЫ	4	609.0	ЭЛЕКТРОННЫХ ЛАМП, ТРУБОК ИЛИ					GB	СОЕДИНЕННОЕ		
FI	ФИНЛЯНДИЯ	1	2412.0	ЭЛЕКТРОННО-ЛУЧЕВЫХ ТРУБОК ИЛИ						КОРОЛЕВСТВО	25	1051.1
FR	ФРАНЦИЯ	1	329.0	ГАЗОРАЗРЯДНЫХ ЛАМП В СТЕКЛЯННЫХ					US	СОЕДИНЕННЫЕ ШТАТЫ	83	2985.7
CZ	ЧЕШСКАЯ РЕСПУБЛИКА	28	1034.3	КОЛБАХ; МАШИНЫ ДЛЯ ИЗГОТОВЛЕНИЯ ИЛИ					EU	СТРАНЫ ЕС	5	100.6
CH	ШВЕЙЦАРИЯ	5	3515.2	ГОРЯЧЕЙ ОБРАБОТКИ СТЕКЛА ИЛИ ИЗДЕЛИЙ					TW	ТАЙВАНЬ (КИТАЙ)	1183	7861.9
SE	ШВЕЦИЯ	12	453.2	ИЗ СТЕКЛА					TR	ТУРЦИЯ	608	4184.0
JP	ЯПОНИЯ	28	3098.4						UA	УКРАИНА	257	2999.5
000	прочие	1	103.7						FI	ФИНЛЯНДИЯ	313	11482.9
Всего		27428	292509.0	BE	БЕЛЬГИЯ		-	2307.8	FR	ФРАНЦИЯ	299	11281.5
Страны дальнего зарубежья		27422	292466.7	DE	ГЕРМАНИЯ		-	15889.4	HR	ХОРВАТИЯ	0	135.3
Страны СНГ		6	42.3	IT	ИТАЛИЯ		-	12962.2	CZ	ЧЕШСКАЯ РЕСПУБЛИКА	85	647.8
				KG	КИРГИЗИЯ		-	44.5	CH	ШВЕЙЦАРИЯ	383	6447.6
<b>84.74</b>				CN	КИТАЙ		-	10772.3	SE	ШВЕЦИЯ	8	173.5
ОБОРУДОВАНИЕ ДЛЯ СОРТИРОВКИ,				PL	ПОЛЬША		-	869.4	JP	ЯПОНИЯ	200	7093.3
ГРОХОЧЕНИЯ, СЕПАРАЦИИ, ПРОМЫВКИ,				SK	СЛОВАКИЯ		-	212.9	000	прочие	32	175.9
ИЗМЕЛЬЧЕНИЯ, РАЗМАЛЫВАНИЯ,				US	СОЕДИНЕННЫЕ ШТАТЫ		-	370.8	Всего		24586	429592.7
СМЕШИВАНИЯ ИЛИ ПЕРЕМЕШИВАНИЯ ГРУНТА,				EU	СТРАНЫ ЕС		-	14280.4	Страны дальнего зарубежья		24293	426362.6
КАМНЯ, РУД ИЛИ ДРУГИХ МИНЕРАЛЬНЫХ				TW	ТАЙВАНЬ (КИТАЙ)		-	546.6	Страны СНГ		292	3230.1
ИСКАПАЕМЫХ В ТВЕРДОМ (В ТОМ ЧИСЛЕ				TR	ТУРЦИЯ		-	6208.3	<b>84.78</b>			
ПОРОШКООБРАЗНОМ ИЛИ ПАСТООБРАЗНОМ)				UA	УКРАИНА		-	483.2	ОБОРУДОВАНИЕ ДЛЯ ПОДГОТОВКИ ИЛИ			
СОСТОЯНИИ; ОБОРУДОВАНИЕ ДЛЯ				FR	ФРАНЦИЯ		-	6834.3	ПРИГОТОВЛЕНИЯ ТАБАКА, В ДРУГОМ МЕСТЕ			
АГЛОМЕРАЦИИ, ФОРМОВКИ ИЛИ ОТЛИВКИ				HR	ХОРВАТИЯ		-	487.0	ДАННОЙ ГРУППЫ НЕ ПОИМЕНОВАННОЕ ИЛИ НЕ			
ТВЕРДОГО МИНЕРАЛЬНОГО ТОПЛИВА,				CZ	ЧЕШСКАЯ РЕСПУБЛИКА		-	31576.0	ВКЛЮЧЕННОЕ			
КЕРАМИЧЕСКИХ СОСТАВОВ,				SE	ШВЕЦИЯ		-	3277.3				
НЕЗАТВЕРДЕВШЕГО ЦЕМЕНТА, ГИПСОВЫХ				EE	ЭСТОНИЯ		-	132.2	AT	АВСТРИЯ	-	992.3
МАТЕРИАЛОВ ИЛИ ДРУГИХ МИНЕРАЛЬНЫХ				JP	ЯПОНИЯ		-	305.7	HU	ВЕНГРИЯ	-	107.2
ПРОДУКТОВ В ПОРОШКООБРАЗНОМ ИЛИ				000	прочие		-	88.3	DE	ГЕРМАНИЯ	-	35660.3
ПАСТООБРАЗНОМ СОСТОЯНИИ; МАШИНЫ				Всего			-	107648.6	IT	ИТАЛИЯ	-	7084.2
ФОРМОВОЧНЫЕ ДЛЯ ИЗГОТОВЛЕНИЯ				Страны дальнего зарубежья			-	107120.9	NL	НИДЕРЛАНДЫ	-	1029.3
ЛИТЕЙНЫХ ФОРМ ИЗ ПЕСКА				Страны СНГ			-	527.7	PL	ПОЛЬША	-	158.4
	T			<b>84.76</b>					GB	СОЕДИНЕННОЕ		
AV	АБХАЗИЯ	27	227.0	АВТОМАТЫ ТОРГОВЫЕ (НАПРИМЕР, ДЛЯ						КОРОЛЕВСТВО	-	258.5
AU	АВСТРАЛИЯ	30	523.6	ПРОДАЖА ПОЧТОВЫХ МАРОК, СИГАРЕТ,					FR	ФРАНЦИЯ	-	1318.7
AT	АВСТРИЯ	1361	23227.1	ПРОДОВОЛЬСТВЕННЫХ ТОВАРОВ ИЛИ					CH	ШВЕЙЦАРИЯ	-	50.4
AZ	АЗЕРБАЙДЖАН	19	7.6	НАПИТКОВ), ВКЛЮЧАЯ АВТОМАТЫ ДЛЯ					JP	ЯПОНИЯ	-	1674.9
AM	АРМЕНИЯ	6	8.3	РАЗМЕНА БАНКНОТ И МОНЕТ					000	прочие	-	67.2
BE	БЕЛЬГИЯ	3641	55960.4						Всего		-	48401.5
BR	БРАЗИЛИЯ	49	269.4						Страны дальнего зарубежья		-	48401.5
HU	ВЕНГРИЯ	847	5919.0	DE	ГЕРМАНИЯ		3	83.0				
VN	ВЬЕТНАМ	96	200.0	ID	ИНДОНЕЗИЯ		7	154.6	<b>84.79</b>			
DE	ГЕРМАНИЯ	27852	398295.7	ES	ИСПАНИЯ		14	209.5	МАШИНЫ И МЕХАНИЧЕСКИЕ УСТРОЙСТВА,			
GR	ГРЕЦИЯ	18	96.9	IT	ИТАЛИЯ		250	5141.8	ИМЕЮЩИЕ ИНДИВИДУАЛЬНЫЕ ФУНКЦИИ, В			
DK	ДАНИЯ	1378	47419.9	CA	КАНАДА		22	377.5	ДРУГОМ МЕСТЕ ДАННОЙ ГРУППЫ НЕ			
IL	ИЗРАИЛЬ	3	104.7	CN	КИТАЙ		27	264.0	ПОИМЕНОВАННЫЕ ИЛИ НЕ ВКЛЮЧЕННЫЕ			
IN	ИНДИЯ	489	2358.9	KR	КОРЕЯ, РЕСПУБЛИКА		22	273.8				
IR	ИРАН, ИСЛАМСКАЯ			MX	МЕКСИКА		1	174.2	AU	АВСТРАЛИЯ	-	6448.8
	РЕСПУБЛИКА	135	402.8	NL	НИДЕРЛАНДЫ		1	60.4	AT	АВСТРИЯ	-	37937.3
IE	ИРЛАНДИЯ	185	1070.1	GB	СОЕДИНЕННОЕ		3	58.8	AZ	АЗЕРБАЙДЖАН	-	64.2
ES	ИСПАНИЯ	1661	25604.5	US	СОЕДИНЕННЫЕ ШТАТЫ		16	155.1	AR	АРГЕНТИНА	-	1023.8
IT	ИТАЛИЯ	9169	99867.1	UA	УКРАИНА		14	182.7	BE	БЕЛЬГИЯ	-	15287.9
KZ	КАЗАХСТАН	2716	4800.0									

Код и наименование страны контрагента	Ед. измерения	Импорт		Код и наименование страны контрагента	Ед. измерения	Импорт		Код и наименование страны контрагента	Ед. измерения	Импорт		
		количество	стоимость			количество	стоимость			количество	стоимость	
BG	БОЛГАРИЯ	-	165.4	US	СОЕДИНЕННЫЕ ШТАТЫ	85	2999.2					
BR	БРАЗИЛИЯ	-	81.9	EU	СТРАНЫ ЕС	0	75.4	<b>84.82</b>				
HU	ВЕНГРИЯ	-	6226.3	TH	ТАИЛАНД	613	4967.1				ПОДШИПНИКИ ШАРИКОВЫЕ ИЛИ РОЛИКОВЫЕ	
VN	ВЬЕТНАМ	-	124.0	TW	ТАЙВАНЬ (КИТАЙ)	253	2089.9	AT	АВСТРИЯ	-	3510.2	
DE	ГЕРМАНИЯ	-	357116.2	TR	ТУРЦИЯ	1133	14231.1	AZ	АЗЕРБАЙДЖАН	-	358.6	
NK	ГОНКОНГ	-	172.8	UZ	УЗБЕКИСТАН	2	12.2	BE	БЕЛЬГИЯ	-	320.5	
DK	ДАНИЯ	-	7818.3	UA	УКРАИНА	611	2587.3	BG	БОЛГАРИЯ	-	303.2	
IL	ИЗРАИЛЬ	-	1914.9	FI	ФИНЛЯНДИЯ	56	2496.9	BR	БРАЗИЛИЯ	-	208.1	
IN	ИНДИЯ	-	4237.8	FR	ФРАНЦИЯ	431	10673.4	HU	ВЕНГРИЯ	-	211.6	
IE	ИРЛАНДИЯ	-	204.2	HR	ХОРВАТИЯ	203	6704.3	VN	ВЬЕТНАМ	-	1629.9	
ES	ИСПАНИЯ	-	29073.0	CZ	ЧЕШСКАЯ РЕСПУБЛИКА	219	5932.2	DE	ГЕРМАНИЯ	-	34712.7	
IT	ИТАЛИЯ	-	136381.5	CH	ШВЕЙЦАРИЯ	36	2089.1	DK	ДАНИЯ	-	290.7	
KZ	КАЗАХСТАН	-	1029.7	SE	ШВЕЦИЯ	3	241.4	IN	ИНДИЯ	-	2687.3	
CA	КАНАДА	-	8223.6	EE	ЭСТОНИЯ	1	91.6	ID	ИНДОНЕЗИЯ	-	178.0	
KG	КИРГИЗИЯ	-	3443.9	JP	ЯПОНИЯ	5	282.8	ES	ИСПАНИЯ	-	984.0	
CN	КИТАЙ	-	55476.4	000	прочие	15	155.9	IT	ИТАЛИЯ	-	9698.8	
KR	КОРЕЯ, РЕСПУБЛИКА	-	11858.4	Всего		12444	198249.3	KZ	КАЗАХСТАН	-	38932.7	
CU	КУБА	-	118.7	Страны дальнего зарубежья		11806	195470.6	CA	КАНАДА	-	1481.5	
LV	ЛАТВИЯ	-	7555.7	Страны СНГ		637	2778.7	CN	КИТАЙ	-	10597.4	
LT	ЛИТВА	-	5406.4					KR	КОРЕЯ, РЕСПУБЛИКА	-	9657.3	
LU	ЛЮКСЕМБУРГ	-	94.2	<b>84.81</b>				LT	ЛИТВА	-	1348.0	
MR	МАВИРИТАНИЯ	-	52.6	КРАНЫ, КЛАПАНЫ, ВЕНТИЛИ И АНАЛОГИЧНАЯ				LU	ЛЮКСЕМБУРГ	-	501.6	
MY	МАЛАЙЗИЯ	-	5831.5	АРМАТУРА ДЛЯ ТРУБОПРОВОДОВ, КОТЛОВ,				MY	МАЛАЙЗИЯ	-	904.5	
MX	МЕКСИКА	-	252.0	РЕЗЕРВУАРОВ, ЦИСТЕРН, БАКОВ ИЛИ				MX	МЕКСИКА	-	121.0	
MD	МОЛДОВА, РЕСПУБЛИКА	-	462.5	АНАЛОГИЧНЫХ ЕМКОСТЕЙ, ВКЛЮЧАЯ				NL	НИДЕРЛАНДЫ	-	772.2	
NL	НИДЕРЛАНДЫ	-	48279.1	РЕДУКЦИОННЫЕ И ТЕРМОРЕГУЛИРУЕМЫЕ				NO	НОРВЕГИЯ	-	68.9	
NO	НОРВЕГИЯ	-	396.3	КЛАПАНЫ				PL	ПОЛЬША	-	3663.4	
PL	ПОЛЬША	-	12524.9					PT	ПОРТУГАЛИЯ	-	251.9	
PT	ПОРТУГАЛИЯ	-	77.6					RO	РУМЫНИЯ	-	5411.2	
RO	РУМЫНИЯ	-	2247.3	AU	АВСТРАЛИЯ	10	816.0	RS	СЕРБИЯ	-	309.8	
SG	СИНГАПУР	-	3038.5	AT	АВСТРИЯ	816	10815.1	SG	СИНГАПУР	-	200.4	
SK	СЛОВАКИЯ	-	13141.5	AZ	АЗЕРБАЙДЖАН	44	242.9	SK	СЛОВАКИЯ	-	3926.0	
SI	СЛОВЕНИЯ	-	3460.7	AR	АРГЕНТИНА	8	288.4	SI	СЛОВЕНИЯ	-	119.1	
GB	СОЕДИНЕННОЕ КОРОЛЕВСТВО	-	28893.9	AM	АРМЕНИЯ	38	135.5	GB	СОЕДИНЕННОЕ КОРОЛЕВСТВО	-	2993.6	
US	СОЕДИНЕННЫЕ ШТАТЫ	-	43472.7	BE	БЕЛЬГИЯ	146	4399.1	US	СОЕДИНЕННЫЕ ШТАТЫ	-	15571.8	
EU	СТРАНЫ ЕС	-	17735.1	BG	БОЛГАРИЯ	1002	10474.5	EU	СТРАНЫ ЕС	-	72.5	
TH	ТАИЛАНД	-	121.1	BR	БРАЗИЛИЯ	16	165.1	TH	ТАИЛАНД	-	340.5	
TW	ТАЙВАНЬ (КИТАЙ)	-	2369.0	HU	ВЕНГРИЯ	1029	16850.8	TN	ТАИЛАНД	-	226.3	
TR	ТУРЦИЯ	-	5145.8	DE	ГЕРМАНИЯ	6053	168067.8	TW	ТАЙВАНЬ (КИТАЙ)	-	226.3	
UZ	УЗБЕКИСТАН	-	36.2	GR	ГРЕЦИЯ	4	56.3	TR	ТУРЦИЯ	-	181.5	
UA	УКРАИНА	-	17485.5	GE	ГРУЗИЯ	0	5.8	UZ	УЗБЕКИСТАН	-	44.6	
PH	ФИЛИППИНЫ	-	342.3	DK	ДАНИЯ	1136	24172.3	UA	УКРАИНА	-	45169.2	
FI	ФИНЛЯНДИЯ	-	47593.3	IL	ИЗРАИЛЬ	420	1916.3	FI	ФИНЛЯНДИЯ	-	696.4	
FR	ФРАНЦИЯ	-	47526.0	IN	ИНДИЯ	231	5891.0	FR	ФРАНЦИЯ	-	6029.9	
HR	ХОРВАТИЯ	-	214.4	IE	ИРЛАНДИЯ	2	133.2	CZ	ЧЕШСКАЯ РЕСПУБЛИКА	-	1512.6	
CZ	ЧЕШСКАЯ РЕСПУБЛИКА	-	21429.9	ES	ИСПАНИЯ	972	11516.9	CH	ШВЕЙЦАРИЯ	-	290.8	
CH	ШВЕЙЦАРИЯ	-	13225.9	IT	ИТАЛИЯ	5151	122041.0	SE	ШВЕЦИЯ	-	5169.2	
SE	ШВЕЦИЯ	-	23576.9	KZ	КАЗАХСТАН	2035	20801.5	ZA	ЮЖНАЯ АФРИКА	-	51.0	
EE	ЭСТОНИЯ	-	8605.1	CA	КАНАДА	442	19719.0	JP	ЯПОНИЯ	-	13437.0	
OS	ЮЖНАЯ ОСЕТИЯ	-	152.9	KG	КИРГИЗИЯ	0	8.0	000	прочие	-	127.0	
JP	ЯПОНИЯ	-	32968.1	CN	КИТАЙ	41714	192148.5	Всего		-	225274.6	
000	прочие	-	164.3	KR	КОРЕЯ, РЕСПУБЛИКА	1647	6942.2	Страны дальнего зарубежья		-	140769.4	
Всего		-	1098308.5	CU	КУБА	0	69.0	Страны СНГ		-	84505.1	
Страны дальнего зарубежья		-	1075786.4	LV	ЛАТВИЯ	16	241.6					
Страны СНГ		-	22522.0	LT	ЛИТВА	482	4420.5	<b>84.83</b>				
				LU	ЛЮКСЕМБУРГ	72	1946.3	ВАЛЫ ТРАНСМИССИОННЫЕ (ВКЛЮЧАЯ КУЛАЧКОВЫЕ И КОЛЕНЧАТЫЕ) И КРИВОШИПЫ;				
				MY	МАЛАЙЗИЯ	99	863.8	КОРПУСА ПОДШИПНИКОВ И ПОДШИПНИКИ				
				MX	МЕКСИКА	11	586.0	СКОЛЬЖЕНИЯ ДЛЯ ВАЛОВ; ШЕСТЕРНИ И				
				MD	МОЛДОВА, РЕСПУБЛИКА	0	7.7	ЗУБЧАТЫЕ ПЕРЕДАЧИ; ШАРИКОВЫЕ ИЛИ				
				NL	НИДЕРЛАНДЫ	1073	60998.6	РОЛИКОВЫЕ ВИНТОВЫЕ ПЕРЕДАЧИ; КОРОБКИ				
				NO	НОРВЕГИЯ	37	2621.0	ПЕРЕДАЧ И ДРУГИЕ ВАРИАТОРЫ СКОРОСТИ,				
				PL	ПОЛЬША	1300	15648.3	ВКЛЮЧАЯ ГИДРОТРАНСФОРМАТОРЫ;				
				PT	ПОРТУГАЛИЯ	568	9168.9	МАХОВИКИ И ШКИВЫ, ВКЛЮЧАЯ БЛОКИ				
				RO	РУМЫНИЯ	9	189.3	ШКИВОВ; МУФТЫ И УСТРОЙСТВА ДЛЯ				
				RS	СЕРБИЯ	7	177.6	СОЕДИНЕНИЯ ВАЛОВ (ВКЛЮЧАЯ				
				SG	СИНГАПУР	14	921.2	УНИВЕРСАЛЬНЫЕ ШАРНИРЫ)				
				SK	СЛОВАКИЯ	10	658.9	AU	АВСТРАЛИЯ	-	421.3	
				SI	СЛОВЕНИЯ	453	21351.8	AT	АВСТРИЯ	-	10848.0	
				GB	СОЕДИНЕННОЕ КОРОЛЕВСТВО	377	21850.5	AZ	АЗЕРБАЙДЖАН	-	3.1	
				US	СОЕДИНЕННЫЕ ШТАТЫ	1663	91821.9	AM	АРМЕНИЯ	-	49.8	
				EU	СТРАНЫ ЕС	4	330.7	AF	АФГАНИСТАН	-	105.2	
				TH	ТАИЛАНД	197	3467.3	BE	БЕЛЬГИЯ	-	1956.0	
				TW	ТАЙВАНЬ (КИТАЙ)	496	4446.9	BG	БОЛГАРИЯ	-	222.4	
				TR	ТУРЦИЯ	1676	10242.3	BR	БРАЗИЛИЯ	-	521.9	
				UZ	УЗБЕКИСТАН	0	0.5	HU	ВЕНГРИЯ	-	1043.2	
				UA	УКРАИНА	7397	54803.0	DE	ГЕРМАНИЯ	-	102376.8	
				PH	ФИЛИППИНЫ	0	81.6	NK	ГОНКОНГ	-	73.3	
				FI	ФИНЛЯНДИЯ	1083	24343.3	GR	ГРЕЦИЯ	-	194.4	
				FR	ФРАНЦИЯ	2380	64378.9	GE	ГРУЗИЯ	-	5.5	
				HR	ХОРВАТИЯ	2	57.6	DK	ДАНИЯ	-	1538.3	
				CZ	ЧЕШСКАЯ РЕСПУБЛИКА	2820	55519.7	IL	ИЗРАИЛЬ	-	56.8	
				CL	ЧИЛИ	5	57.5	IN	ИНДИЯ	-	2846.2	
				CH	ШВЕЙЦАРИЯ	111	5918.4	IE	ИРЛАНДИЯ	-	77.4	
				SE	ШВЕЦИЯ	618	15547.3	ES	ИСПАНИЯ	-	1795.0	
				EE	ЭСТОНИЯ	5	208.1	IT	ИТАЛИЯ	-	35512.9	
				JP	ЯПОНИЯ	100	7652.7	KZ	КАЗАХСТАН	-	3379.1	
				000	прочие	20	456.9	CA	КАНАДА	-	5779.1	
				Всего		86024	1098662.6	KG	КИРГИЗИЯ	-	60.7	
				Страны дальнего зарубежья		76510	1022657.8	CN	КИТАЙ	-	21717.4	
				Страны СНГ		9514	76004.8					



Код и наименование страны контрагента	Ед. измерения	Импорт		Код и наименование страны контрагента	Ед. измерения	Импорт		Код и наименование страны контрагента	Ед. измерения	Импорт	
		количество	стоимость			количество	стоимость			количество	стоимость
MY МАЛАЙЗИЯ		12	153.4	HR ХОРВАТИЯ		-	2289.6	BG БОЛГАРИЯ		-	5720.4
MD МОЛДОВА, РЕСПУБЛИКА		2	73.6	CZ ЧЕШСКАЯ РЕСПУБЛИКА		-	8212.6	HU ВЕНГРИЯ		-	342.3
PL ПОЛЬША		9	531.7	CH ШВЕЙЦАРИЯ		-	17235.2	VN ВЬЕТНАМ		-	959.0
RS СЕРБИЯ		10	146.0	SE ШВЕЦИЯ		-	14730.2	DE ГЕРМАНИЯ		-	32188.0
SG СИНГАПУР		50	884.2	EE ЭСТОНИЯ		-	720.4	DK ДАНИЯ		-	99.1
SK СЛОВАКИЯ		6	88.4	ZA ЮЖНАЯ АФРИКА		-	449.5	IN ИНДИЯ		-	5755.9
SI СЛОВЕНИЯ		350	1994.4	JP ЯПОНИЯ		-	5362.7	ID ИНДОНЕЗИЯ		-	283.9
GB СОЕДИНЕННОЕ КОРОЛЕВСТВО		8	245.4	000 прочие		-	283.4	ES ИСПАНИЯ		-	9924.2
US СОЕДИНЕННЫЕ ШТАТЫ		82	1936.4	Всего		-	966102.5	IT ИТАЛИЯ		-	3017.3
UA УКРАИНА		393	8231.6	Страны дальнего зарубежья		-	667903.5	KZ КАЗАХСТАН		-	11507.2
FI ФИНЛЯНДИЯ		727	1206.1	Страны СНГ		-	298199.0	CN КИТАЙ		-	36144.4
FR ФРАНЦИЯ		63	872.8	<b>85.05</b>				KR Корея, Республика		-	18033.1
CZ ЧЕШСКАЯ РЕСПУБЛИКА		179	2302.5	ЭЛЕКТРОМАГНИТЫ; ПОСТОЯННЫЕ МАГНИТЫ И ИЗДЕЛИЯ, ПРЕДНАЗНАЧЕННЫЕ ДЛЯ ПРЕВРАЩЕНИЯ В ПОСТОЯННЫЕ МАГНИТЫ ПОСЛЕ НАМАГНИЧИВАНИЯ;				LU ЛЮКСЕМБУРГ		-	175.5
CH ШВЕЙЦАРИЯ		140	1616.1	ЭЛЕКТРОМАГНИТНЫЕ ИЛИ С ПОСТОЯННЫМИ МАГНИТАМИ ЗАЖИМНЫЕ ПАТРОНЫ, ЗАХВАТЫ И АНАЛОГИЧНЫЕ ФИКСИРУЮЩИЕ УСТРОЙСТВА; ЭЛЕКТРОМАГНИТНЫЕ СЦЕПЛЕНИЯ, МУФТЫ И ТОРМОЗА; ЭЛЕКТРОМАГНИТНЫЕ ПОДЪЕМНЫЕ ГОЛОВКИ				MY МАЛАЙЗИЯ		-	2384.5
JP ЯПОНИЯ		16	517.9					MX МЕКСИКА		-	506.7
000 прочие		33	255.4					NL НИДЕРЛАНДЫ		-	135.8
Всего		5644	55166.4					NO НОРВЕГИЯ		-	101.7
Страны дальнего зарубежья		5243	46789.5					PL Польша		-	7408.9
Страны СНГ		401	8376.9					PT Португалия		-	2846.5
<b>85.04</b>								RS Сербия		-	7345.5
ТРАНСФОРМАТОРЫ ЭЛЕКТРИЧЕСКИЕ, СТАТИЧЕСКИЕ ЭЛЕКТРИЧЕСКИЕ ПРЕОБРАЗОВАТЕЛИ (НАПРИМЕР, ВЫПРЯМИТЕЛИ), КАТУШКИ ИНДУКТИВНОСТИ И ДРОССЕЛИ				AT Австрия		5	109.6	SG Сингапур		-	65.0
AU Австралия		-	693.7	AZ Азербайджан		0	0.6	SK Словакия		-	3611.2
AT Австрия		-	10429.8	AM Армения		5	6.3	SI Словения		-	4660.4
AZ Азербайджан		-	414.5	DE Германия		218	4475.1	GB СОЕДИНЕННОЕ КОРОЛЕВСТВО		-	4846.3
DZ Алжир		-	118.6	IT Италия		401	1287.1	US СОЕДИНЕННЫЕ ШТАТЫ		-	5855.2
AM Армения		-	201.3	KG Киргизия		0	0.0	TW Тайвань (Китай)		-	5535.3
BE Бельгия		-	1489.2	CN Китай		1360	7665.2	TR Турция		-	16268.9
BG Болгария		-	708.3	KR Корея, Республика		101	252.6	UZ Узбекистан		-	1218.3
BR Бразилия		-	2431.4	LV Латвия		3	131.5	UA Украина		-	46414.9
HU Венгрия		-	818.5	PL Польша		100	999.0	PH Филиппины		-	1657.5
DE Германия		-	115063.4	RO Румыния		16	132.6	FI Финляндия		-	1259.9
NK Гонконг		-	992.8	GB СОЕДИНЕННОЕ КОРОЛЕВСТВО		18	689.2	FR Франция		-	17202.5
GR Греция		-	1154.1	US СОЕДИНЕННЫЕ ШТАТЫ		49	2017.4	CZ ЧЕШСКАЯ РЕСПУБЛИКА		-	24400.4
GE Грузия		-	98.9	TW Тайвань (Китай)		53	296.0	CH Швейцария		-	1681.1
DK Дания		-	6427.8	TR Турция		23	143.3	SE Швеция		-	901.0
DO ДОМИНИКАНСКАЯ РЕСПУБЛИКА		-	118.1	UA Украина		191	2235.9	ZA Южная Африка		-	68.3
IL Израиль		-	2308.6	FI Финляндия		55	1870.5	JP Япония		-	9076.7
IN Индия		-	9906.2	FR Франция		29	2473.8	000 прочие		-	244.7
ID Индонезия		-	1648.1	CZ ЧЕШСКАЯ РЕСПУБЛИКА		11	512.8	Всего		-	292012.1
IE Ирландия		-	426.8	CH ШВЕЙЦАРИЯ		89	1248.1	Страны дальнего зарубежья		-	232871.7
ES Испания		-	8791.0	SE ШВЕЦИЯ		11	1084.3	Страны СНГ		-	59140.4
IT Италия		-	47051.1	JP Япония		5	348.5	<b>85.08</b>			
KZ КАЗАХСТАН		-	779.5	000 прочие		8	390.0	ПЫЛЕСОСЫ			
CA Канада		-	3858.9	Всего		2752	28369.5	HU Венгрия		-	8675.1
CY Кипр		-	74.1	Страны дальнего зарубежья		2556	26126.6	DE Германия		-	44183.3
KG Киргизия		-	990.7	Страны СНГ		196	2242.8	NK Гонконг		-	151.8
CN Китай		-	154057.5	<b>85.06</b>				DK Дания		-	322.7
KP Корея, Народно-демократич. Республ.		-	86.7	ПЕРВИЧНЫЕ ЭЛЕМЕНТЫ И ПЕРВИЧНЫЕ БАТАРЕИ				ES Испания		-	74.2
KR Корея, Республика		-	29329.9					IT Италия		-	15338.7
LV Латвия		-	780.7	AM Армения		0	56.4	KZ КАЗАХСТАН		-	0.0
LT Литва		-	64.5	BE Бельгия		2956	36810.6	CN КИТАЙ		-	67066.1
MY МАЛАЙЗИЯ		-	3028.5	DE Германия		110	1915.7	KR Корея, Республика		-	66610.2
MX Мексика		-	1330.5	IL Израиль		1	102.7	MY МАЛАЙЗИЯ		-	10114.7
MD Молдова, Республика		-	174.9	ID Индонезия		1044	3304.0	NL НИДЕРЛАНДЫ		-	1809.8
NL НИДЕРЛАНДЫ		-	4415.2	ES Испания		18	227.7	PL Польша		-	13681.5
NO НОРВЕГИЯ		-	926.8	CA Канада		0	189.4	RO Румыния		-	878.4
AE ОБЪЕДИНЕННЫЕ АРАБСКИЕ ЭМИРАТЫ		-	53.8	CN Китай		9345	24262.6	SI СЛОВЕНИЯ		-	360.2
PK ПАКИСТАН		-	65.3	KR Корея, Республика		315	901.2	GB СОЕДИНЕННОЕ КОРОЛЕВСТВО		-	292.6
PL Польша		-	39161.4	MY МАЛАЙЗИЯ		14	129.9	US СОЕДИНЕННЫЕ ШТАТЫ		-	11407.1
PT Португалия		-	770.1	NL НИДЕРЛАНДЫ		17	54.0	TW Тайвань (Китай)		-	501.0
PR ПУЭРТО-РИКО		-	92.9	PL Польша		1852	5123.0	TR Турция		-	608.0
RO Румыния		-	481.0	SG Сингапур		7	54.8	UA Украина		-	14.1
RS Сербия		-	1933.6	GB СОЕДИНЕННОЕ КОРОЛЕВСТВО		6	946.3	FI Финляндия		-	136.0
SG Сингапур		-	279.3	US СОЕДИНЕННЫЕ ШТАТЫ		214	8073.7	FR Франция		-	401.4
SK СЛОВАКИЯ		-	13466.8	TH Таиланд		29	82.1	CZ ЧЕШСКАЯ РЕСПУБЛИКА		-	3190.6
SI СЛОВЕНИЯ		-	115.7	UA Украина		18	4441.1	CH ШВЕЙЦАРИЯ		-	205.2
GB СОЕДИНЕННОЕ КОРОЛЕВСТВО		-	5540.4	FR Франция		3	441.2	SE Швеция		-	917.1
US СОЕДИНЕННЫЕ ШТАТЫ		-	20969.7	CH ШВЕЙЦАРИЯ		674	5948.6	000 прочие		-	176.7
EU СТРАНЫ ЕС		-	222.9	JP Япония		65	1203.9	Всего		-	247116.4
TJ ТАДЖИКИСТАН		-	1.0	000 прочие		12	139.5	Страны дальнего зарубежья		-	247102.2
TH ТАИЛАНД		-	2921.5	Всего		16698	94408.2	Страны СНГ		-	14.2
TW Тайвань (Китай)		-	14345.6	Страны дальнего зарубежья		16681	89910.7	<b>85.09</b>			
TN ТУНИС		-	62.1	Страны СНГ		18	4497.5	МАШИНЫ ЭЛЕКТРОМЕХАНИЧЕСКИЕ БЫТОВЫЕ СО ВСТРОЕННЫМ ЭЛЕКТРОДВИГАТЕЛЕМ, КРОМЕ ПЫЛЕСОСОВ ТОВАРНОЙ ПОЗИЦИИ			
TR Турция		-	10290.8	<b>85.07</b>				8508			
UZ УЗБЕКИСТАН		-	12812.8	АККУМУЛЯТОРЫ ЭЛЕКТРИЧЕСКИЕ, ВКЛЮЧАЯ СЕПАРАТОРЫ ДЛЯ НИХ, ПРЯМОУГОЛЬНОЙ (В ТОМ ЧИСЛЕ КВАДРАТНОЙ) ИЛИ ИНОЙ ФОРМЫ				AT Австрия		-	125.6
UA Украина		-	282725.5					BR Бразилия		-	350.7
PH Филиппины		-	17444.7	AU Австралия		-	133.6	HU Венгрия		-	2367.5
FI Финляндия		-	28979.6	AT Австрия		-	1914.7	DE Германия		-	4792.2
FR Франция		-	52892.1	BE Бельгия		-	116.2	NK Гонконг		-	187.2



Код и наименование страны контрагента	Ед. измерения	Импорт		Код и наименование страны контрагента	Ед. измерения	Импорт		Код и наименование страны контрагента	Ед. измерения	Импорт	
		количество	стоимость			количество	стоимость			количество	стоимость
SK СЛОВАКИЯ		11	195.4					NK ГОНКОНГ		-	64.7
GB СОЕДИНЕННОЕ КОРОЛЕВСТВО		46	820.7	<b>85.17</b>				GE ГРУЗИЯ		-	0.0
US СОЕДИНЕННЫЕ ШТАТЫ		424	45262.3	АППАРАТЫ ТЕЛЕФОННЫЕ, ВКЛЮЧАЯ АППАРАТЫ				DK ДАНИЯ		-	2938.5
TW ТАЙВАНЬ (КИТАЙ)		179	1597.6	ТЕЛЕФОННЫЕ ДЛЯ СОТОВЫХ СЕТЕЙ СВЯЗИ				IL ИЗРАИЛЬ		-	78.4
TR ТУРЦИЯ		899	5434.3	ИЛИ ДРУГИХ БЕСПРОВОДНЫХ СЕТЕЙ СВЯЗИ;				IN ИНДИЯ		-	272.9
UZ УЗБЕКИСТАН		11	141.4	ПРОЧАЯ АППАРАТУРА ДЛЯ ПЕРЕДАЧИ ИЛИ				ID ИНДОНЕЗИЯ		-	3718.9
UA УКРАИНА		795	10497.1	ПРИЕМА ГОЛОСА, ИЗОБРАЖЕНИЙ ИЛИ ДРУГИХ				IE ИРЛАНДИЯ		-	555.0
FI ФИНЛЯНДИЯ		452	17479.7	ДАННЫХ, ВКЛЮЧАЯ АППАРАТУРУ ДЛЯ				ES ИСПАНИЯ		-	405.4
FR ФРАНЦИЯ		943	18713.1	КОММУНИКАЦИИ В СЕТИ ПРОВОДНОЙ ИЛИ				IT ИТАЛИЯ		-	2275.2
CZ ЧЕШСКАЯ РЕСПУБЛИКА		281	5868.0	БЕСПРОВОДНОЙ СВЯЗИ (НАПРИМЕР, В				CA КАНАДА		-	1106.4
CH ШВЕЙЦАРИЯ		122	3106.4	ЛОКАЛЬНОЙ ИЛИ ГЛОБАЛЬНОЙ СЕТИ СВЯЗИ),				CN КИТАЙ		-	149339.0
SE ШВЕЦИЯ		194	7971.1	КРОМЕ ПЕРЕДАЮЩЕЙ ИЛИ ПРИЕМНОЙ				KR КОРЕЯ, РЕСПУБЛИКА		-	10783.8
JP ЯПОНИЯ		2499	88459.6	АППАРАТУРЫ ТОВАРНОЙ ПОЗИЦИИ 8443, 8525,				LT ЛИТВА		-	272.4
000 прочие		9	156.2	8527 ИЛИ 8528				MY МАЛАЙЗИЯ		-	4748.3
Всего		28852	514141.1	ШТ				MX МЕКСИКА		-	2831.5
Страны дальнего зарубежья		28042	503456.4	AU АВСТРАЛИЯ		334	104.5	NL НИДЕРЛАНДЫ		-	299.2
Страны СНГ		810	10684.7	AT АВСТРИЯ		2327	364.4	NZ НОВАЯ ЗЕЛАНДИЯ		-	86.6
<b>85.16</b>				AZ АЗЕРБАЙДЖАН		1	0.3	NO НОРВЕГИЯ		-	589.1
ЭЛЕКТРИЧЕСКИЕ ВОДОНАГРЕВАТЕЛИ				BE БЕЛЬГИЯ		143099	3487.1	PL ПОЛЬША		-	118.5
БЕЗЫНЕРЦИОННЫЕ ИЛИ АККУМУЛИРУЮЩИЕ,				BR БРАЗИЛИЯ		3236	750.3	PT ПОРТУГАЛИЯ		-	445.5
ЭЛЕКТРОНАГРЕВАТЕЛИ ПОГРУЖНЫЕ;				HU ВЕНГРИЯ		6555073	847387.8	RO РУМЫНИЯ		-	72.5
ЭЛЕКТРООБОРУДОВАНИЕ ОБОГРЕВА				VN ВЬЕТНАМ		84457	8738.2	GB СОЕДИНЕННОЕ КОРОЛЕВСТВО		-	3836.0
ПРОСТРАНСТВА И ОБОГРЕВА ГРУНТА,				DE ГЕРМАНИЯ		327303	100884.3	US СОЕДИНЕННЫЕ ШТАТЫ		-	6989.3
ЭЛЕКТРОТЕРМИЧЕСКИЕ АППАРАТЫ ДЛЯ УХОДА				NK ГОНКОНГ		34370	3636.0	TH ТАИЛАНД		-	2657.5
ЗА ВОЛОСАМИ (НАПРИМЕР, СУШИЛКИ ДЛЯ				GR ГРЕЦИЯ		1910	7120.3	TW ТАЙВАНЬ (КИТАЙ)		-	2999.3
ВОЛОС, БИГУДИ, ЩИПЦЫ ДЛЯ ГОРЯЧЕЙ				DK ДАНИЯ		6574	8585.0	TR ТУРЦИЯ		-	60.4
ЗАВИВКИ) И СУШИЛКИ ДЛЯ РУК;				IL ИЗРАИЛЬ		75922	27599.3	UZ УЗБЕКИСТАН		-	1.5
ЭЛЕКТРОУТЮГИ; ПРОЧИЕ БЫТОВЫЕ				IN ИНДИЯ		904469	32809.2	UA УКРАИНА		-	223.3
ЭЛЕКТРОНАГРЕВАТЕЛЬНЫЕ				ID ИНДОНЕЗИЯ		20365	896.8	FI ФИНЛЯНДИЯ		-	234.8
ПРИБОРЫ; ЭЛЕКТРИЧЕСКИЕ НАГРЕВАТЕЛЬНЫЕ				IE ИРЛАНДИЯ		8481	2115.9	FR ФРАНЦИЯ		-	2468.4
СОПРОТИВЛЕНИЯ, КРОМЕ УКАЗАННЫХ В				ES ИСПАНИЯ		806	299.9	HR ХОРВАТИЯ		-	408.9
ТОВАРНОЙ ПОЗИЦИИ 8545				IT ИТАЛИЯ		39965	21523.6	CZ ЧЕШСКАЯ РЕСПУБЛИКА		-	515.0
AU АВСТРАЛИЯ		-	233.1	CA КАНАДА		8302	4178.5	CH ШВЕЙЦАРИЯ		-	253.6
AT АВСТРИЯ		-	1854.7	KG КИРГИЗИЯ		38	17.1	SE ШВЕЦИЯ		-	238.8
AZ АЗЕРБАЙДЖАН		-	5.7	CN КИТАЙ		35862225	1585160.2	JP ЯПОНИЯ		-	1831.8
BE БЕЛЬГИЯ		-	619.7	KR КОРЕЯ, РЕСПУБЛИКА		3477260	395726.9	000 прочие		-	286.7
BG БОЛГАРИЯ		-	208.2	LV ЛАТВИЯ		1214	177.4	Всего		-	213347.0
BR БРАЗИЛИЯ		-	144.3	LT ЛИТВА		1815	183.8	Страны дальнего зарубежья		-	213122.0
HU ВЕНГРИЯ		-	7887.3	LU ЛЮКСЕМБУРГ		900671	58641.7	Страны СНГ		-	224.9
DE ГЕРМАНИЯ		-	101055.6	MX МЕКСИКА		33006	14631.2	<b>85.19</b>			
NK ГОНКОНГ		-	212.6	MY МАЛАЙЗИЯ		49055	2620.8	АППАРАТУРА ЗВУКОЗАПИСЫВАЮЩАЯ ИЛИ			
GR ГРЕЦИЯ		-	180.2	NZ НОВАЯ ЗЕЛАНДИЯ		88	109.0	ЗВУКОСПРОИЗВОДЯЩАЯ			
DK ДАНИЯ		-	4958.6	NO НОРВЕГИЯ		2568	2906.1	ШТ			
EG ЕГИПЕТ		-	253.1	PL ПОЛЬША		50455	1643.6	AT АВСТРИЯ		583	183.9
IL ИЗРАИЛЬ		-	624.9	PT ПОРТУГАЛИЯ		492	261.3	DE ГЕРМАНИЯ		1411	536.0
IN ИНДИЯ		-	1946.9	RO РУМЫНИЯ		6303900	263991.5	GE ГРУЗИЯ		2	0.5
IE ИРЛАНДИЯ		-	1233.3	SG СИНГАПУР		27377	2711.5	DK ДАНИЯ		180	69.9
ES ИСПАНИЯ		-	30146.4	SK СЛОВАКИЯ		3663	446.1	IL ИЗРАИЛЬ		31	157.4
IT ИТАЛИЯ		-	78048.2	SI СЛОВЕНИЯ		2667	13699.4	KZ КАЗАХСТАН		1	0.0
KZ КАЗАХСТАН		-	206.4	GB СОЕДИНЕННОЕ КОРОЛЕВСТВО		22446	30080.2	CA КАНАДА		108	101.7
CA КАНАДА		-	4535.0	US СОЕДИНЕННЫЕ ШТАТЫ		104150	75024.4	CN КИТАЙ		957912	14514.8
CN КИТАЙ		-	400035.4	EU СТРАНЫ ЕС		153	427.2	KR КОРЕЯ, РЕСПУБЛИКА		13368	637.6
KR КОРЕЯ, РЕСПУБЛИКА		-	9894.0	TJ ТАДЖИКИСТАН		2	0.0	MY МАЛАЙЗИЯ		18227	2746.2
LV ЛАТВИЯ		-	458.7	TH ТАИЛАНД		140273	9966.6	SG СИНГАПУР		22331	1089.2
LT ЛИТВА		-	873.6	TW ТАЙВАНЬ (КИТАЙ)		1495798	74594.5	GB СОЕДИНЕННОЕ КОРОЛЕВСТВО		1457	419.1
MY МАЛАЙЗИЯ		-	22906.5	TR ТУРЦИЯ		871	85.7	IL ИЗРАИЛЬ		326	474.0
MX МЕКСИКА		-	580.0	UZ УЗБЕКИСТАН		187	82.0	US СОЕДИНЕННЫЕ ШТАТЫ		3040	105.9
MD МОЛДОВА, РЕСПУБЛИКА		-	29.3	UA УКРАИНА		95091	1581.2	TH ТАИЛАНД		10546	513.5
NL НИДЕРЛАНДЫ		-	1202.3	PH ФИЛИППИНЫ		6420	1173.5	UA УКРАИНА		5	50.6
NO НОРВЕГИЯ		-	8306.5	FR ФРАНЦИЯ		42529	17279.2	FR ФРАНЦИЯ		266	86.1
PL ПОЛЬША		-	51524.9	HR ХОРВАТИЯ		7256	781.8	EE ЭСТОНИЯ		2	58.2
PT ПОРТУГАЛИЯ		-	3203.6	CZ ЧЕШСКАЯ РЕСПУБЛИКА		22545	27278.9	JP ЯПОНИЯ		3095	563.8
RO РУМЫНИЯ		-	15603.5	CH ШВЕЙЦАРИЯ		12261	5073.2	000 прочие		1814	229.6
RS СЕРБИЯ		-	285.0	SE ШВЕЦИЯ		38726	183456.1	Всего		1034705	22538.0
SG СИНГАПУР		-	25770.0	EE ЭСТОНИЯ		4447	3528.7	Страны дальнего зарубежья		1034697	22486.9
SK СЛОВАКИЯ		-	863.1	ZA ЮЖНАЯ АФРИКА		231	83.5	Страны СНГ		8	51.1
SI СЛОВЕНИЯ		-	27085.2	JP ЯПОНИЯ		141632	56561.3	<b>85.21</b>			
GB СОЕДИНЕННОЕ КОРОЛЕВСТВО		-	7076.9	000 прочие		3919	155.3	АППАРАТУРА ВИДЕОЗАПИСЫВАЮЩАЯ ИЛИ			
US СОЕДИНЕННЫЕ ШТАТЫ		-	11916.0	Всего		56877488	4223153.4	ВИДЕОСПРОИЗВОДЯЩАЯ, СОВМЕЩЕННАЯ			
TH ТАИЛАНД		-	25092.1	Страны дальнего зарубежья		56782169	4221472.9	ИЛИ НЕ СОВМЕЩЕННАЯ С ВИДЕОЮНКОМ			
TW ТАЙВАНЬ (КИТАЙ)		-	830.3	Страны СНГ		95319	1680.5	ШТ			
TR ТУРЦИЯ		-	34406.5	<b>85.18</b>				HU ВЕНГРИЯ		1969	185.9
UZ УЗБЕКИСТАН		-	13.1	МИКРОФОНЫ И ПОДСТАВКИ ДЛЯ НИХ;				DE ГЕРМАНИЯ		2936	1317.1
UA УКРАИНА		-	8469.1	ГРОМКОГОВОРИТЕЛИ, СМОНТИРОВАННЫЕ ИЛИ				DK ДАНИЯ		469	221.7
PH ФИЛИППИНЫ		-	1131.6	НЕ СМОНТИРОВАННЫЕ В КОРПУСАХ;				IL ИЗРАИЛЬ		956	876.4
FI ФИНЛЯНДИЯ		-	4923.0	НАУШНИКИ И ТЕЛЕФОНЫ ГОЛОВНЫЕ;				ID ИНДОНЕЗИЯ		301092	12799.4
FR ФРАНЦИЯ		-	26540.2	ОБЪЕДИНЕННЫЕ ИЛИ НЕ ОБЪЕДИНЕННЫЕ С				ES ИСПАНИЯ		6	51.8
HR ХОРВАТИЯ		-	154.0	МИКРОФОНОМ, И КОМПЛЕКТЫ, СОСТОЯЩИЕ				IT ИТАЛИЯ		497	364.1
CZ ЧЕШСКАЯ РЕСПУБЛИКА		-	13437.6	ИЗ МИКРОФОНА И ОДНОГО ИЛИ БОЛЕЕ				KZ КАЗАХСТАН		2	0.1
CH ШВЕЙЦАРИЯ		-	19069.6	ГРОМКОГОВОРИТЕЛЕЙ; ЭЛЕКТРИЧЕСКИЕ				CN КИТАЙ		3068750	94203.8
SE ШВЕЦИЯ		-	8139.1	УСИЛИТЕЛИ ЗВУКОВОЙ ЧАСТОТЫ;				KR КОРЕЯ, РЕСПУБЛИКА		59192	5987.5
EE ЭСТОНИЯ		-	494.1	ЭЛЕКТРИЧЕСКИЕ ЗВУКОУСИЛИТЕЛЬНЫЕ				MY МАЛАЙЗИЯ		186981	13737.3
ZA ЮЖНАЯ АФРИКА		-	60.7	КОМПЛЕКТЫ				MX МЕКСИКА		4	78.1
JP ЯПОНИЯ		-	1242.9	AT АВСТРИЯ		-	487.3	NL НИДЕРЛАНДЫ		27	170.6
000 прочие		-	92.0	AZ АЗЕРБАЙДЖАН		-	0.1	NO НОРВЕГИЯ		204	359.5
Всего		-	966064.2	BE БЕЛЬГИЯ		-	199.6	PT ПОРТУГАЛИЯ		107	290.4
Страны дальнего зарубежья		-	957340.7	VN ВЬЕТНАМ		-	3700.0	SK СЛОВАКИЯ		3206	575.4
Страны СНГ		-	8723.5	DE ГЕРМАНИЯ		-	4953.2				







Продолжение табл. 15

Код и наименование страны контрагента	Ед. измерения	Импорт		Код и наименование страны контрагента	Ед. измерения	Импорт		Код и наименование страны контрагента	Ед. измерения	Импорт	
		количество	стоимость			количество	стоимость			количество	стоимость
HU ВЕНГРИЯ		6	1420.7								
DE ГЕРМАНИЯ		9	3583.7								
HK ГОНКОНГ		75	917.4								
ES ИСПАНИЯ		5	138.5								
IT ИТАЛИЯ		9	1419.5								
CN КИТАЙ		644	12820.7								
KR Корея, Республика		167	5541.5								
MY МАЛАЙЗИЯ		3	254.7								
NL НИДЕРЛАНДЫ		0	52.4								
SG Сингапур		0	28476.6								
SK СЛОВАКИЯ		0	91.3								
GB Соединенное Королевство		1	309.3								
US Соединенные Штаты		2	1058.7								
TH Таиланд		7	198.3								
TW Тайвань (Китай)		23	753.1								
UZ Узбекистан		0	9.7								
UA Украина		2	269.3								
FI Финляндия		1	307.1								
FR Франция		2	537.7								
CH Швейцария		1	119.7								
SE Швеция		1	85.7								
JP Япония		86	2099.3								
000 прочие		1	266.8								
Всего		1048	60913.6								
Страны дальнего зарубежья		1045	60634.3								
Страны СНГ		2	279.2								
<b>85.35</b>											
АППАРАТУРА ЭЛЕКТРИЧЕСКАЯ ДЛЯ КОММУТАЦИИ ИЛИ ЗАЩИТЫ ЭЛЕКТРИЧЕСКИХ ЦЕПЕЙ ИЛИ ДЛЯ ПОДСОЕДИНЕНИЙ К ЭЛЕКТРИЧЕСКИМ ЦЕПЯМ ИЛИ В ЭЛЕКТРИЧЕСКИХ ЦЕПЯХ (НАПРИМЕР, ВЫКЛЮЧАТЕЛИ, ПЕРЕКЛЮЧАТЕЛИ, ПРЕРЫВАТЕЛИ, ПЛАВКИЕ ПРЕДОХРАНИТЕЛИ, МОЛНИЕОТВОДЫ, ОГРАНИЧИТЕЛИ НАПРЯЖЕНИЯ, ГАСИТЕЛИ СКАЧКОВ НАПРЯЖЕНИЯ, ТОКОПРИЕМНИКИ, ТОКОСЪЕМНИКИ И ПРОЧИЕ СОЕДИНИТЕЛИ, СОЕДИНИТЕЛЬНЫЕ КОРОБКИ) НА НАПРЯЖЕНИЕ БОЛЕЕ 1000 В											
	T										
AT Австрия		6	979.7								
AM Армения		87	657.8								
BE Бельгия		3	111.4								
BG Болгария		100	2561.9								
DE Германия		1781	48902.8								
GE Грузия		18	332.0								
IN Индия		5	91.1								
ES Испания		7	166.8								
IT Италия		451	6691.1								
KZ Казахстан		5	48.1								
CA Канада		1	124.0								
CN Китай		210	2699.9								
KR Корея, Республика		7	76.7								
LV Латвия		18	503.5								
LT Литва		11	128.0								
NL Нидерланды		233	7620.7								
NO Норвегия		1	101.3								
PL Польша		86	1184.5								
PT Португалия		2	92.0								
YU Грузия (вне СНГ)		3	53.5								
RS Сербия		58	673.0								
SI Словения		6	98.2								
GB Соединенное Королевство		1	150.5								
US Соединенные Штаты		1131	27988.5								
TR Турция		10	325.3								
UZ Узбекистан		92	515.5								
UA Украина		183	4663.6								
FI Финляндия		28	1285.8								
FR Франция		889	28659.4								
CZ Чешская Республика		30	918.6								
CH Швейцария		131	9547.5								
SE Швеция		664	12432.9								
EE Эстония		3	111.9								
JP Япония		8	521.3								
000 прочие		4	126.3								
Всего		6272	161144.6								
Страны дальнего зарубежья		5887	154927.7								
Страны СНГ		385	6216.9								
<b>85.36</b>											
АППАРАТУРА ЭЛЕКТРИЧЕСКАЯ ДЛЯ КОММУТАЦИИ ИЛИ ЗАЩИТЫ ЭЛЕКТРИЧЕСКИХ ЦЕПЕЙ ИЛИ ДЛЯ ПОДСОЕДИНЕНИЙ К ЭЛЕКТРИЧЕСКИМ ЦЕПЯМ ИЛИ В ЭЛЕКТРИЧЕСКИХ ЦЕПЯХ (НАПРИМЕР, ВЫКЛЮЧАТЕЛИ, ПЕРЕКЛЮЧАТЕЛИ, ПРЕРЫВАТЕЛИ, РЕЛЕ, ПЛАВКИЕ ПРЕДОХРАНИТЕЛИ, ГАСИТЕЛИ СКАЧКОВ НАПРЯЖЕНИЯ, ШТЕПСЕЛЬНЫЕ ВИЛКИ И РОЗЕТКИ, ПАТРОНЫ ДЛЯ ЭЛЕКТРОЛАМП И ПРОЧИЕ СОЕДИНИТЕЛИ, СОЕДИНИТЕЛЬНЫЕ КОРОБКИ) НА НАПРЯЖЕНИЕ НЕ БОЛЕЕ 1000 В; СОЕДИНИТЕЛИ ДЛЯ ВОЛОКОН ОПТИЧЕСКИХ, ВОЛОКОННО-ОПТИЧЕСКИХ ЖГУТОВ ИЛИ КАБЕЛЕЙ											
	T										
AU Австралия		2	215.3								
AT Австрия		85	2994.0								
AZ Азербайджан		0	7.6								
AM Армения		94	1613.6								
BE Бельгия		30	1370.3								
BG Болгария		188	2280.6								
BR Бразилия		11	136.4								
HU Венгрия		91	2109.4								
VN Вьетнам		0	72.2								
DE Германия		2177	102257.6								
HK Гонконг		14	550.1								
GR Греция		13	820.1								
GE Грузия		1	28.8								
DK Дания		19	962.8								
DO Доминиканская Республика		0	99.1								
IL Израиль		4	118.7								
IN Индия		53	8011.1								
ID Индонезия		17	2056.3								
IE Ирландия		5	244.7								
ES Испания		258	8986.1								
IT Италия		975	39376.6								
KZ Казахстан		2	30.2								
CA Канада		4	742.8								
KG Киргизия		4	1012.4								
CN Китай		13162	62968.3								
KR Корея, Республика		816	11922.9								
CR Коста-Рика		8	218.6								
LV Латвия		34	1009.6								
LT Литва		13	334.8								
LI Лихтенштейн		10	131.0								
MY Малайзия		8	565.3								
MT Мальта		0	59.8								
MX Мексика		12	1604.7								
MD Молдова, Республика		76	965.1								
NL Нидерланды		130	3384.8								
NZ Новая Зеландия		15	814.7								
NO Норвегия		30	741.1								
PL Польша		465	12892.4								
PT Португалия		32	1028.5								
RO Румыния		71	2566.0								
RS Сербия		4	73.5								
SG Сингапур		3	170.7								
SK Словакия		21	678.9								
SI Словения		65	1396.1								
GB Соединенное Королевство		57	4853.6								
US Соединенные Штаты		107	17979.1								
EU Страны ЕС		3	147.9								
TH Таиланд		14	357.8								
TW Тайвань (Китай)		570	5084.6								
TN Тунис		1	91.7								
TR Турция		2681	10174.0								
UZ Узбекистан		17	252.9								
UA Украина		1179	22053.6								
PH Филиппины		63	400.3								
FI Финляндия		177	7901.9								
FR Франция		1899	91485.9								
HR Хорватия		4	153.5								
CZ Чешская Республика		285	13024.5								
CH Швейцария		60	3769.4								
SE Швеция		97	4065.8								
EE Эстония		28	920.1								
JP Япония		65	5965.4								
000 прочие		9	220.3								
Всего		26341	468525.8								
Страны дальнего зарубежья		24968	442561.7								
Страны СНГ		1373	25964.1								
<b>85.37</b>											
ПУЛЬТЫ, ПАНЕЛИ, КОНСОЛИ, СТОЛЫ, РАСПРЕДЕЛИТЕЛЬНЫЕ ЩИТЫ И ОСНОВАНИЯ ДЛЯ ЭЛЕКТРИЧЕСКОЙ АППАРАТУРЫ ПРОЧИЕ, ОБОРУДОВАННЫЕ ДВУМЯ ИЛИ БОЛЕЕ УСТРОЙСТВАМИ ТОВАРНОЙ ПОЗИЦИИ 8535 ИЛИ 8536 ДЛЯ УПРАВЛЕНИЯ ИЛИ РАСПРЕДЕЛЕНИЯ ЭЛЕКТРИЧЕСКОГО ТОКА, В ТОМ ЧИСЛЕ ВКЛЮЧАЮЩИЕ В СЕБЯ ПРИБОРЫ ИЛИ УСТРОЙСТВА ГРУППЫ 90 И ЦИФРОВЫЕ АППАРАТЫ УПРАВЛЕНИЯ, КРОМЕ КОММУТАЦИОННЫХ УСТРОЙСТВ ТОВАРНОЙ ПОЗИЦИИ 8517											
	T										
AU Австралия		607	23333.0								
AT Австрия		151	14325.4								
AZ Азербайджан		12	65.3								
AM Армения		1	17.4								
BE Бельгия		77	4987.5								
BG Болгария		92	6588.7								
HU Венгрия		259	14437.3								
DE Германия		3266	286263.6								
DK Дания		134	9364.7								
IL Израиль		21	2283.7								
IN Индия		11	425.9								
ID Индонезия		66	4234.3								
IE Ирландия		8	656.2								
ES Испания		48	5618.0								
IT Италия		880	47656.6								
KZ Казахстан		355	6983.5								
CA Канада		62	5650.8								
CY Кипр		18	193.0								
CN Китай		1223	73159.8								
KR Корея, Республика		578	19100.6								
LV Латвия		279	7559.0								
LT Литва		38	1851.2								
LU Люксембург		30	1554.5								
MY Малайзия		2	139.1								
MX Мексика		8	1491.9								
MD Молдова, Республика		0	14.9								
NL Нидерланды		248	7186.6								
NZ Новая Зеландия		2	160.9								
NO Норвегия		123	6622.2								

Код и наименование страны контрагента	Ед. измерения	Импорт		Код и наименование страны контрагента	Ед. измерения	Импорт		Код и наименование страны контрагента	Ед. измерения	Импорт	
		количество	стоимость			количество	стоимость			количество	стоимость
ID	ИНДОНЕЗИЯ	-	80.8	CN	ШВЕЙЦАРИЯ	-	155.4	Всего	-	65303.4	
IE	ИРЛАНДИЯ	-	684.7	SE	ШВЕЦИЯ	-	154.9	Страны дальнего зарубежья	-	62123.5	
ES	ИСПАНИЯ	-	966.3	JP	ЯПОНИЯ	-	2915.2	Страны СНГ	-	3179.9	
IT	ИТАЛИЯ	-	13202.7	000	прочие	-	285.2				
KZ	КАЗАХСТАН	-	4.6	Всего	-	191563.2		<b>85.42</b>			
CA	КАНАДА	-	740.3	Страны дальнего зарубежья	-	179612.7		СХЕМЫ ЭЛЕКТРОННЫЕ ИНТЕГРАЛЬНЫЕ			
CN	КИТАЙ	-	19720.9	Страны СНГ	-	11950.5					
KR	КОРЕЯ, РЕСПУБЛИКА	-	663.7					AT	АВСТРИЯ	-	324.1
LV	ЛАТВИЯ	-	316.1	<b>85.40</b>				BE	БЕЛЬГИЯ	-	199.2
LT	ЛИТВА	-	51.6	ЛАМПЫ И ТРУБКИ ЭЛЕКТРОННЫЕ С				HU	ВЕНГРИЯ	-	144.3
MY	МАЛАЙЗИЯ	-	83.0	ТЕРМОКАТОДОМ, ХОЛОДНЫМ КАТОДОМ ИЛИ				DE	ГЕРМАНИЯ	-	15324.8
MX	МЕКСИКА	-	350.2	ФОТОКАТОДОМ (НАПРИМЕР, ВАКУУМНЫЕ ИЛИ				NK	ГОНКОНГ	-	138.7
MD	МОЛДОВА, РЕСПУБЛИКА	-	298.8	ПАРО- или ГАЗОНАПОЛНЕННЫЕ ЛАМПЫ И				IL	ИЗРАИЛЬ	-	124.0
NL	НИДЕРЛАНДЫ	-	632.2	ТРУБКИ, РТУТНЫЕ ДУГОВЫЕ				ID	ИНДОНЕЗИЯ	-	228.9
NO	НОРВЕГИЯ	-	149.4	ВЫПРЯМИТЕЛЬНЫЕ ЛАМПЫ И ТРУБКИ И				IE	ИРЛАНДИЯ	-	166.0
PL	ПОЛЬША	-	11627.2	ЭЛЕКТРОННО-ЛУЧЕВЫЕ ТРУБКИ,				ES	ИСПАНИЯ	-	137.8
PT	ПОРТУГАЛИЯ	-	272.4	ТЕЛЕВИЗИОННЫЕ ТРУБКИ ПЕРЕДАЮЩИЕ)				IT	ИТАЛИЯ	-	412.5
RO	РУМЫНИЯ	-	573.8					CA	КАНАДА	-	876.8
RS	СЕРБИЯ	-	203.3					CN	КИТАЙ	-	22387.0
SG	СИНГАПУР	-	1129.3	BG	БОЛГАРИЯ	-	345.7	KR	КОРЕЯ, РЕСПУБЛИКА	-	24887.0
SK	СЛОВАКИЯ	-	620.7	DE	ГЕРМАНИЯ	-	295.0	CR	КОСТА-РИКА	-	11676.1
SI	СЛОВЕНИЯ	-	877.6	NK	ГОНКОНГ	-	930.7	LV	ЛАТВИЯ	-	3560.3
GB	СОЕДИНЕННОЕ КОРОЛЕВСТВО	-	3808.1	CN	КИТАЙ	-	28117.9	MY	МАЛАЙЗИЯ	-	34719.1
US	СОЕДИНЕННЫЕ ШТАТЫ	-	7663.9	KR	КОРЕЯ, РЕСПУБЛИКА	-	2270.7	MT	МАЛЬТА	-	1215.9
EU	СТРАНЫ ЕС	-	118.7	MY	МАЛАЙЗИЯ	-	3208.9	MA	МАРОККО	-	612.7
TH	ТАИЛАНД	-	1245.9	NL	НИДЕРЛАНДЫ	-	2172.5	MX	МЕКСИКА	-	419.5
TW	ТАЙВАНЬ (КИТАЙ)	-	1013.3	PL	ПОЛЬША	-	168.6	NL	НИДЕРЛАНДЫ	-	129.5
TN	ТУНИС	-	54.7	GB	СОЕДИНЕННОЕ КОРОЛЕВСТВО	-	233.3	PL	ПОЛЬША	-	553.2
TR	ТУРЦИЯ	-	3734.8	US	СОЕДИНЕННЫЕ ШТАТЫ	-	605.1	PR	ПУЭРТО-РИКО	-	616.7
UZ	УЗБЕКИСТАН	-	0.2	TH	ТАИЛАНД	-	280.2	SG	СИНГАПУР	-	23457.1
UA	УКРАИНА	-	6101.6	UA	УКРАИНА	-	731.5	SI	СЛОВЕНИЯ	-	99.6
PH	ФИЛИППИНЫ	-	304.3	FR	ФРАНЦИЯ	-	3959.0	GB	СОЕДИНЕННОЕ КОРОЛЕВСТВО	-	2093.0
FI	ФИНЛЯНДИЯ	-	5302.2	CZ	ЧЕШСКАЯ РЕСПУБЛИКА	-	327.7	US	СОЕДИНЕННЫЕ ШТАТЫ	-	19231.6
FR	ФРАНЦИЯ	-	16576.0	JP	ЯПОНИЯ	-	1501.5	TH	ТАИЛАНД	-	3539.2
HR	ХОРВАТИЯ	-	93.1	000	прочие	-	149.7	TW	ТАЙВАНЬ (КИТАЙ)	-	14698.9
CZ	ЧЕШСКАЯ РЕСПУБЛИКА	-	2871.7	Всего	-	45298.0		UZ	УЗБЕКИСТАН	-	785.7
CN	ШВЕЙЦАРИЯ	-	2246.6	Страны дальнего зарубежья	-	44566.5		UA	УКРАИНА	-	545.7
SE	ШВЕЦИЯ	-	4366.1	Страны СНГ	-	731.5		PH	ФИЛИППИНЫ	-	2456.3
LK	ШРИ-ЛАНКА	-	243.1	<b>85.41</b>				FI	ФИНЛЯНДИЯ	-	246.0
EE	ЭСТОНИЯ	-	1360.4	ДИОДЫ, ТРАНЗИСТОРЫ И АНАЛОГИЧНЫЕ				FR	ФРАНЦИЯ	-	8520.0
JP	ЯПОНИЯ	-	1638.2	ПОЛУПРОВОДНИКОВЫЕ ПРИБОРЫ;				CZ	ЧЕШСКАЯ РЕСПУБЛИКА	-	136.5
000	прочие	-	200.8	ФОТОЧУВСТВИТЕЛЬНЫЕ				CN	ШВЕЙЦАРИЯ	-	124.8
Всего	-	-	194861.0	ПОЛУПРОВОДНИКОВЫЕ ПРИБОРЫ, ВКЛЮЧАЯ				SE	ШВЕЦИЯ	-	251.9
Страны дальнего зарубежья	-	-	188448.6	ФОТОГАЛЬВАНИЧЕСКИЕ ЭЛЕМЕНТЫ,				ZA	ЮЖНАЯ АФРИКА	-	257.0
Страны СНГ	-	-	6412.4	СОБРАННЫЕ ИЛИ НЕ СОБРАННЫЕ В МОДУЛИ,				JP	ЯПОНИЯ	-	2206.8
				ВМОНТИРОВАННЫЕ ИЛИ НЕ				000	прочие	-	147.5
				ВМОНТИРОВАННЫЕ В ПАНЕЛИ;				Всего	-	197651.8	
				СВЕТОИЗЛУЧАЮЩИЕ ДИОДЫ;				Страны дальнего зарубежья	-	196320.3	
				ПЬЕЗОЭЛЕКТРИЧЕСКИЕ КРИСТАЛЛЫ В СБОРЕ				Страны СНГ	-	1331.4	
				AT	АВСТРИЯ	-	160.2	<b>85.43</b>			
				BE	БЕЛЬГИЯ	-	1158.8	МАШИНЫ ЭЛЕКТРИЧЕСКИЕ И АППАРАТУРА,			
				HU	ВЕНГРИЯ	-	203.2	ИМЕЮЩИЕ ИНДИВИДУАЛЬНЫЕ ФУНКЦИИ, В			
				DE	ГЕРМАНИЯ	-	9950.0	ДРУГОМ МЕСТЕ ДАННОЙ ГРУППЫ НЕ			
				NK	ГОНКОНГ	-	181.1	ПОИМЕНОВАННЫЕ ИЛИ НЕ ВКЛЮЧЕННЫЕ			
				IL	ИЗРАИЛЬ	-	372.1				
				IN	ИНДИЯ	-	164.6	AU	АВСТРАЛИЯ	-	274.7
				IT	ИТАЛИЯ	-	3916.7	AT	АВСТРИЯ	-	99.2
				KZ	КАЗАХСТАН	-	926.1	AM	АРМЕНИЯ	-	0.2
				CA	КАНАДА	-	201.5	BE	БЕЛЬГИЯ	-	10343.8
				KG	КИРГИЗИЯ	-	10.5	BG	БОЛГАРИЯ	-	181.2
				CN	КИТАЙ	-	14251.5	DE	ГЕРМАНИЯ	-	43147.4
				KR	КОРЕЯ, РЕСПУБЛИКА	-	1651.6	NK	ГОНКОНГ	-	123.5
				LV	ЛАТВИЯ	-	436.7	DK	ДАНИЯ	-	433.0
				LT	ЛИТВА	-	90.9	IL	ИЗРАИЛЬ	-	412.2
				MY	МАЛАЙЗИЯ	-	1899.4	IN	ИНДИЯ	-	6628.6
				MA	МАРОККО	-	246.3	ID	ИНДОНЕЗИЯ	-	489.3
				MX	МЕКСИКА	-	169.5	IE	ИРЛАНДИЯ	-	3220.6
				NL	НИДЕРЛАНДЫ	-	80.5	ES	ИСПАНИЯ	-	522.0
				PL	ПОЛЬША	-	128.6	IT	ИТАЛИЯ	-	6197.9
				SG	СИНГАПУР	-	1226.7	KZ	КАЗАХСТАН	-	9.1
				SK	СЛОВАКИЯ	-	287.9	CA	КАНАДА	-	914.0
				SI	СЛОВЕНИЯ	-	78.9	KG	КИРГИЗИЯ	-	1.5
				GB	СОЕДИНЕННОЕ КОРОЛЕВСТВО	-	1270.4	CN	КИТАЙ	-	35438.5
				US	СОЕДИНЕННЫЕ ШТАТЫ	-	8372.9	KR	КОРЕЯ, РЕСПУБЛИКА	-	7142.3
				TH	ТАИЛАНД	-	503.5	LV	ЛАТВИЯ	-	509.0
				TW	ТАЙВАНЬ (КИТАЙ)	-	2005.2	LT	ЛИТВА	-	2005.9
				UZ	УЗБЕКИСТАН	-	1496.5	MY	МАЛАЙЗИЯ	-	1978.7
				UA	УКРАИНА	-	746.7	MX	МЕКСИКА	-	76.0
				PH	ФИЛИППИНЫ	-	1054.0	MD	МОЛДОВА, РЕСПУБЛИКА	-	3.3
				FI	ФИНЛЯНДИЯ	-	191.8	NL	НИДЕРЛАНДЫ	-	6062.6
				FR	ФРАНЦИЯ	-	2348.1	PL	ПОЛЬША	-	234.5
				CZ	ЧЕШСКАЯ РЕСПУБЛИКА	-	296.6	PT	ПОРТУГАЛИЯ	-	217.7
				CN	ШВЕЙЦАРИЯ	-	2377.3	SG	СИНГАПУР	-	210.3
				SE	ШВЕЦИЯ	-	470.4	SK	СЛОВАКИЯ	-	61.8
				EE	ЭСТОНИЯ	-	72.0	SI	СЛОВЕНИЯ	-	404.2
				JP	ЯПОНИЯ	-	5996.7	GB	СОЕДИНЕННОЕ КОРОЛЕВСТВО	-	3605.1
				000	прочие	-	307.8	US	СОЕДИНЕННЫЕ ШТАТЫ	-	9174.4



Код и наименование страны контрагента	Ед. измерения	Импорт		Код и наименование страны контрагента	Ед. измерения	Импорт		Код и наименование страны контрагента	Ед. измерения	Импорт		
		количество	стоимость			количество	стоимость			количество	стоимость	
LV ЛАТВИЯ		1	701.7	GE ГРУЗИЯ		2	8.8	<b>87.01</b> ТРАКТОРЫ (КРОМЕ ТРАКТОРОВ ТОВАРНОЙ ПОЗИЦИИ 8709)	ШТ			
UA УКРАИНА		28	60028.6	KZ КАЗАХСТАН		136	82.6			AT АВСТРИЯ	4	485.4
CZ ЧЕШСКАЯ РЕСПУБЛИКА		63	7770.5	CN КИТАЙ		31	64.3			BE Бельгия	278	16951.5
Всего		126	76952.5	MT МАЛЬТА		2	153.3			BR БРАЗИЛИЯ	25	1844.7
Страны дальнего зарубежья		96	16620.2	MD МОЛДОВА, РЕСПУБЛИКА		0	4.0			DE ГЕРМАНИЯ	1590	63396.5
Страны СНГ		30	60332.3	PL ПОЛЬША		282	2066.7			IN ИНДИЯ	41	226.3
<b>86.03</b> МОТОРНЫЕ ЖЕЛЕЗНОДОРОЖНЫЕ ИЛИ ТРАМВАЙНЫЕ ВАГОНЫ ПАССАЖИРСКИЕ, ТОВАРНЫЕ ИЛИ БАГАЖНЫЕ, ОТКРЫТЫЕ ПЛАТФОРМЫ, КРОМЕ ВХОДЯЩИХ В ТОВАРНУЮ ПОЗИЦИЮ 8604				US СОЕДИНЕННЫЕ ШТАТЫ		75	1097.2			ES ИСПАНИЯ	2	569.2
ШТ				UA УКРАИНА		53135	90037.3			IT ИТАЛИЯ	169	3089.7
DE ГЕРМАНИЯ		26	210476.0	FI ФИНЛЯНДИЯ		223	8568.4			KZ КАЗАХСТАН	54	1931.0
UA УКРАИНА		4	281.4	CZ ЧЕШСКАЯ РЕСПУБЛИКА		273	4987.3			CA КАНАДА	60	6566.9
000 прочие		15	38.5	CN ШВЕЙЦАРИЯ		11	174.7	CN КИТАЙ	3477	12522.0		
Всего		45	210795.9	SE ШВЕЦИЯ		4	232.4	KR КОРЕЯ, РЕСПУБЛИКА	44	1140.3		
Страны дальнего зарубежья		41	210514.5	000 прочие		89	635.0	LV ЛАТВИЯ	8	603.3		
Страны СНГ		4	281.4	Всего		54732	122964.9	MX МЕКСИКА	5	129.3		
<b>86.04</b> ТРАНСПОРТНЫЕ СРЕДСТВА САМОХОДНЫЕ ИЛИ НЕСАМОХОДНЫЕ, ПРЕДНАЗНАЧЕННЫЕ ДЛЯ РЕМОНТА ИЛИ ТЕХНИЧЕСКОГО ОБСЛУЖИВАНИЯ ЖЕЛЕЗНОДОРОЖНЫХ ИЛИ ТРАМВАЙНЫХ ПУТЕЙ (НАПРИМЕР, ВАГОНЫ-МАСТЕРСКИЕ, КРАНЫ, ШПАЛОПОДБИВОЧНЫЕ МАШ.				Страны дальнего зарубежья		1448	32829.7	MD МОЛДОВА, РЕСПУБЛИКА	3	60.3		
ШТ				Страны СНГ		53284	90135.1	NL НИДЕРЛАНДЫ	2163	63778.2		
AT АВСТРИЯ		1	3595.7	<b>86.08</b> ПУТЕВОЕ ОБОРУДОВАНИЕ И УСТРОЙСТВА ДЛЯ ЖЕЛЕЗНОДОРОЖНЫХ И ТРАМВАЙНЫХ ПУТЕЙ; МЕХАНИЧЕСКОЕ (ВКЛЮЧАЯ ЭЛЕКТРОМЕХАНИЧЕСКОЕ) СИГНАЛЬНОЕ ОБОРУДОВАНИЕ ...				PL ПОЛЬША	76	5785.9		
DE ГЕРМАНИЯ		8	2465.8	T				GB СОЕДИНЕННОЕ КОРОЛЕВСТВО	70	5480.7		
SK СЛОВАКИЯ		1	1833.6	DE ГЕРМАНИЯ		52	615.1	US СОЕДИНЕННЫЕ ШТАТЫ	1087	49937.7		
UA УКРАИНА		2	22.9	IL ИЗРАИЛЬ		46	2187.8	TR ТУРЦИЯ	2	93.2		
FR ФРАНЦИЯ		1	64.3	IT ИТАЛИЯ		722	8001.6	UZ УЗБЕКИСТАН	5	71.3		
Всего		13	7982.5	CN КИТАЙ		134	489.1	UA УКРАИНА	353	11393.8		
Страны дальнего зарубежья		11	7959.6	UA УКРАИНА		270	634.2	FI ФИНЛЯНДИЯ	15	1260.1		
Страны СНГ		2	22.9	FR ФРАНЦИЯ		4	60.5	FR ФРАНЦИЯ	1134	26188.0		
<b>86.05</b> ВАГОНЫ ЖЕЛЕЗНОДОРОЖНЫЕ ИЛИ ТРАМВАЙНЫЕ ПАССАЖИРСКИЕ НЕСАМОХОДНЫЕ; ВАГОНЫ БАГАЖНЫЕ, ПОЧТОВЫЕ И ПРОЧИЕ СПЕЦИАЛЬНЫЕ ЖЕЛЕЗНОДОРОЖНЫЕ ИЛИ ТРАМВАЙНЫЕ, НЕСАМОХОДНЫЕ (КРОМЕ ВХОДЯЩИХ В ТОВАРНУЮ ПОЗИЦИЮ 8604)				CZ ЧЕШСКАЯ РЕСПУБЛИКА		40	323.3	CZ ЧЕШСКАЯ РЕСПУБЛИКА	21	2927.2		
ШТ				000 прочие		5	68.2	SE ШВЕЦИЯ	1411	50015.3		
AT АВСТРИЯ		159	1173.1	Всего		1273	12379.9	JP ЯПОНИЯ	1382	4251.1		
DE ГЕРМАНИЯ		61	116664.6	Страны дальнего зарубежья		1003	11745.7	000 прочие	5	43.8		
UA УКРАИНА		8	1760.0	Страны СНГ		270	634.2	Всего	13484	330742.8		
000 прочие		3	53.7	<b>86.09</b> КОНТЕЙНЕРЫ (ВКЛЮЧАЯ ЕМКОСТИ ДЛЯ ПЕРЕВОЗКИ ЖИДКИХ ГРУЗОВ), СПЕЦИАЛЬНО ПРЕДНАЗНАЧЕННЫЕ И ОБОРУДОВАННЫЕ ДЛЯ ПЕРЕВОЗКИ ОДНИМ ИЛИ НЕСКОЛЬКИМИ ВИДАМИ ТРАНСПОРТА				Страны дальнего зарубежья	13069	317286.5		
Всего		231	119651.4	ШТ				Страны СНГ	415	13456.4		
Страны дальнего зарубежья		223	117891.4	AU АВСТРАЛИЯ		46	296.5	ВЕ Бельгия	3	1104.9		
Страны СНГ		8	1760.0	AT АВСТРИЯ		50	167.8	HU ВЕНГРИЯ	5	956.9		
<b>86.06</b> ВАГОНЫ ЖЕЛЕЗНОДОРОЖНЫЕ ИЛИ ТРАМВАЙНЫЕ, ГРУЗОВЫЕ НЕСАМОХОДНЫЕ				AM АРМЕНИЯ		20	137.6	DE ГЕРМАНИЯ	127	5576.7		
ШТ				BE Бельгия		128	557.6	ES ИСПАНИЯ	1	114.2		
AT АВСТРИЯ		159	1173.1	BM БЕРМУДЫ		20	60.9	KZ КАЗАХСТАН	4	105.6		
DE ГЕРМАНИЯ		61	116664.6	BG БОЛГАРИЯ		24	208.1	CA КАНАДА	14	751.4		
UA УКРАИНА		8	1760.0	BR БРАЗИЛИЯ		41	108.3	CN КИТАЙ	164	9074.6		
000 прочие		3	53.7	HU ВЕНГРИЯ		53	242.6	KR КОРЕЯ, РЕСПУБЛИКА	1246	19598.6		
Всего		231	119651.4	DE ГЕРМАНИЯ		904	2066.1	RS СЕРБИЯ	3	478.8		
Страны дальнего зарубежья		223	117891.4	HK ГОНКОНГ		123	160.2	US СОЕДИНЕННЫЕ ШТАТЫ	31	1523.1		
Страны СНГ		8	1760.0	DK ДАНИЯ		34	126.4	TM ТУРКМЕНИЯ	1	73.9		
<b>86.07</b> ЧАСТИ ЖЕЛЕЗНОДОРОЖНЫХ ЛОКОМОТИВОВ ИЛИ МОТОРНЫХ ВАГОНОВ ТРАМВАЯ ИЛИ ПОДВИЖНОГО СОСТАВА				IN ИНДИЯ		185	1879.8	TR ТУРЦИЯ	309	22016.6		
ШТ				ID ИНДОНЕЗИЯ		249	681.3	UZ УЗБЕКИСТАН	2	137.2		
AZ АЗЕРБАЙДЖАН		89	553.8	IT ИТАЛИЯ		394	772.5	UA УКРАИНА	208	8098.0		
DE ГЕРМАНИЯ		64	1176.1	KZ КАЗАХСТАН		18	27.4	FI ФИНЛЯНДИЯ	18	3768.7		
IT ИТАЛИЯ		39	1254.0	CA КАНАДА		115	493.7	CZ ЧЕШСКАЯ РЕСПУБЛИКА	53	7646.4		
KZ КАЗАХСТАН		219	4990.7	CN КИТАЙ		8788	21288.8	SE ШВЕЦИЯ	15	694.2		
CN КИТАЙ		102	978.5	KR КОРЕЯ, НАРОДНО-ДЕМОКРАТИЧ. РЕСПУБЛ.		44	58.6	JP ЯПОНИЯ	701	17018.4		
LT ЛИТВА		14	756.0	KR КОРЕЯ, РЕСПУБЛИКА		1765	3396.6	000 прочие	5	61.2		
MN МОНГОЛИЯ		100	1047.5	MY МАЛАЙЗИЯ		222	622.9	Всего	2910	98799.4		
PL ПОЛЬША		3	178.5	NL НИДЕРЛАНДЫ		793	1757.3	Страны дальнего зарубежья	2695	90384.6		
RS СЕРБИЯ		1	759.5	NO НОРВЕГИЯ		1041	269.8	Страны СНГ	215	8414.8		
SK СЛОВАКИЯ		1	136.4	PL ПОЛЬША		47	148.0	<b>87.03</b> АВТОМОБИЛИ ЛЕГКОВЫЕ И ПРОЧИЕ МОТОРНЫЕ ТРАНСПОРТНЫЕ СРЕДСТВА, ПРЕДНАЗНАЧЕННЫЕ ГЛАВНЫМ ОБРАЗОМ ДЛЯ ПЕРЕВОЗКИ ЛЮДЕЙ (КРОМЕ МОТОРНЫХ ТРАНСПОРТНЫХ СРЕДСТВ ТОВАРНОЙ ПОЗИЦИИ 8702), ВКЛЮЧАЯ ГРУЗОПАССАЖИРСКИЕ АВТОМОБИЛИ-ФУРГОНЫ И ГОНОЧНЫЕ АВТОМОБИЛИ				
UA УКРАИНА		8517	371528.8	SG СИНГАПУР		36	96.3	ШТ				
FI ФИНЛЯНДИЯ		69	912.1	SK СЛОВАКИЯ		70	107.4	AT АВСТРИЯ	925	44348.2		
FR ФРАНЦИЯ		35	250.2	GB СОЕДИНЕННОЕ КОРОЛЕВСТВО		298	1655.9	BE Бельгия	4608	82222.0		
EE ЭСТОНИЯ		278	7357.3	US СОЕДИНЕННЫЕ ШТАТЫ		2371	8181.3	BR БРАЗИЛИЯ	552	12836.9		
000 прочие		30	410.6	EU СТРАНЫ ЕС		16	73.5	HU ВЕНГРИЯ	4252	58201.5		
Всего		9561	392289.9	TH ТАИЛАНД		263	520.4	VN ВЬЕТНАМ	269	436.4		
Страны дальнего зарубежья		736	15216.6	TW ТАЙВАНЬ (КИТАЙ)		174	420.0	DE ГЕРМАНИЯ	42849	1209027.1		
Страны СНГ		8825	377073.3	TR ТУРЦИЯ		135	363.9	IN ИНДИЯ	2800	32331.2		
<b>86.08</b> ЧАСТИ ЖЕЛЕЗНОДОРОЖНЫХ ЛОКОМОТИВОВ ИЛИ МОТОРНЫХ ВАГОНОВ ТРАМВАЯ ИЛИ ПОДВИЖНОГО СОСТАВА				UZ УЗБЕКИСТАН		31	149.0	ID ИНДОНЕЗИЯ	8	195.6		
ШТ				UA УКРАИНА		222	237.6	IR ИРАН, ИСЛАМСКАЯ РЕСПУБЛИКА	1846	14440.8		
AT АВСТРИЯ		165	7618.8	FI ФИНЛЯНДИЯ		4483	6965.4	ES ИСПАНИЯ	11846	149689.7		
AZ АЗЕРБАЙДЖАН		11	2.4	FR ФРАНЦИЯ		410	465.5	IT ИТАЛИЯ	158	14822.3		
HU ВЕНГРИЯ		4	605.6	CZ ЧЕШСКАЯ РЕСПУБЛИКА		43	137.4	KZ КАЗАХСТАН	4	24.0		
DE ГЕРМАНИЯ		289	6626.2	SE ШВЕЦИЯ		21	95.7	CA КАНАДА	862	9986.6		
				ZA ЮЖНАЯ АФРИКА		340	1631.8	CN КИТАЙ	14819	74163.8		
				JP ЯПОНИЯ		273	654.0	KR КОРЕЯ, РЕСПУБЛИКА	105371	1163409.3		
				000 прочие		339	443.3					
				Всего		24629	57726.9					
				Страны дальнего зарубежья		24338	57175.2					
				Страны СНГ		291	551.7					



Код и наименование страны контрагента	Ед. измерения	Импорт		Код и наименование страны контрагента	Ед. измерения	Импорт		Код и наименование страны контрагента	Ед. измерения	Импорт	
		количество	стоимость			количество	стоимость			количество	стоимость
PL Польша		819	82.2	US Соединенные Штаты		2282	24257.5	IT Италия		29	189.9
SK Словакия		872	264.8	EU Страны ЕС		7	54.9	CA Канада		1077	8732.3
US Соединенные Штаты		175	147.1	TW Тайвань (Китай)		86	253.4	CN Китай		116988	7136.2
TH Таиланд		637	71.6	TR Турция		1476	5240.6	KR Корея, Республика		1486	481.7
TW Тайвань (Китай)		59057	3947.0	UZ Узбекистан		421	3215.7	LV Латвия		78	66.1
UA Украина		15401	514.2	UA Украина		585	1531.6	LT Литва		8	53.2
000 прочие		2077	167.2	FI Финляндия		899	4490.7	MX Мексика		22	250.0
Всего		1084973	41615.8	FR Франция		6349	16225.8	NL Нидерланды		3	1104.9
Страны дальнего зарубежья		1069572	41101.6	HR Хорватия		164	874.9	NZ Новая Зеландия		1	183.6
Страны СНГ		15401	514.2	CZ Чешская Республика		523	1684.6	NO Норвегия		7	478.1
<b>87.13</b>				CN Швейцария		40	159.7	PL Польша		25	1582.7
КОЛЯСКИ ДЛЯ ЛЮДЕЙ, НЕ СПОСОБНЫХ ПЕРЕДВИГАТЬСЯ, ОСНАЩЕННЫЕ ИЛИ НЕ ОСНАЩЕННЫЕ ДВИГАТЕЛЕМ ИЛИ ДРУГИМИ МЕХАНИЧЕСКИМИ УСТРОЙСТВАМИ ДЛЯ ПЕРЕДВИЖЕНИЯ	ШТ			SE Швеция		271	860.2	SG Сингапур		4	418.3
				EE Эстония		123	472.3	SI Словения		3	93.3
				JP Япония		2359	1728.5	GB Соединенное Королевство		49	16431.2
				000 прочие		84	170.5	US Соединенные Штаты		1503	17294.9
				Всего		113072	326509.6	TW Тайвань (Китай)		3	272.8
				Страны дальнего зарубежья		111695	320485.7	TR Турция		3	73.3
				Страны СНГ		1377	6023.9	UZ Узбекистан		14	237.7
				<b>89.01</b>				UA Украина		7475	1753.3
				СУДА КРУИЗНЫЕ, ЭКСКУРСИОННЫЕ, ПАРОМЫ, ГРУЗОВЫЕ СУДА, БАРЖИ И АНАЛОГИЧНЫЕ ПЛАВУЧИЕ СРЕДСТВА ДЛЯ ПЕРЕВОЗКИ Пассажиров или грузов	ШТ			FI Финляндия		91	1734.1
								FR Франция		59	3708.1
				BZ Белиз		1	727.1	CN Швейцария		1	143.3
				BG Болгария		9	37725.4	SE Швеция		6	2532.4
				DE Германия		20	123685.4	JP Япония		714	2773.1
				GR Греция		2	18421.8	000 прочие		161	93.2
				DK Дания		2	24017.0	Всего		131485	69792.8
				IR Иран, Исламская Республика		8	5710.7	Страны дальнего зарубежья		123996	67801.9
				ES Испания		1	2000.0	Страны СНГ		7489	1991.0
				IT Италия		2	1365.0	<b>89.04</b>			
				KZ Казахстан		6	708.3	БУКСИРЫ И СУДА-ТОЛКАЧИ	ШТ		
				CY Кипр		2	1160.0	DE Германия		2	328.8
				CN Китай		8	73881.4	NL Нидерланды		2	10502.3
				KR Корея, Народно-демократич. Республ.		1	900.0	NO Норвегия		1	76979.2
				KR Корея, Республика		2	161307.2	PL Польша		2	9477.3
				LT Литва		1	337.3	TR Турция		2	8066.1
				NL Нидерланды		4	25403.2	UA Украина		2	20132.0
				NO Норвегия		5	18920.0	HR Хорватия		1	501.0
				PA Панама		2	3054.2	EE Эстония		2	20701.4
				PL Польша		5	23395.2	Всего		14	146688.2
				PT Португалия		1	853.2	Страны дальнего зарубежья		12	126556.2
				RO Румыния		7	13152.5	Страны СНГ		2	20132.0
				SK Словакия		4	6278.0	<b>89.05</b>			
				GB Соединенное Королевство		3	7730.5	ПЛАВУЧИЕ МАЯКИ, ПОЖАРНЫЕ СУДА, ЗЕМСНАРЯДЫ, ПЛАВУЧИЕ КРАНЫ И ПРОЧИЕ ПЛАВУЧИЕ СРЕДСТВА, ДЛЯ КОТОРЫХ СУДОХОДНЫЕ КАЧЕСТВА ЯВЛЯЮТСЯ ВТОРОСТЕПЕННЫМИ ПО СРАВНЕНИЮ С ИХ ОСНОВНОЙ ФУНКЦИЕЙ; ДОКИ ПЛАВУЧИЕ; ПЛАВУЧИЕ ИЛИ РАБОТАЮЩИЕ ПОД ВОДОЙ БУРОВЫЕ ИЛИ ЭКСПЛУАТАЦИОННЫЕ ПЛАТФОРМЫ	ШТ		
				TR Турция		20	53355.9	CN Китай		3	2145.1
				UA Украина		20	126855.0	KR Корея, Республика		2	954.1
				FI Финляндия		7	4210.5	LV Латвия		1	128.2
				CZ Чешская Республика		3	2426.0	NL Нидерланды		3	7021.2
				SE Швеция		3	10578.7	NO Норвегия		2	362.5
				EE Эстония		1	5183.1	SG Сингапур		3	221405.9
				JP Япония		9	11603.7	GB Соединенное Королевство		6	946.3
				000 прочие		1	4033.9	US Соединенные Штаты		6	280.9
				Всего		160	768979.9	UA Украина		3	526.0
				Страны дальнего зарубежья		134	641416.6	FI Финляндия		5	1384.5
				Страны СНГ		26	127563.3	SE Швеция		8	619.9
				<b>89.02</b>				000 прочие		3	32.2
				СУДА РЫБОЛОВНЫЕ; ПЛАВУЧИЕ БАЗЫ И ПРОЧИЕ ПЛАВУЧИЕ СРЕДСТВА ДЛЯ ПЕРЕРАБОТКИ И КОНСЕРВИРОВАНИЯ РЫБНЫХ ПРОДУКТОВ	ШТ			Всего		45	235806.8
								Страны дальнего зарубежья		42	235280.8
				DE Германия		1	1850.0	Страны СНГ		3	526.0
				DK Дания		1	101.4	<b>89.07</b>			
				KR Корея, Республика		1	304.7	ПЛАВУЧИЕ КОНСТРУКЦИИ ПРОЧИЕ (НАПРИМЕР, ПЛОТЫ, ПЛАВУЧИЕ БАКИ, КЕССОНЫ, ДЕБАРКАДЕРЫ, БУИ И БАКЕНЫ)	ШТ		
				NO Норвегия		1	4954.6	DE Германия		585	51.3
				PL Польша		3	8994.6	DK Дания		1285	307.7
				US Соединенные Штаты		1	800.0	IT Италия		1962	529.5
				TW Тайвань (Китай)		1	392.0	CA Канада		35	145.6
				JP Япония		12	1497.5	KR Корея, Республика		3843	82.8
				000 прочие		8	16.3	NO Норвегия		1356	2253.5
				Всего		29	18911.2	GB Соединенное Королевство		33	75.9
				Страны дальнего зарубежья		29	18911.2	US Соединенные Штаты		949	2034.7
				<b>89.03</b>				TH Таиланд		26	59.4
				ЯХТЫ И ПРОЧИЕ ПЛАВУЧИЕ СРЕДСТВА ДЛЯ ОТДЫХА ИЛИ СПОРТА; ГРЕБНЫЕ ЛОДКИ И КАНУЭ	ШТ			TR Турция		2983	201.4
								UZ Узбекистан		6	12.4
				BR Бразилия		6	84.4				
				DE Германия		1656	660.0				
				DK Дания		8	1066.2				
				ES Испания		5	164.4				

Код и наименование страны контрагента	Ед. измерения	Импорт		Код и наименование страны контрагента	Ед. измерения	Импорт		Код и наименование страны контрагента	Ед. измерения	Импорт				
		количество	стоимость			количество	стоимость			количество	стоимость			
FI	ФИНЛЯНДИЯ	357	272.7	<b>90.03</b> ОПРАВЫ И АРМАТУРА ДЛЯ ОЧКОВ, ЗАЩИТНЫХ ОЧКОВ ИЛИ АНАЛОГИЧНЫХ ОПТИЧЕСКИХ ПРИБОРОВ, И ИХ ЧАСТИ Т	SE	ШВЕЦИЯ	-	471.3	JP	ЯПОНИЯ	-	2197.2		
FR	ФРАНЦИЯ	305	462.3		000	прочие	-	131.7	Всего		-	8529.6		
SE	ШВЕЦИЯ	187	51.7		Страны дальнего зарубежья		-	8527.6	Страны СНГ		-	2.0		
EE	ЭСТОНИЯ	127	131.9		AT	АВСТРИЯ	2	527.1	<b>90.07</b>	КИНОКАМЕРЫ И КИНОПРОЕКТОРЫ, СОДЕРЖАЩИЕ ИЛИ НЕ СОДЕРЖАЩИЕ ЗВУКОЗАПИСЫВАЮЩИЕ ИЛИ ЗВУКОВОСПРОИЗВОДЯЩИЕ УСТРОЙСТВА Т	AT	АВСТРИЯ	2	162.4
000	прочие	3078	122.9		DE	ГЕРМАНИЯ	4	2107.4	DE	ГЕРМАНИЯ	20	668.7		
Всего		17117	6795.6		NK	ГОНКОНГ	2	60.0	IT	ИТАЛИЯ	39	1816.8		
Страны дальнего зарубежья		17111	6783.2		DK	ДАНИЯ	0	321.0	CN	КИТАЙ	38	415.9		
Страны СНГ		6	12.4		IT	ИТАЛИЯ	28	8211.2	GB	СОЕДИНЕННОЕ КОРОЛЕВСТВО	2	247.2		
<b>90.01</b>	ВОЛОКНА ОПТИЧЕСКИЕ И ЖГУТЫ ВОЛОКОННО-ОПТИЧЕСКИЕ; КАБЕЛИ ВОЛОКОННО-ОПТИЧЕСКИЕ, КРОМЕ УКАЗАННЫХ В ТОВАРНОЙ ПОЗИЦИИ 8544; ЛИСТЫ И ПЛАСТИНЫ ИЗ ПОЛЯРИЗАЦИОННОГО МАТЕРИАЛА; ЛИНЗЫ (ВКЛЮЧАЯ КОНТАКТНЫЕ), ПРИЗМЫ, ЗЕРКАЛА И ПРОЧИЕ ОПТИЧЕСКИЕ ЭЛЕМЕНТЫ, ИЗ ЛЮБОГО МАТЕРИАЛА, НЕ ОПРАВЛЕННЫЕ, КРОМЕ ТАКИХ ЭЛЕМЕНТОВ ИЗ ОПТИЧЕСКИХ НЕ ОБРАБОТАННОГО СТЕКЛА Т				CN	КИТАЙ	304	12184.7	US	СОЕДИНЕННЫЕ ШТАТЫ	17	980.6		
AU	АВСТРАЛИЯ	1	130.1		KR	КОРЕЯ, РЕСПУБЛИКА	5	511.4	000	прочие	6	150.5		
AT	АВСТРИЯ	2	290.7		NL	НИДЕРЛАНДЫ	0	72.0	Всего		124	4441.9		
AM	АРМЕНИЯ	0	1.0		PL	ПОЛЬША	2	261.6	Страны дальнего зарубежья		124	4441.9		
BE	БЕЛЬГИЯ	0	215.6		GB	СОЕДИНЕННОЕ КОРОЛЕВСТВО	2	304.7	<b>90.08</b>	ПРОЕКТОРЫ ИЗОБРАЖЕНИЙ, КРОМЕ КИНЕМАТОГРАФИЧЕСКИХ; ФОТОУВЕЛИЧИТЕЛИ И ОБОРУДОВАНИЕ ДЛЯ ПРОЕКЦИОННОГО ИЗОБРАЖЕНИЯ С УМЕНЬШЕНИЕМ (КРОМЕ КИНЕМАТОГРАФИЧЕСКОГО) Т	DE	ГЕРМАНИЯ	24	275.3
BR	БРАЗИЛИЯ	0	144.6		UZ	УЗБЕКИСТАН	0	2.3	IT	ИТАЛИЯ	4	223.4		
HU	ВЕНГРИЯ	3	1389.8		FR	ФРАНЦИЯ	3	1570.3	CN	КИТАЙ	18	228.4		
DE	ГЕРМАНИЯ	15	6035.3		JP	ЯПОНИЯ	1	839.2	GB	СОЕДИНЕННОЕ КОРОЛЕВСТВО	2	140.2		
DK	ДАНИЯ	2	322.2		000	прочие	0	112.4	US	СОЕДИНЕННЫЕ ШТАТЫ	3	74.3		
IL	ИЗРАИЛЬ	3	152.3		Всего		353	27085.2	JP	ЯПОНИЯ	1	163.7		
IN	ИНДИЯ	5	487.8		Страны дальнего зарубежья		353	27082.9	000	прочие	3	77.4		
ID	ИНДОНЕЗИЯ	4	2855.0	Страны СНГ		0	2.3	Всего		54	1182.7			
IE	ИРЛАНДИЯ	112	24885.0	<b>90.04</b>	ОЧКИ, ЗАЩИТНЫЕ ОЧКИ И АНАЛОГИЧНЫЕ ОПТИЧЕСКИЕ ПРИБОРЫ, КОРРЕКТИРУЮЩИЕ, ЗАЩИТНЫЕ ИЛИ ПРОЧИЕ ШТ			Страны дальнего зарубежья		54	1182.7			
IT	ИТАЛИЯ	12	1038.1	AT	АВСТРИЯ	15376	684.8	<b>90.10</b>	АППАРАТУРА И ОБОРУДОВАНИЕ ДЛЯ ФОТОЛАБОРАТОРИЙ (ВКЛЮЧАЯ КИНОЛАБОРАТОРИИ), В ДРУГОМ МЕСТЕ ДАННОЙ ГРУППЫ НЕ ПОИМЕНОВАННЫЕ ИЛИ НЕ ВКЛЮЧЕННЫЕ; НЕГАТОСКОПЫ; ЭКРАНЫ ПРОЕКЦИОННЫЕ Т	AT	АВСТРИЯ	2	103.2	
CN	КИТАЙ	152	10641.8	HU	ВЕНГРИЯ	49306	87.6	BE	БЕЛЬГИЯ	4	100.6			
KR	КОРЕЯ, РЕСПУБЛИКА	718	11713.1	DE	ГЕРМАНИЯ	205015	1714.8	DE	ГЕРМАНИЯ	70	2096.4			
LT	ЛИТВА	3	182.2	NK	ГОНКОНГ	66112	111.9	DK	ДАНИЯ	6	113.0			
MY	МАЛАЙЗИЯ	7	6259.1	ES	ИСПАНИЯ	12502	133.8	IT	ИТАЛИЯ	42	549.0			
MX	МЕКСИКА	2	372.9	IT	ИТАЛИЯ	474616	16178.6	CN	КИТАЙ	371	1842.9			
MD	МОЛДОВА, РЕСПУБЛИКА	0	3.7	CA	КАНАДА	47172	573.4	KR	КОРЕЯ, РЕСПУБЛИКА	7	268.2			
PL	ПОЛЬША	0	71.9	CN	КИТАЙ	31531214	31901.0	MX	МЕКСИКА	1	63.7			
SG	СИНГАПУР	1	369.1	KR	КОРЕЯ, РЕСПУБЛИКА	84094	297.4	MD	МОЛДОВА, РЕСПУБЛИКА	0	6.3			
GB	СОЕДИНЕННОЕ КОРОЛЕВСТВО	22	3501.1	NL	НИДЕРЛАНДЫ	10419	324.4	NL	НИДЕРЛАНДЫ	86	531.0			
US	СОЕДИНЕННЫЕ ШТАТЫ	223	39214.2	PL	ПОЛЬША	61828	116.3	GB	СОЕДИНЕННОЕ КОРОЛЕВСТВО	29	1447.2			
TH	ТАИЛАНД	71	10959.8	SK	СЛОВАКИЯ	44110	157.6	US	СОЕДИНЕННЫЕ ШТАТЫ	145	2378.3			
UZ	УЗБЕКИСТАН	0	3.1	Всего		34222105	59670.4	TW	ТАЙВАНЬ (КИТАЙ)	17	108.5			
UA	УКРАИНА	45	902.8	Страны дальнего зарубежья		34221415	59668.4	UA	УКРАИНА	2	37.2			
PH	ФИЛИППИНЫ	20	1985.1	Страны СНГ		690	2.0	FR	ФРАНЦИЯ	15	183.3			
FR	ФРАНЦИЯ	5	2452.4	<b>90.05</b>	БИНОКЛЫ, МОНОКУЛЯРЫ, ПРОЧИЕ ЗРИТЕЛЬНЫЕ ТРУБЫ И ИХ АРМАТУРА; ПРОЧИЕ АСТРОНОМИЧЕСКИЕ ПРИБОРЫ И ИХ АРМАТУРА, КРОМЕ РАДИОАСТРОНОМИЧЕСКИХ ПРИБОРОВ Т			CZ	ЧЕШСКАЯ РЕСПУБЛИКА	11	81.3			
CH	ШВЕЙЦАРИЯ	0	160.9	DE	ГЕРМАНИЯ	13	507.8	JP	ЯПОНИЯ	25	1776.8			
JP	ЯПОНИЯ	17	4131.9	CA	КАНАДА	0	74.7	000	прочие	11	237.2			
000	прочие	2	223.8	CN	КИТАЙ	342	3899.6	Всего		844	11924.3			
Всего		1447	131096.4	PT	ПОРТУГАЛИЯ	0	68.5	Страны дальнего зарубежья		842	11880.8			
Страны дальнего зарубежья		1402	130185.8	UA	УКРАИНА	0	22.6	Страны СНГ		2	43.5			
Страны СНГ		45	910.6	FR	ФРАНЦИЯ	0	401.2	<b>90.11</b>	МИКРОСКОПЫ ОПТИЧЕСКИЕ СЛОЖНЫЕ, ВКЛЮЧАЯ МИКРОСКОПЫ ДЛЯ МИКРОФОТОСЪЕМКИ, МИКРОКИНОСЪЕМКИ ИЛИ МИКРОПРОЕКЦИОННЫЕ Т	AT	АВСТРИЯ	4	382.5	
<b>90.02</b>	ЛИНЗЫ, ПРИЗМЫ, ЗЕРКАЛА И ПРОЧИЕ ОПТИЧЕСКИЕ ЭЛЕМЕНТЫ, ИЗ ЛЮБОГО МАТЕРИАЛА, В СБОРЕ, ЯВЛЯЮЩИЕСЯ ЧАСТЯМИ ИНСТРУМЕНТОВ И ПРИБОРОВ ИЛИ ПРИСПОСОБЛЕНИЯМИ ДЛЯ НИХ, КРОМЕ ТАКИХ ЭЛЕМЕНТОВ ИЗ ОПТИЧЕСКИХ НЕ ОБРАБОТАННОГО СТЕКЛА Т			SE	ШВЕЦИЯ	69639	171.1	DE	ГЕРМАНИЯ	40	28984.1			
AT	АВСТРИЯ	0	77.4	JP	ЯПОНИЯ	12614	333.5	IT	ИТАЛИЯ	1	114.4			
AM	АРМЕНИЯ	0	0.3	000	прочие	30510	146.2	CN	КИТАЙ	121	2758.8			
VN	ВЬЕТНАМ	0	129.9	Всего		34222105	59670.4	SG	СИНГАПУР	0	200.8			
DE	ГЕРМАНИЯ	9	1369.5	Страны дальнего зарубежья		34221415	59668.4	GB	СОЕДИНЕННОЕ КОРОЛЕВСТВО	3	850.1			
GR	ГРЕЦИЯ	0	85.6	Страны СНГ		690	2.0	US	СОЕДИНЕННЫЕ ШТАТЫ	6	1040.1			
IL	ИЗРАИЛЬ	0	89.1	<b>90.06</b>	ФОТОКАМЕРЫ (КРОМЕ КИНОКАМЕР); ФОТОВСПЫШКИ И ЛАМПЫ-ВСПЫШКИ, КРОМЕ ГАЗОРАЗРЯДНЫХ ЛАМП ТОВАРНОЙ ПОЗИЦИИ 8539 Т			TW	ТАЙВАНЬ (КИТАЙ)	0	50.6			
IT	ИТАЛИЯ	1	167.3	DE	ГЕРМАНИЯ	-	641.6	UA	УКРАИНА	1	2.3			
CN	КИТАЙ	18	4610.2	ID	ИНДОНЕЗИЯ	-	260.2	PH	ФИЛИППИНЫ	4	385.7			
KR	КОРЕЯ, РЕСПУБЛИКА	44	1081.2	IT	ИТАЛИЯ	-	224.3	CN	КИТАЙ	7	2111.1			
MY	МАЛАЙЗИЯ	1	738.9	CN	КИТАЙ	-	4159.1							
NL	НИДЕРЛАНДЫ	0	76.9	US	СОЕДИНЕННЫЕ ШТАТЫ	-	235.9							
GB	СОЕДИНЕННОЕ КОРОЛЕВСТВО	0	115.1	TH	ТАИЛАНД	-	135.3							
US	СОЕДИНЕННЫЕ ШТАТЫ	3	750.8	TW	ТАЙВАНЬ (КИТАЙ)	-	71.0							
TH	ТАИЛАНД	1	279.8	UA	УКРАИНА	-	2.0							
TW	ТАЙВАНЬ (КИТАЙ)	1	188.9											
UZ	УЗБЕКИСТАН	0	9.1											
UA	УКРАИНА	0	45.5											
CH	ШВЕЙЦАРИЯ	0	63.2											
JP	ЯПОНИЯ	32	12670.4											
000	прочие	5	408.5											
Всего		116	22957.3											
Страны дальнего зарубежья		116	22902.5											
Страны СНГ		0	54.9											



Код и наименование страны контрагента	Ед. измерения	Импорт		Код и наименование страны контрагента	Ед. измерения	Импорт		Код и наименование страны контрагента	Ед. измерения	Импорт		
		количество	стоимость			количество	стоимость			количество	стоимость	
JP ЯПОНИЯ		19	7569.5	UZ УЗБЕКИСТАН		0	472.1	<b>90.17</b> ИНСТРУМЕНТЫ ДЛЯ ЧЕРЧЕНИЯ, РАЗМЕТКИ ИЛИ МАТЕМАТИЧЕСКИХ РАСЧЕТОВ (НАПРИМЕР, ЧЕРТЕЖНЫЕ МАШИНЫ, ПАНТОГРАФЫ, ТРАНСПОРТИРЫ, ЧЕРТЕЖНЫЕ НАБОРЫ, ЛОГАРИФМИЧЕСКИЕ ЛИНЕЙКИ, ДИСКОВЫЕ КАЛЬКУЛЯТОРЫ); ИНСТРУМЕНТЫ РУЧНЫЕ ДЛЯ ИЗМЕРЕНИЯ ЛИНЕЙНЫХ РАЗМЕРОВ (НАПРИМЕР, ИЗМЕРИТЕЛЬНЫЕ СТЕРЖНИ И РУЛЕТКИ, МИКРОМЕТРЫ, КРОНЦИРКУЛИ), В ДРУГОМ МЕСТЕ ДАННОЙ ГРУППЫ НЕ ПОИМЕНОВАННЫЕ ИЛИ НЕ ВКЛЮЧЕННЫЕ				
000 прочие		1	93.8	UA УКРАИНА		6	3951.0		T			
Всего		207	44543.9	FR ФРАНЦИЯ		1	5248.0		AT АВСТРИЯ	2	82.3	
Страны дальнего зарубежья		206	44541.5	CN ШВЕЙЦАРИЯ		0	71.6		AM АРМЕНИЯ	0	0.2	
Страны СНГ		1	2.3	SE ШВЕЦИЯ		0	135.5		DE ГЕРМАНИЯ	99	1408.4	
<b>90.12</b> МИКРОСКОПЫ, КРОМЕ ОПТИЧЕСКИХ МИКРОСКОПОВ; АППАРАТЫ ДИФРАКЦИОННЫЕ				EE ЭСТОНИЯ		0	51.2		IT ИТАЛИЯ	65	567.0	
T				JP ЯПОНИЯ		5	1263.9		KZ КАЗАХСТАН	0	0.5	
DE ГЕРМАНИЯ		45	20348.5	000 прочие		1	237.4		CA КАНАДА	1	104.1	
KR КОРЕЯ, РЕСПУБЛИКА		0	94.7	Всего		152	38649.0		CN КИТАЙ	2527	7679.2	
NL НИДЕРЛАНДЫ		12	12769.9	Страны дальнего зарубежья		144	33632.1		MD МОЛДОВА, РЕСПУБЛИКА	0	0.0	
GB СОЕДИНЕННОЕ КОРОЛЕВСТВО		3	1855.9	Страны СНГ		8	5016.9	PL ПОЛЬША	66	318.4		
US СОЕДИНЕННЫЕ ШТАТЫ		2	1232.7	<b>90.15</b> ПРИБОРЫ И ИНСТРУМЕНТЫ ГЕОДЕЗИЧЕСКИЕ ИЛИ ТОПОГРАФИЧЕСКИЕ (ВКЛЮЧАЯ ФОТОГРАММЕТРИЧЕСКИЕ), ГИДРОГРАФИЧЕСКИЕ, ОКЕАНОГРАФИЧЕСКИЕ, ГИДРОЛОГИЧЕСКИЕ, МЕТЕОРОЛОГИЧЕСКИЕ ИЛИ ГЕОФИЗИЧЕСКИЕ, КРОМЕ КОМПАСОВ; ДАЛЬНОМЕРЫ				SG СИНГАПУР	1	83.0		
UA УКРАИНА		0	5.5	T				GB СОЕДИНЕННОЕ КОРОЛЕВСТВО	7	236.2		
CZ ЧЕШСКАЯ РЕСПУБЛИКА		3	998.0	AU АВСТРАЛИЯ		0	173.5	US СОЕДИНЕННЫЕ ШТАТЫ	8	393.7		
JP ЯПОНИЯ		13	7293.3	AT АВСТРИЯ		6	1194.5	TW ТАЙВАНЬ (КИТАЙ)	79	295.3		
000 прочие		0	21.6	AZ АЗЕРБАЙДЖАН		13	1295.9	TR ТУРЦИЯ	8	66.6		
Всего		78	44620.0	DZ АЛЖИР		0	1311.3	UZ УЗБЕКИСТАН	0	1.4		
Страны дальнего зарубежья		78	44614.5	HU ВЕНГРИЯ		3	253.9	UA УКРАИНА	22	166.5		
Страны СНГ		0	5.5	DE ГЕРМАНИЯ		46	14540.3	FR ФРАНЦИЯ	15	159.3		
<b>90.13</b> УСТРОЙСТВА НА ЖИДКИХ КРИСТАЛЛАХ, КРОМЕ ИЗДЕЛИЙ, БОЛЕЕ ТОЧНО ОПИСАННЫХ В ДРУГИХ ТОВАРНЫХ ПОЗИЦИЯХ; ЛАЗЕРЫ, КРОМЕ ЛАЗЕРНЫХ ДИОДОВ; ПРИБОРЫ И ИНСТРУМЕНТЫ ОПТИЧЕСКИЕ ПРОЧИЕ, В ДРУГОМ МЕСТЕ ДАННОЙ ГРУППЫ НЕ ПОИМЕНОВАННЫЕ ИЛИ НЕ ВКЛЮЧЕННЫЕ				DK ДАНИЯ		0	95.3	CZ ЧЕШСКАЯ РЕСПУБЛИКА	12	98.9		
T				IL ИЗРАИЛЬ		1	53.5	CN ШВЕЙЦАРИЯ	2	148.1		
AT АВСТРИЯ		3	1240.2	IN ИНДИЯ		1	59.6	SE ШВЕЦИЯ	2	115.2		
DZ АЛЖИР		0	448.0	ES ИСПАНИЯ		0	84.5	JP ЯПОНИЯ	3	500.2		
BE БЕЛЬГИЯ		1	69.9	IT ИТАЛИЯ		13	841.8	000 прочие	16	364.1		
HU ВЕНГРИЯ		0	222.1	KZ КАЗАХСТАН		10	2178.0	Всего	2935	12788.5		
DE ГЕРМАНИЯ		26	5494.1	CA КАНАДА		5	2610.7	Страны дальнего зарубежья	2913	12619.9		
ES ИСПАНИЯ		3	107.8	KG КИРГИЗИЯ		10	943.0	Страны СНГ	22	168.6		
IT ИТАЛИЯ		4	781.8	CN КИТАЙ		296	5356.1	<b>90.18</b> ПРИБОРЫ И УСТРОЙСТВА, ПРИМЕНЯЕМЫЕ В МЕДИЦИНЕ, ХИРУРГИИ, СТОМАТОЛОГИИ ИЛИ ВЕТЕРИНАРИИ, ВКЛЮЧАЯ СЦИНТИГРАФИЧЕСКУЮ АППАРАТУРУ, АППАРАТУРА ЭЛЕКТРОМЕДИЦИНСКАЯ ПРОЧАЯ И ПРИБОРЫ ДЛЯ ИССЛЕДОВАНИЯ ЗРЕНИЯ				
CY КИПР		0	107.2	KR КОРЕЯ, РЕСПУБЛИКА		1	73.1	AU АВСТРАЛИЯ	-	1448.0		
CN КИТАЙ		804	30802.5	MY МАЛАЙЗИЯ		4	369.0	AT АВСТРИЯ	-	32418.3		
KR КОРЕЯ, РЕСПУБЛИКА		67	3797.5	NG НИГЕРИЯ		15	1356.3	AR АРГЕНТИНА	-	169.1		
LT ЛИТВА		1	749.7	NL НИДЕРЛАНДЫ		2	416.3	BE БЕЛЬГИЯ	-	6738.7		
NL НИДЕРЛАНДЫ		0	77.7	NO НОРВЕГИЯ		1	112.4	BG БОЛГАРИЯ	-	443.1		
PL ПОЛЬША		56	1973.2	AE ОБЪЕДИНЕННЫЕ АРАБСКИЕ ЭМИРАТЫ		2	138.7	BR БРАЗИЛИЯ	-	1454.9		
GB СОЕДИНЕННОЕ КОРОЛЕВСТВО		1	343.8	PT ПОРТУГАЛИЯ		0	58.6	HU ВЕНГРИЯ	-	3251.8		
US СОЕДИНЕННЫЕ ШТАТЫ		12	7141.6	RO РУМЫНИЯ		6	493.8	DE ГЕРМАНИЯ	-	353549.6		
TW ТАЙВАНЬ (КИТАЙ)		56	2032.0	SG СИНГАПУР		17	869.2	NK ГОНКОНГ	-	106.2		
UA УКРАИНА		2	2826.8	GB СОЕДИНЕННОЕ КОРОЛЕВСТВО		59	15766.7	DK ДАНИЯ	-	20301.1		
PH ФИЛИППИНЫ		1	195.0	US СОЕДИНЕННЫЕ ШТАТЫ		176	58814.8	DO ДОМИНИКАНСКАЯ РЕСПУБЛИКА	-	3930.7		
FR ФРАНЦИЯ		0	145.4	TJ ТАДЖИКИСТАН		0	223.4	IL ИЗРАИЛЬ	-	30511.5		
CZ ЧЕШСКАЯ РЕСПУБЛИКА		1	276.3	TW ТАЙВАНЬ (КИТАЙ)		13	137.4	IN ИНДИЯ	-	2890.4		
CN ШВЕЙЦАРИЯ		0	223.9	TN ТУНИС		4	137.5	ID ИНДОНЕЗИЯ	-	367.0		
SE ШВЕЦИЯ		0	69.8	TR ТУРЦИЯ		8	255.5	IE ИРЛАНДИЯ	-	16229.9		
JP ЯПОНИЯ		7	2007.3	UZ УЗБЕКИСТАН		67	4980.0	ES ИСПАНИЯ	-	14814.5		
000 прочие		3	173.7	UA УКРАИНА		5	612.2	IT ИТАЛИЯ	-	36756.4		
Всего		1049	61307.5	FI ФИНЛЯНДИЯ		11	2533.7	CA КАНАДА	-	2562.4		
Страны дальнего зарубежья		1047	58480.7	FR ФРАНЦИЯ		137	27722.6	CN КИТАЙ	-	147766.4		
Страны СНГ		2	2826.8	CZ ЧЕШСКАЯ РЕСПУБЛИКА		0	56.6	KR КОРЕЯ, РЕСПУБЛИКА	-	48239.5		
<b>90.14</b> КОМПАСЫ ДЛЯ ОПРЕДЕЛЕНИЯ НАПРАВЛЕНИЯ; НАВИГАЦИОННЫЕ ПРИБОРЫ И ИНСТРУМЕНТЫ ПРОЧИЕ				CN ШВЕЙЦАРИЯ		14	7105.6	LV ЛАТВИЯ	-	85.4		
T				SE ШВЕЦИЯ		2	1281.7	LB ЛИВАН	-	124.9		
HU ВЕНГРИЯ		0	71.6	JP ЯПОНИЯ		24	9569.8	LT ЛИТВА	-	1105.3		
DE ГЕРМАНИЯ		7	2314.9	000 прочие		1	180.0	LI ЛИХТЕНШТЕЙН	-	205.4		
GE ГРУЗИЯ		0	0.7	Всего		974	164256.8	MY МАЛАЙЗИЯ	-	4787.7		
DK ДАНИЯ		3	1435.9	Страны дальнего зарубежья		869	154024.3	MT МАЛЬТА	-	268.6		
IN ИНДИЯ		1	1299.6	Страны СНГ		105	10232.4	MX МЕКСИКА	-	7920.0		
ID ИНДОНЕЗИЯ		0	56.4	<b>90.16</b> ВЕСЫ ЧУВСТВИТЕЛЬНОСТЬЮ 0,05 Г ИЛИ БОЛЕЕ, С РАЗНОВЕСАМИ ИЛИ БЕЗ НИХ				MD МОЛДОВА, РЕСПУБЛИКА	-	59.4		
CA КАНАДА		0	397.0	T				NL НИДЕРЛАНДЫ	-	56742.1		
CN КИТАЙ		85	2520.7	HU ВЕНГРИЯ		2	66.9	NZ НОВАЯ ЗЕЛАНДИЯ	-	299.1		
KR КОРЕЯ, РЕСПУБЛИКА		2	147.2	DE ГЕРМАНИЯ		10	1750.4	NO НОРВЕГИЯ	-	9465.5		
CU КУБА		0	107.9	IT ИТАЛИЯ		0	51.7	PK ПАКИСТАН	-	3605.8		
MX МЕКСИКА		5	510.4	KZ КАЗАХСТАН		0	0.5	PL ПОЛЬША	-	3417.1		
MD МОЛДОВА, РЕСПУБЛИКА		2	593.1	CN КИТАЙ		28	709.6	SC СЕЙШЕЛЫ	-	50.2		
NE НИГЕР		0	121.4	KR КОРЕЯ, РЕСПУБЛИКА		8	232.3	SG СИНГАПУР	-	4780.1		
NL НИДЕРЛАНДЫ		0	80.7	PL ПОЛЬША		1	82.8	SK СЛОВАКИЯ	-	12770.7		
NO НОРВЕГИЯ		2	978.5	US СОЕДИНЕННЫЕ ШТАТЫ		5	207.2	SI СЛОВЕНИЯ	-	502.4		
SY СИРИЙСКАЯ АРАБСКАЯ РЕСПУБЛИКА		0	131.0	RH ФИЛИППИНЫ		0	57.7	GB СОЕДИНЕННОЕ КОРОЛЕВСТВО	-	23289.4		
GB СОЕДИНЕННОЕ КОРОЛЕВСТВО		3	1305.7	CN ШВЕЙЦАРИЯ		7	1220.0	US СОЕДИНЕННЫЕ ШТАТЫ	-	296951.3		
US СОЕДИНЕННЫЕ ШТАТЫ		21	14685.0	JP ЯПОНИЯ		9	526.1	TH ТАИЛАНД	-	4548.8		
TW ТАЙВАНЬ (КИТАЙ)		7	385.1	000 прочие		2	63.2					
UG УГАНДА		0	75.4	Всего		72	4968.3					
				Страны дальнего зарубежья		72	4967.8					
				Страны СНГ		0	0.5					

Продолжение табл. 15

Код и наименование страны контрагента	Ед. измерения	Импорт		Код и наименование страны контрагента	Ед. измерения	Импорт		Код и наименование страны контрагента	Ед. измерения	Импорт	
		количество	стоимость			количество	стоимость			количество	стоимость
TW Тайвань (Китай)	-		2727.1					US Соединенные Штаты		588	179730.0
TM Туркмения	-		5.0					UA Украина		15	2233.8
TR Турция	-		1030.5					FI Финляндия		14	4173.6
UA Украина	-		2696.0					FR Франция		267	51168.0
FI Финляндия	-		11970.8					CZ Чешская Республика		10	1362.4
FR Франция	-		35465.2					CH Швейцария		153	66657.5
CZ Чешская Республика	-		2629.5					SE Швеция		20	11474.7
CH Швейцария	-		41004.1					JP Япония		533	175155.5
SE Швеция	-		8764.8					000 прочие		0	74.2
JP Япония	-		193140.1					Всего		3213	840045.6
000 прочие	-		154.9					Страны дальнего зарубежья		3195	837443.1
Всего	-		1454516.6					Страны СНГ		18	2602.4
Страны дальнего зарубежья	-		1451756.2								
Страны СНГ	-		2760.4								
<b>90.19</b>								<b>90.23</b>			
УСТРОЙСТВА ДЛЯ МЕХАНОТЕРАПИИ; АППАРАТЫ МАССАЖНЫЕ; АППАРАТУРА ДЛЯ ПСИХОЛОГИЧЕСКИХ ТЕСТОВ ДЛЯ ОПРЕДЕЛЕНИЯ СПОСОБНОСТЕЙ; АППАРАТУРА ДЛЯ ОЗОНОВОЙ, КИСЛОРОДНОЙ И АЭРОЗОЛЬНОЙ ТЕРАПИИ, ИСКУССТВЕННОГО ДЫХАНИЯ ИЛИ ПРОЧАЯ ТЕРАПЕВТИЧЕСКАЯ ДЫХАТЕЛЬНАЯ АППАРАТУРА								ПРИБОРЫ, АППАРАТУРА И МОДЕЛИ, ПРЕДНАЗНАЧЕННЫЕ ДЛЯ ДЕМОНСТРАЦИОННЫХ ЦЕЛЕЙ (НАПРИМЕР, ПРИ ОБУЧЕНИИ ИЛИ ЭКСПОНИРОВАНИИ), НЕ ПРИГОДНЫЕ ДЛЯ ДРУГОГО ИСПОЛЬЗОВАНИЯ			
T								T			
AU Австралия	1	259.6		AU Австралия	2	6543.1		AZ Азербайджан		0	210.0
AT Австрия	6	222.8		AT Австрия	1	4103.0		HU Венгрия		0	241.9
AR Аргентина	104	3271.3		BE Бельгия	1	626.5		DE Германия		94	9048.9
BE Бельгия	3	52.1		BR Бразилия	1	511.8		GR Греция		2	855.6
BR Бразилия	0	138.8		HU Венгрия	96	4448.1		DK Дания		1	67.6
DE Германия	1660	102809.5		DE Германия	252	52709.2		IL Израиль		11	861.2
HK Гонконг	7	93.3		HK Гонконг	2	90.3		IE Ирландия		1	139.0
IL Израиль	3	1049.9		DK Дания	25	10700.0		IT Италия		14	703.2
IE Ирландия	13	2860.7		IL Израиль	3	5289.1		KZ Казахстан		1	4.3
ES Испания	6	258.9		IN Индия	3	890.3		CY Кипр		0	405.2
IT Италия	684	12984.2		IE Ирландия	11	21722.8		CN Китай		100	859.5
KZ Казахстан	0	1.9		IS Исландия	1	494.0		KR Корея, Республика		16	680.7
CA Канада	63	721.6		ES Испания	4	608.3		NL Нидерланды		2	133.1
CN Китай	5677	51610.9		IT Италия	6	2085.1		NO Норвегия		14	1557.2
KR Корея, Республика	1401	21673.8		SA Канада	0	431.9		PL Польша		24	68.5
LT Литва	11	2202.9		CA Канада	87	3908.2		GB Соединенное Королевство		4	571.3
MX Мексика	19	254.0		CN Китай	87	3908.2		US Соединенные Штаты		12	1281.8
NL Нидерланды	15	1555.9		KR Корея, Республика	19	1000.2		TW Тайвань (Китай)		1	96.0
NZ Новая Зеландия	2	549.4		LV Латвия	15	185.9		UZ Узбекистан		1	20.2
NO Норвегия	1	54.2		LI Лихтенштейн	2	466.9		UA Украина		22	1527.6
PL Польша	135	1376.1		MX Мексика	2	7767.4		FI Финляндия		4	175.7
SG Сингапур	199	1870.1		NL Нидерланды	6	3824.1		FR Франция		1	248.2
SK Словакия	29	2989.1		NZ Новая Зеландия	1	189.4		CZ Чешская Республика		2	93.9
GB Соединенное Королевство	165	6293.4		PL Польша	13	1954.5		CH Швейцария		2	236.1
US Соединенные Штаты	326	24726.4		SG Сингапур	2	2100.8		SE Швеция		10	519.5
TW Тайвань (Китай)	264	2765.1		SI Словения	18	1566.6		JP Япония		3	168.3
UA Украина	141	1028.4		SV Соединенное Королевство	14	11377.0		000 прочие		26	241.8
FI Финляндия	37	484.9		US Соединенные Штаты	170	101264.1		Всего		367	21016.2
FR Франция	85	6333.1		TW Тайвань (Китай)	275	2720.1		Страны дальнего зарубежья		344	19254.2
CZ Чешская Республика	19	341.1		TR Турция	1	56.2		Страны СНГ		23	1762.1
CH Швейцария	33	11511.0		UA Украина	23	1947.2		<b>90.24</b>			
SE Швеция	22	5318.0		FR Франция	9	10576.7		МАШИНЫ И УСТРОЙСТВА ДЛЯ ИСПЫТАНИЯ НА ТВЕРДОСТЬ, ПРОЧНОСТЬ, СЖАТИЕ, УПРУГОСТЬ ИЛИ ДРУГИЕ МЕХАНИЧЕСКИЕ СВОЙСТВА МАТЕРИАЛОВ (НАПРИМЕР, МЕТАЛЛОВ, ДРЕВЕСИНЫ, ТЕКСТИЛЬНЫХ МАТЕРИАЛОВ, БУМАГИ, ПЛАСТМАСС)			
EE Эстония	84	1033.5		CZ Чешская Республика	8	1135.6		T			
JP Япония	127	2724.5		SE Швеция	22	27921.1		AT Австрия		2	113.8
000 прочие	11	143.5		CH Швейцария	33	13307.8		AM Армения		3	2.6
Всего	11355	271563.9		SE Швеция	33	13307.8		DE Германия		194	12117.1
Страны дальнего зарубежья	11213	270533.5		EE Эстония	8	1590.9		DK Дания		7	459.7
Страны СНГ	141	1030.4		JP Япония	4	720.8		IN Индия		6	275.7
<b>90.20</b>				000 прочие	2	204.3		IT Италия		54	1209.1
ОБОРУДОВАНИЕ ДЫХАТЕЛЬНОЕ ПРОЧЕЕ И ГАЗОВЫЕ МАСКИ, КРОМЕ ЗАЩИТНЫХ МАСОК БЕЗМЕХАНИЧЕСКИХ ДЕТАЛЕЙ И СМЕННЫХ ФИЛЬТРОВ				Всего	1141	307039.1		CN Китай		35	654.9
T				Страны дальнего зарубежья	1118	305091.9		NL Нидерланды		3	530.4
HU Венгрия	13	307.7		Страны СНГ	23	1947.2		PL Польша		1	103.2
DE Германия	30	1425.9		<b>90.22</b>				PT Португалия		1	78.2
IT Италия	14	119.1		АППАРАТУРА, ОСНОВАННАЯ НА ИСПОЛЬЗОВАНИИ РЕНТГЕНОВСКОГО, АЛЬФА-, БЕТА- ИЛИ ГАММА-ИЗЛУЧЕНИЯ, ПРЕДНАЗНАЧЕННАЯ ИЛИ НЕ ПРЕДНАЗНАЧЕННАЯ ДЛЯ МЕДИЦИНСКОГО, ХИРУРГИЧЕСКОГО, СТОМАТОЛОГИЧЕСКОГО ИЛИ ВЕТЕРИНАРНОГО ИСПОЛЬЗОВАНИЯ, ВКЛЮЧАЯ АППАРАТУРУ РЕНТГЕНОГРАФИЧЕСКУЮ ИЛИ РАДИОТЕРАПЕВТИЧЕСКУЮ, РЕНТГЕНОВСКИЕ ТРУБКИ И ПРОЧИЕ ГЕНЕРАТОРЫ РЕНТГЕНОВСКОГО ИЗЛУЧЕНИЯ, ГЕНЕРАТОРЫ ВЫСОКОГО НАПРЯЖЕНИЯ, ЩИТЫ И ПУЛЬТЫ УПРАВЛЕНИЯ, ЭКРАНЫ, СТОЛЫ, КРЕСЛА И АНАЛОГИЧНЫЕ ИЗДЕЛИЯ ДЛЯ ОБСЛЕДОВАНИЯ ИЛИ ЛЕЧЕНИЯ			GB Соединенное Королевство		158	7319.1	
CN Китай	13	106.5		BE Бельгия	3	263.7		US Соединенные Штаты		53	5105.0
AE Объединенные Арабские Эмираты	1	75.2		HU Венгрия	56	10543.8		UA Украина		4	227.6
GB Соединенное Королевство	13	285.9		DE Германия	387	121581.7		CH Швейцария		69	878.3
US Соединенные Штаты	28	2901.7		DK Дания	2	1247.3		SE Швеция		2	318.1
TW Тайвань (Китай)	39	96.1		IL Израиль	7	2595.0		JP Япония		23	1323.2
UA Украина	18	745.3		IN Индия	11	535.2		000 прочие		9	219.0
FR Франция	8	432.5		ES Испания	36	2676.5		Всего		624	30934.9
SE Швеция	3	280.0		IT Италия	446	41829.8		Страны дальнего зарубежья		618	30704.7
000 прочие	3	77.8		KZ Казахстан	3	368.6		Страны СНГ		7	230.2
Всего	182	6853.8		SA Канада	85	10138.3					
Страны дальнего зарубежья	164	6108.5		CN Китай	119	28282.2					
Страны СНГ	18	745.3		KR Корея, Республика	22	1672.1					
				MY Малайзия	189	9576.5					
				MX Мексика	0	154.2					
				NL Нидерланды	75	32243.9					
				RS Сербия	5	353.1					
				GB Соединенное Королевство	167	83954.0					



Код и наименование страны контрагента	Ед. измерения	Импорт		Код и наименование страны контрагента	Ед. измерения	Импорт		Код и наименование страны контрагента	Ед. измерения	Импорт	
		количество	стоимость			количество	стоимость			количество	стоимость
<b>90.30</b>				NO	НОРВЕГИЯ	-	281.5	<b>90.33</b>			
ОСЦИЛЛОСКОПЫ, АНАЛИЗАТОРЫ СПЕКТРА, ПРОЧИЕ ПРИБОРЫ И АППАРАТУРА ДЛЯ ИЗМЕРЕНИЯ ИЛИ КОНТРОЛЯ ЭЛЕКТРИЧЕСКИХ ВЕЛИЧИН, КРОМЕ ИЗМЕРИТЕЛЬНЫХ ПРИБОРОВ ТОВАРНОЙ ПОЗИЦИИ 9028; ПРИБОРЫ И АППАРАТУРА ДЛЯ ОБНАРУЖЕНИЯ ИЛИ ИЗМЕРЕНИЯ АЛЬФА-, БЕТА-, ГАММА-, РЕНТГЕНОВСКОГО, КОСМИЧЕСКОГО ИЛИ ПРОЧИХ ИОНИЗИРУЮЩИХ ИЗЛУЧЕНИЙ				PL	ПОЛЬША	-	2606.8	ЧАСТИ И ПРИНАДЛЕЖНОСТИ (В ДРУГОМ МЕСТЕ ДАННОЙ ГРУППЫ НЕ ПОИМЕНОВАННЫЕ ИЛИ НЕ ВКЛЮЧЕННЫЕ) К МАШИНАМ, ПРИБОРАМ, ИНСТРУМЕНТАМ ИЛИ АППАРАТУРЕ ГРУППЫ 90			
T				PT	ПОРТУГАЛИЯ	-	306.2	T			
AT	АВСТРИЯ	10	952.0	RO	РУМЫНИЯ	-	436.4	AT	АВСТРИЯ	0	75.7
AZ	АЗЕРБАЙДЖАН	0	30.9	SG	СИНГАПУР	-	691.8	AZ	АЗЕРБАЙДЖАН	0	0.4
AM	АРМЕНИЯ	38	613.4	SK	СЛОВАКИЯ	-	2647.3	AR	АРГЕНТИНА	0	50.0
BE	БЕЛЬГИЯ	9	2823.8	SI	СЛОВЕНИЯ	-	127.3	DE	ГЕРМАНИЯ	4	663.8
HU	ВЕНГРИЯ	0	121.9	GB	СОЕДИНЕННОЕ КОРОЛЕВСТВО	-	11229.1	DK	ДАНИЯ	0	92.1
DE	ГЕРМАНИЯ	54	19339.2	US	СОЕДИНЕННЫЕ ШТАТЫ	-	29418.6	IT	ИТАЛИЯ	19	302.7
DK	ДАНИЯ	2	132.4	TH	ТАИЛАНД	-	78.0	KZ	КАЗАХСТАН	0	2.4
IL	ИЗРАИЛЬ	1	128.9	TW	ТАЙВАНЬ (КИТАЙ)	-	959.5	CN	КИТАЙ	39	469.6
ES	ИСПАНИЯ	2	227.6	TR	ТУРЦИЯ	-	85.8	MD	МОЛДОВА, РЕСПУБЛИКА	0	107.6
IT	ИТАЛИЯ	10	1508.0	FR	ФРАНЦИЯ	-	18265.4	AE	ОБЪЕДИНЕННЫЕ АРАБСКИЕ ЭМИРАТЫ	13	513.2
KZ	КАЗАХСТАН	0	52.7	CZ	ЧЕШСКАЯ РЕСПУБЛИКА	-	2468.2	US	СОЕДИНЕННЫЕ ШТАТЫ	9	724.9
CA	КАНАДА	6	1532.9	CH	ШВЕЙЦАРИЯ	-	8703.2	UA	УКРАИНА	1	141.8
KG	КИРГИЗИЯ	0	3.2	SE	ШВЕЦИЯ	-	5380.1	FR	ФРАНЦИЯ	4	92.1
CN	КИТАЙ	347	6447.9	EE	ЭСТОНИЯ	-	148.7	CH	ШВЕЙЦАРИЯ	2	417.1
KR	КОРЕЯ, РЕСПУБЛИКА	2	772.9	JP	ЯПОНИЯ	-	9885.7	SE	ШВЕЦИЯ	0	73.9
LV	ЛАТВИЯ	2	260.4	000	прочие	-	417.4	JP	ЯПОНИЯ	7	150.8
LT	ЛИТВА	1	864.5	Всего		-	259610.8	000	прочие	4	243.2
MY	МАЛАЙЗИЯ	15	3424.7	Страны дальнего зарубежья		-	240581.1	Всего		104	4121.3
MX	МЕКСИКА	9	172.8	Страны СНГ		-	19029.7	Страны дальнего зарубежья		102	3869.1
MD	МОЛДОВА, РЕСПУБЛИКА	0	5.3					Страны СНГ		2	252.2
NL	НИДЕРЛАНДЫ	3	601.4	<b>90.32</b>							
PL	ПОЛЬША	10	1436.6	ПРИБОРЫ И УСТРОЙСТВА ДЛЯ АВТОМАТИЧЕСКОГО РЕГУЛИРОВАНИЯ ИЛИ УПРАВЛЕНИЯ				<b>91.02</b>			
RO	РУМЫНИЯ	1	86.3	AU	АВСТРАЛИЯ	-	128.1	ЧАСЫ НАРУЧНЫЕ, КАРМАННЫЕ И ПРОЧИЕ, ПРЕДНАЗНАЧЕННЫЕ ДЛЯ НОШЕНИЯ НА СЕБЕ ИЛИ С СОБОЙ, ВКЛЮЧАЯ СЕКУНДОМЕРЫ, КРОМЕ ЧАСОВ И СЕКУНДОМЕРОВ ТОВАРНОЙ ПОЗИЦИИ 9101			
SG	СИНГАПУР	1	51.2	AT	АВСТРИЯ	-	756.1	ШТ			
SI	СЛОВЕНИЯ	5	378.1	AM	АРМЕНИЯ	-	541.3	AT	АВСТРИЯ	15189	854.9
GB	СОЕДИНЕННОЕ КОРОЛЕВСТВО	8	2521.1	BE	БЕЛЬГИЯ	-	684.1	DE	ГЕРМАНИЯ	6859	667.1
US	СОЕДИНЕННЫЕ ШТАТЫ	60	28534.8	BG	БОЛГАРИЯ	-	3657.2	HK	ГОНКОНГ	3878	104.9
TJ	ТАДЖИКИСТАН	0	0.1	BR	БРАЗИЛИЯ	-	163.2	GR	ГРЕЦИЯ	867	56.8
TW	ТАЙВАНЬ (КИТАЙ)	38	2271.4	HU	ВЕНГРИЯ	-	781.9	IT	ИТАЛИЯ	4504	358.9
UZ	УЗБЕКИСТАН	0	75.4	DE	ГЕРМАНИЯ	-	49802.2	CN	КИТАЙ	982578	13060.1
UA	УКРАИНА	68	9616.4	NK	ГОНКОНГ	-	184.6	KR	КОРЕЯ, РЕСПУБЛИКА	112028	3177.8
FI	ФИНЛЯНДИЯ	5	1357.2	DK	ДАНИЯ	-	5606.4	TH	ТАИЛАНД	18259	661.0
FR	ФРАНЦИЯ	15	6151.8	IL	ИЗРАИЛЬ	-	164.8	RH	ФИЛИППИНЫ	12563	321.9
CZ	ЧЕШСКАЯ РЕСПУБЛИКА	9	1789.2	IN	ИНДИЯ	-	1573.2	FI	ФИНЛЯНДИЯ	3240	535.8
CH	ШВЕЙЦАРИЯ	13	1975.2	ID	ИНДОНЕЗИЯ	-	66.6	FR	ФРАНЦИЯ	11935	730.6
SE	ШВЕЦИЯ	10	1508.6	IE	ИРЛАНДИЯ	-	507.8	CH	ШВЕЙЦАРИЯ	394280	73671.3
JP	ЯПОНИЯ	19	2428.3	ES	ИСПАНИЯ	-	554.4	JP	ЯПОНИЯ	58885	2138.1
000	прочие	4	221.3	IT	ИТАЛИЯ	-	8782.4	000	прочие	10015	154.6
Всего		776	100419.8	KZ	КАЗАХСТАН	-	47.8	Всего		1635080	96493.7
Страны дальнего зарубежья		669	90022.4	CA	КАНАДА	-	1730.5	Страны дальнего зарубежья		1635080	96493.7
Страны СНГ		107	10397.4	CN	КИТАЙ	-	24890.7				
				KR	КОРЕЯ, РЕСПУБЛИКА	-	13178.7				
				CU	КУБА	-	262.2				
				LV	ЛАТВИЯ	-	87.5	<b>91.03</b>			
				LT	ЛИТВА	-	193.3	ЧАСЫ, НЕ ПРЕДНАЗНАЧЕННЫЕ ДЛЯ НОШЕНИЯ НА СЕБЕ ИЛИ С СОБОЙ, С ЧАСОВЫМИ МЕХАНИЗМАМИ ДЛЯ ЧАСОВ, ПРЕДНАЗНАЧЕННЫХ ДЛЯ НОШЕНИЯ НА СЕБЕ ИЛИ С СОБОЙ, КРОМЕ ЧАСОВ ТОВАРНОЙ ПОЗИЦИИ 9104			
				LU	ЛЮКСЕМБУРГ	-	244.4	ШТ			
				MY	МАЛАЙЗИЯ	-	103.6	AM	АРМЕНИЯ	57	0.6
				MX	МЕКСИКА	-	378.4	CN	КИТАЙ	52135	261.0
				MD	МОЛДОВА, РЕСПУБЛИКА	-	432.9	000	прочие	1087	49.5
				NL	НИДЕРЛАНДЫ	-	6264.5	Всего		53279	311.1
				NO	НОРВЕГИЯ	-	10854.3	Страны дальнего зарубежья		53222	310.5
				AE	ОБЪЕДИНЕННЫЕ АРАБСКИЕ ЭМИРАТЫ	-	63.9	Страны СНГ		57	0.6
				PL	ПОЛЬША	-	4809.4				
				PT	ПОРТУГАЛИЯ	-	170.4	<b>91.04</b>			
				RO	РУМЫНИЯ	-	1861.6	ЧАСЫ, УСТАНОВЛИВАЕМЫЕ НА ПРИБОРНЫХ ДОСКАХ, И АНАЛОГИЧНЫЕ ЧАСЫ ДЛЯ НАЗЕМНЫХ ТРАНСПОРТНЫХ СРЕДСТВ, ЛЕТАТЕЛЬНЫХ АППАРАТОВ, КОСМИЧЕСКИХ АППАРАТОВ ИЛИ СУДОВ:			
				SG	СИНГАПУР	-	340.9	ШТ			
				SK	СЛОВАКИЯ	-	3017.2	IN	ИНДИЯ	-	1973.7
				SI	СЛОВЕНИЯ	-	2587.3	KR	КОРЕЯ, РЕСПУБЛИКА	8651	86.4
				GB	СОЕДИНЕННОЕ КОРОЛЕВСТВО	-	5472.9	NO	НОРВЕГИЯ	2	109.6
				US	СОЕДИНЕННЫЕ ШТАТЫ	-	27586.0	US	СОЕДИНЕННЫЕ ШТАТЫ	312	108.7
				EU	СТРАНЫ ЕС	-	273.5	UA	УКРАИНА	29	0.5
				TJ	ТАДЖИКИСТАН	-	0.0	FR	ФРАНЦИЯ	10	56.9
				TH	ТАИЛАНД	-	943.7	CH	ШВЕЙЦАРИЯ	225	443.1
				TW	ТАЙВАНЬ (КИТАЙ)	-	169.0	JP	ЯПОНИЯ	8399	146.7
				TR	ТУРЦИЯ	-	306.1	000	прочие	16571	70.4
				UA	УКРАИНА	-	37743.4	Всего		34199	2996.0
				RH	ФИЛИППИНЫ	-	196.6	Страны дальнего зарубежья		34170	2995.6
				FI	ФИНЛЯНДИЯ	-	8843.9	Страны СНГ		29	0.5
				FR	ФРАНЦИЯ	-	8548.4				
				CZ	ЧЕШСКАЯ РЕСПУБЛИКА	-	5527.6				
				CH	ШВЕЙЦАРИЯ	-	6894.6				
				SE	ШВЕЦИЯ	-	2290.5				
				EE	ЭСТОНИЯ	-	1368.0				
				JP	ЯПОНИЯ	-	9324.5				
				000	прочие	-	191.4				
				Всего		-	261154.0				
				Страны дальнего зарубежья		-	222388.6				
				Страны СНГ		-	38765.4				





Код и наименование страны контрагента	Ед. измерения	Импорт		Код и наименование страны контрагента	Ед. измерения	Импорт		Код и наименование страны контрагента	Ед. измерения	Импорт	
		количество	стоимость			количество	стоимость			количество	стоимость
FI	ФИНЛЯНДИЯ	91	1351.8								
FR	ФРАНЦИЯ	57	535.1								
CZ	ЧЕШСКАЯ РЕСПУБЛИКА	19	99.4								
CH	ШВЕЙЦАРИЯ	36	154.2								
SE	ШВЕЦИЯ	15	218.9								
EE	ЭСТОНИЯ	166	1858.5								
000	прочие	28	224.0								
Всего		6889	56991.2								
	Страны дальнего зарубежья	6590	55822.4								
	Страны СНГ	300	1168.7								
<b>94.05</b>	<b>ЛАМПЫ И ОСВЕТИТЕЛЬНОЕ ОБОРУДОВАНИЕ, ВКЛЮЧАЯ ПРОЖЕКТОРЫ, ЛАМПЫ УЗКОНАПРАВЛЕННОГО СВЕТА, ФАРЫ И ИХ ЧАСТИ, В ДРУГОМ МЕСТЕ НЕ ПОИМЕНОВАННЫЕ ИЛИ НЕ ВКЛЮЧЕННЫЕ; СВЕТОВЫЕ ВЫВЕСКИ, СВЕТОВЫЕ ТАБЛИЧКИ С ИМЕНЕМ ИЛИ НАЗВАНИЕМ, ИЛИ АДРЕСОМ И АНАЛОГИЧНЫЕ ИЗДЕЛИЯ, ИМЕЮЩИЕ ВСТРОЕННЫЙ ИСТОЧНИК СВЕТА, И ИХ ЧАСТИ, В ДРУГОМ МЕСТЕ НЕ ПОИМЕНОВАННЫЕ ИЛИ НЕ ВКЛЮЧЕННЫЕ</b>										
	T										
AT	АВСТРИЯ	484	5199.8								
AM	АРМЕНИЯ	1	164.4								
BE	БЕЛЬГИЯ	270	2377.0								
BG	БОЛГАРИЯ	5	84.0								
HU	ВЕНГРИЯ	243	1341.8								
VN	ВЬЕТНАМ	103	525.5								
DE	ГЕРМАНИЯ	1532	23352.6								
NK	ГОНКОНГ	17	117.4								
GR	ГРЕЦИЯ	35	693.8								
GE	ГРУЗИЯ	0	1.3								
DK	ДАНИЯ	211	886.9								
EG	ЕГИПЕТ	83	359.3								
IL	ИЗРАИЛЬ	20	389.9								
IN	ИНДИЯ	149	1186.4								
ID	ИНДОНЕЗИЯ	15	297.3								
IR	ИРАН, ИСЛАМСКАЯ РЕСПУБЛИКА	57	145.8								
ES	ИСПАНИЯ	711	6971.8								
IT	ИТАЛИЯ	3583	28601.7								
KZ	КАЗАХСТАН	0	1.0								
CA	КАНАДА	4	160.4								
KG	КИРГИЗИЯ	2	11.5								
CN	КИТАЙ	48204	157487.7								
KP	КОРЕЯ, НАРОДНО-ДЕМОКРАТИЧ. РЕСПУБЛ.	3	53.5								
KR	КОРЕЯ, РЕСПУБЛИКА	44	831.9								
LV	ЛАТВИЯ	273	1052.1								
LT	ЛИТВА	126	950.2								
MX	МЕКСИКА	1	76.8								
MN	МОНГОЛИЯ	0	135.2								
NL	НИДЕРЛАНДЫ	228	2970.1								
NZ	НОВАЯ ЗЕЛАНДИЯ	17	100.2								
NO	НОРВЕГИЯ	65	1293.1								
PK	ПАКИСТАН	58	84.7								
PL	ПОЛЬША	2019	11685.3								
PT	ПОРТУГАЛИЯ	59	688.2								
RS	СЕРБИЯ	28	562.8								
SY	СИРИЙСКАЯ АРАБСКАЯ РЕСПУБЛИКА	9	79.7								
SK	СЛОВАКИЯ	156	1279.2								
SI	СЛОВЕНИЯ	14	110.5								
GB	СОЕДИНЕННОЕ КОРОЛЕВСТВО	118	2718.9								
US	СОЕДИНЕННЫЕ ШТАТЫ	221	5310.6								
EU	СТРАНЫ ЕС	7	201.8								
TH	ТАИЛАНД	90	592.8								
TW	ТАЙВАНЬ (КИТАЙ)	310	1411.2								
TM	ТУРКМЕНИЯ	0	0.5								
TR	ТУРЦИЯ	824	5504.0								
UZ	УЗБЕКИСТАН	0	3.0								
UA	УКРАИНА	1121	6800.0								
PH	ФИЛИППИНЫ	7	68.9								
FI	ФИНЛЯНДИЯ	192	2414.1								
FR	ФРАНЦИЯ	250	5462.3								
HR	ХОРВАТИЯ	18	142.4								
CZ	ЧЕШСКАЯ РЕСПУБЛИКА	482	8692.8								
CH	ШВЕЙЦАРИЯ	23	384.3								
SE	ШВЕЦИЯ	177	1775.9								
EE	ЭСТОНИЯ	15	303.2								
JP	ЯПОНИЯ	7	192.7								
000	прочие	29	213.7								
Всего		62720	294504.0								
	Страны дальнего зарубежья	61596	287522.3								
	Страны СНГ	1125	6981.7								
<b>94.06</b>	<b>КОНСТРУКЦИИ СТРОИТЕЛЬНЫЕ СБОРНЫЕ</b>										
	T										
AT	АВСТРИЯ			536	1896.9						
BE	БЕЛЬГИЯ			34	377.1						
BG	БОЛГАРИЯ			45	303.0						
HU	ВЕНГРИЯ			854	6387.5						
DE	ГЕРМАНИЯ			6281	34213.8						
GR	ГРЕЦИЯ			25	154.0						
DK	ДАНИЯ			43	284.9						
IL	ИЗРАИЛЬ			420	999.2						
IE	ИРЛАНДИЯ			61	363.6						
ES	ИСПАНИЯ			110	409.7						
IT	ИТАЛИЯ			624	2391.2						
KZ	КАЗАХСТАН			224	678.4						
CA	КАНАДА			1570	6304.7						
KG	КИРГИЗИЯ			4	21.9						
CN	КИТАЙ			8024	19605.4						
KR	КОРЕЯ, РЕСПУБЛИКА			2529	3359.1						
LV	ЛАТВИЯ			137	329.0						
LT	ЛИТВА			243	534.9						
MY	МАЛАЙЗИЯ			10	158.0						
MD	МОЛДОВА, РЕСПУБЛИКА			2	33.3						
MN	МОНГОЛИЯ			73	105.2						
NL	НИДЕРЛАНДЫ			638	3726.0						
NO	НОРВЕГИЯ			14	431.3						
AE	ОБЪЕДИНЕННЫЕ АРАБСКИЕ ЭМИРАТЫ			25	274.8						
PL	ПОЛЬША			839	2920.2						
SA	САУДОВСКАЯ АРАВИЯ			9	153.7						
RS	СЕРБИЯ			210	640.1						
SG	СИНГАПУР			82	2398.6						
SK	СЛОВАКИЯ			75	511.6						
SI	СЛОВЕНИЯ			372	1198.9						
GB	СОЕДИНЕННОЕ КОРОЛЕВСТВО			231	2194.7						
US	СОЕДИНЕННЫЕ ШТАТЫ			844	5723.0						
TR	ТУРЦИЯ			3495	18653.7						
UZ	УЗБЕКИСТАН			48	88.0						
UA	УКРАИНА			305	1391.1						
FI	ФИНЛЯНДИЯ			11386	27776.2						
FR	ФРАНЦИЯ			175	3247.8						
CZ	ЧЕШСКАЯ РЕСПУБЛИКА			2892	9855.8						
CH	ШВЕЙЦАРИЯ			20	238.3						
SE	ШВЕЦИЯ			685	3530.4						
EE	ЭСТОНИЯ			188	322.8						
JP	ЯПОНИЯ			43	155.1						
000	прочие			28	47.3						
Всего				44449	164390.4						
	Страны дальнего зарубежья			43866	162177.6						
	Страны СНГ			583	2212.7						
<b>95.03</b>	<b>ТРЕХКОЛЕСНЫЕ ВЕЛОСИПЕДЫ, САМОКАТЫ, ПЕДАЛЬНЫЕ АВТОМОБИЛИ И АНАЛОГИЧНЫЕ ИГРУШКИ НА КОЛЕСАХ; КОЛЯСКИ ДЛЯ КУКОЛ; КУКЛЫ; ПРОЧИЕ ИГРУШКИ; МОДЕЛИ В УМЕНЬШЕННОМ РАЗМЕРЕ («В МАСШТАБЕ») И АНАЛОГИЧНЫЕ МОДЕЛИ ДЛЯ</b>										
	T										
AT	АВСТРИЯ			22	210.1						
BE	БЕЛЬГИЯ			294	3333.3						
BG	БОЛГАРИЯ			108	632.5						
HU	ВЕНГРИЯ			62	848.1						
VN	ВЬЕТНАМ			173	2686.6						
DE	ГЕРМАНИЯ			589	5240.8						
NK	ГОНКОНГ			85	579.7						
DK	ДАНИЯ			780	16103.8						
IL	ИЗРАИЛЬ			377	1362.9						
ID	ИНДОНЕЗИЯ			127	1961.6						
IE	ИРЛАНДИЯ			7	59.6						
ES	ИСПАНИЯ			346	3624.7						
IT	ИТАЛИЯ			1121	8612.6						
CA	КАНАДА			30	159.9						
KG	КИРГИЗИЯ			0	0.1						
CN	КИТАЙ			69021	344577.6						
CO	КОЛУМБИЯ			34	146.8						
KR	КОРЕЯ, РЕСПУБЛИКА			60	503.6						
MY	МАЛАЙЗИЯ			103	613.9						
MX	МЕКСИКА			191	1563.1						
NL	НИДЕРЛАНДЫ			68	427.9						
PL	ПОЛЬША			1374	3967.3						
SY	СИРИЙСКАЯ АРАБСКАЯ РЕСПУБЛИКА			15	55.3						
GB	СОЕДИНЕННОЕ КОРОЛЕВСТВО			81	613.6						
US	СОЕДИНЕННЫЕ ШТАТЫ			88	1566.3						
TH	ТАИЛАНД			227	1845.3						
TW	ТАЙВАНЬ (КИТАЙ)			658	3309.0						
TR	ТУРЦИЯ			288	1099.3						
UA	УКРАИНА			366	1760.1						
PH	ФИЛИППИНЫ					15	227.7				
FR	ФРАНЦИЯ					199	1404.2				
CZ	ЧЕШСКАЯ РЕСПУБЛИКА					394	7480.2				
CH	ШВЕЙЦАРИЯ					37	210.3				
SE	ШВЕЦИЯ					6	71.5				
LK	ШРИ-ЛАНКА					9	156.9				
JP	ЯПОНИЯ					17	185.7				
000	прочие					38	268.8				
Всего						7740	41740.4				
	Страны дальнего зарубежья					77045	415710.2				
	Страны СНГ					366	1760.2				
<b>95.04</b>	<b>ТОВАРЫ ДЛЯ РАЗВЛЕЧЕНИЙ, НАСТОЛЬНЫЕ ИЛИ КОМНАТНЫЕ ИГРЫ, ВКЛЮЧАЯ СТОЛЫ ДЛЯ ИГРЫ В ПИНБОЛ, БИЛЬЯРД, СПЕЦИАЛЬНЫЕ СТОЛЫ ДЛЯ ИГР В КАЗИНО И АВТОМАТИЧЕСКОЕ ОБОРУДОВАНИЕ ДЛЯ КЕГЕЛЬБАНА</b>										





Код и наименование страны контрагента	Ед. измерения	Импорт		Код и наименование страны контрагента	Ед. измерения	Импорт		Код и наименование страны контрагента	Ед. измерения	Импорт	
		количество	стоимость			количество	стоимость			количество	стоимость
SE ШВЕЦИЯ		3	61.2	SG СИНГАПУР		53	69.5	NL НИДЕРЛАНДЫ		910	11729.3
000 прочие		11	154.1	TR ТУРЦИЯ		47	137.8	US СОЕДИНЕННЫЕ ШТАТЫ		5	270.4
Всего		1306	5842.5	UA УКРАИНА		2	21.2	UA УКРАИНА		0	0.8
Страны дальнего зарубежья		1306	5842.5	FR ФРАНЦИЯ		76	494.6	PH ФИЛИППИНЫ		457	1242.4
<b>96.07</b>				CZ ЧЕШСКАЯ РЕСПУБЛИКА		368	537.5	FR ФРАНЦИЯ		70	850.0
ЗАСТЕЖКИ-МОЛНИИ И ИХ ЧАСТИ				JP ЯПОНИЯ		4	159.4	CH ШВЕЙЦАРИЯ		0	73.2
T				000 прочие		127	288.4	JP ЯПОНИЯ		2	134.6
DE ГЕРМАНИЯ		13	311.8	Всего		3375	7124.7	000 прочие		12	223.9
IT ИТАЛИЯ		18	172.4	Страны дальнего зарубежья		3373	7103.6	Всего		9279	39257.9
CN КИТАЙ		4275	7649.4	Страны СНГ		2	21.2	Страны дальнего зарубежья		9279	39257.0
KR Корея, Республика		30	71.9	<b>96.10</b>				Страны СНГ		0	0.8
LV Латвия		53	186.2	ДОСКИ ГРИФЕЛЬНЫЕ ДЛЯ ПИСЬМА ИЛИ РИСОВАНИЯ, В РАМАХ ИЛИ БЕЗ РАМ				<b>96.14</b>			
LT Литва		2	53.6	T				ТРУБКИ КУРИТЕЛЬНЫЕ (ВКЛЮЧАЯ ЧАШЕОБРАЗНЫЕ ЧАСТИ), МУНДШТУКИ ДЛЯ СИГАР ИЛИ СИГАРЕТ, И ИХ ЧАСТИ			
PL Польша		593	1683.6	DE ГЕРМАНИЯ		296	799.9	ШТ			
TW Тайвань (Китай)		638	1841.0	ID Индонезия		362	937.8	DE ГЕРМАНИЯ		734252	78.9
TR Турция		112	1212.3	ES Испания		23	81.4	DK Дания		320983	80.6
UA Украина		0	6.6	CN Китай		514	1374.7	IN Индия		307937	83.0
FI Финляндия		5	151.1	PL Польша		45	150.8	IE Ирландия		78212	69.6
FR Франция		10	80.4	UA Украина		1	12.0	IT Италия		105392	59.3
SE ШВЕЦИЯ		7	163.4	FR Франция		17	51.5	CN Китай		1329142	2062.8
JP Япония		2	161.7	CZ ЧЕШСКАЯ РЕСПУБЛИКА		23	60.9	NL НИДЕРЛАНДЫ		1514409	97.6
000 прочие		51	255.9	000 прочие		98	364.5	SY Сирийская Арабская Республика		3683752	195.1
Всего		5810	14001.2	Всего		1380	3833.4	UA Украина		95274	8.4
Страны дальнего зарубежья		5810	13994.6	Страны дальнего зарубежья		1379	3821.4	000 прочие		673743	104.8
Страны СНГ		0	6.6	Страны СНГ		1	12.0	Всего		8843096	2840.0
<b>96.08</b>				<b>96.11</b>				Страны дальнего зарубежья		8747822	2831.6
РУЧКИ ШАРИКОВЫЕ; РУЧКИ И МАРКЕРЫ С НАКОНЕЧНИКОМ ИЗ ФЕТРА И ПРОЧИХ ПОРИСТЫХ МАТЕРИАЛОВ; АВТОРУЧКИ ЧЕРНИЛЬНЫЕ, СТИЛОГРАФЫ И РУЧКИ ПРОЧИЕ; ПЕРЬЯ КОПИРОВАЛЬНЫЕ; КАРАНДАШИ С ВЫТАЛКИВАЕМЫМ ИЛИ СКОЛЬЗЯЩИМ СТЕРЖНЕМ; ДЕРЖАТЕЛИ ДЛЯ ПЕРЬЕВ, ДЕРЖАТЕЛИ ДЛЯ КАРАНДАШЕЙ И АНАЛОГИЧНЫЕ ДЕРЖАТЕЛИ; ЧАСТИ (ВКЛЮЧАЯ КОЛПАЧКИ И ЗАЖИМЫ) ИЗДЕЛИЙ, ПЕРЕЧИСЛЕННЫХ ВЫШЕ, КРОМЕ ИЗДЕЛИЙ ТОВАРНОЙ ПОЗИЦИИ 9609				T				Страны СНГ		95274	8.4
T				AT Австрия		277	627.1	<b>96.15</b>			
AT Австрия		22	113.9	CN Китай		68	279.2	РАСЧЕСКИ, ГРЕБНИ ДЛЯ ВОЛОС И АНАЛОГИЧНЫЕ ПРЕДМЕТЫ; ШПИЛКИ ДЛЯ ВОЛОС, ЗАЖИМЫ ДЛЯ ЗАВИВКИ, БИГУДИ И АНАЛОГИЧНЫЕ ПРЕДМЕТЫ, КРОМЕ УКАЗАННЫХ В ТОВАРНОЙ ПОЗИЦИИ 8516, И ИХ ЧАСТИ			
AZ Азербайджан		0	0.5	UA Украина		0	2.4	T			
BG Болгария		85	105.9	000 прочие		37	182.4	AR Аргентина		0	52.5
HU Венгрия		44	203.5	Всего		383	1091.1	BE Бельгия		78	217.6
DE Германия		540	4843.4	Страны дальнего зарубежья		382	1088.7	DE Германия		48	422.7
IN Индия		187	1053.6	Страны СНГ		0	2.4	IN Индия		34	154.3
ES Испания		6	150.9	<b>96.12</b>				ES Испания		39	249.6
IT Италия		803	3859.8	ЛЕНТЫ ДЛЯ ПИЩУЩИХ МАШИНОК ИЛИ АНАЛОГИЧНЫЕ ЛЕНТЫ, ПРОПИТАННЫЕ ЧЕРНИЛАМИ ИЛИ ОБРАБОТАННЫЕ ИНЫМ СПОСОБОМ, ПРЕДНАЗНАЧЕННЫЕ ДЛЯ ПОЛУЧЕНИЯ ОТПЕЧАТКОВ, В КАТУШКАХ, КАССЕТАХ ИЛИ БЕЗ НИХ; ПОДУШКИ ШТЕМПЕЛЬНЫЕ, ПРОПИТАННЫЕ ИЛИ НЕ ПРОПИТАННЫЕ ЧЕРНИЛАМИ, В КОРОБКАХ ИЛИ БЕЗ КОРОБОК							
KZ Казахстан		0	0.5	ШТ				IT Италия		15	1004.8
KG Киргизия		0	0.0	AT Австрия		1014820	97.9	CN Китай		3179	12197.2
CN Китай		4949	18719.2	DE Германия		233619	937.9	KR Корея, Республика		125	1347.1
KR Корея, Республика		477	1824.8	IE Ирландия		21544	51.3	PL Польша		32	130.6
MY Малайзия		287	1349.8	ES Испания		28418	64.2	TH Таиланд		12	245.9
MX Мексика		14	469.7	CN Китай		1228191	1818.3	TW Тайвань (Китай)		163	565.2
NL Нидерланды		32	115.4	KR Корея, Республика		44896	93.3	TR Турция		22	71.5
PL Польша		34	179.2	LT Литва		93291	165.0	UA Украина		364	669.6
SG Сингапур		101	365.7	MX Мексика		18486	215.6	FR Франция		23	437.0
GB Соединенное Королевство		20	1106.8	NL Нидерланды		384154	510.9	000 прочие		9	131.1
US Соединенные Штаты		4	114.4	SI Словения		179370	180.6	Всего		4143	17896.8
EU Страны ЕС		0	137.9	GB Соединенное Королевство		1011172	1911.5	Страны дальнего зарубежья		3779	17227.2
TH Таиланд		2	65.7	US Соединенные Штаты		133256	873.2	Страны СНГ		364	669.6
TW Тайвань (Китай)		63	377.1	TN Тунис		2821	51.2	<b>96.16</b>			
TM Туркмения		0	0.4	UA Украина		388435	267.2	РАСПЫЛИТЕЛИ АРОМАТИЧЕСКИХ ВЕЩЕСТВ И АНАЛОГИЧНЫЕ РАСПЫЛИТЕЛИ ДЛЯ ГИГИЕНИЧЕСКИХ ЦЕЛЕЙ, ИХ НАСАДКИ И ГОЛОВКИ; ПУХОВКИ И ПОДУШЕЧКИ ДЛЯ НАНЕСЕНИЯ КОСМЕТИЧЕСКИХ ИЛИ ТУАЛЕТНЫХ СРЕДСТВ			
TR Турция		59	353.0	FR Франция		250162	1366.0	T			
UA Украина		0	2.7	JP Япония		239351	2206.3	BE Бельгия		91	303.8
FI Финляндия		19	96.0	000 прочие		329984	319.8	DE Германия		406	4457.9
FR Франция		72	1998.4	Всего		5601970	11130.0	IN Индия		12	63.5
CZ ЧЕШСКАЯ РЕСПУБЛИКА		350	1127.1	Страны дальнего зарубежья		5213535	10862.7	ES Испания		16	124.1
CH ШВЕЙЦАРИЯ		13	213.1	Страны СНГ		388435	267.2	IT Италия		124	5512.3
SE ШВЕЦИЯ		2	50.5	<b>96.13</b>				CA Канада		37	543.3
JP Япония		182	4922.8	ЗАЖИГАЛКИ СИГАРЕТНЫЕ И ПРОЧИЕ ЗАЖИГАЛКИ, ВКЛЮЧАЯ МЕХАНИЧЕСКИЕ ИЛИ ЭЛЕКТРИЧЕСКИЕ, И ЧАСТИ К НИМ, КРОМЕ КРЕМНЕЙ И ФИТИЛЕЙ				CN Китай		884	3197.6
000 прочие		25	264.6	T				KR Корея, Республика		15	456.1
Всего		8393	44186.4	AT Австрия		6	65.9	MY Малайзия		1	81.7
Страны дальнего зарубежья		8393	44182.2	BR Бразилия		25	296.3	NL Нидерланды		54	820.9
Страны СНГ		0	4.2	DE Германия		2	62.2	PL Польша		20	255.7
<b>96.09</b>				ES Испания		56	541.3	GB Соединенное Королевство		29	597.8
КАРАНДАШИ ПРОСТЫЕ (КРОМЕ УКАЗАННЫХ В ТОВАРНОЙ ПОЗИЦИИ 9608), КАРАНДАШИ ЦВЕТНЫЕ, ГРИФЕЛИ КАРАНДАШЕЙ, ПАСТЕЛИ, КАРАНДАШИ УГОЛЬНЫЕ, МЕЛКИ ДЛЯ ПИСЬМА ИЛИ РИСОВАНИЯ И МЕЛКИ ДЛЯ ПОРТНЫХ				IT Италия		7	224.3	TW Тайвань (Китай)		15	91.1
T				CN Китай		7726	23543.1	TR Турция		23	131.7
DE Германия		342	528.0	<b>96.14</b>				FR Франция		101	2927.8
IT Италия		93	142.1	ЗАЖИГАЛКИ СИГАРЕТНЫЕ И ПРОЧИЕ ЗАЖИГАЛКИ, ВКЛЮЧАЯ МЕХАНИЧЕСКИЕ ИЛИ ЭЛЕКТРИЧЕСКИЕ, И ЧАСТИ К НИМ, КРОМЕ КРЕМНЕЙ И ФИТИЛЕЙ				CZ ЧЕШСКАЯ РЕСПУБЛИКА		83	283.5
CN Китай		2168	4604.1	T				000 прочие		15	184.6
KR Корея, Республика		46	87.4	AT Австрия		6	65.9	Всего		1927	20033.5
NL Нидерланды		48	54.9	BR Бразилия		25	296.3	Страны дальнего зарубежья		1927	20033.5

Код и наименование страны контрагента	Ед. измерения	Импорт		Код и наименование страны контрагента	Ед. измерения	Импорт		Код и наименование страны контрагента	Ед. измерения	Импорт	
		количество	стоимость			количество	стоимость			количество	стоимость
<b>96.17</b>				UA	УКРАИНА	1	59.3				
ТЕРМОСЫ И ВАКУУМНЫЕ СОСУДЫ ПРОЧИЕ В СОБРАННОМ ВИДЕ; ИХ ЧАСТИ, КРОМЕ СТЕКЛЯННЫХ КОЛБ				FI	ФИНЛЯНДИЯ	1	53.3				
	T			000	прочие	13	63.5				
					Всего	88	551.1				
					Страны дальнего зарубежья	85	325.4				
					Страны СНГ	3	225.8				
DE	ГЕРМАНИЯ	93	582.8								
ES	ИСПАНИЯ	10	52.5								
CN	КИТАЙ	3083	13625.0	<b>97.05</b>							
LV	ЛАТВИЯ	41	115.3	КОЛЛЕКЦИИ И ПРЕДМЕТЫ КОЛЛЕКЦИОНИРОВАНИЯ ПО ЗООЛОГИИ, БОТАНИКЕ, МИНЕРАЛОГИИ, АНАТОМИИ, ИСТОРИИ, АРХЕОЛОГИИ, ПАЛЕОНТОЛОГИИ, ЭТНОГРАФИИ ИЛИ НУМИЗМАТИКЕ							
GB	СОЕДИНЕННОЕ КОРОЛЕВСТВО	25	147.4		T						
US	СОЕДИНЕННЫЕ ШТАТЫ	12	275.0	IT	ИТАЛИЯ	4	58.4				
TH	ТАИЛАНД	4	135.0	CN	КИТАЙ	57	683.8				
UA	УКРАИНА	8	214.0	GB	СОЕДИНЕННОЕ КОРОЛЕВСТВО	9	60238.0				
FR	ФРАНЦИЯ	12	72.3	US	СОЕДИНЕННЫЕ ШТАТЫ	0	405.5				
CZ	ЧЕШСКАЯ РЕСПУБЛИКА	37	157.1	000	прочие	0	19.8				
SE	ШВЕЦИЯ	9	78.8		Всего	69	61405.6				
JP	ЯПОНИЯ	16	143.0		Страны дальнего зарубежья	69	61405.6				
000	прочие	29	211.7								
	Всего	3379	15809.7								
	Страны дальнего зарубежья	3371	15595.7								
	Страны СНГ	8	214.0	<b>97.06</b>							
<b>96.18</b>				АНТИКВАРИАТ ВОЗРАСТОМ БОЛЕЕ 100 ЛЕТ							
МАНЕКЕНЫ ДЛЯ ПОРТНЫХ И ПРОЧИЕ МАНЕКЕНЫ; МАНЕКЕНЫ-АВТОМАТЫ И ДВИЖУЩИЕСЯ ПРЕДМЕТЫ ДЛЯ ОФОРМЛЕНИЯ ВИТРИН, ПРОЧИЕ					T						
	T			DE	ГЕРМАНИЯ	3	85.1				
				GB	СОЕДИНЕННОЕ КОРОЛЕВСТВО	1	29769.7				
VN	ВЬЕТНАМ	4	123.5	US	СОЕДИНЕННЫЕ ШТАТЫ	2	945.7				
DE	ГЕРМАНИЯ	10	102.8	000	прочие	0	60.1				
ES	ИСПАНИЯ	10	396.8		Всего	6	30860.8				
IT	ИТАЛИЯ	419	1737.8		Страны дальнего зарубежья	6	30860.8				
CN	КИТАЙ	378	1512.2								
LT	ЛИТВА	17	305.3								
NL	НИДЕРЛАНДЫ	68	182.9								
PL	ПОЛЬША	398	1080.3								
GB	СОЕДИНЕННОЕ КОРОЛЕВСТВО	14	193.1								
TR	ТУРЦИЯ	17	151.1								
FR	ФРАНЦИЯ	12	168.2								
000	прочие	17	168.5								
	Всего	1362	6122.5								
	Страны дальнего зарубежья	1362	6122.5								
<b>97.01</b>				<b>97.01</b>							
КАРТИНЫ, РИСУНКИ И ПАСТЕЛИ, ВЫПОЛНЕННЫЕ ПОЛНОСТЬЮ ОТ РУКИ, КРОМЕ РИСУНКОВ, УКАЗАННЫХ В ТОВАРНОЙ ПОЗИЦИИ 4906, И ПРОЧИХ ГОТОВЫХ ИЗДЕЛИЙ, РАЗРИСОВАННЫХ ИЛИ ДЕКОРИРОВАННЫХ ОТ РУКИ; КОЛЛАЖИ И АНАЛОГИЧНЫЕ ДЕКОРАТИВНЫЕ ИЗОБРАЖЕНИЯ					T						
	T			AM	АРМЕНИЯ	4	17.9				
				VG	ВИРГИНСКИЕ ОСТРОВА, БРИТАНСКИЕ	0	2061.0				
				DE	ГЕРМАНИЯ	19	134.6				
				IT	ИТАЛИЯ	4	51.5				
				KG	КИРГИЗИЯ	0	1.8				
				CN	КИТАЙ	128	413.3				
				LT	ЛИТВА	35	167.6				
				GB	СОЕДИНЕННОЕ КОРОЛЕВСТВО	0	430.5				
				US	СОЕДИНЕННЫЕ ШТАТЫ	0	74.0				
				UZ	УЗБЕКИСТАН	0	25.9				
				UA	УКРАИНА	1	1.3				
				FI	ФИНЛЯНДИЯ	13	50.6				
				000	прочие	11	143.0				
					Всего	215	3572.9				
					Страны дальнего зарубежья	211	3526.0				
					Страны СНГ	4	46.8				
<b>97.02</b>				<b>97.02</b>							
ПОДЛИННИКИ ГРАВЮР, ЭСТАМПОВ И ЛИТОГРАФИЙ					T						
	T			000	прочие	12	5.7				
					Всего	12	5.7				
					Страны дальнего зарубежья	12	5.7				
<b>97.03</b>				<b>97.03</b>							
ПОДЛИННИКИ СКУЛЬПТУР И СТАТУЭТОК ИЗ ЛЮБЫХ МАТЕРИАЛОВ					T						
	T			AZ	АЗЕРБАЙДЖАН	1	137.4				
				US	СОЕДИНЕННЫЕ ШТАТЫ	71	208.5				
				TM	ТУРКМЕНИЯ	1	29.0				

**Экспорт и импорт товаров Российской Федерации  
по странам и товарным группам**

(тысяч долларов США)

Код ТН ВЭД	Экспорт		Импорт		Код ТН ВЭД	Экспорт		Импорт	
	2008 год	2009 год	2008 год	2009 год		2008 год	2009 год	2008 год	2009 год
<b>АВСТРАЛИЯ - AUSTRALIA</b>					<b>АВСТРИЯ - AUSTRIA</b>				
<b>Всего:</b>	<b>82025</b>	<b>54548</b>	<b>1029219</b>	<b>591531</b>	<b>Всего:</b>	<b>2303384</b>	<b>1624870</b>	<b>3114873</b>	<b>2060889</b>
в том числе:					в том числе:				
<b>01</b>	-	-	41477	31224	<b>01</b>	-	-	24567	6733
<b>02</b>	10	15	324639	122107	<b>02</b>	-	46	18456	13057
<b>03</b>	28	13	518	427	<b>04</b>	-	1	12060	14238
<b>04</b>	-	-	15629	5524	<b>07</b>	8819	8028	199	469
<b>08</b>	-	-	2357	3177	<b>08</b>	-	-	279	292
<b>12</b>	-	-	108	144	<b>09</b>	43	138	3986	5602
<b>16</b>	249	244	256	192	<b>10</b>	4656	1493	1632	505
<b>18</b>	34	22	80	236	<b>11</b>	-	-	334	203
<b>19</b>	25	12	457	274	<b>12</b>	2895	6524	2275	1749
<b>20</b>	38	23	668	617	<b>13</b>	-	-	722	747
<b>21</b>	9	2	754	566	<b>15</b>	-	316	133	264
<b>22</b>	267	2967	6127	3934	<b>16</b>	-	-	2782	2009
<b>23</b>	-	-	-	731	<b>17</b>	-	-	1415	1453
<b>25</b>	1	0	6296	1400	<b>18</b>	0	-	7807	5953
<b>27</b>	-	-	48	809	<b>19</b>	710	683	13116	7746
<b>28</b>	20877	7199	470452	283735	<b>20</b>	-	0	8481	9307
<b>29</b>	1721	184	834	522	<b>21</b>	-	1	52040	55153
<b>30</b>	-	-	2924	3034	<b>22</b>	576	464	67785	28419
<b>31</b>	28398	18543	-	-	<b>23</b>	-	41	14205	15988
<b>33</b>	26	282	783	1094	<b>24</b>	61	121	-	-
<b>34</b>	2	0	315	409	<b>25</b>	10	167	2485	1812
<b>38</b>	77	18	2318	2442	<b>27</b>	2092225	1457459	18022	18097
<b>39</b>	148	94	3948	2332	<b>28</b>	12133	9828	5778	3484
<b>40</b>	57	3	850	591	<b>29</b>	361	886	27894	23735
<b>41</b>	-	-	11192	5446	<b>30</b>	0	4007	423386	413735
<b>44</b>	1013	923	9	28	<b>31</b>	528	1987	-	3
<b>48</b>	0	1292	1370	789	<b>32</b>	0	213	25618	14524
<b>51</b>	-	-	339	383	<b>33</b>	417	438	8036	4787
<b>55</b>	-	-	327	418	<b>34</b>	-	4	11890	10830
<b>61</b>	1	-	275	149	<b>35</b>	-	1	7300	7638
<b>62</b>	19	1	1002	112	<b>38</b>	185	26	75687	50207
<b>63</b>	258	298	5	440	<b>39</b>	1880	2012	84837	60675
<b>64</b>	22	39	157	239	<b>40</b>	15013	18463	8159	6102
<b>69</b>	29	0	515	224	<b>42</b>	2952	3694	453	219
<b>70</b>	82	1060	88	56	<b>43</b>	397	235	31	1
<b>72</b>	7255	931	8	20	<b>44</b>	40009	37216	38297	19399
<b>73</b>	130	18	4658	4307	<b>46</b>	-	-	249	153
<b>76</b>	6690	2947	215	117	<b>47</b>	990	1376	6	11
<b>82</b>	3965	2702	639	430	<b>48</b>	3369	2454	138264	119162
<b>84</b>	2830	2177	78755	54535	<b>49</b>	122	32	15433	8178
<b>85</b>	4164	9083	5875	26447	<b>54</b>	-	-	403	342
<b>86</b>	27	12	162	297	<b>55</b>	-	0	2713	6088
<b>87</b>	772	154	15829	7509	<b>56</b>	-	3	8238	2727
<b>89</b>	-	1901	2938	6	<b>58</b>	-	-	875	872
<b>90</b>	1886	645	13937	16260	<b>59</b>	-	-	5350	4686
<b>94</b>	431	624	550	611	<b>61</b>	-	12	2864	1766
<b>95</b>	5	3	199	169	<b>62</b>	12636	19110	2477	1676
					<b>63</b>	315	447	585	414
					<b>64</b>	3	80	7423	4703







Код ТН ВЭД	Экспорт		Импорт		Код ТН ВЭД	Экспорт		Импорт	
	2008 год	2009 год	2008 год	2009 год		2008 год	2009 год	2008 год	2009 год
49	343	70	9695	4020	22	1881	1279	76529	39335
52	727	257	864	798	23	-	-	142	704
53	132	77	853	1232	24	1627	-	19869	19146
54	-	-	14111	5453	25	40	9274	596	214
55	-	-	8389	12883	26	9864	405	-	-
56	1273	1626	8534	5243	27	4345450	1892884	-	108
57	-	2	32174	24326	28	4397	2413	6872	4844
58	-	0	5917	2202	29	5153	703	837	2851
59	-	0	24435	14932	30	202	221	110046	112075
60	-	-	498	514	31	3054	3703	-	-
61	6	2	851	302	32	102	128	479	510
62	14	19	1656	897	33	167	74	10975	13051
63	15	30	1856	2001	34	56	62	94	238
64	15	13	174	415	35	32	24	1472	1770
65	1	1	282	103	36	1139	968	125	35
68	8	324	18306	7197	37	18	-	125	2231
69	466	126	3355	3163	38	1099	719	1898	613
70	1206	2172	51508	24776	39	3104	3376	9955	5959
72	326176	137223	131600	42455	40	10253	6262	2489	2125
73	12942	7312	75111	35914	42	5	2	720	299
74	63357	338286	1808	1538	44	2553	1229	505	296
75	-	2337	692	392	48	21887	18548	1208	1310
76	13515	7280	15598	5833	49	1860	1191	47	143
78	624	1560	105	83	51	1130	288	92	179
79	7	12	1228	493	55	-	73	2593	1985
80	-	-	719	1675	56	3	30	900	330
81	619	1335	292	651	57	-	0	260	167
82	78	113	4782	3698	58	-	0	43	344
83	17	29	3981	2667	60	0	0	5367	3669
84	53297	19457	585299	380512	61	23	16	9665	8607
85	5733	1834	163321	178168	62	25	2	10087	9946
86	179	386	534	573	63	38	13	4070	2405
87	1315	7467	1025532	135219	64	100	91	1189	350
90	1154	959	22491	17723	68	5717	3394	987	218
92	-	343	0	3	69	339	433	10393	4377
94	968	907	15929	10495	70	5425	3079	4698	2150
95	2272	1005	6123	4152	72	57339	20649	606	638
96	326	4	3793	6178	73	5392	2226	23829	2059
					74	882	619	477	943
					76	42483	7481	563	543
					78	11065	5190	-	1
					82	736	372	387	201
					83	916	327	3804	4452
					84	142978	123663	216999	65970
					85	170896	31858	32213	26287
					86	5271	19819	1172	208
					87	14059	4571	26495	11622
					89	1308	9976	4005	37725
					90	3863	6675	2597	8994
					94	1058	1417	7463	5254
					95	366	253	1479	1596
					96	193	46	310	244
<b>БОЛГАРИЯ - BULGARIA</b>									
<b>Всего:</b>	<b>4892276</b>	<b>2187888</b>	<b>639703</b>	<b>423515</b>					
в том числе:									
04	11	-	969	528	85	170896	31858	32213	26287
07	139	235	23	69	86	5271	19819	1172	208
08	167	0	701	873	87	14059	4571	26495	11622
09	-	-	474	870	89	1308	9976	4005	37725
12	182	-	2286	1965	90	3863	6675	2597	8994
15	2	4	6144	3116	94	1058	1417	7463	5254
17	177	1	648	123	95	366	253	1479	1596
19	344	303	11	20	96	193	46	310	244
20	42	-	7073	4875					
21	323	360	2098	1395					

Код ТН ВЭД	Экспорт		Импорт		Код ТН ВЭД	Экспорт		Импорт	
	2008 год	2009 год	2008 год	2009 год		2008 год	2009 год	2008 год	2009 год
<b>БОСНИЯ И ГЕРЦЕГОВИНА - BOSNIA AND HERZEGOWINA</b>					<b>29</b>	7054	4333	14993	9661
					<b>30</b>	-	1	1085	680
<b>Всего: 129084 209061 16625 23052</b>					<b>31</b>	1699898	755266	-	-
в том числе:					<b>32</b>	-	4	1418	345
<b>08</b>	10	-	1412	1989	<b>33</b>	-	-	1364	1095
<b>15</b>	-	204	-	2	<b>35</b>	0	20	3648	4019
<b>17</b>	-	114	-	-	<b>36</b>	-	659	-	-
<b>23</b>	29	153	-	-	<b>37</b>	-	-	275	546
<b>24</b>	-	-	-	411	<b>38</b>	118	735	2362	2006
<b>27</b>	121191	199387	-	-	<b>39</b>	1069	683	7175	2830
<b>28</b>	-	-	152	1023	<b>40</b>	1219	4824	4200	3408
<b>30</b>	-	-	7940	12953	<b>41</b>	-	-	443	350
<b>32</b>	-	334	59	20	<b>42</b>	-	-	569	286
<b>39</b>	0	10	140	453	<b>44</b>	274	45	9845	3127
<b>48</b>	58	198	6	2	<b>47</b>	-	723	7373	4397
<b>49</b>	-	531	-	1	<b>48</b>	11033	10300	3470	2165
<b>61</b>	-	0	96	258	<b>61</b>	-	1	437	249
<b>62</b>	-	6	899	777	<b>62</b>	-	-	284	197
<b>64</b>	1	2	912	1076	<b>63</b>	9	36	1017	589
<b>72</b>	1607	598	0	2	<b>64</b>	-	-	20791	19566
<b>73</b>	209	3380	2	5	<b>68</b>	-	230	13857	6219
<b>76</b>	-	-	631	200	<b>69</b>	0	-	455	282
<b>84</b>	2256	2499	1859	995	<b>70</b>	4	578	1718	648
<b>85</b>	2907	1025	109	1109	<b>72</b>	24214	121202	44107	27361
<b>87</b>	93	57	342	678	<b>73</b>	454	1678	19614	9449
<b>94</b>	62	23	1682	1017	<b>74</b>	1411	232	2251	822
					<b>76</b>	2123	2229	335	227
					<b>80</b>	-	0	1	3344
<b>БРАЗИЛИЯ - BRAZIL</b>					<b>81</b>	15255	3068	7	2
<b>Всего: 2040695 1082867 4671853 3513149</b>					<b>82</b>	-	435	5001	2041
в том числе:					<b>83</b>	-	-	508	306
<b>02</b>	52	-	2345089	2158685	<b>84</b>	6090	11287	125053	34730
<b>05</b>	-	-	10870	36097	<b>85</b>	6264	26185	23581	13747
<b>08</b>	-	-	21800	16879	<b>86</b>	-	-	70	108
<b>09</b>	-	-	40719	54170	<b>87</b>	25	436	256911	23036
<b>10</b>	-	-	589	5928	<b>90</b>	658	5021	10072	2507
<b>11</b>	-	-	115	577	<b>94</b>	0	121	778	586
<b>12</b>	-	-	243287	192275	<b>96</b>	2	1	751	432
<b>15</b>	-	-	33796	194	<b>ВЕНГРИЯ - HUNGARY</b>				
<b>16</b>	-	-	20589	11937	<b>Всего: 9219700 3898748 3685319 2631018</b>				
<b>17</b>	-	-	792481	381007	в том числе:				
<b>19</b>	-	14	9507	5598	<b>01</b>	44	-	39849	51222
<b>20</b>	-	-	72962	58444	<b>02</b>	-	-	14510	13774
<b>21</b>	-	-	55340	51292	<b>03</b>	114	133	7	-
<b>22</b>	84	395	2809	13444	<b>04</b>	-	-	20	590
<b>23</b>	-	-	96601	8745	<b>06</b>	-	-	13243	7513
<b>24</b>	180	77	320200	322506	<b>07</b>	26	184	14697	2843
<b>25</b>	96077	6397	34	383	<b>08</b>	9	6	32805	17174
<b>26</b>	-	-	1350	1092	<b>09</b>	69	8	4327	1333
<b>27</b>	161993	22605	6455	143	<b>10</b>	5401	312	21075	7818
<b>28</b>	5074	6961	1773	980	<b>11</b>	-	-	1814	897





Код ТН ВЭД	Экспорт		Импорт		Код ТН ВЭД	Экспорт		Импорт	
	2008 год	2009 год	2008 год	2009 год		2008 год	2009 год	2008 год	2009 год
76	3069	4903	11	3	39	74311	36778	1512529	1068927
80	18	2	-	1034	40	49218	40700	449225	237217
82	1306	1640	539	1101	41	390	1936	1473	953
83	210	63	270	132	42	15279	11039	34098	22324
84	36041	15334	65152	80390	43	1293	1809	6863	3292
85	7771	21306	24905	21294	44	230929	200198	185559	127320
87	27797	8772	1787	922	45	0	1	1050	393
90	1602	6688	136	154	46	62	78	169	113
94	172	108	11075	7337	47	22116	10032	16924	10783
95	9	45	3104	3476	48	148156	144554	593468	501522
96	2	3	510	404	49	8293	6683	293391	199116
					50	-	0	44	399
					51	1901	1129	1328	1145
					52	1130	578	6427	3366
					53	644	1233	1775	118
					54	238	95	30651	22737
					55	176	15	38022	41552
					56	1371	2549	50357	37308
					57	76	156	5339	4201
					58	10	1	2660	1384
					59	175	118	40634	24809
					60	5	3	2544	3888
					61	785	2483	43229	27063
					62	7629	2957	77441	43046
					63	19555	15232	43941	36748
					64	306	1244	45187	28956
					65	35	110	3996	2420
					66	3	0	704	398
					67	1	0	796	592
					68	1418	739	86659	47350
					69	697	2321	84455	58210
					70	21903	23446	105999	67631
					72	1376259	526219	307493	455011
					73	57818	24670	770027	559747
					74	836563	683245	78794	66861
					75	3556	3811	11486	11740
					76	431439	121054	418763	181995
					78	28402	29350	3486	537
					79	0	1462	2559	1264
					80	226	56	1869	822
					81	170164	84280	19228	18915
					82	1948	2594	290597	201317
					83	9004	9226	390573	230467
					84	257808	239234	9668562	5647155
					85	134280	125884	2371311	1703837
					86	2179	884	64401	348952
					87	13379	75873	7063781	2354732
					89	2509	332	383279	127939
					90	83252	52174	1717058	1096060
					91	6960	986	10635	4016
					92	358	235	10719	7095
					94	71355	52611	465438	207673
					95	3532	6776	34783	18540
					96	105	49	50262	32890
<b>ГЕРМАНИЯ - GERMANY</b>									
<b>Всего:</b>	<b>33164299</b>	<b>18711630</b>	<b>34115493</b>	<b>21200437</b>					
в том числе:									
01	8	9	86561	63122	56	1371	2549	50357	37308
02	9609	13297	569729	595808	57	76	156	5339	4201
03	23254	35168	3653	1790	58	10	1	2660	1384
04	6	47	240690	215727	59	175	118	40634	24809
05	8364	4046	23772	24595	60	5	3	2544	3888
06	117	122	9644	4979	61	785	2483	43229	27063
07	9379	5900	22395	11781	62	7629	2957	77441	43046
08	2085	1909	18498	14658	63	19555	15232	43941	36748
09	1177	1387	13215	14010	64	306	1244	45187	28956
10	8045	1531	2388	1761	65	35	110	3996	2420
11	1125	546	15063	9098	66	3	0	704	398
12	10127	8658	123949	43571	67	1	0	796	592
13	0	3	39650	30027	68	1418	739	86659	47350
15	26328	1159	31133	18086	69	697	2321	84455	58210
16	1036	1225	10377	10646	70	21903	23446	105999	67631
17	8731	6313	15907	11583	72	1376259	526219	307493	455011
18	9732	9031	127114	103685	73	57818	24670	770027	559747
19	7524	5491	84767	89940	74	836563	683245	78794	66861
20	2916	5752	44617	30531	75	3556	3811	11486	11740
21	2070	5053	202333	160857	76	431439	121054	418763	181995
22	14410	17516	92016	79188	78	28402	29350	3486	537
23	8610	2639	110978	123640	79	0	1462	2559	1264
24	13432	12705	24514	24392	80	226	56	1869	822
25	9832	3445	54873	20737	81	170164	84280	19228	18915
26	22170	1812	3400	2382	82	1948	2594	290597	201317
27	27090502	15133326	84669	75674	83	9004	9226	390573	230467
28	458671	324009	120000	86906	84	257808	239234	9668562	5647155
29	47912	21891	309272	266640	85	134280	125884	2371311	1703837
30	1590	3117	1759776	1541138	86	2179	884	64401	348952
31	413569	39455	1603	1313	87	13379	75873	7063781	2354732
32	3666	3615	457079	325738	89	2509	332	383279	127939
33	6146	5452	494496	428885	90	83252	52174	1717058	1096060
34	3351	9382	271414	222602	91	6960	986	10635	4016
35	7528	2188	92720	73348	92	358	235	10719	7095
36	271	0	3369	2261	94	71355	52611	465438	207673
37	127	66	15325	25904	95	3532	6776	34783	18540
38	23114	12442	521764	473316	96	105	49	50262	32890

Код ТН ВЭД	Экспорт		Импорт		Код ТН ВЭД	Экспорт		Импорт	
	2008 год	2009 год	2008 год	2009 год		2008 год	2009 год	2008 год	2009 год
97	137	312	16184	243	<b>ГРЕЦИЯ - GREECE</b>				
<b>ГОНКОНГ - HONG KONG</b>					<b>Всего: 4305850</b>	<b>2336681</b>	<b>438874</b>	<b>342127</b>	
<b>Всего:</b>	<b>365412</b>	<b>704974</b>	<b>56475</b>	<b>37702</b>	в том числе:				
в том числе:					<b>03</b>	-	-	3096	7177
<b>02</b>	-	679	-	-	<b>04</b>	0	1	790	372
<b>03</b>	-	1601	3	-	<b>07</b>	6	4	1435	460
<b>05</b>	1434	4087	-	-	<b>08</b>	0	-	59663	59721
<b>16</b>	-	656	-	-	<b>10</b>	44482	4847	-	-
<b>22</b>	166	185	3	-	<b>11</b>	138	128	-	12
<b>26</b>	-	217	-	-	<b>12</b>	-	5727	324	303
<b>27</b>	40720	218823	2259	3	<b>15</b>	32033	26148	2945	4519
<b>28</b>	3044	3792	70	22	<b>16</b>	0	106	-	-
<b>29</b>	318	144	87	31	<b>17</b>	45	558	55	59
<b>30</b>	5433	6658	-	-	<b>18</b>	153	148	68	47
<b>33</b>	4	-	126	109	<b>19</b>	370	769	701	372
<b>34</b>	-	0	20	148	<b>20</b>	76	33	28227	22441
<b>38</b>	5018	2040	37	95	<b>21</b>	1355	864	334	193
<b>39</b>	405	596	1774	952	<b>22</b>	2184	1692	5604	3322
<b>40</b>	17	234	150	122	<b>23</b>	7843	1576	1716	1454
<b>41</b>	15600	7386	2	-	<b>24</b>	849	19	39209	30329
<b>42</b>	0	-	641	575	<b>25</b>	3	0	10780	2925
<b>43</b>	2105	219	142	89	<b>26</b>	-	-	14208	1146
<b>44</b>	1525	236	17	40	<b>27</b>	3602777	2107852	2382	742
<b>47</b>	150	108	-	-	<b>28</b>	2888	3010	428	4113
<b>48</b>	7398	10518	88	128	<b>30</b>	3	7	40227	39926
<b>49</b>	1411	89	4010	4533	<b>31</b>	11294	9009	-	-
<b>54</b>	64	-	87	189	<b>32</b>	25	12	5720	13882
<b>55</b>	19	102	69	86	<b>33</b>	176	917	7996	5896
<b>61</b>	5	2	7939	3536	<b>34</b>	1	9	3892	3398
<b>62</b>	6	1	5841	3581	<b>38</b>	1770	551	2581	3043
<b>64</b>	7	19	526	829	<b>39</b>	1776	430	23513	18323
<b>67</b>	-	-	22	319	<b>40</b>	2966	3186	286	189
<b>72</b>	22186	1232	-	-	<b>42</b>	3	1	210	665
<b>73</b>	294	1935	663	463	<b>43</b>	10458	4621	37584	19566
<b>74</b>	2581	9157	33	34	<b>44</b>	24104	8567	66	22
<b>76</b>	850	7616	95	92	<b>47</b>	8384	2902	-	-
<b>78</b>	-	3595	-	-	<b>48</b>	15850	11444	1563	2034
<b>84</b>	5097	10518	7844	5053	<b>49</b>	885	2838	1880	1643
<b>85</b>	40541	35234	16578	10859	<b>50</b>	-	-	11	973
<b>86</b>	72	45	561	160	<b>52</b>	-	0	330	1510
<b>87</b>	-	81	2568	803	<b>54</b>	-	-	1312	1689
<b>89</b>	336	300	-	8	<b>56</b>	281	300	7162	3726
<b>90</b>	3528	3383	558	803	<b>57</b>	-	-	360	367
<b>91</b>	5	15	313	126	<b>58</b>	0	0	302	493
<b>94</b>	6	32	254	340	<b>60</b>	-	0	116	215
<b>95</b>	145	73	561	687	<b>61</b>	11	9	4897	2353
<b>96</b>	-	-	677	615	<b>62</b>	20	10	1682	943
<b>97</b>	43	340	75	46	<b>63</b>	3	58	3337	2042
					<b>64</b>	15	13	1790	1282
					<b>68</b>	19	20	2421	1868
					<b>69</b>	17	6	511	156
					<b>70</b>	764	1425	26	14



















Код ТН ВЭД	Экспорт		Импорт		Код ТН ВЭД	Экспорт		Импорт	
	2008 год	2009 год	2008 год	2009 год		2008 год	2009 год	2008 год	2009 год
85	15254	2587	71749	42472	<b>КИРГИЗИЯ - KYRGYZSTAN</b>				
86	2037	922	4731	519					
87	2387	474	161000	69514					
89	-	-	19382	8878					
90	4899	3523	52099	29318					
91	41	188	62	50					
92	-	0	270	128					
94	2043	2520	24413	7870					
95	465	286	6076	2566					
96	1	1	1408	929					
<b>Всего: 1253745</b>					<b>Всего: 1307961</b>				
<b>792218</b>					<b>915531</b>				
<b>52237</b>					<b>491075</b>				
<b>22755</b>					<b>366764</b>				
в том числе:					в том числе:				
03	-	-	7559	2855	03	2074	2412	-	-
04	-	1	81	124	04	9357	8406	1951	457
07	-	-	24	234	06	-	6	182	732
08	-	-	2374	4999	07	99	417	63928	52919
10	7090	10587	-	-	08	16	308	199008	145268
22	306	257	1306	713	09	602	642	36	84
23	10103	4819	-	-	10	3160	3833	-	-
24	1292	115	-	-	11	5569	5495	-	-
25	23	10	16	151	12	77	1111	470	477
27	991438	454048	-	-	15	24803	21326	-	10
29	-	3125	-	-	16	1495	1248	-	-
30	-	-	19322	8942	17	1257	1295	363	-
33	56	35	185	208	18	24286	22915	-	-
38	3612	412	45	-	19	17805	10642	-	2
39	43	8	144	138	20	3186	2462	226	455
44	8261	2752	10	-	21	6998	11091	607	329
48	573	229	0	0	22	29997	22389	276	247
49	619	625	97	3	23	940	1075	-	-
62	3	13	107	369	24	4413	3949	4229	7273
72	561	6020	-	-	25	2008	4234	239	74
73	19	191	288	2	26	334	1074	3459	3587
74	110918	138470	1	0	27	860977	506234	-	-
76	24069	22719	211	-	28	7542	2151	700	1144
78	0	1019	-	-	29	1931	1611	-	80
83	-	150	0	-	30	15846	17081	-	-
84	1516	12012	725	357	31	4273	7090	-	-
85	1142	1717	4978	854	32	7175	7689	-	-
86	-	205	16	2	33	5763	5959	-	-
87	-	989	2	147	34	11177	11233	-	-
89	48720	73495	13000	1160	35	344	271	413	409
90	1008	1781	981	645	36	463	1300	-	-
94	117	226	5	-	37	55	158	-	-
95	3316	7245	-	58	38	6052	3997	46	10
					39	12621	8641	0	3
					40	15560	12452	3	-
					42	513	692	378	229
					43	0	1	810	317
					44	52509	43417	122	78
					48	8714	8150	20	11
					49	3703	2607	5	6
					51	669	177	258	113
					52	167	116	25269	19053
					55	1452	2144	76	-
					56	1152	1296	-	2
					59	1161	1191	-	30
					61	124	140	5837	11214
					62	382	304	109582	93988
					63	816	165	2172	1626
					64	3010	2349	3297	2594

Код ТН ВЭД	Экспорт		Импорт		Код ТН ВЭД	Экспорт		Импорт	
	2008 год	2009 год	2008 год	2009 год		2008 год	2009 год	2008 год	2009 год
65	43	60	310	329	31	1536279	574170	371	214
68	2423	2469	258	161	32	5801	4416	24399	23667
69	3766	3336	-	-	33	4	12	80693	76713
70	10835	9928	28831	810	34	62252	32909	21043	13855
72	34008	32012	194	-	35	11	0	70919	89277
73	8522	18478	1264	764	36	-	0	32252	12169
74	1391	798	-	-	37	51	25	4707	13084
75	262	132	54	-	38	19782	3730	109357	72884
76	1706	2024	19	33	39	217160	392880	1302726	844304
78	968	327	-	-	40	306330	234241	195863	140441
81	25	5	446	449	41	349	250	9292	2457
82	450	165	1290	463	42	266	432	408424	342502
83	1486	1652	55	14	43	7970	5115	82514	56025
84	30893	21274	5890	5226	44	2474712	1996680	203095	125372
85	18026	18325	6744	8359	45	-	-	2814	1028
86	1682	3240	120	-	46	-	-	9291	7622
87	19803	10975	2940	1444	47	701198	440899	2	4
90	4113	4608	749	985	48	94991	100171	165662	133160
94	3227	2506	888	851	49	13133	25597	77206	49129
95	465	630	-	0	50	-	-	758	681
					51	3040	1389	4771	3885
					52	0	0	57840	46495
					53	92	147	4150	1661
					54	2590	2567	86683	94507
					55	1195	17	85428	103877
					56	3	634	87551	39932
					57	-	-	15824	12140
					58	4	-	30082	33902
					59	299	82	69409	57187
					60	-	0	97737	78310
					61	587	137	912027	800818
					62	45	653	1280167	1121968
					63	5300	248	326459	282188
					64	234	47	2091923	1564753
					65	1	0	46677	39229
					66	-	0	29472	19846
					67	31	4	31136	31379
					68	2519	1704	271768	163564
					69	408	99	338982	176563
					70	1967	336	260941	127486
					72	641453	928863	728396	223532
					73	40447	48813	1249733	714190
					74	50447	62233	67342	52305
					75	353979	363666	469	2604
					76	13090	60360	229568	212643
					78	3509	4221	193	229
					79	55	259	984	602
					80	-	7	7098	1291
					81	17288	35565	65742	35557
					82	207	690	239251	178439
					83	167	96	340598	231270
					84	587785	685416	8033746	5253085
					85	186134	255468	7963890	4844908
					86	3655	10048	76680	22859
<b>КИТАЙ - CHINA</b>									
<b>Всего:</b>	<b>21141963</b>	<b>16669179</b>	<b>34780164</b>	<b>22864120</b>					
в том числе:									
02	9	-	5044	12868	57	-	-	15824	12140
03	125310	667216	203339	173424	58	4	-	30082	33902
05	3872	1454	63	54	59	299	82	69409	57187
06	-	30	3870	2704	60	-	0	97737	78310
07	924	779	258415	222233	61	587	137	912027	800818
08	3630	12141	292733	262236	62	45	653	1280167	1121968
09	-	0	39740	45168	63	5300	248	326459	282188
10	-	160	14167	17771	64	234	47	2091923	1564753
11	284	214	14481	2422	65	1	0	46677	39229
12	1035	915	45819	34152	66	-	0	29472	19846
13	-	-	8766	13007	67	31	4	31136	31379
14	-	-	188	195	68	2519	1704	271768	163564
15	2	13	2508	2362	69	408	99	338982	176563
16	422	314	71894	45394	70	1967	336	260941	127486
17	0	2	23615	27089	72	641453	928863	728396	223532
18	25	21	2588	1614	73	40447	48813	1249733	714190
19	45	56	6821	3302	74	50447	62233	67342	52305
20	45	53	283002	221014	75	353979	363666	469	2604
21	38	81	21743	15641	76	13090	60360	229568	212643
22	2200	1440	7926	4658	78	3509	4221	193	229
23	-	29990	7963	6136	79	55	259	984	602
24	-	0	31914	43177	80	-	7	7098	1291
25	107608	53394	171537	46412	81	17288	35565	65742	35557
26	751471	661717	10957	4795	82	207	690	239251	178439
27	11066181	7516651	208122	73327	83	167	96	340598	231270
28	92902	386889	157512	119675	84	587785	685416	8033746	5253085
29	703245	518101	331786	362962	85	186134	255468	7963890	4844908
30	517	121	32080	28322	86	3655	10048	76680	22859

Код ТН ВЭД	Экспорт		Импорт		Код ТН ВЭД	Экспорт		Импорт	
	2008 год	2009 год	2008 год	2009 год		2008 год	2009 год	2008 год	2009 год
<b>87</b>	31475	19019	1790887	473744	<b>34</b>	421	1695	-	-
<b>89</b>	21318	19286	49562	83505	<b>39</b>	154	105	11	1
<b>90</b>	53778	42705	825246	436611	<b>40</b>	221	101	867	1232
<b>91</b>	66	20	33941	23753	<b>44</b>	743	292	361	540
<b>92</b>	0	-	41764	30226	<b>47</b>	4602	2822	-	3
<b>94</b>	5066	2359	643565	495770	<b>48</b>	19073	5853	-	-
<b>95</b>	50	44	898353	698523	<b>60</b>	509	1221	28	23
<b>96</b>	3	12	161547	150620	<b>72</b>	-	-	154	107
<b>97</b>	5	164	877	1116	<b>73</b>	5036	884	701	119
					<b>79</b>	52	1574	382	343
					<b>84</b>	-	622	-	-
<b>КОЛУМБИЯ - COLOMBIA</b>					<b>85</b>	8240	2669	2551	1131
<b>Всего:</b>	<b>63807</b>	<b>105464</b>	<b>148755</b>	<b>118143</b>	<b>86</b>	979	1126	3401	1800
в том числе:					<b>87</b>	10	778	43	59
<b>06</b>	-	-	78267	65325	<b>89</b>	7424	6333	633	132
<b>08</b>	-	-	777	4064	<b>92</b>	121	-	456	900
<b>09</b>	-	-	15434	9253		-	-	376	203
<b>17</b>	-	-	2430	7928	<b>КОРЕЯ, РЕСПУБЛИКА - KOREA, REPUBLIC OF</b>				
<b>18</b>	-	-	2690	846	<b>Всего:</b>	<b>7789491</b>	<b>5658965</b>	<b>10593868</b>	<b>4868074</b>
<b>21</b>	-	-	27554	24455	в том числе:				
<b>25</b>	220	856	-	-	<b>03</b>	89919	710470	911	142
<b>27</b>	-	-	8853	3549	<b>05</b>	597	492	-	-
<b>28</b>	6948	1620	49	43	<b>06</b>	-	-	190	197
<b>29</b>	428	439	67	69	<b>08</b>	4	23	1255	1061
<b>31</b>	39501	27251	-	-	<b>10</b>	27	11297	150	58
<b>39</b>	1621	1210	4781	20	<b>11</b>	123	641	-	-
<b>40</b>	99	339	-	-	<b>12</b>	486	179	103	113
<b>41</b>	-	-	3280	1228	<b>13</b>	226	204	240	28
<b>48</b>	336	194	125	52	<b>15</b>	0	2847	5482	3228
<b>49</b>	6	17500	0	0	<b>16</b>	644	651	173	19
<b>62</b>	-	0	60	179	<b>17</b>	0	-	425	183
<b>70</b>	15	7	214	121	<b>18</b>	4	1340	191	122
<b>72</b>	861	1294	-	-	<b>19</b>	1638	1236	11769	11617
<b>76</b>	1174	581	-	-	<b>20</b>	20	5	538	668
<b>84</b>	3010	1284	155	12	<b>21</b>	52	232	41633	34628
<b>85</b>	531	2352	86	73	<b>22</b>	132	142	9909	6768
<b>90</b>	398	940	3	32	<b>23</b>	638	3623	-	-
<b>94</b>	4	22	242	220	<b>24</b>	299	2	54158	59044
<b>95</b>	107	242	119	199	<b>25</b>	115	94	8756	2479
<b>КОРЕЯ, НАРОДНО-ДЕМОКРАТИЧ.РЕСПУБЛ. - KOREA, DEMOCRATIC PEOPLE'S REPUBLIC OF</b>					<b>27</b>	5508510	3726351	65522	47526
<b>Всего:</b>	<b>96844</b>	<b>41592</b>	<b>13942</b>	<b>7777</b>	<b>28</b>	282876	175637	28169	37245
в том числе:					<b>29</b>	12064	4654	55157	60457
<b>10</b>	392	798	128	128	<b>30</b>	3455	6567	2564	3815
<b>11</b>	2508	5085	-	-	<b>31</b>	55106	50904	9	-
<b>25</b>	1147	880	206	394	<b>32</b>	305	5111	26231	21183
<b>27</b>	41614	7638	9	-	<b>33</b>	52	56	3125	5240
<b>28</b>	744	272	296	0	<b>34</b>	5	89	10679	11323
<b>29</b>	486	283	278	23	<b>35</b>	33	29	1671	2252
<b>30</b>	202	190	-	-	<b>37</b>	1	0	1745	2720
<b>31</b>					<b>38</b>	747	1423	11453	9447
					<b>39</b>	5153	4084	774807	398915
					<b>40</b>	41002	21378	139521	86799

Код ТН ВЭД	Экспорт		Импорт		Код ТН ВЭД	Экспорт		Импорт	
	2008 год	2009 год	2008 год	2009 год		2008 год	2009 год	2008 год	2009 год
41	186	345	2019	5473	<b>КУБА - CUBA</b>				
42	1	2	3395	1379	<b>Всего:</b>	<b>182407</b>	<b>284138</b>	<b>82662</b>	<b>69375</b>
43	98	132	179	47	в том числе:				
44	98614	75453	1918	1010	09	4	11	202	303
47	35546	32693	-	-	10	-	5291	-	-
48	4621	2609	55674	45096	11	-	5058	-	-
49	7166	17874	7290	693	17	48	3	63573	53280
51	-	-	121	143	20	21	7	3651	2470
52	0	0	1543	3125	22	11	11	3514	4186
54	307	727	16074	11317	24	-	-	9708	5338
55	42	30	37446	28831	25	1578	2365	-	-
56	578	1718	6929	4225	27	79	166	-	-
57	-	-	3537	577	30	117	56	719	341
58	2	0	1991	669	31	-	1012	-	-
59	0	23	9509	9123	40	24144	10367	0	0
60	-	-	53769	27530	48	4404	5843	-	-
61	24	68	6309	5636	70	251	159	13	15
62	108	40	9167	9227	72	1069	1223	-	-
63	11	79	15605	6661	73	6722	6294	1	-
64	290	212	1498	742	74	440	162	-	-
65	7	1	458	171	76	255	2893	-	-
67	9	0	411	126	82	249	291	-	-
68	594	447	10793	6055	83	333	231	-	-
69	53	28	1654	556	84	37978	36400	932	2052
70	463	44	31097	16227	85	14102	44956	129	381
72	1317141	507002	144012	152994	86	6954	9233	3	-
73	9841	6488	127380	63905	87	70632	30403	-	-
74	1560	37	8427	2981	90	4409	4689	217	999
75	23012	20914	-	1	94	245	1057	-	-
76	157741	92487	8230	5259	<b>ЛАТВИЯ - LATVIA</b>				
78	2172	206	12	2	<b>Всего:</b>	<b>7896568</b>	<b>4152451</b>	<b>593582</b>	<b>396512</b>
79	526	3043	1461	1777	в том числе:				
80	0	0	289	299	01	1	-	6928	14621
81	5129	14230	11	15	02	-	-	184	207
82	3830	2721	12550	7651	03	-	-	1721	5509
83	1	118	41229	17215	04	-	45	14407	9339
84	37428	33977	1470727	559945	06	-	-	16183	16832
85	27764	41811	1648754	1044827	08	764	846	97	30
86	6884	2233	6238	3397	09	551	932	266	283
87	368	12720	4688055	1674879	10	-	623	1549	-
89	4422	4623	327790	163130	11	264	209	1038	1042
90	7609	23346	445529	113215	12	6336	346	192	0
91	1	46	7853	4411	14	3014	668	0	-
92	-	-	1708	977	15	6815	13193	71	-
94	80	124	101143	45611	16	121	90	25312	18037
95	169	70	7107	3888	17	1315	608	220	377
96	0	13	8027	6139	18	5044	3981	3451	2445
					19	5725	3895	851	548
					20	1753	1222	5410	3853

Код ТН ВЭД	Экспорт		Импорт		Код ТН ВЭД	Экспорт		Импорт	
	2008 год	2009 год	2008 год	2009 год		2008 год	2009 год	2008 год	2009 год
21	7891	5630	1860	1054	95	5585	2706	1040	882
22	43523	32106	6130	4770	96	460	113	789	475
23	16245	15564	4325	11156	<b>ЛИВИЙСКАЯ АРАБСКАЯ ДЖАМАХИРИЯ - LIBYAN ARAB JAMAHIRIYA</b>				
24	-	528	108	32	<b>Всего:</b>	<b>142390</b>	<b>198614</b>	<b>2747</b>	<b>1521</b>
25	1004	556	27836	5465	в том числе:				
26	93	1451	1	24	10	56069	151743	-	-
27	6777795	3551028	309	81	23	243	185	-	-
28	39318	9565	333	418	28	489	163	-	1
29	76932	76858	7362	3383	40	85	249	-	-
30	1626	1746	68461	65683	44	7122	940	-	-
31	77395	25888	-	-	48	573	962	-	-
32	2805	623	22252	12786	49	1	2	-	550
33	9463	6593	6416	3034	72	205	13072	-	-
34	7256	9602	1873	845	73	7619	11134	10	-
35	87	21	312	306	84	4555	2259	731	-
36	281	135	15	-	85	493	211	1187	-
38	5399	6607	1761	1294	87	1242	5707	-	969
39	17754	13288	24754	17584	90	7255	2250	751	-
40	47037	23498	2911	2538	<b>ЛИТВА - LITHUANIA</b>				
41	454	188	-	56	<b>Всего:</b>	<b>4580608</b>	<b>3407298</b>	<b>941032</b>	<b>840872</b>
42	129	431	123	62	в том числе:				
43	182	313	10	-	01	14	0	64844	80713
44	128540	45195	16045	27940	02	-	80	48015	32888
47	152	247	83	-	03	1840	3177	19082	12321
48	18140	17952	11125	10737	04	-	-	144980	109181
49	11074	6976	2117	2022	06	-	-	2596	2163
52	1510	964	625	12	07	15589	8825	3454	4333
53	59	112	4	3	08	3893	2208	1345	1514
56	258	326	225	330	09	116	274	190	223
58	38	36	668	507	10	928	2697	919	22
59	67	48	-	280	11	36	40	2391	5972
60	8	5	1191	489	12	8638	230	849	508
61	903	875	11957	8219	15	26232	32082	8596	1946
62	2005	1060	10670	8705	16	242	745	4325	2193
63	143	38	3213	4276	17	1458	1424	4151	3686
64	647	469	157	282	18	3544	2136	2568	1428
68	6306	4225	1803	1332	19	2780	1602	11208	8524
69	3032	1527	4134	1782	20	196	34	20857	13272
70	1928	1530	3522	1084	21	9996	9655	2454	2714
72	338929	93701	42020	3320	22	4976	5565	3790	7524
73	47412	19398	17642	10126	23	498	508	39204	36099
74	4464	1159	99	76	24	182	833	18619	18458
75	96	16	-	478	25	269766	233582	16029	10778
76	1522	711	1840	684	26	111	208	-	-
81	245	267	1	-	27	3157930	2491265	13037	15661
82	5904	1756	2366	875	28	149467	77391	2693	777
83	694	1420	4308	624	29	46554	24437	10383	390
84	40856	63875	106572	60800	30	-	-	-	-
85	27066	23350	54369	30038					
86	26333	17980	1417	762					
87	31757	15123	10229	5072					
89	823	9677	947	194					
90	2326	3114	6587	1178					
94	5103	1234	5122	3744					



Код ТН ВЭД	Экспорт		Импорт		Код ТН ВЭД	Экспорт		Импорт	
	2008 год	2009 год	2008 год	2009 год		2008 год	2009 год	2008 год	2009 год
	1018	636	4973	60					
<b>31</b>	203720	68706	4878	2925					
<b>32</b>	5422	4629	4907	4149					
<b>33</b>	3814	3254	1009	630					
<b>34</b>	1652	1420	4516	3759					
<b>35</b>	160	93	620	241					
<b>37</b>	264	96	1592	527	<b>23</b>	-	-	-	1072
<b>38</b>	3687	3919	6333	3791	<b>27</b>	458430	164348	-	-
<b>39</b>	50884	17703	62815	45105	<b>28</b>	-	1042	7	11
<b>40</b>	15705	7492	2557	1400	<b>30</b>	-	-	883	690
<b>41</b>	562	397	0	-	<b>32</b>	-	-	103	131
<b>42</b>	56	114	132	69	<b>34</b>	-	-	895	870
<b>43</b>	186	828	1323	199	<b>39</b>	-	24	113	117
<b>44</b>	50524	19791	7388	5196	<b>48</b>	-	415	0	2
<b>47</b>	3215	1488	1438	137	<b>73</b>	-	143	128	415
<b>48</b>	19542	10207	38973	20198	<b>82</b>	-	137	3	5
<b>49</b>	3155	2212	25983	16720	<b>84</b>	-	13	3728	1690
<b>51</b>	179	253	241	140	<b>85</b>	-	10	2514	661
<b>52</b>	654	198	249	130	<b>90</b>	-	10	1094	766
<b>53</b>	787	1012	128	32					
<b>54</b>	662	61	2662	1740					
<b>55</b>	93	66	4812	3291					
<b>56</b>	1107	394	3169	5531	<b>Всего:</b>	<b>11418</b>	<b>3407</b>	<b>206089</b>	<b>122565</b>
<b>58</b>	30	17	1696	729					
<b>59</b>	126	72	171	128669	<b>в том числе:</b>				
<b>60</b>	0	0	839	648	<b>19</b>	-	-	208	179
<b>61</b>	29	29	2673	2872	<b>29</b>	2506	327	0	55
<b>62</b>	3017	2173	2131	1892	<b>32</b>	-	-	390	597
<b>63</b>	362	165	11852	15693	<b>33</b>	-	-	2040	1361
<b>64</b>	556	852	245	112	<b>34</b>	-	-	1756	1962
<b>68</b>	5128	8252	8431	2972	<b>38</b>	59	118	481	270
<b>69</b>	947	510	3499	1803	<b>39</b>	-	66	16942	7444
<b>70</b>	3502	3327	6571	4803	<b>40</b>	94	8	9776	6522
<b>72</b>	94975	51438	17291	7129	<b>44</b>	323	142	85	57
<b>73</b>	23046	6948	27065	16287	<b>48</b>	-	-	27942	22252
<b>74</b>	642	3952	596	421	<b>49</b>	-	-	2815	874
<b>76</b>	2228	537	1891	515	<b>56</b>	-	-	14130	4816
<b>82</b>	1963	675	522	4476	<b>62</b>	-	-	484	123
<b>83</b>	2345	1667	23721	11773	<b>69</b>	-	-	5	287
<b>84</b>	137634	88886	106935	82718	<b>70</b>	-	-	3099	3093
<b>85</b>	20079	14051	24291	25460	<b>72</b>	572	159	8676	2024
<b>86</b>	89916	15828	352	830	<b>73</b>	1316	950	23574	13976
<b>87</b>	72634	125923	23445	10083	<b>75</b>	-	-	68	139
<b>89</b>	8208	16861	356	390	<b>76</b>	-	-	1919	1991
<b>90</b>	14483	7951	10931	6402	<b>81</b>	3209	801	1	49
<b>91</b>	174	189	0	2	<b>82</b>	-	-	1259	4061
<b>94</b>	5850	3168	29675	17969	<b>84</b>	3134	720	68150	46410
<b>95</b>	2887	366	2033	1582	<b>85</b>	152	54	8840	2642
<b>96</b>	293	890	916	795	<b>87</b>	-	-	585	239
<b>97</b>	81	8	163	168	<b>90</b>	14	42	688	761

Код ТН ВЭД	Экспорт		Импорт		Код ТН ВЭД	Экспорт		Импорт	
	2008 год	2009 год	2008 год	2009 год		2008 год	2009 год	2008 год	2009 год
<b>МАЛАЙЗИЯ - MALAYSIA</b>					<b>85</b>	6151	15667	807975	380939
<b>Всего:</b>	<b>471061</b>	<b>496101</b>	<b>1971494</b>	<b>1137433</b>	<b>86</b>	99	0	694	623
в том числе:					<b>87</b>	7	2671	4035	2787
<b>03</b>	-	-	1820	240	<b>89</b>	175	223	-	-
<b>06</b>	-	-	176	107	<b>90</b>	723	9409	18527	26987
<b>08</b>	-	-	140	129	<b>94</b>	0	9	45439	27207
<b>10</b>	2674	477	-	-	<b>95</b>	16	-	4860	4187
<b>15</b>	-	-	578303	329590	<b>96</b>	0	0	1344	1930
<b>17</b>	-	-	531	731	<b>МЕКСИКА - MEXICO</b>				
<b>18</b>	-	-	85952	78039	<b>Всего:</b>	<b>612769</b>	<b>362894</b>	<b>618982</b>	<b>259484</b>
<b>19</b>	-	-	2540	1144	в том числе:				
<b>21</b>	5	-	3239	4794	<b>02</b>	-	-	-	134
<b>23</b>	-	-	889	440	<b>08</b>	-	-	1797	3711
<b>24</b>	427	724	3160	913	<b>09</b>	-	-	3657	3162
<b>25</b>	622	303	327	2	<b>12</b>	-	-	875	781
<b>27</b>	251	14648	86	682	<b>20</b>	-	-	44	159
<b>28</b>	1078	943	354	534	<b>21</b>	-	-	1257	1185
<b>29</b>	1930	328	10742	2131	<b>22</b>	165	161	46786	29232
<b>31</b>	157666	112964	-	-	<b>24</b>	-	-	2807	1810
<b>32</b>	0	9	12451	974	<b>25</b>	-	342	1097	847
<b>34</b>	690	11	792	716	<b>27</b>	46482	51133	10	9
<b>35</b>	63	44	230	285	<b>28</b>	1140	10337	218	150
<b>37</b>	-	-	69	382	<b>29</b>	1606	787	2225	1274
<b>38</b>	475	66	7204	14391	<b>30</b>	0	153	2244	4858
<b>39</b>	440	556	36150	31735	<b>31</b>	479714	251161	-	-
<b>40</b>	24426	8746	76274	59535	<b>32</b>	-	94	2249	3516
<b>42</b>	4	17	18	109	<b>33</b>	1	-	24964	4960
<b>44</b>	1435	1779	2449	1273	<b>34</b>	1	-	374	1109
<b>47</b>	911	764	-	-	<b>35</b>	-	-	277	563
<b>48</b>	15552	10246	794	875	<b>38</b>	35	0	992	480
<b>49</b>	413	6606	1224	425	<b>39</b>	1010	664	4006	3106
<b>54</b>	-	-	1854	1096	<b>40</b>	5452	2177	2542	1703
<b>55</b>	-	-	1094	175	<b>44</b>	324	156	91	5
<b>56</b>	13	-	40	154	<b>48</b>	416	2315	541	290
<b>59</b>	8	-	897	669	<b>49</b>	-	1806	378	556
<b>60</b>	0	-	82	250	<b>55</b>	53	-	4977	2757
<b>61</b>	0	0	5908	4242	<b>61</b>	-	-	645	489
<b>62</b>	3	0	2358	1392	<b>62</b>	1	0	754	1173
<b>64</b>	7	2	591	712	<b>63</b>	11	6	1156	1326
<b>65</b>	-	-	119	141	<b>68</b>	55	-	539	197
<b>68</b>	4	7	3088	999	<b>69</b>	-	336	87	12
<b>69</b>	0	-	544	116	<b>70</b>	19	1	1358	927
<b>70</b>	19	11	353	326	<b>72</b>	49603	6502	23	73
<b>72</b>	20386	6205	1465	20	<b>73</b>	1101	3838	4913	5598
<b>73</b>	4489	2746	11567	5560	<b>74</b>	29	0	86	136
<b>76</b>	9126	4634	383	367	<b>82</b>	194	24	4814	1964
<b>78</b>	0	182	-	-	<b>83</b>	14	3	696	1083
<b>79</b>	-	9823	-	-	<b>84</b>	4720	2239	99173	51869
<b>80</b>	2	2	11130	8849	<b>85</b>	431	10885	37923	32680
<b>82</b>	29	4157	287	127	<b>86</b>	29	332	43	6
<b>83</b>	0	1	1523	1001	<b>87</b>	137	88	327827	72070
<b>84</b>	4826	1594	218203	135898					

Код ТН ВЭД	Экспорт		Импорт		Код ТН ВЭД	Экспорт		Импорт	
	2008 год	2009 год	2008 год	2009 год		2008 год	2009 год	2008 год	2009 год
89	900	-	1777	250	56	385	245	-	-
90	1411	1835	21665	18845	57	0	-	18682	13233
92	-	-	300	133	59	537	276	4	-
94	1	3	4283	720	60	0	0	-	466
95	8	1	4438	1920	61	66	91	1520	1016
96	0	29	1361	1192	62	424	270	1496	959
<b>МОЛДОВА, РЕСПУБЛИКА - MOLDOVA, REPUBLIC OF</b>					63	1056	123	4487	2070
<b>Всего: 1146732 694982 651764 352285</b>					64	88	122	7821	3636
в том числе:					68	12714	6803	167	26
01	72	112	-	9	69	2613	1147	22	3
02	-	-	923	1319	70	3091	3059	9310	3340
03	982	475	-	-	72	88251	18010	235136	80852
04	5600	4804	1670	2331	73	9866	5519	6373	7671
07	144	80	1275	1563	74	9059	1098	2930	2030
08	31	17	37802	75348	76	6785	2187	2802	59
09	2717	3593	-	-	81	325	1650	519	161
10	5401	2897	364	144	82	1159	517	1066	3
11	5726	3143	849	-	83	1839	811	3551	1031
12	836	42	1626	3019	84	33839	22796	17967	7732
15	5469	4493	15993	2708	85	17708	10378	25995	8984
16	5919	4640	696	216	86	4377	1347	586	4
17	1521	1038	10	19453	87	28021	11576	1982	1242
18	5854	4522	-	-	90	3861	3443	4899	2677
19	6727	5134	858	540	94	1938	1107	3121	2797
20	1931	2594	24614	26234	95	751	569	46	33
21	21645	16629	-	-	96	175	95	2319	1830
22	22063	15436	64392	56987	<b>МОНГОЛИЯ - MONGOLIA</b>				
23	2425	1397	400	191	<b>Всего: 1099896 654104 70907 62950</b>				
24	17116	6943	4239	5290	в том числе:				
25	1407	559	125198	178	01	430	555	-	364
27	696728	446674	-	-	02	155	225	19956	31104
28	5953	1334	-	-	04	9114	6575	-	-
29	453	283	-	-	07	161	141	-	-
30	10181	12105	1034	855	08	498	745	-	-
31	17957	9559	-	-	09	1321	1089	-	-
32	1501	1127	23	46	10	54941	18665	-	-
33	6710	6456	61	-	11	40352	29481	-	-
34	2667	2695	-	-	12	12	2223	-	-
35	111	104	-	-	13	103	43	198	758
36	1979	761	-	-	15	8952	12678	-	-
37	27	106	-	-	16	1351	1017	652	1434
38	5813	4418	3	-	17	3745	4166	-	-
39	6018	6096	9854	9452	18	13118	11363	-	-
40	10948	7317	6	6	19	8764	7051	-	-
42	106	124	32	20	20	1737	1841	2	-
44	9224	6103	347	305	21	10508	9888	-	6
48	12701	8150	1539	1202	22	5804	4139	3	-
49	4742	3273	258	75	23	626	423	-	-
52	564	399	3376	1799	24	1106	901	-	-
54	1091	506	1353	1049	25	991	3028	46182	26344
55	359	267	-	0	26	45	28	1	188

Код ТН ВЭД	Экспорт		Импорт		Код ТН ВЭД	Экспорт		Импорт	
	2008 год	2009 год	2008 год	2009 год		2008 год	2009 год	2008 год	2009 год
27	717232	382813	1624	394	08	-	-	48236	46316
28	1125	783	-	-	09	61	84	2444	3036
29	2901	1531	-	-	10	1165	165	-	-
30	7465	4054	-	-	11	1095	0	13021	4209
31	8429	8029	-	-	12	6345	10278	40542	30922
32	2087	1337	-	-	13	-	0	532	637
33	1198	2247	-	-	15	110253	11982	147953	103606
34	2330	2225	-	-	16	32	-	3694	3304
35	197	144	-	-	17	2005	2101	14530	10781
36	3103	1728	-	-	18	6750	5952	98208	89788
38	4332	3744	-	-	19	233	130	73182	58392
39	3044	3914	1	30	20	35	70	94106	64106
40	6651	4270	13	1	21	1455	340	75312	55773
42	261	217	1	-	22	1576	1002	13668	7907
44	1652	1234	0	-	23	7135	7646	205976	193684
48	4897	2880	-	0	24	36	213	7340	1526
49	540	594	12	7	25	14614	15102	6566	4906
51	31	83	552	376	26	106346	55485	7234	5457
52	300	107	-	-	27	49331505	30943218	39491	34144
55	423	228	-	-	28	222685	125780	10233	5182
56	324	256	-	4	29	141328	100546	136347	95747
59	436	166	-	-	30	9884	477	331246	371146
61	131	83	417	202	31	5412	1801	4043	1182
62	262	103	21	5	32	2667	850	66702	38533
63	450	281	313	72	33	979	1653	32267	28139
64	1012	688	65	3	34	0	122	28164	33783
68	3611	7499	0	58	35	966	1464	27517	33316
69	1400	666	-	-	37	7	13	15894	15931
70	1239	2349	15	4	38	2734	2769	103556	60785
72	7624	3437	-	4	39	11999	4018	242917	171781
73	28097	25430	1	40	40	27152	5953	34933	10966
74	687	605	-	-	41	90	-	366	258
76	442	479	-	0	42	20	414	2090	684
82	904	591	-	-	44	79656	55268	3777	3811
83	535	679	0	-	47	4560	1764	7	-
84	39855	32176	351	30	48	17280	8734	83028	72010
85	22846	13198	18	18	49	558	515	16169	3463
86	17102	12305	-	1047	52	0	207	722	474
87	13769	11045	33	3	53	1459	849	752	113
90	3560	1812	1	19	54	-	91	4401	2608
94	1657	764	231	284	55	-	-	768	584
					56	0	87	5993	7725
					57	-	-	17061	10468
					58	0	-	195	308
					59	1	22	3220	2389
					60	-	-	81	135
					61	8	416	2437	757
					62	479	713	3698	1839
					63	574	72	13057	9626
					64	1	522	623	113
					67	-	-	595	106
					68	138	127	4608	2492
					69	2	1864	2126	1248
					70	1170	645	15177	14554
<b>НИДЕРЛАНДЫ - NETHERLANDS</b>									
<b>Всего:</b>	<b>56972856</b>	<b>36297075</b>	<b>4816750</b>	<b>3586236</b>					
в том числе:									
01	6	0	18472	40810	62	479	713	3698	1839
02	71	70	113716	38737	63	574	72	13057	9626
03	20416	10068	6711	2150	64	1	522	623	113
04	-	-	95260	110844	67	-	-	595	106
05	601	64	750	2475	68	138	127	4608	2492
06	-	57	334033	294341	69	2	1864	2126	1248
07	188	21	204187	169446	70	1170	645	15177	14554



Код ТН ВЭД	Экспорт		Импорт		Код ТН ВЭД	Экспорт		Импорт	
	2008 год	2009 год	2008 год	2009 год		2008 год	2009 год	2008 год	2009 год
39	630	2325	2187	1197	24	637	1112	5492	5221
40	5479	11488	78	92	25	4409	1843	28744	9511
43	825	145	102	18	26	343661	24709	2461	545
44	8443	6594	3	2	27	18165077	11525816	22764	7958
48	7342	7641	46	8	28	156663	122887	6041	3600
49	126	98	276	2445	29	133401	44313	14611	14064
54	296	320	296	2678	30	20	49	244476	201256
55	15	350	434	3	31	228871	75201	52	354
59	9	4	292	876	32	404	271	141098	104461
61	62	86	1137	1376	33	6501	5658	263359	240194
62	168	93	356	424	34	377	82	67730	61924
68	1127	679	12	0	35	2371	1166	25092	18951
69	0	312	81	201	36	180	144	172	281
70	95	366	2422	1266	38	13653	8159	39262	21623
72	88553	110893	-	-	39	23066	20916	509616	358965
73	29923	15016	3430	2820	40	167421	118389	118873	61345
74	8127	1013	0	0	41	3840	2451	644	376
76	128	6925	384	78	42	31	110	2987	1939
78	0	1415	-	-	43	-	-	2214	636
81	11416	2572	-	-	44	77617	48137	105616	50511
82	6635	4960	44	21	46	-	-	111	106
84	20229	30572	2640	2641	47	58192	46835	0	-
85	2207	8993	11017	1654	48	20161	17088	391705	321479
87	7982	7473	189	23	49	402	386	107329	87680
89	93	518	849	-	52	1112	122	715	1279
90	8402	2847	757	1094	54	82	166	5131	6192
94	116	971	1983	398	55	267	7	5866	1648
					56	2520	12190	16357	12398
					57	20	23	3948	1550
					58	-	-	2290	3870
					59	375	243	6321	6140
					60	0	0	5927	4758
					61	39	5	32234	25586
					62	32	47	23795	16035
					63	1333	1259	11441	8168
					64	70	27	22722	17029
					65	5	5	5858	9112
					66	0	67	753	509
					68	6556	7772	83469	29042
					69	6862	469	63126	32911
					70	4219	5382	73131	40299
					72	358343	120211	69045	23572
					73	23385	14659	213955	115099
					74	110562	10459	7989	3568
					75	228	194	670	21
					76	43382	25250	46951	24700
					78	5838	4275	673	162
					79	-	699	360	273
					80	4	9	76	872
					81	99	355	8	10
					82	18262	18062	66347	39048
					83	885	503	68122	49464
					84	66152	37527	1099946	441163
					85	36724	6259	772377	502011
<b>ПОЛЬША - POLAND</b>									
<b>Всего:20193638</b>	<b>12499537</b>	<b>7060221</b>	<b>4214806</b>						
в том числе:									
01	5	-	15433	33454	62	32	47	23795	16035
02	72	76	35932	10791	63	1333	1259	11441	8168
03	3807	920	158	-	64	70	27	22722	17029
04	-	0	52631	40315	65	5	5	5858	9112
05	326	196	117	60	66	0	67	753	509
06	0	-	9355	3347	68	6556	7772	83469	29042
07	482	21	127878	145035	69	6862	469	63126	32911
08	460	432	123751	255513	70	4219	5382	73131	40299
09	50	193	9328	8036	72	358343	120211	69045	23572
11	31	2	3406	2367	73	23385	14659	213955	115099
12	989	883	3080	3964	74	110562	10459	7989	3568
13	-	2	2117	2454	75	228	194	670	21
15	8719	11992	1271	168	76	43382	25250	46951	24700
16	142	188	724	1947	78	5838	4275	673	162
17	404	571	70650	47491	79	-	699	360	273
18	1002	1384	52313	48068	80	4	9	76	872
19	3203	2148	53796	43244	81	99	355	8	10
20	104	492	102494	101139	82	18262	18062	66347	39048
21	2715	3638	40948	45904	83	885	503	68122	49464
22	929	479	13508	6779	84	66152	37527	1099946	441163
23	28	167	9020	11958	85	36724	6259	772377	502011

Код ТН ВЭД	Экспорт		Импорт		Код ТН ВЭД	Экспорт		Импорт	
	2008 год	2009 год	2008 год	2009 год		2008 год	2009 год	2008 год	2009 год
<b>86</b>	18512	19670	5690	2395	<b>68</b>	0	-	2061	842
<b>87</b>	16090	98967	1216015	204241	<b>69</b>	-	-	3826	3572
<b>89</b>	8152	6399	20045	43636	<b>70</b>	0	0	1246	647
<b>90</b>	4175	2984	64767	28602	<b>72</b>	63890	27839	30	5
<b>91</b>	79	46	270	143	<b>73</b>	1	7	3192	4399
<b>94</b>	18112	10933	171593	99456	<b>74</b>	-	0	335	392
<b>95</b>	613	700	9607	8504	<b>76</b>	104	329	3019	782
<b>96</b>	373	85	12205	10055	<b>82</b>	7	42	885	509
<b>ПОРТУГАЛИЯ - PORTUGAL</b>					<b>83</b>	0	-	2115	1210
<b>Всего:</b>	<b>209450</b>	<b>132966</b>	<b>318234</b>	<b>239916</b>	<b>84</b>	1013	4170	36606	29045
в том числе:					<b>85</b>	938	687	41762	32641
<b>03</b>	17668	10626	545	121	<b>87</b>	25	-	22695	8266
<b>04</b>	-	-	1193	777	<b>89</b>	-	519	115	883
<b>08</b>	-	-	8465	8532	<b>90</b>	56	2	4690	2638
<b>09</b>	-	-	139	114	<b>94</b>	113	1	5127	5125
<b>12</b>	-	-	-	237	<b>96</b>	0	0	160	122
<b>15</b>	-	2234	7	46	<b>РУМЫНИЯ - ROMANIA</b>				
<b>16</b>	-	-	123	184	<b>Всего:</b>	<b>4165648</b>	<b>1557745</b>	<b>1018805</b>	<b>876447</b>
<b>19</b>	-	-	605	2271	в том числе:				
<b>20</b>	-	-	7402	4758	<b>08</b>	82	-	2942	2902
<b>21</b>	-	-	130	478	<b>10</b>	-	-	4004	1858
<b>22</b>	114	99	9522	3611	<b>12</b>	-	170	4721	4641
<b>23</b>	-	440	-	-	<b>16</b>	333	153	-	-
<b>24</b>	-	-	1672	1464	<b>17</b>	1	238	1809	956
<b>25</b>	-	-	1723	255	<b>19</b>	778	399	3	28
<b>27</b>	105334	73263	24	3	<b>21</b>	202	1862	447	333
<b>28</b>	202	1999	724	46	<b>22</b>	15	27	2562	652
<b>29</b>	113	93	743	272	<b>24</b>	-	49	1121	1095
<b>30</b>	-	-	12429	11954	<b>25</b>	2135	3380	0	180
<b>31</b>	277	1202	58	888	<b>26</b>	112809	22375	-	-
<b>32</b>	4	2	1805	3685	<b>27</b>	3604613	1400826	-	-
<b>33</b>	178	150	8769	5166	<b>28</b>	10396	1966	42	235
<b>34</b>	0	-	1353	474	<b>29</b>	5539	3638	1470	2473
<b>35</b>	-	-	942	753	<b>30</b>	553	214	66185	71354
<b>38</b>	19	0	79	380	<b>31</b>	41773	11199	65	77
<b>39</b>	62	39	15738	12408	<b>32</b>	20	8	883	735
<b>40</b>	5374	3206	13031	5062	<b>33</b>	5135	2028	2872	-
<b>41</b>	8147	2426	21	33	<b>34</b>	18	6	357	192
<b>44</b>	2275	2112	2205	2068	<b>36</b>	579	377	-	-
<b>45</b>	-	-	26278	23696	<b>38</b>	231	182	652	812
<b>48</b>	1044	911	1335	1984	<b>39</b>	8584	3763	23127	16306
<b>49</b>	5	25	149	315	<b>40</b>	5376	7351	47444	20486
<b>51</b>	-	-	327	361	<b>42</b>	-	7	1485	1535
<b>54</b>	-	-	1390	1910	<b>43</b>	-	-	41	104
<b>55</b>	-	-	598	310	<b>44</b>	8494	8340	3491	3032
<b>56</b>	-	-	1789	1262	<b>47</b>	1973	6643	-	-
<b>59</b>	-	14	1153	329	<b>48</b>	16771	16269	145	108
<b>61</b>	0	27	27302	23267	<b>52</b>	87	113	1	23
<b>62</b>	1	24	11570	10665	<b>55</b>	-	-	949	532
<b>63</b>	1081	356	2395	1806	<b>56</b>	279	1271	3988	2095
<b>64</b>	-	1	24734	15717	<b>57</b>	-	0	19	110







Код ТН ВЭД	Экспорт		Импорт		Код ТН ВЭД	Экспорт		Импорт	
	2008 год	2009 год	2008 год	2009 год		2008 год	2009 год	2008 год	2009 год
16	-	-	305	220	<b>СОЕДИНЕННОЕ КОРОЛЕВСТВО - GREAT BRITAIN</b>				
18	-	-	98	129	<b>Всего: 14883860 9073132 7615540 3542679</b>				
19	-	-	10873	9550	в том числе:				
20	-	-	774	223	01	4	6	183	664
21	-	378	22969	16614	03	9026	4136	71655	86472
22	38	3	2258	2264	07	-	-	1811	1254
23	-	-	-	370	09	277	188	3705	2868
25	19	32	1098	695	10	124	235	6	4
27	220963	44545	183	79	12	-	1031	2221	1120
28	1176	348	2767	3290	13	-	-	4857	6152
29	2838	765	5517	7708	14	4830	5103	16	6
30	792	23	470881	335711	15	72	20756	10423	5063
32	-	-	61487	40527	17	45	-	7367	1944
33	-	-	30456	27364	18	23	17	4652	2064
34	1	0	994	784	19	-	7	3225	5360
35	-	-	967	111	20	1	38	4427	4627
37	-	-	221	584	21	15	4349	42842	28612
38	-	9	7396	4060	22	8508	10319	226048	150043
39	105	23	11775	14035	23	404	1131	14778	14746
40	614	113	12161	7415	24	0	-	20826	14892
44	4383	3613	1987	2252	25	4	64	4174	3659
47	1792	249	-	-	26	253	106	5124	126
48	2549	1675	8541	10681	27	12259324	7050401	25628	28351
49	6	4	4381	5246	28	475450	319255	23692	11816
56	-	-	6130	4763	29	5011	3175	44332	33665
59	-	0	1477	935	30	106	15	311823	326143
61	-	1	979	414	31	125449	36789	112	41
62	3	-	2810	1677	32	85	38	63568	49517
63	1	0	308	223	33	9589	6645	190871	155991
64	3	5	5891	1110	34	1302	657	75387	68768
68	69	33	3074	951	35	35	123	7639	6888
69	-	-	589	355	37	377	4	33661	31387
70	129	149	1059	796	38	2677	2494	90174	71360
72	3688	830	764	1534	39	2650	1707	181132	129804
73	1338	1291	52194	30300	40	95818	87746	57329	31386
74	-	0	271	378	42	1034	1223	2267	897
75	39922	19118	13	19	43	14154	9501	14	10
76	28308	1894	5193	2462	44	120274	75839	3752	1018
78	-	1201	-	-	47	2032	550	4	0
82	0	1	7430	3144	48	46068	41363	129450	119005
83	-	0	4530	2585	49	1844	1306	30609	18378
84	1524	2478	185941	125234	50	-	-	129	128
85	169	58	131807	100222	51	84	-	388	399
86	220	298	146	1	52	1	31	565	529
87	22	45	54195	1697	54	0	62	8725	4427
90	74	26	3948	6000	55	-	2	19495	15199
94	1375	1009	19496	10197	56	6	17	13702	10414
95	7	77	7256	1158	57	-	0	4946	3521
96	-	-	237	429	58	0	2	280	143
					59	0	0	3867	2476
					61	21	166	4456	5178
					62	2602	1827	3421	2907

Код ТН ВЭД	Экспорт		Импорт		Код ТН ВЭД	Экспорт		Импорт	
	2008 год	2009 год	2008 год	2009 год		2008 год	2009 год	2008 год	2009 год
63	505	88	10118	9205	20	3988	3242	19418	14623
64	57	108	2276	1398	21	1869	2085	131588	105009
65	20	23	714	375	22	13002	15137	33450	31312
66	-	-	173	272	23	-	262	70390	50828
68	748	1243	18383	17380	24	-	-	99246	85737
69	181	712	12129	5830	25	5429	8998	10110	7930
70	4269	5216	27487	10507	26	-	6752	147190	7227
72	204247	115841	88276	50646	27	5004696	3835976	292944	50198
73	81842	4171	184084	76961	28	1659614	1152727	78397	87612
74	10805	4187	3122	2532	29	33926	11306	89336	91391
75	72298	11	7164	6684	30	985	973	445395	397044
76	110995	74049	16171	15235	31	1050499	304864	200	106
78	22	3105	522	518	32	735	5192	57859	50003
79	29034	2141	72	74	33	609	986	258446	169492
81	54645	25591	2355	630	34	103	276	125664	90722
82	1501	704	20291	11413	35	541	36	29699	21260
83	163	119	14226	7113	36	707	3133	7174	152
84	35218	28132	1049325	427955	37	3808	157	64929	58638
85	21094	15118	404820	217203	38	11042	8759	188145	156807
86	5609	369	3768	1666	39	15890	10906	261396	214305
87	1118	2097	3643370	850715	40	38141	53276	94761	56717
89	62667	20116	26627	25184	41	-	0	946	385
90	18173	15231	239188	201300	42	12	32	4618	4213
91	85	20	913	112	43	8774	5017	635	308
92	-	0	152	158	44	107303	69420	30137	8746
94	11919	7395	26354	21189	47	2841	907	13396	11385
95	560	185	2960	2183	48	496	890	35140	23193
96	85	62	4682	4880	49	11525	10345	18430	11290
97	3	12	221	90453	50	-	0	14	151
<b>СОЕДИНЕННЫЕ ШТАТЫ - UNITED STATES</b>					52	2	8	419	561
<b>Всего: 13356907</b>	<b>9213796</b>	<b>13790069</b>	<b>9181499</b>		53	951	499	14	0
в том числе:					54	261	41	4277	3175
01	-	2	10541	44437	55	2	-	67739	78525
02	79	273	1430054	1145097	56	1390	963	5087	2105
03	13754	7539	46274	28280	57	0	-	3957	3909
04	695	1183	57425	13610	58	0	3	358	256
05	962	1176	3751	23939	59	6	43	18438	7711
06	3	-	1429	1708	60	-	0	447	275
07	60	57	3016	2513	61	171	161	6968	6499
08	34	65	137581	111181	62	242	158	6356	5666
09	139	274	855	272	63	3790	3164	16133	6076
10	118	486	10573	4070	64	854	1066	2243	2401
11	9600	11731	2083	612	65	123	47	339	298
12	1	30	46967	76965	68	4017	4568	13982	10182
13	410	133	17688	13347	69	3764	18912	13185	5438
14	2	2	304	110	70	5469	6030	20218	11299
15	1011	426	1551	1213	72	1351390	477698	14552	13494
16	796	688	10602	11669	73	172171	52544	229007	227498
17	883	938	12664	9136	74	2680	358	6382	3230
18	3922	5009	8346	5891	75	25569	18503	6506	8873
19	3806	4191	2477	2650	76	2030359	1925120	13130	9151
					78	163	154	80	380
					79	-	0	2254	333
					81	317349	228193	39377	34871





Код ТН ВЭД	Экспорт		Импорт		Код ТН ВЭД	Экспорт		Импорт	
	2008 год	2009 год	2008 год	2009 год		2008 год	2009 год	2008 год	2009 год
95	-	0	23367	14870	63	178	454	8505	4647
96	-	-	5200	5949	64	610	487	-	-
<b>ТУРКМЕНИЯ - TURKMENISTAN</b>					65	77	255	-	1
<b>Всего:</b>	<b>807963</b>	<b>998756</b>	<b>100228</b>	<b>45103</b>	68	4697	7890	-	-
в том числе:					69	822	2664	54	-
03	407	344	-	-	70	989	2587	-	-
04	2084	3321	-	1	72	58721	54753	-	-
07	574	402	635	470	73	168511	297826	1	-
08	10	76	1196	1025	74	624	682	-	-
09	32	315	-	-	76	2232	2258	-	0
10	1543	4309	-	-	82	4850	3765	-	-
11	4894	7205	-	-	83	2613	1184	-	-
12	347	2276	74	25	84	131886	96984	671	33
13	-	0	249	446	85	32678	40185	-	-
14	-	-	1199	701	86	5671	5115	6	-
15	8183	11316	-	-	87	211515	181996	-	74
16	2713	4394	-	-	89	6596	55480	6982	-
17	4914	5859	-	-	90	17906	15275	-	5
18	6711	8894	-	-	94	4069	8100	1	0
19	6532	5406	-	-	96	50	132	-	6
20	1026	1914	744	-	<b>ТУРЦИЯ - TURKEY</b>				
21	5682	8261	-	-	<b>Всего:</b>	<b>27655278</b>	<b>16395223</b>	<b>6145960</b>	<b>3221918</b>
22	6033	8432	730	-	в том числе:				
23	53	176	-	-	03	-	-	1173	2468
24	3002	1732	-	38	06	-	-	5256	7529
25	3525	4464	3021	53	07	4440	12351	319923	371704
27	3913	1023	3869	92	08	174	-	482551	595638
28	1927	6491	668	214	09	-	-	666	897
29	1144	1164	-	-	10	377814	390316	26	20
30	3020	3395	-	-	12	5206	620	15057	17369
32	1605	1181	-	-	15	84405	97966	3962	6963
33	3970	2752	-	-	17	2591	6095	11304	10875
34	3377	2614	-	-	18	457	-	5700	3997
36	1507	433	-	-	19	61	-	1572	2970
37	101	331	-	-	20	358	0	24875	26171
38	5143	8499	-	-	21	2887	315	23697	12289
39	7693	4180	33597	14645	22	4021	3270	7079	2
40	2082	16022	-	-	23	38683	28905	-	4
42	385	360	0	-	24	19401	13538	75414	64188
43	74	285	16	-	25	1	291	527154	63433
44	25310	31836	-	8	26	2505	40971	248937	27029
48	6571	5196	-	0	27	20888666	12286598	26320	13264
49	803	3039	-	4	28	124110	91565	16022	18479
51	1115	1666	2285	1063	29	336278	196417	3351	2323
52	1817	5510	29203	17446	30	415	555	30396	22832
55	166	2405	-	-	31	449798	245278	9	2
56	467	812	1476	722	32	184	36	43853	30825
59	1487	2974	58	29	33	2523	979	29272	21741
60	-	-	1510	617	34	18000	4575	66521	59036
61	49	15	2102	1140	35	8	9	2606	3440
62	2129	955	1199	1484	38	8373	7323	26450	19389

Код ТН ВЭД	Экспорт		Импорт		Код ТН ВЭД	Экспорт		Импорт	
	2008 год	2009 год	2008 год	2009 год		2008 год	2009 год	2008 год	2009 год
39	51498	65595	221862	157682	06	36	81	774	516
40	91482	53517	54709	28159	07	2148	2451	55719	75172
41	957	1534	11424	1946	08	424	1591	182025	199590
42	11	179	31202	17181	09	67	58	936	734
43	956	165	49182	38756	10	11010	12323	-	-
44	138010	61007	21781	13406	11	34087	13119	-	-
47	29521	8963	-	9	12	1049	583	6735	10132
48	155974	108686	43741	44955	15	37071	56783	34	-
49	400	531	4438	2484	16	64	201	-	-
51	517	-	3499	2641	17	9058	25790	0	15
52	51	1	27667	29742	18	561	352	-	-
53	3108	4576	174	384	19	7587	8902	-	-
54	2358	1335	52503	53137	20	105	191	16122	11528
55	9143	3010	38487	25265	21	2568	3720	23	4
56	1991	1194	12743	11113	22	698	1244	10110	2220
57	-	-	53986	25806	24	2178	2212	8663	11305
58	13	-	33311	23599	25	11120	10577	459	27
59	1	96	15351	11929	27	33735	5077	534	50
60	-	-	137236	113658	28	14042	13226	21404	5822
61	308	592	114302	88486	29	25277	24666	2277	1420
62	558	574	120101	87872	30	34792	31714	449	682
63	509	166	70133	28857	31	4178	4037	1459	109
64	9	12	35402	33265	32	7785	4266	1	18
65	0	52	3476	382	33	6482	6558	-	-
68	428	280	25903	12519	34	5928	7050	-	111
69	16	2	15653	7702	35	913	281	14	-
70	3009	5247	38410	14131	36	7846	8997	0	-
72	3268302	1150670	42578	21890	38	17094	15694	71	81
73	42966	36951	184589	77400	39	43112	27077	43606	28307
74	306821	704143	9250	8291	40	58961	39260	22	10
76	891967	510320	51347	22329	43	-	-	1902	924
78	39534	39427	990	534	44	390298	311133	130	34
79	56341	54645	485	3	47	520	528	3372	3479
81	204	599	-	2	48	40684	37094	827	30
82	16439	14353	3853	3547	49	4590	2486	221	147
83	210	68	51129	37324	51	501	254	2311	1718
84	33483	38182	463143	229928	52	66	69	148653	119975
85	15708	7433	320177	153312	53	77	271	-	-
86	8	4	356	364	54	315	169	854	129
87	8007	7894	1401916	254794	55	580	825	-	-
89	87817	27499	171900	61697	56	2831	4960	12882	7891
90	1608	8815	14358	5001	57	17	-	910	1614
94	95	555	140306	48097	58	2	8	430	128
95	-	-	3454	1699	59	6576	4256	195	20
96	33	6	4232	3815	60	-	87	9264	20534
					61	193	33	44677	47248
					62	332	370	3465	1802
					63	223	33	3389	3087
					64	1218	1159	31	8
					67	0	-	217	145
					68	6100	5649	742	438
					69	9696	9587	39	10
					70	2453	4478	97	186
					72	211446	170866	1201	-
<b>УЗБЕКИСТАН - UZBEKISTAN</b>									
<b>Всего:</b>	<b>2037972</b>	<b>1696489</b>	<b>1299851</b>	<b>845776</b>					
в том числе:									
01	140	285	434	702					
03	283	118	510	-					
04	2683	3557	-	188					

Код ТН ВЭД	Экспорт		Импорт		Код ТН ВЭД	Экспорт		Импорт	
	2008 год	2009 год	2008 год	2009 год		2008 год	2009 год	2008 год	2009 год
73	266784	287393	985	3466	31	922438	301901	4381	4784
74	1815	1118	2589	1840	32	25259	13049	58012	55228
75	1322	1907	-	-	33	137629	130661	29910	30065
76	49593	35012	2992	875	34	144293	98578	55774	46609
78	3109	1567	0	-	35	2457	1910	602	1146
79	4	196	21544	15054	36	15562	10262	744	718
80	1808	696	-	-	37	3143	1804	77	122
81	1053	3	3698	6257	38	80693	51094	43178	69036
82	12264	7617	299	30	39	336310	255797	325633	203766
83	6906	4662	9	238	40	430885	199059	82770	36486
84	264470	253424	7455	9149	41	4784	3751	743	237
85	109206	104435	55853	38268	42	3111	1699	1427	1666
86	34122	19080	421	149	44	78914	25762	43962	34418
87	160221	63882	609690	199928	46	44	17	313	915
89	426	578	92	250	47	58440	38772	81	53
90	39144	22917	422	5589	48	254748	175762	548735	487053
94	3463	1987	154	129	49	64878	45226	61210	62599
95	209	492	38	-	51	3567	941	2078	404
96	483	337	3599	5268	52	34730	16495	8496	4379
					53	5261	2313	969	18
					54	4221	4009	21900	3998
					55	5399	2360	3195	2318
					56	15195	12715	7789	7351
					57	2162	1341	24506	10295
					58	424	259	506	460
					59	9034	4186	22973	8534
					60	713	333	2001	2062
					61	3990	2778	16136	17604
					62	7597	5612	12220	9261
					63	2639	1730	11335	7815
					64	4537	2399	25549	21728
					65	220	451	237	133
					66	18	7	1532	272
					68	79955	51858	99856	44848
					69	44946	19086	91160	67578
					70	133639	79486	73984	33332
					72	1895952	414186	2449631	1145817
					73	314578	79154	1232862	550369
					74	154885	42585	91958	33342
					75	46895	31988	17373	9407
					76	135508	75754	82541	55309
					78	25595	13308	2084	499
					79	18131	3779	0	27
					80	718	288	2378	-
					81	30795	37469	64666	23882
					82	41449	21092	22773	15269
					83	55666	18224	59048	60146
					84	1551852	817228	2023110	1428173
					85	446931	205510	1029809	647988
					86	384461	65295	2155426	527408
					87	1199925	194072	897514	198075
					89	41455	53436	111744	149375
					90	117177	63828	111939	91968
					91	4397	445	257	2325
<b>УКРАИНА - UKRAINE</b>									
<b>Всего:</b>	<b>23566980</b>	<b>13810988</b>	<b>16254247</b>	<b>9129099</b>					
в том числе:									
01	111	139	784	1149					
02	293	33	62108	59589					
03	5366	3858	1264	869					
04	64277	33518	376440	262771					
05	1408	732	95	766					
06	112	15	1525	966					
07	1136	599	43323	79585					
08	1218	333	40396	69360					
09	75734	61172	606	634					
10	18646	2029	97763	4621					
11	24099	8925	31819	14742					
12	511	447	22922	11746					
13	7	24	37	104					
15	24088	20594	377472	142212					
16	47435	21224	24837	29317					
17	18316	9547	30680	37499					
18	85921	49517	303338	265303					
19	76242	46828	73498	63989					
20	34255	18445	102241	89380					
21	104131	66547	23323	18561					
22	42444	19966	324093	275087					
23	24824	23273	3580	2531					
24	125311	148794	5352	4066					
25	82475	114641	416693	200727					
26	185130	131627	85425	25077					
27	12028738	8603568	789234	569332					
28	294079	222613	649415	371385					
29	292360	148395	42970	28084					
30	78430	74552	23522	22904					



Код ТН ВЭД	Экспорт		Импорт		Код ТН ВЭД	Экспорт		Импорт	
	2008 год	2009 год	2008 год	2009 год		2008 год	2009 год	2008 год	2009 год
<b>94</b>	56813	16453	130738	69013	<b>ФИНЛЯНДИЯ - FINLAND</b>				
<b>95</b>	9313	4118	19986	13388					
<b>96</b>	3010	792	2156	2118					
<b>Всего: 15741200</b>					<b>9159275</b>	<b>6639380</b>	<b>3953976</b>		
<b>ФИЛИППИНЫ - PHILIPPINES</b>					в том числе:				
<b>Всего: 243215</b>	<b>406871</b>	<b>171178</b>	<b>166182</b>	<b>01</b>	17	2	2414	4858	
в том числе:					<b>02</b>	-	-	59222	48001
<b>05</b>	-	-	226	110	<b>03</b>	-	14	13267	11696
<b>08</b>	-	-	25734	19857	<b>04</b>	-	9	214454	182105
<b>10</b>	-	28923	-	-	<b>05</b>	-	-	77	294
<b>11</b>	139	1296	-	-	<b>06</b>	216	161	241	260
<b>13</b>	-	-	4943	4436	<b>07</b>	231	74	3964	3542
<b>15</b>	-	-	2003	1293	<b>08</b>	6843	4346	7	11
<b>20</b>	-	-	4519	3158	<b>09</b>	-	-	12532	12942
<b>21</b>	-	-	210	127	<b>11</b>	336	306	47123	27561
<b>24</b>	-	20	5427	3315	<b>12</b>	6	1328	36	-
<b>27</b>	-	143801	-	-	<b>15</b>	39	24	5679	5716
<b>28</b>	2121	2254	-	7	<b>16</b>	-	-	1047	977
<b>29</b>	146	121	300	834	<b>17</b>	424	835	2784	2582
<b>32</b>	0	-	81	107	<b>18</b>	-	1	6496	4822
<b>33</b>	-	1	1161	987	<b>19</b>	183	1	13846	13146
<b>36</b>	-	168	-	-	<b>20</b>	3	53	1668	1820
<b>38</b>	-	51	2668	3065	<b>21</b>	4778	3123	14754	12236
<b>39</b>	120	100	76	159	<b>22</b>	189	502	41820	33743
<b>40</b>	1	0	42808	49425	<b>23</b>	929	789	27659	23876
<b>42</b>	-	1	155	163	<b>25</b>	1099	866	5985	4012
<b>43</b>	-	0	1	134	<b>26</b>	15886	229	1343	474
<b>44</b>	-	3	82	140	<b>27</b>	11285851	6650717	326927	243223
<b>46</b>	-	-	242	106	<b>28</b>	206582	87131	47448	53290
<b>48</b>	1395	4472	292	554	<b>29</b>	1319836	699945	32141	15434
<b>53</b>	-	-	273	169	<b>30</b>	513	2104	51327	46930
<b>56</b>	-	-	255	380	<b>31</b>	109967	67235	1546	751
<b>61</b>	-	12	3951	3717	<b>32</b>	20	75	282845	188641
<b>62</b>	-	31	4782	6736	<b>33</b>	404	388	16552	18782
<b>64</b>	-	2	304	122	<b>34</b>	44459	18803	164036	127017
<b>65</b>	-	0	220	266	<b>35</b>	86	14	18748	13977
<b>69</b>	-	-	253	104	<b>36</b>	536	857	20	4
<b>72</b>	168567	224736	-	-	<b>38</b>	26226	21223	45254	35067
<b>83</b>	1	4	275	208	<b>39</b>	18753	11077	299054	283505
<b>84</b>	72	67	23204	27470	<b>40</b>	87447	84579	91455	32335
<b>85</b>	1999	744	34310	31612	<b>41</b>	203	117	104	4
<b>87</b>	45	-	34	181	<b>42</b>	2150	1124	888	551
<b>90</b>	24	36	4053	2984	<b>43</b>	5097	4670	6136	4319
<b>91</b>	-	-	761	350	<b>44</b>	1055829	400904	43258	36073
<b>94</b>	-	12	2689	1077	<b>47</b>	34135	5275	17972	11113
<b>95</b>	-	1	1084	647	<b>48</b>	45594	42794	672220	519815
<b>96</b>	-	0	1997	1621	<b>49</b>	444	297	180287	107281
					<b>51</b>	-	-	667	589
					<b>54</b>	30	13	1053	410
					<b>55</b>	46	-	688	242
					<b>56</b>	38	81	5513	5634
					<b>57</b>	-	-	1613	852
					<b>58</b>	35	20	727	399
					<b>59</b>	489	18	38812	21189





Код ТН ВЭД	Экспорт		Импорт		Код ТН ВЭД	Экспорт		Импорт	
	2008 год	2009 год	2008 год	2009 год		2008 год	2009 год	2008 год	2009 год
39	7319	2613	128600	85356	12	233	201	-	-
40	56375	71088	47129	25610	13	-	-	2132	3089
42	193	12	653	262	16	113	113	0	-
44	23191	18221	8286	10144	17	287	11	1182	718
47	8881	1542	57	43	18	-	67	14548	12870
48	14169	12927	85665	80354	19	6	0	45581	38839
49	4875	4572	69734	46474	20	9	4	1013	839
52	4264	2774	254	133	21	39	-	65847	75122
54	4	125	1397	1388	22	655	1519	18090	19932
55	110	4	1009	812	23	-	11	683	819
56	82	375	13395	6544	24	6450	5	14670	12417
57	0	-	736	694	26	14325	640	3123	-
58	-	-	206	150	27	5796638	3016005	1725	300
59	2	3	9421	5475	28	117787	275171	1202	991
60	1	0	189	397	29	3106	2116	19195	28382
61	38	62	1412	538	30	4515	9740	576099	642524
62	8	11	3883	1183	31	31831	271705	2	2
63	135	305	2256	2813	32	2	43	51922	43522
64	122	201	1063	483	33	352	392	64739	70190
65	55	5	1049	1228	34	11	0	6581	6917
67	-	0	1217	755	35	0	-	3025	2823
68	5470	692	20159	8569	38	4092	3585	59450	31006
69	399	201	33472	15663	39	5185	1896	67595	50457
70	4677	6878	53464	29667	40	766	6150	3769	2244
72	308042	71647	107610	13670	42	51	86	1271	511
73	6611	8336	108619	80062	43	1378	4624	9	49
74	1460	149	5114	2729	44	3847	4158	1864	1378
75	1306	1165	24	4367	45	-	-	374	728
76	24417	7509	16252	11201	47	9222	25920	10	-
78	2768	534	-	1	48	45	229	42126	30822
81	872	252	267	61	49	142	313	12703	4348
82	599	1432	10091	8639	52	-	-	194	295
83	591	723	16623	11538	54	-	-	65	2764
84	64124	98566	1226235	755224	55	-	-	416	656
85	15575	19127	429002	314029	56	-	352	5160	820
86	850	2756	21434	13242	59	2	1	8990	4930
87	5015	2781	760123	370894	61	199	553	2626	2327
89	-	9	44	2428	62	213	722	1460	1574
90	5855	13062	30409	22749	63	14	17	1412	950
91	44	124	102	142	64	31	1	4587	2939
92	0	1	3652	1923	68	27	5	4835	3552
94	2752	1953	41268	36289	69	0	-	1431	349
95	1560	798	15000	9910	70	254	82	1774	2355
96	77	22	3605	5405	72	16827	21987	1560	1271
					73	424	907	23592	16244
					74	740744	528814	2091	1521
					75	895691	751806	94	368
					76	199571	171133	6556	3711
					78	214	11768	-	-
					81	6167	40560	202	186
					82	2	6	15496	12325
					83	44	18	1324	1020
					84	50329	72318	489569	277484
					85	4759	4595	219336	191289
<b>ШВЕЙЦАРИЯ - SWITZERLAND</b>									
<b>Всего:</b>	<b>9557203</b>	<b>6319892</b>	<b>2381576</b>	<b>1961579</b>					
в том числе:									
03	1712	1035	-	-					
04	-	-	1611	3004					
05	-	170	-	10					
09	-	-	7983	9288					



Код ТН ВЭД	Экспорт		Импорт		Код ТН ВЭД	Экспорт		Импорт	
	2008 год	2009 год	2008 год	2009 год		2008 год	2009 год	2008 год	2009 год
<b>ЭСТОНИЯ - ESTONIA</b>					<b>68</b>	8451	4613	34658	4686
					<b>69</b>	1132	814	4920	1888
					<b>70</b>	982	1824	1826	1380
<b>Всего: 954629 1169535 521579 387468</b>					<b>72</b>	12583	14122	32625	11091
в том числе:					<b>73</b>	13213	4251	10118	5242
<b>01</b>	-	12	16704	31386	<b>74</b>	620	609	23	48
<b>02</b>	-	-	-	847	<b>76</b>	4066	6573	443	795
<b>03</b>	4469	5367	15896	23244	<b>79</b>	3460	638	-	21
<b>04</b>	-	-	22515	29792	<b>81</b>	71	1563	107	223
<b>07</b>	35	0	645	356	<b>83</b>	377	271	97	271
<b>08</b>	151	839	155	98	<b>84</b>	21845	17057	66457	55448
<b>09</b>	1323	354	496	306	<b>85</b>	23002	8347	34306	15394
<b>13</b>	-	-	846	699	<b>86</b>	7191	4908	541	7380
<b>15</b>	989	966	1058	86	<b>87</b>	7316	2963	64304	25942
<b>16</b>	149	76	3956	3865	<b>89</b>	12605	2428	404	26017
<b>17</b>	285	269	183	127	<b>90</b>	913	1305	5779	4729
<b>18</b>	1999	1274	329	235	<b>94</b>	6323	2855	5794	4449
<b>19</b>	1690	1012	13565	14564	<b>95</b>	3179	4931	3218	2418
<b>20</b>	181	117	2	1	<b>ЮЖНАЯ АФРИКА - SOUTH AFRICA</b>				
<b>21</b>	1494	1441	980	1266	<b>Всего: 40281 195968 443732 321242</b>				
<b>22</b>	5427	3844	2783	2396	в том числе:				
<b>23</b>	555	793	-	-	<b>03</b>	-	-	729	381
<b>25</b>	374	125	30368	6777	<b>06</b>	-	-	419	314
<b>26</b>	80	-	248	504	<b>08</b>	-	-	163991	144640
<b>27</b>	640419	876462	4659	3260	<b>09</b>	-	28	505	606
<b>28</b>	955	4267	366	213	<b>12</b>	-	8548	429	326
<b>29</b>	846	418	821	846	<b>17</b>	-	-	86	18287
<b>30</b>	988	764	8051	8918	<b>20</b>	-	-	6956	6746
<b>31</b>	37114	80679	-	2	<b>22</b>	26	-	20765	7913
<b>32</b>	3595	1204	68170	54828	<b>25</b>	-	-	1670	1738
<b>33</b>	2455	1904	3	4	<b>26</b>	28775	-	93835	22307
<b>34</b>	767	612	253	356	<b>27</b>	-	172029	264	618
<b>35</b>	649	512	389	177	<b>28</b>	889	94	22605	8739
<b>37</b>	-	-	159	714	<b>29</b>	807	456	3282	2018
<b>38</b>	1030	1146	814	1829	<b>31</b>	387	1525	86	78
<b>39</b>	2985	2282	18932	9033	<b>32</b>	-	-	1291	520
<b>40</b>	1687	1647	1871	988	<b>35</b>	-	-	121	102
<b>41</b>	2981	1776	922	341	<b>38</b>	-	397	710	6679
<b>43</b>	4642	397	1	54	<b>39</b>	28	40	432	974
<b>44</b>	84810	70659	5802	2407	<b>40</b>	255	51	697	558
<b>48</b>	7093	8006	3087	3595	<b>43</b>	-	-	362	272
<b>49</b>	5588	3751	11111	6894	<b>44</b>	784	561	162	106
<b>51</b>	-	690	82	75	<b>49</b>	366	4657	10	5376
<b>52</b>	234	221	69	111	<b>56</b>	123	125	-	-
<b>53</b>	97	623	-	59	<b>64</b>	262	150	4	-
<b>54</b>	79	95	213	354	<b>70</b>	0	0	280	145
<b>56</b>	201	274	2496	1221	<b>72</b>	104	794	67819	43807
<b>59</b>	180	80	475	267	<b>73</b>	104	23	1773	596
<b>61</b>	243	320	1313	634	<b>76</b>	1204	1729	4825	3872
<b>62</b>	4352	505	9321	3263	<b>81</b>	-	-	108	190
<b>63</b>	119	110	517	1158	<b>82</b>	1663	1272	171	474
<b>64</b>	1254	1292	182	670					
<b>65</b>	9	19	75	105					

Код ТН ВЭД	Экспорт		Импорт		Код ТН ВЭД	Экспорт		Импорт	
	2008 год	2009 год	2008 год	2009 год		2008 год	2009 год	2008 год	2009 год
<b>84</b>	1910	1103	25203	13299	<b>61</b>	22	13	431	608
<b>85</b>	799	1655	9539	5890	<b>62</b>	10	26	533	658
<b>86</b>	9	10	1143	1632	<b>63</b>	7	14	1422	1375
<b>87</b>	225	21	8625	19279	<b>64</b>	522	510	162	105
<b>90</b>	183	282	418	101	<b>65</b>	5	-	1825	1709
					<b>66</b>	-	-	471	481
					<b>68</b>	40	23	6664	3410
					<b>69</b>	282	18	5005	2365
					<b>70</b>	887	731	29806	26745
					<b>72</b>	343471	106935	93173	81994
					<b>73</b>	719	17077	148955	74597
					<b>74</b>	2	2216	2636	3088
					<b>75</b>	9002	1394	128	88
					<b>76</b>	2190072	1181139	14494	4196
					<b>78</b>	1	232	64	14
					<b>81</b>	37956	4872	792	645
					<b>82</b>	2	156	21366	20480
					<b>83</b>	26	432	23444	16433
					<b>84</b>	5330	15578	2494908	1221983
					<b>85</b>	5690	9458	1263436	722926
					<b>86</b>	400	1639	496	654
					<b>87</b>	4531	1464	12623962	3765935
					<b>89</b>	16235	61074	35838	15886
					<b>90</b>	2639	2980	844750	484388
					<b>91</b>	2	2	4049	3990
					<b>92</b>	-	-	10661	3777
					<b>94</b>	1202	3713	12264	22709
					<b>95</b>	35	38	5327	2738
					<b>96</b>	26	4	12762	10177
<b>ЯПОНИЯ - JAPAN</b>									
<b>Всего: 10327273</b>	<b>7257394</b>	<b>18586184</b>	<b>7254393</b>						
в том числе:									
<b>03</b>	117252	207111	14838	14213					
<b>04</b>	20	116	0	-					
<b>07</b>	2366	1840	48	71					
<b>08</b>	0	-	558	409					
<b>09</b>	0	-	783	612					
<b>10</b>	995	9832	204	24					
<b>12</b>	235	167	290	434					
<b>13</b>	28	-	133	272					
<b>16</b>	1197	1457	760	213					
<b>17</b>	3	1	459	342					
<b>18</b>	37	12	1382	1539					
<b>19</b>	7	1	696	387					
<b>20</b>	31	76	371	302					
<b>21</b>	144	93	8308	6090					
<b>22</b>	159	79	8555	5675					
<b>24</b>	2631	1989	3193	2794					
<b>25</b>	13605	10824	7347	1143					
<b>26</b>	19570	7560	412	216					
<b>27</b>	6537984	4907952	76696	23807					
<b>28</b>	42861	21236	5419	5678					
<b>29</b>	10948	5586	27849	13635					
<b>30</b>	9	40	68350	49931					
<b>31</b>	37941	17184	2	0					
<b>32</b>	1	80	13300	23393					
<b>33</b>	181	104	23758	27790					
<b>34</b>	24	23	5971	6593					
<b>35</b>	69	102	1920	1857					
<b>37</b>	134	-	20511	24055					
<b>38</b>	760	813	23715	16742					
<b>39</b>	538	1837	120360	88872					
<b>40</b>	330	222	424455	375269					
<b>42</b>	4	11	1463	1295					
<b>43</b>	604	1076	4	11					
<b>44</b>	487750	365618	373	190					
<b>47</b>	38624	18385	42	-					
<b>48</b>	87	342	25188	31227					
<b>49</b>	1539	1851	6026	5092					
<b>54</b>	-	-	756	2940					
<b>55</b>	-	-	19636	19240					
<b>56</b>	94	56	6263	3359					
<b>57</b>	-	0	280	117					
<b>59</b>	1	0	2884	2417					
<b>60</b>	0	-	314	370					

# ПРИЛОЖЕНИЯ

Приложение 1

## Внешняя торговля Российской Федерации по месяцам

(миллионов долларов США)

Месяцы		Всего			в том числе:					
					страны дальнего зарубежья			страны СНГ		
		экспорт	импорт	сальдо	экспорт	импорт	сальдо	экспорт	импорт	сальдо
Январь	2008 г.	32455,1	13034,2	19421,0	29239,7	11642,8	17596,8	3215,4	1391,3	1824,1
Февраль	2008 г.	33200,6	18584,0	14616,6	29868,1	16814,5	13053,6	3332,5	1769,5	1563,1
Март	2008 г.	37306,0	20708,8	16597,3	33614,8	18643,4	14971,4	3691,2	2065,4	1625,9
Апрель	2008 г.	37927,7	22700,5	15227,2	33495,8	20344,8	13151,0	4431,9	2355,7	2076,2
Май	2008 г.	40262,2	21661,9	18600,2	35536,0	19324,7	16211,3	4726,1	2337,3	2388,9
Июнь	2008 г.	41321,5	22574,8	18746,7	36892,3	19896,3	16996,0	4429,2	2678,5	1750,7
Июль	2008 г.	44446,4	25715,1	18731,3	39980,3	22829,4	17151,0	4466,0	2885,7	1580,3
Август	2008 г.	43090,2	24105,4	18984,8	38559,0	21392,0	17167,1	4531,2	2713,4	1817,7
Сентябрь	2008 г.	41336,3	24313,6	17022,8	37432,3	21593,0	15839,3	3904,1	2720,6	1183,5
Октябрь	2008 г.	37007,3	23985,3	13022,0	32844,4	21754,8	11089,6	4162,9	2230,5	1932,5
Ноябрь	2008 г.	28788,9	18550,6	10238,3	26005,5	17166,2	8839,4	2783,4	1384,5	1398,9
Декабрь	2008 г.	26930,9	20614,7	6316,2	24456,4	19092,0	5364,4	2474,5	1522,7	951,8
Январь	2009 г.	16738,6	8292,0	8446,6	15340,9	7534,3	7806,5	1397,7	757,7	640,0
Февраль	2009 г.	17261,2	11566,8	5694,4	15613,5	10612,6	5000,9	1647,7	954,2	693,5
Март	2009 г.	19377,2	12366,3	7011,0	17252,8	11346,4	5906,4	2124,4	1019,8	1104,6
Апрель	2009 г.	19608,1	12487,0	7121,1	17205,1	11366,0	5839,1	2403,1	1121,0	1282,0
Май	2009 г.	21195,1	11349,5	9845,5	18893,5	10212,6	8680,9	2301,6	1136,9	1164,6
Июнь	2009 г.	22830,2	12788,2	10042,0	20739,8	11540,2	9199,6	2090,4	1248,0	842,4
Июль	2009 г.	24866,6	13410,8	11455,8	22174,7	12203,4	9971,3	2691,9	1207,4	1484,5
Август	2009 г.	25566,6	12971,8	12594,8	22697,0	11701,5	10995,5	2869,7	1270,3	1599,3
Сентябрь	2009 г.	27278,4	14948,0	12330,4	24391,5	13580,7	10810,8	2886,8	1367,3	1519,5
Октябрь	2009 г.	28835,6	16210,0	12625,7	25942,2	14567,8	11374,4	2893,4	1642,2	1251,2
Ноябрь	2009 г.	29073,2	16237,5	12835,6	25783,8	14606,3	11177,5	3289,3	1631,2	1658,1
Декабрь	2009 г.	32402,7	18115,1	14287,6	28932,2	16379,6	12552,6	3470,5	1735,5	1735,0



### Взаимная торговля Российской Федерации с Республикой Беларусь

(миллионов долларов США)

Месяцы		Всего		
		экспорт России	импорт России	сальдо
Январь	2008 г.	1800,2	777,7	1022,4
Февраль	2008 г.	1828,6	877,9	950,7
Март	2008 г.	2058,7	926,1	1132,6
Апрель	2008 г.	2122,9	983,7	1139,2
Май	2008 г.	2225,4	961,8	1263,5
Июнь	2008 г.	2372,3	1045,8	1326,5
Июль	2008 г.	2526,9	1005,7	1521,2
Август	2008 г.	2201,4	1004,3	1197,1
Сентябрь	2008 г.	2005,8	983,5	1022,3
Октябрь	2008 г.	1764,2	811,3	953,0
Ноябрь	2008 г.	1287,8	600,3	687,5
Декабрь	2008 г.	1313,2	573,7	739,5
Январь	2009 г.	1048,0	389,1	658,9
Февраль	2009 г.	1105,8	449,2	656,6
Март	2009 г.	1301,8	522,7	779,1
Апрель	2009 г.	1306,0	510,7	795,3
Май	2009 г.	1327,9	527,1	800,8
Июнь	2009 г.	1485,4	573,3	912,2
Июль	2009 г.	1342,2	539,6	802,6
Август	2009 г.	1490,2	581,4	908,7
Сентябрь	2009 г.	1340,3	634,3	706,0
Октябрь	2009 г.	1556,4	658,6	897,8
Ноябрь	2009 г.	1680,3	654,8	1025,5
Декабрь	2009 г.	1732,8	673,2	1059,6

## Товарная структура экспорта Российской Федерации в Республику Беларусь

(тысяч долларов США)

Код ТНВЭД	Наименование товарной группы	Экспорт	
		2008 год	2009 год
<b>Всего:</b>		<b>23507356,0</b>	<b>16717149,8</b>
в том числе:			
01-24	Продовольственные товары и сельскохозяйственное сырье (кроме текстильного)	908933,5	684414,3
25-27	Минеральные продукты, в том числе:	14083676,6	11303050,7
27	топливно-энергетические товары	13855088,0	11165911,7
28-40	Продукция химической промышленности, каучук	1776776,4	1146090,1
41-43	Кожевенное сырье, пушнина и изделия из них	51569,8	34344,9
44-49	Древесина и целлюлозно-бумажные изделия	406913,7	269405,2
50-67	Текстиль, текстильные изделия и обувь	388933,3	304513,3
72-83	Металлы и изделия из них	3099091,9	1462090,7
84-90	Машины, оборудование и транспортные средства	2527710,0	1330727,3
68-70,91-97	Другие товары	263750,8	182513,3

## Товарная структура импорта Российской Федерации из Республики Беларусь

(тысяч долларов США)

Код ТНВЭД	Наименование товарной группы	Импорт	
		2008 год	2009 год
<b>Всего:</b>		<b>10551896,1</b>	<b>6713941,9</b>
в том числе:			
01-24	Продовольственные товары и сельскохозяйственное сырье (кроме текстильного)	1836917,1	1747262,7
25-27	Минеральные продукты, в том числе:	124901,6	88704,4
27	топливно-энергетические товары	37249,8	22447,2
28-40	Продукция химической промышленности, каучук	918297,4	759800,4
41-43	Кожевенное сырье, пушнина и изделия из них	42505,1	27617,7
44-49	Древесина и целлюлозно-бумажные изделия	322976,3	202765,8
50-67	Текстиль, текстильные изделия и обувь	849629,8	676635,5
72-83	Металлы и изделия из них	1237404,5	620324,3
84-90	Машины, оборудование и транспортные средства	4312424,6	2070872,8
68-70,91-97	Другие товары	906839,7	519958,3

## Экспорт и импорт Российской Федерации в торговле с Республикой Беларусь по товарным группам

(тысяч долларов США)

Код ТН ВЭД	Экспорт России		Импорт России		Код ТН ВЭД	Экспорт России		Импорт России	
	2008 год	2009 год	2008 год	2009 год		2008 год	2009 год	2008 год	2009 год
<b>БЕЛОРУССИЯ - BELARUS</b>									
<b>Всего</b>	<b>23507356,0</b>	<b>16717149,8</b>	<b>10551896,1</b>	<b>6713941,9</b>					
в том числе:									
01	2688,0	1912,9	3466,4	2926,3	48	239910,8	170882,0	159301,2	110860,6
02	516,9	920,5	352233,0	463932,5	49	39273,8	30049,1	32489,1	22078,3
03	44183,2	34180,7	6767,2	7736,4	50	114,0	72,6	1,4	6,8
04	37100,2	31207,1	1054662,0	864116,4	51	22936,4	17726,0	12275,6	9129,7
05	5989,5	3255,5	1178,4	1486,3	52	44046,8	24043,7	19155,5	14951,6
06	330,6	24,3	880,2	640,3	53	1519,1	1141,8	13093,0	7975,1
07	4015,2	3811,4	35914,4	28591,7	54	25553,4	17922,8	78870,0	73081,1
08	1584,2	907,6	2598,9	5062,8	55	18540,6	13283,3	115970,6	92734,5
09	47418,9	43188,1	390,1	41,5	56	15949,2	14864,4	44852,9	26835,8
10	41841,9	14282,9	787,8	1031,7	57	2392,2	1093,1	21492,7	19147,2
11	40630,8	31003,3	31555,4	13005,4	58	5880,4	4781,6	9814,8	6807,9
12	17886,3	8932,4	853,7	1619,9	59	18181,8	12418,8	53721,4	35556,3
13	2732,6	2891,8	183,2	188,9	60	4893,2	2414,5	21555,7	13989,1
14	32,0	27,9	2,1	-	61	13883,2	9294,9	111646,5	105729,4
15	110004,0	55973,1	10000,7	9631,4	62	16212,9	12802,3	195145,6	143459,5
16	49403,3	28052,4	201572,1	169844,4	63	11749,0	7130,8	22590,4	16949,5
17	9820,2	8879,6	68618,6	103987,4	64	185174,4	164062,9	121092,4	103305,8
18	48800,8	37812,5	15210,9	15320,2	65	1324,4	1046,4	8076,7	6299,8
19	132858,1	93743,7	16708,9	17755,0	66	75,5	95,4	161,7	638,1
20	57301,7	42036,5	16066,9	16366,5	67	506,8	318,0	112,9	38,3
21	97819,9	84410,5	6310,6	8832,9	68	73690,3	51543,0	171175,8	80742,5
22	96650,7	84302,6	10193,9	14517,8	69	50279,0	28023,3	127691,8	85066,2
23	26448,8	26831,0	663,6	575,9	70	62009,5	45435,9	138696,0	89838,2
24	32875,7	45826,0	98,1	51,1	72	1982795,8	874388,9	487540,3	108143,3
25	221753,4	131716,8	87104,3	66238,1	73	621535,6	321455,1	470215,1	305372,2
26	6835,2	5422,2	547,5	19,1	74	206904,3	101041,1	8951,6	15339,5
27	13855088,0	11165911,7	37249,8	22447,2	75	9386,8	2700,8	4,1	3,0
28	156464,3	100614,9	15787,2	9204,4	76	185786,1	102810,6	112313,7	67710,9
29	317675,7	141475,6	24531,1	9848,6	78	2823,6	1105,7	677,3	329,8
30	36839,9	39398,1	43558,6	52832,7	79	4210,6	4871,6	3,5	1,9
31	164386,1	78935,3	19408,3	1846,3	80	4281,6	4324,7	1,0	191,9
32	54067,5	40246,6	36270,0	22119,0	81	4067,1	2042,5	639,4	414,5
33	55176,8	45433,0	52353,5	49279,2	82	37373,9	21405,3	17152,6	9912,4
34	74860,8	66819,7	5289,9	6960,2	83	39926,5	25944,4	50253,0	45195,9
35	10574,5	9129,9	7130,6	5706,4	84	1169613,1	581236,2	1440424,8	874706,8
36	5280,3	4969,0	3397,4	3058,6	85	553980,5	324366,1	645735,3	378470,1
37	2198,0	2495,3	37,3	13,6	86	144643,0	82595,2	21025,5	9264,6
38	103098,8	77791,3	26517,4	16329,9	87	354586,3	151976,4	2085307,2	723586,8
39	521306,4	381651,8	452677,6	377211,0	89	1622,8	560,4	107,3	62,9
40	274847,3	157129,6	231338,5	205390,5	90	121993,7	69875,3	119824,5	84781,6
41	42911,6	28385,2	17991,4	9039,9	91	1467,2	1018,3	1483,2	1062,2
42	2780,2	1750,9	8323,9	6696,6	92	327,8	58,4	170,5	114,2
43	5878,0	4208,8	16189,8	11881,2	94	57351,3	44434,3	419009,8	223085,4
44	95728,9	57367,3	130472,7	69306,6	95	11956,5	7609,5	44009,5	38245,1
45	540,0	8,4	-	-	96	6606,5	4373,4	2898,3	1786,0
46	26,8	26,2	124,6	139,1	97	62,7	17,2	1704,8	18,5
47	31433,4	11072,2	588,7	381,2	Прочие	181270,6	120117,7	89652,9	67709,0

## СПРАВОЧНИК СТРАН МИРА

Код страны	Наименование
895	AB АБХАЗИЯ ABKHAZIA
036	AU АВСТРАЛИЯ AUSTRALIA
040	AT АВСТРИЯ AUSTRIA
031	AZ АЗЕРБАЙДЖАН AZERBAIJAN
008	AL АЛБАНИЯ ALBANIA
012	DZ АЛЖИР ALGERIA
016	AS АМЕРИКАНСКОЕ САМОА AMERICAN (EASTERN) SAMOA
660	AI АНГИЛЬЯ ANGUILLA
024	AO АНГОЛА ANGOLA
020	AD АНДОРРА ANDORRA
010	AQ АНТАРКТИДА ANTARCTICA
028	AG АНТИГУА И БАРБУДА ANTIGUA AND BARBUDA
032	AR АРГЕНТИНА ARGENTINA
051	AM АРМЕНИЯ ARMENIA
533	AW АРУБА ARUBA
004	AF АФГАНИСТАН AFGANISTAN
044	BS БАГАМЫ BAHAMAS
050	BD БАНГЛАДЕШ BANGLADESH
052	BB БАРБАДОС BARBADOS
048	BH БАХРЕЙН BAHRAIN
084	BZ БЕЛИЗ BELIZE
112	BY БЕЛАРУСЬ BELARUS
056	BE БЕЛЬГИЯ BELGIUM
204	BJ БЕНИН BENIN
060	BM БЕРМУДЫ BERMUDA
100	BG БОЛГАРИЯ BULGARIA
068	BO БОЛИВИЯ BOLIVIA
072	BW БОТСВАНА BOTSWANA
086	IO БРИТАНСКАЯ ТЕРРИТОРИЯ В ИНД. ОКЕАНЕ BRITISH INDIAN OCEAN TERRITORY
076	BR БРАЗИЛИЯ BRAZIL
092	VG ВИРГИНСКИЕ ОСТРОВА БРИТАНСКИЕ VIRGIN ISLANDS
096	BN БРУНЕЙ-ДАРУССАЛАМ BRUNEL
074	BV БУВЕ BOUVET ISLAND
854	BF БУРКИНА-ФАСО BURKINA FASO
108	BI БУРУНДИ BURUNDI
064	BT БУТАН BHUTAN
548	VU ВАНУАТУ VANUATU
336	VA ПАПСКИЙ ПРЕСТОЛ (ГОС.-ГОРОД ВАТИКАН) VATICAN (HOLY SEE)
826	GB СОЕДИНЕННОЕ КОРОЛЕВСТВО GREAT BRITAIN
348	HU ВЕНГРИЯ HUNGARY
862	VE ВЕНЕСУЭЛА VENEZUELA
626	TL ТИМОР – ЛЕСТЕ EAST TIMOR
704	VN ВЬЕТНАМ VIET NAM
266	GA ГАБОН GABON
332	HT ГАИТИ HAITI
328	GY ГАЙАНА GUYANA
270	GM ГАМБИЯ GAMBIA
288	GH ГАНА GHANA
312	GP ГВАДЕЛУПА GUADELOUPE
320	GT ГВАТЕМАЛА GUATEMALA
324	GN ГВИНЕЯ GUINEA
624	GW ГВИНЕЯ-БИСАУ GUINEA-BISSAU
276	DE ГЕРМАНИЯ GERMANY
831	GG ГЕРНСИ GUERNSEY
292	GI ГИБРАЛТАР GIBRALTAR
340	HN ГОНДУРАС HONDURAS
344	HK ГОНКОНГ HONG KONG
308	GD ГРЕНАДА GRENADA
304	GL ГРЕНЛАНДИЯ GREENLAND
300	GR ГРЕЦИЯ GREECE
268	GE ГРУЗИЯ GEORGIA

Код страны	Наименование		
268	YY	ГРУЗИЯ ВНЕ СНГ	GEORGIA OUT OF CIS
316	GU	ГУАМ	GUAM
208	DK	ДАНИЯ	DENMARK
832	JE	ДЖЕРСИ	JERSEY
262	DJ	ДЖИБУТИ	DJIBOUTI
212	DM	ДОМИНИКА	DOMINICA
214	DO	ДОМИНИКАНСКАЯ РЕСПУБЛИКА	DOMINICAN REPUBLIC
818	EG	ЕГИПЕТ	EGYPT
180	ZR	ЗАИР	ZAIRE
894	ZM	ЗАМБИЯ	ZAMBIA
732	EH	ЗАПАДНАЯ САХАРА	WESTERN SAHARA
716	ZW	ЗИМБАБВЕ	ZIMBABWE
376	IL	ИЗРАИЛЬ	ISRAEL
356	IN	ИНДИЯ	INDIA
360	ID	ИНДОНЕЗИЯ	INDONESIA
400	JO	ИОРДАНИЯ	JORDAN
368	IQ	ИРАК	IRAQ
364	IR	ИРАН, ИСЛАМСКАЯ РЕСПУБЛИКА	IRAN
372	IE	ИРЛАНДИЯ	IRELAND
352	IS	ИСЛАНДИЯ	ICELAND
724	ES	ИСПАНИЯ	SPAIN
380	IT	ИТАЛИЯ	ITALY
887	YE	ЙЕМЕН	YEMEN
132	CV	КАБО-ВЕРДЕ	CAPE VERDE
398	KZ	КАЗАХСТАН	KAZAKHSTAN
136	KY	ОСТРОВА КАЙМАН	CAYMAN ISLANDS
116	KH	КАМБОДЖА	CAMBODIA
120	CM	КАМЕРУН	CAMEROON
124	CA	КАНАДА	CANADA
634	QA	КАТАР	QATAR
404	KE	КЕНИЯ	KENYA
196	CY	КИПР	CYPRUS
296	KI	КИРИБАТИ	KIRIBATI
156	CN	КИТАЙ	CHINA
166	CC	КОКОСОВЫЕ (КИЛИНГ) ОСТРОВА	COCOS (KEELING) ISLANDS
170	CO	КОЛУМБИЯ	COLOMBIA
174	KM	КОМОРЫ	COMOROC
178	CG	КОНГО	CONGO
180	CD	КОНГО, ДЕМОКРАТИЧЕСКАЯ РЕСПУБЛИКА	CONGO, THE DEMOCRATIC REPUBLIC OF THE
408	KP	КОРЕЯ (КНДР)	KOREA, DEMOCRATIC PEOPLE'S
			REPUBLIC OF
410	KR	РЕСПУБЛИКА КОРЕЯ	KOREA, REPUBLIC OF
188	CR	КОСТА-РИКА	COSTA RICA
384	CI	КОТ-Д'ИВУАР	COTE D'IVOIRE
192	CU	КУБА	CUBA
414	KW	КУВЕЙТ	KUWAIT
184	CK	ОСТРОВА КУКА	COOK ISLANDS
417	KG	КИРГИЗИЯ	KYRGYZSTAN
418	LA	ЛАОС	LAO PEOPLE'S DEMOCRATIC REPUBLIC
428	LV	ЛАТВИЯ	LATVIA
426	LS	ЛЕСОТО	LESOTHO
440	LT	ЛИТВА	LITHUANIA
438	LI	ЛИХТЕНШТЕЙН	LIECHTENSTEIN
442	LU	ЛЮКСЕМБУРГ	LUXEMBOURG
480	MU	МАВРИКИЙ	MAURITIUS
478	MR	МАВРИТАНИЯ	MAURITANIA
450	MG	МАДАГАСКАР	MADAGASCAR
446	MO	МАКАО	MACAU
454	MW	МАЛАВИ	MALAWI
458	MY	МАЛАЙЗИЯ	MALAYSIA
466	ML	МАЛИ	MALI
581	UM	МАЛЫЕ ТИХООКЕАНСКИЕ ОСТРОВА (США)	UNITED STATES MINOR OUTLYING ISLANDS
462	MV	МАЛЬДИВЫ	MALDIVES

Код страны	Наименование		
470	MT	МАЛЬТА	MALTA
504	MA	МАРОККО	MOROCCO
175	YT	МАЙОТТА	MAYOTTE
474	MQ	МАРТИНИКА	MARTINIQUE
584	MH	МАРШАЛЛОВЫ ОСТРОВА	MARSHALL ISLANDS
484	MX	МЕКСИКА	MEXICO
583	FM	МИКРОНЕЗИЯ, ФЕДЕРАТИВНЫЕ ШТАТЫ	MICRONESIA
508	MZ	МОЗАМБИК	MOZAMBIQUE
492	MC	МОНАКО	MONACO
496	MN	МОНГОЛИЯ	MONGOLIA
500	MS	МОНТСЕРРАТ	MONTSERRAT
104	MM	МЬЯНМА	MYANMAR (BURMA)
516	NA	НАМИБИЯ	NAMIBIA
520	NR	НАУРУ	NAURU
524	NP	НЕПАЛ	NEPAL
562	NE	НИГЕР	NIGER
566	NG	НИГЕРИЯ	NIGERIA
530	AN	НИДЕРЛАНДСКИЕ АНТИЛЫ	NETHERLANDS ANTILLES
528	NL	НИДЕРЛАНДЫ	NETHERLANDS
558	NI	НИКАРАГУА	NICARAGUA
570	NU	НИУЭ	NIUE
554	NZ	НОВАЯ ЗЕЛАНДИЯ	NEW ZEALAND
540	NC	НОВАЯ КАЛЕДОНИЯ	NEW CALEDONIA
578	NO	НОРВЕГИЯ	NORWAY
574	NF	ОСТРОВ НОРФОЛК	NORFOLK ISLAND
784	AE	ОБЪЕДИНЕННЫЕ АРАБСКИЕ ЭМИРАТЫ	UNITED ARAB EMIRATES
512	OM	ОМАН	OMAN
833	IM	ОСТРОВ МЭН	ISLE OF MAN
586	PK	ПАКИСТАН	PAKISTAN
591	PA	ПАНАМА	PANAMA
598	PG	ПАПУА-НОВАЯ ГВИНЕЯ	PAPUA NEW GUINEA
600	PY	ПАРАГВАЙ	PARAGUAY
604	PE	ПЕРУ	PERU
612	PN	ПИТКЭРН	PITCAIRN
616	PL	ПОЛЬША	POLAND
620	PT	ПОРТУГАЛИЯ	PORTUGAL
630	PR	ПУЭРТО-РИКО	PUERTO RICO
498	MD	МОЛДОВА, РЕСПУБЛИКА	MOLDOVA, REPUBLIC OF
638	RE	РЕЮНЬОН	REUNION
162	CX	ОСТРОВ РОЖДЕСТВА	CHRISTMAS ISLAND (AUSTRALIA)
430	LR	ЛИБЕРИЯ	LIBERIA
422	LB	ЛИВАН	LEBANON
434	LY	ЛИВИЙСКАЯ АРАБСКАЯ ДЖАМАХЕРИЯ	LIBYAN ARAB JAMAHIRIYA
643	RU	РОССИЯ	RUSSIAN
646	RW	РУАНДА	RWANDA
642	RO	РУМЫНИЯ	ROMANIA
666	PM	СЕН-ПЬЕР И МИКЕЛОН	SAINT PIERRE AND MIQUELON
670	VC	СЕНТ-ВИНСЕНТ И ГРЕНАДИНЫ	SAINT VINCENT AND THE GRENADINES
222	SV	ЭЛЬ-САЛЬВАДОР	EL SALVADOR
882	WS	САМОА	SAMOA
674	SM	САН-МАРИНО	SAN MARINO
678	ST	САН-ТОМЕ И ПРИНСИПИ	SAO TOME AND PRINCIPE
682	SA	САУДОВСКАЯ АРАВИЯ	SAUDI ARABIA
654	SH	СВЯТАЯ ЕЛЕНА	ST. HELENA
748	SZ	СВАЗИЛЕНД	SWAZILAND
580	MP	МАРИАНСКИЕ ОСТРОВА	NORTHERN MARIANA ISLANDS
690	SC	СЕЙШЕЛЫ	SEYCHELLES
275	PS	ПАЛЕСТИНСКАЯ ТЕРРИТ. ОККУПИРОВАННАЯ	OCCUPIED TERRITORY PALESTINIAN
686	SN	СЕНЕГАЛ	SENEGAL
659	KN	СЕНТ-КИТС И НЕВИС	SAINT KITTS AND NEVIS
662	LC	СЕНТ-ЛЮСИЯ	SAINT LUCIA
702	SG	СИНГАПУР	SINGAPORE
760	SY	СИРИЙСКАЯ АРАБСКАЯ РЕСПУБЛИКА	SYRIA

Код страны	Наименование		
090	SB	СОЛОМОНОВЫ ОСТРОВА	SOLOMON ISLANDS
706	SO	СОМАЛИ	SOMALIA
736	SD	СУДАН	SUDAN
740	SR	СУРИНАМ	SURINAME
850	VI	ВИРГИНСКИЕ ОСТРОВА, США	VIRGIN ISLANDS (U.S.)
840	US	СОЕДИНЕННЫЕ ШТАТЫ	UNITED STATES
694	SL	СЬЕРРА-ЛЕОНЕ	SIERRA LEONE
762	TJ	ТАДЖИКИСТАН	TAJIKISTAN
764	TH	ТАИЛАНД	THAILAND
158	TW	ТАЙВАНЬ (КИТАЙ)	TAIWAN, PROVINCE OF CHINA
834	TZ	ТАНЗАНИЯ, ОБЪЕДИНЕННАЯ РЕСПУБЛИКА	TANZANIA
796	TC	ОСТРОВА ТЕРКС И КАЙКОС	TURKS AND CAICOS ISLANDS
585	PW	ПАЛАУ	PACIFIC ISLANDS (PALAU)
768	TG	ТОГО	TOGO
772	TK	ТОКЕЛАУ	TOKELAU
776	TO	ТОНГА	TONGA
780	TT	ТРИНИДАД И ТОБАГО	TRINIDAD AND TOBAGO
798	TV	ТУВАЛУ	TUVALU
788	TN	ТУНИС	TUNISIA
795	TM	ТУРКМЕНИЯ	TURKMENISTAN
792	TR	ТУРЦИЯ	TURKEY
800	UG	УГАНДА	UGANDA
860	UZ	УЗБЕКИСТАН	UZBEKISTAN
804	UA	УКРАИНА	UKRAINE
876	WF	УОЛЛИС И ФУТУНА	WALLIS AND FUTUNA ISLANDS
858	UY	УРУГВАЙ	URUGUAY
234	FO	ФАРЕРСКИЕ ОСТРОВА	FAROE ISLANDS
242	FJ	ФИДЖИ	FIJI
608	PH	ФИЛИППИНЫ	PHILIPPINES
246	FI	ФИНЛЯНДИЯ	FINLAND
238	FK	ФОЛКЛЕНДСКИЕ ОСТРОВА (МАЛЬВИНСКИЕ)	FALKLAND ISLANDS (MALVINAS)
254	GF	ФРАНЦУЗСКАЯ ГВИАНА	FRENCH GUIANA
258	PF	ФРАНЦУЗСКАЯ ПОЛИНЕЗИЯ	FRENCH POLYNESIA
260	TF	ФРАНЦУЗСКИЕ ЮЖНЫЕ ТЕРРИТОРИИ	FRENCH SOUTHERN TERRITORIES
250	FR	ФРАНЦИЯ	FRANCE
334	HM	ОСТРОВА ХЕРД И МАКДОНАЛЬД	HEARD AND MC DONALD ISLANDS
140	CF	ЦЕНТРАЛЬНО-АФРИКАНСКАЯ РЕСПУБЛИКА	CENTRAL AFRICAN REPUBLIC
148	TD	ЧАД	CHAD
152	CL	ЧИЛИ	CHILE
756	CH	ШВЕЙЦАРИЯ	SWITZERLAND
752	SE	ШВЕЦИЯ	SWEDEN
744	SJ	ШПИЦБЕРГЕН И ЯН-МАЙЕН	SVALBARD AND JAN MAYEN ISLANDS
144	LK	ШРИ-ЛАНКА	SRI LANKA
218	EC	ЭКВАДОР	ECUADOR
226	GQ	ЭКВАТОРИАЛЬНАЯ ГВИНЕЯ	EQUATORIAL GUINEA
233	EE	ЭСТОНИЯ	ESTONIA
231	ET	ЭФИОПИЯ	ETHIOPIA
710	ZA	ЮЖНАЯ АФРИКА	SOUTH AFRICA
388	JM	ЯМАЙКА	JAMAICA
392	JP	ЯПОНИЯ	JAPAN
705	SI	СЛОВЕНИЯ	SLOVENIA
191	HR	ХОРВАТИЯ	CROATIA
203	CZ	ЧЕШСКАЯ РЕСПУБЛИКА	CZECH REPUBLIC
703	SK	СЛОВАКИЯ	SLOVAKIA
070	BA	БОСНИЯ И ГЕРЦЕГОВИНА	BOSNIA AND HERZEGOWINA
891	CS	СЕРБИЯ И ЧЕРНОГОРИЯ	SERBIA AND MONTENEGRO
807	MK	МАКЕДОНИЯ, БЫВШАЯ ЮГОСЛАВСКАЯ РЕСП.	MACEDONIA
232	ER	ЭРИТРЕЯ	ERITREA
499	ME	ЧЕРНОГОРИЯ	MONTENEGRO
688	RS	СЕРБИЯ	SERBIA
239	GS	ЮЖН. ДЖОРДЖИЯ И ЮЖН. САНДВИЧ. ОСТРОВА	S. SANDWICH ISLANDS
248	AX	ЭЛАНДСКИЕ ОСТРОВА	ALAND ISLANDS
896	OS	ЮЖНАЯ ОСЕТИЯ	SOUTH OSSETIA



## КРАТКИЕ МЕТОДОЛОГИЧЕСКИЕ ПОЯСНЕНИЯ

1. Исходными данными при формировании таможенной статистики внешней торговли являются сведения, содержащиеся в грузовых таможенных декларациях (ГТД).

2. Таможенная статистика ведёт учёт ввоза и вывоза товаров на основании «общей» системы учёта внешней торговли, при которой учитываются следующие категории товаров:

### ИМПОРТ РОССИЙСКОЙ ФЕДЕРАЦИИ

Товары, ввозимые для выпуска для внутреннего потребления.

Товары, ввозимые и помещаемые под таможенный режим реимпорта.

Товары, ввозимые для переработки на таможенной территории.

Товары, ввозимые после переработки вне таможенной территории.

Товары, ввозимые в соответствии с таможенным режимом переработки для внутреннего потребления.

Товары, ввозимые на таможенную территорию Российской Федерации и помещаемые на таможенный склад.

Ввозимые товары, от которых лицо отказывается в пользу государства.

Иностранные товары, ввозимые для реализации в магазинах беспошлинной торговли.

Иностранные товары, временно ввозимые на таможенную территорию Российской Федерации сроком на один год и более.

Товары, ввозимые с территории иностранных государств и помещаемые под таможенный режим свободной таможенной зоны.

Товары, ввозимые с территории иностранных государств и помещаемые под таможенный режим свободного склада.

Товары, ввозимые на таможенную территорию Российской Федерации и предназначенные для предупреждения и ликвидации стихийных бедствий и иных чрезвычайных ситуаций, в том числе товары, предназначенные для бесплатной раздачи лицам, пострадавшим в результате чрезвычайных ситуаций, и товары, необходимые для проведения аварийно-спасательных и других неотложных работ и жизнедеятельности аварийно-спасательных формирований.

### ЭКСПОРТ РОССИЙСКОЙ ФЕДЕРАЦИИ

Товары, вывозимые в соответствии с таможенным режимом экспорта.

Товары, вывозимые с таможенной территории Российской Федерации при завершении действия таможенного режима переработки на таможенной территории.

Товары, вывозимые с таможенной территории Российской Федерации при завершении действия таможенного режима переработки для внутреннего потребления.

Товары, вывозимые для переработки вне таможенной территории.

Товары, вывозимые с таможенной территории Российской Федерации и помещаемые под таможенный режим реэкспорта.

Российские товары, помещаемые в магазины беспошлинной торговли для реализации.

Российские товары, временно вывозимые за пределы таможенной территории Российской Федерации сроком на один год и более.

Товары, вывозимые с таможенной территории Российской Федерации и предназначенные для предупреждения и ликвидации стихийных бедствий и иных чрезвычайных ситуаций, в том числе товары, предназначенные для бесплатной раздачи лицам, пострадавшим в результате чрезвычайных ситуаций, и товары, необходимые для проведения аварийно-спасательных и других неотложных работ и жизнедеятельности аварийно-спасательных формирований.

3. Из товаров, учитываемых в таможенной статистике внешней торговли Российской Федерации и перечисленных в пункте 2 исключаются:

Предметы материально-технического снабжения и снаряжения, топливо, продовольствие и другое имущество, вывозимое за пределы таможенной территории Российской Федерации для обеспечения деятельности российских или арендованных (зафрахтованных) российскими лицами транспортных средств.

Продукция морского промысла, происходящая из Российской Федерации, выловленная и ввозимая российскими судами и (или) другими видами транспорта, или ввозимая арендованными (зафрахтованными) российскими лицами судами и (или) другими видами транспорта и признаваемая происходящей из Российской Федерации.

Ошибочно поставленные товары.

Товары, перемещаемые и предназначенные для демонстрации на выставках, ярмарках, международных встречах, зрелищных и спортивных мероприятиях, а также вспомогательное оборудова-

ние и материалы, предназначенные для использования на выставках, ярмарках, международных встречах либо предназначенные для проведения испытаний, проверок, экспериментов и показа свойств и характеристик, товары, перемещаемые в качестве оборудования, необходимого артистам, театральным труппам и оркестрам, товары, перемещаемые в качестве профессионального кинематографического оборудования, оборудования прессы, радио или телевидения, подлежащие возврату.

Товары, используемые на территории Российской Федерации или за её пределами менее 1 года и подлежащие возврату.

Многооборотная тара.

Товары для обеспечения деятельности российских организаций за границей.

Товары, поставляемые или возвращаемые по рекламации.

Товары, подлежащие ремонту или предназначенные для гарантийного, технического обслуживания и перемещаемые через таможенную границу Российской Федерации.

Природный газ, поставляемый в подземные хранилища газа.

Товары, перемещаемые трубопроводным транспортом, необходимые для проведения его пусконаладочных работ.

Запасные части и (или) оборудование, предназначенные:

– для ремонта, технического обслуживания или эксплуатации транспортных средств;

– для погрузки, разгрузки, обработки и защиты грузов;

– для использования при ремонте или техническом обслуживании транспортных средств в целях замены частей и оборудования транспортных средств.

Товары, перемещаемые для проведения испытаний.

Неизвлекаемые остатки источников ионизирующего излучения.

Товары, поставляемые по соглашениям о разделе продукции и используемые на территории Российской Федерации менее 1 года и подлежащие возврату.

Товары, перемещаемые в качестве проб и образцов для проведения исследований, необходимых для получения документов, подтверждающих завершение иных видов государственного контроля.

Продукты переработки товаров, помещённых под таможенный режим свободной таможенной зоны, если эти продукты переработки товаров не вывозятся с таможенной территории Российской Федерации.

Товары, ввозимые в единичных экземплярах (не более 5 единиц одного наименования, классифицируемого одним классификационным кодом по Товарной номенклатуре внешнеэкономической деятельности Российской Федерации) или в ограниченном количестве (не более 50 килограммов товара, вес которого (масса «нетто») в соответствии с общепринятыми правилами розничной торговли измеряется в килограммах) при условии предоставления таможенным органам гарантий надлежащего исполнения обязанностей того, что такие товары не будут отчуждаться на таможенной территории Российской Федерации.

Товары, ввозимые в качестве образцов, предназначенных исключительно для целей получения заказов на товары такого типа и непригодных для использования в иных целях.

Товары, ввозимые и предназначенные для проведения испытаний, проверок, экспериментов и показа свойств и характеристик, подлежащих возврату.

Товары, ввозимые в качестве рекламной печатной продукции, подлежащие возврату.

Товары, ввозимые для предупреждения и ликвидации стихийных бедствий и иных чрезвычайных ситуаций и не предназначенные для бесплатной раздачи лицам, пострадавшим в результате чрезвычайных ситуаций.

Товары, ввозимые как заменённые запасные части и оборудование к транспортным средствам, перемещаемым через таможенную границу Российской Федерации в соответствии с главой 22 Таможенного кодекса Российской Федерации.

Иностранные товары, ввозимые в качестве припасов.

Отходы и остатки, образовавшиеся в результате переработки товаров на таможенной территории Российской Федерации и переработки для внутреннего потребления, если эти отходы или остатки не вывозятся с таможенной территории Российской Федерации.

4. Товары, ранее ввезённые и помещённые под иной таможенный режим на таможенной территории Российской Федерации, которые учтены в импорте России, при изменении таможенного режима повторно не учитываются в таможенной статистике внешней торговли Российской Федерации (без изменения направления перемещения товаров).

5. Товары, ранее вывезенные с таможенной территории Российской Федерации и помещённые под иной таможенный режим, которые ранее учтены в экспорте России, при изменении таможенно-

го режима повторно не учитываются в таможенной статистике внешней торговли Российской Федерации (без изменения направления перемещения товаров).

6. Учёт ввоза и вывоза товара при водных, железнодорожных, автомобильных и воздушных перевозках ведётся по дате выпуска товара, проставленной на грузовой таможенной декларации.

7. Учёт товаров, перемещаемых трубопроводным транспортом осуществляется в связи с особенностью их декларирования по дате последнего транспортного документа, а для природного газа и электроэнергии – по дате последнего дня месяца, в котором осуществлялась поставка товара.

8. Учёт товара производится:

импортируемых

– по ценам СИФ – российский порт или СИП – пункт назначения на границе Российской Федерации,

экспортируемых

– по ценам ФОб – российский порт или ДАФ – граница Российской Федерации.

9. Пересчёт статистической стоимости товаров в доллары США производится по курсу, устанавливаемому Центральным банком Российской Федерации на день подачи ГТД.

10. Ввоз товаров отражается по стране происхождения товаров, а вывоз – по стране последнего известного назначения товаров. Если в момент поставки неизвестна страна происхождения или назначения товара, то ввоз отражается по стране отправления, вывоз – по торгующей стране.

11. В таможенной статистике внешней торговли применяется распределение внешней торговли по следующим группам стран: СНГ, ОЭСР, ЕС, АТЭС, ОПЕК и страны Евразийского экономического сообщества (ЕврАзЭС).

К странам СНГ относятся:

Азербайджан, Армения, Беларусь, Казахстан, Киргизия, Молдавия, Россия, Таджикистан, Туркмения, Узбекистан, Украина.

К странам Европейского союза относятся:

Австрия, Бельгия, Болгария, Венгрия, Германия, Греция, Дания, Ирландия, Испания, Италия, Кипр, Латвия, Литва, Люксембург, Мальта, Нидерланды, Польша, Португалия, Румыния, Словакия, Словения, Соединенное Королевство, Финляндия, Франция, Чешская Республика, Швеция, Эстония.

В группу стран Организации экономического сотрудничества и развития (ОЭСР) входят:

Австралия, Австрия, Бельгия, Венгрия, Германия, Греция, Дания, Ирландия, Исландия, Испания, Италия, Канада, Люксембург, Мексика, Нидерланды, Новая Зеландия, Норвегия, Польша, Португалия, Республика Корея, Словакия, Соединенное Королевство, США, Турция, Финляндия, Франция, Чехия, Швейцария, Швеция и Япония.

К странам Азиатско-Тихоокеанского экономического сотрудничества (АТЭС) относятся:

Австралия, Бруней, Вьетнам, Индонезия, Китай, Канада, Малайзия, Мексика, Новая Зеландия, Папуа-Новая Гвинея, Перу, Республика Корея, Россия, Сингапур, США, Сянган (Гонконг), Таиланд, Тайвань, Филиппины, Чили, Япония.

К Организации стран-экспортеров нефти (ОПЕК) относятся:

Алжир, Венесуэла, Индонезия, Ирак, Иран, Катар, Кувейт, Ливия, Нигерия, Объединенные Арабские Эмираты, Саудовская Аравия.

К странам Евразийского экономического сообщества относятся:

Белоруссия, Казахстан, Киргизия, Россия, Таджикистан, Узбекистан.

12. Сводные индексы средних цен и физического объема определены по отобранной совокупности товаров-представителей, представляющих базовый массив товаров (отдельно по экспорту и по импорту). В него включены товары, которые являются наиболее представительными в стоимости экспорта и импорта России и имеют динамику стоимости, схожую с динамикой общей стоимости экспорта и импорта России.

Удельный вес товаров-представителей в стоимостном объеме экспорта и импорта составил в 2009 году в экспорте 88,7%, а в импорте – 80,3%.

Основу исчисления индексов составляют индексы физического объема Ласпейреса, вычисленные в средних ценах предыдущего года с последующей увязкой между годами (с учетом соотноше-

ний между оценками в средних ценах текущего и предыдущего года) согласно следующей процедуре:

1) для каждого года вычисляются средние годовые цены как отношение стоимостного объема к количеству (по весу или – где это специально оговорено – в дополнительных единицах измерения, в настоящее время только по электроэнергии, учитываемой в кВтч);

2) для каждого месяца рассчитываются стоимостные объемы в среднегодовых ценах предыдущего года;

3) квартальные стоимостные объемы в ценах прошлого года вычисляются как суммы по трем месяцам, а годовые – как сумма стоимостных объемов по четырем кварталам;

4) рассчитываются средние стоимостные объемы для месяцев каждого года посредством деления годовых стоимостных объемов в ценах предыдущего года на 12;

5) рассчитываются краткосрочные индексы физического объема Ласпейреса на годовой основе;

6) рассчитываются краткосрочные индексы цен Пааше как отношение стоимостных объемов в текущих ценах к стоимостным объемам в ценах предыдущего года;

7) квартальные индексы цен выводятся как взвешенные средние месячных индексов, а годовые – из квартальных индексов цен для обеспечения соответствия годовых квартальных и месячных оценок, в которых весовыми коэффициентами служат данные в постоянных ценах. Месячные индексы цен Пааше рассчитываются на базе взвешенного среднего значения цен по каждой позиции для месяцев базового года, что позволяет обеспечить в базовом году аддитивность месячных, квартальных и годовых стоимостных оценок.

При расчете индексов средних цен применялась основная единица измерения количества – килограмм.

## Содержание

<b>Предисловие</b> .....	3
<b>Введение</b> .....	I–V
<i>Таблица 1.</i> Общие итоги внешней торговли Российской Федерации .....	5
<i>Таблица 2.</i> Внешняя торговля Российской Федерации по группам стран .....	5
<i>Таблица 3.</i> Индексы внешней торговли Российской Федерации в 2009 году .....	6
<i>Таблица 4.</i> Объем внешней торговли Российской Федерации по странам .....	7
<i>Таблица 5.</i> Товарная структура экспорта и импорта Российской Федерации в торговле со всеми странами .....	13
<i>Таблица 6.</i> Товарная структура экспорта и импорта Российской Федерации в торговле со странами дальнего зарубежья .....	14
<i>Таблица 7.</i> Товарная структура экспорта и импорта Российской Федерации в торговле со странами СНГ .....	15
<i>Таблица 8.</i> Индексы средних цен и физического объема товарной структуры экспорта Российской Федерации в 2009 году .....	16
<i>Таблица 9.</i> Индексы средних цен и физического объема товарной структуры импорта Российской Федерации в 2009 году .....	16
<i>Таблица 10.</i> Экспорт и импорт Российской Федерации по товарным группам в торговле со всеми странами .....	17
<i>Таблица 11.</i> Экспорт и импорт Российской Федерации по товарным группам в торговле со странами дальнего зарубежья .....	23
<i>Таблица 12.</i> Экспорт и импорт Российской Федерации по товарным группам в торговле со странами ЕС .....	29
<i>Таблица 13.</i> Экспорт и импорт Российской Федерации по товарным группам в торговле со странами СНГ .....	35
<i>Таблица 14.</i> Распределение экспорта товаров Российской Федерации по странам .....	41
<i>Таблица 15.</i> Распределение импорта товаров Российской Федерации по странам .....	164
<i>Таблица 16.</i> Экспорт и импорт товаров Российской Федерации по странам и товарным группам .....	294
Австралия .....	294
Австрия .....	294
Азербайджан .....	295
Алжир .....	295
Аргентина .....	296
Армения .....	296
Афганистан .....	297
Бельгия .....	297
Болгария .....	298
Босния и Герцеговина .....	299
Бразилия .....	299
Венгрия .....	299
Вьетнам .....	300

Германия	301
Гонконг	302
Греция	302
Грузия	303
Дания	303
Египет	304
Израиль	304
Индия	305
Индонезия	306
Иран	306
Ирландия	307
Испания	307
Италия	308
Казахстан	309
Канада	310
Кипр	311
Киргизия	311
Китай	312
Колумбия	313
Корея (КНДР)	313
Корея	313
Куба	314
Латвия	314
Ливийская Арабская Джамахирия	315
Литва	315
Лихтенштейн	316
Люксембург	316
Малайзия	317
Мексика	317
Молдавия	318
Монголия	318
Нидерланды	319
Норвегия	320
Объединенные Арабские Эмираты	320
Польша	321
Португалия	322
Румыния	322
Сербия	323
Сингапур	323
Словакия	324
Словения	324
Соединенное Королевство	325
Соединенные Штаты	326
Таджикистан	327
Таиланд	327
Тайвань (Китай)	328
Туркмения	329
Турция	329
Узбекистан	330
Украина	331
Филиппины	332
Финляндия	332
Франция	333
Хорватия	334
Черногория	334
Чехия	334
Швейцария	335
Швеция	336

Эквадор .....	336
Эстония .....	337
Южная Африка .....	337
Япония .....	338
<i>Приложение 1.</i>	
Внешняя торговля Российской Федерации по месяцам .....	339
<i>Приложение 2.</i>	
Взаимная торговля Российской Федерации с Республикой Беларусь .....	340
<i>Приложение 3.</i>	
Товарная структура экспорта Российской Федерации в Республику Беларусь .....	341
<i>Приложение 4.</i>	
Товарная структура импорта Российской Федерации из Республики Беларусь .....	342
<i>Приложение 5.</i>	
Экспорт и импорт Российской Федерации в торговле с Республикой Беларусь по товарным группам ..	343
<i>Приложение 6.</i>	
Справочник стран на двух языках .....	344
<b>Краткие методологические пояснения</b> .....	<b>348</b>

**ТАМОЖЕННАЯ СТАТИСТИКА  
ВНЕШНЕЙ ТОРГОВЛИ  
РОССИЙСКОЙ ФЕДЕРАЦИИ**

Сборник

2009 года

Ответственный за выпуск Бачурина Т. И.

Компьютерная подготовка издания:

Терещенко Д. В.,

Знаменская М. М.,

Дубинина Л. Е.

---

Подписано в печать 09.04.2010. Формат 60 x 84/8. Тираж 270 экз.

---

Федеральная таможенная служба

121087, Москва, Новозаводская ул., 11/5